

Menu-Menu Pada Sistem Navigasi Pariwisata NFC

1. Tampilan Hasil *Website Admin*

a. Tampilan Halaman Daftar Wisata

Halaman daftar wisata berisi tabel yang akan menampilkan data wisata di kecamatan Sampolawa yang *diinput* oleh *admin*.

No	Nama	Kategori	Foto	QRCode	Action
1	Bukit Lamando	Wisata Alam			
2	Masjid Tua Wawoangi	Wisata Religi			
3	Permandian Kampidi	Wisata Alam			

Gambar 1 Halaman Daftar Wisata

b. Tampilan Halaman Kategori Wisata

Halaman kategori wisata berisi daftar kategori wisata yang terdapat di kecamatan Sampolawa.

No	Nama	Keterangan	Action
1	Wisata Budaya	Wisata tentang kebudayaan	
2	Wisata Religi	Wisata tentang keagamaan	
3	Wisata Alam	Wisata Tentang Panorama Alam	

Gambar 2 Halaman Kategori Wisata

c. Tampilan Halaman Daftar Pengunjung Wisata

Halaman daftar pengunjung wisata berisi data riwayat kunjungan wisatawan yang telah berkunjung ke salah satu wisata di kecamatan Sampolawa.


No	Tanggal	Nama	Wisata	Alamat	Action
1	11/08/2024	Yulianti	Permandian Kampidi	Desa Watiginanda	
2	10/8/2024	Zulkifli	Masjid Tua Wawoangi	Desa Wawoangi	
3	10/8/2024	Dwi	Pantai Lagunci	Desa Bahari	
4	10/8/2024	Risman	Benteng Wawoangi	Desa Wawoangi	
5	09/8/2024	Wahyu	Gua Walupi Mokolona	Kelurahan Jayabakti	
6	09/8/2024	Maman	Mata Air Wasalamata	Desa Wawoangi	
7	09/8/2024	Herdin	Benteng Rongji	Desa Hendes	
8	07/8/2024	Wa Zulmiati	Mata Air Laloya	Desa Gunung Sejuk	
9	07/8/2024	Karman	Puncak Kali Biru Wawoangi	Desa Wawoangi	
10	07/8/2024	Lalan	Teluk Sampolawa	Desa Tira	

Gambar 3 Halaman Daftar Pengunjung Wisata

2. Tampilan Hasil Aplikasi Android *Admin*

a. Tampilan Halaman Utama

Halaman utama berisi menu yang dapat digunakan oleh *admin* yaitu *scan QRCode* wisata, input kode ke *tag NFC* dan baca *tag NFC*.



Gambar 4 Halaman Utama

b. Tampilan Halaman *Scan QRCode* Wisata

Halaman *scan QRCode* wisata berfungsi untuk melakukan pembacaan kode wisata pada *QRCode* salah satu data wisata di *website admin*.



Gambar 5 Halaman *Scan QRCode* Wisata

c. Tampilan Halaman *Input Kode* Wisata

Halaman *input* kode wisata digunakan oleh *admin* untuk menginput atau mengisi kode wisata yang telah didapatkan setelah melakukan *scan QRCode* salah satu wisata di *website admin* pada salah satu *tag NFC* wisata.

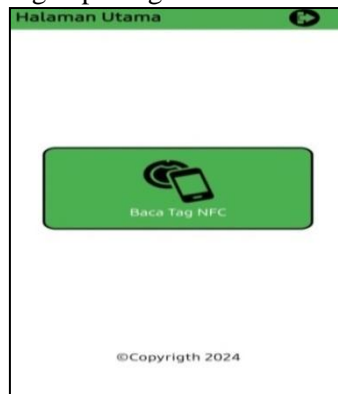


Gambar 6 Halaman *Input Kode* Wisata

3. Tampilan Hasil Aplikasi Android Wisatawan

a. Tampilan Halaman Utama


Halaman utama berisi menu yang dapat digunakan oleh wisatawan yaitu baca *tag NFC*.



Gambar 7 Halaman Utama

b. Tampilan Halaman Baca *Tag NFC* Wisata

Halaman baca *tag NFC* wisata berfungsi untuk membaca kode wisata yang terdapat pada *tag NFC* wisata.



Gambar 8 Halaman Baca *Tag NFC* Wisata

c. Tampilan Halaman Navigasi

Halaman navigasi bagian *tab* profil berfungsi untuk menampilkan foto wisata, nama wisata, biaya masuk, alamat dan deskripsi wisata. Halaman navigasi bagian *tab* peta berfungsi untuk menampilkan peta atau rute menuju lokasi wisata yang di ingin di kunjungi secara *realtime*.



Gambar 9 Halaman Navigasi