


Rily Nitya Karuna

MANUAL BOOK

SIRENSA

Sistem Reservasi dan
Pelayanan Salon
(Salon Sweety)



PENGENALAN APLIKASI

SIRENSA atau Sistem Reservasi dan Pelayanan Salon adalah suatu aplikasi yang dirancang untuk memudahkan pelanggan melakukan reservasi pada salon Sweety dan untuk memudahkan kasir melakukan pelayanan (pembayaran) serta dapat membantu mencatat data stok barang yang ada di salon Sweety.

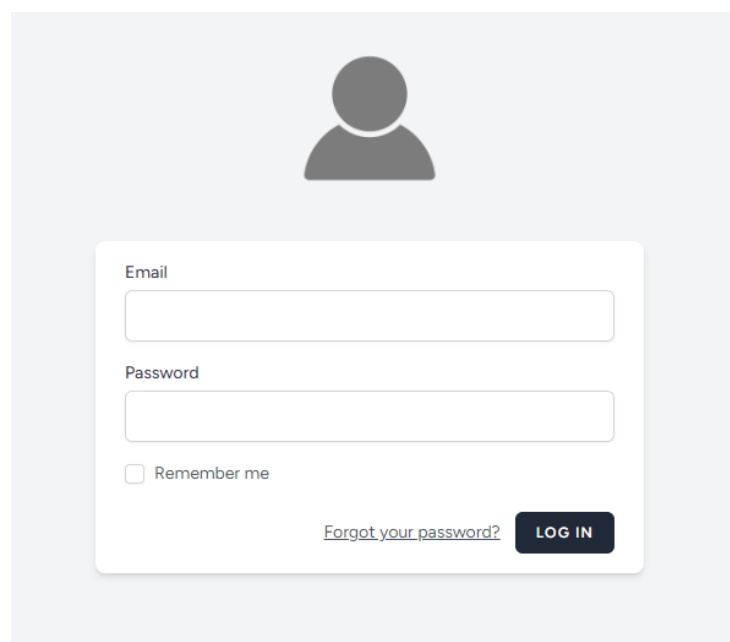
Aplikasi ini dibangun berbasis *website*. Bahasa pemrograman yang dipergunakan dalam aplikasi ini adalah PHP (*Hypertext Preprocessor*) dan MySQL sebagai aplikasi database.

MEMULAI APLIKASI

1. Buka aplikasi browser di laptop/PC (Firefox, Chrome, Edge, dll) dengan cara double-click icon pada laptop/PC.
2. Pada bagian alamat url ketik untuk menuju website SIRENSA



3. Akan muncul form login ke aplikasi, lalu masukkan email dan password untuk masuk ke dalam aplikasi (*email:rilynitya24@gmail.com password:admin*)

A login form for the SIRENSA application. It features a grey silhouette of a person's head and shoulders at the top. Below it is a white rectangular box containing the login fields. The fields are labeled 'Email' and 'Password'. There is a 'Remember me' checkbox below the password field. At the bottom of the box, there is a link that says 'Forgot your password?' and a dark blue button labeled 'LOG IN'.

4. Berikut adalah tampilan dashboard aplikasi apabila sudah berhasil login.

Sweety Salon

Search for projects

Dashboard

Forms

Tables






Dashboard

Total clients
6389

Account balance
\$ 46,760.89

New sales
376

Pending contacts
35

CLIENT	AMOUNT	STATUS	DATE
 Hans Burger 10x Developer	\$ 863.45	Approved	6/10/2020
 Jolina Angelie Unemployed	\$ 369.95	Pending	6/10/2020
 Sarah Curry Designer	\$ 86.00	Denied	6/10/2020
 Rulia Joberts Actress	\$ 1276.45	Approved	6/10/2020
 Wenzel Dashington Actor	\$ 863.45	Expired	6/10/2020

5. Pada bagian pojok kanan terdapat icon bulan yang dapat digunakan untuk mengganti warna tema pada website

New sales
376

Pending contacts
35

STATUS	DATE
Approved	6/10/2020
Pending	6/10/2020

New sales
376

Pending contacts
35


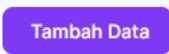
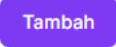
6. Jika pengguna ingin logout, bisa dengan cara klik profile pada pojok kanan lalu pilih Log out

New sales
376

Pending contacts
35

Log out


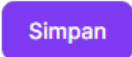
MENAMBAH DATA

1. Pilih menu  Tables pada dashboard
2. Lalu akan klik button  yang terdapat di atas table
3. Kemudian isi data pada form yang sudah tersedia dan jika sudah mengisi data lalu klik button 

Form Stok Barang

Id Barang	<input type="text"/>
Nama	<input type="text"/>
Harga	<input type="text"/>
Jumlah	<input type="text"/>
<input type="button" value="Tambah"/>	

MENGUBAH DATA

1. Pilih icon  yang terdapat dalam kolom Action pada table
2. Setelah itu akan di arahkan ke dalam form edit data, setelah mengubah data lalu klik button 

Form Edit Data Barang

Id Barang	<input type="text" value="A001"/>
Nama	<input type="text" value="Shampo"/>
Harga	<input type="text" value="15.000"/>
Jumlah	<input type="text" value="6"/>
<input type="button" value="Simpan"/>	

MENGHAPUS DATA

1. Untuk menghapus data, hal yang dapat dilakukan adalah dengan klik icon



yang terdapat dalam kolom Action pada tabel. Setelah itu data tersebut akan terhapus.

Table Stok Barang

Tambah Data

















ID BARANG	NAMA	HARGA	JUMLAH	ACTIONS
A001	Shampo	15.000	6	 
A002	Semir	5.000	10	 
A003	Sabun	15.000	5	 
A004	Krim	25.000	5	 
A005	Serum Rambut	10.000	20	 

Table Stok Barang

Tambah Data

ID BARANG	NAMA	HARGA	JUMLAH	ACTIONS
A001	Shampo	15.000	6	 
A002	Semir	5.000	10	 
A003	Sabun	15.000	5	 
A004	Krim	25.000	5	