

2021 オープンキャンパス Zoom対談企画 参加マニュアル

2021/8/10・11・12

名大生協学生委員会



目次

- ①スマートフォン(iPhone)での参加方法
- ②スマートフォン(Android)での参加方法
- ③パソコンでの参加方法

※注意事項※

- ・操作の途中で【ミーティングID】【パスワード】を入力する必要がありますが、今回のZoom対談企画のミーティングIDとパスワードについては、メールにて送信しておりますのでご確認ください。
- ・入室していただく時間はメールに記載しておりますので、該当する時間にミーティングIDとパスワードを入力して、企画に参加してください！

①スマートフォン(iPhone) での参加方法

手順1: アプリをダウンロードしよう



①まずはZoomのアプリをダウンロードしよう



②アプリを起動して...

③この画面が表示されれば準備OK！




手順2: ID・名前・パスワードを入力しよう



手順3：企画に参加しよう



**これで準備完了！
企画が始まるまで待機してね！**



②スマートフォン(Android) での参加方法

手順1: アプリをダウンロードしよう



ZOOM Cloud Meetings

zoom.us

アンインストール

開く

最新ニュース •

最終更新: 2020/04/13



-Support for meeting password requirements
-Add a setting to show a message preview for chat
messag...

このアプリを評価
ご意見をお聞かせください



①まずはZoomのアプリを
ダウンロードしよう



②アプリを起動して...

③この画面が表示されれば
準備OK！



ミーティングの開始

外出時にビデオ会議を起動またはビデオ会議に参加

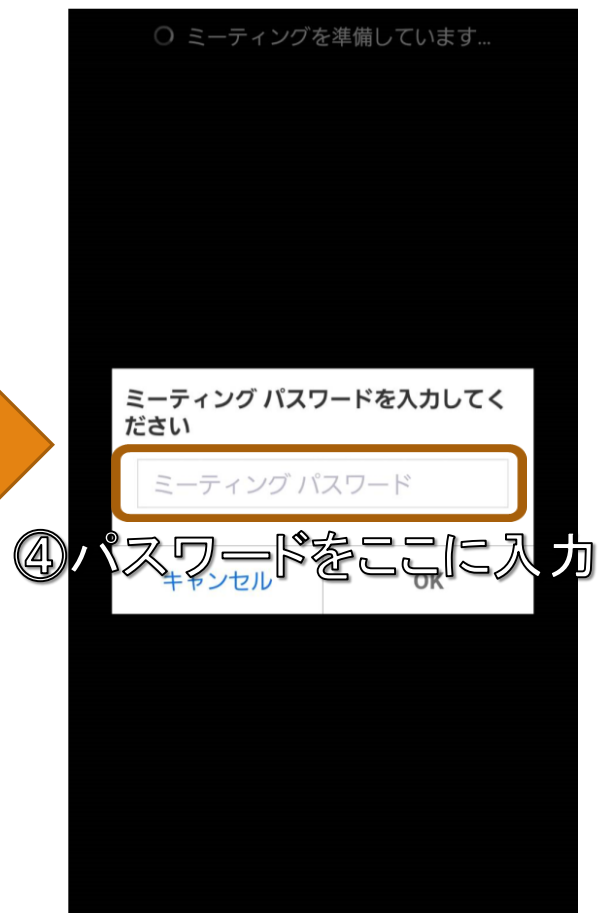
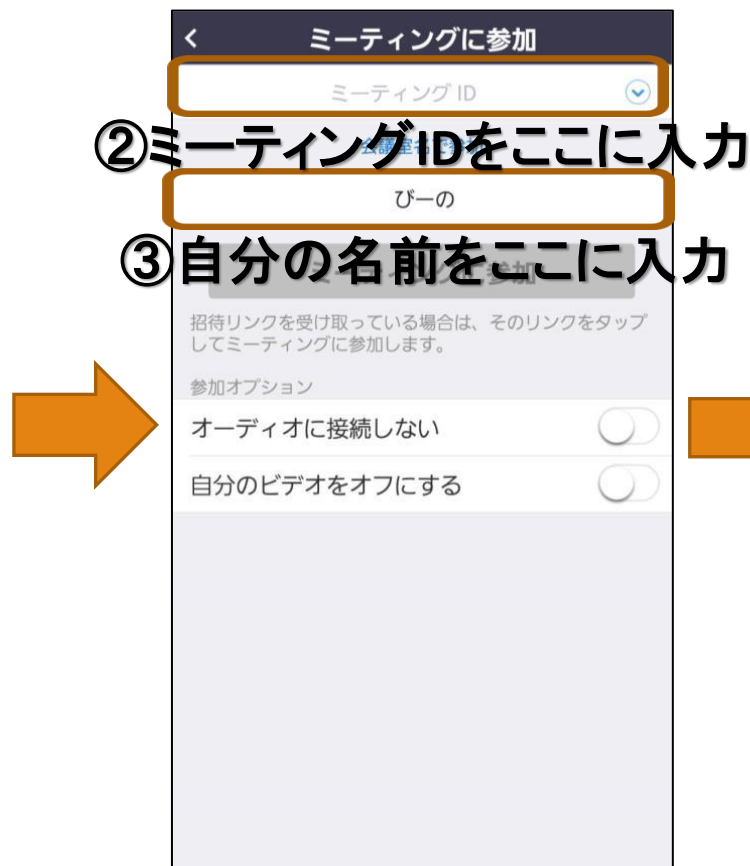


ミーティングに参加

サイン アップ

サイン イン


手順2: ID・名前・パスワードを入力しよう



手順3：企画に参加しよう



**これで準備完了！
企画が始まるまで待機してね！**



③パソコンでの参加方法

手順1: アプリをダウンロードしよう

①Zoom公式サイト(<https://zoom.us/>)にアクセスしよう！

The screenshot shows the Zoom website homepage. The main headline reads: 完璧なビデオ。クリアな音声。インスタント共有。 (Perfect video. Clear audio. Instant sharing). Below this is a sign-up form with the text: 仕事用メールアドレスを入力してください (Enter your work email address) and a button labeled Sign Up Free. A link to the privacy policy is also present: 当社プライバシーポリシーを確認 (Check our privacy policy).

Overlaid on the right side of the page is a Gartner Magic Quadrant for Meeting Solutions, dated August 2019. The chart plots various companies based on their 'Completeness of Vision' (x-axis) and 'Ability to Execute' (y-axis). The quadrants are labeled: CHALLENGERS, LEADERS, NICHE PLAYERS, and VISIONARIES.

Quadrant	Companies
CHALLENGERS	Google, Adobe, Huawei, English Systems (Voy), TruCost
LEADERS	Microsoft, Cisco, Zoom, Logitech
NICHE PLAYERS	FG, Avaya, ZTE
VISIONARIES	Perip, Blackboard, Blackboard, Lifesize

At the bottom of the page, the text reads: 1つの一貫したエンタープライズエクスペリエンス (One unified enterprise experience). A 'ヘルプ' (Help) button is located in the bottom right corner.

手順1: アプリをダウンロードしよう

ミーティングに参加する ミーティングを開催する サインイン サインアップは無料です

②ここをクリック

Figure 1, Magic Quadrant for Meeting Solutions

CHALLENGERS LEADERS

VISIONARIES NICHE PLAYERS

ABILITY TO EXECUTE

COMPLETENESS OF VISION

As of August 2019 © Gartner, Inc.

Source: Gartner (September 2019)

のマジック・クアドラント」においてリーダーに

レポートを読む

zoom サリユーション プランと価格 企業前向きなお問い合わせ ミーティングに参加する ミーティングを開催する サインイン サインアップは無料です

③ミーティングIDを入力すると

ミーティングに参加する

ミーティングIDまたはパーソナルリ

参加

自動でダウンロードが始まります！

概要 ダウンロード 営業案内 サポート 言語

Zoomブログ ミーティングクライアント 1,888,799,966 Zoomを試する 日本語

おまかせのZoom Zoom Roomsクライアント セルスの問い合わせ アカウントページ 英語

製品のダウンロード プランと価格 デモリクエスト カリキュラム 日本語

製品の価格 Zoomのインストール ウェビナーとイベントリスト ライブトレーニング 日本語

製品情報 Zoomのインストール ウェビナーとイベントリスト フィードバック 日本語

インテグレーション Zoomのインストール ウェビナーとイベントリスト アクセシビリティ 日本語

パートナー Zoomのインストール ウェビナーとイベントリスト 日本語

プレス Zoomのインストール ウェビナーとイベントリスト 日本語

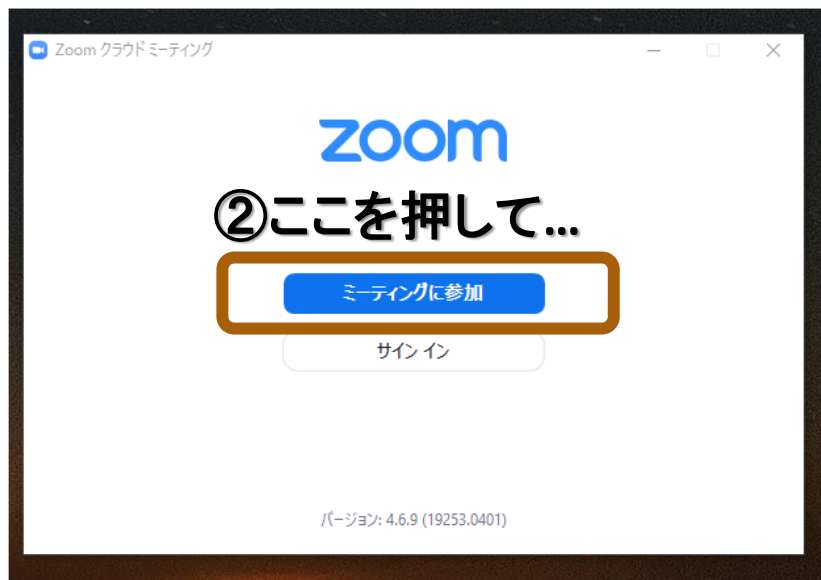
Zoom for Zoomのインストール ウェビナーとイベントリスト 日本語

Copyright ©2020 Zoom Video Communications, Inc. All rights reserved. プライバシーポリシー

④デスクトップに左のようなアイコンが表示されていれば 準備OK！

手順2: ID・名前を入力しよう

①まずはZoomアプリを起動しよう！



※一番上のチェックは外しておこう！

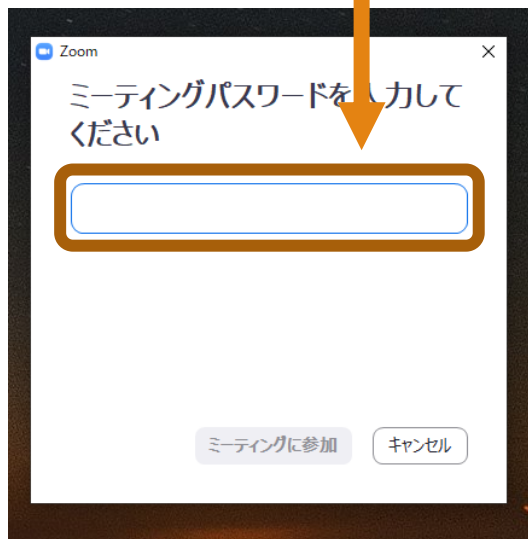
③ミーティングIDをここに入力



④自分の名前をここに入力

手順3: 企画に参加しよう

①パスワードをここに入力



入室時には
これらを必ずオフに！



②下のような画面が出ればOK！

