

Universidad Tecnológica de El Salvador

< PROPUESTA

Renovación de la App UTEC >

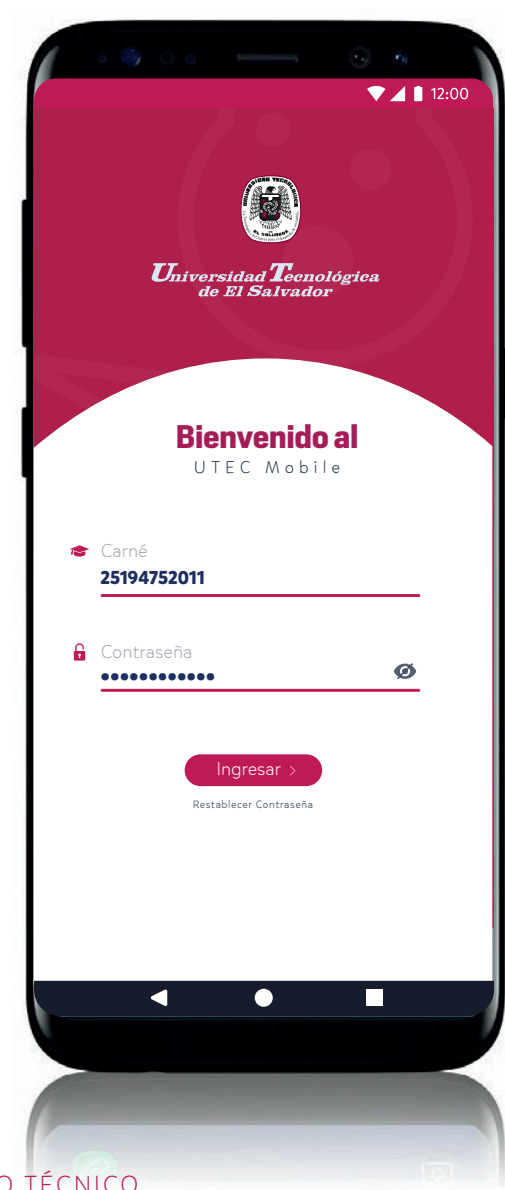
Portal Mobile

La tecnología esta en tus manos, ahora con la nueva app de la Universidad Tecnológica de El Salvador con más novedades para que puedas tener todos los servicios administrativos con solo un click en tu dispositivo.



UTEC APP

Versión 1.0
Studio Design Sv



DEPARTAMENTO DE APOYO TÉCNICO
DIRECCIÓN DE INFORMÁTICA

Portal Mobile

La Universidad Tecnológica de El Salvador se identifica por ser pionera en innovación con todos sus proyectos tecnológicos, y ahora quiere ser parte de las tendencias en las aplicaciones móviles, presentando el nuevo diseño del **Portal UTEC** con muchas novedades para que sus alumnos disponga de accesibilidades administrativas, facilitando tiempo y costos.

La aplicación ofrece muchas opciones en la cual podras:

Pagar tus cuotas, Seminarios, Retiros y Diferidos con UTEC PAY.

Estado de cuenta.

Consultar tus notas.

Ver documentos y correos.

Notificaciones de documentos recientes, correos y calendarización de exámen.

Perfil moderno.

Soporte Técnico.

Acceso al sistema bibliotecario.

El rediseño incluye nuevo icono para la aplicación, con un nuevo nombre, conservando la palabra UTEC




UTEC APP

A continuación se procederá a explicar como está conformada la aplicación y su funcionamiento, color entre otras novedades que esta trae.

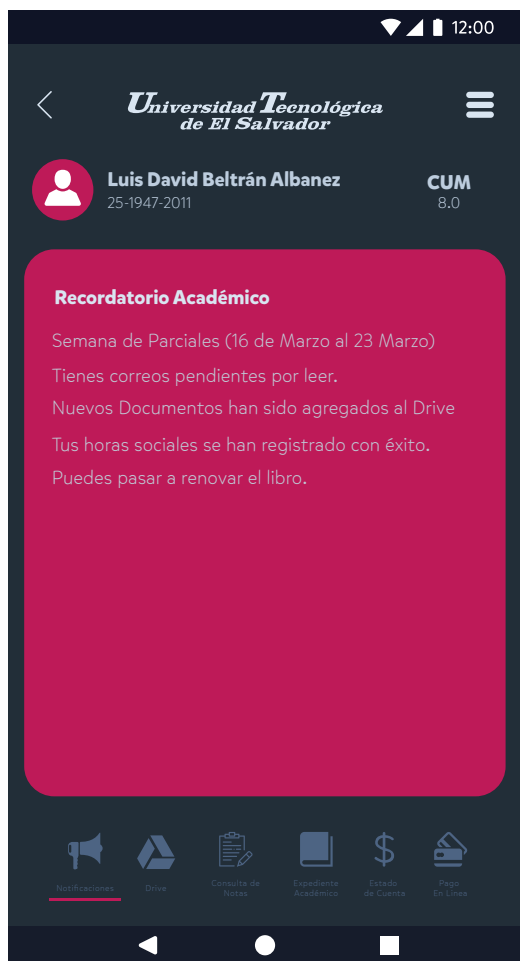
La aplicación como todas las demás, contiene un pantalla de inicio donde se observa la información necesaria de la empresa que en este caso es la UTEC, un diseño moderno con un estilo Material Design que en la actualidad es una tendencia en el desarrollo de apps a nivel mundial, el tiempo de espera dependera del dispositivo donde sea instalado y estará disponible en Android 7 y Apple (IOS 10.3.2)

Estará disponible para su descarga en:



Pantalla de Inicio de Sesión

Luego de cargar la app, esta pedira el acceso para poder ingresar a todas sus funciones, ingresara con carné y contraseña de el portal, lo nuevo que tiene este layout es: Botones con nuevo estilo y diseño, la opción de ver tu contraseña si en dado caso sientes que te has equivocado y un apartado para restablecer la contraseña si en dado caso el alumno no se recuerda de ella.



Pantalla Principal

Cuando el alumno haya puesto sus credenciales en la aplicación, se presentara una pantalla de inicio en la cual aparecerá información importante: Nombre completo, Carné, CUM, notificaciones.

En la parte superior tendra un menú de hamburguesa que más adelante se explicará su contenido.

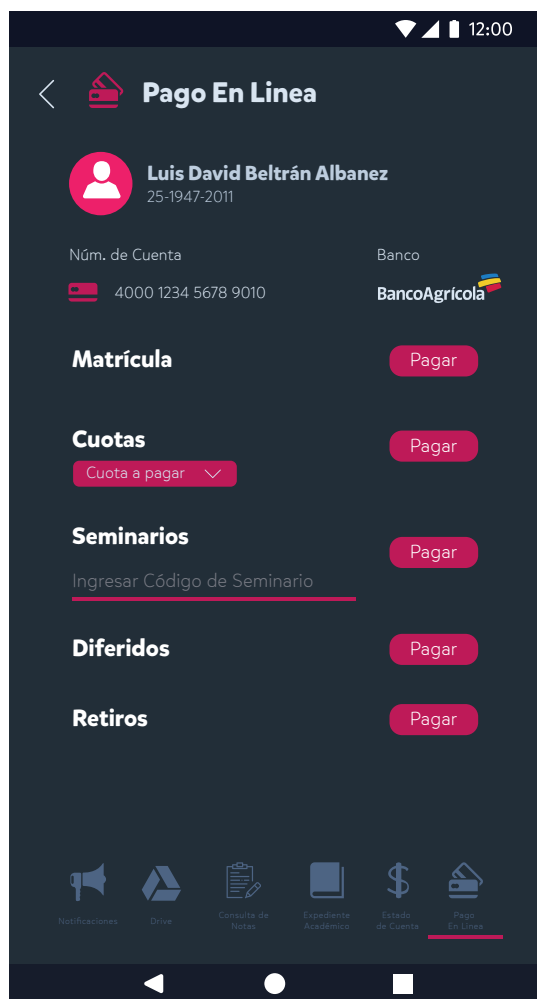
En la parte inferior estan las opciones más importantes entre ellas: Notificaciones, Drive, Consulta de Notas, Expediente acedémico, estado de cuenta y pago en linea.

Al entrar a cada una de las opciones, cada pantalla tendra una función específica.

Pago en linea

Esta opción facilitara a muchos alumnos de la universidad, para los que trabajan y no tienen el tiempo para ir a un banco o punto express, está sera la opción más viable para pagar sus cuotas, seminarios, diferidos y retiro de materias con solo registrar una tarjeta de débito o crédito de cualquier banco permitido por la universidad, después de añadir la tarjeta, se cargara la pantalla donde aparecerán las opciones de pagos.





Pantalla Pago en linea

Aquí aparecen las opciones de pago:

Matrícula.

Cuotas (El alumno tendra que indicar la cuota de la evaluación que deseé pagar).

Seminarios (Se solicitará el código de seminario para poder realizar el pago).

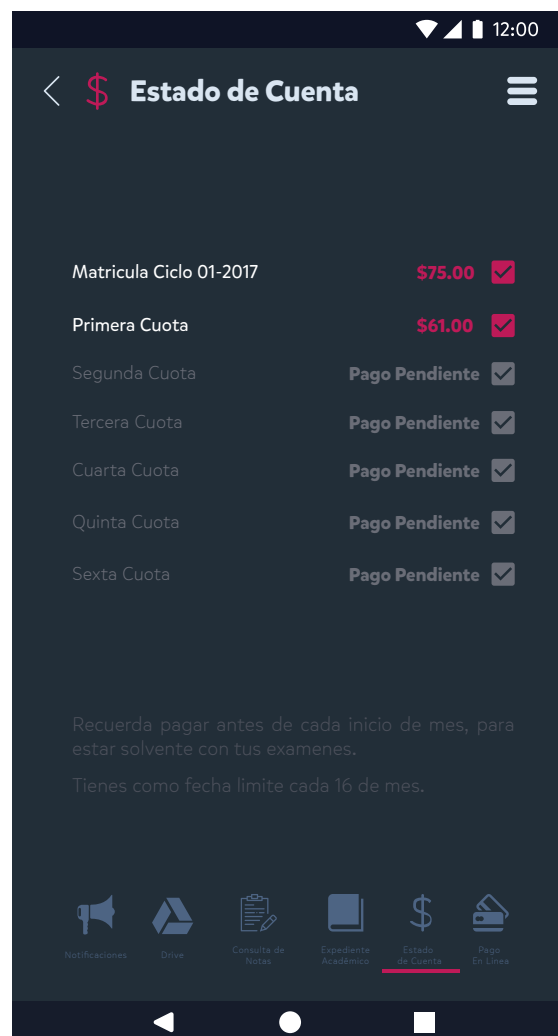
Diferidos.

Retiros.

En la parte superior aparece la información: Número de cuenta y el banco a la que pertenece la cuenta.

Pantalla Estado de cuenta

Todo pago que el alumno realice aparece en esta pantalla, si el alumno no a pagado una de las cuotas, se indicará con color gris y si ha pagado será de color ocre, a su vez aparece un mensaje que le recuerda cada cuanto debe de realizar el pago de la mensualidad, una manera más accesible para verificar su estado de cuenta



| Materia | Eva | 1 | 2 | 3 | 4 | 5 | Nota Final |
|-----------------------------------|-----|----|----|----|----|----|------------|
| Algoritmos I | 10 | 10 | 10 | 10 | 10 | 10 | 10 |
| Orientación Técnica de Ingeniería | 5 | 5 | 5 | 5 | 5 | 5 | 5 |
| Matemáticas I | 10 | 10 | 10 | 10 | 10 | 10 | 10 |
| Seminario Taller de Competencias | 10 | 10 | 10 | 10 | 10 | 10 | 10 |

Pantalla Consulta de notas

En esta opción consideramos reorganizar y tener más espacio para poder visualizar las notas, a su vez también se tomo en cuenta un indicador que muestra si pasaste la nota o no, así como lo tenía la app anterior, pero ahora mas moderna y ordenada.

Más adelante se tomara en cuenta poner el aula donde se recibe cada materia.

Menú de hamburguesa

Como toda aplicación al estilo Material Design, todas contienen un menú como esté, y sabemos como encontrarlo o identificarlo, en el encontraremos una diversidad de opciones.

Perfil
 Calendario
 Sismeta Bibliotecario
 Correo UTEC
 Cerrar Sesión







Pantalla Perfil

Esta opción muestra información importante de el estudiante, tal cual lo muestra en la imagen, podrá editar ciertas opciones, como el número de teléfono y su foto de perfil.

Correo UTEC

Una manera más facil de ver el correo en la aplicación sin salirte, solamente verás correos de la universidad y tendrás notificaciones a la hora de recibir un correo y también de documentos compartidos.



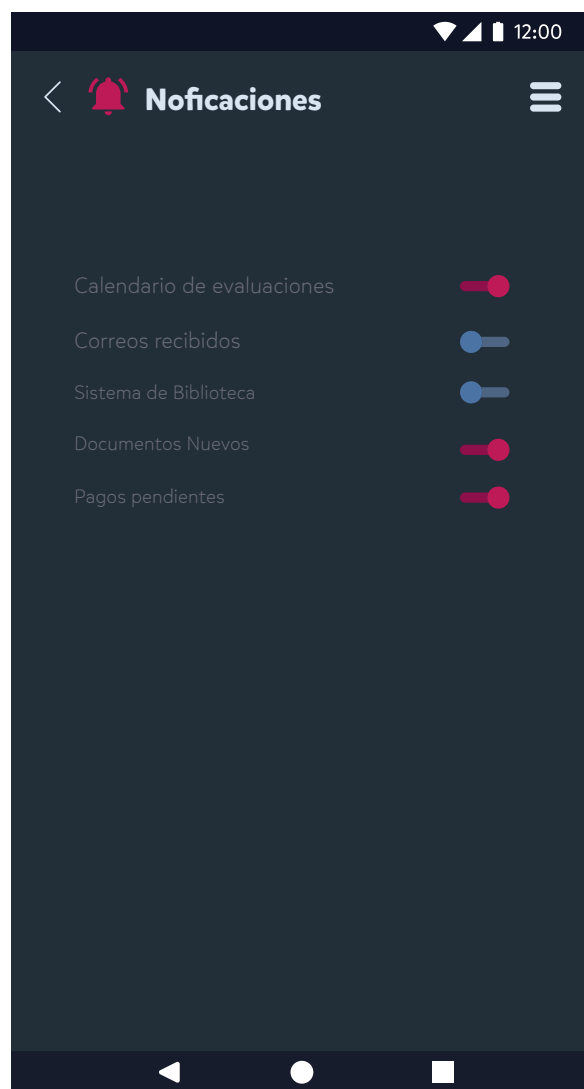


Notificaciones

El alumno tendra la opción de configurar que notificaciones necesita ver en la aplicación, más adelante se agregarán más.

Biblioteca Virtual

El alumno podra renovar, solicitar y buscar sus libros de manera mas accesible sin perder mucho tiempo esperando, podra ir a retirarlo en la biblioteca a la que pertenece la facultad en la que estudia su carrera, siendo uno de sus plus para la aplicación, innovando con la tecnología.



12:00

< **Cambio de Contraseña** ≡

 **Luis David Beltrán Albanez**
25-1947-2011

Contraseña Actual

Contraseña Nueva

Contraseña Nueva

Correo electrónico alternativo

Dirección de informática

Universidad Tecnológica de El Salvador

Guardar

Cambio de contraseña

Podrá cambiar la contraseña desde la app cuando el alumno desee, tendrá la accesibilidad de hacerlo si el alumno es de nuevo ingreso.


Drive UTEC

El alumno tendrá a su disposición el acceso de drive desde la app, donde podrá descargar y ver los documentos compartidos por el docente o sus compañeros de clases.

12:00

< **Drive UTEC** ≡

Universidad Tecnológica de El Salvador



Para acceder al drive de la universidad, tendrás que identificarte en un formulario de Google para acceder a los servicios de Drive en la cuenta utec, ejemplo: 2519472011@mail.utec.edu.sv, después podrás acceder a tus correos

Ir a Drive

Universidad Tecnológica de El Salvador



UTEC APP

Propuesta

Renovación
de la App UTEC

Versión 1.0
Studio Design Sv

Disponible en



DEPARTAMENTO DE APOYO TÉCNICO
DIRECCIÓN DE INFORMÁTICA