


# UI/UXデザイン

## ポートフォリオ

野中 理樹  
(デザイン作るマン)

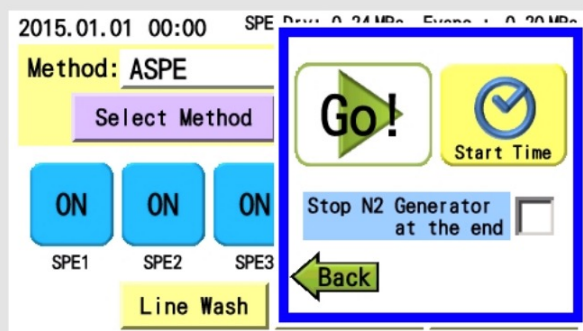
# 水分分析器 操作画面のUI改善




アートポー...




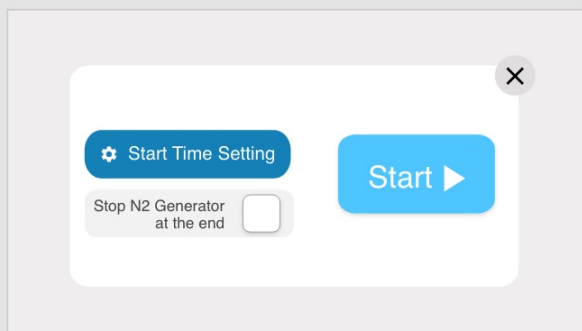
お試し画面 - 2



アートポー...




お試し画面 - 1



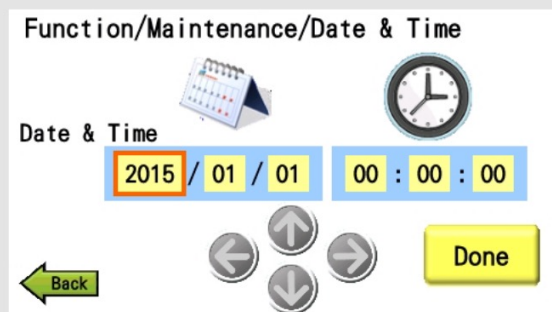
アートポー...



お試し画面




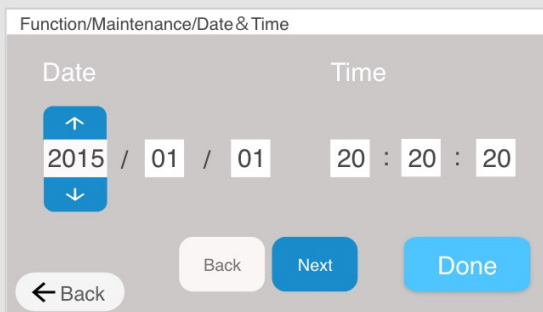
# 水分析器 操作画面のUI改善2




アートポー...



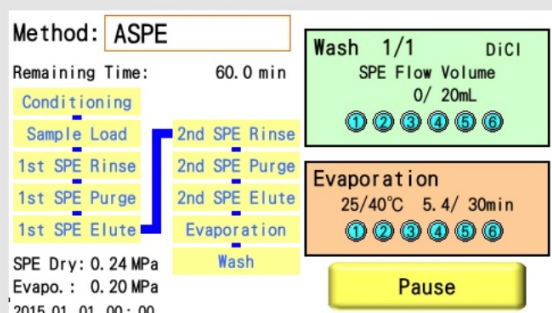
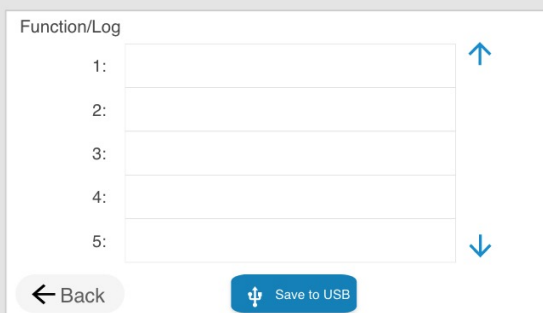
お試し画面 - 3



アートポー...



お試し画面 - 4



アートポー...



お試し画面 - 14



# 水分分析器 操作画面のUI改善3

Method: (METHOD) /Config./Solvent Line/

Line 1 Use Solvent DiCl

1 Aspiration Rate (mL/min) 20 Waste Port Solvent

Dispense Rate (mL/min) 100 Wash Repeat Times 4

Wash Volume (mL) 3 Line Purge Time (min) 0.5

Back

アートボー...



Method: (METHOD) / Conditioning

Line 1 Use

Aspiratin Rate (mL / min) 20 Waste Port Solvent

Dispense Rate (mL / min) 100 Solvent DiCl

Wash Volume (mL) 3 Wash Repeat Times 4

Line Purge Time (min) 4

Back

お試し画面 - 6

Method: (METHOD) /Conditioning

Step 1

Step 2

Step 3

Step 4

Step 5

Back

アートボー...



Method: (METHOD) / Conditioning

Step 1

Step 2

Step 3

Step 4

Step 5

Back

お試し画面 - 13

Method: (METHOD) /1st SPE Elute/

Step 1 Solvent Line 1 DiCl Soak Mode ☒

1 Elute Position S1 Volume (mL) 1.0

Line Wash ☒ Flow Rate (mL/min) 1.0

Elute Volume (mL) 5.0 Time (min) 1.0

Elute Flow Rate (mL/min) 1.0

Line Purge ☒ SPE Purge Time (min) 1

Back Flush

Back

アートボー...



Method: (METHOD) / Conditioning

Step 1

Line Wash ☒ Solvent Line 1 DiCl Soak Mode ☒

Line Purge ☒ Elute Position S1 Volume (mL) 1.0

Back Flush ☐ Elute Volume (mL) 3 Flow Rate (mL/min) 1.0

Elute Flow Rate (mL/min) 100 Time (min) 1.0

SPE Purge Time (min) 3

Back

お試し画面 - 5

# スクリーンショットの WEBアプリUI制作

## スクリーンショット自動撮影

+ 作成

<input checked="" type="checkbox"/>	撮影条件1	<a href="https://www.goo...">https://www.goo...</a>	310px, 1480px, 2100px	編集		
<input type="checkbox"/>	撮影条件2	<a href="https://www.goo...">https://www.goo...</a>	310px, 1480px, 2100px	編集		
<input type="checkbox"/>	撮影条件3	<a href="https://www.goo...">https://www.goo...</a>	310px, 1480px, 2100px	編集		

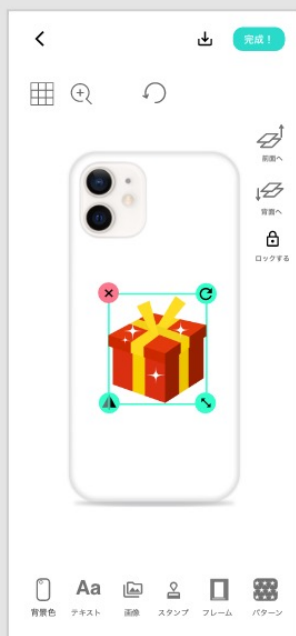
# UFOキャッチャーアプリUI制作

iPhone 12 Pro Max - 1

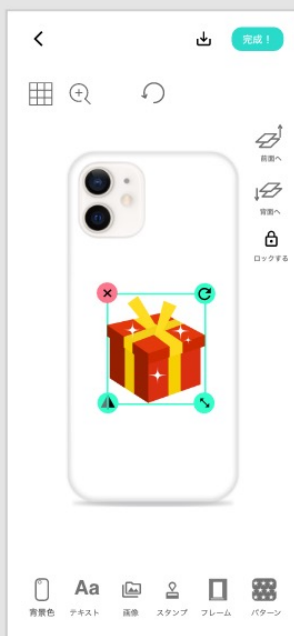


# 自作スマホケースアプリUI 制作

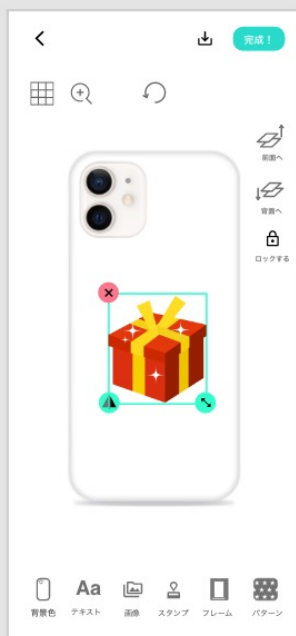
反転 - 1



反転 - 2



回転



回転2



回転3



# 自作スマホケースアプリUI 制作

iPhone 12、12 Pro – 17



iPhone 12、12 Pro – 9



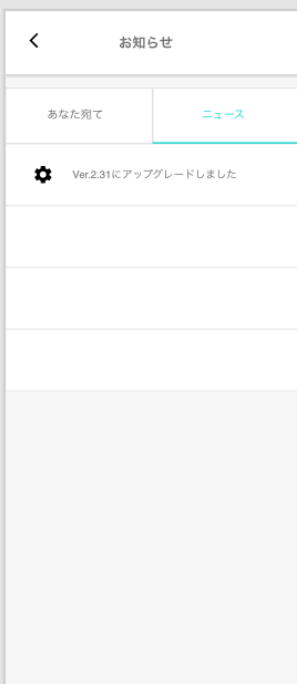
iPhone 12、12 Pro – 11



iPhone 12、12 Pro – 18



iPhone 12、12 Pro – 19





## ご利用いただいた方々の声



★★★★★ by canaria88164

1年前

Webサイト制作・Webデザイン > Webサイトデザイン

[全画面のアプリUIを25000円で制作します 追加料金0円！とにかく安く済ませたいあなたへ](#)

センスの光るUIを作っていただき大変助かりました。こちらの意向を丁寧にくみ取っていただき理想的な物を納品いただきました。



喜んでいただき本当に嬉しいです！

おひねりまで頂いてしまい、感謝しかありません。。

実際の製品を扱ったデザインは初めてだったので緊張しましたが、カナリアさんの優しい対応が力になりました。

また機会がありましたらご相談ください！

短い間でしたが、お世話になりました！

[この評価のトークルームへ](#)



★★★★★ by ラン研！

1年前

Webサイト制作・Webデザイン > Webサイトデザイン

[全画面のアプリUIを25000円で制作します 追加料金0円！とにかく安く済ませたいあなたへ](#)

取引の最初から最後まで、明るく・丁寧・迅速にご対応いただきました。また、こちらの都合で少し無理をお願いする場面もございましたが、柔軟にご対応いただきありがたかったです。今後、同様の課題が生じた際には再びお世話になりたいと思います。



喜んでいただいてこちらも嬉しいです！

とても気持ちの良い取引でした。

ありがとうございました！

[この評価のトークルームへ](#)

## ご利用いただいた方々の声



見積り相談

1年前

★★★★★ by Ikki Yokoji

IT・プログラミング・開発 > プログラミング・ソフトウェア

あなたのアイデアを、サンプルアプリにします クリエイティブで、アイデアマンのあなたへ

根気強くビデオチャットを使い一緒にアプリ開発に付き合ってもらえて  
最後にはお互いとても納得できるサービスが出来、大満足しています♪

ノーコードで何処まで出来るのか？懐疑的で、実力も未知数でしたが  
チャレンジ的な意味合いで頼んでみましたが結果的にとても良いものが出来上がりました。

何かアプリにしたい具体的なアイデアがある方は  
彼と一緒にノーコード開発をおすすめします^ー^!

[この評価のトークルームへ](#)

[この評価のトークルームへ](#)



見積り相談

1年前

★★★★★ by リバティ岡本

IT・プログラミング・開発 > プログラミング・ソフトウェア

あなたのアイデアを、サンプルアプリにします クリエイティブで、アイデアマンのあなたへ

細かい注文や、やり直し等も全て対応してくださりました。  
真摯な対応に満足しております。  
ありがとうございました。



ご利用いただきありがとうございました！

はじめての出品でしたが、詳細な仕様を提供いただいたおかげでスムーズに取引ができました。  
本当に感謝です。。！

[この評価のトークルームへ](#)

## ご利用いただいた方々の声

[この評価のトークルームへ](#)



見積り相談

1年前

★★★★★ by さいとうー！

Webサイト制作・Webデザイン > サムネイル・画像デザイン

納品していただいたサービスはもちろん、その「仕事に対する姿勢」も最高でした！お願いしたこと以上のモノを考えてくれます。

人柄もよく、楽しく取引することができました！また、何かあれば頼みたいです！

フォートナイトで会いましょう！

[この評価のトークルームへ](#)



見積り相談

1年前

★★★★★ by Orissa

Webサイト制作・Webデザイン > Webサイトデザイン

4000円でアプリのデザイン・UIを作ります お試し1画面タダ。とにかく安く済ませたいあなたへ

超短納期にも関わらず、即レス対応いただき大変助かりました。また機会ありましたらどうぞよろしく  
お願いいたします。

[この評価のトークルームへ](#)