

# ANÁLISIS TÉCNICO SOL/USDT

## ■ RESUMEN EJECUTIVO

Precio Actual:	\$133.36
Timestamp:	2025-11-23T22:09:19.591297
Fuente de Datos:	DESCARGADOS
Confianza LONG:	100%
Confianza SHORT:	15%

## ■ ARCHIVOS UTILIZADOS

Timeframe	Archivo	Registros
15M	SOLUSDT_15m_20251123_220801.csv	1,000
1D	SOLUSDT_1d_20251123_220801.csv	300
1H	SOLUSDT_1h_20251123_220801.csv	1,000
1M	SOLUSDT_1m_20251123_220801.csv	1,000
4H	SOLUSDT_4h_20251123_220801.csv	1,000
5M	SOLUSDT_5m_20251123_220801.csv	1,000

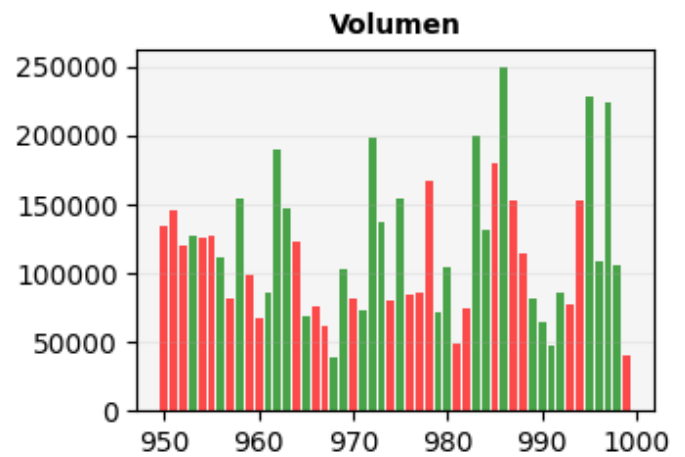
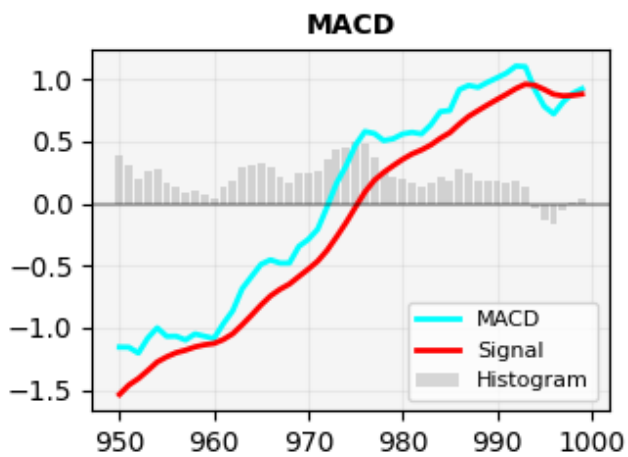
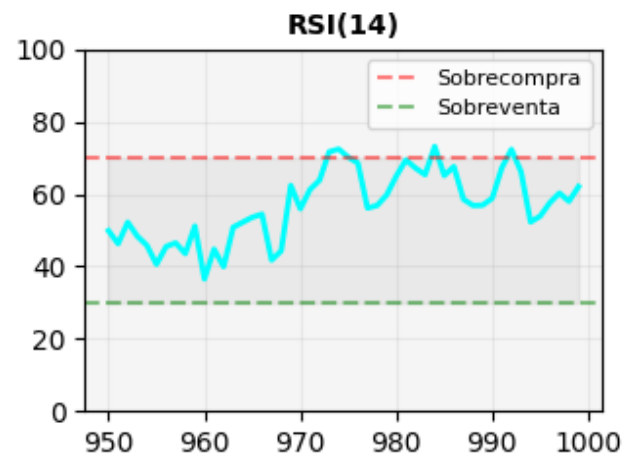
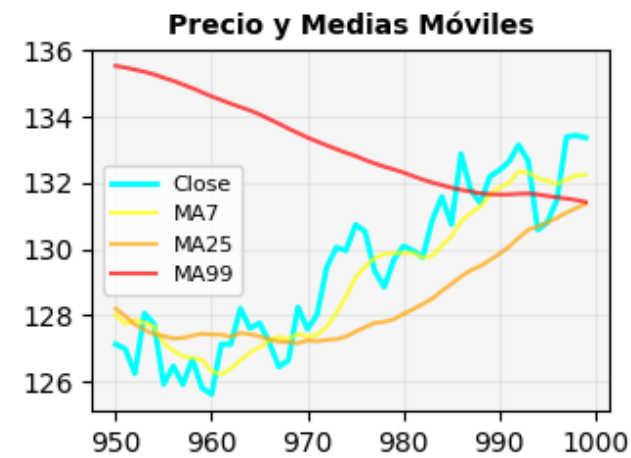
■ INDICADORES TÉCNICOS

Timeframe	RSI	Estado	MACD	Signal
1M	50.41	NEUTRAL	-0.056123	-0.064200
5M	49.52	NEUTRAL	0.312877	0.421210
15M	63.56	ALCISTA FUERTE	0.480230	0.283862
1H	62.05	ALCISTA FUERTE	0.923838	0.881062
4H	63.91	ALCISTA FUERTE	-0.758351	-1.773684
1D	24.39	SOBREVENTA	-13.310554	-13.569797

■ ESTRATEGIAS OPERATIVAS

CONCEPTO	LONG	SHORT
Confianza	100%	15%
Entrada 1	\$133.36	\$133.50
Entrada 2	\$131.42	\$134.41
Target 1	\$134.41	\$129.31
Target 2	\$134.50	\$125.00
Stop Loss	\$121.66	\$144.80
Riesgo	-8.77%	+8.46%
Ganancia	+0.79%	+3.14%

## ■ GRÁFICOS TÉCNICOS



Reporte generado: 2025-11-23 22:09:20 | Sistema de Análisis SOL/USDT