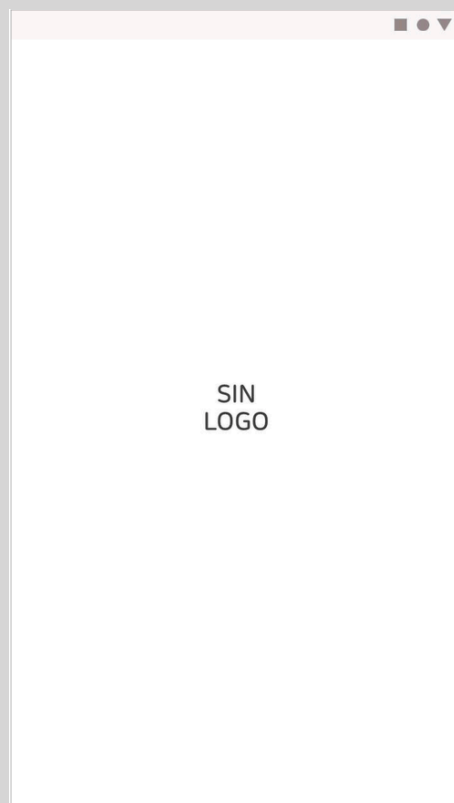


고객용 앱 MVP

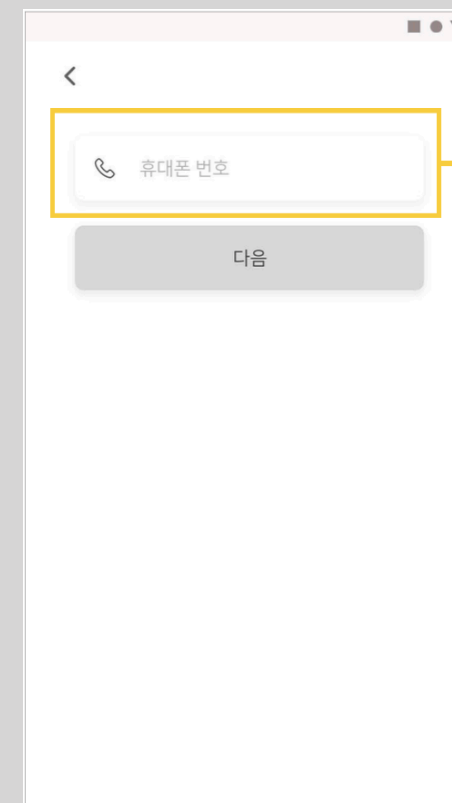
1



2



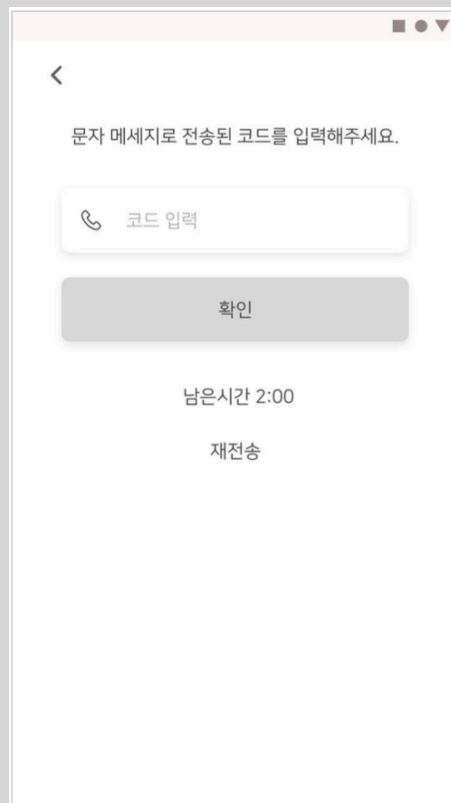
2



1. Splash 화면

2. 휴대폰 번호 입력 화면

3



<

문자 메시지로 전송된 코드를 입력해주세요.

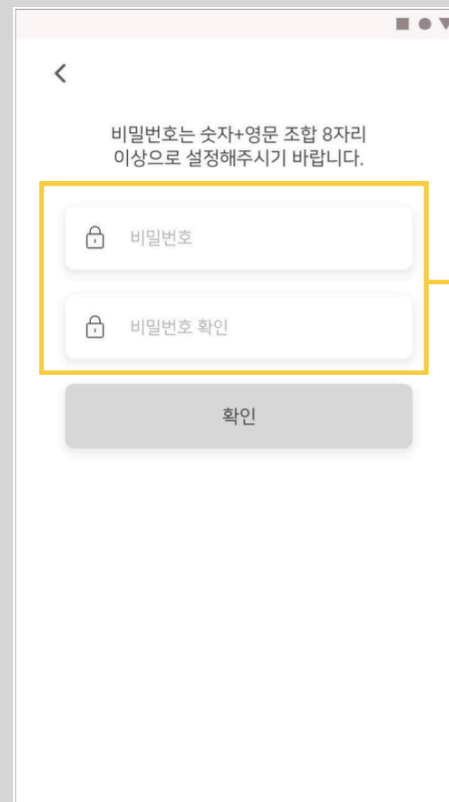
☎ 코드 입력

확인

남은시간 2:00

재전송

4



<

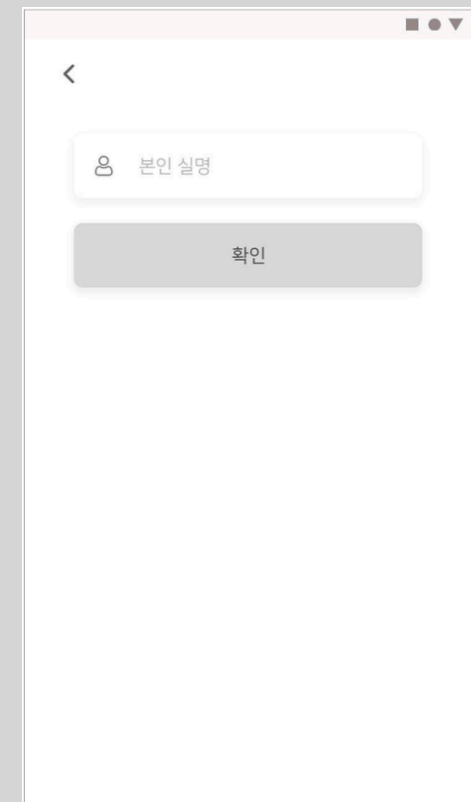
비밀번호는 숫자+영문 조합 8자리
이상으로 설정해주시기 바랍니다.

🔒 비밀번호

🔒 비밀번호 확인

확인

5



<

👤 본인 실명

확인

3. 회원이 아닌경우, 인증번호 입력 화면

4. 비밀번호 설정 화면

5. 본인실명 입력 화면

6

7

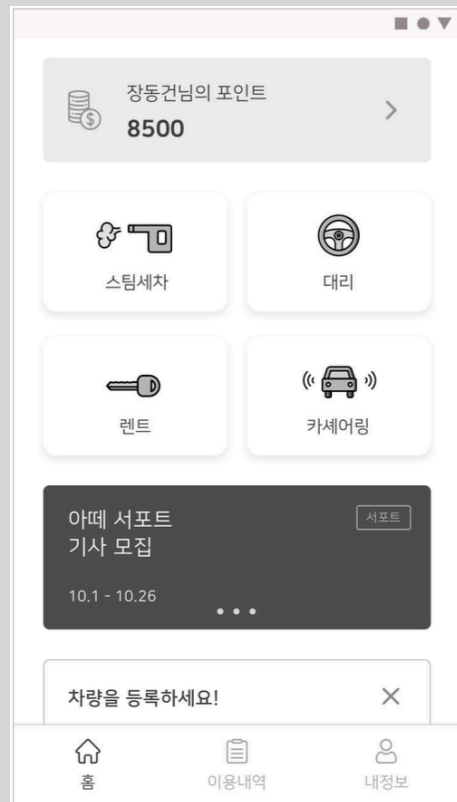
8

6. 추천인 코드 입력 화면

7. 약관 동의 화면

8. 이용약관/개인정보 처리방침/마케팅 수신 동의 동일 화면

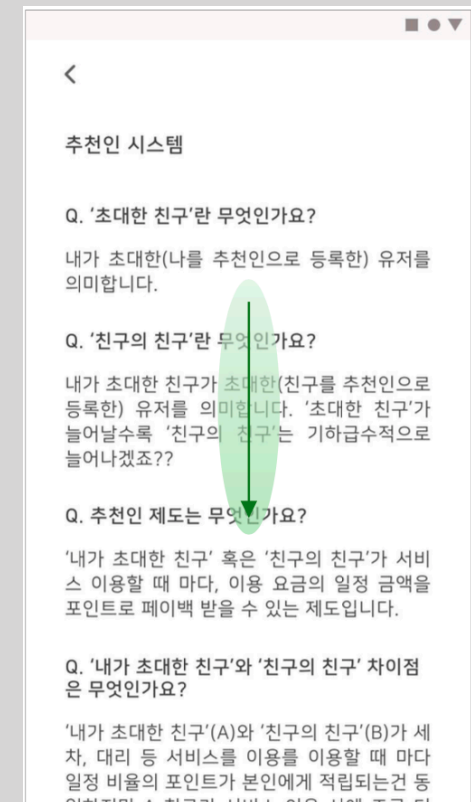
9



10



11



9. 신차로 홈 화면

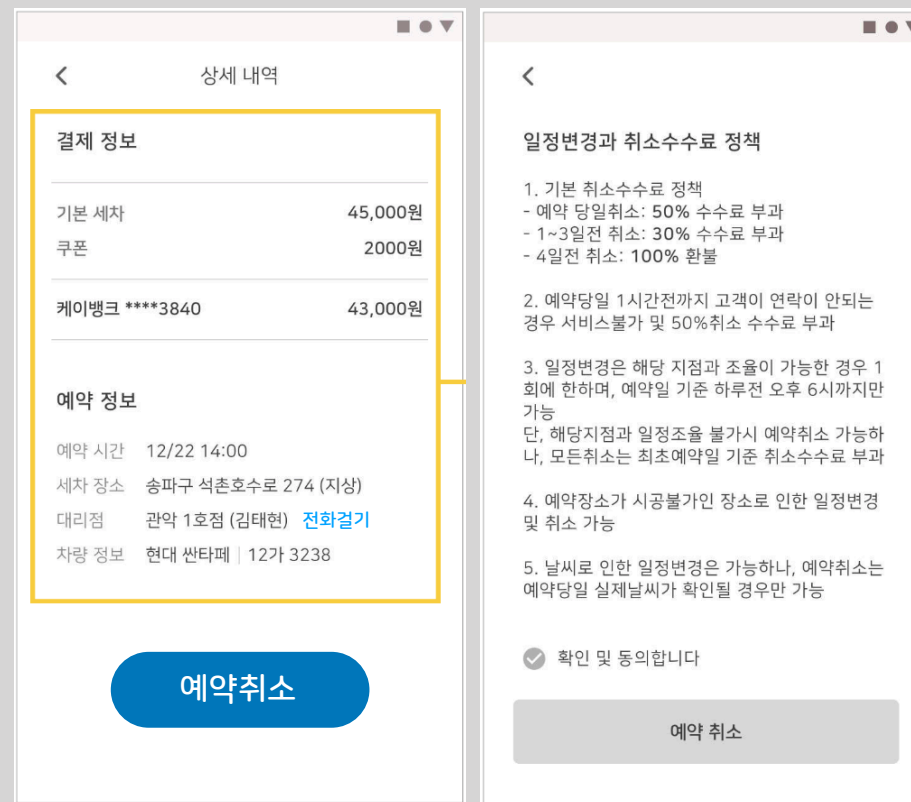
10. (9)에서 포인트 클릭 시 화면. (출금신청 플로우 지금 안함)

11. (10)에서 i 클릭 시 설명 화면

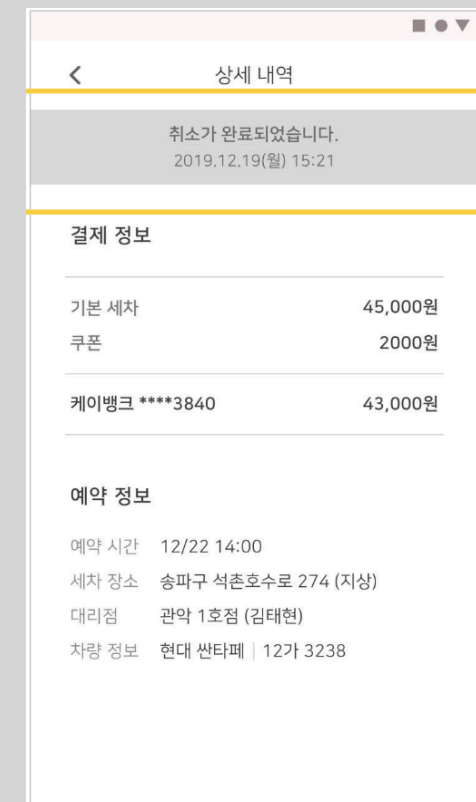
12



13



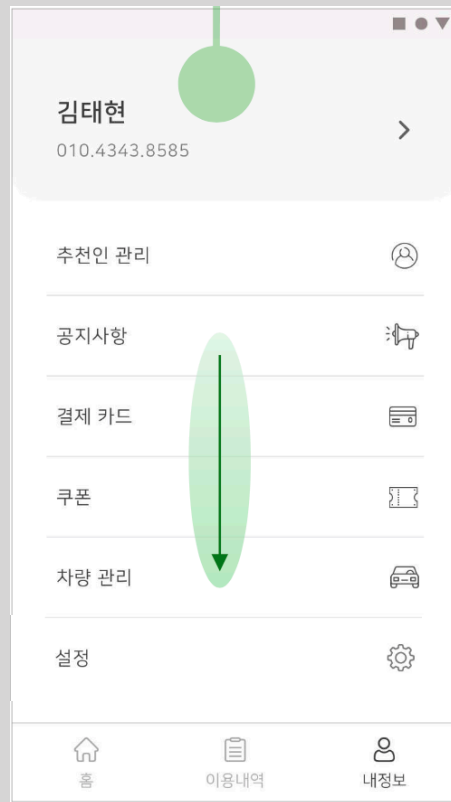
13



12. 예약건/완료건/취소건, 이용내역 리스트 화면.

13. 예약 상세내역 화면. (예약건만 전화걸기 및 예약취소 가능, 취소건은 문구 및 취소 일시 노출됨)

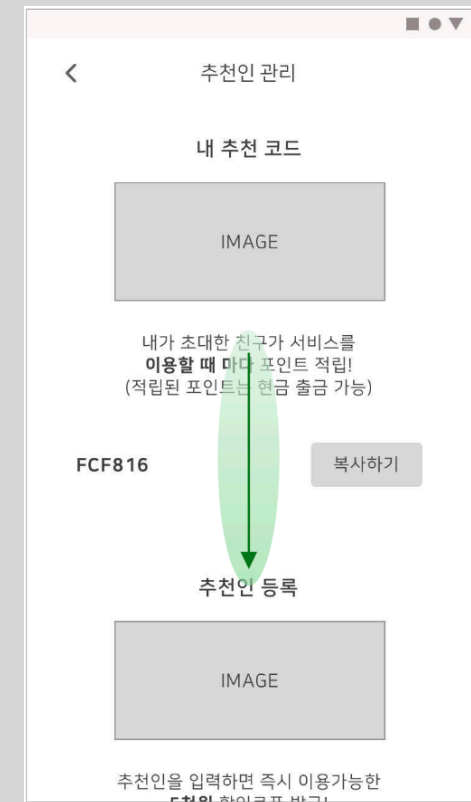
14



15



16

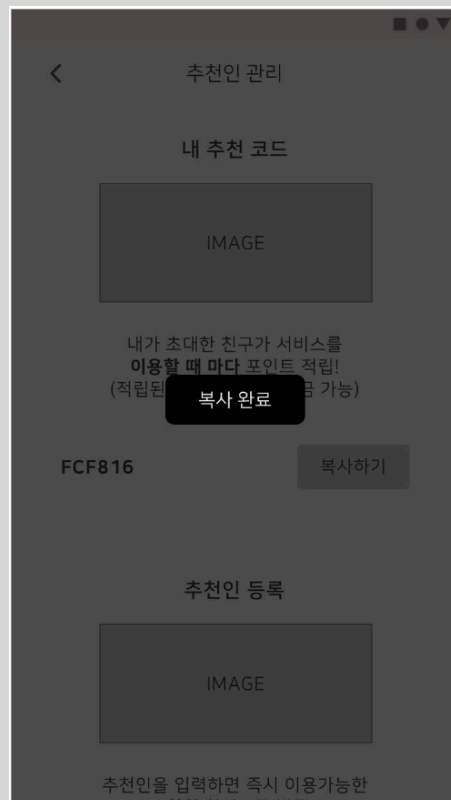


14. 내정보 화면.

15. 프로필 변경 화면. (변경 기능은 회원가입시 플로우와 동일, 소요 많으면 변경 버튼 제거)

16. 추천인 관리 화면

16



16



16



16. 내 추천 코드 복사 기능(필요),
추천인 코드 등록 기능(코드 등록 시 오른쪽처럼 추천인의 실명이 표기됨. 삭제도 가능하며 삭제 시 (16) 가운데 화면으로 돌아감).

추천인 등록		
	추천인: 김동현(FBA112)	×

<

추천인 시스템

Q. '초대한 친구'란 무엇인가요?

내가 초대한(나를 추천인으로 등록한) 유저를 의미합니다.

Q. '친구의 친구'란 무엇인가요?

내가 초대한 친구가 초대한(친구를 추천인으로 등록한) 유저를 의미합니다. '초대한 친구'가 늘어날수록 '친구의 친구'는 기하급수적으로 늘어나겠죠??

Q. 추천인 제도는 무엇인가요?

'내가 초대한 친구' 혹은 '친구의 친구'가 서비스 이용할 때 마다, 이용 요금의 일정 금액을 포인트로 페이백 받을 수 있는 제도입니다.

Q. '내가 초대한 친구'와 '친구의 친구' 차이점은 무엇인가요?

'내가 초대한 친구'(A)와 '친구의 친구'(B)가 세차, 대리 등 서비스를 이용할 때 마다 일정 비율의 포인트가 본인에게 적립되는건 동일하지만, A는 친구를 소개한 경우에만 포인트가 적립되는 반면, B는 친구의 친구를 소개한 경우에도 포인트가 적립되는 차이점이 있습니다.

<

공지사항

[공지] 스팀워시 대리점 모집

2019.08.19

[이벤트] 할인쿠폰 이벤트


2019.08.19

[출금] 지갑관련 공지사항

2019.08.19

[공지] 지갑관련 공지사항

2019.08.19



공지사항

스팀워시 대리점 모집

2019.08.19

SIN 그룹에서 스팀워시 대리점을 모집합니다. 송파지사, 서초지사에서 모집중이며 자세한 사항은 고객센터를 통해 연락부탁드립니다. SIN 그룹에서 스팀워시 대리점을 모집합니다. 송파지사, 서초지사에서 모집중이며 자세한 사항은 고객센터를 통해 연락부탁드립니다. SIN 그룹에서 스팀워시 대리점을 모집합니다. 송파지사, 서초지사에서 모집중이며 자세한 사항은 고객센터를 통해 연락부탁드립니다. SIN 그룹에서 스팀워시 대리점을 모집합니다. 송파지사, 서초지사에서 모집중이며 자세한 사항은 고객센터를 통해 연락부탁드립니다. 감사합니다.

17. 공지사항 리스트 / 공지사항 콘텐츠 화면

18

18

19

18. 결제 카드 등록 / 결제 카드 리스트 화면.

19. 지급받은 쿠폰 리스트 화면. (쿠폰 등록은 플로우 삭제)

20

< 차량 등록

제조사 >

모델명 >

차량 번호

12 가 1234

확인

20

< 차량 정보 +

벤츠 E300 12 가 1234 X

현대 산타페 12 가 1234 X

21

< 설정

서비스 정보

현재 버전 v.1.02 업데이트

약관 및 정책

알림설정

정보성 알림 예약완료, 업데이트 등 [toggle on]

마케팅 알림 쿠폰, 이벤트 등 [toggle off]

계정

로그아웃

< 설정

v.1.02

약관 및 정책

알림설정

정보성 알림 예약완료, 업데이트 등 [toggle on]

마케팅 알림 쿠폰, 이벤트 등 [toggle off]

계정

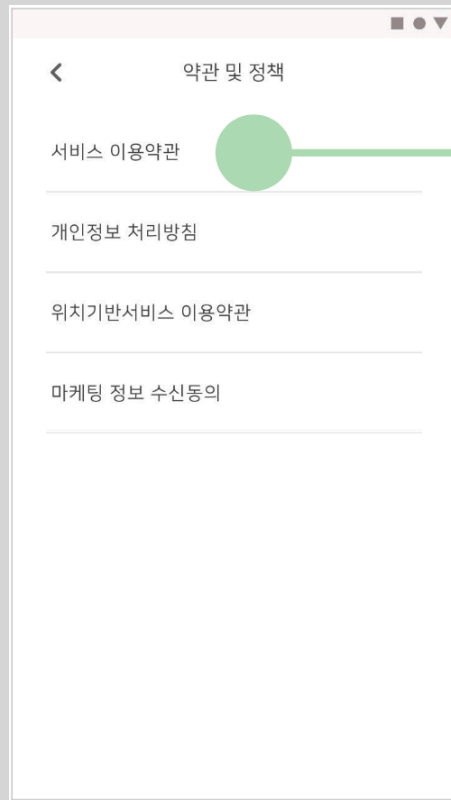
로그아웃

회원 탈퇴

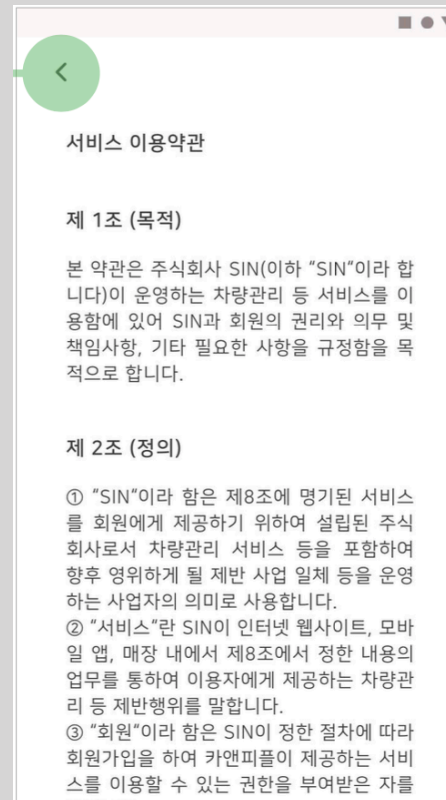
20. 차량 등록 / 차량 등록 리스트 화면

21. 설정 화면, 약관 및 정책 화면

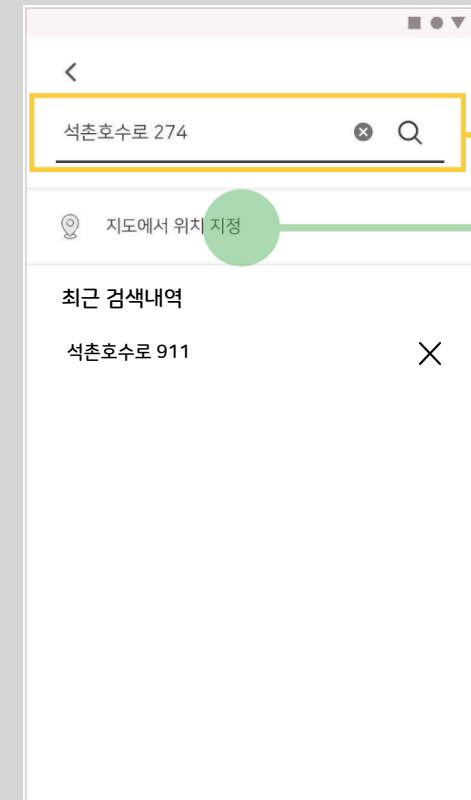
21



8



22



22. Default는 현위치(ex. 석촌호수로 274), 검색 전에는 최근 검색내역이 노출되고 선택도 가능한 위치 검색화면.
(검색 후에는 최근 검색내역 노출안됨)

23



27

<

차량 정보
현대 싼타페 (소형) 변경
35나 8743

세차 장소
☒ 실내 ☐ 실외

부가 서비스 (선택)

<input checked="" type="checkbox"/> 가니쉬 코팅 ⓘ	+6,000
<input checked="" type="checkbox"/> 에메랄드 코팅 ⓘ	+5,000
<input checked="" type="checkbox"/> 엔진룸 세척 ⓘ	+6,000

총 51,000원

28

< 예약 정보 및 결제

대리점
관악구 1호점

세차 장소
송파구 석촌호수로 274 (지상)

예약 시간
9/15 (화) 14:00

요금

스팀세차 내부/외부 (소형)	45,000원
-----------------	---------

할인 수단 변경하기
쿠폰 0원

포인트 잔액사용

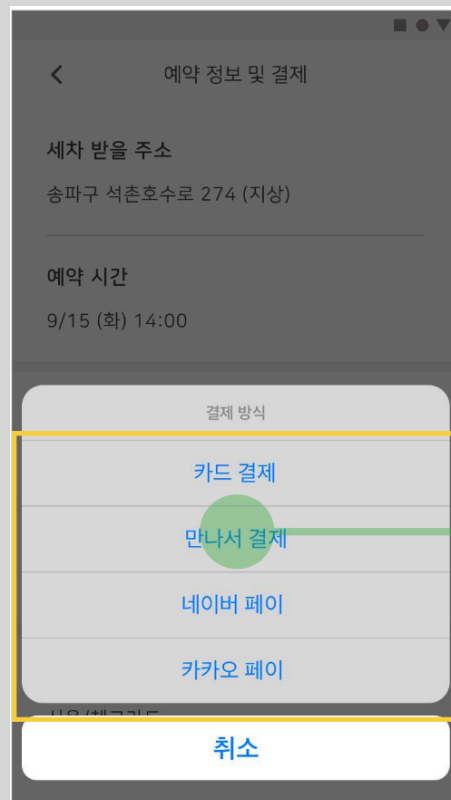
45,000원 결제하기

23. 지도에서 드래그해서 위치를 지정 가능한 화면.

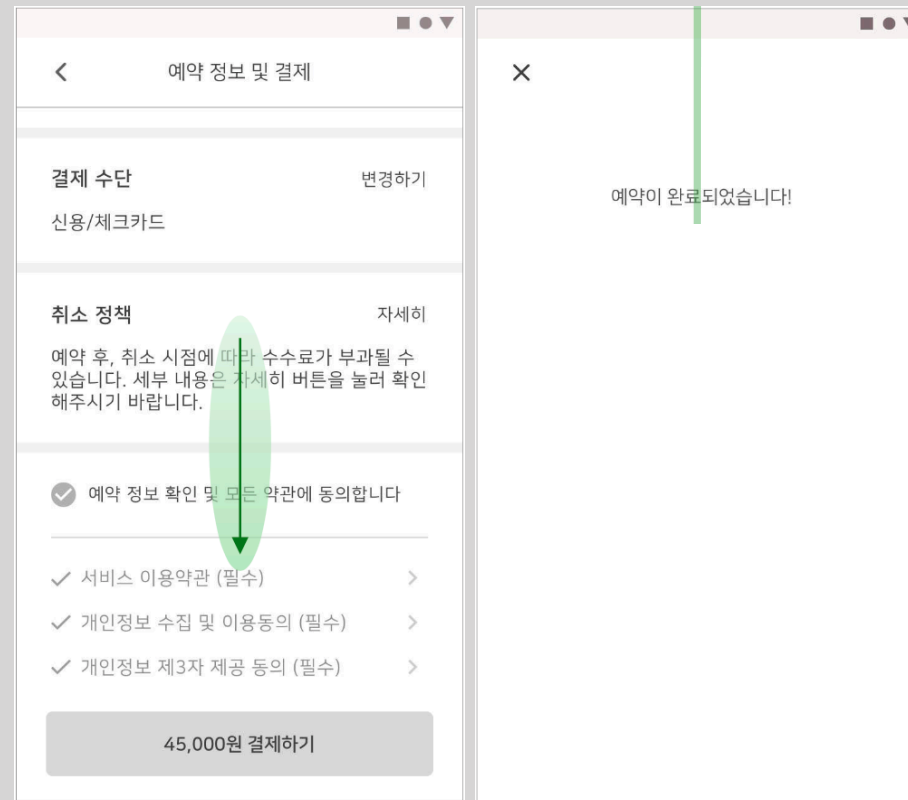
24. 예약 일자 설정 화면 / 25. 대리점 리스트 화면 / 26. 예약 시간 선택 화면(가능/불가 시간 노출) -> 문제가 있어서 고민중

27. 차량 및 서비스 선택화면. (아래에는 주요 + 부가 서비스 가격이 노출됨)

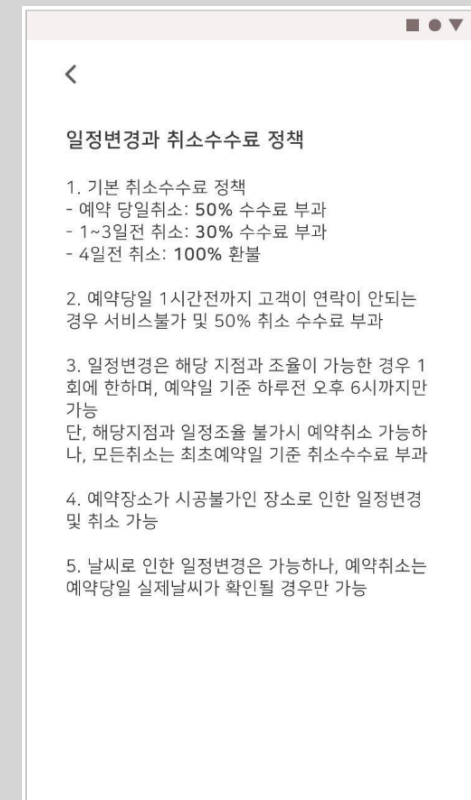
28



28



13



28. 예약 정보 및 결제 화면(중요: 결제모듈 필요). 결제완료 후, 예약이 완료되었습니다 문구만 노출되고, 예약건은 (12) 화면에서 확인 가능.