

MANUAL BOOK

SISTEM INFORMASI PENGELOLAAN RETRIBUSI PASAR

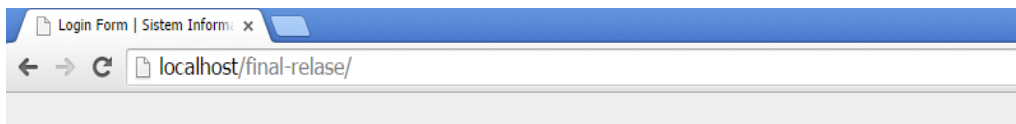
Adapun kegunaan manual book ini adalah untuk mempermudah para staff administrasi dan pimpinan dalam mengoperasikan sistem nantinya.

A. Membuka Sistem Informasi Pengelolaan Retribusi Pasar

1. Klik Browser yang ada di *desktop* {goggle chrome, Mozilla, opera dan internet explorer}



2. Ketikkan `localhost/final-relase` pada url browser, lalu enter.



B. Kelola Halaman Administrasi Retribusi

Berikut ini adalah tampilan halaman utama dari administrasi retribusi



[Beranda](#) / [Selamat Datang](#)

SELAMAT DATANG

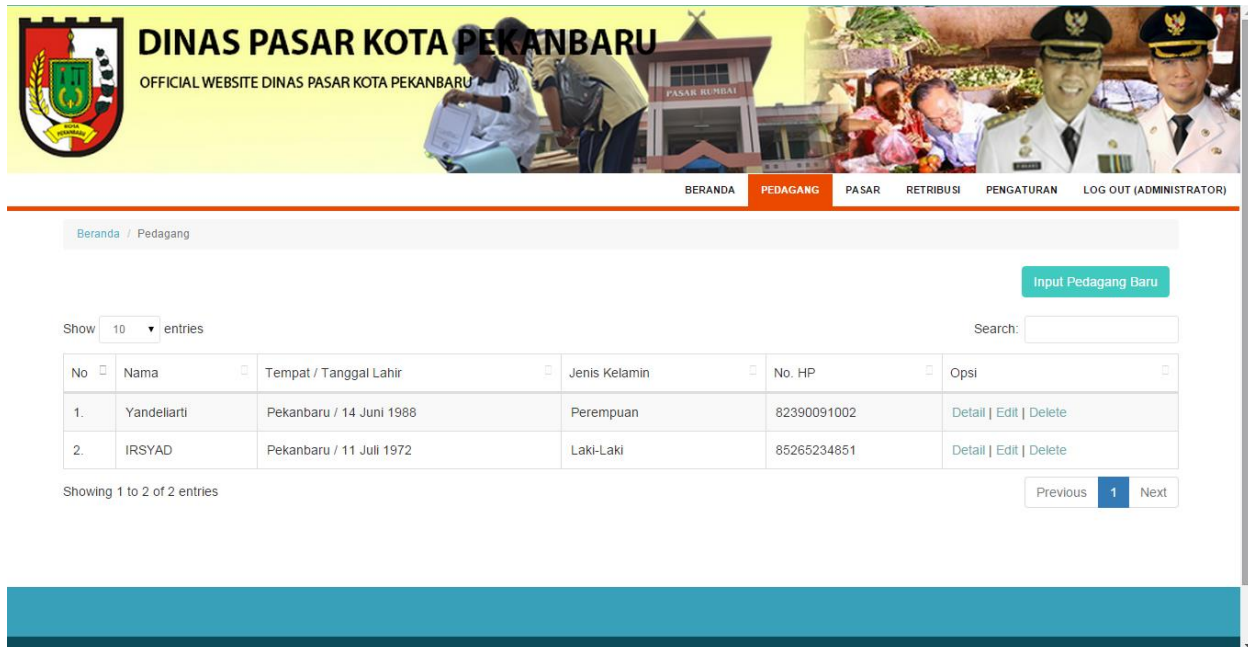
Selamat datang Syafrina, SE (Administrator)
di Sistem Informasi Pengelolaan Retribusi Pasar.
Silahkan menggunakan menu yang telah disediakan.

1. Kelola Pedagang

1.1. Arahkan **cursor** ke link **pedagang**, lalu klik.



1.2. Setelah halaman pedagang muncul maka anda selaku administrasi retribusi memiliki hak menambahkan, mengedit maupun menghapus data pedagang.



DINAS PASAR KOTA PEKANBARU
OFFICIAL WEBSITE DINAS PASAR KOTA PEKANBARU

BERANDA **PEDAGANG** PASAR RETRIBUSI PENGATURAN LOG OUT (ADMINISTRATOR)

Beranda / Pedagang

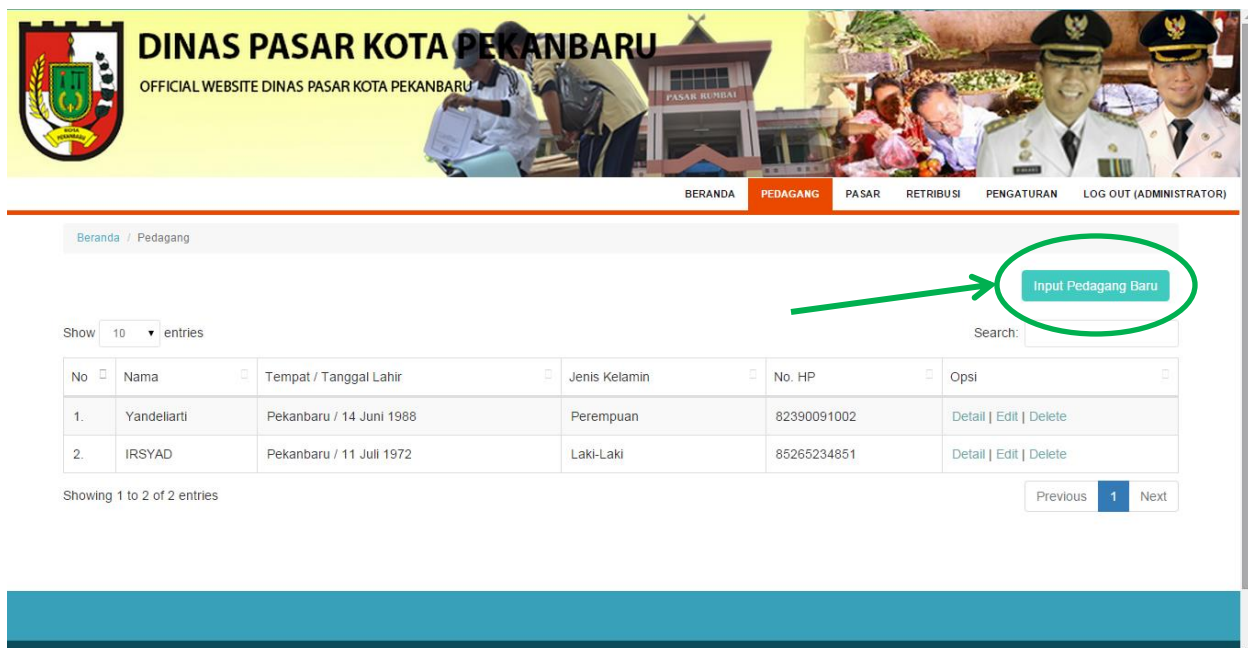
Input Pedagang Baru

Show 10 entries Search:

No	Nama	Tempat / Tanggal Lahir	Jenis Kelamin	No. HP	Opsi
1.	Yandeliarti	Pekanbaru / 14 Juni 1988	Perempuan	82390091002	Detail Edit Delete
2.	IRSYAD	Pekanbaru / 11 Juli 1972	Laki-Laki	85265234851	Detail Edit Delete

Showing 1 to 2 of 2 entries Previous 1 Next

1.3. Jika ingin menambahkan data pedagang, cukup arahkan **cursor** ke link **input pedagang baru**



DINAS PASAR KOTA PEKANBARU
OFFICIAL WEBSITE DINAS PASAR KOTA PEKANBARU

BERANDA **PEDAGANG** PASAR RETRIBUSI PENGATURAN LOG OUT (ADMINISTRATOR)

Beranda / Pedagang

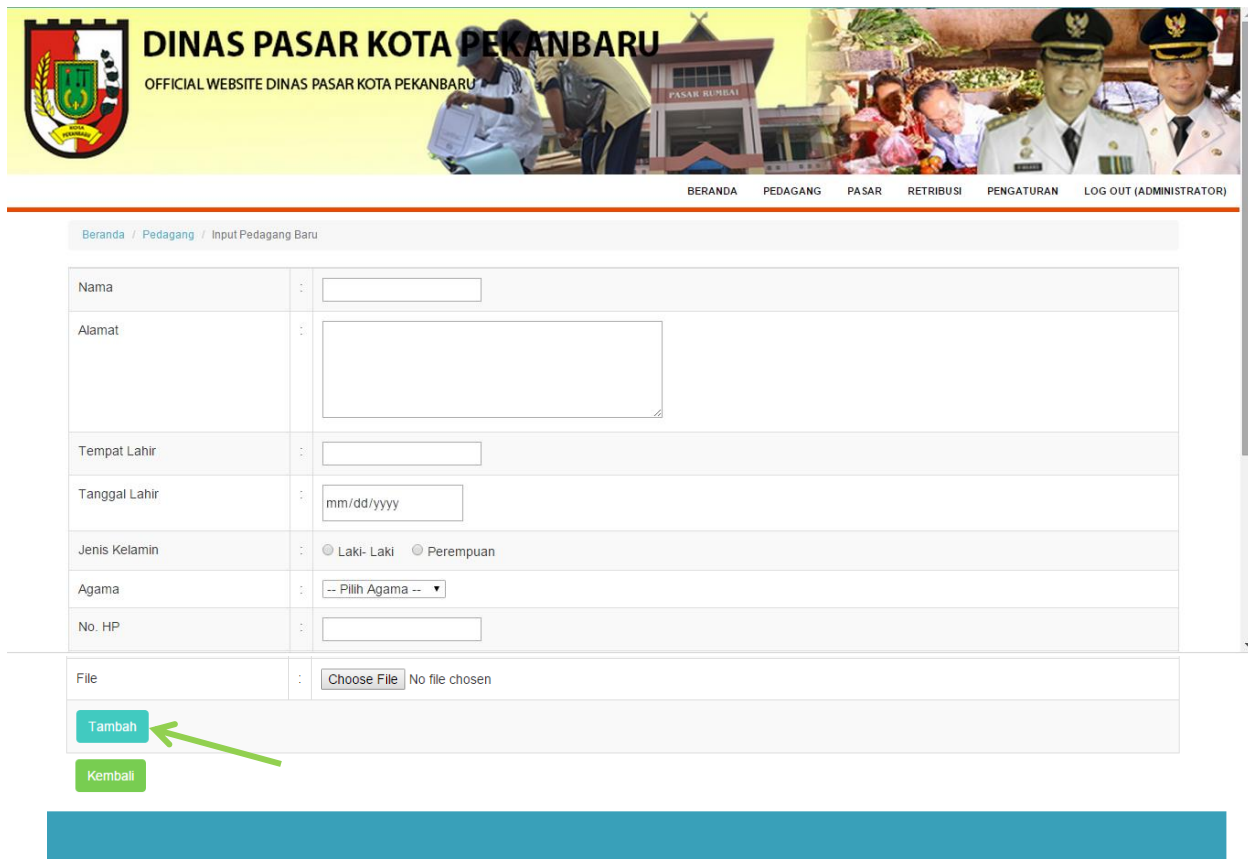
Input Pedagang Baru

Show 10 entries Search:

No	Nama	Tempat / Tanggal Lahir	Jenis Kelamin	No. HP	Opsi
1.	Yandeliarti	Pekanbaru / 14 Juni 1988	Perempuan	82390091002	Detail Edit Delete
2.	IRSYAD	Pekanbaru / 11 Juli 1972	Laki-Laki	85265234851	Detail Edit Delete

Showing 1 to 2 of 2 entries Previous 1 Next

1.4. Lalu isi data pedagang, dan klik **tambah** untuk menyimpan data pedagang



The screenshot shows the official website of the Dinas Pasar Kota Pekanbaru. The header includes the city logo and the text "DINAS PASAR KOTA PEKANBARU" and "OFFICIAL WEBSITE DINAS PASAR KOTA PEKANBARU". A navigation bar at the top right contains links: BERANDA, PEDAGANG, PASAR, RETRIBUSI, PENGATURAN, and LOG OUT (ADMINISTRATOR). Below the header, a breadcrumb trail reads "Beranda / Pedagang / Input Pedagang Baru". The main content area is a form for adding a new trader. It includes fields for Nama, Alamat, Tempat Lahir, Tanggal Lahir (with a date picker), Jenis Kelamin (radio buttons for Laki-Laki and Perempuan), Agama (a dropdown menu), No. HP, and a File upload section with a "Choose File" button. At the bottom of the form, there are two buttons: "Tambah" (highlighted with a green arrow) and "Kembali".

2. Kelola data pasar

2.1. Arahkan **cursor** ke link **pasar**



2.2. Setelah halaman pasar muncul maka anda selaku administrasi retribusi memiliki hak menambahkan, mengedit maupun menghapus data pasar. Tinggal mengarahkan **cursor** sesuai dengan keinginan administrasi retribusi pasar.



DINAS PASAR KOTA PEKANBARU
OFFICIAL WEBSITE DINAS PASAR KOTA PEKANBARU

BERANDA PEDAGANG **PASAR** RETRIBUSI PENGATURAN LOG OUT (ADMINISTRATOR)

Beranda / Pasar

Menambahkan data pasar

Input Pasar Baru

Show 10 entries

No	Nama	Alamat	Jumlah Los	Jumlah Kios	Opsi
1.	Pasar Lima Puluh	-	190	140	Edit Delete
2.	Pasar Simpang Baru	-	198	130	Edit Delete
3.	Pasar Rumbai	-	196	226	Edit Delete
4.	Pasar Labuh Baru	-	255	260	Edit Delete
5.	Pasar Agus Salim	Jalan HR. Soebrantas	60	61	Edit Delete
6.	Cik Puan	Jalan Nangka Pekanbaru	49	38	Edit Delete

Mengedit data pasar

Menghapus data pasar

Showing 1 to 6 of 6 entries

Previous 1 Next

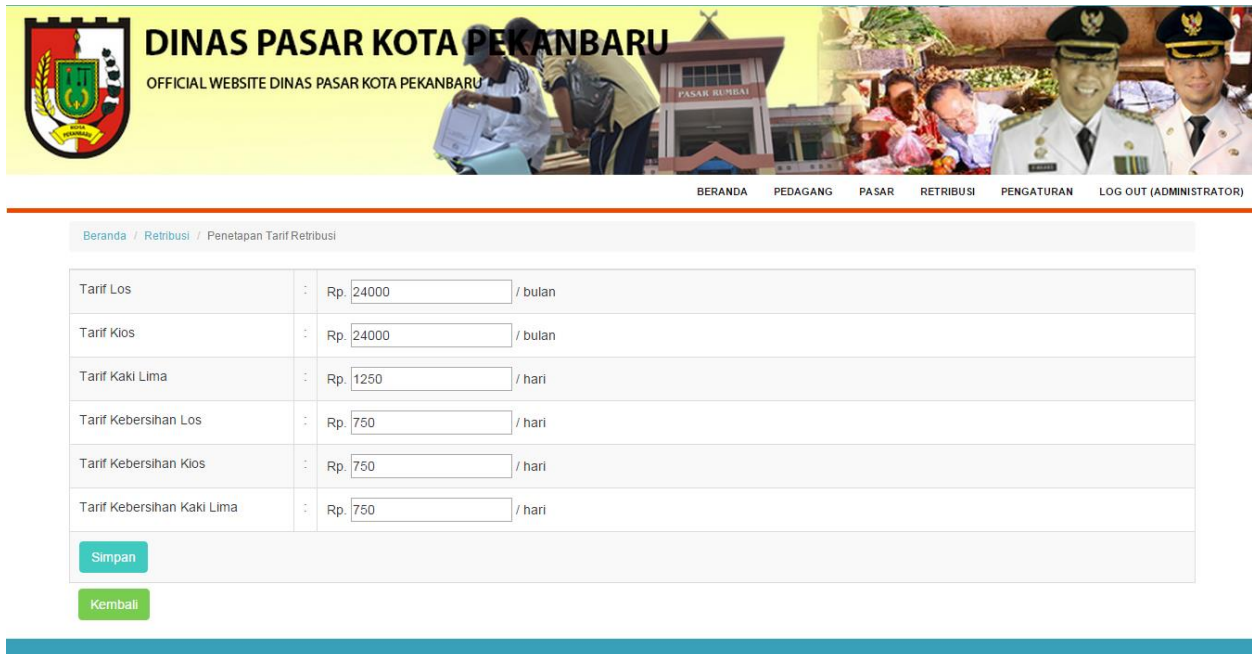
3. Kelola Retribusi

Pada modul kelola retribusi ini terdapat 4 item yang dikelola yaitu :

1. Kelola Penetapan Tarif Retribusi

Maksud dari item penetapan tariff retribusi adalah jika suatu waktu ada terjadi perubahan mengenai penetapan tariff retribusi maka pihak dinas pasar tidak perlu lagi memanggil program untuk mengubah value dari penetapan tariff retribusi karena staff administrasi dapat mengubahnya sendiri melalui item kelola penetapan tariff retribusi.

Berikut merupakan tampilan penetapan tariff retribusi :



The screenshot shows the official website of the Dinas Pasar Kota Pekanbaru. The header includes the city logo, the title "DINAS PASAR KOTA PEKANBARU", and the subtitle "OFFICIAL WEBSITE DINAS PASAR KOTA PEKANBARU". A navigation bar at the top right contains links: BERANDA, PEDAGANG, PASAR, RETRIBUSI, PENGATURAN, and LOG OUT (ADMINISTRATOR). Below the header, a breadcrumb trail reads: Beranda / Retribusi / Penetapan Tarif Retribusi. The main content area is a form for setting tariffs. It contains six rows, each with a label, a unit, and a value input field. The labels are: Tarif Los, Tarif Kios, Tarif Kaki Lima, Tarif Kebersihan Los, Tarif Kebersihan Kios, and Tarif Kebersihan Kaki Lima. The units are: / bulan, / bulan, / hari, / hari, / hari, and / hari. The value input fields contain: 24000, 24000, 1250, 750, 750, and 750. At the bottom of the form are two buttons: "Simpan" (Save) and "Kembali" (Back).

Tarif Los	:	Rp. 24000	/ bulan
Tarif Kios	:	Rp. 24000	/ bulan
Tarif Kaki Lima	:	Rp. 1250	/ hari
Tarif Kebersihan Los	:	Rp. 750	/ hari
Tarif Kebersihan Kios	:	Rp. 750	/ hari
Tarif Kebersihan Kaki Lima	:	Rp. 750	/ hari

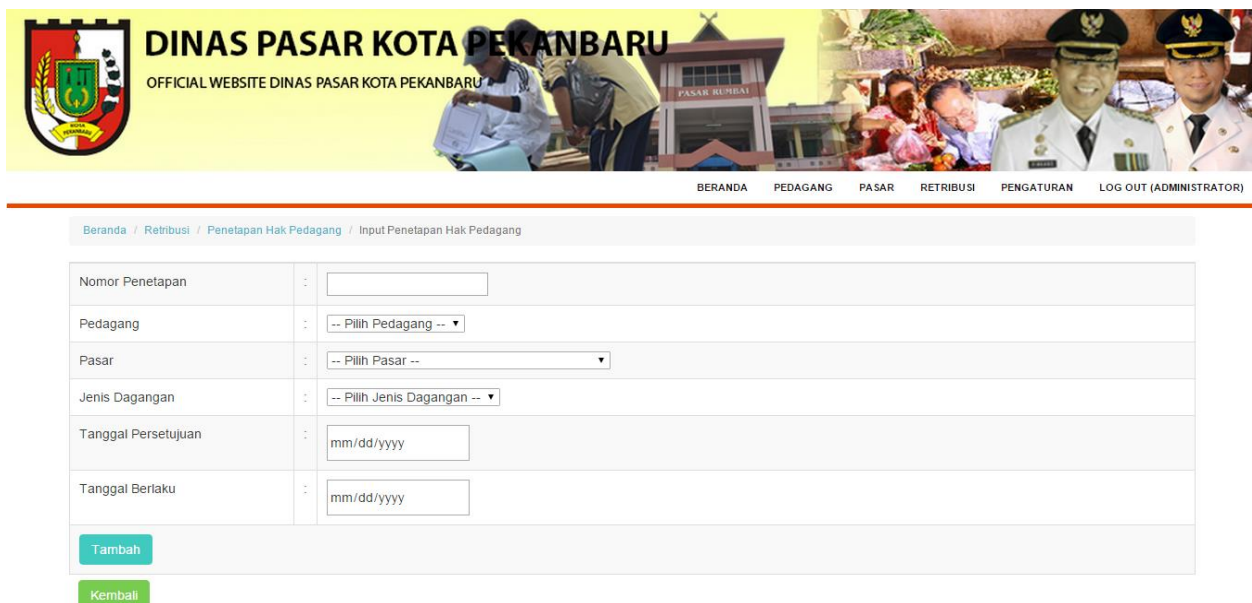
[Simpan](#)

[Kembali](#)

2. Kelola Penetapan Hak Pedagang

Jika pedagang telah selesai mendaftar maka pihak administrasi akan membuatkan sebuah penetapan yang mana isi dari penetapan hak pedagang adalah data mengenai dimana pedagang itu akan berjualan dan apa lahan yang akan disewa nantinya.

Berikut merupakan tampilan input penetapan hak pedagang



The screenshot shows the official website of the Dinas Pasar Kota Pekanbaru. The header includes the city logo, the title "DINAS PASAR KOTA PEKANBARU", and the subtitle "OFFICIAL WEBSITE DINAS PASAR KOTA PEKANBARU". A navigation bar at the top right contains links: BERANDA, PEDAGANG, PASAR, RETRIBUSI, PENGATURAN, and LOG OUT (ADMINISTRATOR). Below the header, a breadcrumb trail reads: Beranda / Retribusi / Penetapan Hak Pedagang / Input Penetapan Hak Pedagang. The main content area is a form for inputting merchant rights. It contains six rows, each with a label, a unit, and a value input field. The labels are: Nomor Penetapan, Pedagang, Pasar, Jenis Dagangan, Tanggal Persetujuan, and Tanggal Berlaku. The units are: -- Pilih Pedagang --, -- Pilih Pasar --, -- Pilih Jenis Dagangan --, mm/dd/yyyy, and mm/dd/yyyy. The value input fields contain: 24000, 24000, 1250, 750, 750, and 750. At the bottom of the form are two buttons: "Tambah" (Add) and "Kembali" (Back).

Nomor Penetapan	:	
Pedagang	:	-- Pilih Pedagang --
Pasar	:	-- Pilih Pasar --
Jenis Dagangan	:	-- Pilih Jenis Dagangan --
Tanggal Persetujuan	:	mm/dd/yyyy
Tanggal Berlaku	:	mm/dd/yyyy

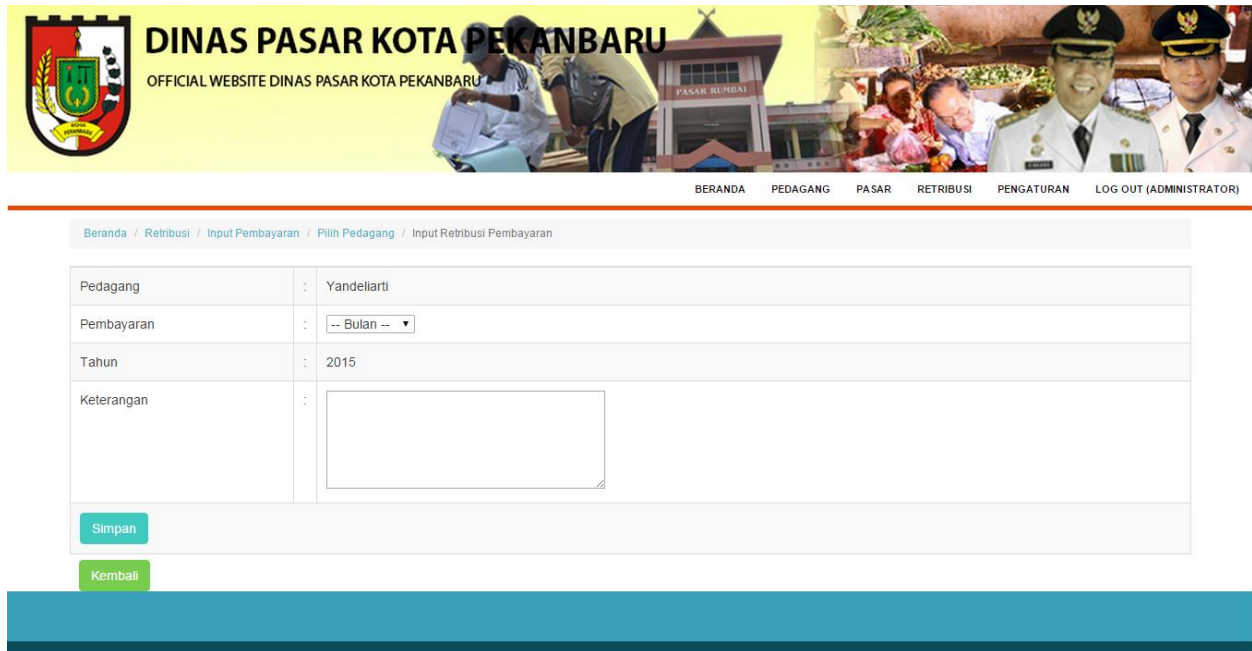
[Tambah](#)

[Kembali](#)

3. Input Pembayaran

Merupakan pembayaran dari pedagang yang telah menyewa los,kios ataupun los

Merupakan tampilan input retribusi pembayaran



The screenshot displays the official website of the Dinas Pasar Kota Pekanbaru. The header features the city's logo, the title 'DINAS PASAR KOTA PEKANBARU', and the subtitle 'OFFICIAL WEBSITE DINAS PASAR KOTA PEKANBARU'. A navigation bar includes links for BERANDA, PEDAGANG, PASAR, RETRIBUSI, PENGATURAN, and LOG OUT (ADMINISTRATOR). The breadcrumb trail reads: Beranda / Retribusi / Input Pembayaran / Pilih Pedagang / Input Retribusi Pembayaran. The main form contains the following fields:

Pedagang	:	Yandeliarti
Pembayaran	:	-- Bulan --
Tahun	:	2015
Keterangan	:	<input type="text"/>

At the bottom of the form are two buttons: 'Simpan' (Save) and 'Kembali' (Back).

4. Kartu Kendali Retribusi

Pada sistem yang lama jika pedagang melakukan transaksi pembayarann maka pihak administrasi mencari kartu kendali milik pedagang dan memberikan tanda ceklis pada pada kartu tersebut dan dengan adanya sistem yang baru administrasi retribusi tidak perlu lagi meberikan tanda pembayaran pada kartu kendali retribusi karena sudah otomatis terbuat setelah administrasi menginputkan data pembayaran.

Berikut merupakan tampilan kartu kendali retribusi pasar.



[BERANDA](#) [PEDAGANG](#) [PASAR](#) [RETRIBUSI](#) [PENGATURAN](#) [LOG OUT \(ADMINISTRATOR\)](#)

[Beranda](#) / [Retribusi](#) / [Kartu Kendali Retribusi](#) / [Yandeliarti](#)

 [Klik Disini Untuk Mencetak Kartu Kendali](#)

KARTU KENDALI PEMBAYARAN RETRIBUSI
PASAR CIK PUAN TAHUN ANGGARAN 2015

Nama Pedagang : Yandeliarti
Nomor Los : CKP-LOS-2015-Yan

BULAN	TARIF RETRIBUSI		JUMLAH	TANGGAL PEMBAYARAN	PARAF PETUGAS	KET
	RETRIBUSI PASAR	RETRIBUSI KEB				
JANUARI 2015	24.000	22.500	46.500	16 Januari 2015		LUNAS ...
FEBRUARI 2015	24.000	22.500	46.500	16 Februari 2015		LUNAS ...
MARET 2015	24.000	22.500	46.500	16 Maret 2015		Lunas ...
APRIL 2015	24.000	22.500	46.500	-		-