

Dokumentasi aplikasi

Login

Username

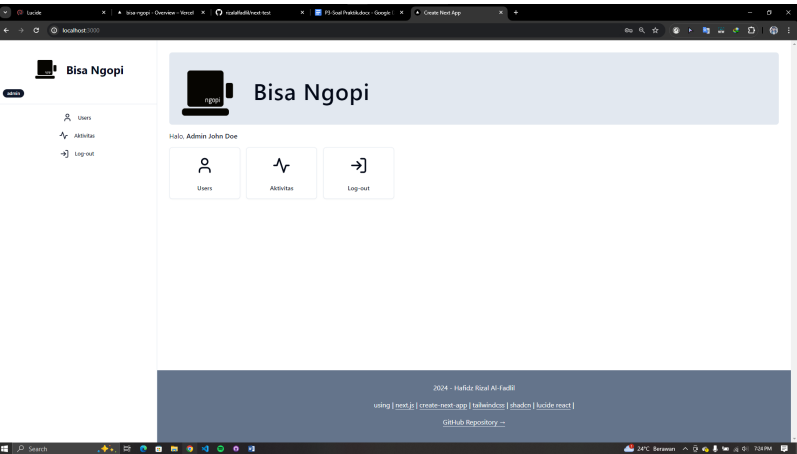
Password





Login

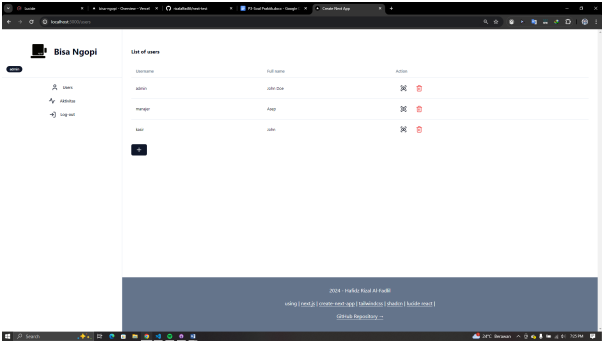
untuk memulai, buka halaman `/login` , terdapat 3 jenis akun yang dapat digunakan dengan yaitu :


tipe akun	kelola daftar user	lihat riwayat aktivitas	kelola daftar menu	membuat pesanan baru
admin	<input checked="" type="checkbox"/>	<input checked="" type="checkbox"/>		
manajer		<input checked="" type="checkbox"/>	<input checked="" type="checkbox"/>	
kasir				<input checked="" type="checkbox"/>

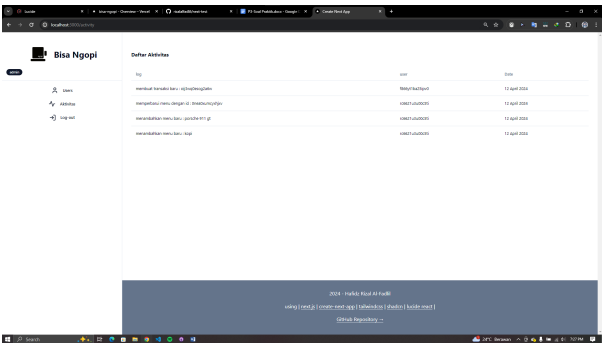
Menggunakan aplikasi sebagai admin



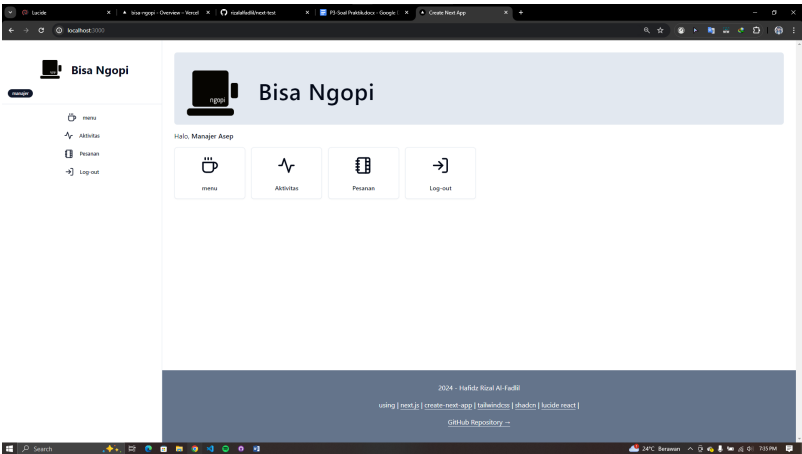
- kelola daftar user  dengan membuka `/users` lalu :
 - klik tombol  untuk menambah akun baru
 - klik tombol  di salah satu record untuk menghapus sebuah akun
 - klik tombol  untuk melihat atau mengedit akun




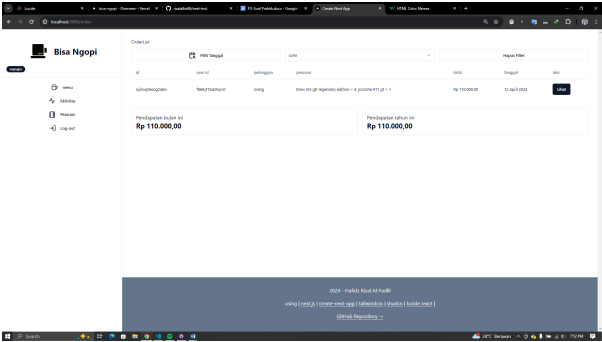
- lihat riwayat aktivitas  dengan membuka halaman `/activity`




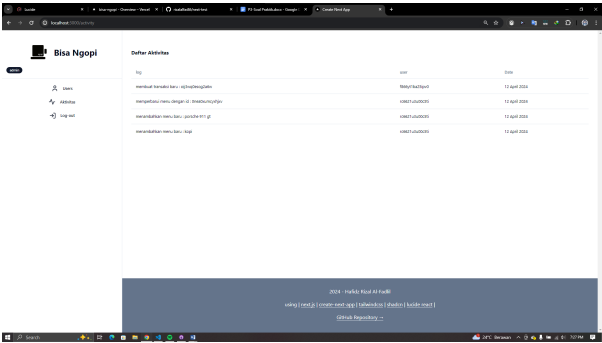
Menggunakan aplikasi sebagai `manajer`




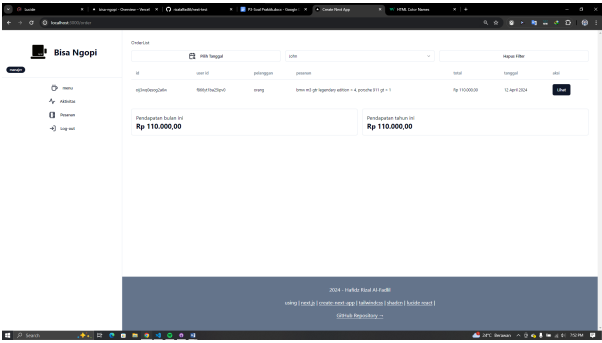
- kelola daftar menu  dengan membuka halaman `/menu`
 - buat menu baru dengan menekan tombol `tambah data`
 - edit sebuah data dengan menekan tombol `edit` di salah satu menu yang ada atau hapus dengan menekan tombol `hapus`



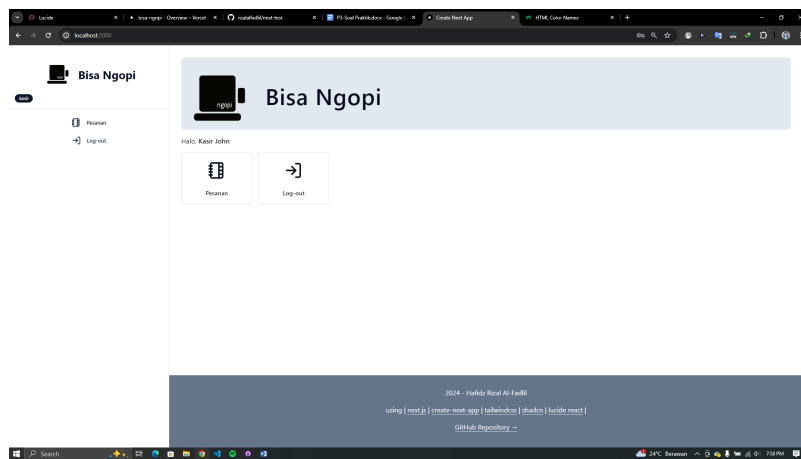
- lihat riwayat aktivitas  dengan membuka halaman `/activity`



- lihat riwayat pemesanan  dengan membuka halaman `/order`
 - lihat salah satu detail pesanan lebih lengkap dengan menekan tombol `lihat` di salah satu datanya



Menggunakan aplikasi sebagai `kasir`



- lihat riwayat pemesanan 📄 dengan membuka halaman `/order`
 - lihat salah satu detail pesanan lebih lengkap dengan menekan tombol **lihat** di salah satu datanya
 - buat pesanan baru dengan menekan tombol **buat pesanan baru**

