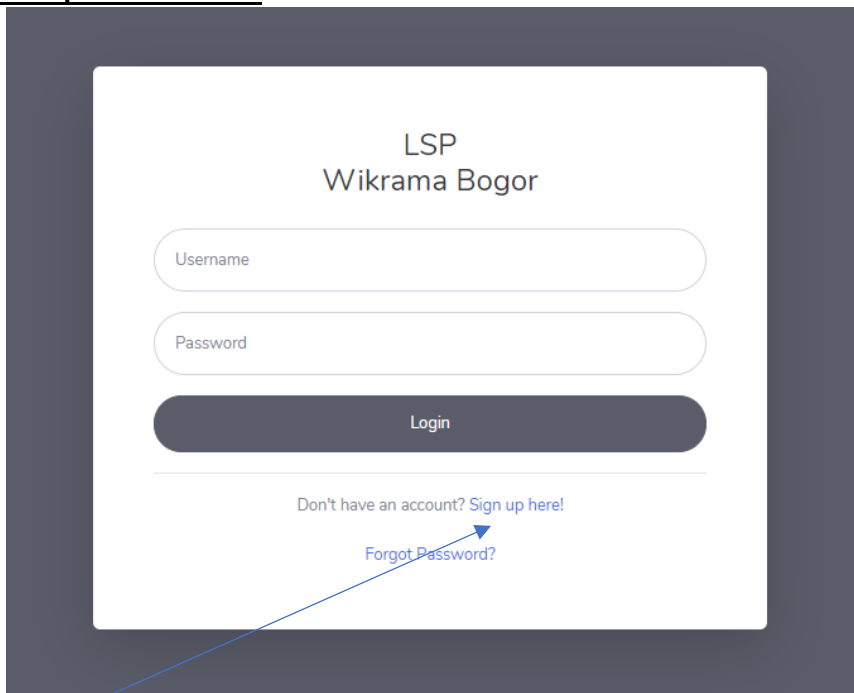


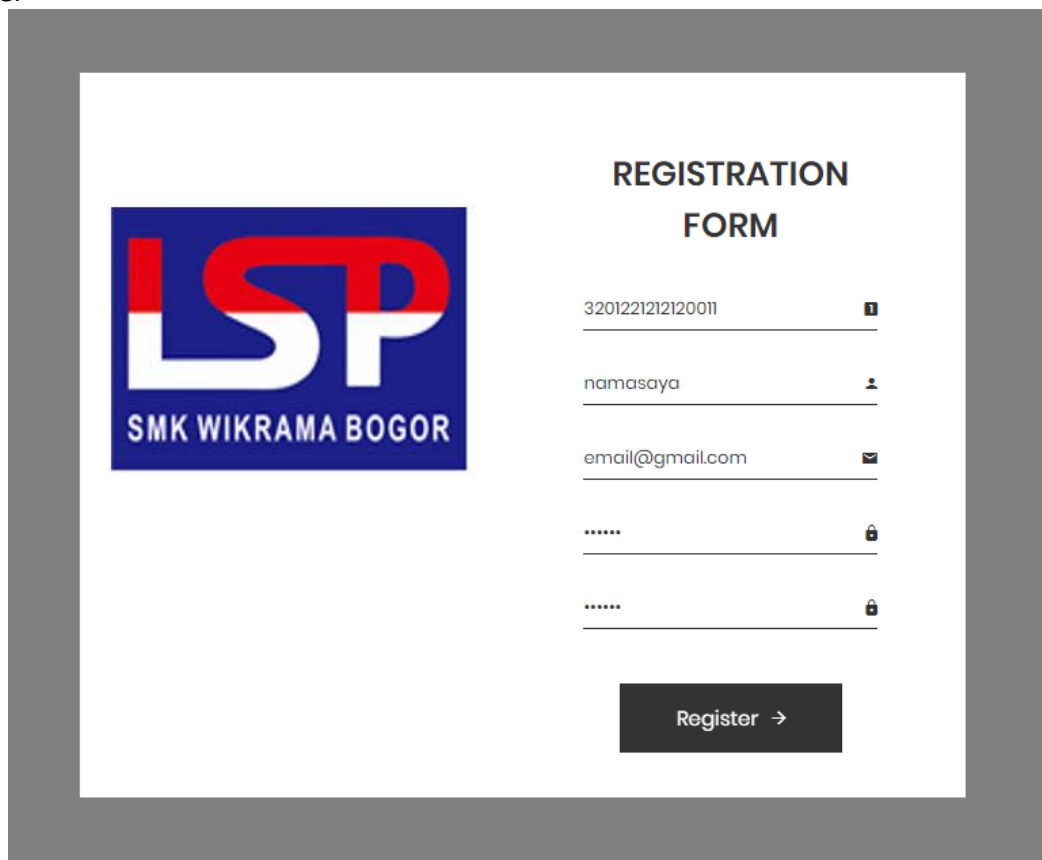
PANDUAN REGISTRASI LSP SMK WIKRAMA BOGOR TEKNIK KOMPUTER DAN JARINGAN KLASTER 1

1. Akses alamat daftar.lspwikrama.com



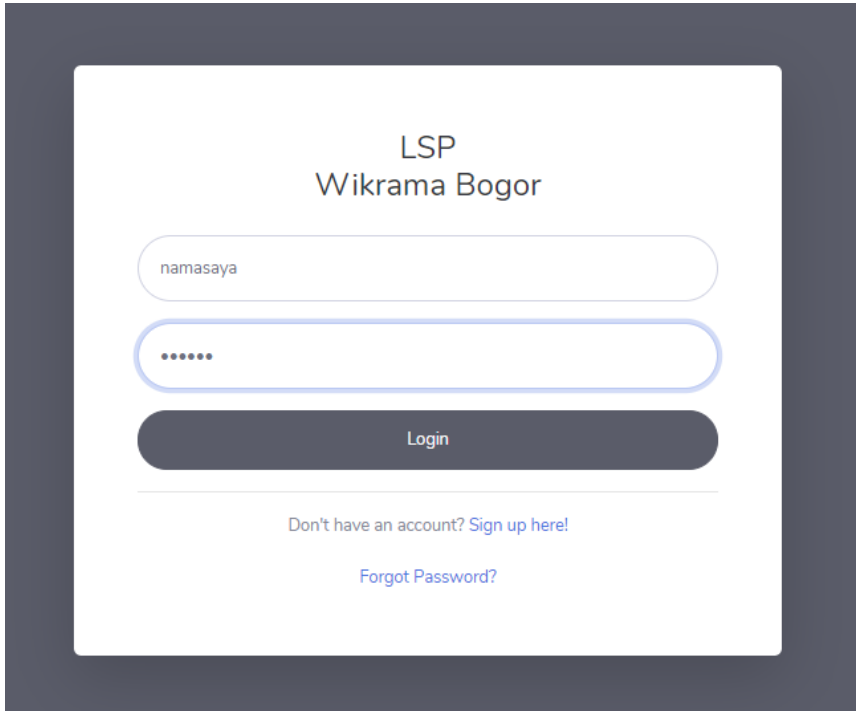
Lalu klik **Sign up here!**

2. Isi data user



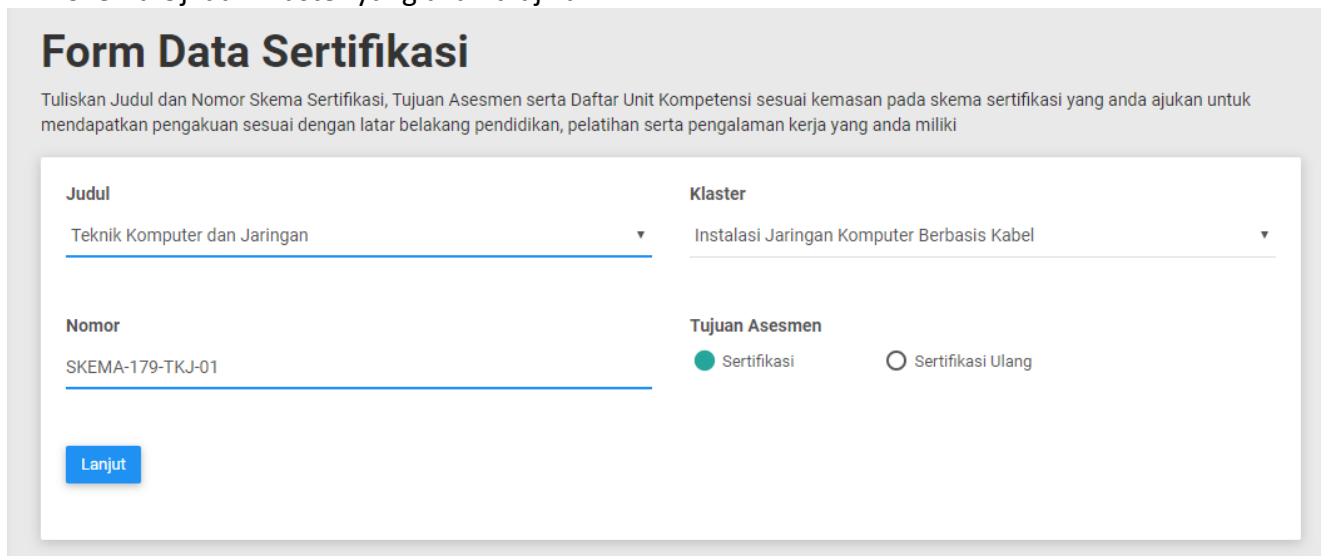
- a. Isi NIK
 - b. Username (namadepannamabelakang)
 - c. Email aktif
 - d. password
- Lalu klik **Register**

3. Login menggunakan akun yang sudah dibuat



The image shows a login interface for 'LSP Wikrama Bogor'. It features a white card on a dark grey background. The card has the title 'LSP Wikrama Bogor' at the top. Below the title are two input fields: the first contains the text 'namasaya' and the second contains six dots, indicating a password field. A dark grey 'Login' button is positioned below the password field. At the bottom of the card, there are two links: 'Don't have an account? Sign up here!' and 'Forgot Password?'.

4. Pilih Skema Uji dan Klaster yang akan diujikan



The image displays a form titled 'Form Data Sertifikasi'. Below the title is a paragraph of instructions: 'Tuliskan Judul dan Nomor Skema Sertifikasi, Tujuan Asesmen serta Daftar Unit Kompetensi sesuai kemasan pada skema sertifikasi yang anda ajukan untuk mendapatkan pengakuan sesuai dengan latar belakang pendidikan, pelatihan serta pengalaman kerja yang anda miliki'. The form contains four fields: 'Judul' with the value 'Teknik Komputer dan Jaringan', 'Klaster' with the value 'Instalasi Jaringan Komputer Berbasis Kabel', 'Nomor' with the value 'SKEMA-179-TKJ-01', and 'Tujuan Asesmen' with two radio buttons, 'Sertifikasi' (selected) and 'Sertifikasi Ulang'. A blue 'Lanjut' button is located at the bottom left of the form.

- a. Judul : Teknik Komputer dan Jaringan
b. Klaster : Instalasi Jaringan Komputer Berbasis Kabel
c. Tujuan Asesmen : Sertifikasi
Setelah selesai, klik **Lanjut**

5. Isi data Pribadi

Form Isi Data Pribadi

No Registrasi

No. Reg. TKJ.179.30.2020

Nama Lengkap

Nama Saya

Tempat Lahir

Bogor

Kebangsaan

Indonesia

Kode Pos

16730

No. Telepon HP

0856565656565

Jurusan

TKJ

NIK

3201221212120011

Jenis Kelamin

Laki - Laki

Tanggal Lahir

12/12/2002

Alamat

Jalan Raya Bogor RT/RW 03/01 Desa Kec. Ciawi Bogor

No. Telepon Rumah

085656565656

Pendidikan Terakhir

SMK

Lanjut

Lalu klik **Lanjut**

6. Isi data Pekerjaan dengan Data SMK Wikrama Bogor

Form Isi Data Pekerjaan Sekarang

Nama Lembaga/Perusahaan SMK Wikrama Bogor	Jabatan Siswa
Telp Kantor 02518242411	E-mail prohumasi@smkwikrama.net
Alamat Jalan Raya Wangun Kel. Sindangsari Kec. Bogor Timur Kota Bogor	Kode Pos 16146
No Fax 02518242411	Lanjut

Klik **Lanjut**

7. Daftar Unit Kompetensi yang akan diujikan

Jenis Standar (Standar Khusus/Standar Internasional/SKKNI)

SKKNI No. 321 Tahun 2016



No	Kode Unit	Judul Unit
1	J.611000.001.01	Mengumpulkan Kebutuhan Teknis Pengguna yang Menggunakan Jaringan
2	J.611000.002.01	Mengumpulkan Data Peralatan Jaringan Dengan Teknologi yang Sesuai
3	J.611000.008.02	Menyiapkan Kabel Jaringan
4	J.611000.009.02	Memasang Kabel Jaringan

[Lanjut](#)

Klik **Lanjut**

8. Upload kelengkapan dokumen (FC Raport PDF, FC Surat Ket. PKL PDF, Foto, Scan Kartu Keluarga)

Bukti kelengkapan persyaratan dasar pemohon

Fotocopy Raport (PDF) Choose File Ini Raport.pdf	Fotocopy Surat Keterangan PKL/Sertifikat PKL (PDF) Choose File Ini Surat Ket...ngan PKL.pdf
Foto Pribadi (JPG,JPEG,PNG) Choose File blank-profile....960_720.jpg 	Foto Kartu Keluarga (JPG,JPEG,PNG) Choose File NO_IMAGE.jpg 

[Lanjut](#)

- Untuk file raport dan surat keterangan PKL, sementara download dari alamat bit.ly/lspstkj dan upload ke aplikasi LSP
- Untuk Foto dan Scan Kartu keluarga ukuran File tidak lebih dari 3MB
- Upload semua dokumen dan klik **Lanjut**

9. Bukti Kompetensi

Bukti Kompetensi yang relevan

Rincian Bukti Pendidikan/Pelatihan, Pengalaman Kerja, Pengalaman Hidup

Bukti Kompetensi (PDF)

[Choose File](#) | No file chosen

Simpan
Lanjut

No	Rincian Bukti	File	Opsi

Langsung klik **Lanjut**

Data Sertifikasi

Judul : KKN Level II Kompetensi Keahlian Teknik Komputer dan Jaringan
 Klaster : Instalasi Jaringan Komputer Berbasis Kabel
 Nomor : SKEMA-179-TKJ-01
 Tujuan Asesmen : Sertifikasi

Data Pribadi

No Registrasi : No. Reg. TKJ.179.30.2020
 NIK : 3201221212120011
 Nama Lengkap : Nama Saya
 TTL : Bogor, 2002-12-12
 Jenis Kelamin : L
 Kebangsaan : Indonesia
 Alamat Rumah : Jalan Raya Bogor RT/RW 03/01 Desa Kec. Ciawi Bogor
 Kode Pos : 16730
 No Telfon Rumah : 085656565656
 No Hp : 085656565656
 No Telfon Kantor : 02518242411
 Email : email@gmail.com
 Pendidikan Terakhir : SMK

Data Pekerjaan Sekarang

Nama Lembaga : SMK Wikrama Bogor
 Jabatan : Siswa
 Alamat : Jalan Raya Wangun Kel. Sindangsari Kec. Bogor Timur Kota Bogor
 Kode Pos : 16146
 No Telfon : 02518242411
 Fax : 02518242411
 Email : prohumasi@smkwikrama.net

Daftar Unit Kompetensi

No	Kode Unit	Judul Unit	Jenis Standar (Standar Khusus/Standar Internasional/SKKNI)
1	J.611000.001.01	Mengumpulkan Kebutuhan Teknis Pengguna yang Menggunakan Jaringan	SKKNI No. 321 Tahun 2016
2	J.611000.002.01	Mengumpulkan Data Peralatan Jaringan Dengan Teknologi yang Sesuai	SKKNI No. 321 Tahun 2016
3	J.611000.008.02	Menyiapkan Kabel Jaringan	SKKNI No. 321 Tahun 2016
4	J.611000.009.02	Memasang Kabel Jaringan	SKKNI No. 321 Tahun 2016

Bukti Kelengkapan

No	Bukti Persyaratan	Lampiran
1	Fotocopy Raport semester 1-4	1580195848_Ini Raport.pdf
2	Fotocopy Sertifikat Pkl	1580195848_Ini Surat Keterangan PKL.pdf
3	Kartu Keluarga	1580195848_smk wikrama.jpg
4	Foto Pribadi	1580195848_profile-picture-vector-illustration-social-media-80728299.jpg

Bukti Kompetensi

No	Keterangan Kompetensi	Bukti
Tidak Ada Data		

Edit Data
Selesai

Silakan dicek kembali data di atas apakah sudah benar atau tidak, jika ada yang perlu diperbaiki klik **Edit Data**, jika sudah benar klik **Selesai**

daftar.lspwikrama.com says

Anda yakin ingin mengirim data ini ?

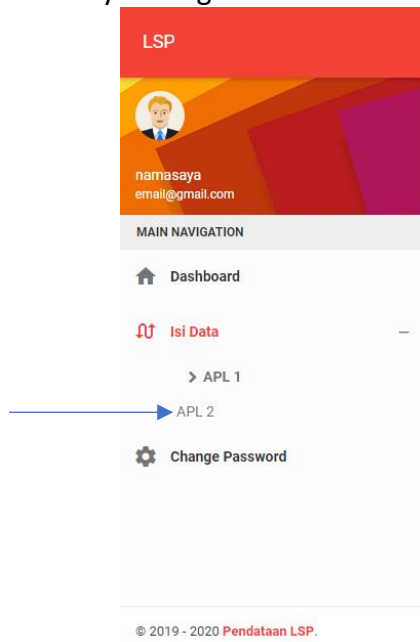
OK
Cancel

Lalu klik **OK**

10. Tunggu data di konfirmasi oleh Admin LSP

Data Anda sedang diproses oleh admin, mohon tunggu konfirmasi selanjutnya

11. Jika data sudah dikonfirmasi berikutnya mengisi APL-02



12. Baca seluruh **Elemen** dan **KUK** dan berikan tanda pada K untuk Kompeten dan BK untuk yang Belum Kompeten (Pastikan isian K semua agar bisa melanjutkan proses sertifikasi)

Keluar			
<ul style="list-style-type: none">Kriteria Unjuk Kerja:<ul style="list-style-type: none">1. Prosedur instalasi jaringan yang aman baik dari segi listrik maupun konstruksi disiapkan.2. Diagram jalur perkabelan dibuat.			1580195848_Ini Surat Keterangan PKL.pdf
<ul style="list-style-type: none">Elemen: Menginstalasi pengkabelan horizontal<ul style="list-style-type: none">Kriteria Unjuk Kerja:<ul style="list-style-type: none">1. Soket RJ-45 dipasang pada dinding di wiring closet.2. Perangkat dalam wiring closet dipasang.3. Terminal utama (main distribution frame) atau terminal cabang (intermediate distribution frame) dipasang jika diperlukan.4. Jalur kabel disiapkan.5. Pelabelan kabel dilakukan dengan benar.	<input checked="" type="radio"/>	<input type="radio"/>	1580195848_Ini Raport.pdf 1580195848_Ini Surat Keterangan PKL.pdf
<ul style="list-style-type: none">Elemen: Menguji koneksi kabel<ul style="list-style-type: none">Kriteria Unjuk Kerja:<ul style="list-style-type: none">1. Topologi fisik jaringan digambarkan.2. Topologi logis jaringan digambarkan.3. Outlet dan jalur kabel dicatat4. Perangkat, MAC address dan IP address didokumentasikan	<input checked="" type="radio"/>	<input type="radio"/>	1580195848_Ini Raport.pdf 1580195848_Ini Surat Keterangan PKL.pdf

Selesai

Setelah menyelesaikan sampai akhir, silakan Klik **Selesai**

13. Dan silakan untuk keluar dari aplikasi dan menunggu kabar selanjutnya dari Asesor.