



Documentación Usabilidad

ciclo formación:

desarrollo aplicación multiplataforma

módulo de formación:

desarrollo de interfaces

alumno:

Rui Jin

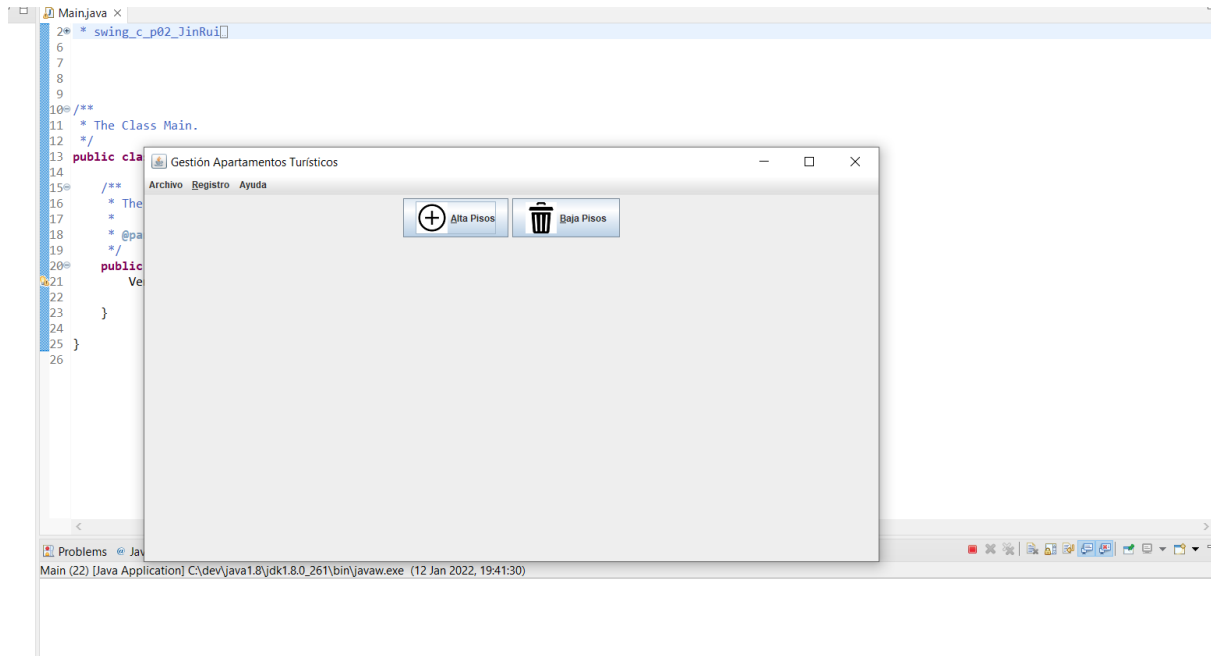
ÍNDICE:

Usabilidad Heurística de Jakob Nielsen

2

Usabilidad Heurística de Jakob Nielsen

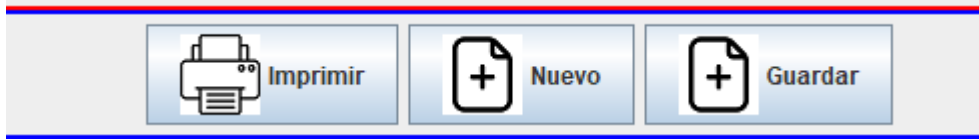
1. Visibilidad: El programa es totalmente visible.



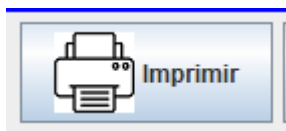
2. Relación con la realidad: Utilizó un lenguaje familiar y apropiado para los usuario y organizado.

A screenshot of a Java Swing application window titled "Ventana JPanel". The window has a yellow header bar with the text "Nombre de la empresa". Below the header, there is a form with several fields and buttons. The form is organized into sections: "NOMBRE*", "APELLIDO*", "DNI*", "TELEFONO*", "PROVENCIA", "FECHA DE ALTA", "FECHA FINAL", "Nº HUESPEDES", "Nº DORMITORIO", "Nº BAÑOS", "Nº CAMA", "NIÑOS?", "Panel imágenes", and "PRECIO". There are buttons for "Recoger", "Imprimir", "Nuevo", and "Guardar". The form is designed to be user-friendly and organized, with clear labels and input fields.

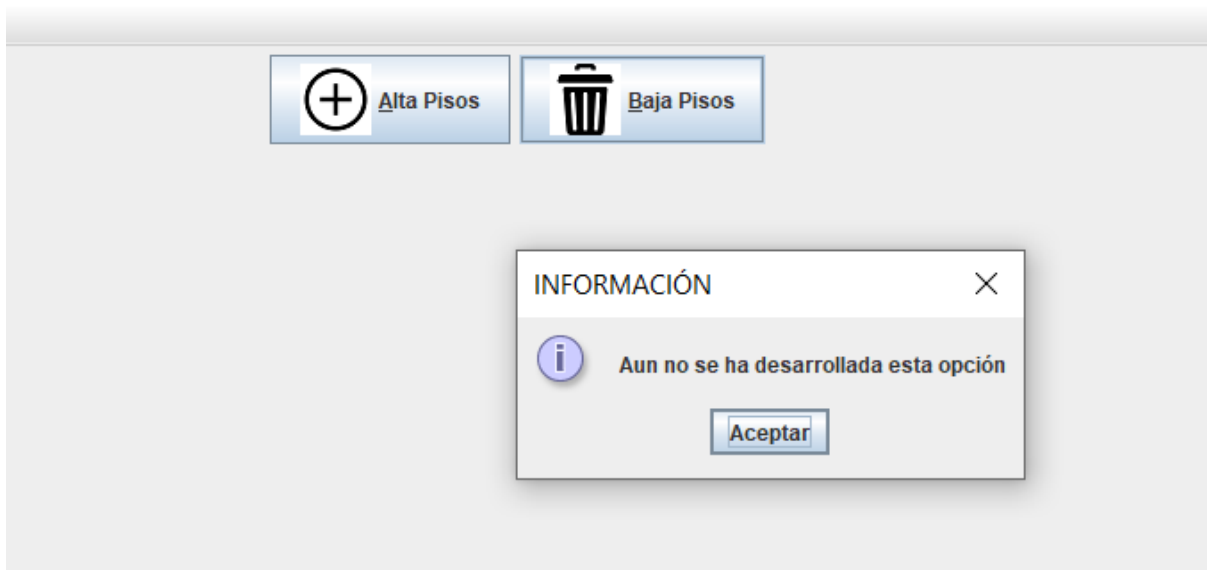
3. Control y libertad: Puede rehacer y deshacer cualquier acción permitida en el programa con toda la libertad.



4. Consistencia y estándares: El programa sigue normas y convenciones.



5. Prevención de errores: ayuda a los usuarios a evitar equivocarse.



6. Reconocimiento: El programa evita que los usuarios necesitan memorizar los datos.

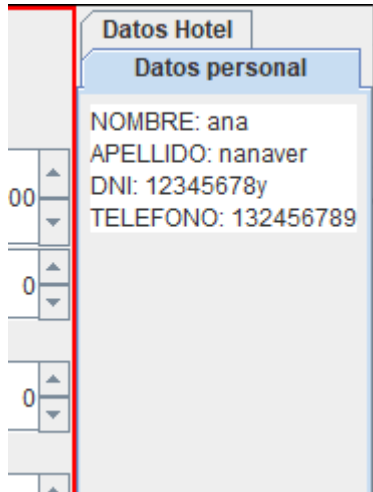
The screenshot shows a web form for booking a room. On the left, there is a yellow sidebar with input fields for 'NOMBRE*', 'APELLIDO*', 'DNI*', and 'TELEFONO*', each followed by a 'Recoger' button. The main form area contains the following fields:

- PROVENCIA:** A dropdown menu showing 'Almería'.
- FECHA DE ALTA:** A date and time picker showing '12/01/22 20:02'.
- FECHA FINAL:** A date and time picker showing '12/01/23 0:00'.
- Nº HUÉSPEDES:** A numeric input field with a value of '0'.
- Nº DORMITORIO:** A numeric input field with a value of '0'.
- Nº BAÑOS:** A numeric input field with a value of '0'.
- Nº CAMA:** A numeric input field with a value of '0'.
- NIÑOS?** A checkbox labeled 'SI'.
- Panel Imágenes:** Three checkboxes labeled 'IMAGEN 1', 'IMAGEN 2', and 'IMAGEN 3'.
- PRECIO:** A text area containing the text 'Por cama doble: 20 € Por sofá cama: 15 € Por cama simple: 15 € Por baño: 25 € Cama o cama supletoria: 12 €'.
- Recoger:** A button at the bottom right of the form.

7. Flexibilidad: El programa permite personalizar.

This screenshot shows the same web form as the previous one, but with the 'Recoger' button at the bottom right highlighted in orange, indicating a confirmation or submission action. The form fields and their values are the same as in the previous screenshot.

8. Estética y minimalismo : muestra la información necesaria.

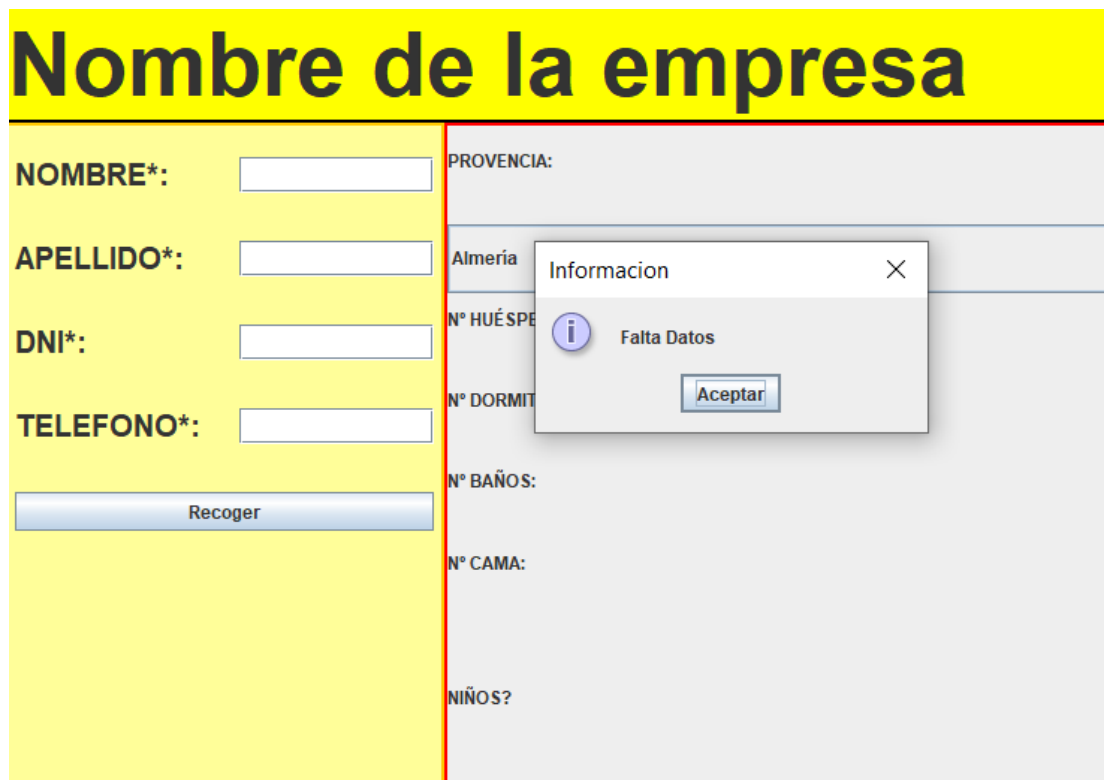


The image shows a software interface with a tabbed menu. The 'Datos personal' tab is selected, displaying the following information:

- NOMBRE: ana
- APELLIDO: nanaver
- DNI: 12345678y
- TELEFONO: 132456789

To the left of the text area, there are three vertical scroll bars, each with a '00' or '0' value, suggesting a list or a multi-part form.

9. Recuperarse de los errores: Ayuda a los usuario a reconocer y corregir sus errores.



The image shows a form titled 'Nombre de la empresa' with a yellow header. The form has a yellow background and a red border. It contains the following fields:

- NOMBRE*:
- APELLIDO*:
- DNI*:
- TELEFONO*:

Below these fields is a button labeled 'Recoger'. To the right of the form, there are several labels for other fields, including 'PROVENCIA:', 'Almería', 'Nº HUÉSPE', 'Nº DORMIT', 'Nº BAÑOS:', 'Nº CAMA:', and 'NIÑOS?'. A modal dialog box titled 'Informacion' is open, displaying an information icon and the text 'Falta Datos', with an 'Aceptar' button.

10. Ayuda y documentación: Información de ayuda.

