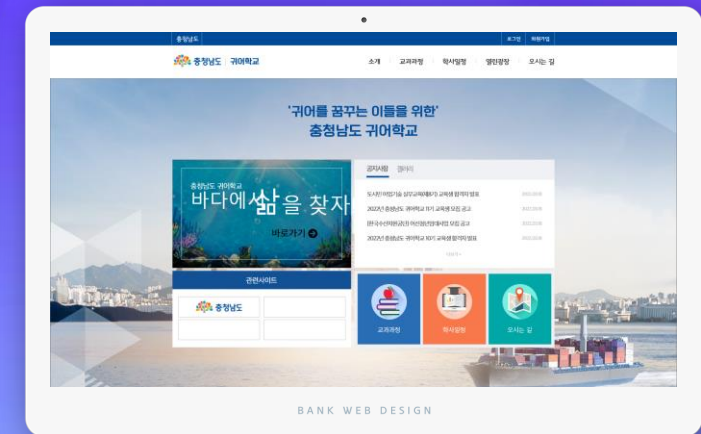
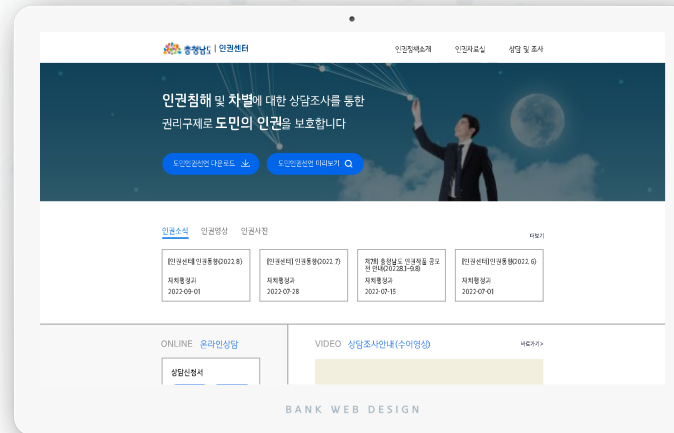




충청남도 홈페이지 신설



1. 단순화 전략(Make it easy)

백종원선생님이 골목식당에서 항상 첫 빠따로 던지는 솔루션이 메뉴를 줄여라입니다.

야후가 이것저것 다 끼워팔며 압도적인 포털 점유율 1위를 차지 할때 구글이 검색창하나로 치고 올라올수 있었던 것도 다 단순화 전략 덕분입니다.



사람은 평상시에 자동뇌를 사용하기때문에 새로운것보다 한번 본적이 있거나 익숙한 것에 시선이 갑니다.

복잡한 움직임이나 화려함이 아닌 편리하고 익숙한 UI로 접근해야합니다.

2. 빠른 정보 전달

만드는사람 관점이 아닌 사용자 관점에서 보아야합니다.

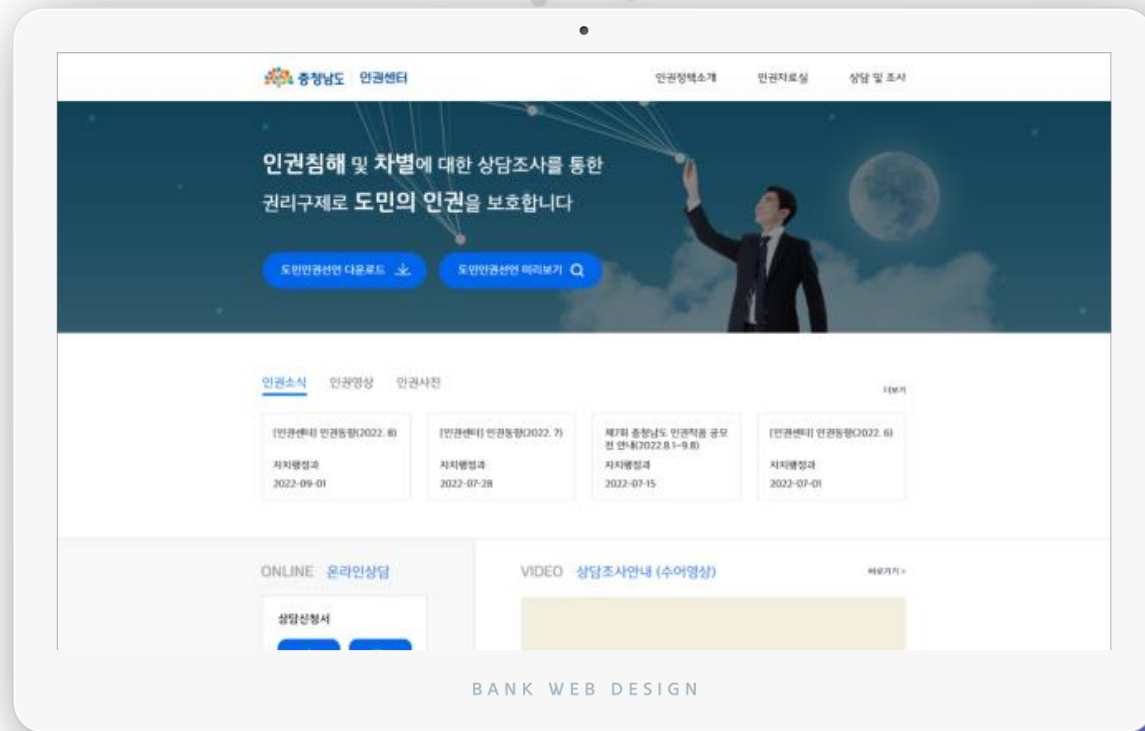
사용자는 특별하거나 큰 움직임을 필요로하는것이 아니라 자신이 필요한 정보를 빠르게 찾을수있는 편리함을 추구합니다.

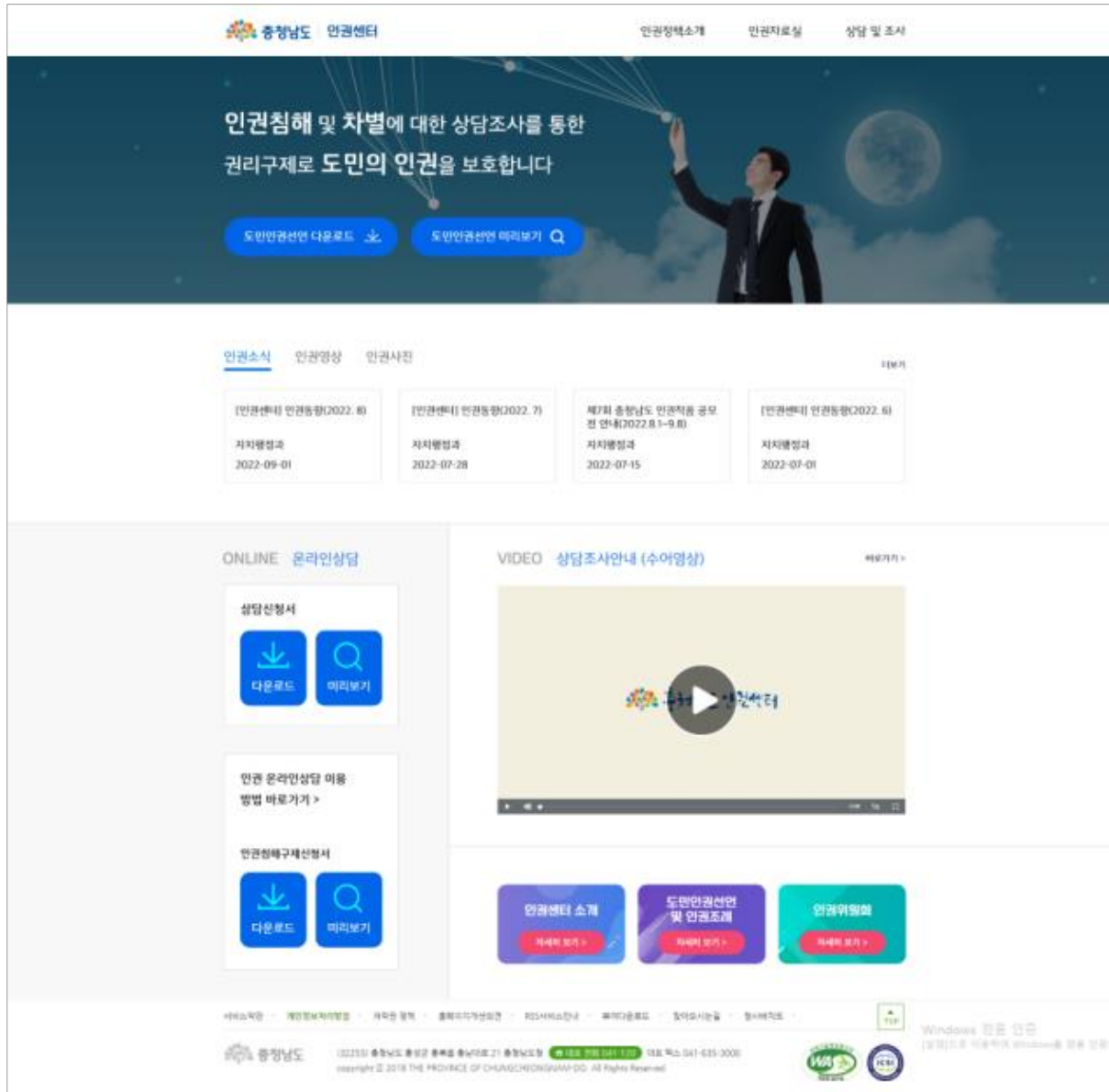
메인페이지에 너무 많은 내용을 담는것은 사용자 입장에서 필요한 정보를 찾는것에 어려움을 줄 수 있습니다.

메인페이지는 사용자에게 필요한 정보를 찾아갈수있게끔 서브페이지로 이동시켜주는 네비게이션 역할을 합니다.



인권 홈페이지 신설





기본 폰트 : 15 ~ 18px

소제목 폰트 : 20px

제목 폰트 : 22 ~ 25px

메인컬러 : #0065E8

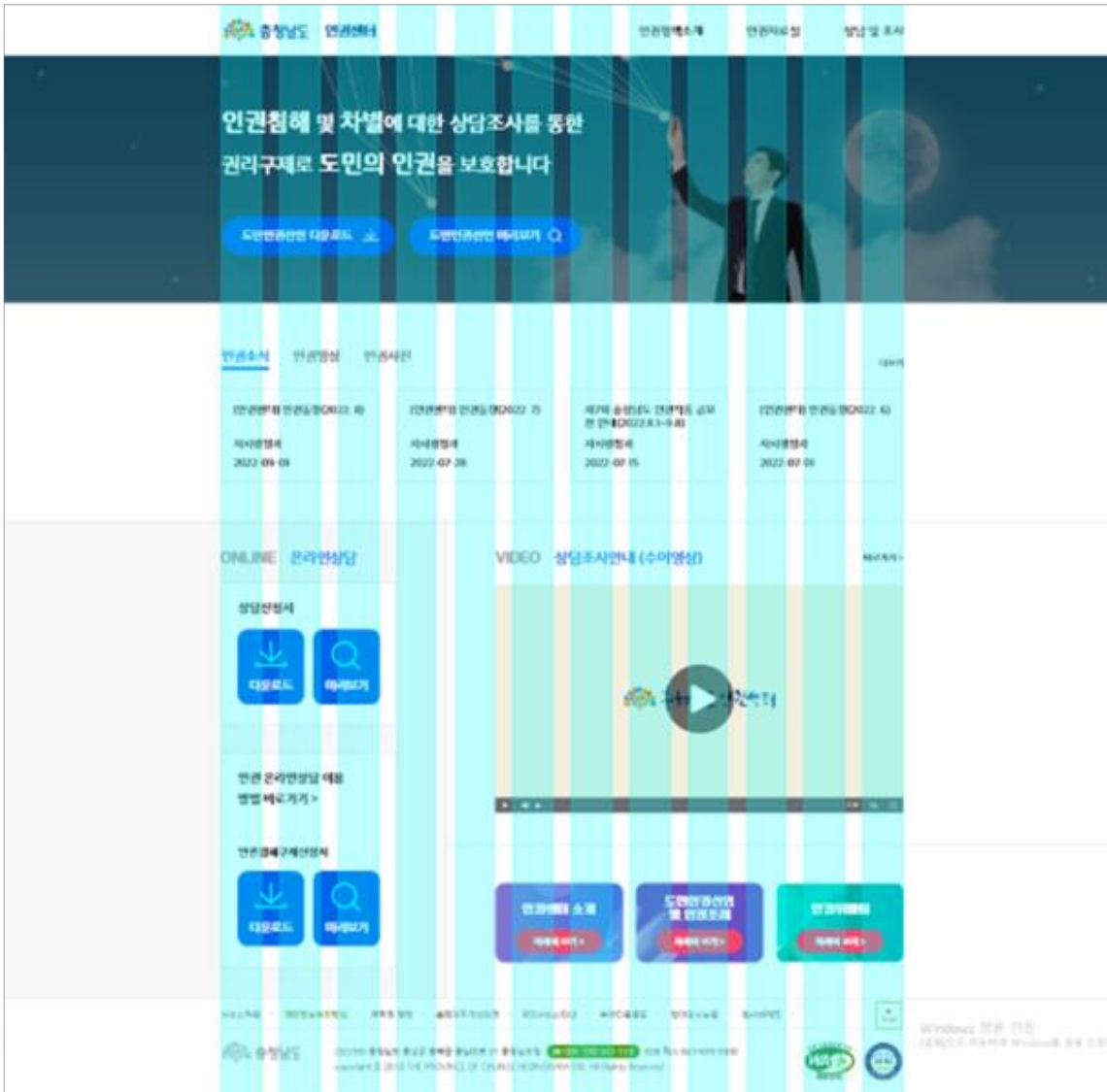


서브컬러 : #00FAFE




: #F5486F





1170px

그리드	
<input checked="" type="checkbox"/> 레이아웃	
 12	12
간격 폭	30
12	70
 	375

UI/UX를 고려하여 해상도를 1170px
에 맞춰 레이아웃을 구성하였습니다.

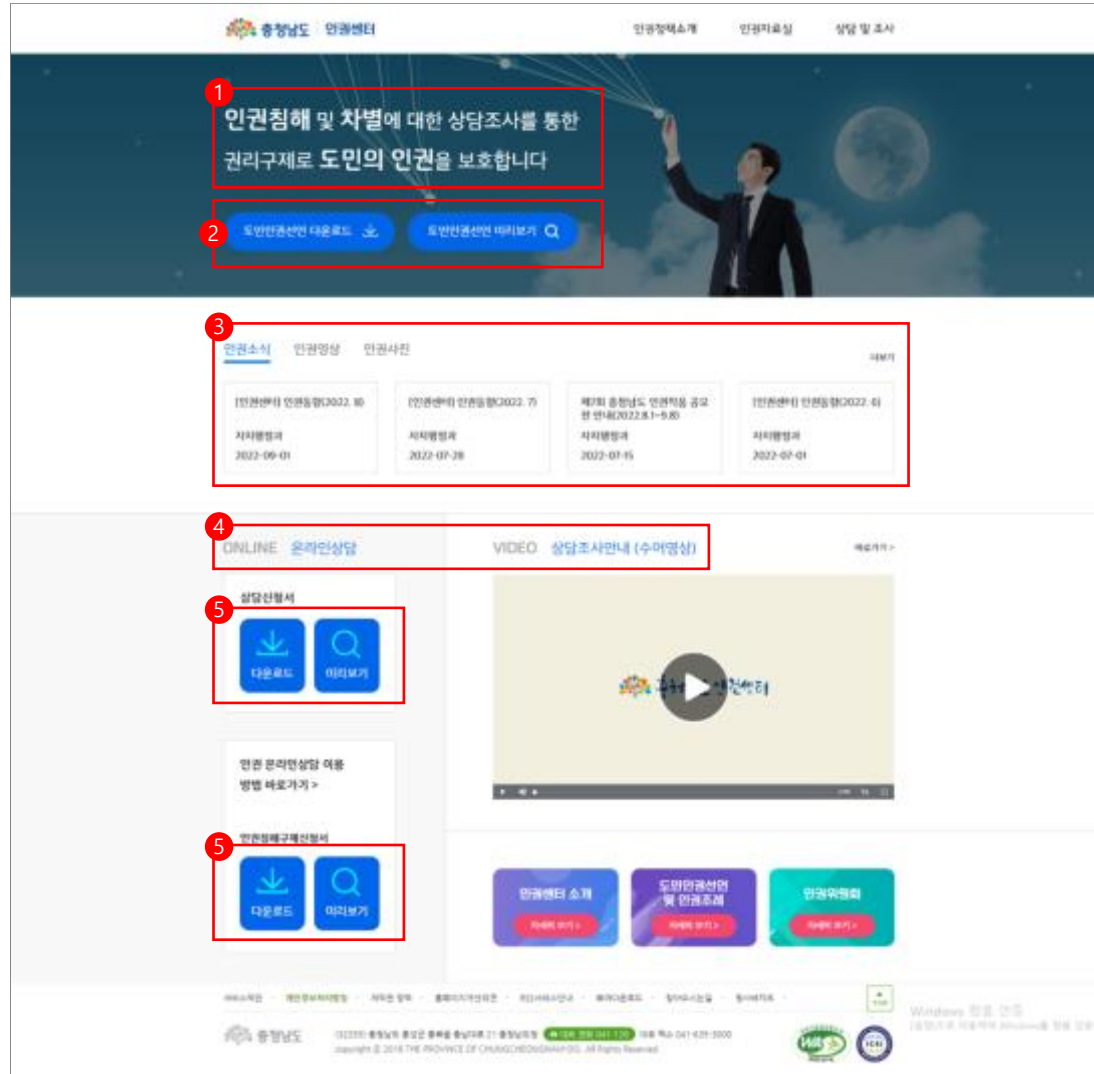
header

visual

section1

section2

footer

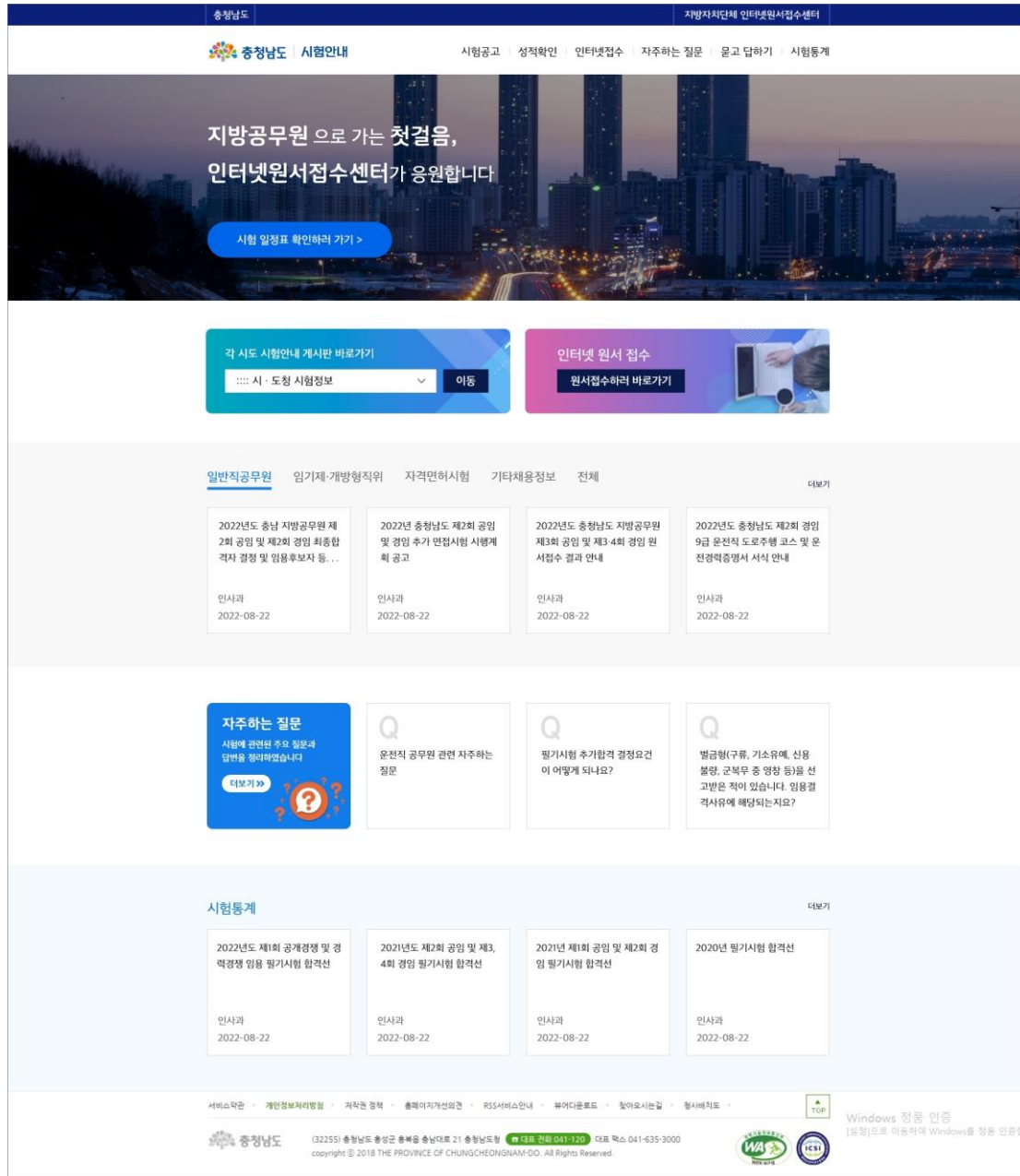


- 1 사이트에 대한 핵심 키워드로 타이틀을 제공하였습니다.
- 2 사용자가 가장 필요로 할 문서를 바로 다운로드 할수 있도록 버튼형식으로 제공하였습니다.
- 3 대표 콘텐츠를 상단에 탭형식으로 나열, 세부내용은 4개의 박스로 구성하였습니다. 게시글 제목을 2줄까지 표출, 더보기를 통하여 해당 콘텐츠에 대한 세부내용을 볼수있는 서브페이지로 이동합니다.
- 4 영문으로 콘텐츠의 큰 범위를 나타내고 제목을 25px, 메인컬러색을 사용하였습니다.
- 5 폰트크기가 비슷한 제목이 아닌 버튼을 강조하여 초점이 콘텐츠에서 벗어나지 않게 구성하였습니다.



시험안내 홈페이지 신설





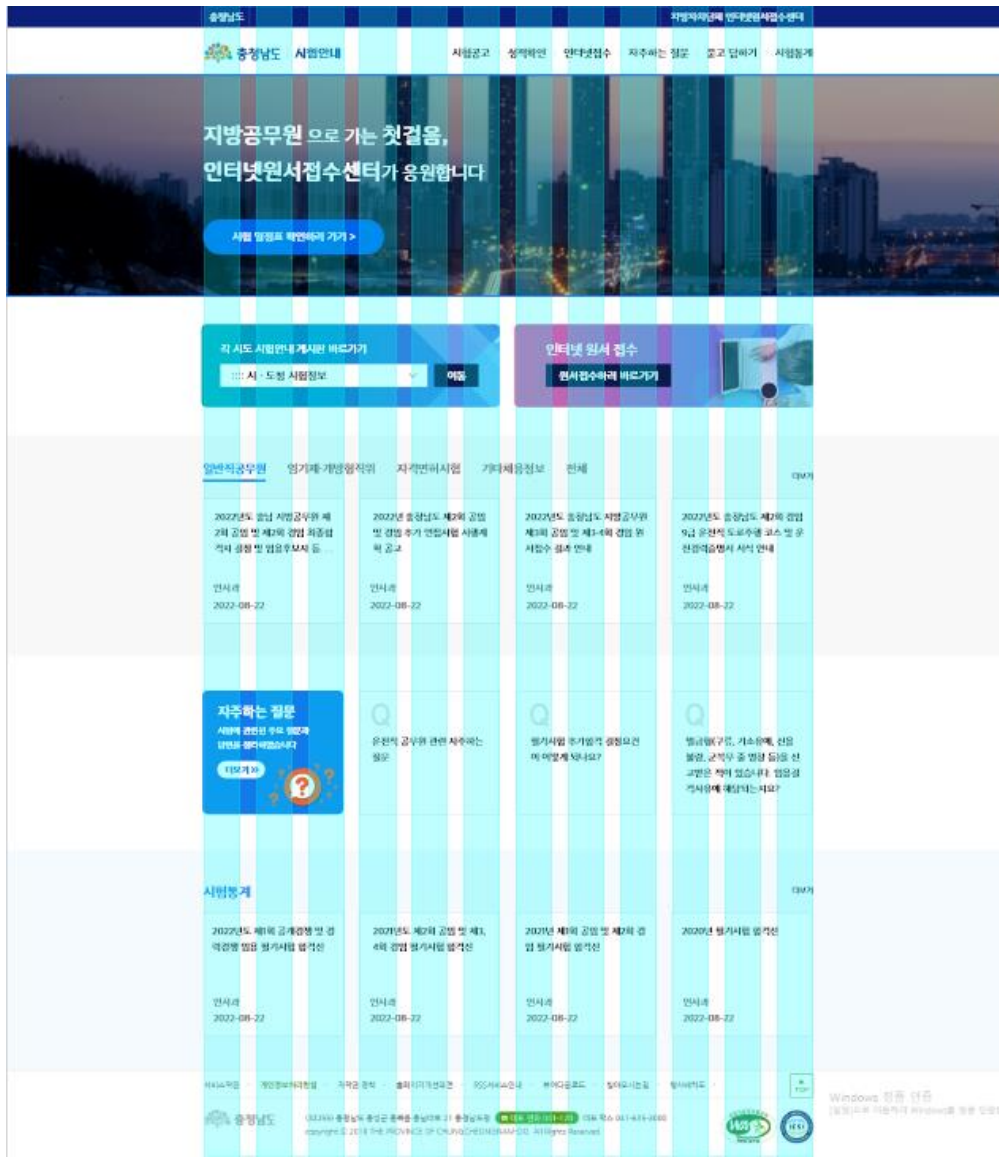
기본 폰트 : 15 ~ 18px

소제목 폰트 : 20px

제목 폰트 : 22 ~ 25px

메인컬러 : #127CEA

서브컬러 : #0A1A4D



1170px



UI/UX를 고려하여 해상도를 1170px
에 맞춰 레이아웃을 구성하였습니다.

header

visual

section1

section2

section3

section4

footer

The screenshot shows the homepage of the Chungcheong Province Civil Service Exam Center. The header includes the province name and navigation links. The main banner features a cityscape background with two callouts: one for the exam schedule and another for the online application center. Below the banner, there are two main sections. The first section contains a dropdown menu for exam information and a button for online application. The second section displays a grid of exam notices, each with a title, date, and a 'more' link. The third section features a 'Frequently Asked Questions' area with four questions and answers. The fourth section shows a 'Exam Schedule' with a grid of exam dates and locations. The footer contains contact information, a copyright notice, and various certification logos.

1 지방공무원 으로 가는 첫걸음,
인터넷원서접수센터가 응원합니다

2 시험 일정표 확인하러 가기 >

3 각 시도 시험안내 게시판 바로가기
::: 시 · 도청 시험정보 > 이동
인터넷 원서 접수
원서접수하러 바로가기

4 일반직공무원 임기제·개방형직위 자격면허시험 기타채용정보 전체 더보기
2022년도 충남 지방공무원 제 2회 공임 및 제2회 경임 최종합격자 결정 및 임용후보자 등... 인사과 2022-08-22
2022년 충청남도 제2회 공임 및 경임 추가 면접시험 시행계획 공고 인사과 2022-08-22
2022년도 충청남도 지방공무원 제3회 공임 및 제3·4회 경임 원서접수 결과 안내 인사과 2022-08-22
2022년도 충청남도 제2회 경임 9급 문전직 도로주행 코스 및 문전경력증명서 서식 안내 인사과 2022-08-22

5 자주하는 질문
시험에 관련된 주요 질문과 답변을 정리하였습니다. 더보기 >
Q 문전직 공무원 관련 자주하는 질문
Q 필기시험 추가합격 결정요건이 어떻게 되나요?
Q 별첨(구류, 기소유예, 신용불량, 군복무 중 영향 등)을 선고받은 적이 있습니다. 임용결격사유에 해당되는지요?

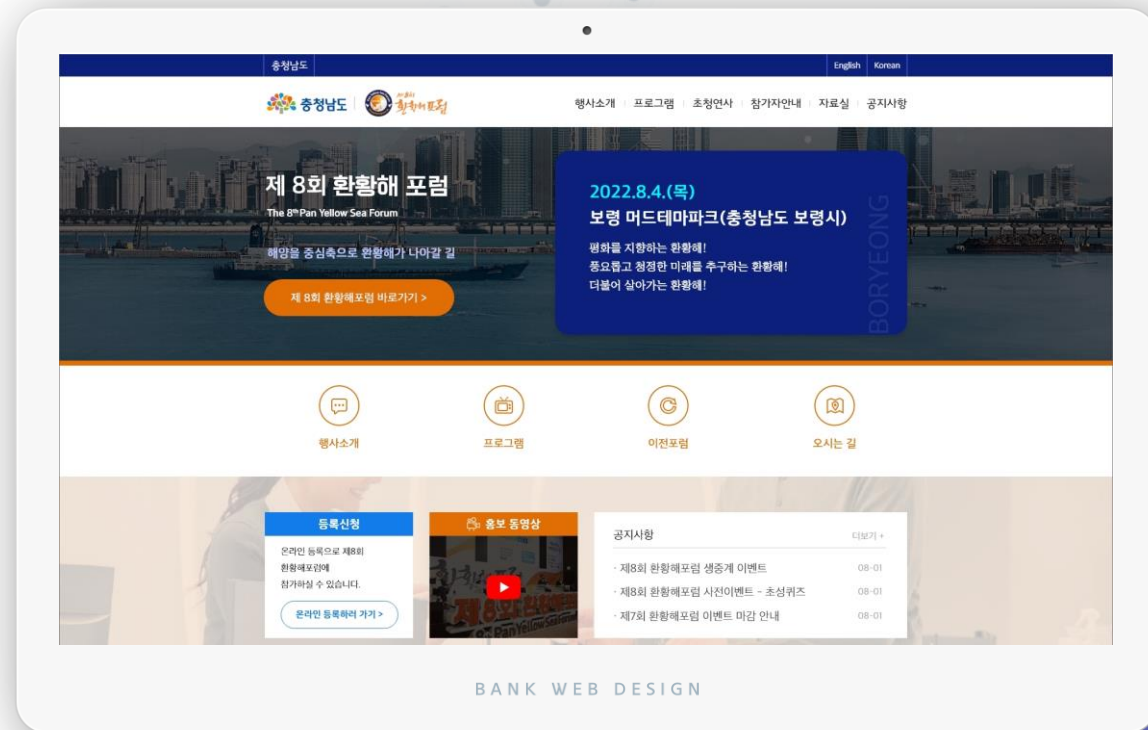
시험통계 더보기
2022년도 제1회 공개경쟁 및 경력경쟁 임용 필기시험 합격선 인사과 2022-08-22
2021년도 제2회 공임 및 제3, 4회 경임 필기시험 합격선 인사과 2022-08-22
2021년 제1회 공임 및 제2회 경임 필기시험 합격선 인사과 2022-08-22
2020년 필기시험 합격선 인사과 2022-08-22

서비스안내 · 개인정보처리방침 · 저작권 정책 · 홈페이지개선에의견 · RSS서비스안내 · 부러디온로드 · 찾아오시는길 · 행사배치도 · TOP
충청남도 (3225) 충청남도 충청군 충청읍 충남대로 21 충청남도청 대표 전화 041-1200 대표 팩스 041-635-3000
copyright © 2018 THE PROVINCE OF CHUNGCHONGNAM-DO. All Rights Reserved.
Windows 인증
[모정]으로 이용하여 Windows를 정품 인증함

- 1 사이트에 대한 핵심 키워드로 타이틀을 제공하였습니다.
- 2 사용자가 가장 필요로 할 문서를 바로 다운로드 할수 있도록 버튼형식으로 제공하였습니다.
- 3 대표 콘텐츠를 상단에 왼쪽, 오른쪽 2개의 영역으로 나누어 클릭시 이동이 가능하도록 링크를 걸어주었습니다
- 4 탭형식으로 나열, 세부내용은 4개의 박스로 구성하였습니다. 게시글 제목을 2줄까지 표출, 더보기를 통하여 해당 콘텐츠에 대한 세부내용을 볼수있는 서브페이지로 이동합니다.
- 5 질문에 대한 타이틀과 상세설명을 하나의 박스로 구성, 세부내용은 아이콘이미지를 주어 질문에 대한 내용을 강조 하였습니다.



환황해포럼 홈페이지 신설





기본 폰트 : 15 ~ 18px

소제목 폰트 : 20px

제목 폰트 : 22 ~ 25px

메인컬러 : #E16E04



서브컬러 : #0C1F7B



: #25B9DB





1170px

그리드		
<input checked="" type="checkbox"/>	레이아웃	
	행	12
	간격 폭	30
	열 폭	70
		375

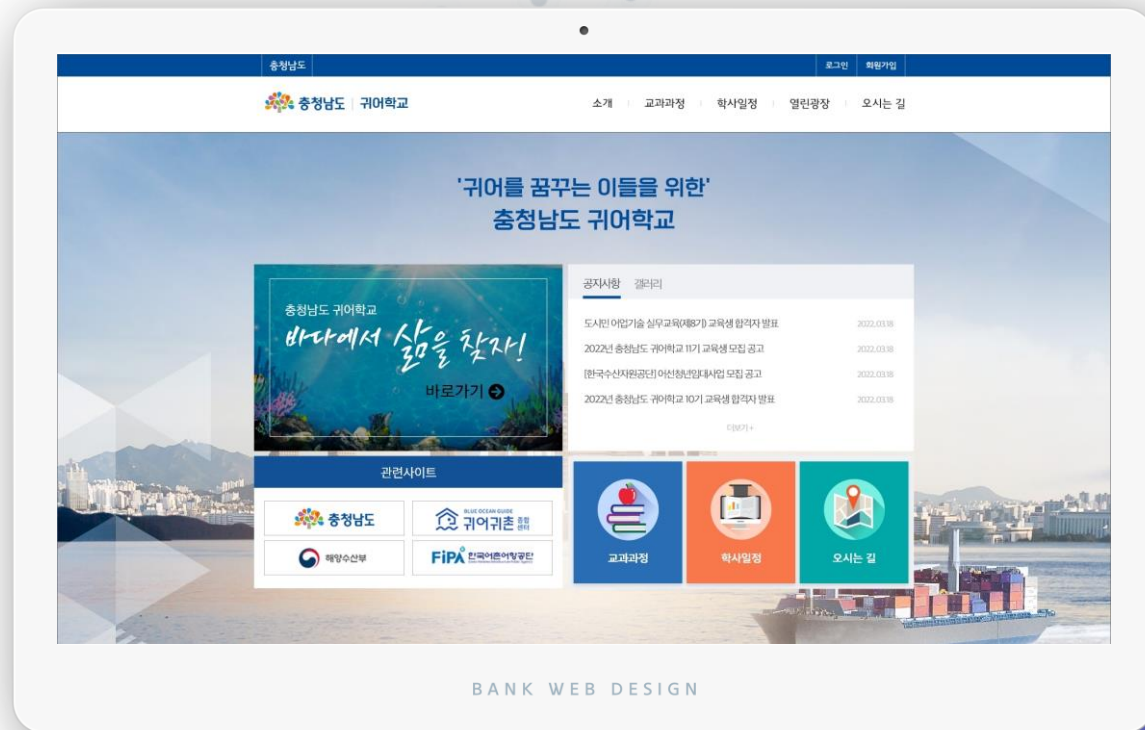
UI/UX를 고려하여 해상도를 1170px
에 맞춰 레이아웃을 구성하였습니다.



- 1 사이트에 대한 핵심 키워드로 타이틀을 제공하였습니다.
- 2 사용자가 가장 필요로 할 문서를 바로 다운로드 할수 있도록 버튼형식으로 제공하였습니다.
- 3 보령머드관련 내용부분을 다른 배경색을 주어 왼쪽 내용과 다른 콘텐츠임을 표출하였습니다.
- 4 보편적으로 많이 사용하는 서브페이지를 아이콘에 링크를 주어 메뉴바로 구성하였습니다.
- 5 기존 형식을 간결화하여 콘텐츠의 의미하는 바를 알수 있도록 수정하였습니다.
- 5 갤러리 부분을 슬라이드 형식으로 구성하였습니다.



귀어학교 홈페이지 신설





기본 폰트 : 15 ~ 18px

소제목 폰트 : 20px

제목 폰트 : 22 ~ 25px

메인컬러 : #125196

서브컬러 : #F8784B

: #00A7A7



1170px

그리드		
<input checked="" type="checkbox"/>	레이아웃	
	줄	12
	간격 폭	30
	열 폭	70
		375

UI/UX를 고려하여 해상도를 1170px
에 맞춰 레이아웃을 구성하였습니다.

header

visual

footer



- 1 사이트에 대한 핵심 키워드로 타이틀을 제공하였습니다.
- 2 사이트에 관한 소개페이지를 배너로 제작하여 바로가기를 통해 이동하도록 콘텐츠를 구성하였습니다.
- 3 탭형식으로 나열, 세부내용은 4개의 박스로 구성하였습니다. 게시글 제목을 2줄까지 표출, 더보기를 통하여 해당 콘텐츠에 대한 세부내용을 볼수있는 서브페이지로 이동합니다. 갤러리 탭의 세부내용을 2개의 이미지로 나열하여 구성하였습니다.
- 4 관련사이트에 대한 타이틀과 로고이미지들을 하나의 박스로 구성, 로고이미지 클릭시 관련 사이트로 이동합니다.
- 5 보편적으로 많이 사용하는 서브페이지를 아이콘박스에 링크를 주어 콘텐츠로 구성하였습니다.