

The background of the cover features a photograph of several large, white satellite dishes at a ground station. The dishes are mounted on metal structures and are pointed towards the sky. The sky is blue with some light clouds. The foreground shows a paved area and some green grass.

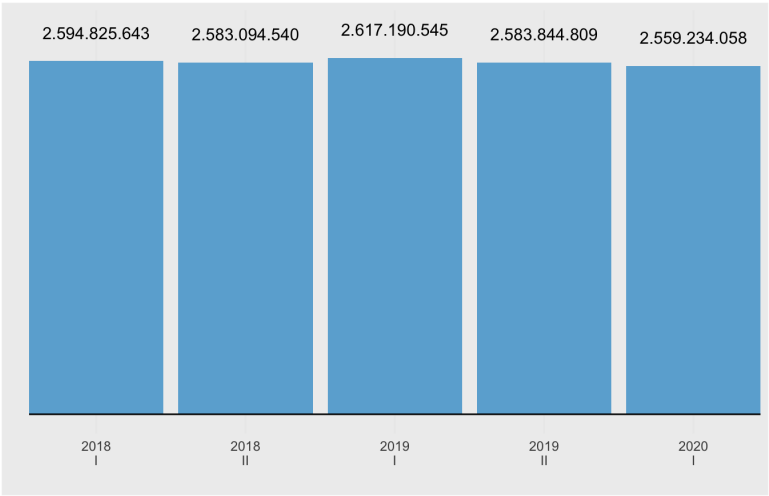
INFORME de MERCADO de TELECOMUNICACIONES de URUGUAY

Datos a Diciembre 2020

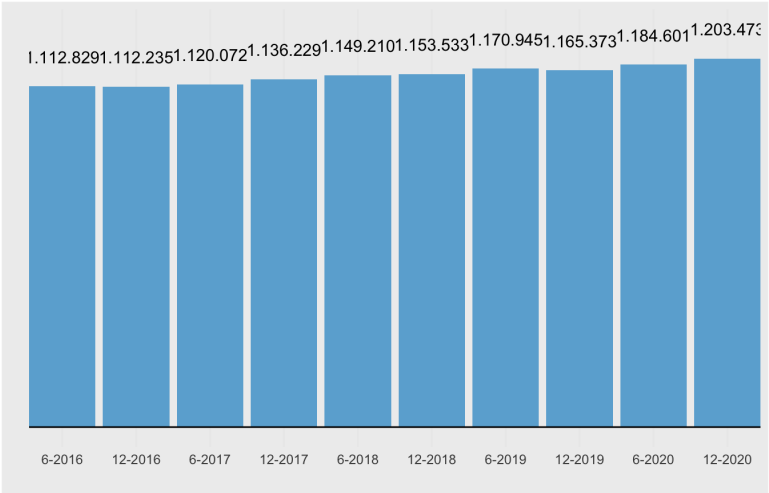
I Telefonía Fija	5
1.1 Ingresos Telefonía Fija (Pesos)	5
1.2 Líneas de telefonía fija	5
1.3 Líneas de telefonía fija por departamento (Diciembre 2020)	6
1.4 Teléfonos Públicos	7
1.5 Teléfonos públicos por departamento (Diciembre 2020)	8
1.6 Líneas de telefonía fija por tipo de cliente (Diciembre 2020)	9
1.7 Líneas de telefonía fija comerciales	10
1.8 Líneas de telefonía fija Comerciales por departamento (Diciembre 2020)	11
1.9 Líneas de telefonía fija residenciales	12
1.10 Líneas de telefonía fija Residenciales por departamento (Diciembre 2020)	13
1.11 Kilómetros de fibra óptica instalada	14
1.12 Kilómetros de fibra óptica instalada por departamento (Diciembre 2020)	15
1.13 Cómputos de telefonía fija	16
1.14 Minutos de telefonía fija a teléfonos móviles	17
1.15 Minutos de tráfico de telefonía fija a teléfonos móviles por operador (año 2020)	18
1.16 Minutos de tráfico de telefonía fija a red móvil de ANTEL	18
1.17 Minutos de tráfico de telefonía fija a red móvil de Movistar	19
1.18 Minutos de tráfico de telefonía fija a red móvil de Claro	20

I Telefonía Fija

I.1 Ingresos Telefonía Fija (Pesos)

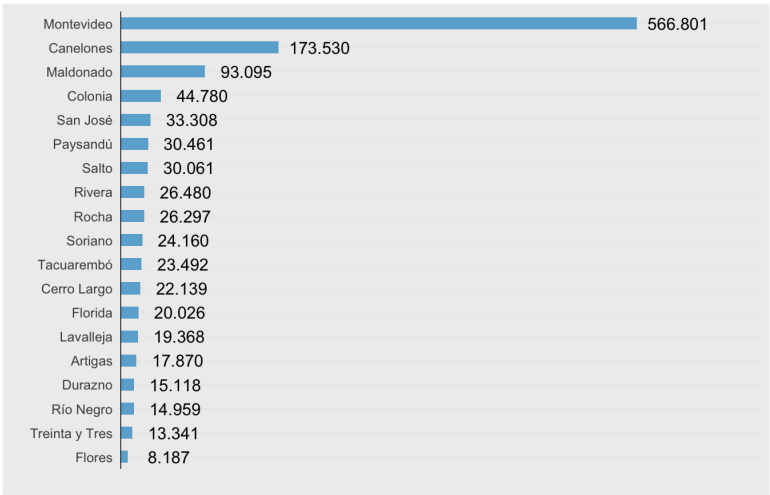


1.2 Líneas de telefonía fija

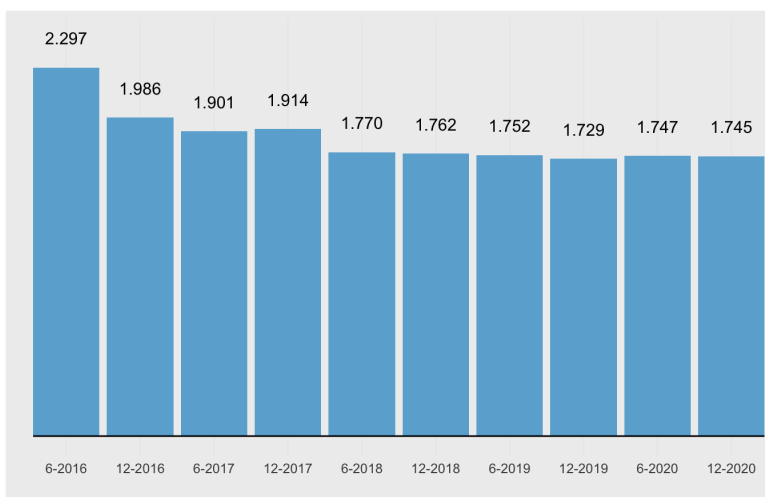


1.2.0.0.1 Salto

1.3 Líneas de telefonía fija por departamento (Diciembre 2020)

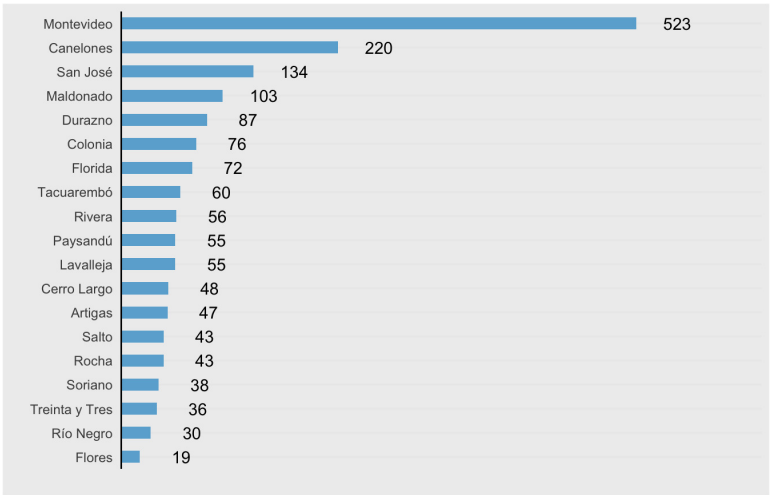


1.4 Teléfonos Públicos

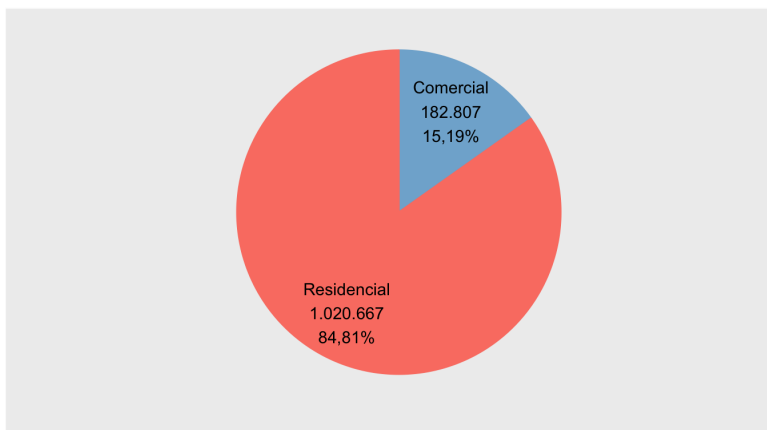


1.4.0.0.1 Salto

1.5 Teléfonos públicos por departamento (Diciembre 2020)

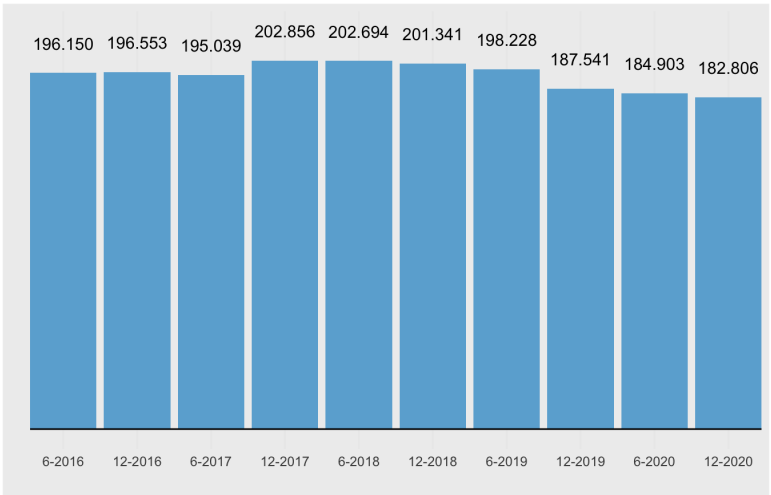


1.6 Líneas de telefonía fija por tipo de cliente (Diciembre 2020)

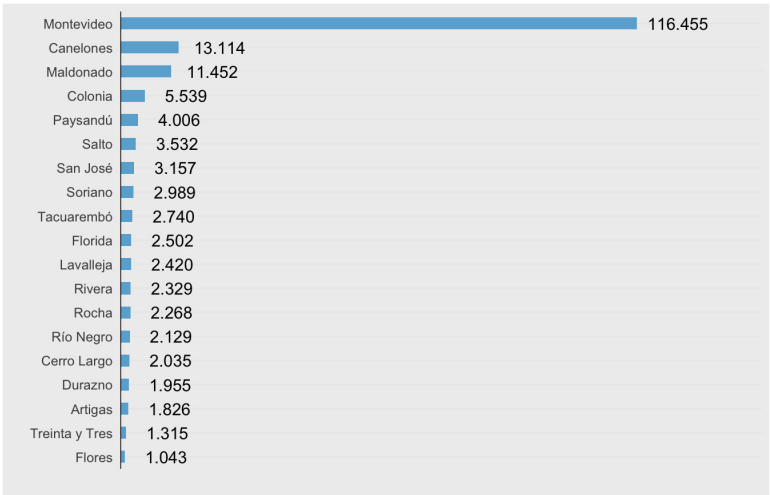


1.6.0.0.1 Salto

1.7 Líneas de telefonía fija comerciales

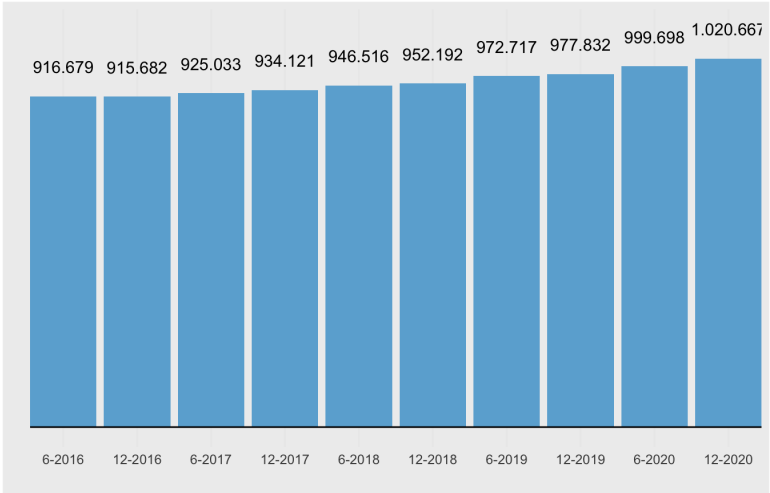


1.8 Líneas de telefonía fija Comerciales por departamento (Diciembre 2020)

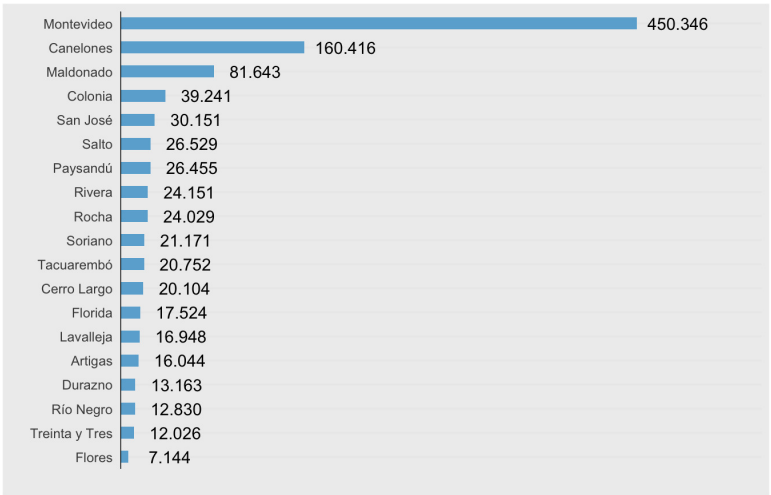


1.8.0.0.1 Salto

1.9 Líneas de telefonía fija residenciales

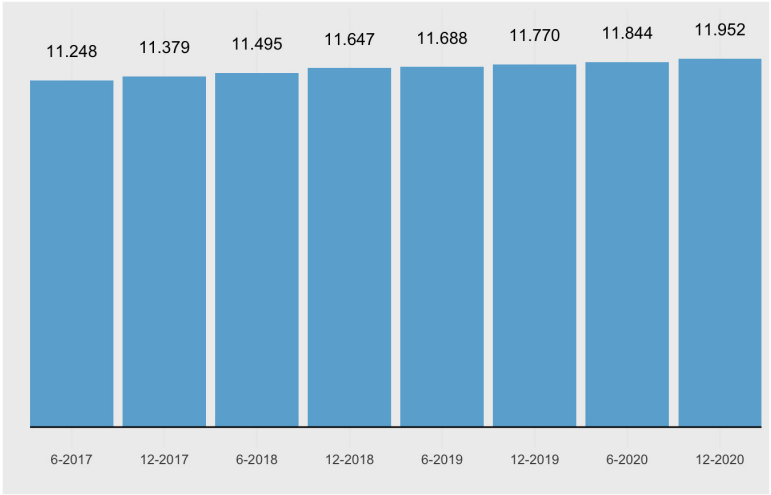


I.10 Líneas de telefonía fija Residenciales por departamento (Diciembre 2020)

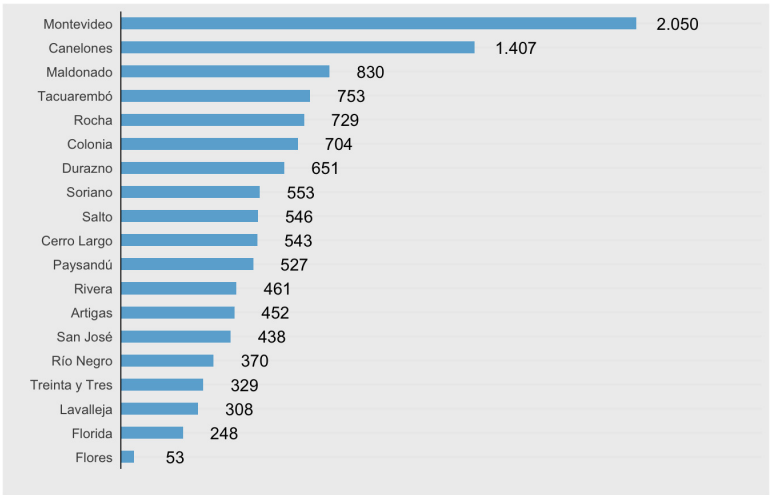


I.10.0.0.I Salto

1.11 Kilómetros de fibra óptica instalada

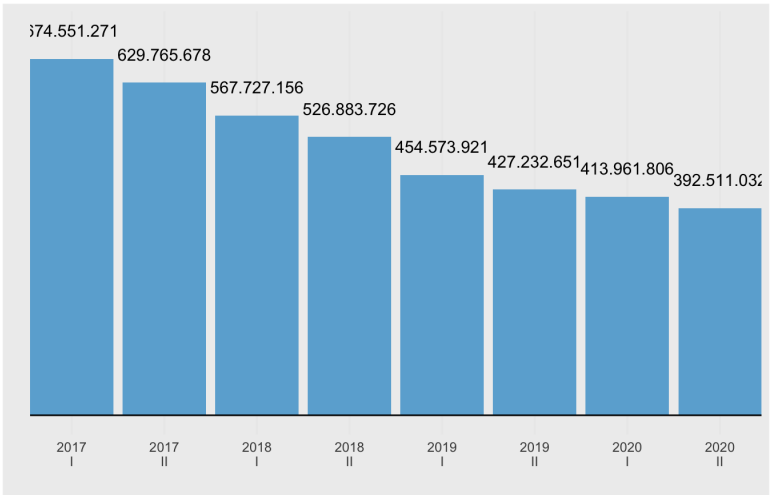


1.12 Kilómetros de fibra óptica instalada por departamento (Diciembre 2020)

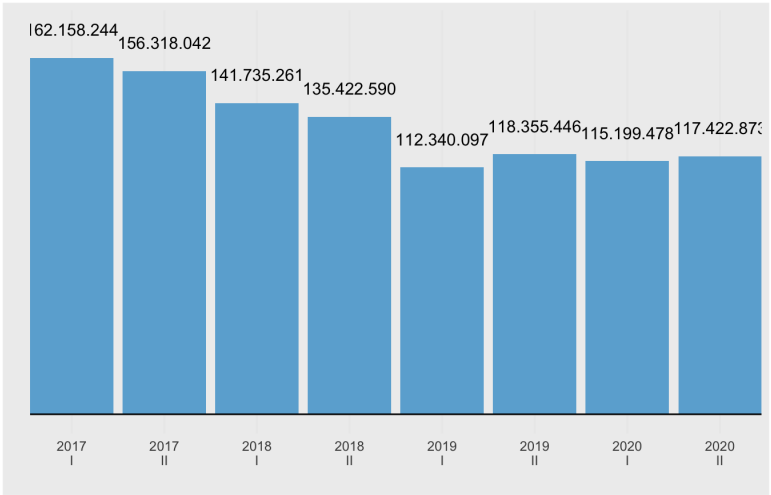


1.12.0.0.1 Salto

1.13 Cómputos de telefonía fija

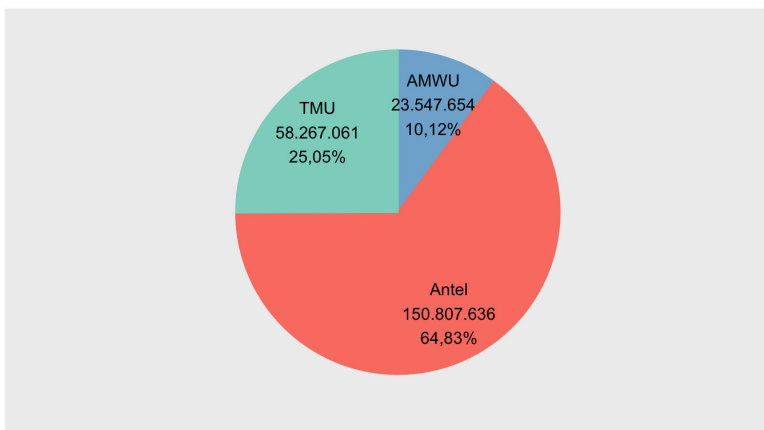


1.14 Minutos de telefonía fija a teléfonos móviles

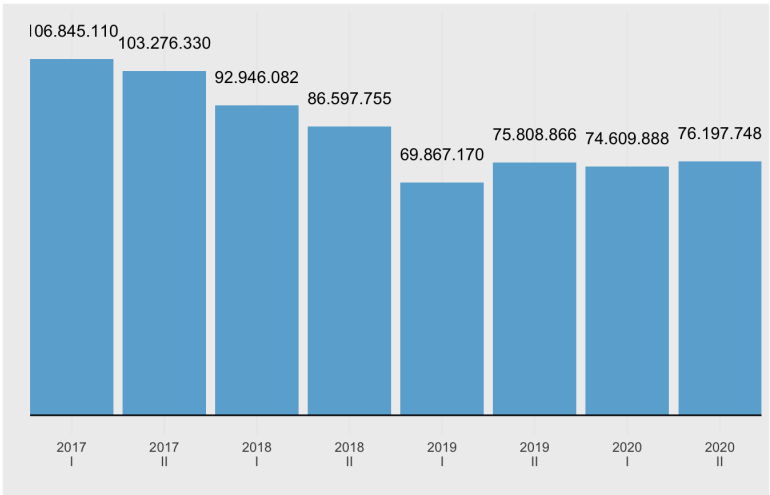


I.14.0.0.1 Salto

I.15 Minutos de tráfico de telefonía fija a teléfonos móviles por operador (año 2020)

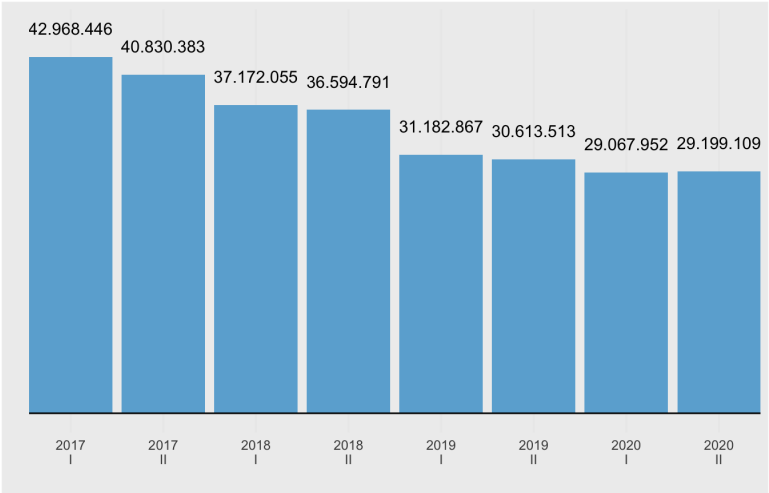


I.16 Minutos de tráfico de telefonía fija a red móvil de ANTEL



I.16.D.D.I Salto

1.17 Minutos de tráfico de telefonía fija a red móvil de Movistar



1.18 Minutos de tráfico de telefonía fija a red móvil de Claro

