

<FooCamp /> Challenge

El primer challenge del FooCamp de Beginners consiste en desarrollar una página. Deben replicar el diseño que se les provee haciendo uso de las tecnologías y conceptos aprendidos hasta el momento:

- HTML semántico
- CSS
- Pseudo-clases
- Flexbox
- BEM y especificidad
- Responsive design
- Mobile first
- Buenas prácticas

Carpeta de Drive

En el siguiente link pueden encontrar la carpeta de Drive donde están las instrucciones del reto, y los videos de referencia para los distintos viewports.

Drive:

https://drive.google.com/drive/folders/1MXT-9ypUG_MN44i9QqqPzYRW1_eDcrBa?usp=sharing

En la carpeta van a encontrar lo siguiente:

- **Instrucciones:** Documento con las instrucciones a seguir.
- **ZIP inicial:** Archivo comprimido con los recursos iniciales para desarrollar el reto.
- **Initial Version (recommended):** Aquí encontrarán los videos de referencia de los distintos viewports para la versión inicial del reto. Esta versión es la recomendada para todos, ya que tiene menos componentes a desarrollar.
- **Final Version (plus):** Esta versión es para quien quiera realizar la página completa. No se espera que entreguen en una fecha específica la solución. Es más un ejercicio que pueden ir realizando de a poco, solo para practicar. Recomendado para quienes quieran un reto adicional.

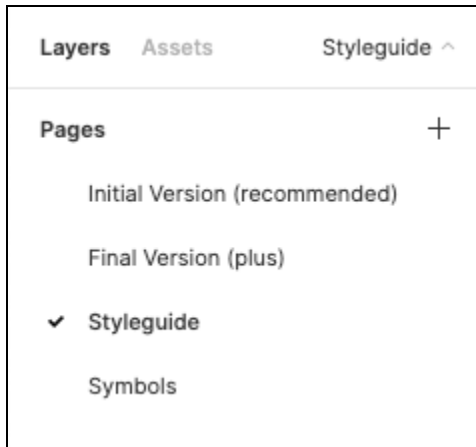
Diseño

En este link de Figma pueden encontrar el diseño propuesto:

<https://www.figma.com/file/FPcli74mWHv2Pv4WwZ9Uo1/Executive-Study-Landing-Page?node-id=0%3A1>

Styleguide

En el menú de la izquierda en Figma, pueden encontrar la guía de estilos (Styleguide) del reto.



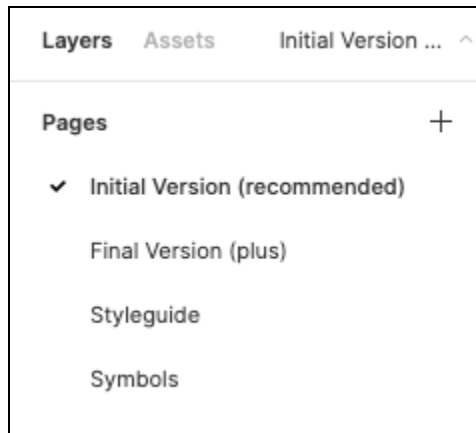
Allí pueden observar los distintos colores utilizados en el diseño, los box-shadows, los breakpoints definidos, y la tipografía.

Instrucciones

Para empezar, deben descargar el archivo comprimido **challenge-html-css.zip**, que contiene los archivos iniciales para empezar a desarrollar el reto. En el proyecto encontrarán una carpeta de **assets** que contiene las imágenes y logos necesarios.

Versión Inicial (recomendado)

Para este reto se va a desarrollar el diseño de la versión inicial que pueden encontrar en Figma en el menú ubicado a la izquierda, llamado **Initial Version (recommended)**. Esta es la versión recomendada para todos, ya que contiene menos componentes a desarrollar.



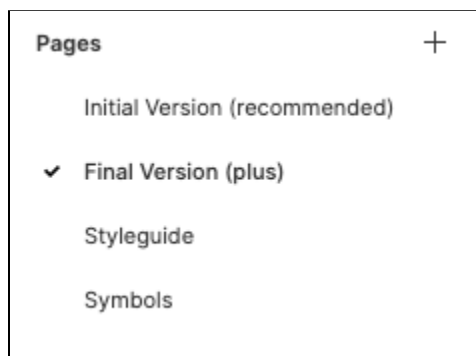
El objetivo es desarrollar la página para las distintas pantallas, utilizando los conceptos y tecnologías estudiadas hasta ahora.

Los videos de referencia para los distintos viewports de esta versión los pueden encontrar en la siguiente carpeta:

<https://drive.google.com/drive/folders/1g0DsI6OAY2Wj8buv4HGfJLdpFMkZADII?usp=sharing>

Versión Final (plus)

Igualmente, en el mismo menú se encuentra la sección **Final Version (plus)**, que contiene el resto de componentes de la página. Esta versión es recomendada para los que quieren un reto adicional, y quieran practicar más.



Los videos de referencia para los distintos viewports de esta versión los pueden encontrar en la siguiente carpeta:

<https://drive.google.com/drive/folders/1HYCMA2fijUjPZcfknHJdWF5wKvN-6-6Q?usp=sharing>