



## Fluxo de criação da conta

---



## Etapa 1

O usuário acessa o aplicativo da Condom via App (IOS ou Android) ou via url [condom.azurewebsites.net](https://condom.azurewebsites.net) e clica no botão “Começar”.




## Etapa 2

O clique no botão “**Criar nova conta**”.

---




## Cadastro

 Nome completo

 Digite seu e-mail

 Estado

 Cidade

 Endereço (Rua, Bairro)

 Número

Retornar

Criar conta

## Etapa 3

O usuário preenche as informações necessárias e clica no botão “**Criar conta**”.



# Fluxo do Usuário

---



## Etapa 1

O usuário acessa o aplicativo da Condom via App (IOS ou Android) ou via url [condom.azurewebsites.net](https://condom.azurewebsites.net) e clica no botão “Começar”.

---



## Etapa 2

O usuário insere as informações de e-mail e senha e depois clica no botão “**Acessar**”.





## Etapa 3

Nesse momento o usuário poderá tanto ser um administrador “**síndico**” quanto um usuário “**morador**”.

Sendo assim, demonstrarei o fluxo de um “**síndico**” e depois do “**morador**”



**Deseja criar um novo grupo?**

Administre um novo grupo ou  
condomínio


Sim, criar um novo

## Etapa 4 – Síndico


O usuário clica no botão “**Sim, criar um novo**” para que inicie o fluxo de criação do grupo.


### Dados do Grupo

Preencha as informações sobre o grupo que irá criar

 Nome do Grupo, ex: nome do condo

 Casas

 dd/mm/aaaa 

 Qtd. aproximada de pessoas do grupo

Voltar

Próximo

## Etapa 5 – Síndico

O usuário preenche as informações referente ao grupo que está criando.

**Obs.:** Nessa etapa o síndico poderá incluir documentos como o próprio regulamento do condomínio entre outras informações.

O usuário clica no botão “**Próximo**”.

### Sobre o Grupo

A criação de um grupo é um serviço pago da nossa plataforma, com um grupo criado você será capaz de gerenciar uma comunidade independente de sua categoria, veja abaixo a simulação de custo

**Preço fixo mensal pelo custo**

R\$ 25,00

**Preço fixo mensal por usuário no grupo**

R\$ 2,50

**Fórmula do Custo Total**

$R\$ 25,00 + ( \text{Qtd. Usuários} * R\$ 2,50 )$

**Custo Total Estimado**

R\$ 25

**NOTA:** Criando o grupo você será capaz de criar e administrar o grupo, logo ferramentas e recursos serão disponibilizados para você, assim como poderá convidar os residentes para utilizar os recursos da plataforma

Voltar

Próximo

## Etapa 6 – Síndico

O usuário é informado sobre a forma de cobrança pela criação do grupo.

**Obs.:** A forma de rentabilizar a Plataforma será através da criação de grupos, como cada grupo equivale a uma comunidade, o administrador pagará pela criação com um adicional proporcional a quantidade de pessoas daquele grupo.

O usuário clica no botão “Próximo”.

### Dados de Cobrança

Insira as informações para que seja possível realizar a cobrança mensalmente, vale lembrar que o primeiro mês será por nossa conta

Nome

Sobrenome

País, Estado, Bairro, Avenida, Rua, Número

E-mail

Telefone fixo ou celular

### Cartão de Crédito

Nome no Cartão

Número do Cartão

Expiração (MM/YY)

Código de Segurança (CVV)

Voltar

Próximo

## Etapa 7 – Síndico

O usuário informa as informações para pagamento referente ao grupo que será criado.

**Obs.:** O primeiro mês será de graça para que o administrador teste a ferramenta e que seja uma forma de fidelizar o cliente.

O usuário clica no botão “**Próximo**” e finaliza a criação.

**Deseja criar um novo grupo?**

Administre um novo grupo ou condomínio

Sim, criar um novo

**Perfect Home**

Condomínio de Prédios

Acessar



**Madureira**

Condomínio de Casas

Acessar

## Etapa 8 – Síndico

Após a criação de um ou mais grupos, ele poderá acessar o grupo e enviar convites via SMS, E-mail e Whatsapp para que os moradores ingressem, assim como terá ferramentas para auxiliar na gestão do condomínio.



## Etapa 8 – Síndico

O administrador poderá gerenciar custos, folha de ponto, utilizar o distribuidor de vagas inteligente, sistema de segurança integrado e muito mais.



### Perfect Home

Condomínio de Prédios

Acessar



### Madureira

Condomínio de Casas

Acessar



## Etapa 9 – Morador

O usuário poderá participar de um ou mais grupos, como nos casos a qual uma pessoa possui mais de um imóvel.



### Perfect Home

Condomínio de Prédios

Acessar



### Madureira

Condomínio de Casas

Acessar



## Etapa 10 – Morador

O usuário clica no botão “**Acessar**” referente ao condomínio que deseja.



### Minhas Contas

Controle os boletos que estão em aberto ou que já foram pagos, assim como outros custos relacionados a sua moradia.

[Acessar](#)



### Aluguel

Aqui você será capaz de alugar equipamentos, assim como meios de locomoção disponibilizados por outros moradores, podendo economizar dinheiro e até mesmo ter uma renda extra

[Conhecer](#)

## Etapa 11 – Morador

O usuário terá diversas funcionalidades, como:

- Minhas Contas
- Aluguel de equipamentos



### Denúncia

Colabore com a segurança dos moradores e denuncie qualquer tipo de ação suspeita, assédio e violência as entidades responsáveis de forma anônima.

[Denunciar](#)



### Reservar Espaço

Desfrute dos ambientes que estão disponíveis no seu condomínio

[Reservar](#)

## Etapa 11 – Morador

- Denúncia
- Reserva de Espaços



### Doações

Faça parte de uma sociedade colaborativa, ajude as pessoas em situação de vulnerabilidade.

Doar



### Comércio Local

Ajude o pequeno comerciante, conheça os produtos e serviços que outros moradores estão oferecendo no seu condomínio.

Descobrir

## Etapa 11 – Morador

- Doações
  - Comércio Local
-





### Vagas

Conheça sua vaga, descubra as vagas que estão disponíveis para alugar e a data de sorteio caso o seu condomínio não tenha vaga reservada

Monitorar



### Assembleia On-Line

Utilize nossa assembleia virtual para propor mudanças e realizar votações sobre determinadas pautas de maneira totalmente remota.

Utilizar

## Etapa 11 – Morador

- Vagas
- Assembleia Online



### Desafios

Melhore sua qualidade de vida e aproveite nossos desafios semanais na academia do seu condomínio

[Participar](#)

### Consumo Consciente

Praticar o consumo consciente da água não significa deixar de usar o recurso, mas sim repensar suas formas de uso da água, compare seu consumo de água e acompanhe os níveis dos reservatórios da sua região

[Descobrir](#)

## Etapa 11 – Morador

- Desafios
- Consumo Consciente