


The header consists of a row of three colored squares (red, orange, yellow) on the left, followed by a long light purple bar, and then two more colored squares (purple, red) on the right.

포토샵(Photoshop)

Tool(도구) 활용

《출력형태》



- 해상도 72 pixels/inch
- PSD : 400 × 500 pixels
- JPG : 400 × 500 pixels
- 0112-A-1.PSD / 0112-A-1.JPG로 저장

1. 그림 효과


- ① 복제 및 변형 : 연필
- ② Shape Tool(모양 도구) 사용 :
 - 8분 음표 모양 (#6699cc, #66cc66, 레이어 스타일 - Drop Shadow(그림자 효과))
 - 낮은 음표 모양 (#cccccc, 레이어 스타일 - Inner Shadow(내부 그림자))

2. 문자 효과

- ① 음악 세상 (궁서, 42pt, 레이어 스타일 - 그라디언트 오버레이(#339966, #cc66ff), Stroke(획)(2px, #333333))

Tool(도구) 활용-연습

《출력형태》



- 해상도 72 pixels/inch
- PSD : 400 × 500 pixels
- JPG : 400 × 500 pixels
- 0112-B-1.PSD / 0112-B-1.JPG로 저장

1. 그림 효과

- ① 복제 및 변형 : 펭귄
- ② Shape Tool(모양 도구) 사용 :
 - 지구 모양 (#6699cc, #003366, 레이어 스타일 - Stroke(획)(1px, #ffffff))
 - 식물 모양 (#ffff99, 레이어 스타일 - Inner Shadow(내부 그림자))

2. 문자 효과

- ① 멸종위기 (돋움, 42pt, 레이어 스타일 - 그라디언트 오버레이(#99cc00, #3366cc), Stroke(획)(2px, #000033))

사진편집 기초

《출력형태》



- 해상도 72 pixels/inch
- PSD : 400 × 500 pixels
- JPG : 400 × 500 pixels
- 0112-A-2.PSD / 0112-A-2.JPG

1. 그림 효과


- ① 색상 보정 : 2급-3.jpg - 녹색 계열로 보정,
레이어 스타일 - Outer Glow(외부 광선)
- ② 액자 제작 :
필터 - Texturizer(텍스처화),
안쪽 테두리 (5px, #666600),
레이어 스타일 - Drop Shadow(그림자 효과)
- ③ 2급-4.jpg : 레이어 스타일 - Outer Glow(외부 광선)

2. 문자 효과

- ① Listening to Music (Arial, Bold, 30pt,
#ffffff, 레이어 스타일 - Stroke(획)(3px, #663366))

사진편집 기초-연습

《출력형태》



- 해상도 72 pixels/inch
- PSD : 400 × 500 pixels
- JPG : 400 × 500 pixels
- 0112-B-2.PSD / 0112-B-2.JPG

1. 그림 효과

- ① 색상 보정 : 2급-3.jpg - 파란색 계열로 보정,
레이어 스타일 - Outer Glow(외부 광선)
- ② 액자 제작 :
필터 - Mosaic Tiles(모자이크 타일),
안쪽 테두리 (5px, #ccff00),
레이어 스타일 - Drop Shadow(그림자 효과)
- ③ 2급-4.jpg : 레이어 스타일 - Drop Shadow(그림자 효과)

2. 문자 효과

- ① Plastic Wave (Arial, Bold, 35pt, #ffffcc,
레이어 스타일 - Stroke(획)(4px, #993399))

사진편집

《음악상태》

Shape Tool(모양 도구) 사용
#ffff99, 레이어 스타일 -
Drop Shadow(그림자 효과)



Shape Tool(모양 도구) 사용
#339900, 레이어 스타일 -
Inner Shadow(내부 그림자),
Opacity(불투명도)(70%)

사진편집

- 해상도: 72 pixels/inch - PSD : 400 × 500 pixels - JPG : 400 × 500 pixels
- 0112-A-3.PSD / 0112-A-3.JPG

1. 그림 효과

- ① 배경 : #99ccff
- ② 2급-5.jpg : 필터 - Texturizer(텍스처화), 레이어 마스크 - 대각선 방향으로 흐릿하게
- ③ 2급-6.jpg : 레이어 스타일 - Outer Glow(외부 광선)
- ④ 2급-7.jpg : 레이어 스타일 - Drop Shadow(그림자 효과)
- ⑤ 2급-8.jpg : 레이어 스타일 - Drop Shadow(그림자 효과)
- ⑥ 그 외 《출력형태》 참조

2. 문자 효과

- ① 음악을 즐겨요~ (바탕, 30pt, #660066, 레이어 스타일 - Stroke(획)(2px, #ffffff))
- ② Time to enjoy the music! (Arial, Bold, 40pt, 레이어 스타일 - 그라디언트 오버레이(#ffffff, #cc66cc), Stroke(획)(3px, #333366))

사진편집-연습

《출력형태》

Shape Tool(모양 도구) 사용
#0066ff, 레이어 스타일 -
Bevel and Emboss(경사와 엠보스)

Shape Tool(모양 도구) 사용
#ccff00, 레이어 스타일 -
Drop Shadow(그림자 효과),
Opacity(불투명도)(60%)



사진편집-연습

- 해상도: 72 pixels/inch - PSD : 400 × 500 pixels - JPG : 400 × 500 pixels
- 0112-B-3.PSD / 0112-B-3.JPG

1. 그림 효과

- ① 배경 : #666600
- ② 2급-5.jpg : 필터 - Texturizer(텍스처화), 레이어 마스크 - 세로 방향으로 흐릿하게
- ③ 2급-6.jpg : 레이어 스타일 - Drop Shadow(그림자 효과), Opacity(불투명도)(70%)
- ④ 2급-7.jpg : 레이어 스타일 - Inner Shadow(내부 그림자)
- ⑤ 2급-8.jpg : 레이어 스타일 - Drop Shadow(그림자 효과)
- ⑥ 그 외 《출력형태》 참조

2. 문자 효과

- ① 병들어 가는 지구 (궁서, 25pt, #663333, 레이어 스타일 - Stroke(획)(2px, #ffffff))
- ② Environmental Pollution (Times New Roman, 32pt 레이어 스타일 - 그라디언트 오버레이(#cc3399, #ffcc33), Stroke(획)(2px, #000000))

이벤트 페이지 제작

《출력형태》

Shape Tool(모양 도구) 사용
레이어 스타일 - Inner Shadow(내부 그림자),
Stroke(획)(5px, #ffff66)



Shape Tool(모양 도구) 사용
#99ffff 레이어 스타일 -
Bevel and Emboss(경사와 엠보스)

Shape Tool(모양 도구) 사용
#99ff99, 레이어 스타일 -
Drop Shadow(그림자 효과)

이벤트 페이지 제작

- 해상도: 72 pixels/inch - PSD : 400 × 500 pixels - JPG : 400 × 500 pixels
- 0112-A-4.PSD / 0112-A-4.JPG

1. 그림 효과

- ① 2급-9.jpg : 필터 - Crosshatch(그물눈)
- ② 2급-10.jpg : 필터 - Dry Brush(드라이 브러시)
- ③ 2급-11.jpg : 레이어 스타일 - Drop Shadow(그림자 효과)
- ④ 2급-12.jpg : 레이어 스타일 - Drop Shadow(그림자 효과)
- ⑤ 2급-13.jpg : 레이어 스타일 - Inner Shadow(내부 그림자), Opacity(불투명도)(70%)
- ⑥ 그 외 《출력형태》 참조

2. 문자 효과

- ① Play the Music (Arial, Bold, 55pt, 레이어 스타일 - 그라디언트 오버레이(#33cc99, #cc3366), Stroke(획)(3px, #ffffff))
- ② Music Therapy (Times New Roman, Regular, 30pt, 40pt #ffffff, 레이어 스타일 - Drop Shadow(그림자 효과), Stroke(획)(3px, #336699))
- ③ 음악을 통한 치유 (궁서, 22pt, #ffffff, 레이어 스타일 - Stroke(획)(3px, #993300))

이벤트 페이지 제작-연습

《출력형태》

Shape Tool(모양 도구) 사용
레이어 스타일 -
Inner Shadow(내부 그림자), Stroke(획)(4px, #ffff99)



Shape Tool(모양 도구) 사용
#cc66cc, 레이어 스타일 -
Stroke(획)(3px, #ffffff)

Shape Tool(모양 도구) 사용
#99cc33, 레이어 스타일 -
Drop Shadow(그림자 효과)

이벤트 페이지 제작-연습

- 해상도: 72 pixels/inch - PSD : 400 × 500 pixels - JPG : 400 × 500 pixels
- 0112-B-4.PSD / 0112-B-4.JPG

1. 그림 효과

- ① 2급-9.jpg : 필터 - Paint Daubs(페인트 바르기)
- ② 2급-10.jpg : 필터 - Dry Brush(드라이 브러시)
- ③ 2급-11.jpg : 레이어 스타일 - Drop Shadow(그림자 효과)
- ④ 2급-12.jpg : 레이어 스타일 - Outer Glow(외부 광선)
- ⑤ 2급-13.jpg : 레이어 스타일 - Drop Shadow(그림자 효과), Opacity(불투명도)(70%)
- ⑥ 그 외 《출력형태》 참조

2. 문자 효과

- ① Being Eco-Friendly (Arial, Bold, 55pt, 레이어 스타일 - 그라디언트 오버레이(#336633, #ffffcc), Stroke(획)(3px, #333366))
- ② Eco System (Times New Roman, Regular, 30pt, 40pt, #ffffff, 레이어 스타일 - Drop Shadow(그림자 효과), Stroke(획)(3px, #003300))
- ③ 자연을 생각하는 습관 (굴림, 18pt, #ccff00, 레이어 스타일 - Stroke(획)(2px, #cc6666))