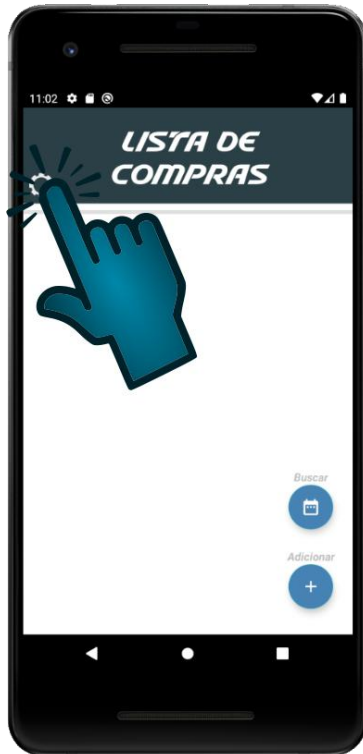


MEU RANCHO


**App desenvolvido com objetivo de
administrar as listas de compras.**

versão 1.0.1


Tela Inicial



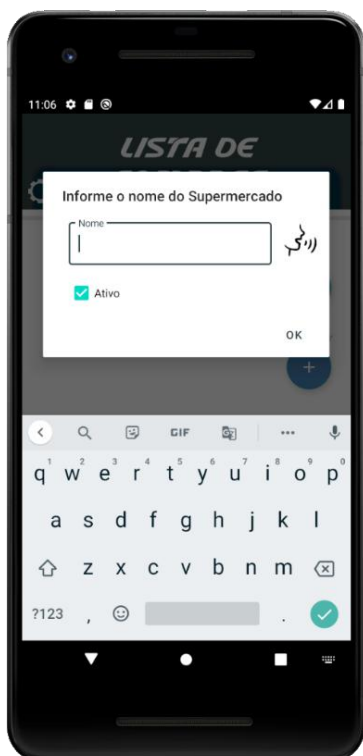
Na tela inicial temos um ícone de configurações que pode ser encontrado na parte superior esquerda.



Ao acionar o botão “**Buscar**”, o usuário pode escolher uma data para pesquisar as compras.



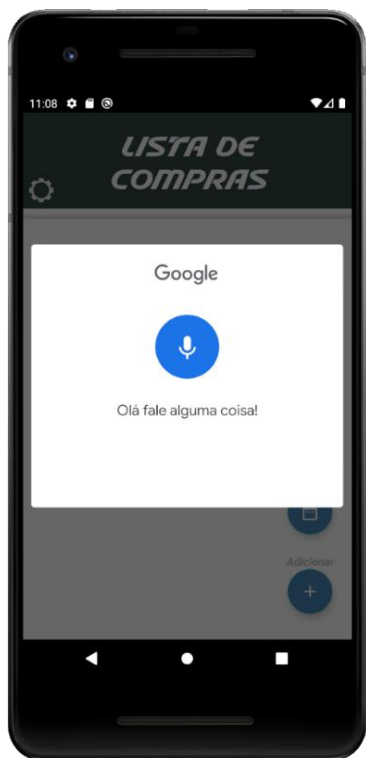
Ao clicar no botão “**Adicionar**”, o usuário pode criar uma nova lista de compras.



No formulário que aparece o usuário pode digitar o nome da nova lista.



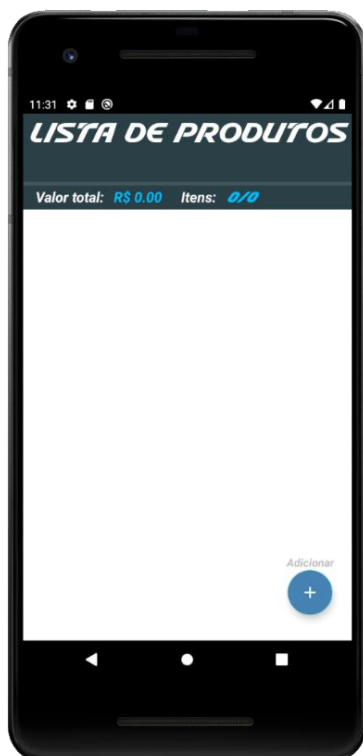
Caso queira também pode clicar no ícone ao lado para poder adicionar o nome da nova lista através da voz.

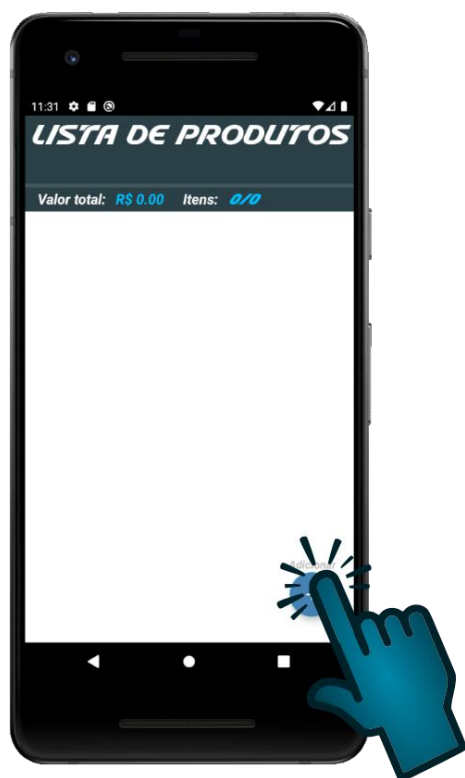




Temos dois eventos de clique para selecionar a lista de compras. com um clique rápido o usuário será direcionado a lista de produtos da compra. Com um clique longo, um Dialog será exibido com opção para editar ou deletar a lista de compras.

Tela Lista de produtos

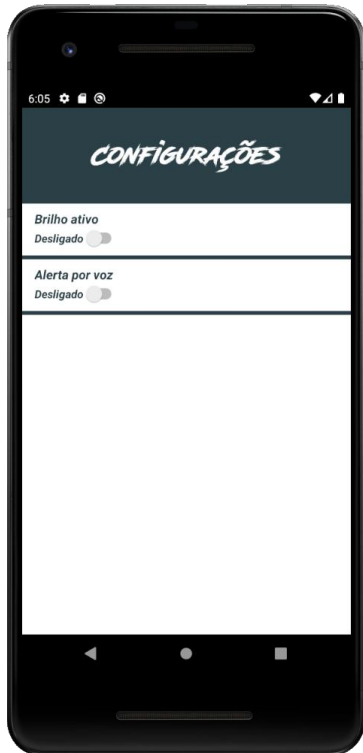




Tela cadastro de produtos



Tela configurações



Na tela de de configuração temos duas opções que são:

Brilho ativo - Ao habilitar esta função, na próxima vez que abrir o app ele não vai esmaecer a tela enquanto o app estiver aberto.

Alerta por voz - Ao habilitar esta função, em determinadas partes do app uma voz irá informar os eventos.