




Заголовок	Обновление списка купленных товаров в личном разделе Покупки
Акторы	<ol style="list-style-type: none"> 1. Покупатель на маркетплейсе 2. Система 3. Сервис оплаты
Предусловие	<ul style="list-style-type: none"> - Покупатель зарегистрирован и авторизован на маркетплейсе - В <i>корзине покупателя</i> присутствует хотя бы один товар
Ограничения	<ul style="list-style-type: none"> - Не более 100 различных товаров в <i>корзине покупателя</i> - Не более 100 единиц каждого товара - Не более 10 мин. резервирование товаров в <i>корзине покупателя</i> с момента последней активности покупателя на маркетплейсе
Триггер	Покупатель успешно оплатил заказ
Основной сценарий	<ol style="list-style-type: none"> 1. Система отображает раздел Корзина со списком товаров из <i>корзины покупателя</i> 2. Покупатель в разделе Корзина нажимает кнопку оплатить 3. Сервис оплаты возвращает системе положительный статус оплаты заказа 4. Система очищает содержимое <i>корзины покупателя</i> и отображает раздел Главная 5. Покупатель из раздела Главная кликает по кнопке Покупки 6. Система отображает раздел Покупки и список всех купленных покупателем товаров по следующему принципу: <ul style="list-style-type: none"> - ранее не покупавшиеся товары отображаются в начале (в порядке добавления их в <i>корзину покупателя</i>) - повторно купленные товары смещаются к началу, сохраняя свой порядок, минуя оставшиеся - оставшиеся товары отображаются далее в прежнем порядке
Альтернативный сценарий	<ol style="list-style-type: none"> 1а. Система отображает раздел Покупки 2а. Покупатель в разделе Покупки добавляет необходимый товар в Корзину, кликая на значок  корзины в карточке товара 3а. Система затемняет значок  корзины и обновляет содержимое <i>корзины покупателя</i>, в соответствии с добавленным товаром 4а. Покупатель из раздела Покупки, завершив покупки, кликает по кнопке  домой 5а. Система отображает раздел Главная 6а. Покупатель из раздела Главная кликает по кнопке Корзина <p>[далее переход к шагу 1. Основного сценария]</p>
Критерий успеха	Список товаров в разделе Покупки обновлен по принципу шага 6. Основного сценария
Исключительный сценарий	<ol style="list-style-type: none"> 3б. Сервис оплаты возвращает отрицательный статус оплаты заказа 4б. Система отображает сообщение о проблеме с оплатой заказа и рекомендацией покупателю оплатить заказ еще раз <p>[далее переход к шагу 1. Основного сценария]</p>
Результат	<ul style="list-style-type: none"> - Список товаров в разделе Покупки не обновлен - Содержимое <i>корзины покупателя</i> не меняется