

City Data Alliance

Sesión de Coaching

Hoja de Ruta


Bloomberg Philanthropies
City Data Alliance



Hoja de Ruta

Acelerador y Gestión del Desempeño

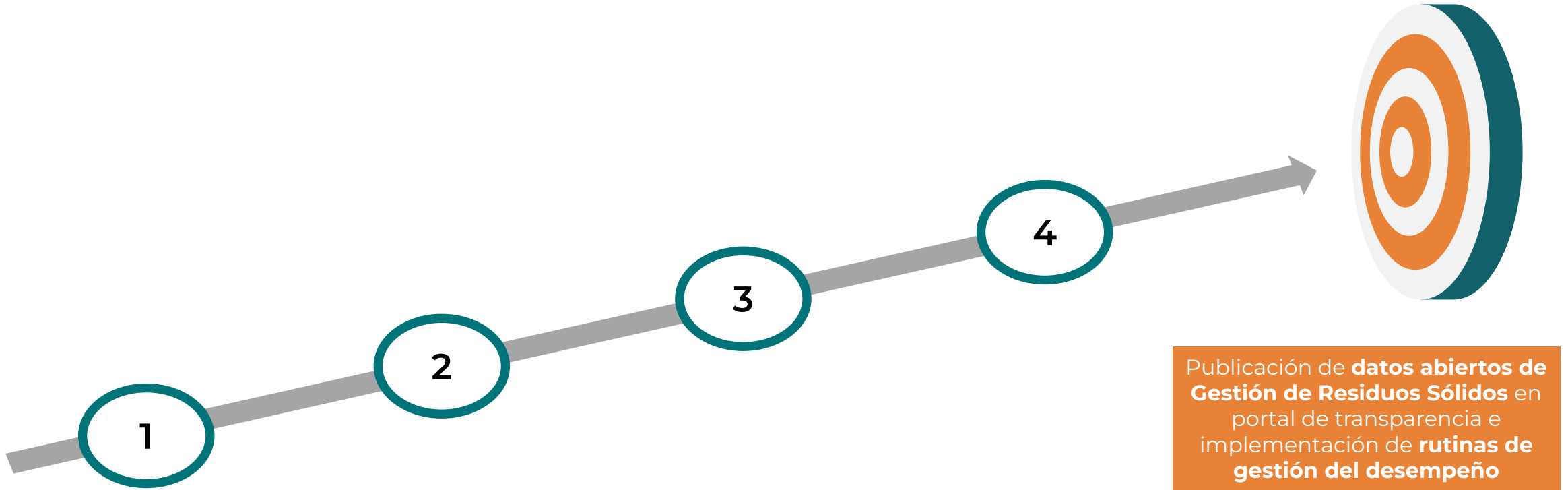
2



Hoja de Ruta

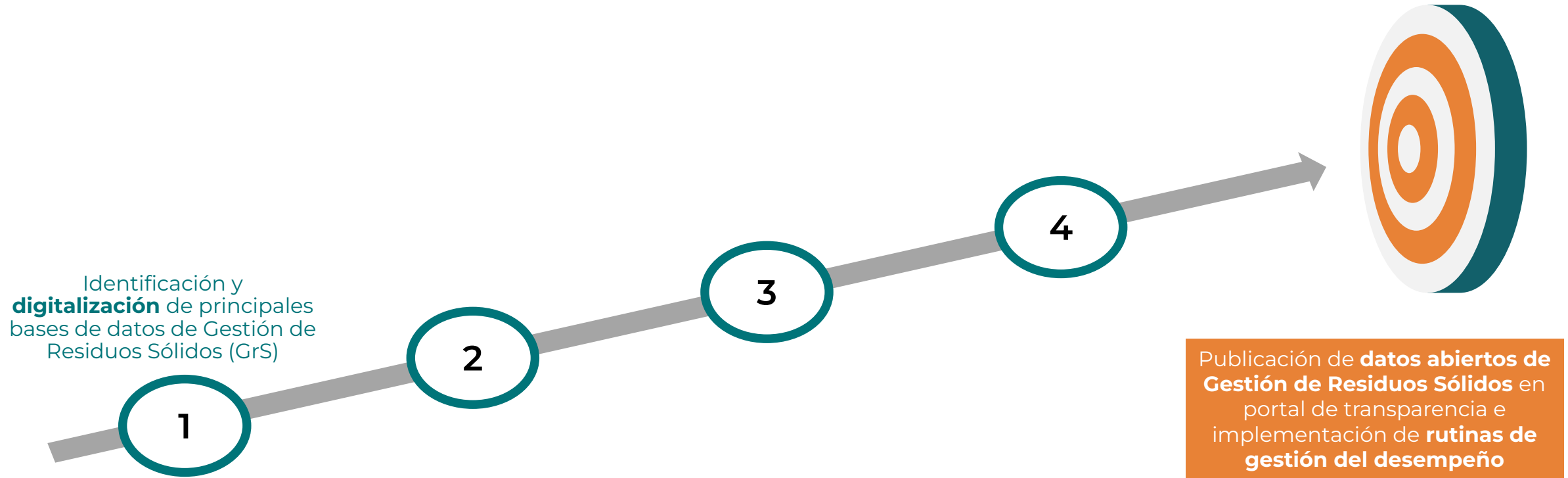
Acelerador y Gestión del Desempeño

3



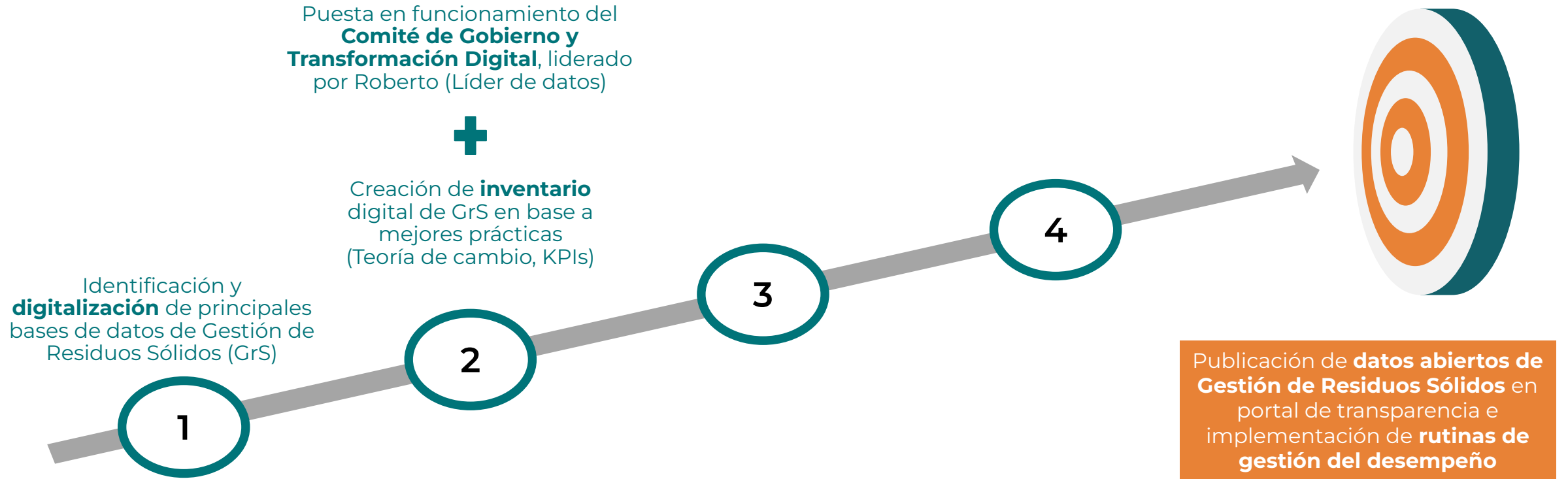
Hoja de Ruta

Acelerador y Gestión del Desempeño



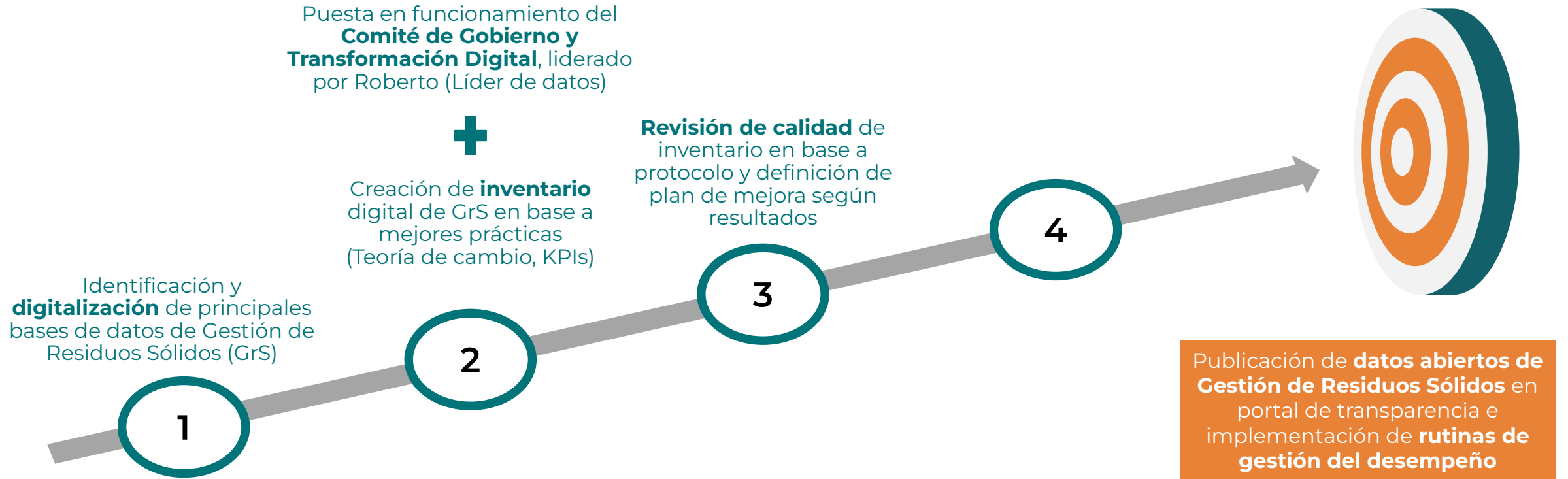
Hoja de Ruta

Acelerador y Gestión del Desempeño



Hoja de Ruta

Acelerador y Gestión del Desempeño



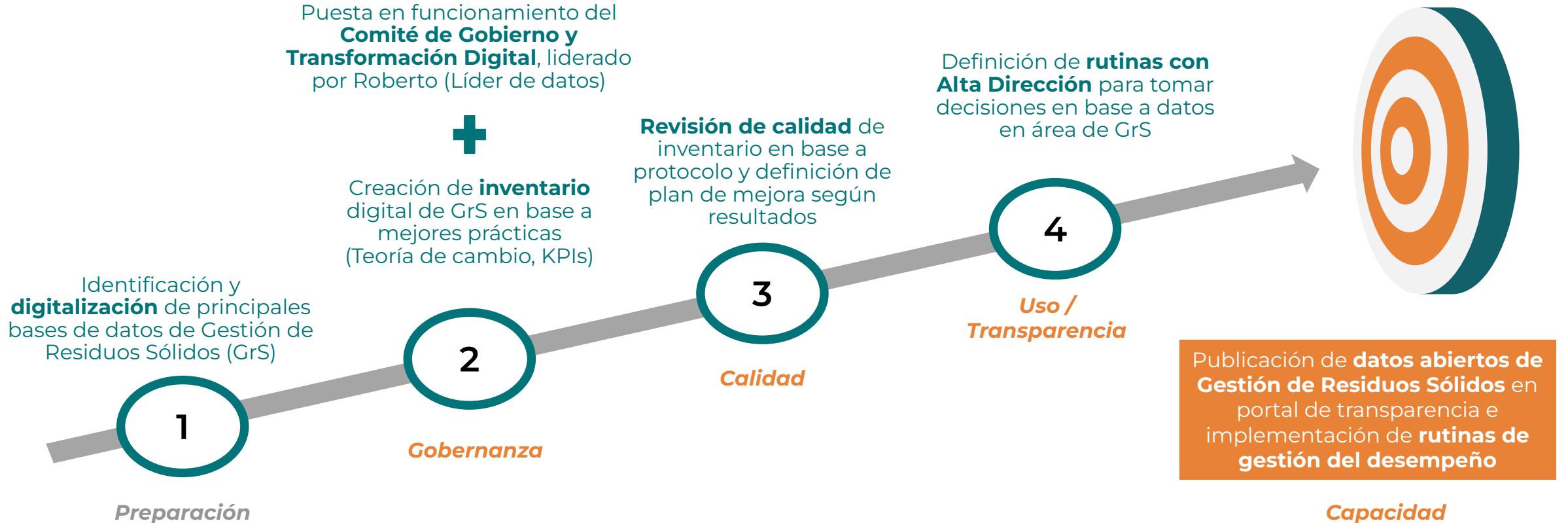
Hoja de Ruta

Acelerador y Gestión del Desempeño



Hoja de Ruta

Acelerador y Gestión del Desempeño



Siguientes pasos

¿Qué necesitamos para lograr el objetivo?

1. Subgerencia de Gestión de Residuos Sólidos comparte con Gerencia de Tecnología de la Información y Estadística **data disponible sobre Gestión de Residuos Sólidos**
2. En caso la información esté en papel, **digitalizar** la data de Gestión de Residuos Sólidos en un **máximo de 2 semanas**
3. **Participación del equipo de la Subgerencia Gestión de Residuos Sólidos en la sesiones de coaching**
 - Subgerente (en algunas sesiones)
 - **Analista (permanente)**



Siguientes pasos

Oportunidad de aprendizaje

#FUENTE DE INNOVACIÓN

TECNOLOGÍAS INTELIGENTES DE RESIDUOS SÓLIDOS:



La revolución en la gestión de residuos



City Data Alliance

Sesión de Coaching

Hoja de Ruta

Bloomberg Philanthropies
City Data Alliance



Hoja de Ruta: Priorización de productos

Acelerador y Gestión del Desempeño

Componente	Gobernanza		Calidad	Capacidad	Uso / Transparencia
Producto	Comité de Datos + CDO	Inventario	Protocolo	Portal transparencia	Rutina de gestión
Definición de éxito	Funcionamiento del Comité de Gobierno y Transformación Digital, liderado por Roberto como CDO	Identificación y listado de principales bbdd de Gestión de Residuos Sólidos	Revisión de calidad de bbdd del Inventario en base a protocolo y definición de plan de mejora según resultados	Publicación de datos de Gestión de Residuos Sólidos en portal de transparencia	Definición de rutinas con Alta Dirección para analizar y tomar decisiones de datos del portal de transparencia
				<ul style="list-style-type: none">• Visión / Problema / Teoría de cambio• Análisis exploratorio de datos• Selección de indicadores y metas	

