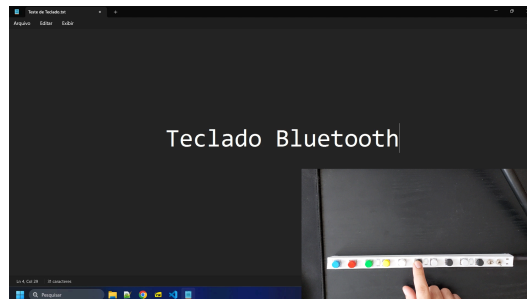



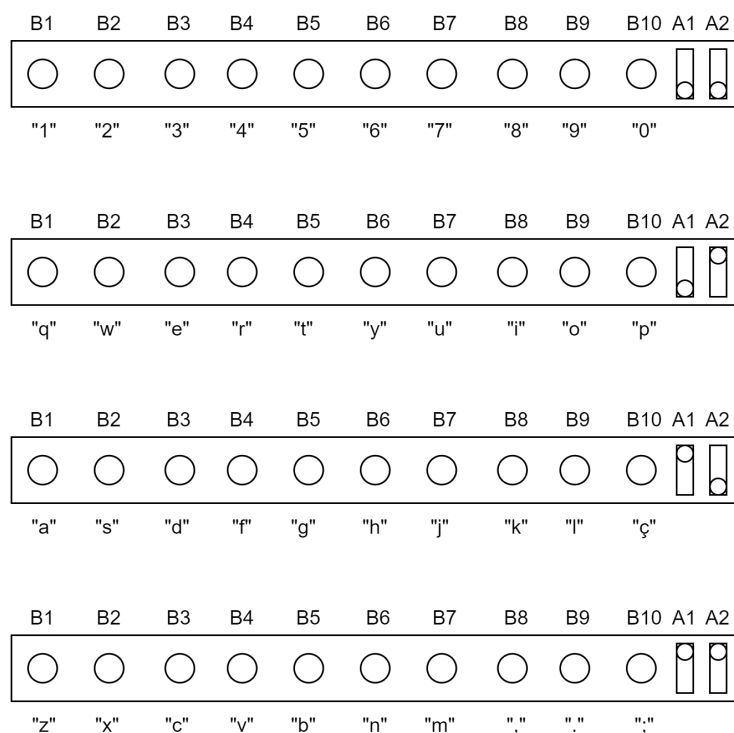
# Manual do Usuário (Teclado Bluetooth)



1. Conectar o cabo USB na entrada do computador ou numa fonte de 5V;
2. Conectar-se ao teclado “ESP32 Keyboard” através do Bluetooth:



3. Utilizar as alavancas A1 e A2 para configurar as teclas B1, B2, ..., B10 de acordo com o esquema:



Caso novas funcionalidades sejam necessárias, o código utilizado na programação do microcontrolador pode ser encontrado no link [https://github.com/robjuinor/teclado\\_bluetooth](https://github.com/robjuinor/teclado_bluetooth) e a gravação na memória pode ser feita através do cabo USB.