

**Projecte:** Pàgina Web Natació  
**Nom:** Rocio Albelda i Pau Canet  
**Curs:** 2025-2026

# *NATACIÓ*



**Projecte:** Pàgina Web de Natació  
**Nom de l'alumne:** Rocio Albelda i Pau Canet  
**Curs:** 2025-2026

# Index Principal

NATACIÓ.....1

    FASE 0.....3

    Descripció de la Pàgina Web.....3

        - Articles.....3

        - Qui som.....3

        - Contacte.....3

        - Nadadors.....3

        - Especialitats.....3

    FASE 1.....4

    FASE 2.....5

    FASE 3 Estructura i Disseny Avançat.....8

    FASE 4 Formulari de contacte.....9

    FASE 5 Estètica i animacions.....10

**Projecte:** Pàgina Web de Natació

**Nom de l'alumne:** Rocio Albelda i Pau Canet

**Curs:** 2025-2026

## **FASE 0**

### **Descripció de la Pàgina Web**

La pàgina web consisteix en crear un lloc en el món de la natació. L'objectiu principal d'aquesta web es oferir informació d'aquest tipus d'esport i atraure a usuaris interessats en les novetats, events i atletes més destacats.

La pàgina web comptarà amb un menú principal que estarà en totes les pàgines interiors, facilitant la navegació del usuari.

Les seccions que hem pensat són:

#### **- Articles**

Secció dedicada a notícies, novetats i events importants relacionats amb la natació.

#### **- Qui som**

És la pàgina on s'explicarà el projecte, la informació important i les persones que creen aquesta web.

#### **- Contacte**

Formulari o informació de contacte per a que els usuaris puguin comunicar-se o fer preguntes.

#### **- Nadadors**

Aquesta secció destaquen els nadadors més coneguts del nostre país.

#### **- Especialitats**

Apartat dedicat a explicar les diferents modalitats i estils de natació: crol, esquena, braça, papallona.

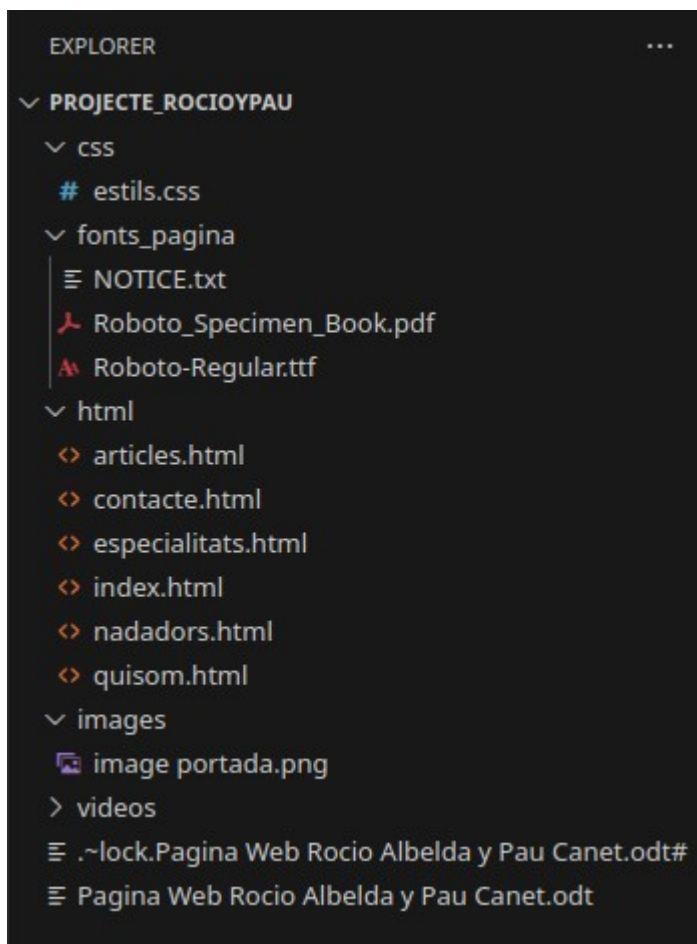
**Projecte:** Pàgina Web de Natació

**Nom de l'alumne:** Rocio Albelda i Pau Canet

**Curs:** 2025-2026

## FASE 1

En aquesta fase se inclourà una imatge de l'estructura de carpetes.



**Projecte:** Pàgina Web de Natació

**Nom de l'alumne:** Rocio Albelda i Pau Canet

**Curs:** 2025-2026

## FASE 2

En la fase 2 començem a crear la pagina principal i el contingut que anirà en totes les pàgines.

HTML:

```
contacte.html index.html X nadadors.html especialitats.html articles.html quisom.html # estils.css

html > index.html > ...
  1 <!DOCTYPE html>
  2 <html lang="ca">
  3 <head>
  4   <meta charset="utf-8">
  5   <title>Pàgina Principal - AquaNadadors</title>
  6   <meta name="author" content="Rocio Albelda">
  7   <meta name="description" content="Club de natació AquaNadadors">
  8   <link rel="stylesheet" href="../css/estils.css">
  9   <link rel="icon" href="../images/imagenFavicon.jpg">
 10 </head>
 11 <body>
 12
 13 <!-- Titol -->
 14 <header>
 15   <h1>AquaNadadors</h1>
 16   <nav>
 17     <ul>
 18       <li><a href="index.html">Inici</a></li>
 19       <li><a href="qui-som.html">Qui som</a></li>
 20       <li><a href="articles.html">Articles</a></li>
 21       <li><a href="nadadors.html">Nadadors</a></li>
 22       <li><a href="especialitats.html">Especialitats</a></li>
 23       <li><a href="contacte.html">Contacte</a></li>
 24     </ul>
 25   </nav>
 26 </header>
 27
 28 <!-- Imatge principal -->
 29 <section id="imagen-principal">
 30   
 31 </section>
 32
 33 <!-- Contingut principal -->
 34 <main>
 35   <div id="principal">
 36     <h2>Benvinguts a AquaNadadors</h2>
```

```
<!-- Imatge principal -->
<section id="imagen-principal">
  
</section>

<!-- Contingut principal -->
<main>
  <div id="principal">
    <h2>Benvinguts a AquaNadadors</h2>
    <p>Descobreix el nostre club de natació, on fomentem l'esport, la salut i la diversió a l'aigua per a totes</p>
  </div>
</main>

<!-- Peu de pagina -->
<footer>
  <p>&copy; 2025 AquaNadadors. Tots els drets reservats.</p>
</footer>

</body>
</html>
```

**Projecte:** Pàgina Web de Natació

**Nom de l'alumne:** Rocio Albelda i Pau Canet

**Curs:** 2025-2026

**CSS:**

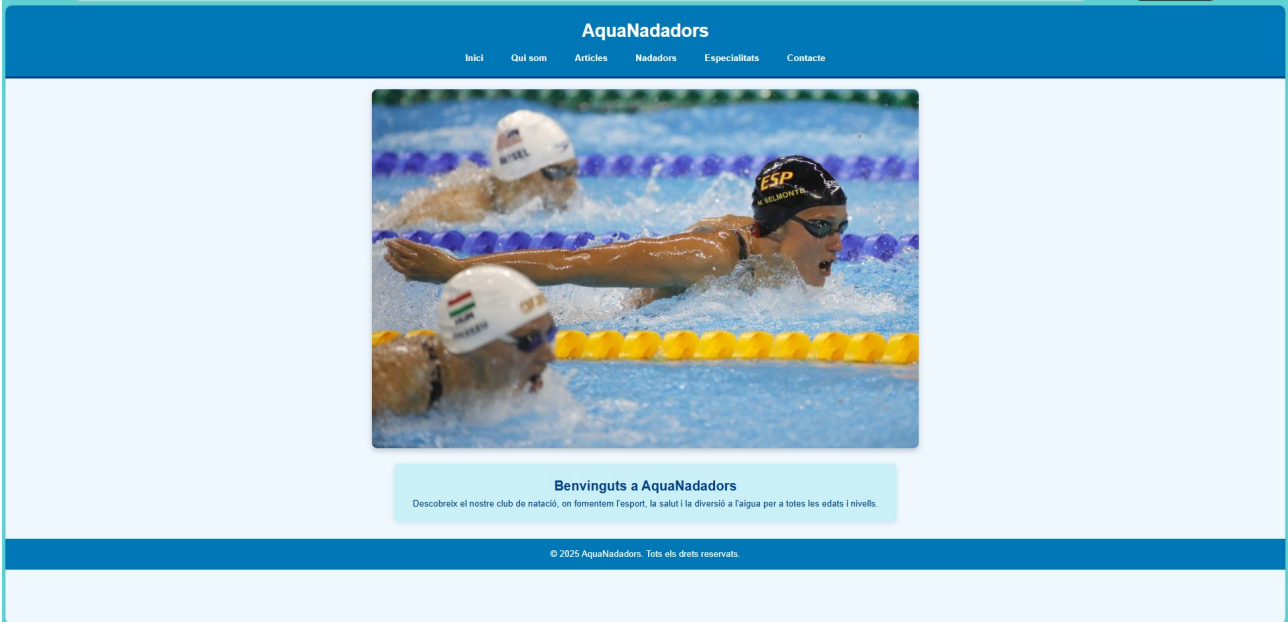
```
css > # estils.css > footer
1  @font-face{
2      font-family: 'Roboto-Regular';
3      src: url('../fonts_pagina/Roboto-Regular.ttf');
4  }
5
6  /* Configuracio de la pagina i el body */
7  * {
8      margin: 0;
9      padding: 0;
10     box-sizing: border-box;
11     font-family: Arial, sans-serif;
12 }
13
14 body{
15     font-family: 'Roboto-Regular';
16     background-color: #f0f8ff;
17     color: #023e8a;
18     line-height: 1.6;
19 }
20
21 /* Titol */
22 header {
23     background-color: #0077b6;
24     color: white;
25     padding: 20px;
26     text-align: center;
27     border-bottom: 4px solid #023e8a;
28 }
29
30 header h1 {
31     margin-bottom: 10px;
32 }
33
```

```
css > # estils.css > footer
34 /* Navegacio/menu */
35 nav ul {
36     list-style: none;
37     display: flex;
38     justify-content: center;
39     gap: 20px;
40 }
41
42 nav ul li a {
43     text-decoration: none;
44     color: white;
45     font-weight: bold;
46     padding: 8px 15px;
47     border-radius: 5px;
48     transition: background-color 0.3s;
49 }
50
51 nav ul li a:hover {
52     background-color: #023e8a;
53     color: #ffd60a;
54 }
55
56 /* Imagen principal */
57 #imagen-principal {
58     text-align: center;
59     margin: 20px 0;
60 }
61
62 #imagen-principal img {
63     max-width: 90%;
64     height: auto;
65     border-radius: 10px;
66     box-shadow: 0 4px 10px rgba(0,0,0,0.2);
67 }
68
```

```
css > # estils.css > footer
60 }
61
62 #imagen-principal img {
63     max-width: 90%;
64     height: auto;
65     border-radius: 10px;
66     box-shadow: 0 4px 10px rgba(0,0,0,0.2);
67 }
68
69 /* Contingut principal */
70 #principal {
71     max-width: 900px;
72     margin: 20px auto;
73     padding: 20px;
74     background-color: #caf0f8;
75     border-radius: 10px;
76     box-shadow: 0 2px 8px rgba(0,0,0,0.1);
77     text-align: center;
78 }
79
80 /*Formulari*/
81 .formulari {
82     display: flex;
83     justify-content: center;
84     align-items: center;
85 }
86
87 /* Peu */
88 footer {
89     background-color: #0077b6;
90     color: white;
91     text-align: center;
92     padding: 15px 0;
93     margin-top: 30px;
94 }
95
```

**Projecte:** Pàgina Web de Natació  
**Nom de l’alumne:** Rocio Albelda i Pau Canet  
**Curs:** 2025-2026

COM ES VEU:





**Projecte:** Pàgina Web de Natació

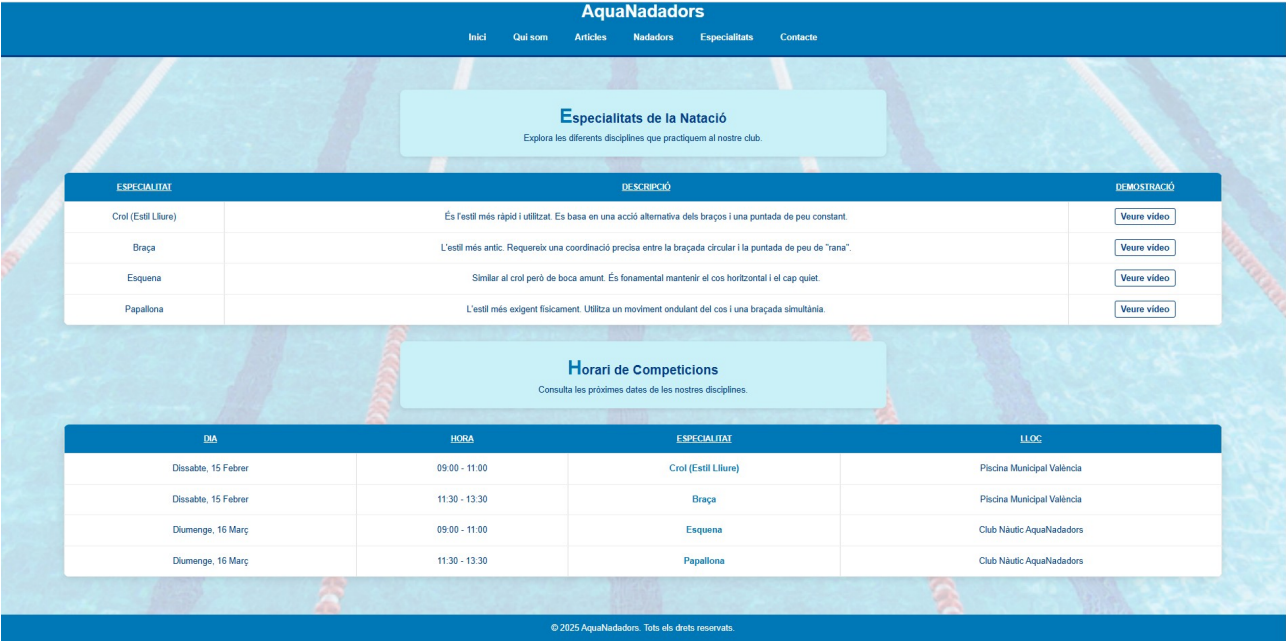
**Nom de l'alumne:** Rocio Albelda i Pau Canet

**Curs:** 2025-2026

# FASE 3 Estructura i Disseny Avançat

Pàgina d'Especialitats (Taules):

Què hem fet: Hem afegit una taula per a explicar cada estil de natació (Crol, Braça, etc.) amb la seua descripció i un enllaç directe a un video de YouTube per a veure com es fa. També hem afegit una altra per als horaris de les competicions.



```
/* ajustes imagen fondo*/
.image-fondo {
  background-image: linear-gradient(rgba(240, 248, 255, 0.8), rgba(240, 248, 255, 0.8)),
  url("../images/foto_natacion_especialidades.jpg");
  background-size: cover;
  background-position: center;
  background-attachment: fixed;
  min-height: 80vh;
  padding: 40px 0;
}

/*ajustes tabla */
table {
  width: 90%;
  border-collapse: collapse;
  margin: 30px auto;
  background-color: white;
  box-shadow: 0 4px 8px rgba(0,0,0,0.1);
}

th {
  background-color: #0077b6;
  color: white;
  padding: 15px;
  border: 1px solid #023e8a;
  text-decoration: underline;
}

td {
  padding: 12px;
  border: 1px solid #ddd;
  text-align: left;
}

.link_video {
  color: #023e8a;
  text-decoration: none;
  font-weight: bold;
  border: 1px solid #023e8a;
  padding: 5px 10px;
  border-radius: 4px;
  transition: all 0.3s;
}
```

```
.link_video {
  color: #023e8a;
  text-decoration: none;
  font-weight: bold;
  border: 1px solid #023e8a;
  padding: 5px 10px;
  border-radius: 4px;
  transition: all 0.3s;
}

.link_video:hover {
  background-color: #023e8a;
  color: #fff60a;
  text-decoration: underline;
}

/* ajustes tabla horari */
table {
  width: 90%;
  border-collapse: collapse;
  margin: 30px auto;
  background-color: white;
  box-shadow: 0 4px 15px rgba(0,0,0,0.1);
  border-radius: 10px;
  overflow: hidden;
}

th {
  background-color: #0077b6;
  color: white;
  padding: 15px;
  border: none;
  text-transform: uppercase;
  font-size: 0.9em;
}

td {
  padding: 15px;
  border-bottom: 1px solid #eee;
  text-align: center;
}

td:nth-child(3) {
  font-weight: bold;
  color: #0077b6;
}
```

```
td:nth-child(3) {
  font-weight: bold;
  color: #0077b6;
}

/*ajustes animacion tablas*/
tr{
  transition: all 0.3s;
}

tr:hover{
  background-color: rgb(214, 235, 250);
}
```

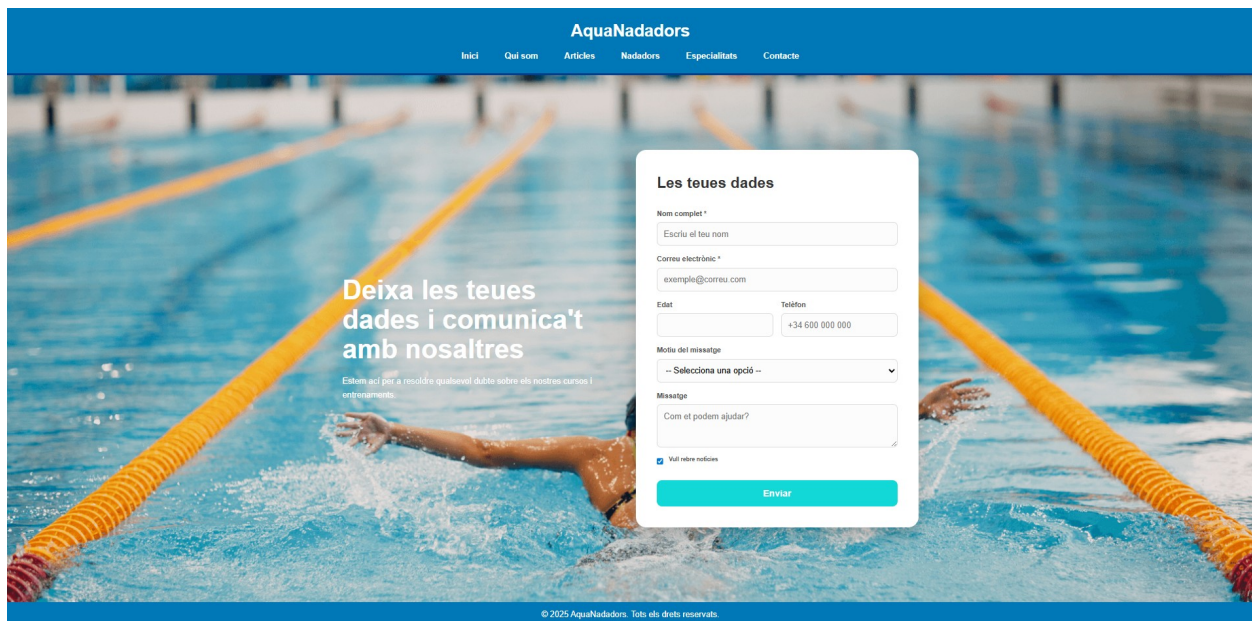


**Projecte:** Pàgina Web de Natació  
**Nom de l'alumne:** Rocio Albelda i Pau Canet  
**Curs:** 2025-2026

## FASE 4 Formulari de contacte

Ací és on l'usuari ja pot interactuar.

- **Pàgina de Contacte (El formulari):**
  - **Què hem fet:** He creat un formulari de contacte complet. Amb espai per al nom, el correu, l'edat, el telèfon i un desplegable per a triar el motiu del missatge. També he posat botons de gènere i la casella de privacitat.



```
/* ajustes imagen de fondo */
.seccio-contacte {
  min-height: 85vh;
  background-image: url('../images/imagen_formulario.webp');
  background-size: cover;
  background-position: center;
  display: flex;
}

.seccio-principal {
  flex: 1;
  padding: 60px 20px;
  display: flex;
  justify-content: center;
  align-items: center;
}

.contingut {
  max-width: 1100px;
  width: 100%;
  display: flex;
  gap: 50px;
  align-items: center;
}

/* ajustes texto izquierda*/
.text {
  flex: 1;
  color: white;
}

.text h2 {
  font-size: 3.2em;
  line-height: 1.1;
  margin-bottom: 20px;
  text-transform: none;
}

/* ajustes formulario */
.nombre-formulari {
  flex: 0.9;
  background-color: white;
  padding: 40px;
  border-radius: 20px;
  box-shadow: 0 15px 30px rgba(0,0,0,0.2);
}
```

```
.nombre-formulari h3 {
  font-size: 1.8em;
  margin-bottom: 25px;
  color: #333;
}

/*ajustes campos formulario*/
.camps {
  margin-bottom: 15px;
  display: flex;
  flex-direction: column;
}

.camp-edad {
  display: flex;
  gap: 15px;
}

.camp-edad .camps {
  flex: 1;
}

label {
  font-weight: bold;
  font-size: 0.85em;
  margin-bottom: 5px;
  color: #555;
}

input[type="text"], input[type="email"], input[type="number"],
input[type="tel"], select, textarea {
  padding: 12px;
  border: 1px solid #ddd;
  border-radius: 8px;
  background-color: #fcfcfc;
  font-size: 1em;
}
```

```
/*ajustes boton enviar*/
.boto-enviar {
  width: 100%;
  padding: 15px;
  background-color: #13d8d8;
  color: white;
  border: none;
  border-radius: 10px;
  font-weight: bold;
  font-size: 1.1em;
  cursor: pointer;
  margin-top: 10px;
}

.boto-enviar:hover {
  background-color: #081964;
  box-shadow: 0 5px 15px rgba(230, 138, 29, 0.4);
}

.checkbox {
  display: flex;
  align-items: center;
  gap: 10px;
  font-size: 0.8em;
  margin: 15px 0;
}
```

**Projecte:** Pàgina Web de Natació

**Nom de l'alumne:** Rocio Albelda i Pau Canet

**Curs:** 2025-2026

## FASE 5 Estètica i animacions

Aquesta és la fase de "maquillar" la web.

- **Disseny i Colors:**
  - **Què he fet:** He maquillat la web sencer. He posat imatges de fons que ocupen tota la pantalla, cantons arrodonits a les caixes i ombres suaus per a que semblen targetes.

Per exemple, en esta he arrodonit les vores de les targetes i he ficat un fons transparent.

