

MOVER/COPIAR ARCHIVOS O CARPETAS

Este módulo permite mover o copiar todos los archivos que se encuentran en una carpeta hacia otra, además permite indicar una extensión específica.

También se pueden mover o copiar sólo las carpetas que se encuentren en la carpeta de origen hacia otra ubicación.


1. Ir al menú “**Mods**” y abrir el módulo “**Mover Archivos/Carpetas**”








2. Mueve/Copia Archivos.


Para mover o copiar todos los archivos desde una carpeta a otra, se debe ingresar lo siguiente:

- **Carpeta de origen:** Ruta de la carpeta desde donde queremos mover o copiar los archivos.
- **Extensión:** Se puede especificar la extensión para mover solo ese tipo de archivos, o dejar vacío para mover todos los archivos.
- **Mover/Copiar:** Seleccionar opción para mover o copiar.
- **Carpeta de destino:** Carpeta final donde se moverán o copiarán los archivos.

 Mueve/Copia Archivos

 Mover Archivos/Carpetas



 Mueve o copia todos los archivos desde una carpeta a otra

Carpeta de origen:

Extensión:

Especificar extensión o
dejar vacío para mover
todos los archivos

Mover/Copiar:

▼

Carpeta de destino:





3. Mueve/Copia Carpetas.

Para mover o copiar todas las carpetas desde una carpeta a otra, se debe ingresar lo siguiente:

- **Carpeta de origen:** Ruta de la carpeta desde donde queremos mover o copiar las carpetas.
- **Mover/Copiar:** Seleccionar opción para mover o copiar.
- **Carpeta de destino:** Carpeta final donde se moverán o copiaran las carpetas.

Mueve/Copia Carpetas

Mover Archivos/Carpetas



Mueve o copia todas las carpetas desde un origen a otro

Carpeta de origen:

C:/Users/Usuario/Desktop/test

Buscar

Mover/Copiar:

--Selecione--

Carpeta de destino:

C:/Users/Usuario/Desktop/destiny

Buscar

Agregar Comando

Cancelar