

PDF2WORD

Este módulo te permite convertir un PDF digital a un documento WORD totalmente editable.

Primero debemos registrarnos en la siguiente URL: <https://dashboard.groupdocs.cloud>

-Luego, debemos ir al “Dashboard” y seleccionar “Get My API key”

Dashboard

My Apps

My Storage

My Files

My Usage

My Account

Buy Now


Documentation

Getting Started

Usage

Service Health Monitoring

It's easy to develop your App using our GroupDocs Cloud Applications, just follow these simple steps to get working with your files in the cloud in no time.




1

Check Out The Samples

Your Developer Account is Live and ready to go. We have lots of samples in different Languages and pure-REST to help you get started with common File format and Document Automation use cases.

Show me the samples




2

Get Coding!

Get coding! Download one of our Platform SDKs for an easy to use native interface, or dive into our API Reference if you want to talk directly to our services. You'll need to Grab Your API Key before you start.

Get my API key



3

Launch Your App!

GroupDocs Cloud includes a generous **FREE TRIAL** so all you need to do is deploy your app and take advantage of our powerful File Format, Email and Barcoding engines.

Nos mostrarán las credenciales, para ver la App Key se debe dar click en el candado de la derecha.

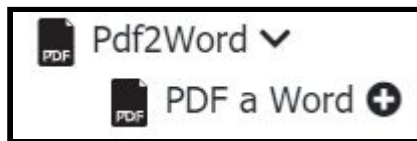
[illegible]

TRABAJANDO CON EL MÓDULO:

Las credenciales obtenidas las podemos guardar en variables de Rocketbot y luego utilizar el módulo.

#	Nombre de variable	Datos de variable
1	 sid	*****
2	 key	*****

1. Ir al menú “**Mods**” y abrir el módulo “**pdf2Word**”







2. PDF a Word

Para convertir un PDF a Word, se deben ingresar los siguientes datos:

- **App SID:** SID que obtenemos de la página al registrarnos.
- **App Key:** Key que obtenemos de la página al registrarnos.
- **Archivo PDF:** Ruta al archivo PDF que queremos convertir.
- **Ruta donde guardar Archivo Word:** Ruta y nombre donde guardaremos el archivo creado. (la ruta debe ir con nombre de archivo y extensión .docx)

PDF a Word

Pdf2Word



PDF a Word

App SID:

95c04gf63-ea54-4b32-9c26-5dsd7b5218cq

Obtén tu app_sid y app_key en <https://dashboard.groupdocs.cloud> (se requiere registro gratuito).

App Key:

6e8f59b4401b3677879d049ahjcbfe4327d2

Obtén tu app_sid y app_key en <https://dashboard.groupdocs.cloud> (se requiere registro gratuito).

Archivo PDF:

C:\Users\User\Desktop\sample.pdf

Buscar

Ruta donde guardar Archivo Word:

C:\Users\User\Desktop\sample.docx

Buscar

Ingresar extensión .docx

Agregar Comando

Cancelar

Resultado:

