



Buscador de Palavras-chave em Planilhas Excel

1. O que o programa faz

O **Buscador de Palavras-chave em Excel** permite procurar palavras ou expressões dentro de planilhas, com suporte para diferentes modos de busca:

- **Busca exata**
- **Busca por padrão (regex)**
- **Busca por similaridade (fuzzy)** com ajuste de porcentagem
- **Busca radical (stem)**

Ele localiza todas as ocorrências e exibe:

- Número total de ocorrências
- Resumo de quantas vezes cada palavra apareceu
- Linhas e colunas onde encontrou
- Trecho do conteúdo original

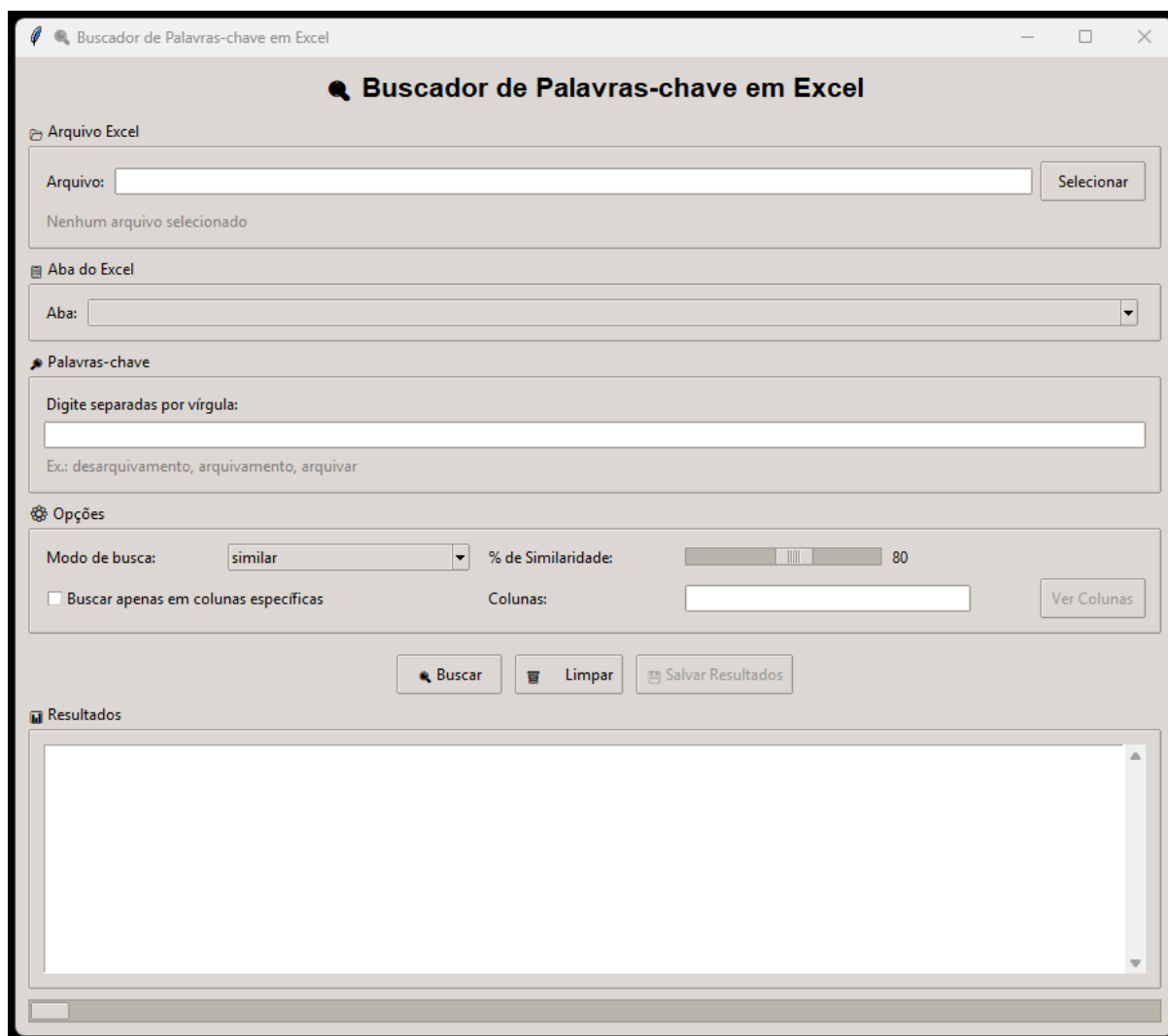
Também permite **salvar os resultados** em um novo Excel com todas as colunas originais.



2. Como usar

Passo 1 – Abrir o programa

Abra o arquivo **Busca por Palavra-chave.exe**.



Passo 2 – Selecionar o arquivo

Clique em **Selecionar Arquivo** e escolha seu Excel.



Passo 3 – Escolher a aba

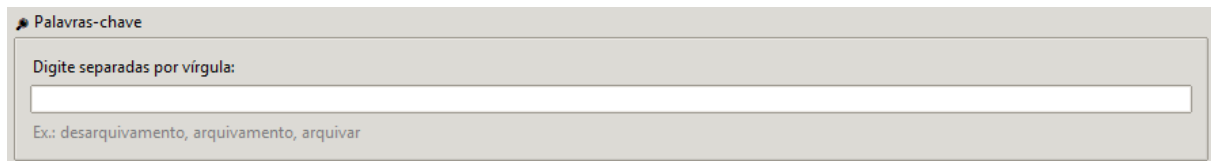
No campo “Aba”, escolha a planilha onde deseja buscar.



Passo 4 – Inserir palavras-chave

Digite as palavras separadas por vírgula:

arquivamento, desarquivamento, arquivar



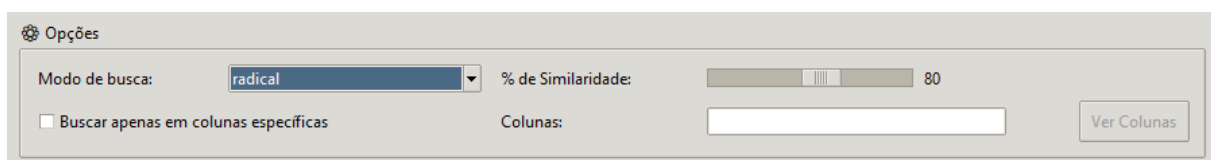
Palavras-chave

Digite separadas por vírgula:

Ex.: desarquivamento, arquivamento, arquivar

Passo 5 – Configurar opções

- **Modo de busca:**
 - **exato** → Igualdade literal.
 - **padrão** → Padrões avançados.
 - **similaridade** → Palavras semelhantes (ajuste no slider *% de Similaridade*).
 - **radical** → Radicais das palavras.
- **Colunas específicas (opcional):** marque a opção, clique em **Ver Colunas** e selecione.



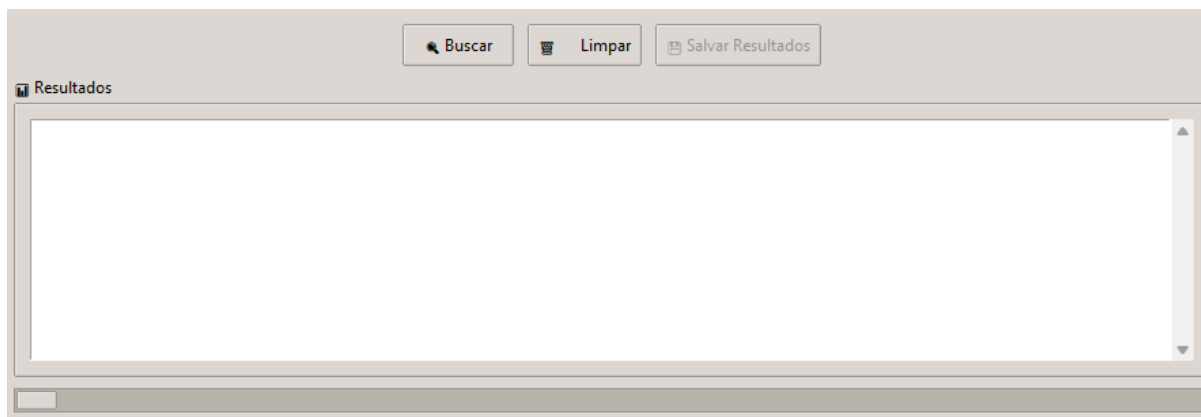
Opções

Modo de busca: radical % de Similaridade: 80

☐ Buscar apenas em colunas específicas Colunas: Ver Colunas

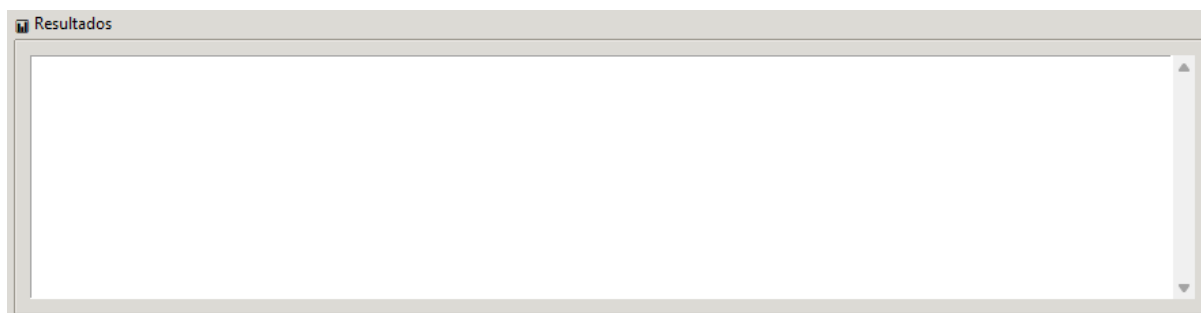
Passo 6 – Executar a busca

Clique em **Buscar** e aguarde.



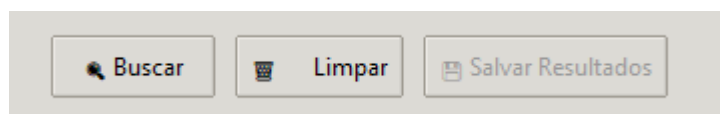
Passo 7 – Resultados

Veja o total de ocorrências, resumo por palavra e detalhes de cada linha.



Passo 8 – Salvar resultados

Clique em **Salvar Resultados** e escolha onde gravar.



3. Exemplos de uso

Cenário	Configuração sugerida
Palavras exatas	exato
Prefixos/sufixos	padrão
Palavras parecidas	similaridade + Similaridade 80
Variações de conjugação	radical



4. Dicas

- Limitar colunas acelera buscas grandes.
 - No **similaridade**, valores muito baixos (<70) aumentam falsos positivos.
 - **padrão** exige conhecimento em expressões regulares.
 - Arquivos muito grandes podem levar mais tempo.
-



5. Requisitos

- Windows 10 ou superior.
 - Não precisa ter Excel instalado.
 - Evite planilhas com mais de **200 mil linhas** sem filtro de coluna.
-