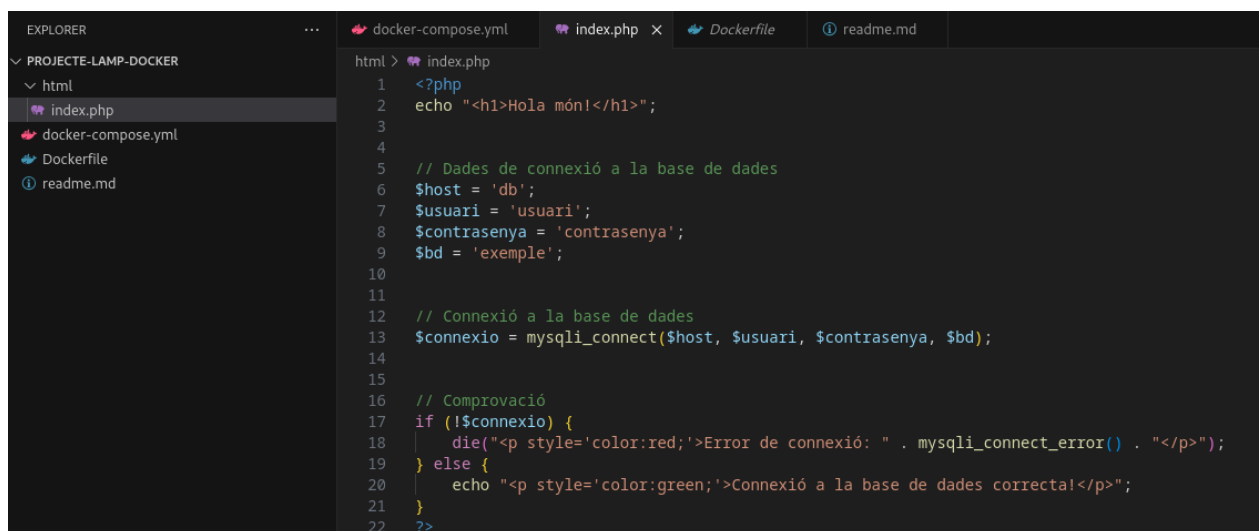
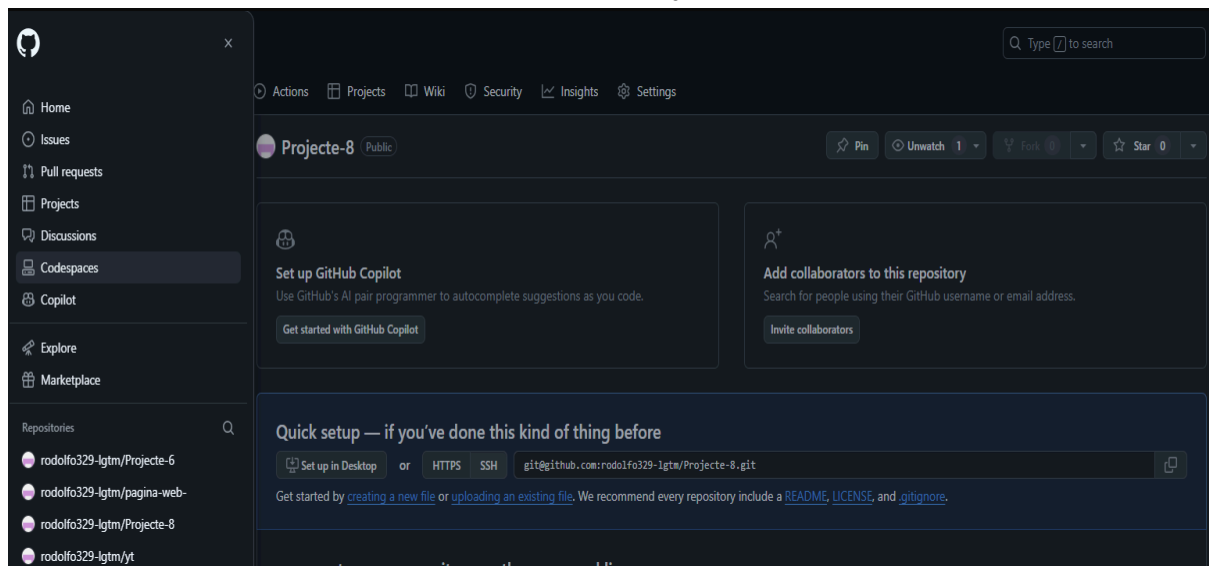


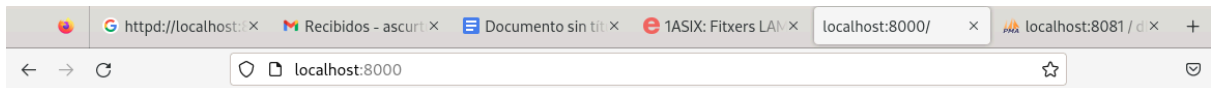
Activitat 1: Crea el teu entorn LAMP amb Docker Implantem aplicacions web



Lliurament: Un repo Git amb el nom Projecte8 que contingui:

- docker-compose.yml
- Carpeta html/ amb el teu codi PHP
- Captura de pantalla del navegador mostrant el missatge "Hola món!" i "Connexió a la base de dades correcta"
- Fitxer README.md explicant com executar el projecte





Hola món!

Connexió a la base de dades correcta!

```
docker-compose.yml  index.php  Dockerfile  readme.md x
readme.md > # 🌐 Projecte LAMP amb Docker > ## 🚀 Com executar el projecte
1  # 🌐 Projecte LAMP amb Docker
2
3  Aquest projecte crea un entorn LAMP (Linux, Apache, MySQL, PHP) utilitzant Docker i Docker
  Compose.
4
5  ## 📦 Serveis
6
7  - **web**: Apache + PHP (port 8080)
8  - **db**: MySQL 5.7 (port 3306)
9  - **phpmyadmin**: Interfície gràfica per a MySQL (port 8081)
10
11 ## 🚀 Com executar el projecte
12
13 1. Assegura't de tenir instal·lats:
14 |   - Docker
15 |   - Docker Compose
16
17 2. Clona o descarrega aquest repositori.
18
19 3. A la carpeta arrel del projecte, executa:
20 |
21 |   ```bash
22 |   docker-compose up
23 |
24 |
```