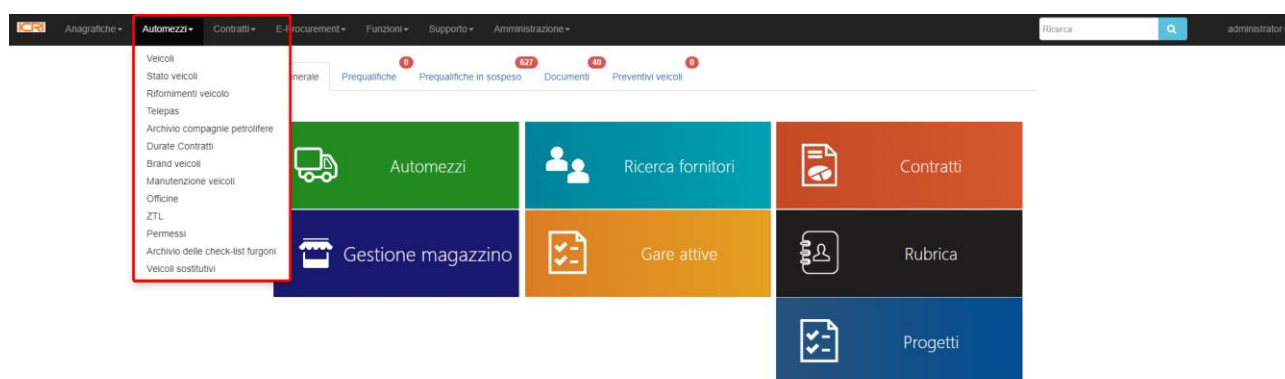
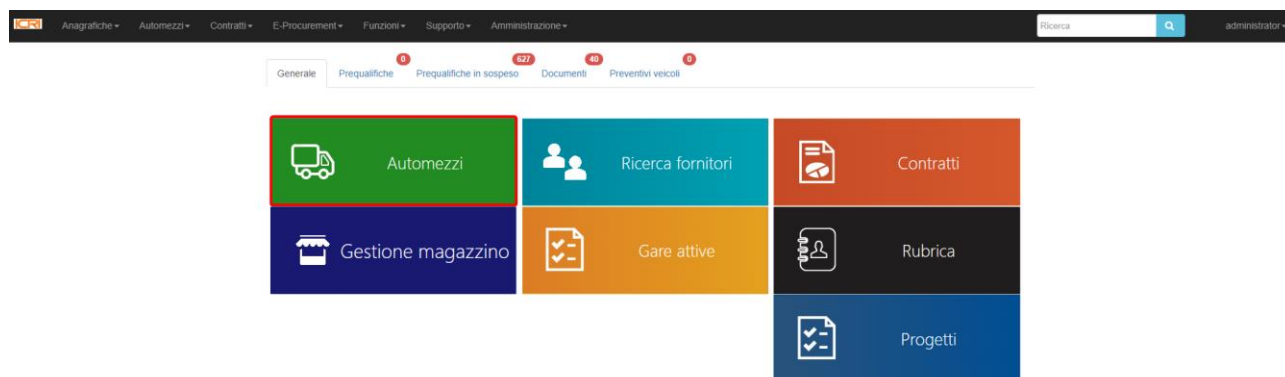


ICRI ProActive – Modulo Veicoli

Il modulo veicoli su ProActive ha lo scopo di monitorare e analizzare la flotta di automezzi di proprietà ICRI. Il modulo veicoli è accessibile su ProActive dalla HomePage e dal menu funzioni presente in alto, cliccando la voce “Automezzi”. A seguito del click della voce “Automezzi”, si ha la possibilità di accedere a tutti i sotto archivi del modulo e, ogni sotto archivio, possiede una propria funzionalità che andremo ad analizzare.



Cliccando sulla voce “Automezzi” presenti in HomePage, o sulla voce “Veicoli” visibile a seguito del click della voce “Automezzi” presente nel menu funzioni in alto, si accede alla pagina di visualizzazione dei veicoli. All’interno di questa pagina è possibile creare un nuovo veicolo, accedere a Visirun, Q8 e scaricare tale documento tramite il tasto info.

Inoltre, sono presenti due tabelle che hanno la funzione di contare i veicoli presenti su ProActive in base allo stato di ogni singolo veicolo.

Veicoli

+ Crea nuovo Visura Q8 Info

Q Criteri di ricerca

Richiesta preventivo	In ordine	Da analizzare	Richiesta proroga	Operativa	In riconsegna	Riconsegnata	Venduta
1	1	22	0	69	1	24	2

Di proprietà	Noleggio lungo termine	Noleggio breve termine	Leasing
4	102	10	4

Mostra 10 record/pagina Ricerca:

Codice Visura	Marca veicolo	Stato veicolo	Targa	Tipologia di possesso	Brandizzazione/Adesivi	Tipo di veicolo	Odometro	Assegnatario	Ultimo utilizzatore	
	FIAT	IN ORDINE		Noleggio breve termine	NESSUNO	SW				
	Ferrari	RICHIESTO PREVENTIVO		Noleggio lungo termine	ICRI SRL	Supersport 600cv				
1	RENAULT	RICONSEGNA	FB437GA	Noleggio lungo termine	ICRI SRL	KANGOO	134811	MASSIMO ROVATI	VRUSHAJ ILIR	
10	FORD	RICONSEGNA	FK091AV	Noleggio lungo termine	ICRI SRL	MONDEO 2.0	111481	ZANOLI MAURIZIO		
100	FIAT	DA ANALIZZARE	GF999CJ	Noleggio lungo termine	ICRI SRL	Talento / Vett. Furgonata	7641.73	NUOVO COSTA GIUSEPPE	RONCHI PAOLO	

I numeri presenti all'interno di queste due tabelle sono a sua volta dei bottoni che, a seguito del click, permettono di ricercare i veicoli in base allo stato presente in ogni singolo veicolo.

Esempio: se ho necessità di vedere all'interno della tabella sottostante tutti i veicoli in stato "Operativa" sarà necessario cliccare il numero presente nella colonna "Operativa" e verranno visualizzati solo ed esclusivamente i veicoli in quello stato.

Veicoli

+ Crea nuovo Visura Q8

Q Criteri di ricerca

Richiesta preventivo	In ordine	Da analizzare	Richiesta proroga	Operativa	In riconsegna	Riconsegnata	Venduta
1	1	22	0	69	1	24	2

Di proprietà	Noleggio lungo termine	Noleggio breve termine	Leasing
4	102	10	4

Mostra 10 record/pagina Ricerca: Operativa

Codice Visura	Marca veicolo	Stato veicolo	Targa	Tipologia di possesso	Brandizzazione/Adesivi	Tipo di veicolo	Odometro	Assegnatario	Ultimo utilizzatore	
101	FORD	OPERATIVA	GE613SZ	Noleggio lungo termine	ICRI SRL	FORD FOCUS	2169	FRACASSETTI TIZIANO		
13	FIAT	OPERATIVA	GC112GC	Noleggio lungo termine	ICRI SRL	Ducato H2L2	30568	ANTONIO DE FELICE	GININSKI NIKOLAY	
16	RENAULT	OPERATIVA	FT910YW	Noleggio lungo termine	ICRI SRL	Clio / 2016 / 5P / Berlina	43501.87	GIANLUIGI LANDRINI		
18	FIAT	OPERATIVA	FV869SP	Noleggio lungo termine	ICRI SRL	Doblò Cargo / 2014 / 4P / Vett. furgonata	63696	TOURATI USSAMA	TOURATI USSAMA	
20	FIAT	OPERATIVA	FW520VK	Noleggio lungo termine	ICRI SRL	Doblò Cargo / 2014 / 4P / Vett. furgonata	66379	ILIR	VRUSHAJ ILIR	

Come puoi notare, i veicoli in questa foto sono cambiati rispetto a quelli precedenti e all'interno della voce "Ricerca" è automaticamente stato scritto "Operativa". Ovviamente questa ricerca non serve solo ed esclusivamente a questo scopo, ma ha una funzione più generica; quella di ricercare all'interno della flotta, il veicolo che si desidera.

Questa funzionalità ha dei limiti. Non è possibile ricercare un furgone scrivendo il nome del Noleggiatore, o la data di inizio/fine contratto. La ricerca funziona solo ed esclusivamente su quanto presente nella tabella sottostante.

Esempio: se ho la necessità di ricercare tutti i veicoli noleggiati da Arval, il risultato della ricerca non produce alcun risultato. **Questo non implica che non esistono furgoni noleggiati da Arval.**

Veicoli + Crea nuovo Visurun Q8

Q Criteri di ricerca

Richiesta preventivo	In ordine	Da analizzare	Richiesta proroga	Operativa	In riconsegna	Riconsegnata	Venduta
1	1	22	0	69	1	24	2

Di proprietà	Noleggio lungo termine	Noleggio breve termine	Leasing
4	102	10	4

Mostra 10 record/pagina Ricerca: ARVAL

Codice Visurun	Marca veicolo	Stato veicolo	Targa	Tipologia di possesso	Brandizzazione/Adesivi	Tipo di veicolo	Odometro	Assegnatario	Ultimo utilizzatore
Nessun record disponibile									

Record estratti: 120

Excel

Ogni singola riga possiede alla sua destra tre tasti funzione che agiscono sul singolo veicolo. Questi tre tasti hanno, in ordine, le seguenti funzioni:

- Visualizza
- Modifica
- Elimina

Mostra 10 record/pagina Ricerca:

Codice Visurun	Marca veicolo	Stato veicolo	Targa	Tipologia di possesso	Brandizzazione/Adesivi	Tipo di veicolo	Odometro	Assegnatario	Ultimo utilizzatore
	FIAT	IN ORDINE	BT000BT	Noleggio breve termine	NESSUNO	SW			
	Ferrari	RICHIESTO PREVENTIVO		Noleggio lungo termine	ICRI SRL	Supersport 600cv			

Quando bisogna creare un nuovo veicolo è necessario compilare determinati dati utili per avere un'anagrafica completa del veicolo in questione.

Veicolo

Stato veicolo
Selezionare un valore...

Neocessita ordine

Targa

Nome veicolo

Modello veicolo

Tipo di veicolo

Marca veicolo

Tipo manutenzione

Area C
Abilitato x

Veicolo sostitutivo

Note pubbliche

Odometro

Brandizzazione/Adesivi
Selezionare un valore...

Dati noleggio/proprietà

Tipologia di possesso
Noleggio lungo termine x

Noleggiatore

Data inizio contratto

Fine contratto

Durata (mesi)
Selezionare un valore...

KM durata contratto

Costo mensile
€

Data scadenza revisione

Data effettuazione revisione

Assicurazione
€

Scadenza assicurazione

Bollo
€

Scadenza bollo

Note per acquisti

Qualora in quel momento non si possiedono tutti i dati necessari per la creazione del veicolo, perché è necessario prima richiedere un preventivo, basta scegliere all'interno del campo "Stato veicolo" il valore "Richiesta preventivo".

A seguito di questa scelta, vengono automaticamente nascosti tutti i dati non necessari per la richiesta preventivo.

Veicolo

Stato veicolo

RICHiesto PREVENTIVO x

Necessita ordine

No Si

Modello veicolo

Tipo di veicolo

Marca veicolo

Tipo manutenzione

Veicolo sostitutivo

Brandizzazione/Adesivi

Selezionare un valore...

Dati noleggio/proprietà

Tipologia di possesso

Noleggio lungo termine x

Noleggiatore

Durata (mesi)

Selezionare un valore...

Costo mensile

€

Note per acquisti

Salva

Torna alla lista

Il tasto “Salva” permette la creazione del veicolo.

Il Tasto “Torna alla lista” riporta alla pagina iniziale.

Subito dopo aver salvato l’anagrafica del veicolo, si salvano tutti i dati precedentemente inseriti e viene visualizzata la pagina di dettaglio che riepiloga quanto precedentemente inserito.

Veicolo Visiun OS

Dati generali | Permessi | Rifornimenti | Telepas | Check | Manutenzioni | Veicolo sostitutivo | GPS | File collegati

Stato veicolo
RICHIESTO PREVENTIVO Neocessita ordine
No Si

Targa	Brandizzazione/Adesivi ICRI SRL	Odometro
Nome veicolo	Modello veicolo Ferrari F1	Tipo di veicolo Supersport 600cv
Marcia veicolo Ferrari	Tipo manutenzione Cambio gomme da pista/strada	Area C Abilitato
Veicolo sostitutivo Lamborghini Aventador		

Dati noleggio/proprietà

Tipologia di possesso Noleggio lungo termine	Noleggiatore Arvald	Data inizio contratto
Fine contratto		
Durata (mesi) 40	KM durata contratto	Costo mensile 5.000,00 €
Data scadenza revisione	Data effettuazione revisione	
Assicurazione	Scadenza assicurazione	
Bollo	Scadenza bollo	

Informazioni assegnatario/utilizzatore del mezzo

Assegnato No Si	Assegnatario
Ultimo utilizzatore	Telefono

Dati visiun

Ultimo controllo	Codice Visiun	Numero cartale remoto
PIN 0	Livello carburante 0	

Note

Note visiun
Note riservate per acquisti
Note pubblicazione
Criticità

Invio email automatiche

Invio prima email scadenza assicurazione	Invio seconda email scadenza assicurazione
Invio prima email scadenza bollo	Invio seconda email scadenza bollo

Modifica Attiva controllo carburante Ricordami > Richiesta preventivo Torna alla lista

Il tasto Modifica permette la modifica dell'anagrafica del veicolo.

Il tasto "Attiva controllo carburante" permette di attivare/disattivare il controllo sui rifornimenti dell'automezzo in modo da monitorare i consumi.

Il tasto "Ricordami" permette di inviare una mail all'indirizzo e-mail inserito successivamente per ricordare che il veicolo deve effettuare una manutenzione.

Il tasto “Richiedi preventivo” permette di inviare ai fornitori presenti su ProActive e selezionati da te, di inserire una propria offerta per il veicolo in questione. I fornitori selezionati, sono avvertiti e invitati ad inserire una propria offerta per il veicolo in questione tramite una mail che riceveranno dopo aver cliccato il tasto “Salva e invia”. Se non si vuole inviare immediatamente la richiesta di preventivo al fornitore, è prevista la possibilità di salvare una bozza tramite il tasto “Salva in bozza”, in tal caso i fornitori selezionati non ricevono alcuna comunicazione da ICRI - ProActive.

Tendo a sottolineare che il tasto “Richiedi preventivo” è visibile **solo** se lo stato del veicolo è **“RICHIESTA PREVENTIVO”**.

The screenshot shows the 'Crea preventivo veicolo' form with the 'Dati generali' tab selected. The form includes fields for 'Oggetto' (Communication for new Ferrari F1), 'Riga di dettaglio' (No/Yes), 'Descrizione' (Model, Type, Brand, etc.), 'Data scadenza', 'Data consegna', 'Nome del capo-progetto', and 'Email del capo-progetto'. Below these is a table with columns 'Descrizione', 'Quantità', 'Luogo di consegna', and 'Pagamento'. The 'Pagamento' column has a dropdown menu set to 'Solito in c...'. At the bottom right, the 'Successivo' button is highlighted with a red box.

Dopo aver compilato i dati necessari per la richiesta preventivo è necessario proseguire cliccando il tasto “Successivo”.

Subito dopo si passa ad inserire i dettagli della richiesta di preventivo

The screenshot shows the 'Crea preventivo veicolo' form with the 'Dettagli' tab selected. The form includes fields for 'Categoria società' (highlighted with a red box), 'Società', 'Aree di lavoro', 'Mestieri', 'File collegati', and 'Altri fornitori'. The 'Altri fornitori' section has a table with columns 'Ragione sociale' and 'Email'. At the bottom right, the 'Salva in bozza' and 'Salva e invia' buttons are highlighted with a red box.

Per visualizzare le società inerenti è necessario compilare il campo “Categoria società”.

Crea preventivo veicolo

Dati generali | **Dati lavoro**

Categoria società
Spese gestione

Società

- ☐ ACV SRL
- ☐ ADRIATIC SEA INTERNATIONAL
- ☐ ALOGIS SRL
- ☐ BUILDING THE FUTURE SRL
- ☐ GHIDINELLI ORNELLA
- ☐ HORIZON AUTOMOTIVE SRL
- ☐ PROGETTO CREATIVO SAS
- ☐ SERVIZI INTEGRATI SRL
- ☐ SPEDICATO UMBERTO

Altri fornitori

Ragione sociale | Email

+ Aggiungi

← Precedente | Salva in bozza | Salva e invia

È possibile scegliere almeno un fornitore a cui inviare la richiesta di preventivo.

Subito dopo aver cliccato “Salva in bozza” o “Salva e invia” si viene portati sul riepilogo in cui sono presenti tutti i dati precedentemente inseriti.

Il fornitore a questo punto deve, se interessato, deve caricare il prezzo unitario e totale del preventivo richiesto.

Esempio:

Dettagli preventivo veicolo

Dati generali | **Dati lavoro** | File collegati

Categoria società
Materiali

Società

Società	Data/ora presa visione	Data/ora ultimo aggiornamento	Costo totale
C.E.T.I. COMPELET SRL SOCIO UNI	06/09/2021 15:34:00	06/09/2021 15:34:52	6.200,00 €
THERMO TICINO SRL	06/09/2021 07:42:04	06/09/2021 07:46:47	2.952,00 €
CAMBIELLI EDILFRIULI SPA	06/09/2021 09:46:18	06/09/2021 12:06:13	2.895,00 €
ABBATTISTA SPA	06/09/2021 12:46:05	08/09/2021 19:50:51	2.722,60 €
COVER SRL			0,00 €
TERMOMARKET SPA			0,00 €

Record estratti: 6

Indirizzo email	Stato email	Data/ora inizio	Messaggio errore
-----------------	-------------	-----------------	------------------

Esporta in Excel | Torna alla lista

Il tasto “Esporta in Excel” serve ad avere un Excel di tutti i costi inseriti dai fornitori.

All'interno dell'anagrafica di ogni veicolo sono visibili in alto le seguenti voci:

- Permessi
 - Qualora il veicolo avesse un permesso di circolazione è possibile creare il permesso di quel singolo veicolo tramite l'apposito tasto "Crea nuovo"

Veicolo

[Visirun](#) [Q8](#)[Dati generali](#) [Permessi](#) [Rifornimenti](#) [Telepas](#) [Check](#) [Manutenzioni](#) [Veicolo sostitutivo](#) [GPS](#) [File collegati](#)

Mostra 10 record/pagina

Ricerca:

ZTL	Numero	Categoria	Inizio	Scadenza
Nessun record disponibile				
+ Crea nuovo				
Record estratti: 0				

[«](#) [»](#) [Excel](#)[Modifica](#) [Attiva controllo carburante](#) [Ricordami](#) [> Richiesta preventivo](#) [Torna alla lista](#)

Permesso

ZTL <input type="text" value="Selezionare un valore..."/>	Numero <input type="text"/>	Categoria <input type="text"/>
Permesso sostituito <input type="text" value="Selezionare un valore..."/>	File richiesta permesso <input type="text" value="Sfoglia..."/>	
File permesso <input type="text" value="Sfoglia..."/>	Codifica <input type="text"/>	Inizio <input type="text"/>
Costo <input type="text" value="€ 0"/>	Costi aggiuntivi <input type="text" value="€"/>	Scadenza <input type="text"/>
N° rinnovi/anno <input type="text" value="0"/>	N° addebiti costi aggiuntivi/anno <input type="text"/>	Diritti di segreteria <input type="text" value="€"/>
Nota <input type="text"/>	Marca da bollo <input type="text" value="€"/>	Note costi <input type="text"/>

Veicoli associati al permesso

Includi tutti i veicoli?

No ☒ Si ☐

Veicolo	Da data	A data
+ Aggiungi		

Fasce orarie permesso

Lunedì	Martedì	Mercoledì	Giovedì	Venerdì	Sabato	Domenica	Ora inizio	Ora fine
+ Aggiungi								

[Salva](#) [Torna alla lista](#)

- **Rifornimenti**




- Sono visibili tutti i rifornimenti di ogni singolo veicolo. L'elenco dei rifornimenti deve essere scaricato dal sito Q8 e devono essere relativi al mese precedente.

Esempio: giorno 01/03/2022 riceverai una e-mail che ti ricorda di caricare l'elenco dei rifornimenti e devono essere inerenti al mese precedente (01/02/2022 – 28/02/2022).

Veicolo[Visirun](#) [Q8](#)

Dati generali Permessi **Rifornimenti** Telepas Check Manutenzioni Veicolo sostitutivo GPS File collegati

Mostra record/pagina Ricerca:

Veicolo	Data rifornimento	Ora rifornimento	Km	Città	Prodotto	Imp. Intero	Tipo servizio	
102 - GF720CD	28/01/2022	08:03:14	136	RHO	BENZ.Q8HIPERFORM	25,01	SELF	  

Record estratti: 1 [Excel](#)

[Modifica](#) [Disattiva controllo carburante](#) [Ricordami](#) [Torna alla lista](#)

- **Telepass**

- Segue la stessa logica del caricamento dei Rifornimenti

Veicolo[Visirun](#) [Q8](#)

Dati generali Permessi Rifornimenti **Telepas** Check Manutenzioni Veicolo sostitutivo GPS File collegati

Mezzo	Nome dispositivo	Numero dispositivo	Tipo	Data e ora	Descrizione	Classe	Importo	Mese di riferimento
Record estratti: 0								

[Modifica](#) [Disattiva controllo carburante](#) [Ricordami](#) [Torna alla lista](#)

- Check

- È presente un link per accedere a IAUDITOR necessario per IPERSEZIONI/CHECK degli automezzi) oppure è possibile crearli direttamente su ProActive tramite l'apposito modulo.

Veicolo

[Visirun](#) [Q8](#)[Dati generali](#) [Permessi](#) [Rifornimenti](#) [Telepas](#) **Check** [Manutenzioni](#) [Veicolo sostitutivo](#) [GPS](#) [File collegati](#)

LOGIN IAUDITOR (ISPEZIONI/CHECK AUTOMEZZI)

[Apri in un'altra scheda](#)

Mezzo	KM	Problemi batteria?	Livello olio sufficiente	
Record estratti: 0				

[Modifica](#) [Disattiva controllo carburante](#) [Ricordami](#) [Torna alla lista](#)

- Manutenzioni

- Le manutenzioni si dividono in tre differenti aree:
 - Danni

Crea manutenzione veicolo

Tipo		
Danni		
Veicolo	Data evento	Chilometri
102 - GF720CD x		319
Email della persona che deve recarsi all'officina per la manutenzione		
Parti danneggiate		
Officina		
Selezionare un valore...		
Appuntamento	Presa in carico officina	Restituzione da officina
Note		
Salva Torna alla lista		

■ Manutenzione

Crea manutenzione veicolo

Tipo Manutenzione		
Veicolo 102 - GF720CD x	Data evento 	Chilometri 319
Email della persona che deve recarsi all'officina per la manutenzione 		
Tipo di intervento Selezionare un valore...	+ Crea Tipo di intervento	
Officina Selezionare un valore...		
Appuntamento 	Presa in carico officina 	Restituzione da officina
Note 		
Salva Torna alla lista		

■ Gomme

Crea manutenzione veicolo

Tipo Gomme			
Veicolo 102 - GF720CD x	Data evento 	Chilometri 319	
Email della persona che deve recarsi all'officina per la manutenzione 			
Tipo gomme da montare Selezionare un valore...	N° gomme da montare 		
Tipo gomme da dismettere Selezionare un valore...	N° gomme da dismettere 		
Acquisto/noleggio gomme Selezionare un valore...	N° gomme acquistate 	Marca gomme 	Importo speso
Officina Selezionare un valore...			
Appuntamento 	Presa in carico officina 	Restituzione da officina 	
Note 			
Salva Torna alla lista			

Queste tre voci sono diversificate una dall'altra. Quindi per i danni sono necessari determinati dati, per le manutenzioni altre e per il cambio gomme altre ancora.

Seguono la stessa logica dei Permessi, quindi basta cliccare il tasto "Crea nuovo" e si viene riportati alle differenti pagine da compilare.

A seguito del click "Salva" viene aggiunta all'interno del veicolo la manutenzione da effettuare.

ATTENZIONE:

Il campo "Stato lavorazione" è un campo automatico.

È impostato automaticamente a:

1. "Chiuso": nel momento in cui viene inserita una data e ora nel campo "Presenza in carico officina" e "Restituzione da officina"
2. "Aperta": nel momento in cui viene inserita solo la data e ora di appuntamento
3. "In lavorazione": nel momento in cui è inserita una data e un'ora anche all'interno del campo "Presenza in carico officina"

- Veicolo sostitutivo
 - È possibile assegnare al veicolo un veicolo sostitutivo, con l'unico vincolo che il veicolo sostituito deve essere presente registrato in ProActive

Veicolo

Visirun Q8

Dati generali Permessi Rifornimenti Telepas Check Manutenzioni **Veicolo sostitutivo** GPS File collegati

Numero targa sostitutiva	Data riconsegna	Data ritiro	Km alla riconsegna	Km al ritiro	Danni?	Note
Record estratti: 0						

Modifica Disattiva controllo carburante Ricordami Torna alla lista

• GPS

- Sono presenti dei link per accedere a Visirun e all'anagrafica autisti

Veicolo

Visirun Q8

Dati generali Permessi Rifornimenti Telepas Check Manutenzioni Veicolo sostitutivo **GPS** File collegati

LOGIN VISIRUN

Apri in un'altra scheda

PAGINA AUTISTI CON PIN

Apri in un'altra scheda

Modifica Disattiva controllo carburante Ricordami Torna alla lista

- File collegati
 - È presente il login per accedere a SharePoint, in cui sono presenti tutta la documentazione di ogni singolo veicolo

Veicolo Visirun Q8

Dati generali Permessi Rifornimenti Telepas Check Manutenzioni Veicolo sostitutivo GPS **File collegati**

Share Point

Apri in un'altra scheda

Modifica Disattiva controllo carburante Ricordami Torna alla lista

Infine, per quanto riguarda l'Odometro presente nei dati generali del veicolo, è un valore aggiornato 3 volte al giorno (7:00 – 12:00 – 17:00) in modo da avere una stima dei Km percorsi dal veicolo.

Veicolo Visirun Q8

Dati generali Permessi Rifornimenti Telepas Check Manutenzioni Veicolo sostitutivo GPS File collegati

Stato veicolo
OPERATIVA

Targa
GE222DC

Brandizzazione/Adesivi
ICRI SRL

Odometro
18723,6

Necessita ordine
No Si

Nome veicolo SPORTAGE FERA	Modello veicolo 1.6 GTLINE PLUS LUNAR SILVER METALLIZZATO	Tipo di veicolo SPORTAGE
Marca veicolo KIA	Tipo manutenzione Manutenzione + 12 Pneu QUALITY (est+inv)	Area C Abilitato
Veicolo sostitutivo Veicolo sostit BASE (cat. B/C) + winter kit		

Dati noleggio/proprietà

Tipologia di possesso Noleggio lungo termine	Noleggiatore KIA RENTING	Data inizio contratto 24/02/21
Fine contratto 23/02/25	KM durata contratto 130000,00	Costo mensile 567,13 €
Durata (mesi) 48	Data effettuazione revisione	

Per quanto riguarda il caricamento dei rifornimenti carburante e telepass, sono presenti gli appositi moduli che prevedono l'importazione di un Excel.

The screenshot shows the ICRI ProActive interface. The top navigation bar includes 'Anagrafiche', 'Automezzi', 'Contratti', 'E-Procurement', 'Funzioni', 'Supporto', and 'Amministrazione'. The 'Automezzi' menu is open, showing options like 'Veicoli', 'Stato veicoli', 'Rifornimenti veicolo' (highlighted with a red box), 'Telepass', 'Archivio compagnie petrolifere', 'Durate Contratti', 'Brand veicoli', 'Manutenzione veicoli', 'Officine', 'ZTL', 'Permessi', 'Archivio delle check-list furgoni', and 'Veicoli sostitutivi'. The main area displays the 'Preventivi veicoli' table with columns: 'Data scadenza', 'Preventivo veicolo', 'Nome del capo-progetto', 'Email del capo-progetto', and 'Giorni mancanti alla scadenza'. The table contains three records, all marked as 'Conclusa'. At the bottom, there are buttons for 'Crea nuovo', 'Esporta in Excel', and 'Importa da Excel'.

Data scadenza	Preventivo veicolo	Nome del capo-progetto	Email del capo-progetto	Giorni mancanti alla scadenza
02/2022	Comunicazione per nuovo veicolo Ferrari F1	administrator	administrator@icrimpanti.com	8
09/2021	OFFERTA TUBAZIONI RAME PREISOLATO CONDIZIONAMENTO	ALESSANDRO FERA	alessandro.fera@icrimpanti.com	Conclusa
24/05/2021	UTA e RECUPERATORI	Matteo Bonfichi	matteo.bonfichi@icrimpanti.com	Conclusa
26/08/2020	COIBENTAZIONE CANALIZZAZIONI	IVAN VAVASSORI	ivan.vavassori@icrimpanti.com	Conclusa

Sono presenti tre tasti:

- Crea nuovo: serve a creare un singolo rifornimento
- Esporta in Excel: esporta in formato Excel il formato necessario per il caricamento dell'Excel
- Importa da Excel: Serve a caricare il file che scarichi precedentemente dal sito Q8. Fai attenzione perché il file che scarichi ha la prima riga dell'Excel vuota. Rimuovila prima di effettuare il caricamento su ProActive.

The screenshot shows the ICRI ProActive interface with the 'Rifornimenti veicolo' table. The top navigation bar is the same. The 'Rifornimenti veicolo' table has columns: 'Targa', 'Data rifornimento', 'Ora rifornimento', and 'Km'. The table contains ten records. At the top right of the table, there are three buttons: 'Crea nuovo', 'Esporta in Excel', and 'Importa da Excel', which are highlighted with a red box. At the bottom, there are buttons for 'Crea nuovo', 'Esporta in Excel', and 'Importa da Excel'.

Targa	Data rifornimento	Ora rifornimento	Km
	26/01/2022	02:07:49	63155
	26/01/2022	02:05:21	63155
	22/01/2022	12:22:26	30174
	20/01/2022	23:30:06	260080
	18/01/2022	08:41:49	36005
	12/01/2022	05:57:07	37752
	05/01/2022	09:25:18	11403
	06/12/2021	06:52:30	8990
	23/11/2021	20:46:49	125960
	05/11/2021	19:40:38	94270

Telepas

+ Crea nuovo Esporta in Excel Importa da Excel

Q Criteri di ricerca

Targa

Q Cerca

Nessun risultato disponibile per i criteri di ricerca indicati

Qualora dovessero essere presenti delle anomalie nei veicoli, come la mancanza della data di scadenza assicurazione e data scadenza bollo, se pagata da ICRI, riceverai una mail tutte le mattine che ti avvisa dei veicoli in cui sono presenti delle anomalie.

Nel momento in cui vengono superati o mancano 5000 Km ai Km massimi di percorrenza massima, previsti dal contratto stipulato, riceverai una mail che ti avverte del superamento dei Km e lo stato del veicolo verrà aggiornato in “Da analizzare”.

Resto a tua disposizione, buon lavoro!