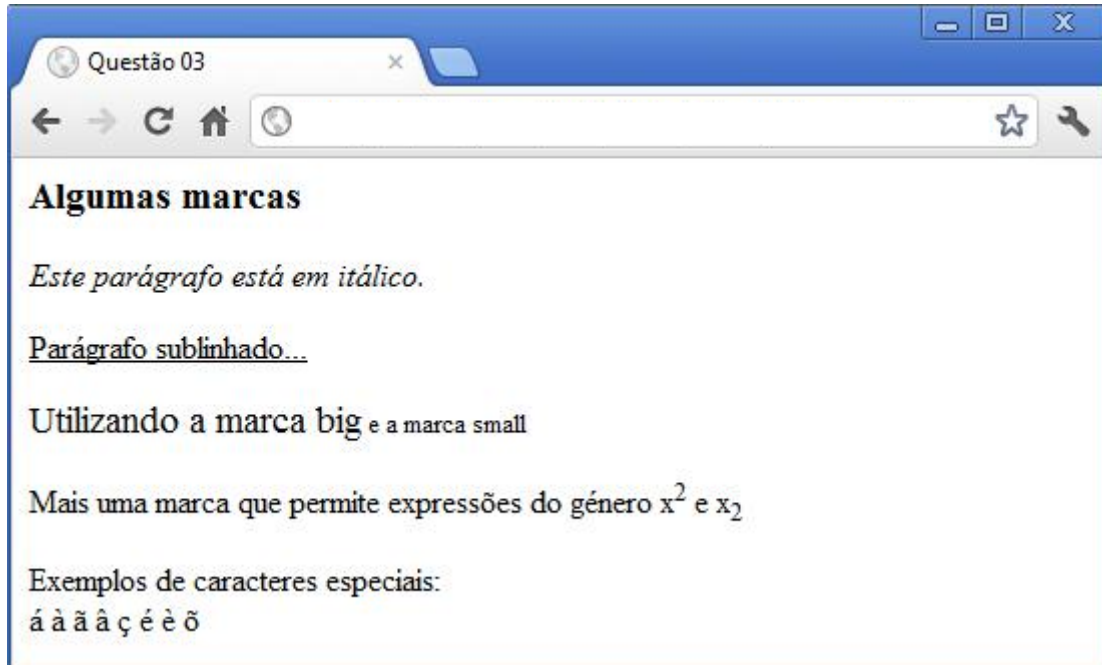


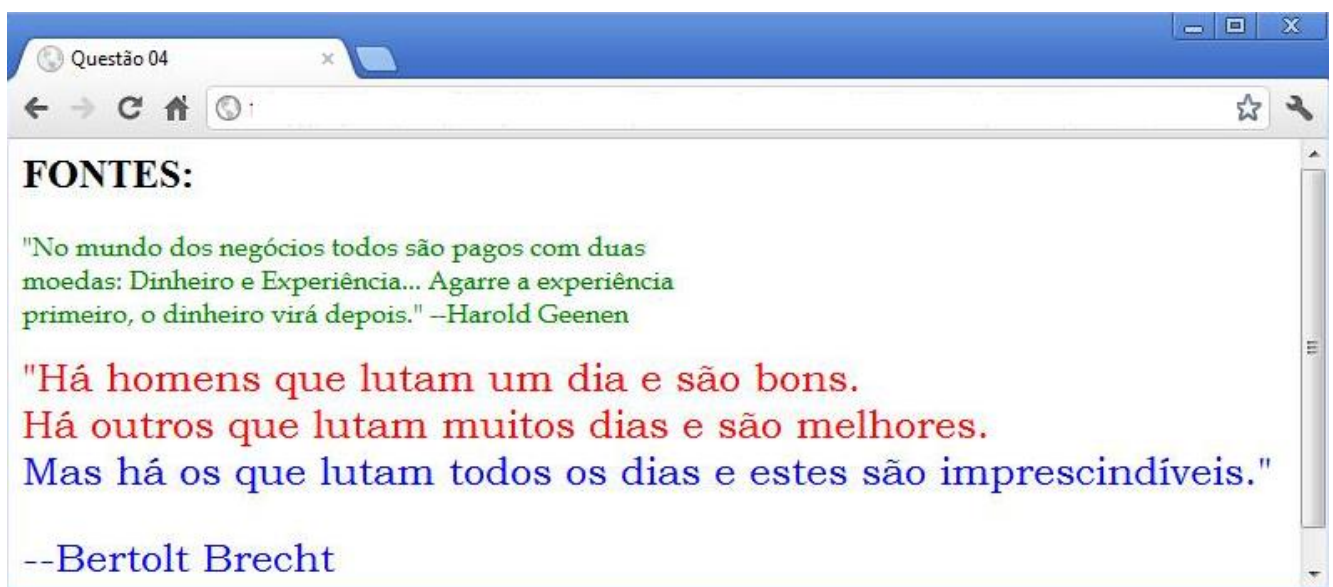
1. Criar uma página com o layout abaixo.



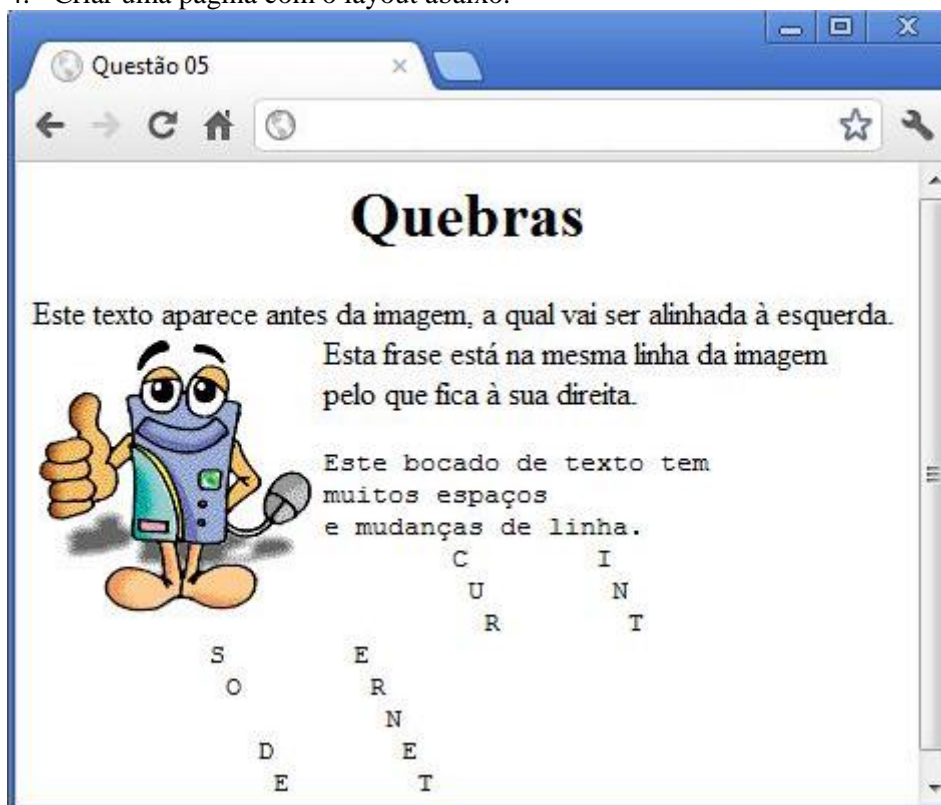
2. Criar uma página com o layout abaixo.



3. Criar uma página com o layout abaixo. UTILIZANDO DIFERENTES TAGS <H>



4. Criar uma página com o layout abaixo.



Observações:

- Imagem: Pode se usar qualquer imagem semelhante na WEB ;

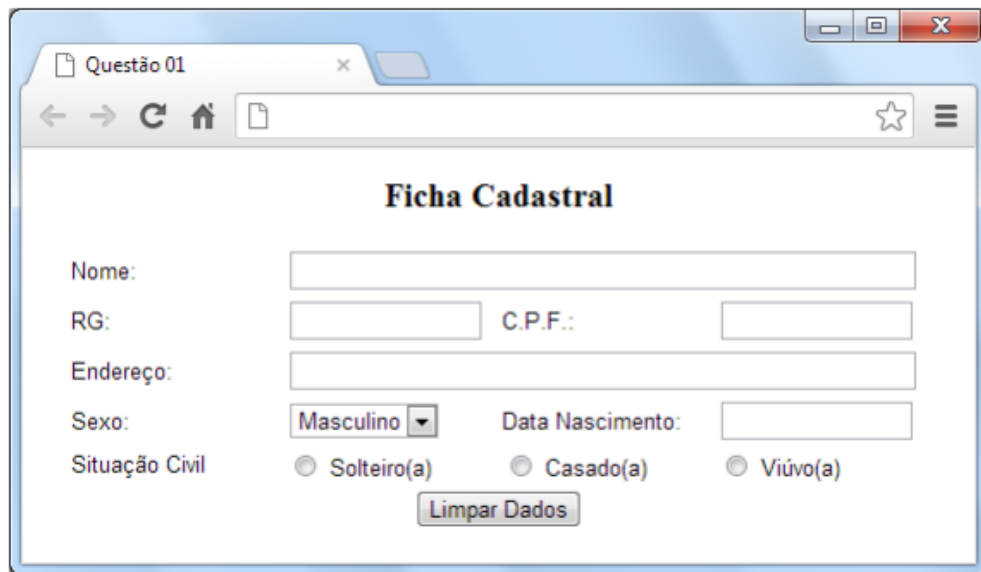
5. Criar uma página com o layout abaixo.



- ☐ Observações:
- Título “A Construção”: fonte Tahoma, tamanho 5;
- Linha horizontal superior: 2px de espessura, 100% de largura e cor preta;
- Linha horizontal intermediária: 3px de espessura e 100% de largura;
- Linha horizontal inferior: 2px de espessura, 100% de largura e cor preta;
- Imagem: pode ser qualquer imagem, desde que use altura de 50%,
- Versos: fonte Arial, tamanho 3;
- Texto com o nome do autor: fonte Arial, tamanho 3, em formato itálico e negrito.



7. Criar uma página com o layout abaixo.



The image shows a web browser window with a single tab titled 'Questão 01'. The browser's address bar is empty. The main content area displays a registration form titled 'Ficha Cadastral' in a bold, black font. The form is organized into several rows and columns. The first row contains a label 'Nome:' followed by a single text input field. The second row contains two labels, 'RG:' and 'C.P.F.:', each followed by a text input field. The third row contains a label 'Endereço:' followed by a single text input field. The fourth row contains a label 'Sexo:' followed by a dropdown menu currently showing 'Masculino', and a label 'Data Nascimento:' followed by a text input field. The fifth row contains a label 'Situação Civil' followed by three radio button options: 'Solteiro(a)', 'Casado(a)', and 'Viúvo(a)'. Below these options is a button labeled 'Limpar Dados'.

Ficha Cadastral			
Nome:	<input type="text"/>		
RG:	<input type="text"/>	C.P.F.:	<input type="text"/>
Endereço:	<input type="text"/>		
Sexo:	<input type="text" value="Masculino"/>	Data Nascimento:	<input type="text"/>
Situação Civil	<input type="radio"/> Solteiro(a)	<input type="radio"/> Casado(a)	<input type="radio"/> Viúvo(a)
<input type="button" value="Limpar Dados"/>			

Observações:

- Texto “Ficha Cadastral”: uso de cabeçalho de nível 2 e fonte padrão;
- Demais textos: uso de fonte da família Arial, de tamanho 2;
- Todos os elementos visuais, com exceção do cabeçalho, estão posicionados em uma tabela com largura 500px, sem borda, espaçamento entre as células de 1px e espaçamento interno de 1px;
- Atente para o alinhamento dos textos “C.P.F.” e “Data Nascimento”;
- Opções de sexo: Masculino/Feminino;
- Tamanho dos campos de texto:
  1. Nome e Endereço: 55 caracteres;
  2. RG, C.P.F. e Data Nascimento: 13 caracteres.