



Hotel
Todos

Gerente
Todos

Coordenador
Todos

Vendedor
Todos

Ano
Todos

Mês
Todos

Receita Bruta

\$ R\$169 Mi

Quartos Ocupados



609 Mil

Quartos Disponíveis



1 Mi

ADR



R\$277

Taxa Ocupação

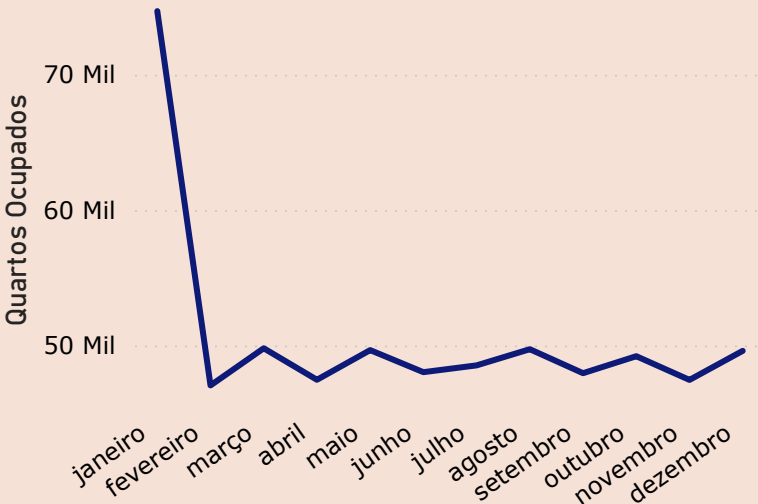


49%

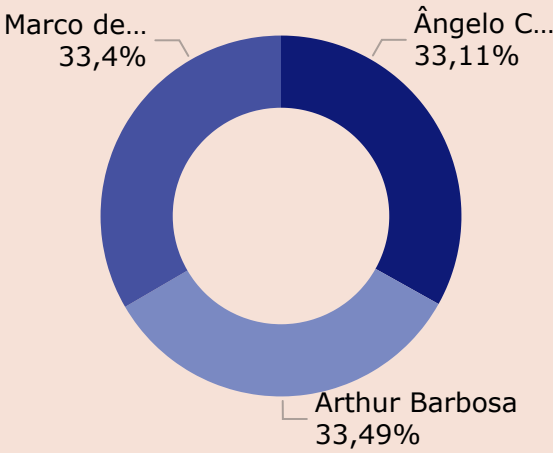
Quartos Ocupados

Receita Bruta

Taxa Ocupação



TOP 3 Vendedores



Gerente

Coordenador

Vendedor

Emilly Machado

R\$93 Mi

Vicente Pereira

R\$76 Mi

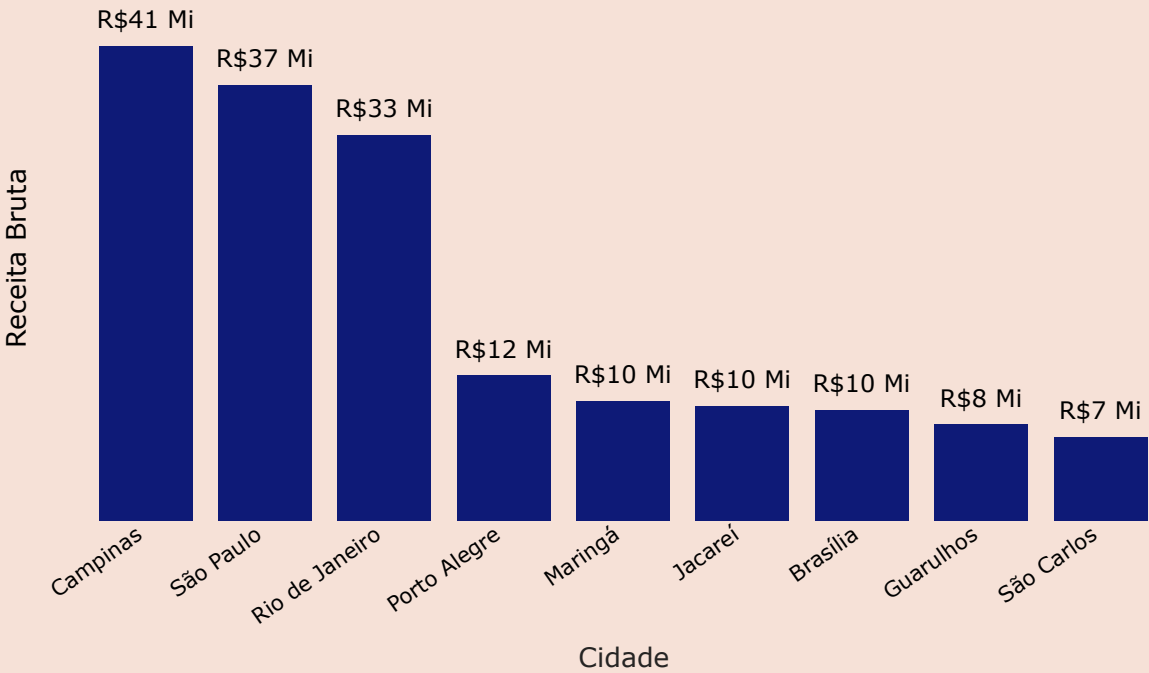
Receita Bruta

Cidade

Estado

Hotel

Empresa



Distribuição Geográfica da Receita Bruta



Dimensões

- Data
- Empresa
- Hotel
- Estado
- Cidade
- Coordenador
- Gerente
- Vendedor

Receita Bruta

Quartos Ocupados

Quartos disponiveis

ADR

RevPAR

Taxa Ocupação

Contagem hotéis

Media Receita

Receita Acumulada

Data	Empresa	Cidade	Receita Bruta	Qu
domingo, 1 de janeiro de 2017	ALVORADA ADM DE CARTOES LTDA.	Rio de Janeiro	R\$53.650,00	
domingo, 1 de janeiro de 2017	AZUL LINHAS AEREAS BRASILEIRAS S.A.	Jacareí	R\$18.496,00	
domingo, 1 de janeiro de 2017	CATENO GESTAO DE PAGAMENTO S.A	Campinas	R\$39.100,00	
domingo, 1 de janeiro de 2017	CATENO GESTAO DE PAGAMENTO S.A	Porto Alegre	R\$28.847,00	
domingo, 1 de janeiro de 2017	CATENO GESTAO DE PAGAMENTO S.A	São Paulo	R\$30.342,00	
domingo, 1 de janeiro de 2017	D.E CAFES DO BRASIL LTDA	São Carlos	R\$7.590,00	
domingo, 1 de janeiro de 2017	DIRECT EXPRESS S/A	Maringá	R\$19.240,00	
domingo, 1 de janeiro de 2017	D-LINK BRASIL LTDA.	Guarulhos	R\$22.294,00	
domingo, 1 de janeiro de 2017	D-LINK BRASIL LTDA.	São Paulo	R\$19.557,00	
domingo, 1 de janeiro de 2017	KARTRA PARTICIPACOES LTDA.	Brasília	R\$22.515,00	
domingo, 1 de janeiro de 2017	SAGA INVESTIMENTO DO BRASIL S/A	Rio de Janeiro	R\$22.950,00	
domingo, 1 de janeiro de 2017	SAO ROQUE ENERGETICA S.A.	Campinas	R\$26.544,00	
segunda-feira, 2 de janeiro de 2017	ARFEI - CAMIL INVESTIMENTOS S.A.	Jacareí	R\$26.312,00	
segunda-feira, 2 de janeiro de 2017	AZUL S.A.	Campinas	R\$35.639,00	
segunda-feira, 2 de janeiro de 2017	BV LEASING S/A	Rio de Janeiro	R\$47.385,00	
segunda-feira, 2 de janeiro de 2017	COMPANHIA BRASILEIRA	Guarulhos	R\$15.776,00	
segunda-feira, 2 de janeiro de 2017	CRED-SYSTEM HOLDING LTDA	São Paulo	R\$31.581,00	
segunda-feira, 2 de janeiro de 2017	D.E CAFES DO BRASIL LTDA	Brasília	R\$28.290,00	
segunda-feira, 2 de janeiro de 2017	D.E CAFES DO BRASIL LTDA	São Paulo	R\$51.708,00	
segunda-feira, 2 de janeiro de 2017	FARLY PARTICIPACOES LTDA.	Porto Alegre	R\$17.622,00	
segunda-feira, 2 de janeiro de 2017	INFRAVIX PARTICIPACOES S.A.	Campinas	R\$48.720,00	
segunda-feira, 2 de janeiro de 2017	REDECARD S/A	Maringá	R\$32.045,00	
segunda-feira, 2 de janeiro de 2017	SAO ROQUE ENERGETICA S.A.	Rio de Janeiro	R\$12.900,00	
segunda-feira, 2 de janeiro de 2017	TOK & STOK S.A.	São Carlos	R\$16.287,00	
terça-feira, 3 de janeiro de 2017	ARFEI - CAMIL INVESTIMENTOS S.A.	Rio de Janeiro	R\$37.800,00	
terça-feira, 3 de janeiro de 2017	BANCO BRADESCARD	Rio de Janeiro	R\$24.752,00	
terça-feira, 3 de janeiro de 2017	BANCO CETELEM S.A.	Campinas	R\$56.374,00	
terça-feira, 3 de janeiro de 2017	BV LEASING S/A	Brasília	R\$17.640,00	
terça-feira, 3 de janeiro de 2017	CETELEM BRASIL S.A.	Campinas	R\$22.413,00	
terça-feira, 3 de janeiro de 2017	CLUB CARTOES DE CREDITO LTDA	São Carlos	R\$9.275,00	
terça-feira, 3 de janeiro de 2017	INFRAVIX PARTICIPACOES S.A.	Guarulhos	R\$16.362,00	
terça-feira, 3 de janeiro de 2017	JACKSON EMPREENDIMENTOS S/A	São Paulo	R\$42.020,00	
terça-feira, 3 de janeiro de 2017	RODOANEL OESTE S.A.	Maringá	R\$26.325,00	
terça-feira, 3 de janeiro de 2017	SAGA INVESTIMENTO DO BRASIL S/A	Jacareí	R\$18.800,00	
terça-feira, 3 de janeiro de 2017	SOLAE DO BRASIL HOLDINGS LTDA.	Porto Alegre	R\$26.040,00	
terça-feira, 3 de janeiro de 2017	UCB FARMA BRASIL LTDA	São Paulo	R\$19.600,00	
quarta-feira, 4 de janeiro de 2017	ABL OLEO E GAS LTDA.	São Carlos	R\$9.672,00	
Total			R\$168.521.642,00	

Nome da Medida	Descrição
Taxa de Ocupação	Percentual que representa a razão entre quartos ocupados e quartos disponíveis.
RevPAR	Receita por quarto disponível, obtida pela divisão da receita total pelo número de quartos disponíveis.
Receita Bruta	Soma total da receita bruta.
Receita Acumulada	Receita total acumulada desde o início do ano até a data atual.
Quartos Ocupados	Soma total dos quartos ocupados.
Quartos Disponíveis	Soma total dos quartos disponíveis.
Média de Receita	Média aritmética da receita bruta.
Contagem de Hotéis	Total de hotéis registrados.
ADR	Receita média diária, calculada pela divisão da receita total pelo número de quartos ocupados (Average Daily Rate).