



Gestor de Finanzas Personales

Una aplicación web moderna y minimalista para gestionar tus finanzas personales, con enfoque especial en el control de ingresos por renta de departamentos.

Show Image

Show Image

Show Image

Show Image

Show Image



Demo en Vivo

[Ver Demo](#) (Actualiza este link cuando lo subas)



Capturas de Pantalla

Vista Desktop

- Dashboard principal con resumen financiero

- Gráficos interactivos de tendencias
- Gestión completa de transacciones

Vista Móvil












- Diseño totalmente responsivo
- Navegación optimizada para táctil
- Botón flotante para agregar transacciones

✨ Características

Dashboard Inteligente

- **Balance en Tiempo Real:** Visualiza tu saldo actual considerando el dinero inicial
- **Resumen Visual:** Cards coloridas con gradientes para ingresos, gastos y balance
- **Gráficos Interactivos:**
 - Tendencia mensual de ingresos vs gastos
 - Distribución de gastos por categoría
 - Desglose de ingresos por fuente

Gestión de Transacciones

- **Categorías Específicas de Ingresos:**
 -  Renta de Departamentos
 -  Inversiones
 -  Ventas
 -  Otros Ingresos
- **Categorías de Gastos:**
 -  Mantenimiento del Edificio
 -  Servicios
 -  Alimentación
 -  Transporte
 -  Salud
 -  Entretenimiento
 -  Otros Gastos

Funcionalidades Adicionales

- **Saldo Inicial:** Establece tu punto de partida financiero
- **Historial Completo:** Tabla con todas las transacciones
- **Filtros Visuales:** Identifica rápidamente ingresos vs gastos
- **Eliminación de Registros:** Control total sobre tus datos

Diseño Responsivo

- Interfaz adaptativa para cualquier dispositivo
- Menú móvil optimizado
- Botón flotante en dispositivos táctiles
- Scroll suave y natural

Tecnologías Utilizadas

- **HTML5:** Estructura semántica
- **JavaScript Vanilla:** Sin dependencias de frameworks
- **Tailwind CSS:** Estilos modernos y responsivos
- **Chart.js:** Gráficos interactivos y dinámicos
- **Font Awesome:** Iconografía profesional

Instalación

Opción 1: Uso Directo

1. Descarga el archivo `index.html`
2. Ábrelo en cualquier navegador moderno
3. ¡Listo para usar!

Opción 2: Clonar Repositorio

bash

Clonar el repositorio

`git clone https://github.com/tu-usuario/gestor-finanzas-personales.git`

Navegar al directorio

`cd gestor-finanzas-personales`

Abrir en el navegador

En Windows

`start index.html`

En Mac

`open index.html`

En Linux

`xdg-open index.html`

Opción 3: GitHub Pages



1. Haz fork de este repositorio
2. Ve a Settings → Pages
3. Selecciona "Deploy from a branch"
4. Elige la rama `main` y carpeta `/ (root)`
5. Tu app estará disponible en `https://tu-usuario.github.io/gestor-finanzas-personales/`

Uso

Primeros Pasos

1. **Establece tu Saldo Inicial:** Haz clic en "Editar" en la tarjeta de Saldo Inicial
2. **Agrega una Transacción:**
 - Haz clic en "Nueva Transacción"
 - Selecciona si es Ingreso o Gasto
 - Elige la categoría correspondiente
 - Ingresa el monto y fecha
3. **Visualiza tus Finanzas:** El dashboard se actualiza automáticamente

Tips de Uso

-  Los gráficos se actualizan en tiempo real
-  El balance considera: Saldo Inicial + Ingresos - Gastos

- 📱 En móvil, usa el botón flotante (+) para agregar transacciones
- 🗑️ Puedes eliminar transacciones desde la vista de historial

🔧 Personalización

Modificar Categorías

En el archivo `index.html`, busca las variables:

```
javascript

const categoriasIngresos = [
  // Agrega o modifica categorías aquí
];

const categoriasGastos = [
  // Agrega o modifica categorías aquí
];
```

Cambiar Colores

Los gradientes principales están definidos en las clases:

- `.bg-gradient-success`: Color de ingresos
- `.bg-gradient-danger`: Color de gastos
- `.bg-gradient-primary`: Color del balance

📁 Estructura del Proyecto

```
gestor-finanzas-personales/
|
├─ index.html           # Aplicación completa
├─ README.md            # Este archivo
├─ LICENSE              # Licencia MIT
├─ screenshots/         # Capturas de pantalla (opcional)
│   └─ desktop.png
│   └─ mobile.png
```

💛 Contribuciones

Las contribuciones son bienvenidas! Por favor:

1. Haz Fork del proyecto

2. Crea tu Feature Branch (`git checkout -b feature/NuevaCaracteristica`)
3. Commit tus cambios (`git commit -m 'Agrega nueva característica'`)
4. Push a la Branch (`git push origin feature/NuevaCaracteristica`)
5. Abre un Pull Request

Reporte de Bugs

Si encuentras un bug, por favor abre un issue con:

- Descripción del problema
- Pasos para reproducirlo
- Screenshots si es posible
- Navegador y versión

Mejoras Futuras

- ☐ Exportar datos a CSV/Excel
- ☐ Modo oscuro
- ☐ Persistencia de datos (LocalStorage)
- ☐ Metas de ahorro
- ☐ Presupuestos por categoría
- ☐ Reportes mensuales/anuales
- ☐ Multi-idioma
- ☐ PWA (Progressive Web App)

Licencia

Este proyecto está bajo la Licencia MIT - ver el archivo [LICENSE](#) para más detalles.

Autor

Tu Nombre

- GitHub: [@tu-usuario](#)
- LinkedIn: [tu-perfil](#)

Agradecimientos

- Diseño inspirado en principios minimalistas
- Iconos por [Font Awesome](#)

- Gráficos por [Chart.js](#)
 - Estilos por [Tailwind CSS](#)
-

★ Si este proyecto te fue útil, considera darle una estrella en GitHub!