

Mijn Autokosten Mobiel

Exported at: Sat Jan 04 2014 22:33:44 GMT+0100 (CET)

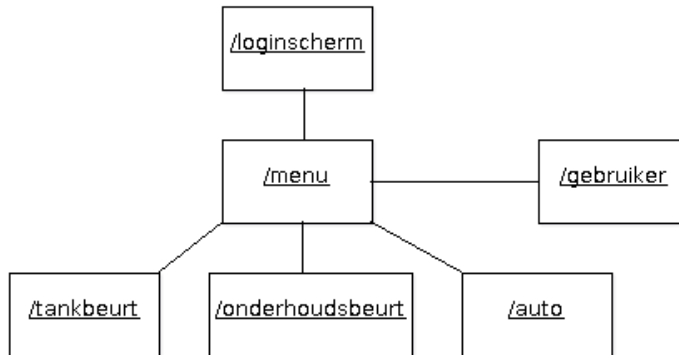
UC model



Het **hoofddoel** van de mobiele app MijnAutokosten.nl is het invoeren van **Tankbeurten**. Bijkomend doel is het opvoeren van onderhoudsbeurten en het wijzigen van de gegevens van opgeslagen auto's

Navigationmap

De navigationmap toont alle schermen van de mobiele app. Het belangrijkste scherm is **Tankbeurt**



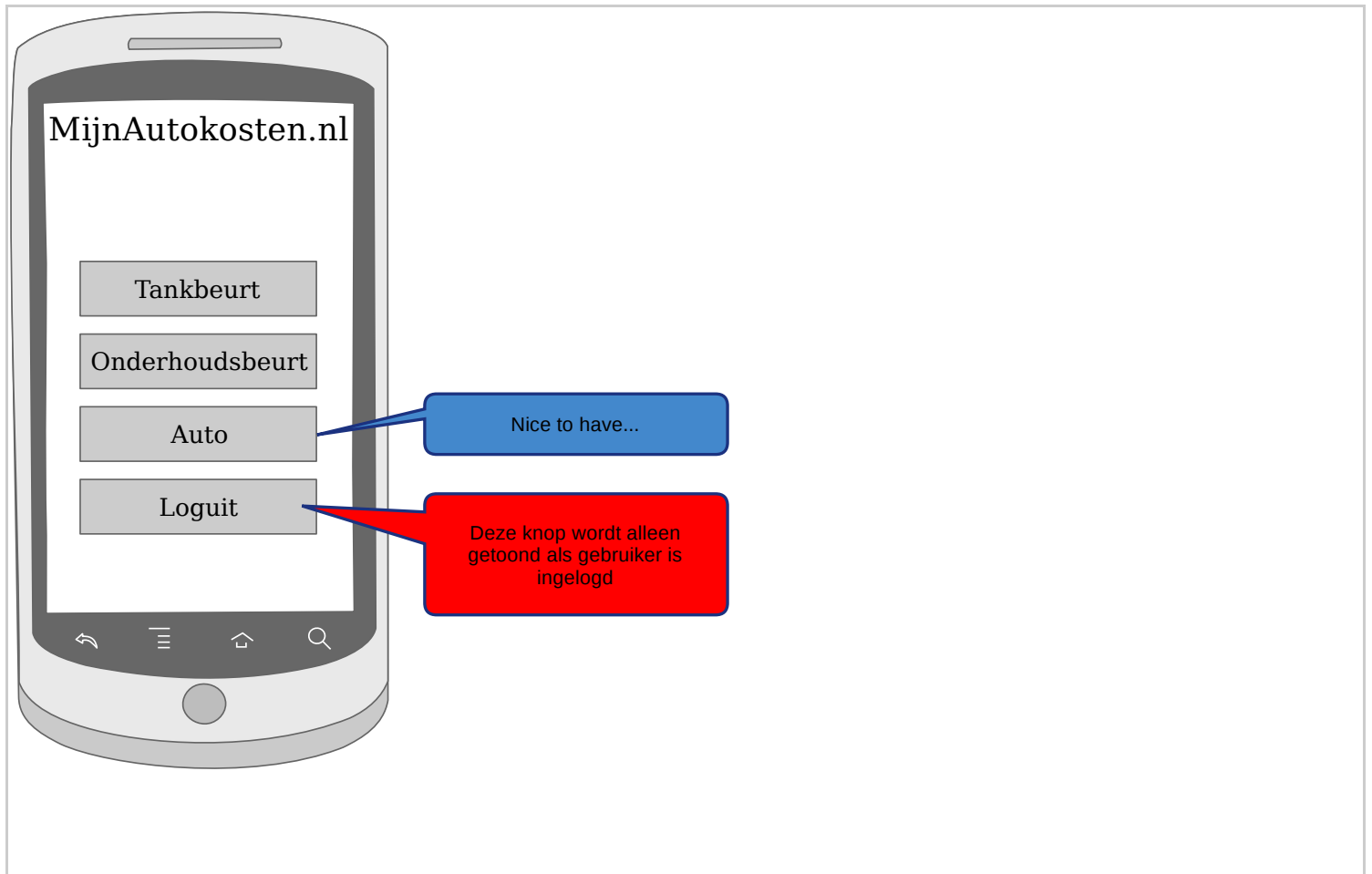
Loginscherm



Op de site: <http://www.mijnautokosten.nl> heeft de gebruiker al een account aangemaakt waarmee hij in kan loggen op de mobiele app. Deze app heeft hetzelfde webadres maar de app herkend automatisch of de pagina op een smartphone wordt uitgevoerd. De interface van de mobiele app is beschreven in dit document

Bij een geslaagde login wordt altijd het menu geopend (zie scherm menu)

Menu



Tankbeurt

MijnAutokosten.nl
Tankbeurt

Renault ▼

Datum
01-01-2013

Liters
[input field]

Literprijs
[input field]

KMstand
[input field]

OK

Hier kan een keuze gemaakt worden voor welke auto de tankbeurt wordt opgevoerd. Standaard wordt de hoofdauto getoond

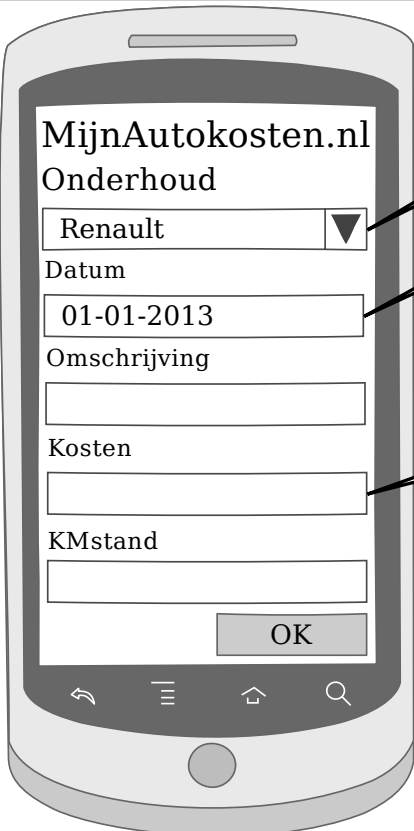
De datum van vandaag staat standaard ingevuld met het formaat dd-mm-jjjj. Aanraken van het veld toont een datepicker

Zowel liters als literprijs worden met een punt als decimaal teken ingevoerd: 1.23

April 22						
Su	Mo	Tu	We	Th	Fr	Sa
1	2	3	4	5	6	7
8	9	10	11	12	13	14
15	16	17	18	19	20	21
22	23	24	25	26	27	28
29	30					

Alle velden zijn verplicht!

Onderhoudsbeurt



MijnAutokosten.nl
Onderhoud

Renault ▼

Datum
01-01-2013

Omschrijving

Kosten

KMstand

OK

Hier kan een keuze gemaakt worden voor welke auto de tankbeurt wordt opgevoerd. Standaard wordt de hoofdauto getoond

De datum van vandaag staat standaard ingevuld met het formaat dd-mm-jjjj. Aanraken van het veld toont een datepicker

De kosten worden met een punt als decimaal teken ingevoerd: 1.23

April 22						
Su	Mo	Tu	We	Th	Fr	Sa
1	2	3	4	5	6	7
8	9	10	11	12	13	14
15	16	17	18	19	20	21
22	23	24	25	26	27	28
29	30					

Alle velden zijn verplicht!

Auto

MijnAutokosten.nl
Auto
Merk

Type

Brandstof
 ▼
Beginstand

Kenteken

MijnAutokosten.nl
Auto
Bouwjaar

Aanschafprijs

Wegenbelasting


Verzekering

Afschrijving

MijnAutokosten.nl
Auto
Aanschafdatum

Alle velden zijn verplicht!

Gebruiker



MijnAutokosten.nl

Gebruiker

Gebruikersnaam

Woonplaats

Wachtwoord

Wachtwoord herhalen

OK

The illustration shows a smartphone with a light gray bezel and a circular home button at the bottom. The screen is white and displays a login form. At the top of the screen is the title 'MijnAutokosten.nl'. Below it is the section header 'Gebruiker'. The form consists of four labeled input fields: 'Gebruikersnaam' (a text field), 'Woonplaats' (a text field), 'Wachtwoord' (a password field with six asterisks), and 'Wachtwoord herhalen' (a password field with six asterisks). A gray 'OK' button is positioned to the right of the bottom two input fields. At the very bottom of the screen, there is a dark gray bar containing four white icons: a back arrow, a list icon (three horizontal lines), a home icon (a house), and a search icon (a magnifying glass).

Datamodel

