

Home

bd

graphs

Neon

About

estadísticas

Total entries
199

Tumor Types
16

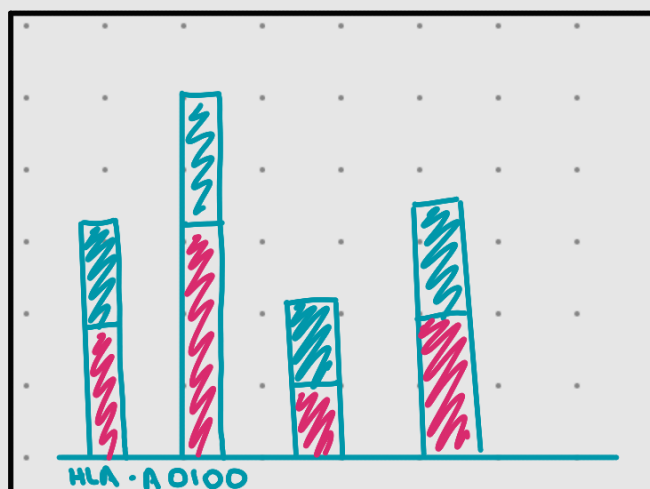
+

Anchor


-

Non Anchor

↳ texto presentación



mut pos + -



anchor - non anchor



Home

bd

graphs

Neoan

About

NeoAg

WT

geneSym

TumorType

HLA

+/-

An-NAN

* Definir cuales y en que orden

Side bar con
filtros

☐ Tumor Type

☐ Neotype

☐ mut pos

☐ HLA

☐ length

☐ gene sym

☐ pos. type

(se despliega
a lo largo de la pag)

o se selecciona
especifico

2 opciones

Seleccionar

1º gen A B C

2º Allele group

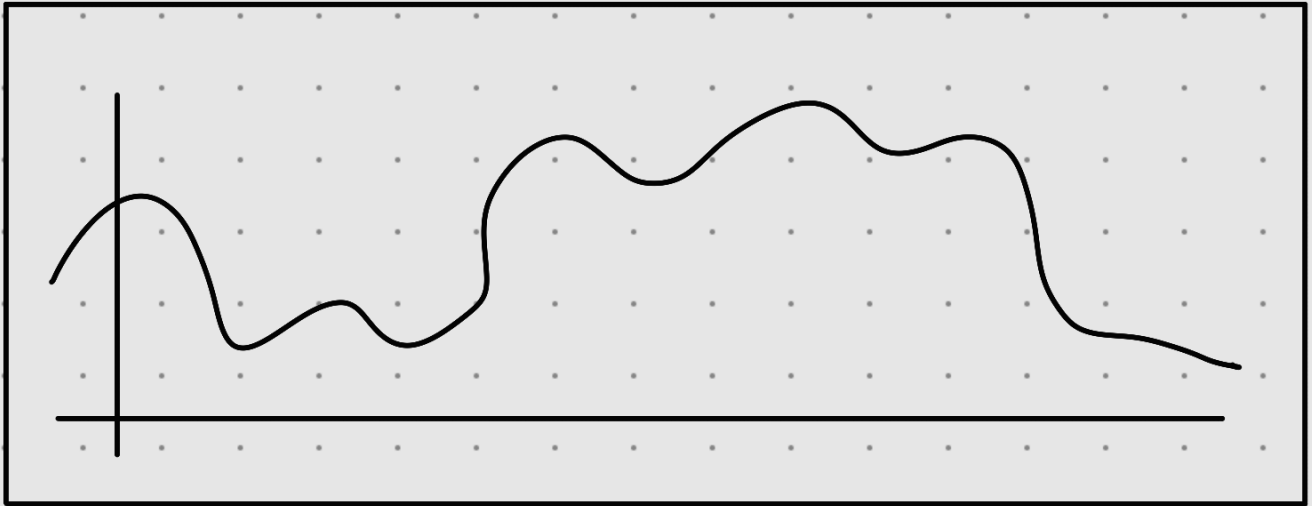
3º Protein

hay que darle algun orden
especifico?

[Home](#)[bd](#)[graphs](#)[Neon](#)[About](#)

seleccionar variables

tipo de grafico



→ opción de descargar



~> opción p/ generar otro grafico

[Home](#)[bd](#)[graphs](#)[Neoan](#)[About](#)

<input type="checkbox"/>				
<input type="checkbox"/>				
<input type="checkbox"/>				
<input checked="" type="checkbox"/>				
<input checked="" type="checkbox"/>				
<input checked="" type="checkbox"/>				

nueva columna para seleccionar sobre cuales
generar ficha
(en esta pag o directa# en la de la bd?)

NeoAntigeno A

✓

NeoAntigeno B

✓

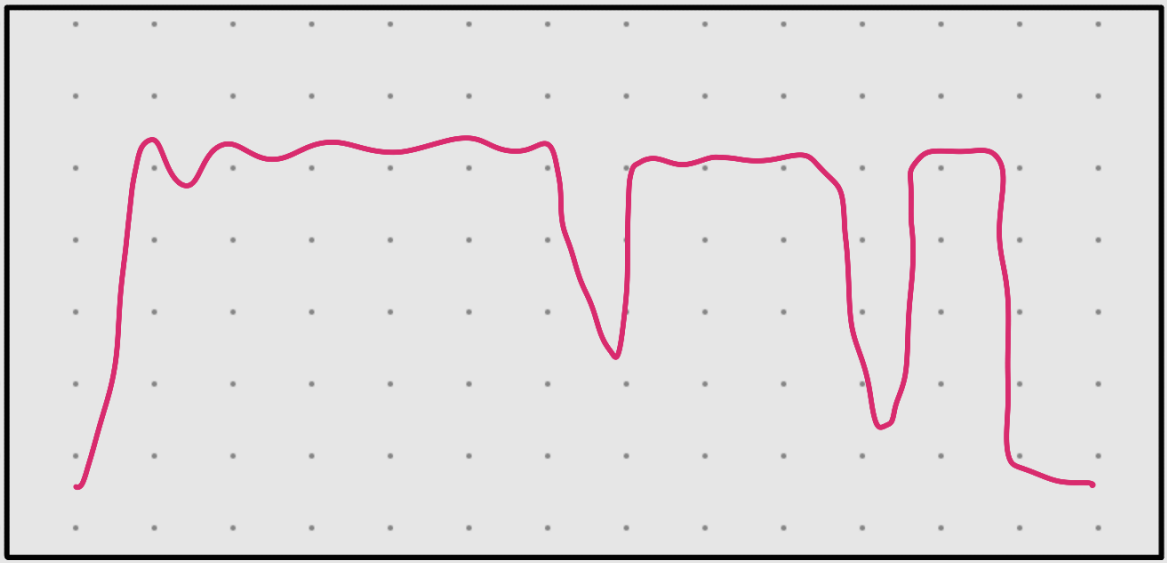
NeoAntigeno C

NeoAg:WT :Mutpos :length :

⋮



graficos

☐ Protein 3D☒ PLDDT☐ PAE☐ gg logo☐ matriz



○ Necesito las predicciones de c/u

⊛ Aclaracion de que se comparan los que tienen la misma longitud



[Home](#)[bd](#)[graphs](#)[Neon](#)[About](#)

Tutorial de como usar la página