

Report Copiloto

Atualização da CAPA

Passo 1: Ir na pasta “Datas”

Passo 2: Colocar na célula B1 o dia que começa o report da semana;

Destaques/ ocorrências do mês e Ações dos próximos meses: Textos enviado pela Laura semanalmente;



Velocímetros

Metas atualizadas automaticamente na pasta “velocímetros” com a base dos gráficos



Trocar o título e a meta no gráfico mensal na troca de meses

Ações de Comunicação

Dados vindos do Cubo PJ

https://qlikdev.santanderbr.corp/extensions/CRM-Resultados_painel_visao_campanha/CRM-Resultados_painel_visao_campanha.html?qlikTicket=dyqUZ4AnJSkHhi0A

Ações de comunicação (Leads de clientes c/ potencial de uso) (01/6-26/06)					
Ação	Canal	Nº Pessoas	Views	Abordados	Contratados
Carrinho Abandonado	Push	9	-	-	-
Campanha Ativação D3	-	13	0	-	0
Acessos artigos Avançar	Portal Avançar	-	665	-	-
Acessos ao LP copiloto	Google Analytics	-	1.332	-	-
Contratação: CLIENTES COM PACOTE DE TARIFA	IBPJ	-	4.191	-	-
Contratação: CLIENTES COM PACOTE DE SERVIÇOS	IBPJ	-	5.992	-	-
					*acumulado

Dados contratação e cancelados:

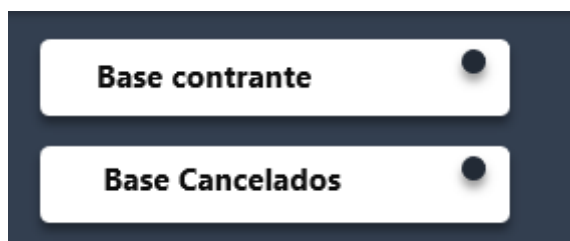
Dados de origem do H9:

Glossário:

CONTRATAÇÃO GESTÃO DIGITAL PCTE- Pessoa que tem o Pacote de tarifas e tem acesso ao CoPiloto.

Na central de controle clicar em “Base contratante” para atualizar a base de contratantes

Depois em Base cancelados para atualizar os dados de cancelados.

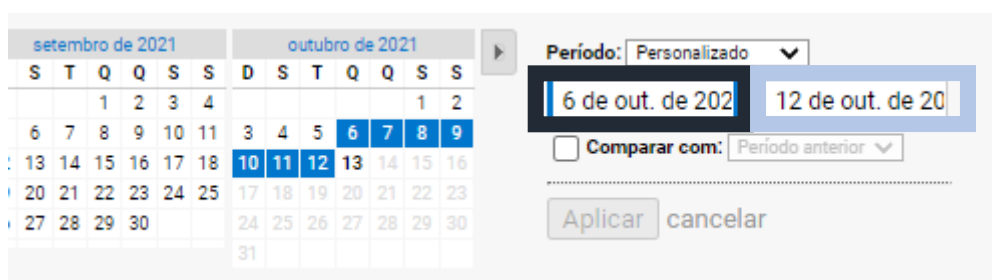


Dados de validação de termos de Uso e ID

Passo 1. Entrar no site: <https://analytics.google.com/analytics/web/#/coverview/cr-overview/a101785796w149129677p154024794/>

Passo 2. Clicar em "Funil Copiloto"

Passo 3. Mudar a data para o dia de análise



Legenda: Contorno preto data de início ; contorno lilás data do fim;

Passo 4. Inserir na pasta “Base GA” coluna de visualizações de páginas únicas o dado de aceite de temo.

<input type="checkbox"/>	Página ?	Visualizações de página ?
		227 <small>Porcentagem do total: 0,00% (60,245,677)</small>
<input type="checkbox"/>	1. /pj/funil/internet-banking/conta-corrente/contratar-gestao-digital/termos	208 (91,63%)

TERMOS
261

Para Base de usuários recorrentes e primeiro acesso

Passo 1. Acessar o site: <https://monitor.marketup.com/Install?query=>

Passo 2. Fazer login,

login: santander,

senha: santander@2020

Passo3.

Apertar em "Procurar"

Passo 4.

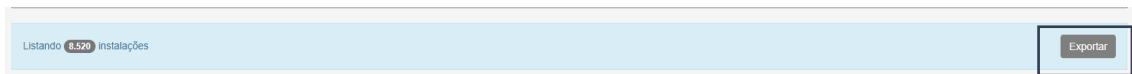
Ao entrar na página inicial, clicar no campo "ocultar testes" e em "ocultar exclusão"

Ocultar testes
☒

Ocultar excluidos
☒

Passo 5.

Apertar em "Exportar"



Passo 12

Colar na Sheet ("Base Marketup(2)"), depois de apagar os dados antigos.

Mapa de Calor

Atualizado automaticamente com os novos dados inseridos;

MAPA DE CALOR				
EVOLUÇÃO ÚLTIMAS SEMANAS				
Indicadores Gerais	30/5 - 5/6	6/6 - 12/6	13/6 - 19/6	20/6 - 26/6
Aceite termo de uso	266	312	251	178
Validade ID Santander*	-	-	-	-
Contratação CoPiloto	65	247	277	201
1º Acesso	52	60	62	59

Acumulado	
455	
Aceite termo de uso:	59.090
Validade ID Santander*:	8.874
Contratação CoPiloto:	8.271

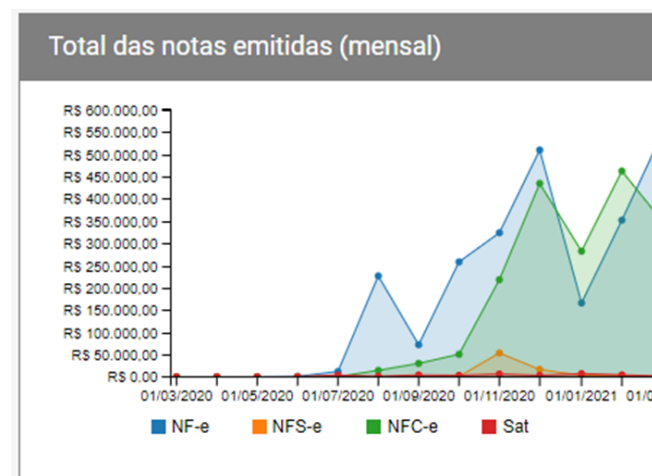
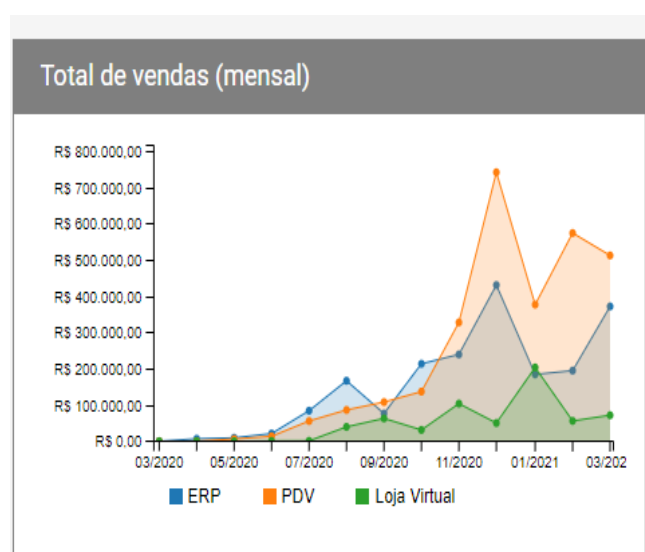
Acumulado

Atualizado automaticamente com os novos dados inseridos

Utilização e Notas

Dados atualizados mensalmente no painel da MUP

<https://monitor.marketup.com/>



Inserir os dados na pasta “Notas e Vendas” no mês após o fechamento do mês.

Vendas Realizadas				
	ERP:	PDV:	Loja Virtual	Total:
abr/20	10	9	0	19
mai/20	24	8	1	33
jun/20	35	225	6	266
jul/20	126	1416	5	1547
ago/20	81	2165	25	2271
set/20	11	2414	25	2450
out/20	241	3776	33	4050
nov/20	129	6351	37	6517
dez/20	214	7265	34	7513
jan/21	131	4175	36	4342
fev/21	196	5565	35	5796
mar/21	260	6094	82	6436
abr/21	202	5323	82	5607
mai/21	637	6308	108	7053
jun/21	979	6249	123	7351
jul/21	1030	7026	94	8150
ago/21	832	7292	107	8231
set/21	203	1454	22	1679
out/21				
nov/21				
dez/21				
TOTAL	5341	73115	855	79311

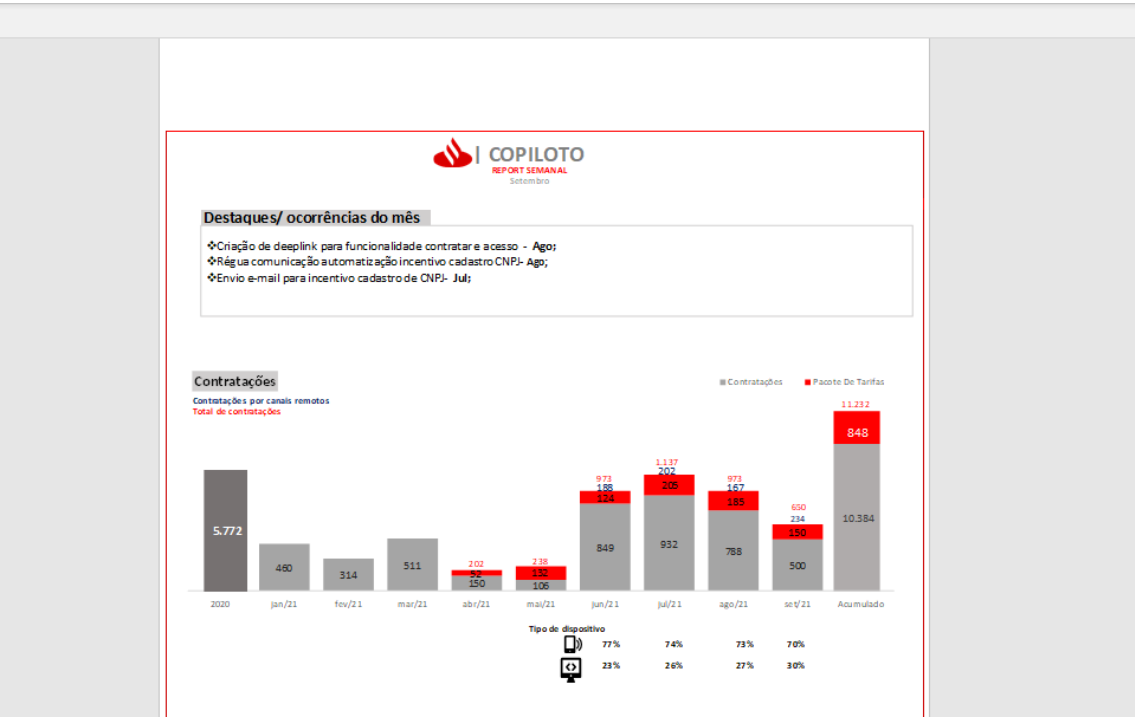
Quantidade de notas emitidas				
	NF-e	NFS-e	NFC-e	Sat
jun/20	9	0	0	2
jul/20	12	1	11	93
ago/20	44	1	149	24
set/20	79	1	167	103
out/20	192	2	1499	85
nov/20	149	15	3252	158
dez/20	161	4	3653	78
jan/21	143	2	1600	89
fev/21	209	2	1377	71
mar/21	402	0	1561	39
abr/21	304	5	1044	1
mai/21	431	3	1774	0
jun/21	443	4	1534	0
jul/21	489	5	2086	0
ago/21	602	14	2012	0
set/21	560	15	2033	45
out/21				
nov/21				
dez/21				
TOTAL	4229	74	23752	788

E-mail

Após atualizar os dados, você deve atualizar o arquivo de power point

\\MSCLUSTER11FS\Segmento-E1\01.PRODUTOS, PROCESSOS & RENTABILIZAÇÃO\07.DATA INSIGHT & ANALYTICS\01.REPORTS\02. Copiloto

Arquivo:Report_



Colar as partes do report como imagem

Depois do report completo você irá enviar o e-mail

Enviar e-mail

Enviar

Para

Cc

Cco

Yuri Anderson de Oliveira; Laura Marcela Ramirez Medina

'Alexandre Villas Boas Fontenelle'; 'anamattos@santander.com.br'; 'Luciana Leitoa de Almeida Bordallo'; 'Silas Ferreira dos Santos'; 'Erika Antipov'; 'Marcela Andrezza Alcantara Romu

Assunto

CoPiloto | Report Semanal 03/10 a 09/10

Caros,

Segue o acompanhamento semanal do [CoPiloto](#)- com data base até 09/10

Big numbers:

0 contratações, sendo:

0Provenientes de clientes com o Pacote de Tarifas;



Colar o POWER POINT como imagem, e enviar o arquivo.