




NARRRACIÓN GRÁFICA

DATOS DE TENENCIA

Tamara Soto y Rosario Hono





BAJO SUPERVISIÓN
12.482.679




SIN SUPERVISIÓN
4.049.277

ANIMALES REGISTRADOS


2.303.919

808.903 en la RM


27.4% tiene chip



PERROS
79%





GATOS
52%







PERROS

-  Zona urbana 84%
-  Zona rural 16%

GATOS





-  Zona urbana 86%
-  Zona rural 14%









TENER O NO MASCOTAS

-  Tiene mascota 86%
-  No tiene mascota 14%

MOTIVOS PARA TENERLA



-  Espacio insuficiente 40%
-  Poco tiempo 29%
-  Mucha responsabilidad 26%
-  Sin respuesta 5%





TENER REGLAS

 Sí 66%

 No 34%

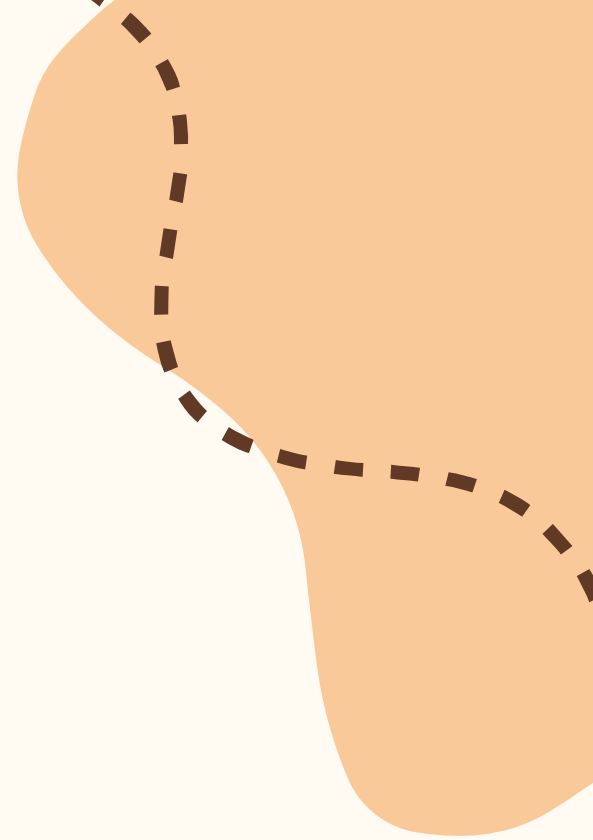
TIEMPO DEDICADO

 Menos de una hora 12%

 Entre 1 y 3 horas 43%

 Entre 3 y 5 horas 23%

 Más de 5 horas 22%





APRUEBA LA COMPRA

 Sí 19%

 No 64%

COMPRADO/ADOPTADO



 Comprado 13%

 Adoptados 55%








MIEMBRO DE LA FAMILIA

-  Generación Z 92%
-  Millenials 91%

SALIDAS



-  Salen solos 19.8%
-  Son sacados a pasear 23%
-  No salen 56.6%



