

Tugas Task_Html

Pemrograman Web

Oleh :

Romaita Maria Simaibang

NIM : 119140039

Kelas RC



INSTITUT TEKNOLOGI SUMATRA

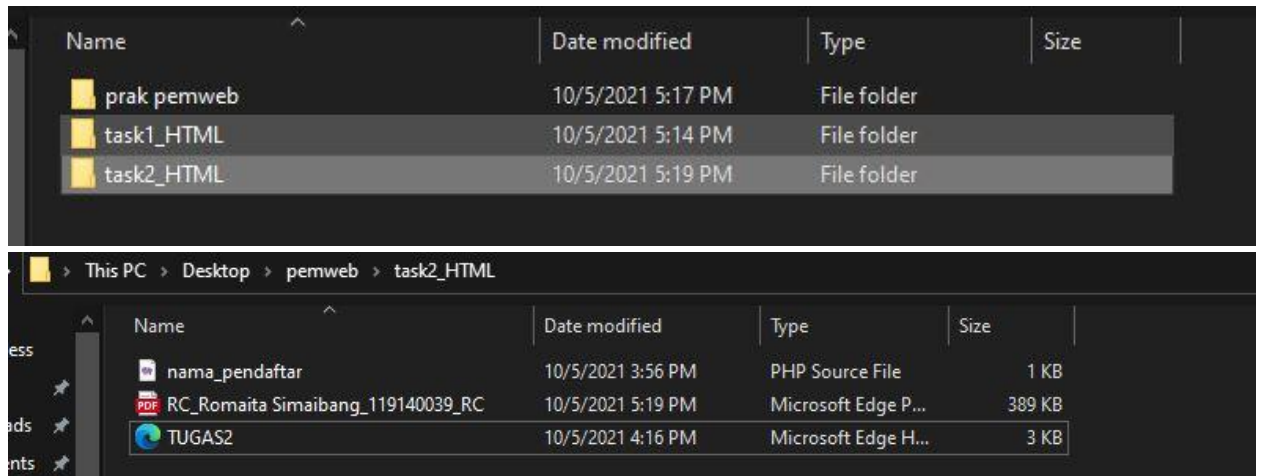
JURUSAN TEKNIK ELEKTRO,INFORMATIKA,DAN SISTEM FISIKA

PROGRAM STUDI TEKNIK INFORMATIKA

TAHUN 2021

Hasil Dan Pembahasan

1. Folder Task_HTML beserta aset didalamnya seperti gambar yang digunakan untuk website, laporan tugas, dan source code



2. Source code untuk membuat website dengan menggunakan aplikasi vscode.

```
<> TUGAS2.HTML • nama_pendaftar.php
<> TUGAS2.HTML > html > meta
1  <!--Nama : Romaita Maria Simaibang-->
2  <!--Nim : 119140039----->
3  <!--Kelas Rc----->
4  <!DOCTYPE html>
5  <html lang="en">
6      <header
7          <meta charset="UTF-8">
8          <title>"Pendaftaran Mahasiswa Baru</title>
9          <style type="text/css">
10             .container {
11                 width: 65%;
12                 margin: auto;
13                 background-color: #0f221c87;
14                 color: black;
15             }
16             .tulisan {
17                 text-align: center;
18                 font-family: 'Times New Roman', Times, serif;
19                 font-weight: bold;
20                 padding-right: 20px;
21             }
22             table {
23                 margin: auto;
24             }
25             .table td{
26                 padding-bottom: 5px;
27             }
28             .input{
29                 border-radius: 70px;
30             }
31             .submit{
32                 padding: 5px 20px;
```

```

30     }
31     .submit{
32         padding: 5px 20px;
33         font-family: 'Times New Roman', Times, serif;
34         font-weight: bold ;
35         color: black;
36     }
37 </style>
38 </header>
39
40 <body style="background-color: lightblue">
41     <form action="nama_pendaftar.php" method="GET">
42     <div class="container">
43         <div class="tulisan">
44             <div class="input">
45                 <div class="submit">
46 <h3>Form Pendaftaran Mahasiswa </h3>
47 <table class="table">
48     <td><label>Nama Lengkap : </label></td>
49     <td><input type="text" name="nama_pengirim"></td>
50 <br>
51 <tr>
52     <td><label>Tempat Lahir : </label></td>
53     <td><input type="text" name="tempat_lahir"></td>
54 </tr>
55 <tr>
56     <td><label>Tanggal Lahir : </label></td>
57     <td><input type="date" name="tanggal_lahir"></td>
58 </tr>
59 <tr>
60     <td><label>Program Studi : </label></td>
61     <td><input type="text" name="program_studi"></td>

```

```

62     </tr>
63     <tr>
64         <td><label>Jenis Kelamin :</label></td>
65         <td><input type="radio" name="jenis_kelamin"> Laki-laki</td>
66         <td><input type="radio" name="jenis_kelamin"> Perempuan</td>
67     </tr>
68     <tr>
69         <td><label>Alamat :</label></td>
70         <td><textarea cols="22" rows="3"></textarea></td>
71     </tr>
72     <tr>
73         <td><label> No Hp : </label> </td>
74         <td><input type="number" name="no_hp"></td>
75     </tr>
76     <tr>
77         <td><input type="submit" name="submit" value="Kirim"></td>
78     </tr>
79 </form>
80 </div>
81
82 </div>
83 </div>
84 </div>
85
86

```

Berikut beberapa syntax beserta fungsinya yang digunakan dalam pembuatan source code :

<!-- --> = untuk membuat commentar

Doctype = Document type declaration,yang berupa Html

Header = Menyatakan header

Title = Menyatakan keyword pada website

h1-h5 = Menyatakan ukuran kata,biasanya untuk judul ataupun point penting

br = Untuk Enter agar tulisan kebawah

tr = Mendefenisikan pembuatan baris pada tabel

td = Membuat kolom atau sel di setiap baris

body = Menyatakan body ataupun isi dalam website

height weight = Untuk ukuran gambar

bold = Agar terkesan tebal pada penulisan

div = Menyatakan pengelompokkan informasi

footer = Menyatakan bagian akhir

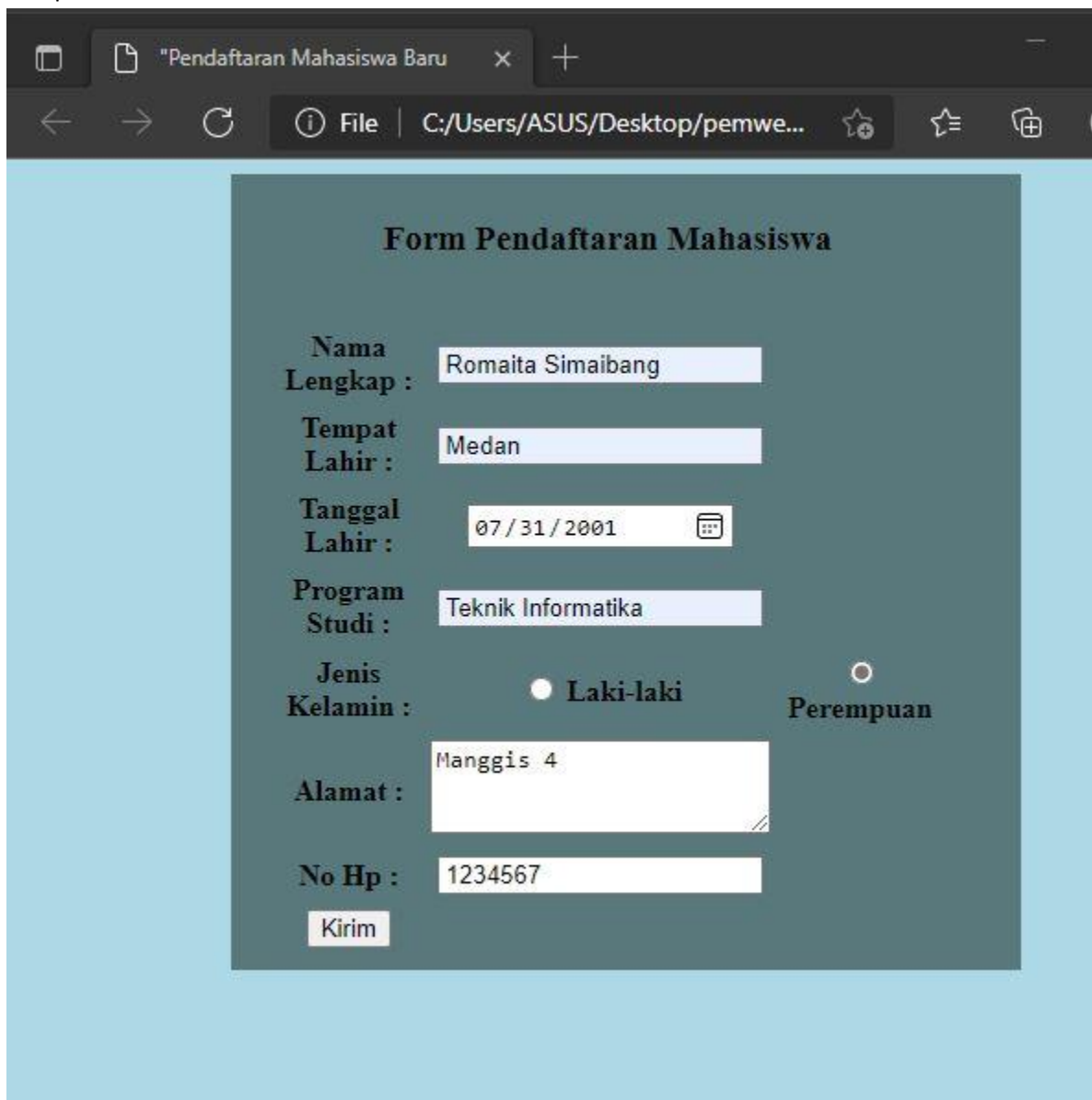
label = merupakan bagian dari selector tag yang fungsinya untuk pelengkap keterangan pada objek form

input = Menunjukkan sebuah masukan dalam bentuk kontak

style = Menyisipkan kode style atau CSS ke dalam sebuah dokumen HTML

padding = Spasi diantara konten dan border

3. Tampilan dari Form Pendaftaran Mahasiswa



The screenshot shows a web browser window with the title "Pendaftaran Mahasiswa Baru". The browser's address bar shows the file path "C:/Users/ASUS/Desktop/pemwe...". The form itself is titled "Form Pendaftaran Mahasiswa" and is set against a dark teal background. It contains several input fields and a submit button. The form fields are as follows:

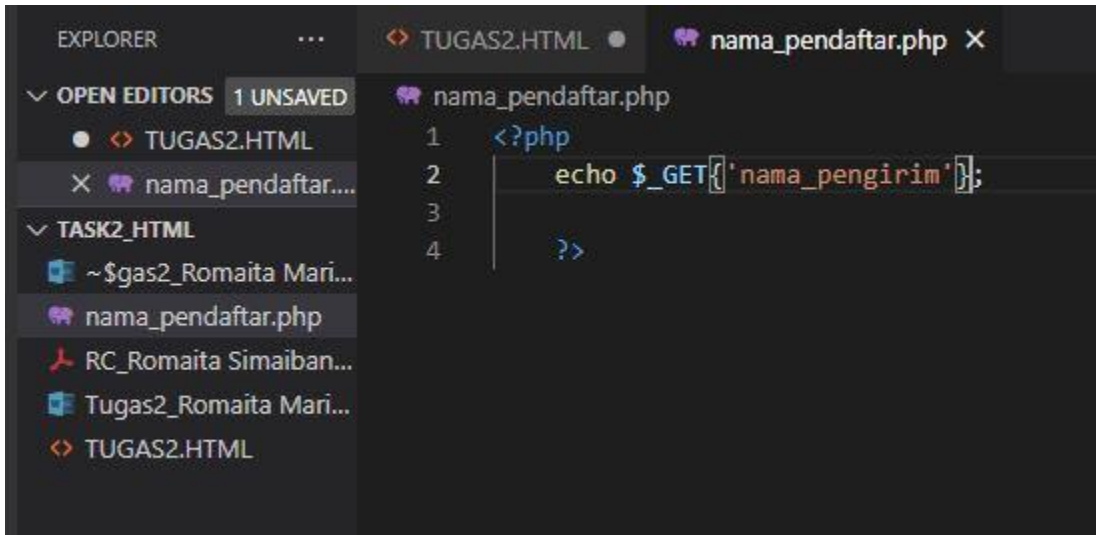
Field Label	Value
Nama Lengkap :	Romaita Simaibang
Tempat Lahir :	Medan
Tanggal Lahir :	07 / 31 / 2001
Program Studi :	Teknik Informatika
Jenis Kelamin :	<input checked="" type="radio"/> Laki-laki <input type="radio"/> Perempuan
Alamat :	Manggis 4
No Hp :	1234567

At the bottom of the form is a button labeled "Kirim".

4. Source code dengan method GET

```
40 <body style="background-color: lightblue">
41 <form action="nama_pendaftar.php" method="GET">
42 <div class="container">
43 <div class="tulisan">
```

Untuk kehalaman selanjutnya menggunakan Vscode tapi dengan menggunakan php



5. Tampilan ketika file dikirim ke halaman lain



Link tugas <https://github.com/romaitasimaibang/Tugas-Pemweb>