



Анализ конверсий



Фильтры

Автомобиль

Все



Регион

Все



Источник


Все



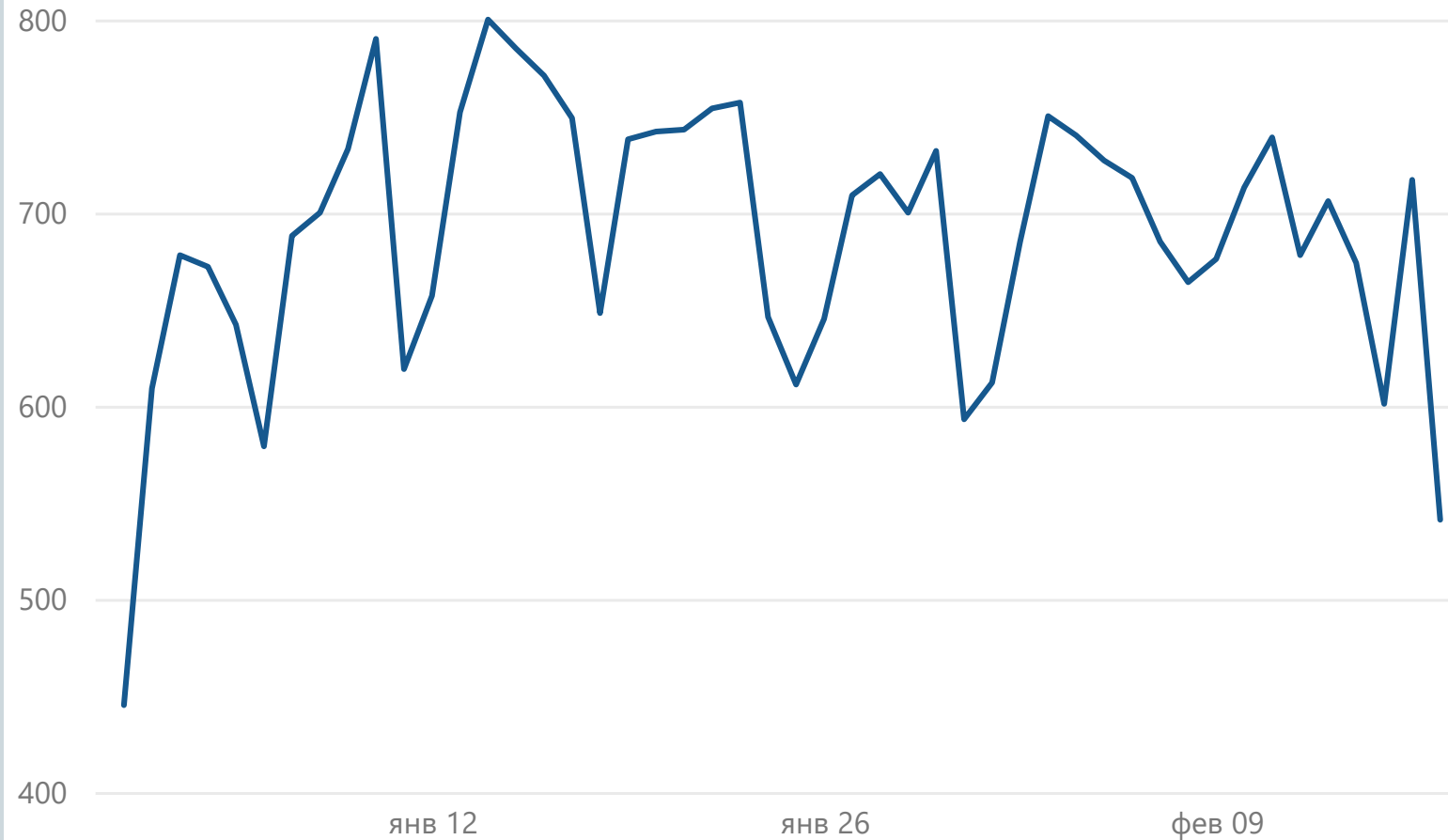
Дата

01.01.2020

17.02.2020



Динамика по датам



По про



Mercedes
52%

По браузерам



По устройствам

tablet 30%

Источники

сnc 4.0%



Фильтры

Автомобиль

Все

Регион

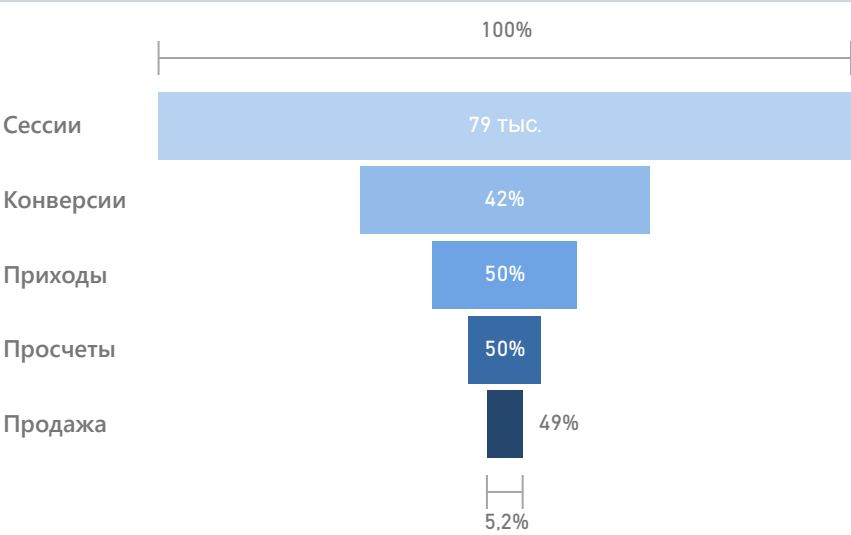
Все

Источник

Все

Дата

01.01.2020 17.02.2020



Средняя цена в рублях

Mercedes
6 037 868,54

BMW
4 325 164,45

Клиенты с повторными
покупками

222
Количество
0,55%
% от общего кол-ва

Количество клиентов

40 052

Количество приходов к
дилеру по ТОП-3 городов

10 945

Регион	Сессии	Конверсии	Конверсии МоМ	Динамика конверсий	Приходы	Просчёты	Продажи	Конверсия по сессиям	Продажи МоМ
Krasnodar Krai	57 481	23 849			12 232	6 139	3 000	41%	
Stavropol Krai	3 818	1 642			865	423	221	43%	
Rostov Oblast	2 817	1 160			764	380	175	41%	
Moscow	2 298	1 036			565	284	146	45%	
Crimea	1 643	667			360	183	102	41%	
Voronezh Oblast	1 340	571			399	190	95	43%	
Adygea	1 050	460			270	145	85	44%	
Chechnya	772	318			262	130	69	41%	
(not set)	739	278			196	102	44	38%	
Moscow Oblast	615	310			164	86	44	50%	
Saint Petersburg	434	179			110	50	27	41%	
Sevastopol' city	491	200			107	50	27	41%	
Kabardino-Balkaria	309	129			82	42	19	42%	
Всего	79 060	33 033			16 536	8 271	4 080	42%	