

Дашборд Яндекс.Дзен

Анализ пользовательского взаимодействия с карточками статей
от 24 сентября 2019 г.

Автор: Романова Анна

Состав дашборда:

1. Состав:

- История событий по темам карточек — абсолютные величины с разбивкой по минутам;
- Разбивка событий по темам источников — относительные величины (% событий);
- Соответствия тем источников темам карточек - абсолютные величины.

2. Данные можно фильтровать по следующим параметрам:

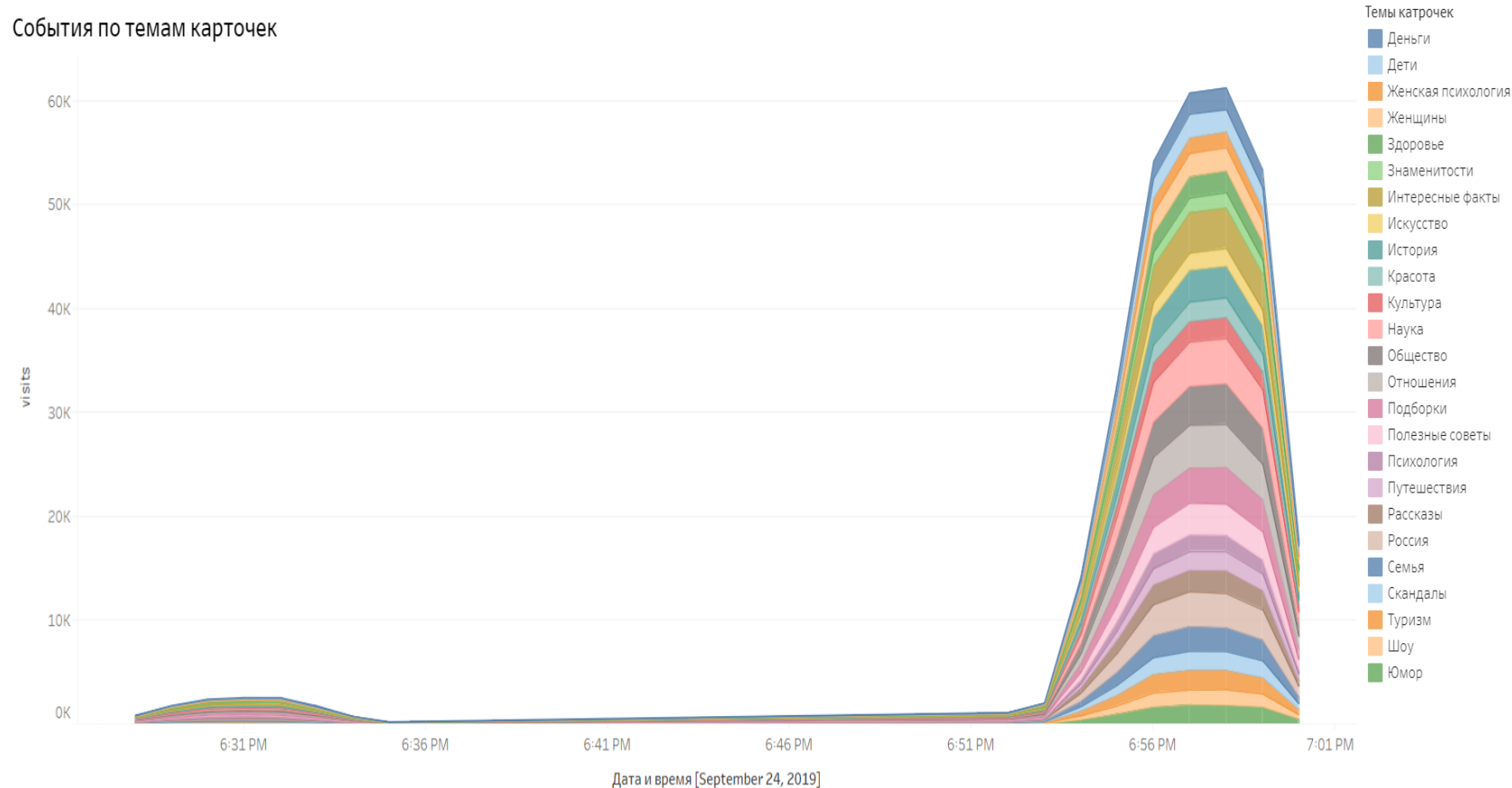
- Дата и время;
- Тема карточки;
- Возрастная группа.

[Ссылка на дашбор](#)

Дашборд отвечает на следующие вопросы:

- Сколько взаимодействий пользователей с карточками происходит в системе с разбивкой по темам карточек?
- Как много карточек генерируют источники с разными темами?
- Как соотносятся темы карточек и темы источников?

История событий по темам карточек – абсолютные значения

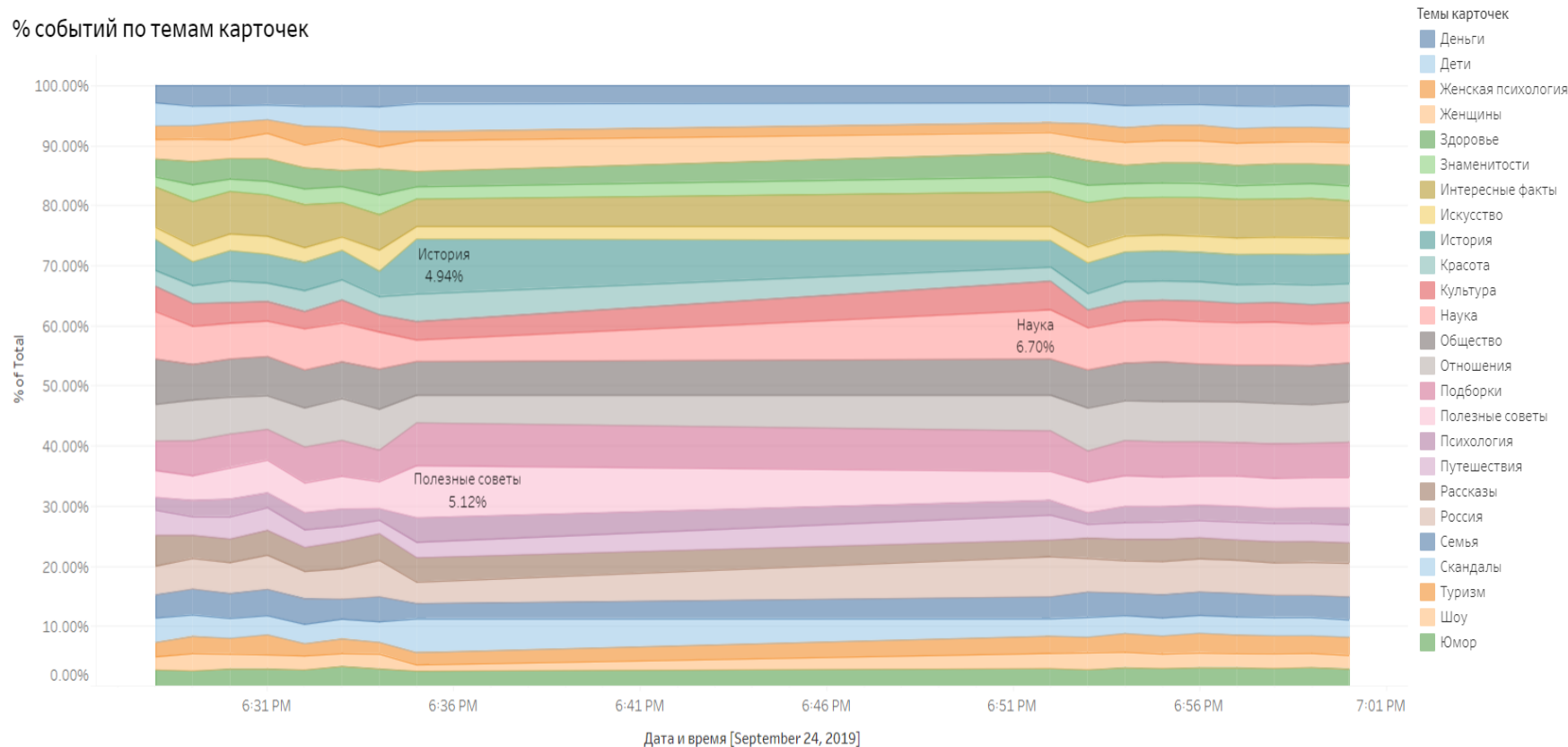


В общей сложности в системе происходит **более 60 тыс.** взаимодействий пользователей с карточками за единицу времени.

Наиболее часто пользователи взаимодействовали со следующими карточками: **Наука, Отношения, Интересные факты, Общество, Подборки, Россия**

Источник данных: Яндекс.Дзен, 24 сентября 2019г.

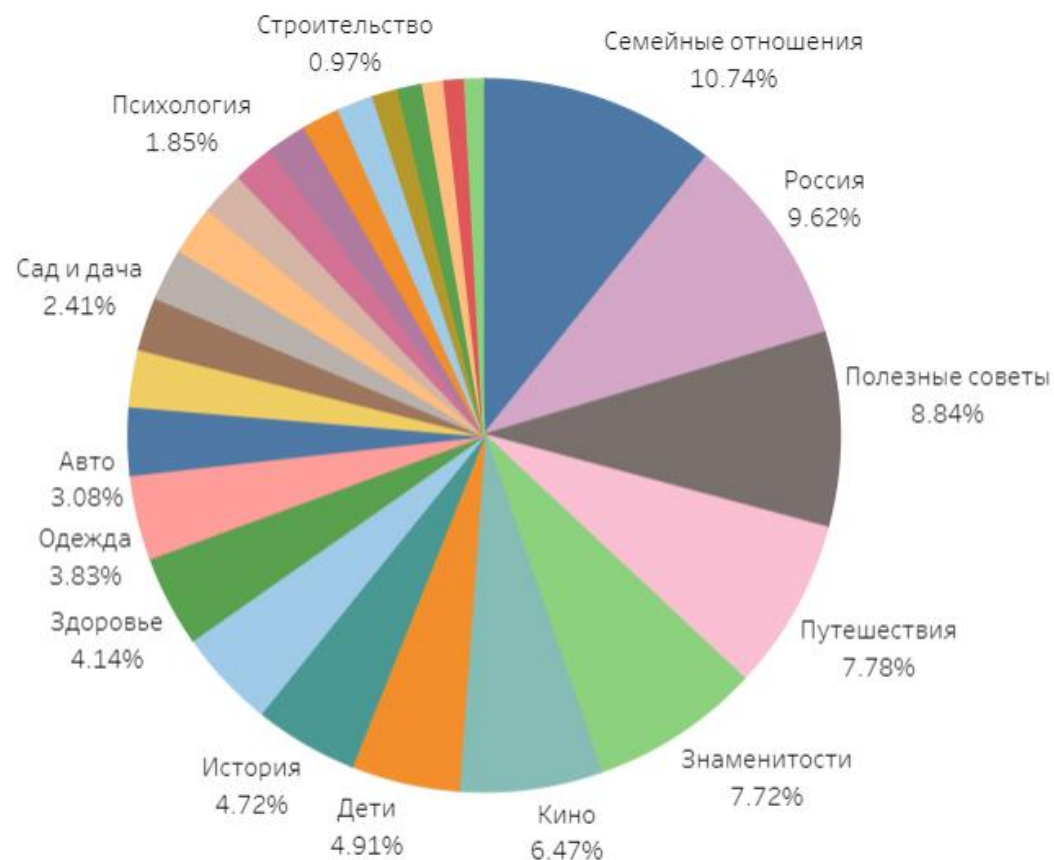
История событий по темам карточек – относительные значения



На данном графике видно, как в течение времени менялось в % соотношении взаимодействия пользователей с карточками.

Доля событий для темам карточек за рассматриваемый период не превышала 10%

Как много карточек генерируют источники с разными темами?



В Яндекс.Дзен всего **26** тем источников.

Источники с разными темами генерируют до 11% карточек.

В **ТОП-5** тем источников входят:

- 1. Семейные отношения – 10,74%**
- 2. Россия – 9,62%**
- 3. Полезные советы – 8,84%**
- 4. Путешествия – 7,78%**
- 5. Знаменитости – 7,72%**

Доля большей части тем источников количество генерируемых карточек не превышает 5%.

Как соотносятся темы карточек и темы источников?

В таблице «Темы источников – темы карточек» представлены данные о числе взаимодействий.

Для ТОП-5 тем источников самыми популярными темами карточек являются:

1. **Семейные отношения** – *Общество* (2 727 визитов);
2. **Россия** – *Общество* (3 471 визит);
3. **Полезные советы** – *Подборки* (2 795 визитов) и *Отношения* (2 716 визитов);
4. **Путешествия** – *Рассказы* (4 587 визитов);
5. **Знаменитости** – *Отношения* (2 040 визитов).

Больше всего взаимодействий было у пары «**Путешествия – Рассказы**».

Выводы:

1. За 24 сентября 2019г. количество взаимодействий пользователей с карточками в единицу времени составляло более 60 тыс.
2. Самые популярные темы карточек: **Наука, Отношения, Интересные факты , Общество, Подборки, Россия.**
3. В ТОП-5 тем источников входят: **Семейные отношения (10,74%), Россия (9,62%), Полезные советы (8,84%), Путешествия (7,78%), Знаменитости (7,72%)**
4. **ТОП-5 тем источников - тем карточек:**
 - Семейные отношения – Общество (2 727 визитов);
 - Россия – Общество (3 471 визит);
 - Полезные советы – Подборки (2 795 визитов) и Отношения (2 716 визитов);
 - Путешествия – Рассказы (4 587 визитов);
 - Знаменитости – Отношения (2 040 визитов).