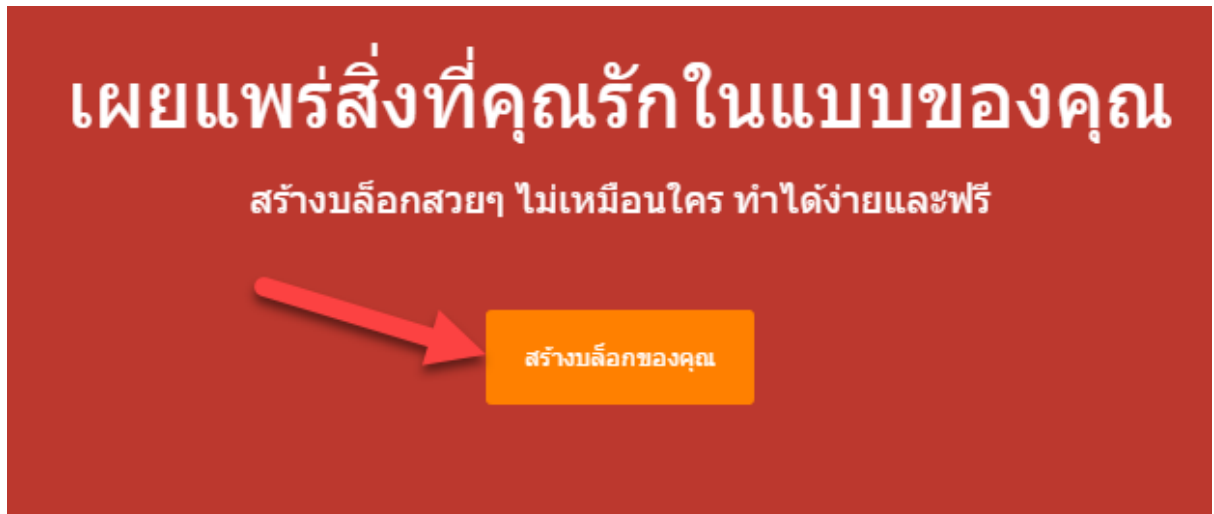
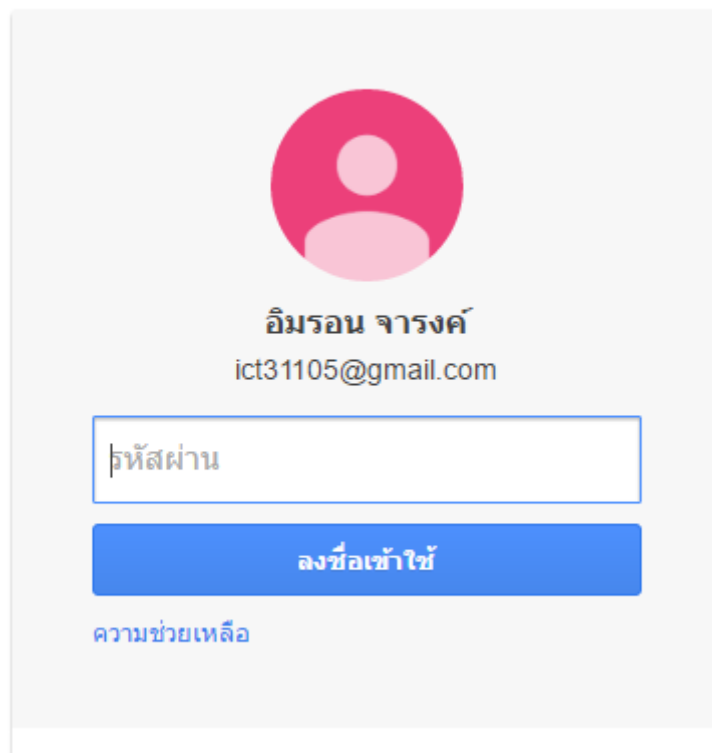


# ขั้นตอนการเข้าใช้งาน Blogger

1. เข้าเว็บ [www.blogger.com](http://www.blogger.com)



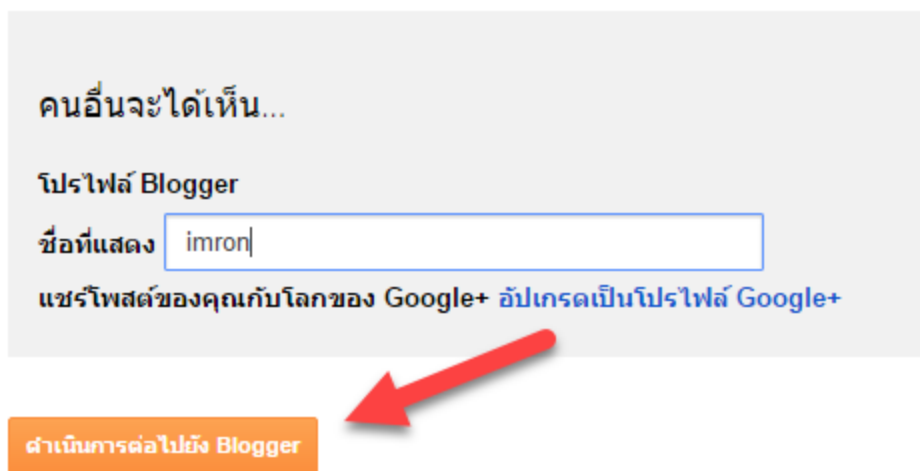
2. เข้าสู่ระบบ Google Account



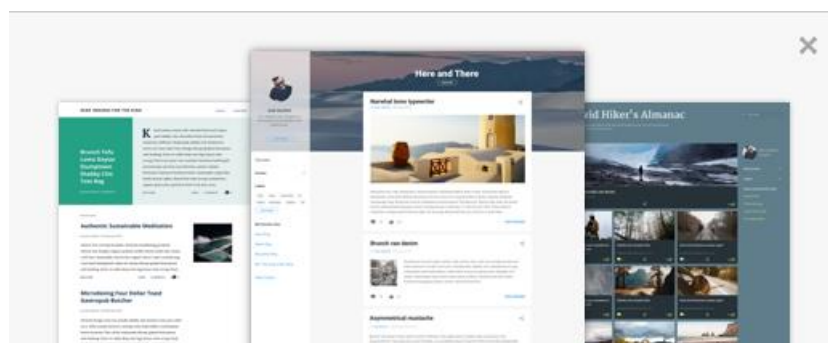
3. เลือกโปรไฟล์



#### 4. สร้างชื่อ โปรไฟล์



#### 5. เลือกธีม



#### ลองใช้ธีมใหม่ๆ ของ Blogger ดูลี

เรามีธีมใหม่เก๋ มากมายให้คุณเลือกธีมที่เหมาะสมกับบล็อกของคุณที่สุด เราออกแบบธีมเหล่านี้ให้ใช้ได้ดีในอุปกรณ์เคลื่อนที่ อีกทั้งยังทำงานได้รวดเร็ว และใช้ได้ฟรี

ไว้ทีหลัง

ได้เลย!

## 6. สร้างบล็อกใหม่



คุณไม่ใช่ผู้เขียนของบล็อกใด คุณสามารถสร้างบล็อกใหม่และเริ่มส่งบทความได้ทันที

สร้างบล็อกใหม่

## 7. กรอกข้อมูลของบล็อกโดยให้ใช้ชื่อ-นามสกุล ห้องเลขที่ของตนเอง

รายการบล็อก > สร้างบล็อกใหม่

หัวข้อ

ชื่อ-นามสกุล ชั้น เลขที่

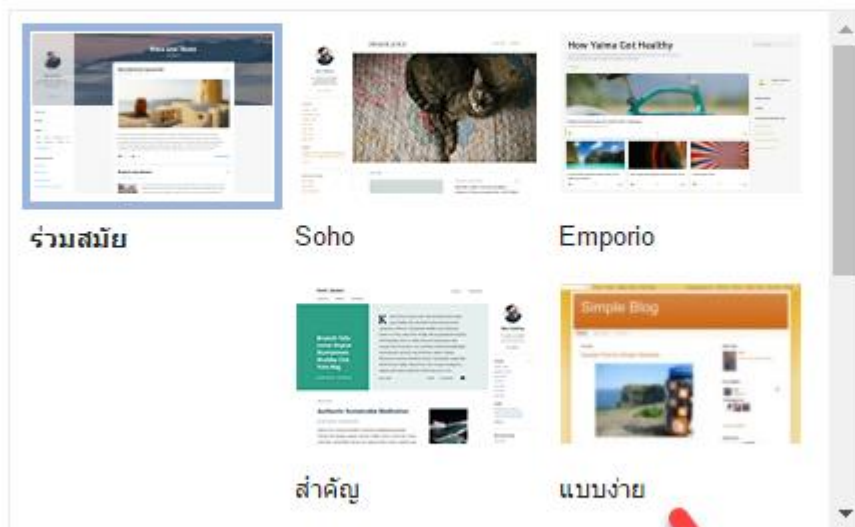
ที่อยู่

imron311052.blogspot.com



ที่อยู่บล็อกนี้สามารถใช้ได้

ธีม



คุณสามารถเรียกดูธีมต่างๆ มากมายและกำหนดค่าบล็อกของคุณในภายหลัง



สร้างบล็อก

ยกเลิก

## 8. เสร็จสิ้นการสร้างบล็อก

บทความใหม่



ใช้ Blogger ในชื่อ imron

กฎหมายของสหภาพยุโรปกำหนดให้คุณแจ้งข้อมูลเกี่ยวกับคุกกี้ที่ใช้ในบล็อกแก่ผู้เข้าชมที่มาจากประเทศในสหภาพยุโรป ในหลายกรณี กฎหมายยังกำหนดให้คุณต้องขอคำยินยอมด้วย

เพื่อเป็นการช่วยเหลือ เราได้เพิ่มประกาศไว้ในบล็อกของคุณเพื่ออธิบายถึงการใช้คุกกี้ Blogger และคุกกี้ Google บางอย่าง รวมถึงคุกกี้ Google Analytics และ AdSense

คุณมีหน้าที่ยืนยันว่าประกาศนี้ใช้ได้กับบล็อกของคุณจริงและมีการปรากฏให้เห็น ถ้าคุณใช้คุกกี้อื่นๆ เช่นการเพิ่มคุณลักษณะของบุคคลที่สาม ประกาศนี้อาจใช้ไม่ได้สำหรับคุณ [เรียนรู้เพิ่มเติม](#)เกี่ยวกับประกาศนี้และหน้าที่รับผิดชอบของคุณ

เราได้เปิดใช้งานการตรวจสอบสแปมอัตโนมัติสำหรับความคิดเห็น คุณควรตรวจสอบความคิดเห็นในกล่องจดหมายสแปมของคุณเป็นระยะ [เรียนรู้เพิ่มเติม](#)เกี่ยวกับการตรวจสอบสแปมของ Blogger หรือ รายงานปัญหา



เผยแพร่

เปลี่ยนกลับเป็นแบบร่าง



ไม่มีโพสต์ สร้างโพสต์ใหม่