

Metas

192

Metas Atingidas

100

Não Atingidas

92

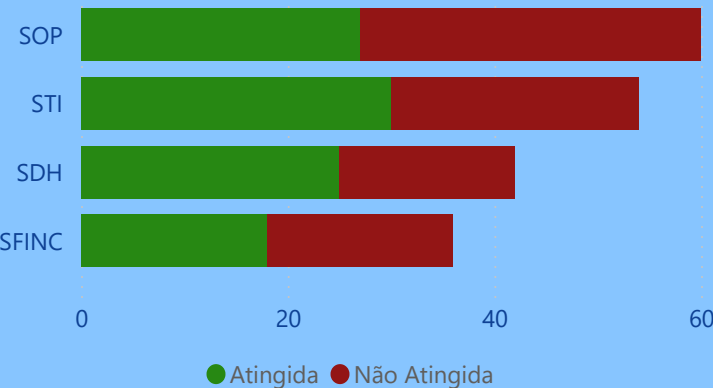
% Metas Atingidas

52,08%

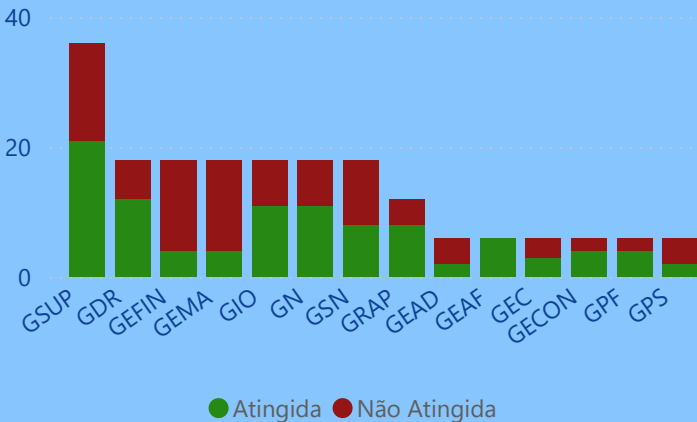
% Não Atingidas

47,92%

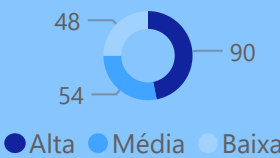
Metas por Superintendência



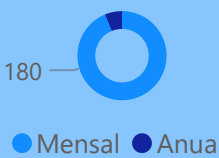
Metas por Gerência



Complexidade



Periodicidade



Detalhes

SUPERINTENDÊNCIA	GERÊNCIA	INDICADOR	COMPLEXIDADE	MÊS	META 2024	RESULTADO	META
SDH	GRAP	Elaboração de estudos de movimentação	Média	set/24	100,00%	71,43%	Não Atingida
SDH	GRAP	Elaboração de estudos de movimentação	Média	dez/24	100,00%	72,73%	Não Atingida
SDH	GRAP	Elaboração de estudos de movimentação	Média	jul/24	100,00%	100,00%	Atingida
SDH	GRAP	Elaboração de estudos de movimentação	Média	ago/24	100,00%	100,00%	Atingida
SDH	GRAP	Elaboração de estudos de movimentação	Média	out/24	100,00%	100,00%	Atingida
SDH	GRAP	Elaboração de estudos de movimentação	Média	nov/24	100,00%	100,00%	Atingida
SDH	GRAP	Quantidade de Admissão de empregados executados no prazo	Média	out/24	100,00%	71,43%	Não Atingida
SDH	GRAP	Quantidade de Admissão de empregados executados no prazo	Média	set/24	100,00%	81,82%	Não Atingida

Filtros

Superintendência

SDH

SFINC

SOP

STI

Gerência

Todos

Período

Todos

Indicador

Todos

Complexidade

Todos

Periodicidade

Anual

Mensal

Meta

Atingida

Não Atingida

A INDÚSTRIA CRIA.  
A INDÚSTRIA É MAIS.