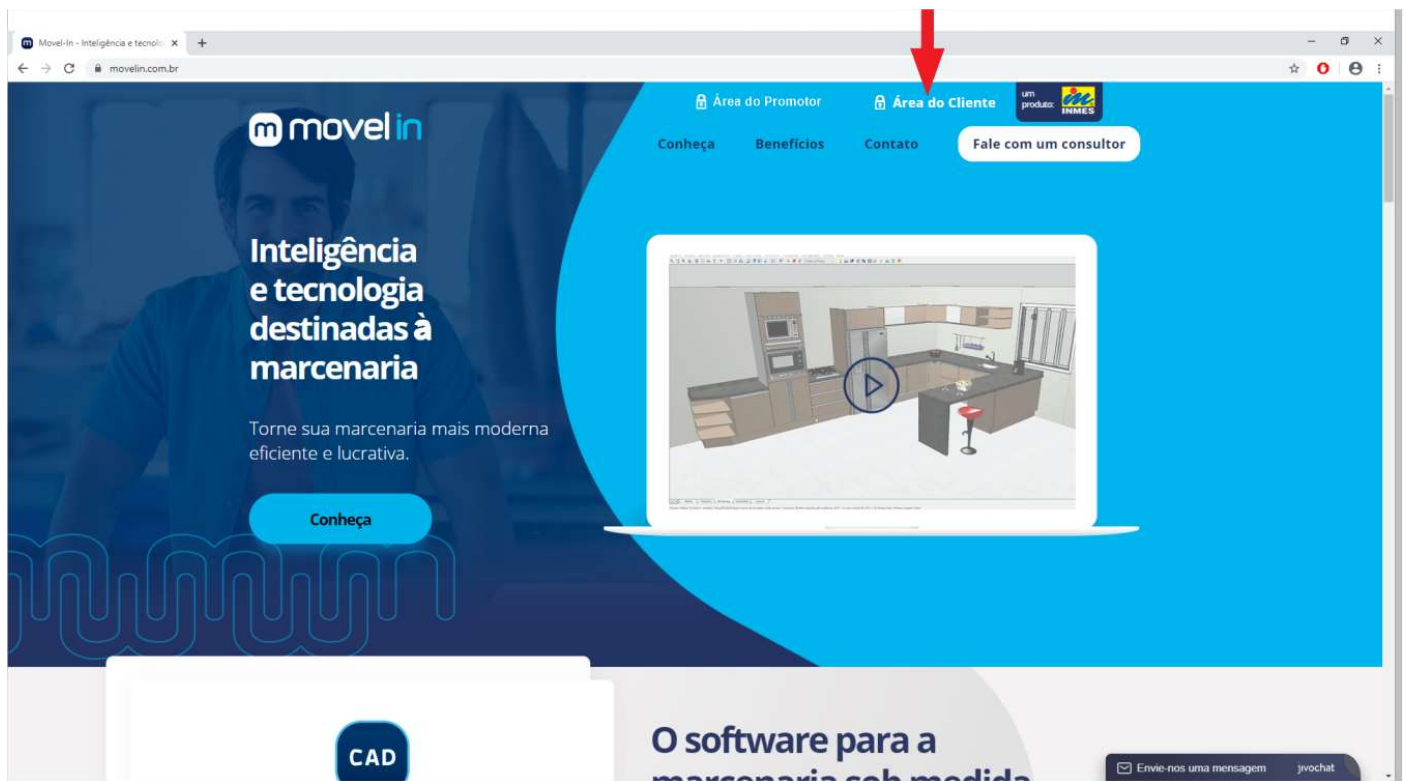
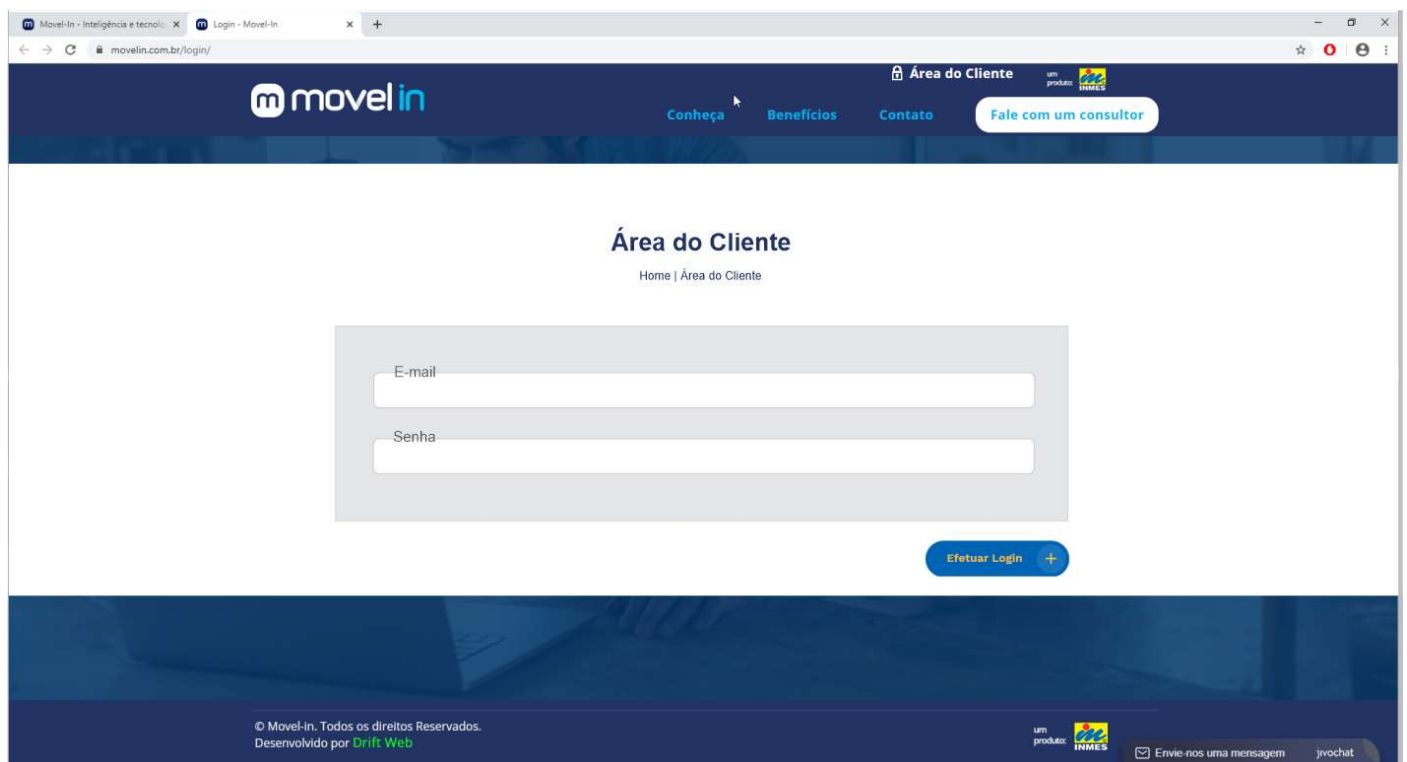


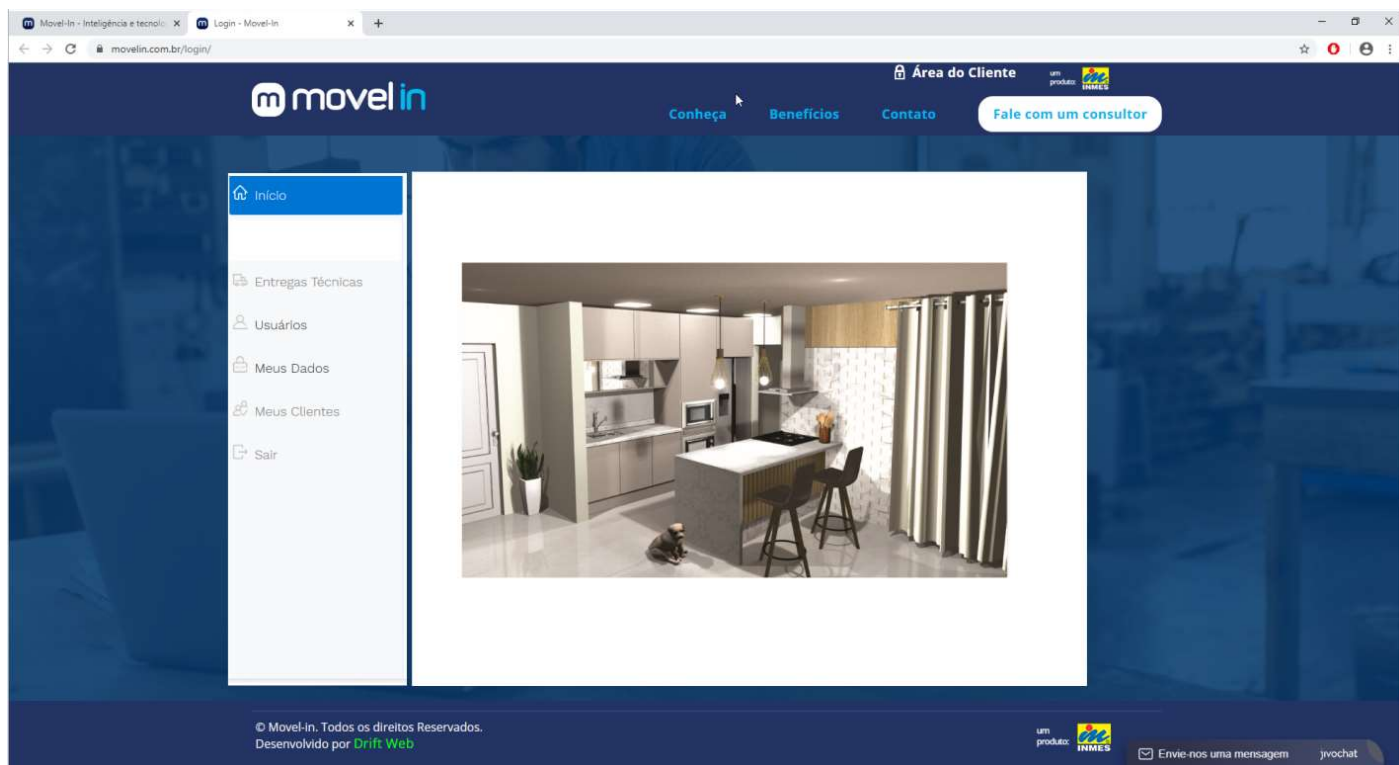
A revenda acessa a área do cliente e preenche os dados do cliente para ativar o produto:



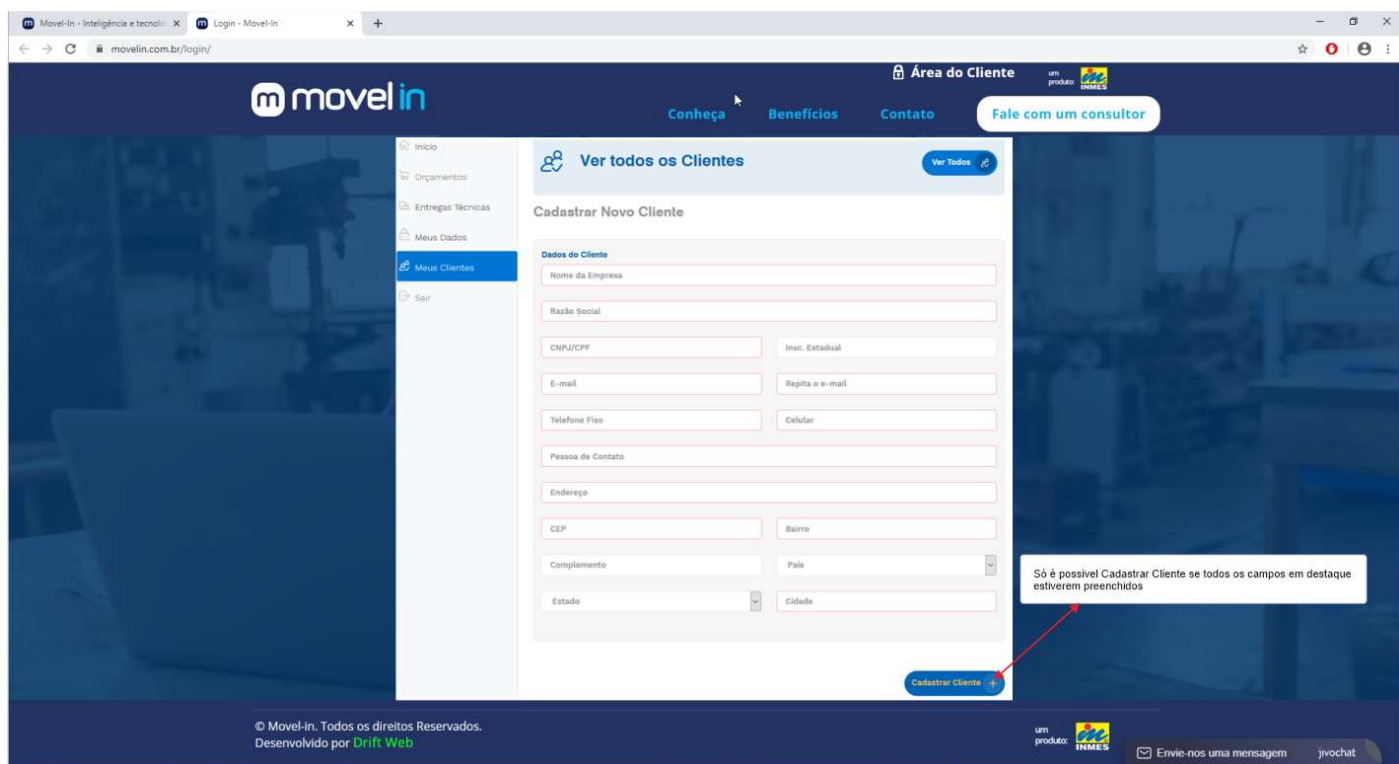
A Revenda entra com o seu E-mail e Senha.



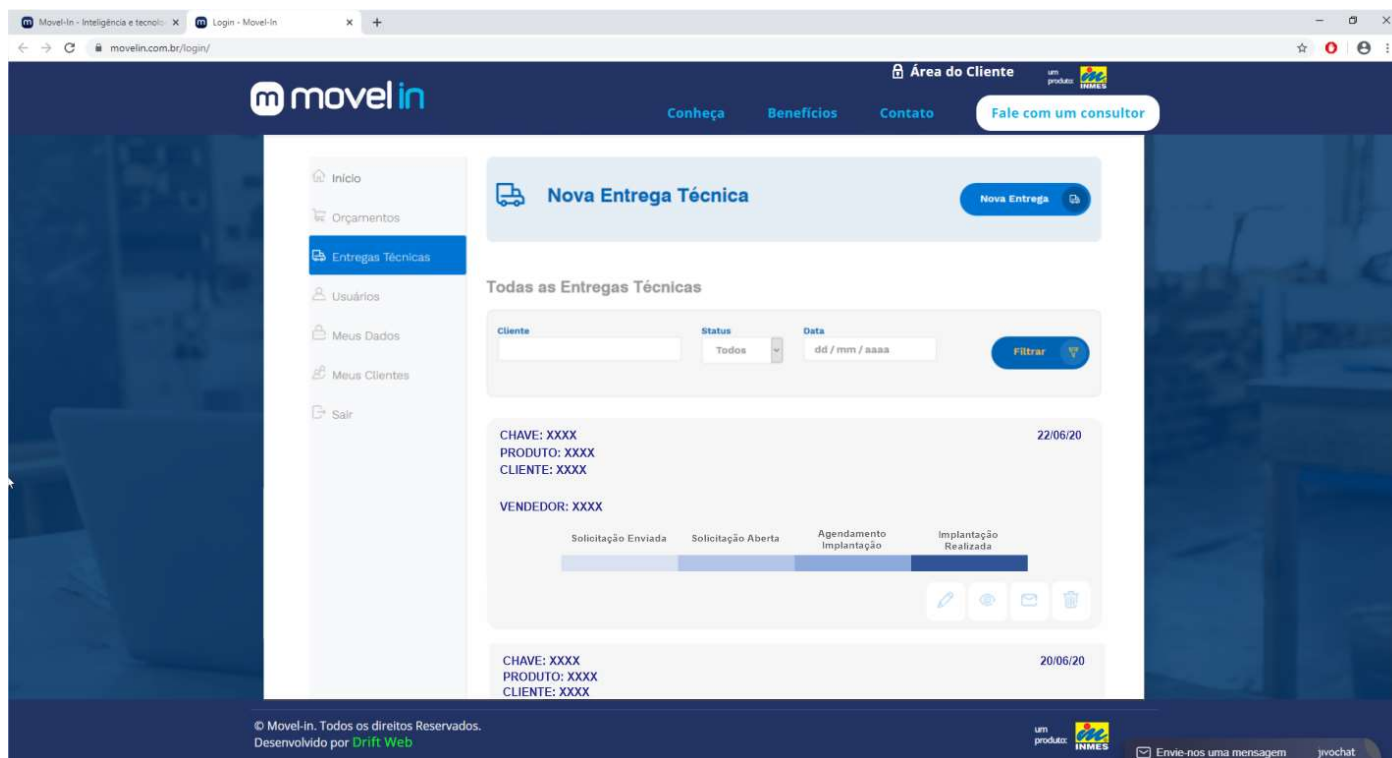
Depois na próxima janela, a Revenda clica na opção “Meus Clientes”.



A revenda só consegue Cadastrar Cliente se os campos em destaque estiverem preenchidos.



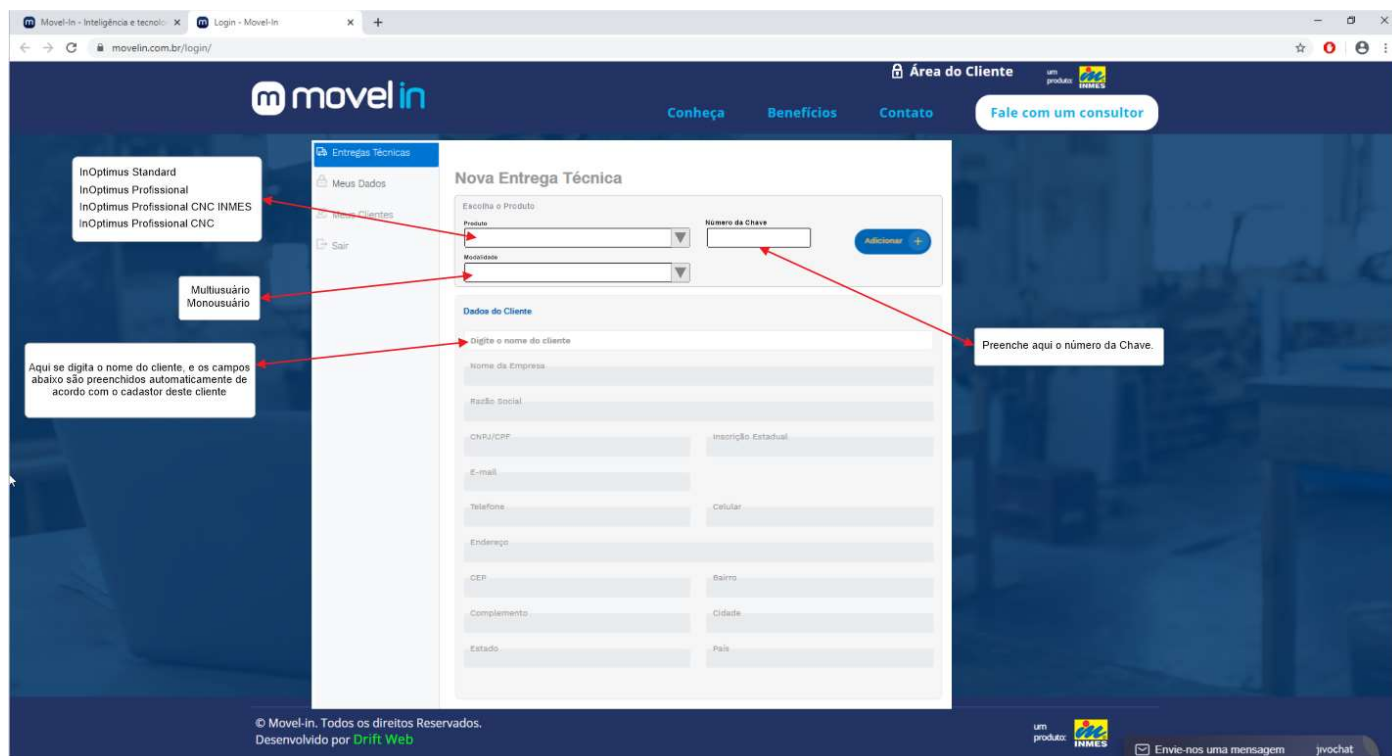
Nesta tela, a revenda tem controle de todas as solicitações feitas, no formato linha do tempo.



Após cadastrar o cliente, a Revenda vai entrar na opção “Entregas Técnicas” para fazer a solicitação de ativação do produto.

Nesta tela, a Revenda vai clicar em “Nova Entrega”.

Irá abrir uma nova tela para preencher as informações da nova entrega técnica. A Revenda só consegue clicar em “Adicionar”, se os campos Produto, Modalidade, Número da Chave e Dados do cliente estiverem preenchidos.



Após clicar em “Adicionar”, o site tem que enviar e-mail para 3 pessoas, que são: Move! In, Cliente e Lepton.

O e-mail enviado deve conter o assunto:

Liberação de Chave xxxx (vincular com o número informado na ficha) InOptimus – Move! In

# O e-mail para a Movel In

A Movel In recebe o e-mail com o texto abaixo:

Liberação de Chave xxxx (vincular com o número informado na ficha) InOptimus – Movel In - Mensagem (HTML)

Arquivo

Mensagem

Inserir

Opções

Formatar Texto

Revisão

Ajuda

PDF Architect 7 Creator

Diga-me o que você deseja fazer

Anexar

Item do Arquivo

Cartão de Outlook

Calendário

Assinatura

Tabela

Imagens

Formas

Ícones

Modelos SmartArt

Gráfico

Instantâneo

Link

Indicador

Caixa de Texto

Partes Rápidas

WordArt

Letra Capitular

Data e Hora

Objeto

Equação

Símbolo

Linha Horizontal

Enviar

Para...

Assunto

coordenador@movelin.com.br

Liberação de Chave xxxx (vincular com o número informado na ficha) InOptimus – Movel In

Solicitação de Implantação chave xxxx

Produto: InOptimus xxxx

Monousuário

Dados do Cliente

Nome da Empresa:

Razão Social:

CNPJ/CPF:

Insc. Estadual:

E-mail:

Telefone fixo:

Celular:

Responsável:

Endereço:

CEP:

Bairro:

Complemento:

País:

Estado:

Cidade:

Distribuidor:

Cidade:

Estado:

Usuário:

movelin

Equipe Movel In

coordenador@movelin.com.br

+55 48 3651-2390

+55 48 99921-0481

O cliente deve receber um e-mail com o texto abaixo:

## O e-mail para a Lepton

A Lepton deve receber um e-mail (com cópia para Solange) com o texto abaixo:

Liberação de Chave xxxx (vincular com o número informado na ficha) InOptimus – Movel In - Mensagem (HTML)

Arquivo Mensagem Inserir Opções Formatar Texto Revisão Ajuda PDF Architect 7 Creator Diga-me o que você deseja fazer

Anexar Item do Cartão de Calendário Assinatura Tabela Imagens Formas Ícones Modelos SmartArt Gráfico Instantâneo Link Indicador Caixa de Texto Partes Rápidas WordArt Letra Capitular Data e Hora Objeto Equação Símbolo Linha Horizontal


Para... lepton@xxx.com.br

Assunto Liberação de Chave xxxx (vincular com o número informado na ficha) InOptimus – Movel In

Por gentileza, informar o código de liberação para a nova venda de:

Chave: xxxx  
Produto: InOptimus xxxx  
Monousuário

Obrigado,  
Movel In, Inmes Industrial.

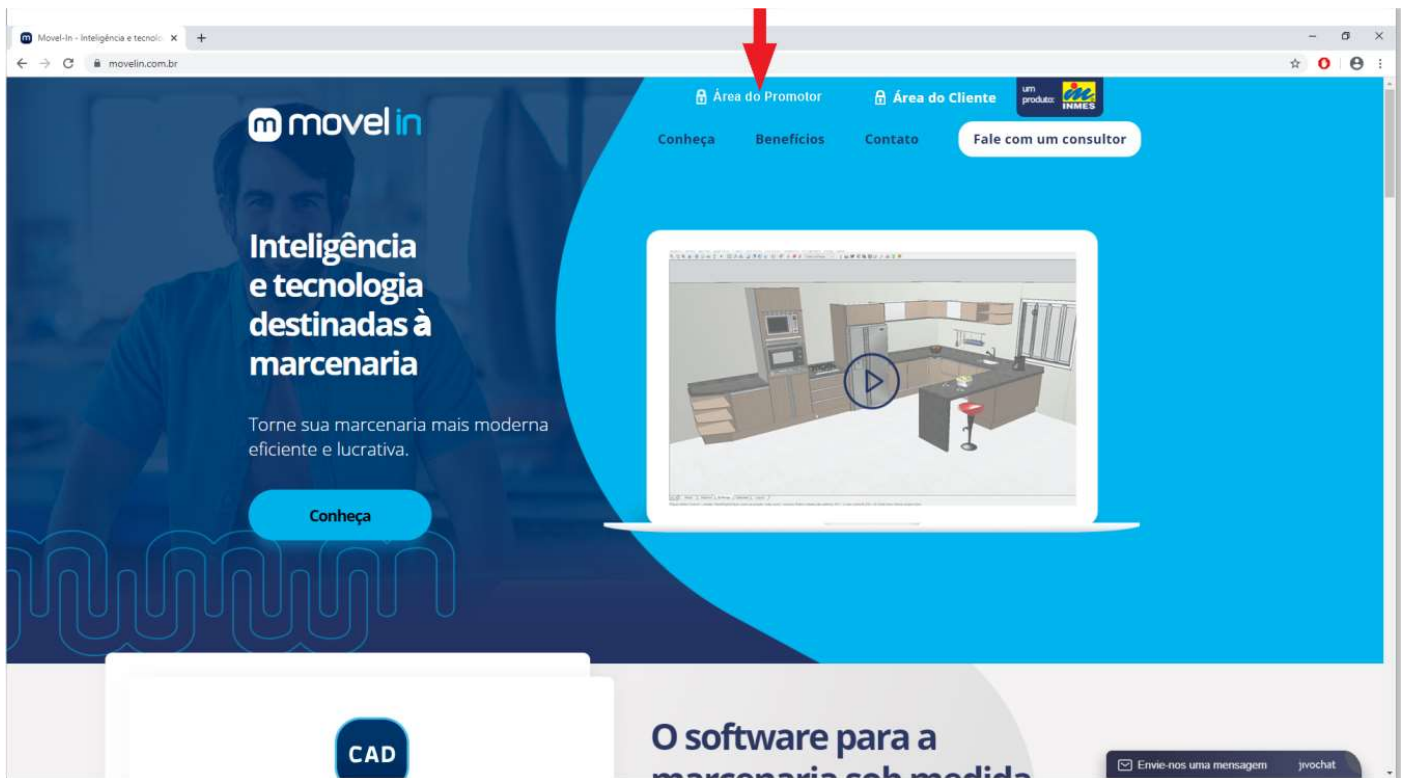
 Equipe Movel In  
[coordenador@movelin.com.br](mailto:coordenador@movelin.com.br)  
+55 48 3651-2390  
+55 48 99921-0481

**Quando a Lepton responder, é preciso que esse e-mail volte para a Movel In.**

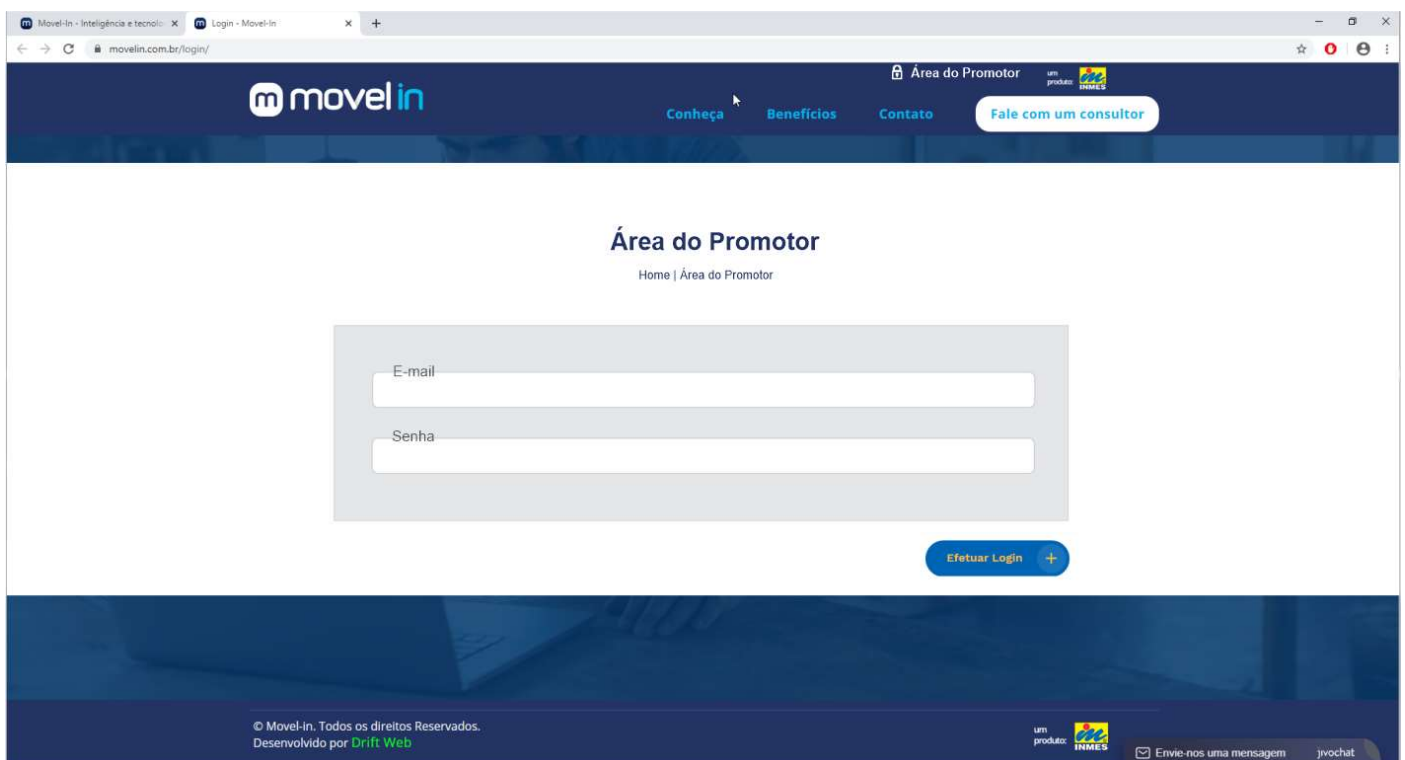


## Área do Promotor

O promotor vai acessar

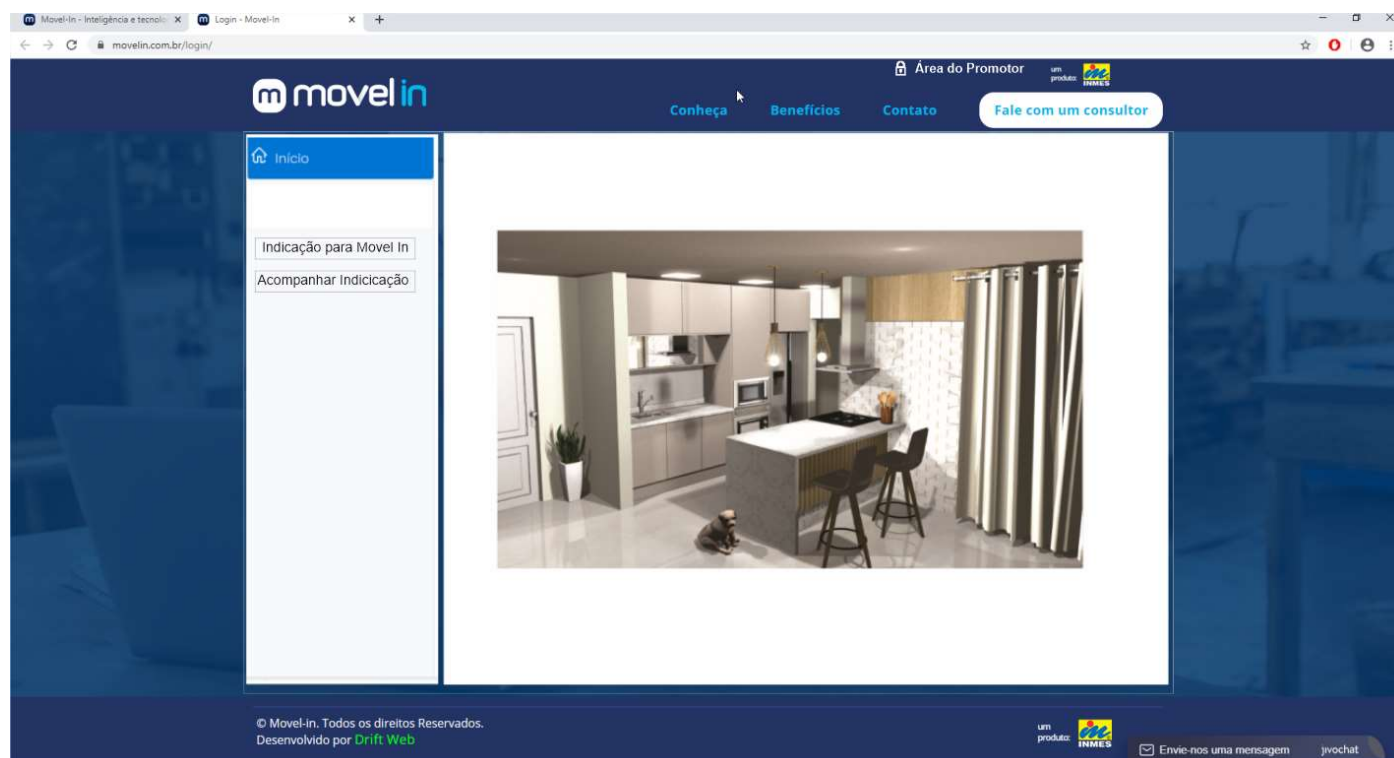


Na janela seguinte, vai entrar com o seu E-mail e Senha:





Na janela seguinte ele vai escolher a opção Indicação para Movel In:



Na janela seguinte, o promotor vai preencher os dados da sua indicação:

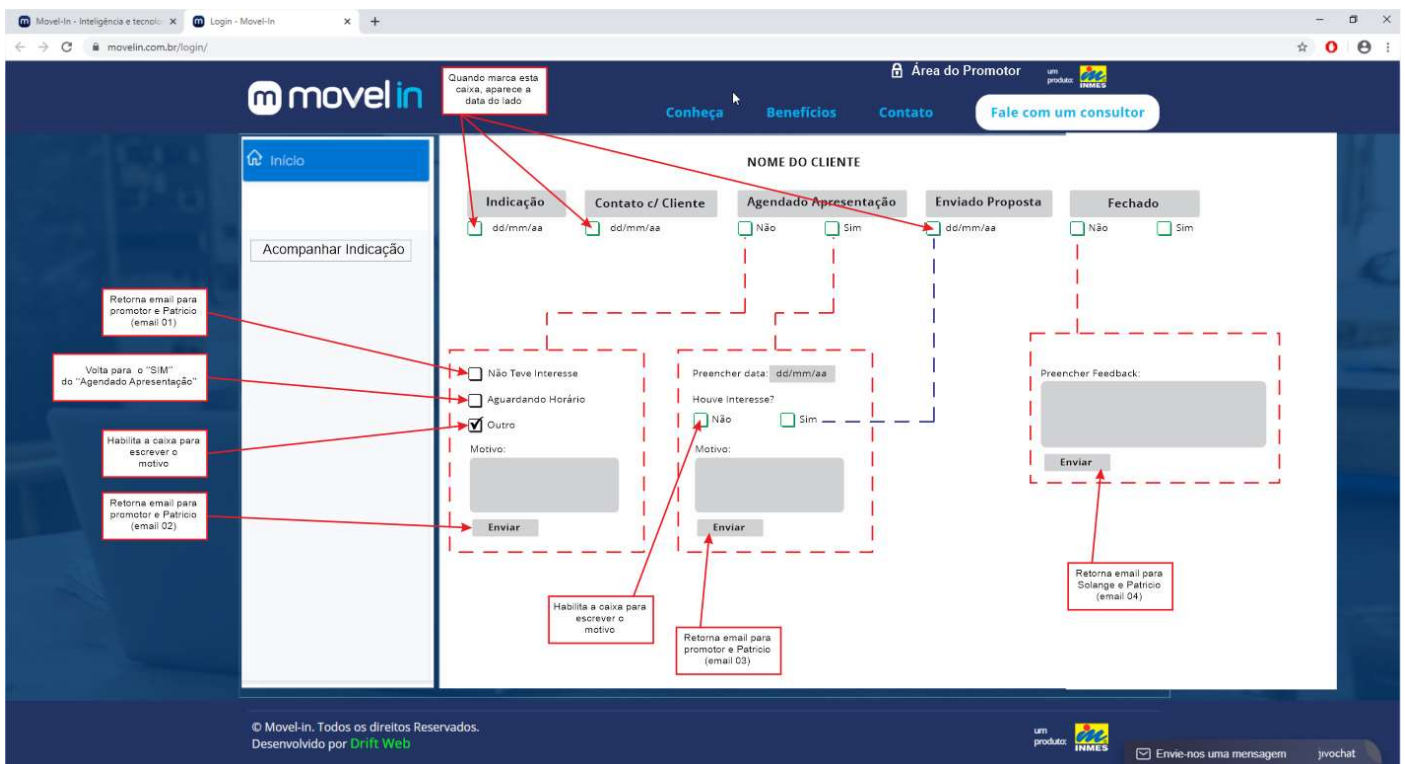
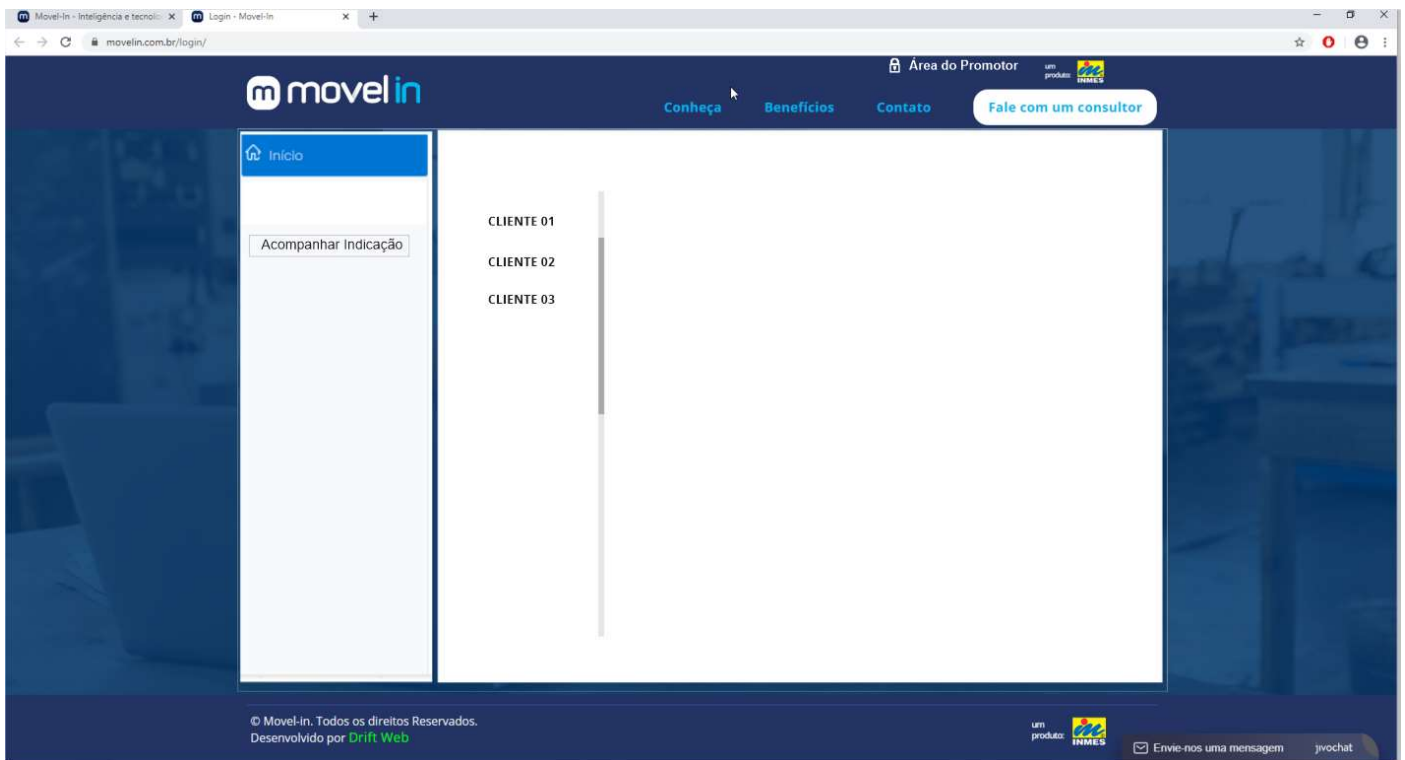
The screenshot shows the 'FICHA DE INDICAÇÃO - MOVEL IN' form. The form is titled 'FICHA DE INDICAÇÃO - MOVEL IN' and includes the Movel In logo and INMES logo. The form contains the following fields and sections:

- INFORMAÇÕES GERAIS:**
  - INMES INDUSTRIAL LTDA
  - CNPJ 05.852.547/0001-21 E 25.26.20666
  - ROD SC 108, KM 315,5 2378 - SÃO JERÔNIMO
  - BRAÇO DO NORTE/SC CEP 88750-000
  - SOLANGE LEMBRICK
  - 48 3651-2390
  - 48 9 9923-0483
  - [coordenadora@movel.in.br](mailto:coordenadora@movel.in.br)
- DADOS DO INDICADO:**
  - DATA: / /
  - RAZÃO SOCIAL
  - CONTRATO
  - CNPJ
  - ENDEREÇO
  - ESTADO
  - PAÍS
  - TELEFONE
  - EMAIL
- PRODUTO DE INTERESSE:**
  - ☐ COMBO
  - ☐ MONOUSUÁRIO
  - ☐ MULTUSUÁRIO
  - ☐ SEM INTEGRAÇÃO
  - ☐ COM INTEGRAÇÃO INMES
  - ☐ COM INTEGRAÇÃO OUTRA MARCA
- REFERÊNCIAS COMERCIAIS OU INDUSTRIAIS:**
  - 1. RAZÃO SOCIAL
  - CONTRATO
  - ENDEREÇO
  - ESTADO
  - PAÍS
  - TELEFONE
  - 2. RAZÃO SOCIAL
  - CONTRATO
  - ENDEREÇO
  - ESTADO
  - PAÍS
  - TELEFONE
- REFERÊNCIAS BANCÁRIAS:**

BANCO	Nº BANCO	Nº AG	Nº CONTA	TITULAR

Após preenchimento, é enviado um e-mail automático para a Solange e Patricio com a ficha preenchida.

## Acompanhando a Indicação



## EMAIL 01

## EMAIL 02

Arquivo

Mensagem

Inserir

Opções

Formatar Texto

Revisão

Ajuda

PDF Architect 7 Creator

Colar

Recortar

Copiar

Pincel de Formatação

Área de Transferência

Calibri (C)

11

A<sup>+</sup>

A<sup>-</sup>

N

I

S

ab

A

Texto Básico

Catálogo de Endereços

Verificar Nomes

Nomes

Enviar


Para...  
Cc...  
Assunto

promotor@xxxxx

gerente.comercial@inmes.com.br

Indicação - Cliente xxxxx

Número da Indicação: xxxx  
Cliente: xxxxx  
Agendado Apresentação: Não  
Motivo: (INSERIR TEXTO QUE FOI ESCRITO NO SITE, NA CAIXA DO MOTIVO)



Equipe Movel In

[coordenador@movelin.com.br](mailto:coordenador@movelin.com.br)


[+55 48 3651-2390](tel:+554836512390)


[+55 48 99921-0481](tel:+5548999210481)


### EMAIL 03


[illegible]


## EMAIL 04














Arquivo

Mensagem

Inserir


Opções

Formatar Texto


Revisão

Ajuda


PDF Archi




Recortar



Copiar



Colar



Pincel de Formatação

Área de Transferência

Calibri (C

11

A<sup>+</sup>

A<sup>-</sup>

