



11ª Maratona

CiberEducação
Cisco Brasil

Faça parte
dessa jornada!



Programa
CiberEducação
Cisco Brasil



Novo Curso!

Visão Geral do Curso

Este curso explora a governança em segurança cibernética e gerenciamento de ameaças. Aprenda a desenvolver políticas e garantir que sua organização cumpra os padrões de ética e as estruturas legais e regulatórias.

Benefícios

A demanda por profissionais de segurança continua a crescer. Desenvolva conhecimento avançado que você usará no local de trabalho como técnico de segurança cibernética

- ✓ Cria uma base de segurança cibernética
- ✓ Explora as muitas possibilidades de carreira em segurança cibernética
- ✓ Desenvolve habilidades para gerenciar ameaças, como avaliar uma rede em busca de vulnerabilidades, gerenciar riscos e responder a incidentes de segurança

Novo Desafio!

Detalhes do curso

Público-Alvo: Estudantes do Ensino Médio e Universitários; Pessoas buscando requalificação profissional para encontrar um emprego em segurança cibernética.

Tempo Estimado para Conclusão 16 horas

Preparação recomendada: Introdução à segurança cibernética, fundamentos de rede, segurança de endpoint e defesa de rede

Entrega do Curso: Ministrado por instrutor ou autodidata (estude por conta própria)

Destaques dos Componentes de Aprendizagem:

- ✓ 6 módulos & 1 exame final
- ✓ 16 Laboratórios e atividades no Cisco Packet Tracer
- ✓ 28+ atividades interativas e quizzes

Reconhecimentos do Curso: Distintivo Digital

Alinhamento de certificação: Este curso, da Trilha Profissionalizante para Analista de Cibersegurança Júnior, está alinhado à Certificação CCST Cybersecurity.



Requisitos

- Alinhamento ASC: Recomendado
- Capacitação do Professor: Opcional
- Uso de equipamento físico: Não requerido



Maratona

CiberEducação

Cisco Brasil



Duração

16 horas
3 semanas



Custo
Gratuito



Nível
Intermediário



On-line
Autodidata

Benefícios

Academias e Instrutores

- Reconhecimento
- Badge de Participação
- Certificados aos vencedores

Estudantes

- Certificado
- Badge do Curso
- Badge de Participação
- 1500 Bolsas de Estudo

Novo Certificado!

Certificate of Course Completion

Samuel Lange

has successfully achieved student level credential for completing the Cyber Threat Management course.

The student was able to proficiently:

- *Explain why organizations must conform with specific compliance frameworks according to institutional context.*
- *Evaluate network and systems vulnerability.*
- *Given an organizational context, create a vulnerability assessment plan by identifying and describing relevant threats.*
- *Explain how IT systems vulnerability is assessed.*
- *Select security controls based on organizational relevance and create a risk management plan.*
- *Explain how organizations recover from cybersecurity exploits.*
- *Given organizational contexts, recommend disaster recovery and incident response activities.*
- *Explain how forensic investigations of internal and external security incidents are performed.*



Scan to Verify

Lynn Bloomer

Lynn Bloomer
Director, Cisco Networking Academy

Badges



Distintivos

Cronograma



04/08/2025

Início do
registro das
Academias



31/08/2025

Término do
registro das
Academias



01/09/2025

Início da Maratona
para Estudantes



21/09/2025

Fim da Maratona
para Estudantes



Até 23/09/2024

Envio do relatório
das Turmas pelos
Instrutores



20/10/2025

Anúncio das
Academias e
Instrutores
vencedores



Regras da Maratona

As Academias/Instrutores que tiverem o maior número de estudantes concluintes até o fim da maratona serão os vencedores.



Novas Categorias

Nesta edição da maratona teremos novas categorias incluindo a de Academias que formarem o maior número de mulheres.

- Categoria Redes Nacional: Academias com presença em mais de um Estado.
- Categoria Redes Estadual: Academias com presença em apenas um Estado.
- Categoria Individual: Academias com apenas uma Unidade.
- Categoria + Mulheres: Turmas da Maratona que formarem Mais Mulheres

Premiação da Maratona



CATEGORIA REDES NACIONAL

As 3 melhores Academias que atuam em grupos ou redes de educação **com presença em mais de um Estado** do Brasil



CATEGORIA REDES ESTADUAL

As 3 melhores Academias que atuam em grupos ou redes de educação **com presença em apenas 1 (um) Estado** do Brasil



CATEGORIA INDIVIDUAL

As 3 melhores Academias que atuam individualmente em **apenas uma localidade**.



CATEGORIA + MULHERES

As 3 Turmas da Maratona que **formarem o Maior Número de Mulheres** na Maratona.



Maratona
CiberEducação
Cisco Brasil



Inscreva-se aqui!

https://www.cisco.com/c/m/pt_br/brasil-digital-e-inclusivo/maratonacibereducacao.html

Como as academias podem participar da Maratona CiberEducação Cisco Brasil

1



Abra uma turma do curso **Gerenciamento de Ameaças Cibernéticas**.

2



Marque o início do curso para **01/09/2025**.
Marque o fim do curso para **21/09/2025**.

3



Registre sua turma na página oficial da Maratona com o CourseID:
Gerenciamento de Ameaças Cibernéticas + NOME DA ACADEMIA

4



Convoque e inscreva seus alunos no curso **Gerenciamento de Ameaças Cibernéticas**.

5



Os instrutores devem engajar os alunos a terminar o curso e se prepararem para a **próxima fase da seleção** do Programa CiberEducação.

6



Após a conclusão da maratona, os instrutores enviam os **relatórios com as notas dos alunos** para seguirem no processo de **seleção** do Programa CiberEducação.

7



Todos os alunos que concluírem e **passarem no curso** receberão um **certificado de conclusão**.

8



Faça com que o maior número de **alunos conclua o curso** para concorrerem a uma das 1.500 Bolsas.



Maratona CiberEducação Cisco Brasil

Importante:

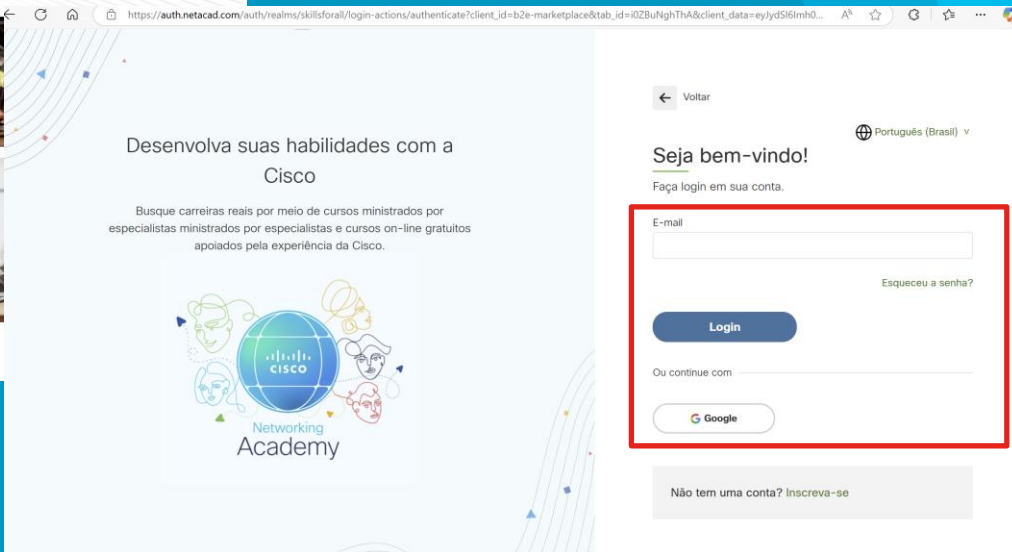
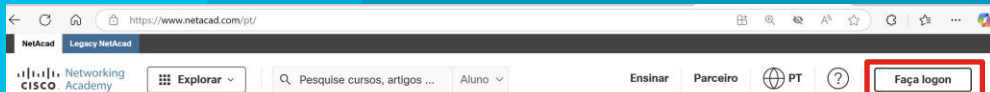
- O curso deverá ser aberto com o seguinte nome:

Gerenciamento de Ameaças Cibernéticas + Nome da
Academia

- Você já pode abrir sua turma e inscrever o máximo de alunos – todos os alunos deverão se inscrever no curso e serem estimulados a completá-lo.
- **A partir de hoje**, você deverá cadastrar a turma no site da Maratona para participar. Será preciso adicionar a URL da turma para ajudarmos vocês na divulgação para os alunos.

https://www.cisco.com/c/m/pt_br/brasil-digital-e-inclusivo/maratonacibereducacao.html

Acesse a plataforma – www.netacad.com – e faça o login.



Selecione a academia e a função de instrutor onde gostaria de criar sua turma

The image displays two screenshots of the NetAcad Legacy NetAcad web interface, illustrating the steps to create a class.

Top Screenshot: The user is logged in as Samuel, an Instructor. The "Educação" dropdown menu is open, showing "Aluno" and "Educador" (highlighted with a red arrow). The "Minhas Turmas" dropdown menu is also open, showing a list of organizations (highlighted with a red arrow).

Bottom Screenshot: The "Seleção organização e função" modal is displayed. It prompts the user to "Selecione Organização e função que você deseja mudar." The "Pesquise sua organização" field is active. The "Tudo" dropdown is open, showing "Cisco do Brasil" (highlighted with a red arrow) and "Academy" (highlighted with a red arrow). The "Instituições" section shows "Instituições" (highlighted with a red arrow) and "Instituições" (highlighted with a red arrow). The "Seleção organização e função" modal is also open, showing the "Seleção organização e função" section. The "Seleção organização e função" section prompts the user to "Selecione Organização e função que você deseja mudar." The "Pesquise sua organização" field is active. The "Tudo" dropdown is open, showing "Cisco do Brasil" (highlighted with a red arrow) and "Academy" (highlighted with a red arrow). The "Instituições" section shows "Instituições" (highlighted with a red arrow) and "Instituições" (highlighted with a red arrow).

Text overlays:

- Seleção organização e função
- Selecione Organização e função que você deseja mudar.
- Pesquise sua organização
- Tudo
- Cisco do Brasil (ATIVO)
- Academy
- SUAS FUNÇÕES
- Instituições
- Instituições
- Selecione sua Academia
- Selecione a função de Instrutor

Bottom Text:

Aprenda as habilidades
conquiste o emprego

Clique em Minhas Turmas e depois no botão “Criar” para criar sua turma.

The image displays two screenshots of the NetAcad Legacy web interface, illustrating the steps to create a new class.

Top Screenshot: The main dashboard of the NetAcad Legacy platform. The user is logged in as Samuel, Instrutor. The navigation menu is visible, and the 'Minhas Turmas' (My Classes) option is highlighted with a red arrow. A banner at the top left promotes a free cybersecurity course.

Bottom Screenshot: The 'Minhas Turmas' page. The page shows the user's class management options, including 'Desenvolvimento profissional do instrutor' (Instructor Professional Development) and 'Recursos para educadores' (Resources for Educators). The 'Minhas Turmas' tab is selected, showing a list of classes. The '+ Criar' (Create) button is highlighted with a red arrow, indicating the next step to create a new class.

Escolha a opção Individualizada.

Vamos começar!

Selecione o tipo de turma que deseja criar.



→ Individualizada

Liderado por Instrutor

Cancelar

Avançar →

☐ Marcar como classe de "Teste de triagem"

☐ Aprenda como criar uma classe e entenda como ela funciona ao criar uma classe de teste de exemplo.

Não marque esta opção!

Escolha a opção Curso – Selecione o modelo de curso

The screenshot shows a course selection interface. At the top, there are two buttons: 'Curso' (with a book icon and a green checkmark) and 'Exame' (with a checklist icon). A red arrow points to the 'Curso' button. Below these buttons, there are two radio buttons: 'Selecione o modelo do curso' (selected) and 'Selecione entre as turmas existentes'. To the right, there is a search bar with the text 'gerenciamento' and a magnifying glass icon. A red arrow points to the search bar. Below the search bar, there is a list of courses. The first course is 'Gerenciamento de Ameaças Cibernéticas', which is highlighted with a red arrow. To the right of the course title, there is a globe icon with the text 'العربية (Arabic)' and a '+6' rating. Further right, there is a clock icon with the text '16 Horas' and a 'Iniciante' level indicator. At the bottom of the interface, there are three buttons: 'Cancelar', 'Anterior', and 'Avançar'. A red arrow points to the 'Avançar' button.

Curso

Exame

☒ Selecione o modelo do curso ☐ Selecione entre as turmas existentes

gerenciamento

Curso

Gerenciamento de Ameaças Cibernéticas

Visualização ☒

Aprenda sobre governança de segurança cibernética e...

العربية (Arabic) +6

16 Horas

Iniciante

Cancelar

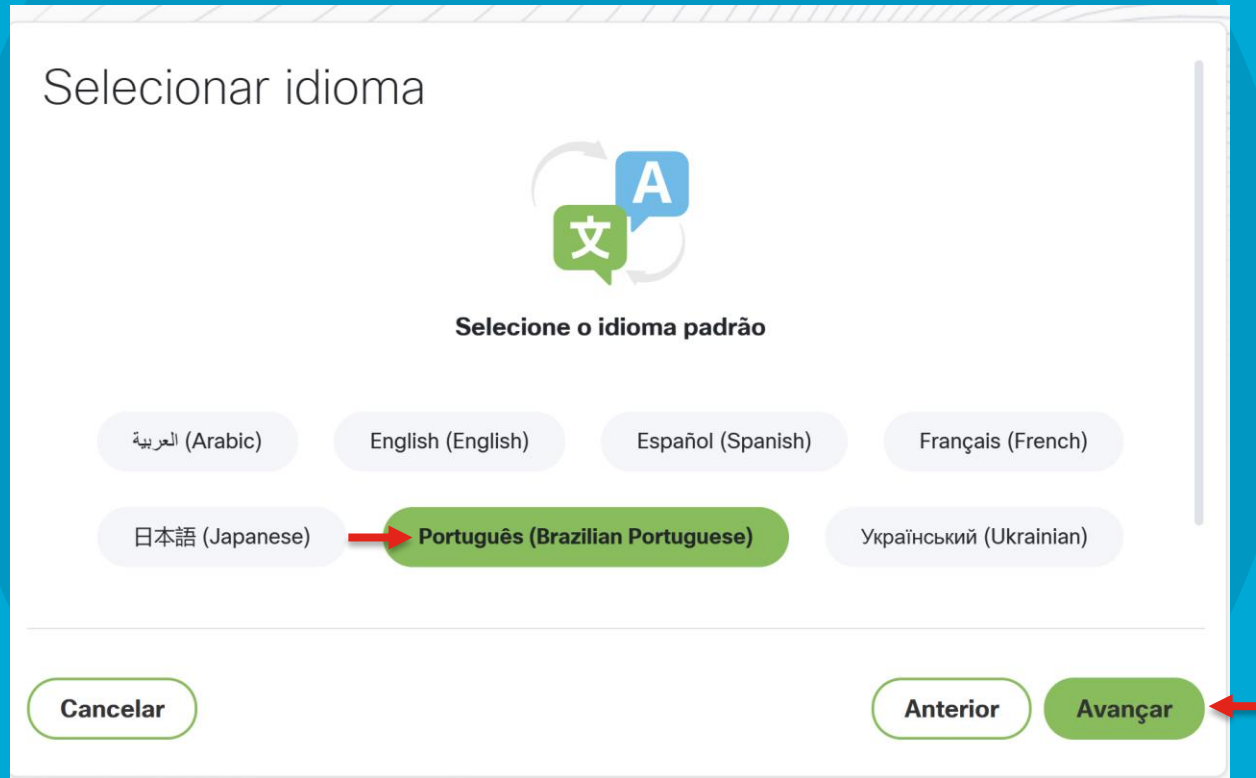
Anterior

Avançar

Procure pelo curso de **Gerenciamento de Ameaças Cibernéticas** ou utilize a barra de pesquisa para filtrar, clique no curso para marcar e avançar

Selecione o idioma “Português (Brazilian Portuguese)”

Selecionar idioma



The interface shows a language selection window. At the top, there is a title 'Selecionar idioma'. Below it is a graphic with two speech bubbles, one green with a white character and one blue with a white 'A', connected by circular arrows. Under the graphic is the instruction 'Selecione o idioma padrão'. Below this, there are seven buttons for different languages: 'العربية (Arabic)', 'English (English)', 'Español (Spanish)', 'Français (French)', '日本語 (Japanese)', 'Português (Brazilian Portuguese)', and 'Український (Ukrainian)'. The 'Português (Brazilian Portuguese)' button is highlighted in green and has a red arrow pointing to it. At the bottom, there are three buttons: 'Cancelar', 'Anterior', and 'Avançar'. The 'Avançar' button is highlighted in green and has a red arrow pointing to it.

Selecione o idioma padrão

العربية (Arabic) English (English) Español (Spanish) Français (French)

日本語 (Japanese) **Português (Brazilian Portuguese)** Український (Ukrainian)

Cancelar Anterior **Avançar**

Certifique-se de selecionar o idioma corretamente pois, não é possível alterar o idioma do curso após sua criação.

O curso deve iniciar no dia 01/09 (segunda-feira) e encerrar no dia 21/09 (domingo).

Criar cronograma

Preencha os detalhes abaixo para criar uma programação de cursos.

Detalhes da duração

Data Inicial*

Sep 01, 2025



12:00 AM



Data de término*

Sep 21, 2025



11:59 PM



Inscrição nas aulas

☐

Somente para convidados

Somente alunos convidados podem se inscrever usando o link de autoinscrição. Os convites podem ser enviados por meio de importação CSV em massa ou entrada manual.

ATENÇÃO - NÃO MARQUE ESTE ITEM!

Cancelar

Anterior

Avançar




Ajuste o Título do curso e a Descrição

Atualizar o conteúdo de marketing e os detalhes do curso

Crie e adicione conteúdo usando os recursos disponíveis, as seleções de idioma e visualize-o antes de publicá-lo.

Idioma selecionado


 Português (Brazilian Portuguese)

Título

Título do curso

Gerenciamento de Ameaças Cibernéticas +
Nome da sua Academia

Imagem da capa



Descrição

Descrição do curso

Bem-vindo a **11ª Maratona CiberEducação Cisco Brasil**
Você deve **concluir o curso até o dia 21/09/2025** para
seguir para a próxima fase do Processo Seletivo.
Bons estudos!

Conteúdo de Marketing

↶ ↷ Choose heading ▾ **B** *I*    ▾ “ ”  ⋮     A ▾ A ▾

Desenvolva conhecimento avançado que você usará no local de trabalho como Analista de Cibersegurança Júnior. Este curso explora a governança em segurança cibernética e gerenciamento de ameaças. Aprenda a desenvolver políticas e garantir que sua organização cumpra os padrões de ética e as estruturas legais e regulatórias. Você também obterá habilidades para gerenciamento de ameaças, como avaliar uma rede em busca de vulnerabilidades, gerenciar riscos e responder a incidentes de segurança.

Cancelar

 Salvar como rascunho.

Anterior




Avançar

Você pode incluir mais instrutores ou assistentes registrados em sua academia para ajudar com a turma, caso seja necessário.

Convidar instrutor / Assistentes


Você pode convidar vários instrutores e assistentes para participar pesquisando-os pelo nome ou endereço de e-mail.

Instrutoras ➔ [Adicionar instrutor](#)

 Samuel Lange	slange@inlea.com	 Webex Disponível	<input checked="" type="checkbox"/> Tornar Primário	
--	------------------	--	---	---

Assistentes de ensino ➔ [Adicionar assistentes de ensino](#)

Nenhum assistente foi adicionado.

[Cancelar](#)  [Salvar como rascunho.](#) [Anterior](#) [Avançar](#) ➔

Esta função é **Opcional** – Para criar um grupo no Webex caso queira

Webex para classe

Você pode enviar comunicações para seus alunos, enviar uma mensagem rápida para toda a turma ou para um único aluno no mesmo aplicativo que você usa em suas salas de aula híbridas.



Ativar o Webex

Se não for utilizar, não marque esta opção e vá para avançar

Nome da equipe



Nome do Grupo



Espaços disponíveis

Selecione os espaços disponíveis criados para esta classe.



General



[Adicionar espaço](#)

Esta é uma funcionalidade que possibilita os alunos interagirem com os instrutores ou entre si através de um grupo no Webex. Não é necessário fazer o download para utilizar, o mesmo funciona através de um pop-up no próprio navegador que o usuário está utilizando.

Outra opção é criar grupos no WhatsApp ou Telegram.

Cancelar



Salvar como rascunho.

Anterior

Avançar



Publique a turma.

☐ Exibição no desktop ☒ Exibição no celular

Gerenciamento de Ameaças Cibernéticas - Escola Técnica ABC

Bem-vindo a 11ª Maratona CiberEducação Cisco Brasil! Você deve concluir o curso até o dia 21/09/2025 para seguir para a próxima fase do Processo Seletivo. Bons estudos!

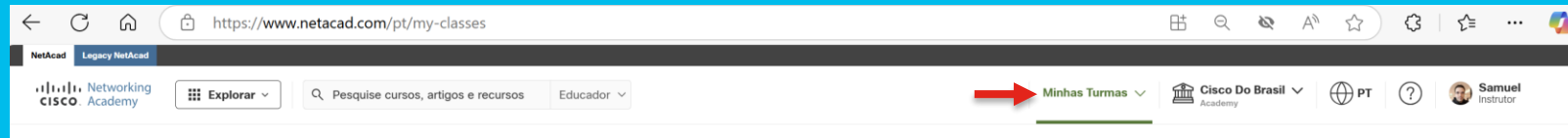


Desenvolva conhecimento avançado que você usará no local de trabalho como Analista de Cibersegurança Júnior. Este curso explora a governança em segurança cibernética e gerenciamento de ameaças. Aprenda a desenvolver políticas e garantir que sua organização cumpra os padrões de ética e as estruturas legais e regulatórias. Você também obterá habilidades para gerenciamento de ameaças, como avaliar uma rede em busca de vulnerabilidades, gerenciar riscos e responder a incidentes de segurança.

Aqui está o que você aprenderá.

Cancelar  Salvar como rascunho. Anterior **Publicar**

Procure o Curso criado na lista em “Minhas turmas” e adicione os alunos



Minhas Turmas

Desenvolvimento profissional do instrutor | Recursos para educadores

Minhas Turmas | Atribuições | Lista de equipamentos | Usuários | Meus casos de suporte | Relation ASC

Em andamento (35) | Curso concluído (9) | Rascunho (0) | | Tipo: Tudo | Exibir: Tudo | Conteúdo de aula compartilhado |

TURMA	DATA	TIPO	INSTRUTOR	IDIOMA	AÇÕES
 Gerenciamento de Ameaças Cibernéticas - ... Gerenciamento de Ameaças Cibernéticas	Sep 01, 2025 - Sep 21, 2025	Individualizada	Samuel Lange	Português	<input type="button" value="Convide alunos"/> ...

ATENÇÃO! – Esse é o link da sua turma.

Copie e compartilhe o link com seus alunos para eles se auto inscreverem. Ele será redirecionado para a página de login e posteriormente para a página inicial do conteúdo do curso.


Convide alunos

O link de autoinscrição permite que qualquer pessoa se inscreva na aula. Para aulas 'Somente para convidados', apenas os alunos convidados podem usar o link de autoinscrição; não funcionará para estudantes não convidados.

Compartilhar link de autoinscrição
Copie o link e envie-o aos alunos. -d4a6-4401-81fd-24a0b1a32e2d



Maratona
CiberEducação
Cisco Brasil



Inscriva-se aqui!

https://www.cisco.com/c/m/pt_br/brasil-digital-e-inclusivo/maratonacibereducacao.html



Programa
CiberEducação
Cisco Brasil



Juntos!

Por um Brasil mais Digital, Inclusivo e Seguro



