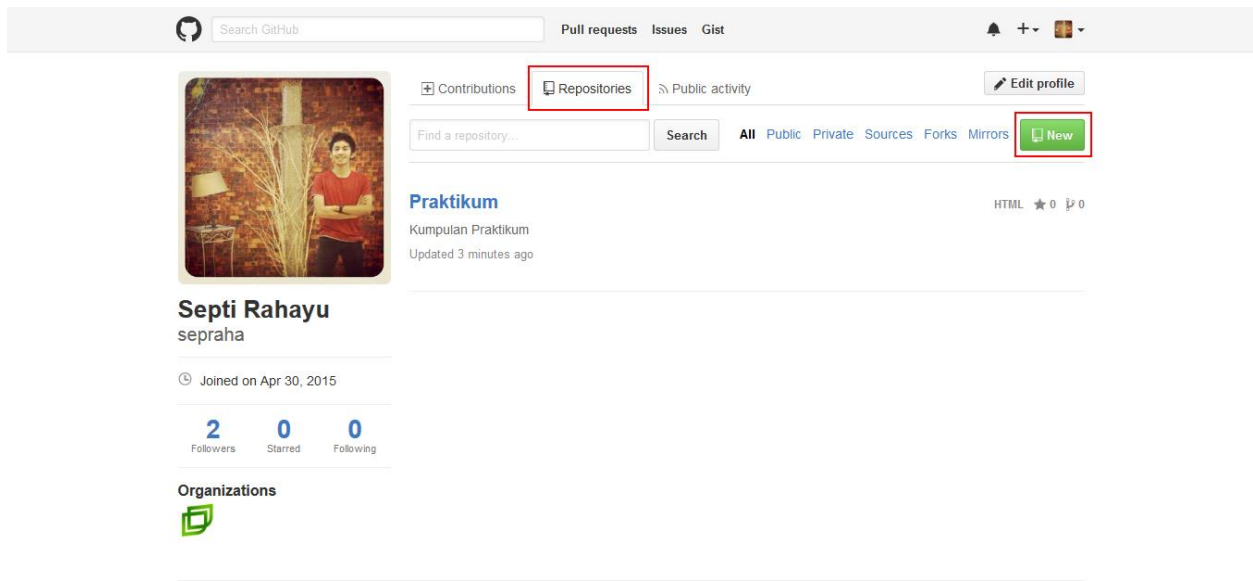
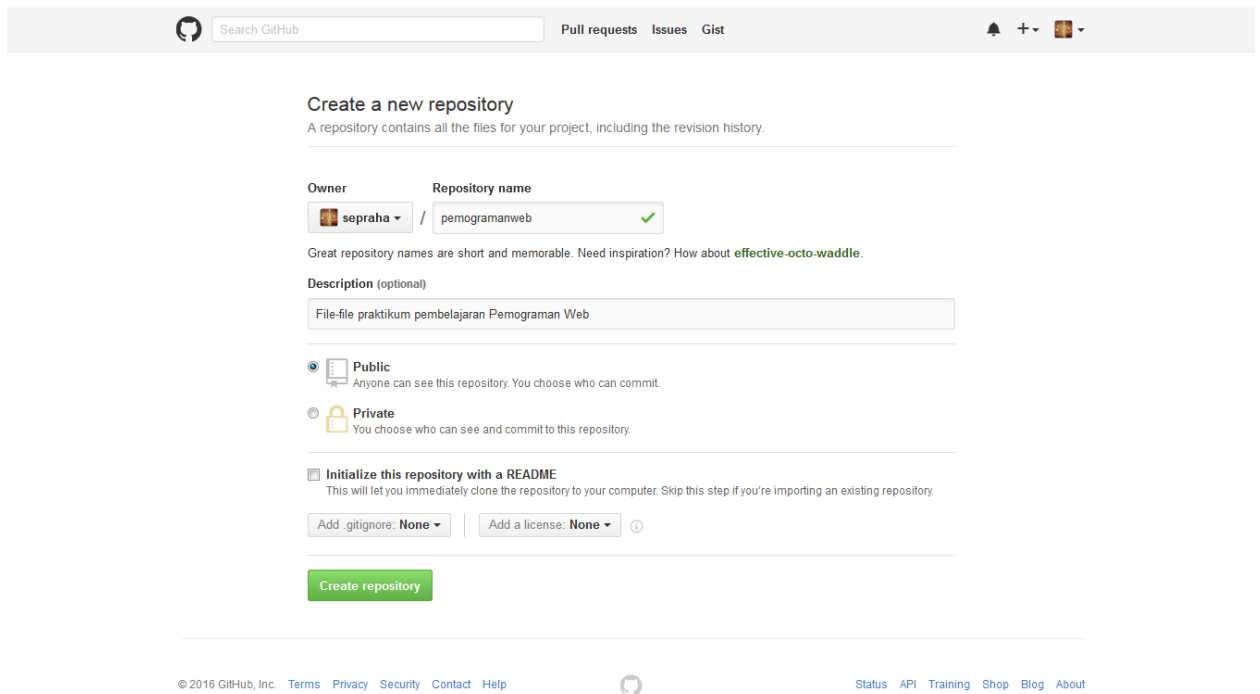


1. Login dulu ke github.com
2. Terus masuk ke **Tab Repositories** abis itu klik **Tombol New**

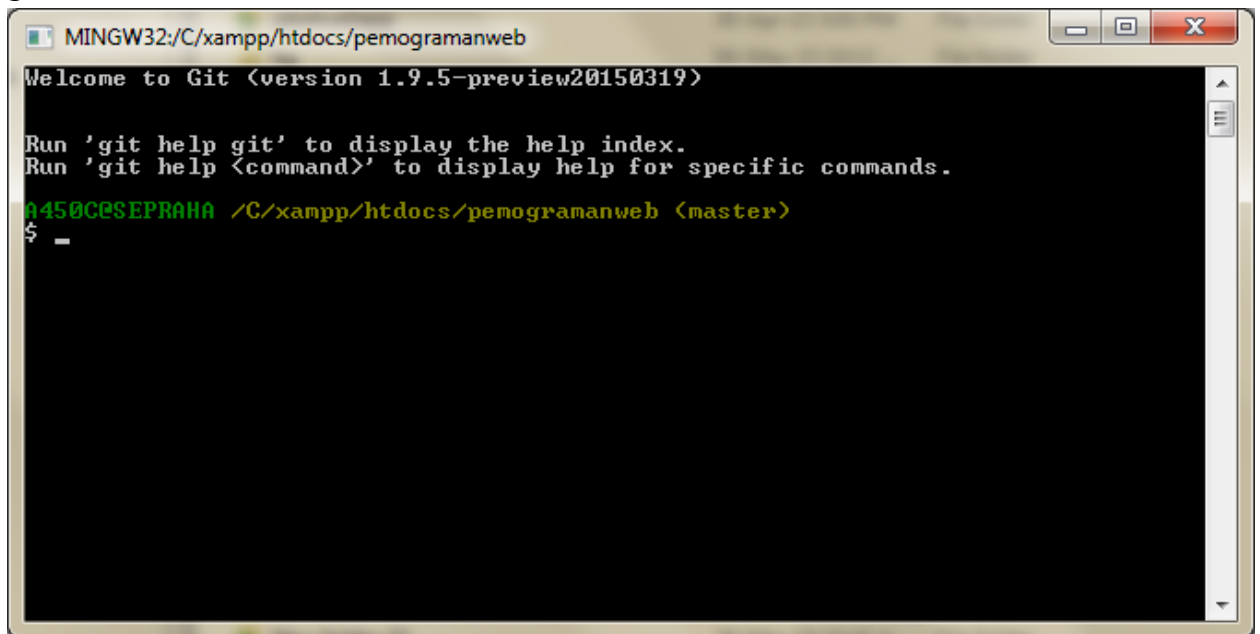


3. Setelah itu bakal di arahin ke halaman ini :



Silahkan isi **Repository Name** dan **Description** sesuai dengan keinginan, setelah selesai klik **Tombol Create repository**.

4. Setelah itu balik lagi ke explorer , bikin folder baru kalo aku namanya sama kayak nama repositorynya "pemogramanweb", terus klik kanan di folder baru yang habis dibuat tadi.
5. Kalo kalian udah install **Git Bash** bakalan muncul **Git Init Here, Git Gui, Git Bash** Pilih **Git Init Here**
6. Setelah itu klik kanan lagi di folder yang tadi (pemogramanweb) bakalan ada **Git Add all files now, Git Commit tool, Git Gui, Git Branch, Git Bash** Kalian bisa pake Git **Add all files** langsung dengan catatan ada file di dalam folder tersebut untuk dimasukin ke repo di githubnya.
7. Atau, kalian pilih **Git Bash**, nanti kalian bakalan di arahin ke console Git nya kayak gini



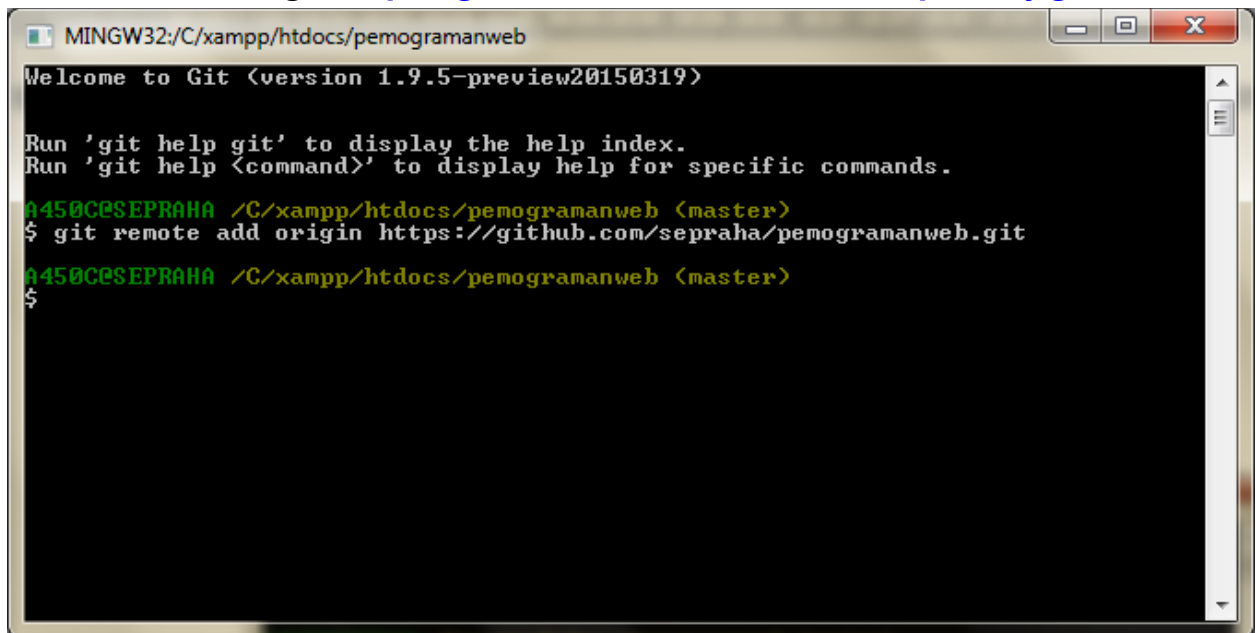
```
MINGW32:/C:/xampp/htdocs/pemogramanweb
Welcome to Git (version 1.9.5-preview20150319)

Run 'git help git' to display the help index.
Run 'git help <command>' to display help for specific commands.

A450CESEPRHA /C:/xampp/htdocs/pemogramanweb <master>
$ -
```

8. Ketik di console

**Git remote add origin** <https://github.com/username/namarepository.git>





```
MINGW32:/C:/xampp/htdocs/pemogramanweb
Welcome to Git (version 1.9.5-preview20150319)

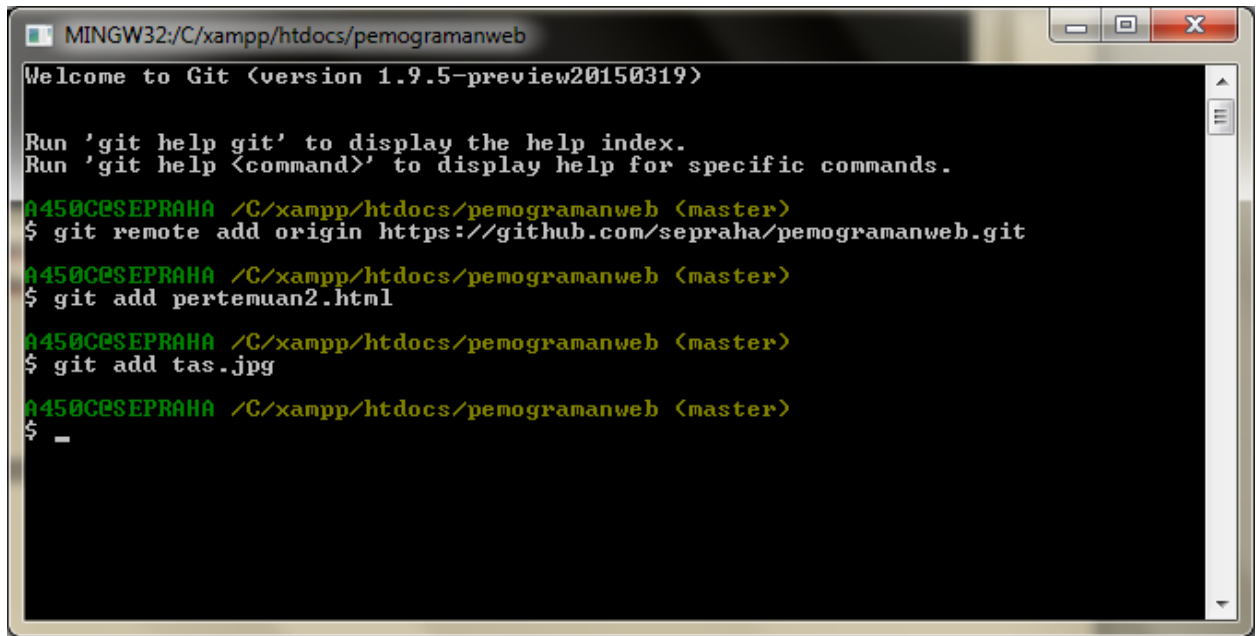
Run 'git help git' to display the help index.
Run 'git help <command>' to display help for specific commands.

A450C@SEPRAHA /C:/xampp/htdocs/pemogramanweb <master>
$ git remote add origin https://github.com/sepraha/pemogramanweb.git
A450C@SEPRAHA /C:/xampp/htdocs/pemogramanweb <master>
$
```

9. Setelah itu misalkan kita mau masukan file ke repo yang udah dibuat nih copy in aja file yang mau di masukan ke reponya ke folder repository yang ada di pc.  
Kalo aku masukan 2 file ini contohnya

|   |                   |                   |        |
|---|-------------------|-------------------|--------|
|  pertemuan2.html | 20-Mar-16 4:29 PM | Chrome HTML Do... | 2 KB   |
|  tas.jpg         | 30-Apr-15 8:31 AM | JPEG image        | 206 KB |

10. Ke console git bash nya lagi terus add file-file yang mau di masukan  
Ketik **git add namafile.extensi**



```
MINGW32/C:/xampp/htdocs/pemogramanweb
Welcome to Git (version 1.9.5-preview20150319)

Run 'git help git' to display the help index.
Run 'git help <command>' to display help for specific commands.

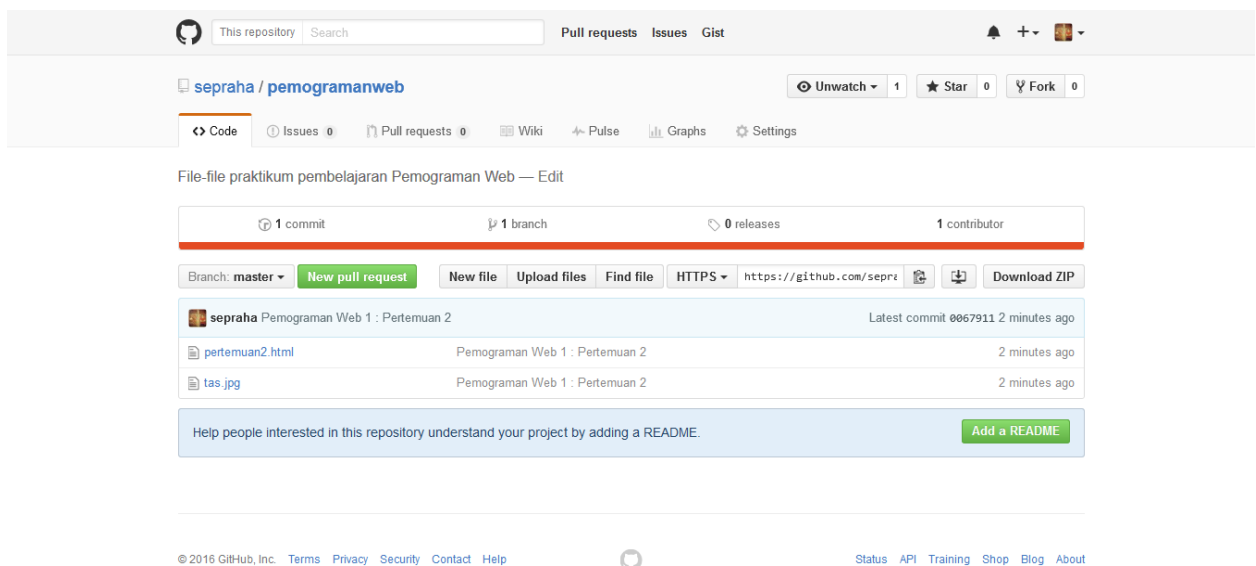
A450C@SEPRHA /C:/xampp/htdocs/pemogramanweb <master>
$ git remote add origin https://github.com/sepraha/pemogramanweb.git

A450C@SEPRHA /C:/xampp/htdocs/pemogramanweb <master>
$ git add pertemuan2.html

A450C@SEPRHA /C:/xampp/htdocs/pemogramanweb <master>
$ git add tas.jpg

A450C@SEPRHA /C:/xampp/htdocs/pemogramanweb <master>
$
```

11. Commit file-file atau perubahan yang udah dibuat  
Ketik **git commit -m 'teks commit nya apa'**
12. Udah gitu kita push file-file atau perubahan yang udah dibuat tadi  
Ketik **git push -u origin master**  
nanti bakalan diminta username sama password github kalian, ketik aja ntar kalo berhasil tampilannya kayak gini abis itu cek di repository github kita filenya udah ada atau belum.



Ini screenshoot console nya yang lengkap

```
MINGW32:/C:/xampp/htdocs/pemogramanweb
Welcome to Git (version 1.9.5-preview20150319)

Run 'git help git' to display the help index.
Run 'git help <command>' to display help for specific commands.

A450C@SEPRHA /C:/xampp/htdocs/pemogramanweb (master)
$ git remote add origin https://github.com/sepraha/pemogramanweb.git

A450C@SEPRHA /C:/xampp/htdocs/pemogramanweb (master)
$ git add pertemuan2.html

A450C@SEPRHA /C:/xampp/htdocs/pemogramanweb (master)
$ git add tas.jpg

A450C@SEPRHA /C:/xampp/htdocs/pemogramanweb (master)
$ git commit -m 'Pemograman Web 1 : Pertemuan 2'
[master (root-commit) 0067911] Pemograman Web 1 : Pertemuan 2
 2 files changed, 21 insertions(+)
 create mode 100644 pertemuan2.html
 create mode 100644 tas.jpg

A450C@SEPRHA /C:/xampp/htdocs/pemogramanweb (master)
$ git push origin master
Username for 'https://github.com': sepraha
Password for 'https://sepraha@github.com':
Counting objects: 4, done.
Delta compression using up to 4 threads.
Compressing objects: 100% (4/4), done.
Writing objects: 100% (4/4), 199.85 KiB | 0 bytes/s, done.
Total 4 (delta 0), reused 0 (delta 0)
To https://github.com/sepraha/pemogramanweb.git
 * [new branch]      master -> master

A450C@SEPRHA /C:/xampp/htdocs/pemogramanweb (master)
$
```