

# Análise de jogos de estratégia

Genero

☐ Feminino

☐ Masculino

Países

☐ Argentina

☐ Brasil

☐ Chile

☐ Paraguai

☐ Uruguai

Jogos

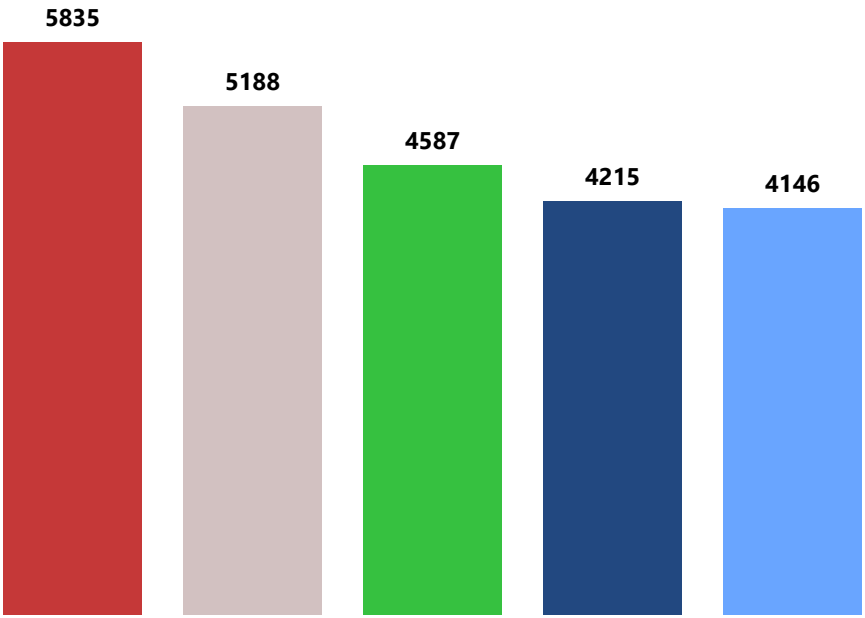
☐ Dama

☐ Jogo da velha

☐ Xadrez

Total de partidas jogadas por países

● Paraguai ● Chile ● Brasil ● Uruguai ● Argentina

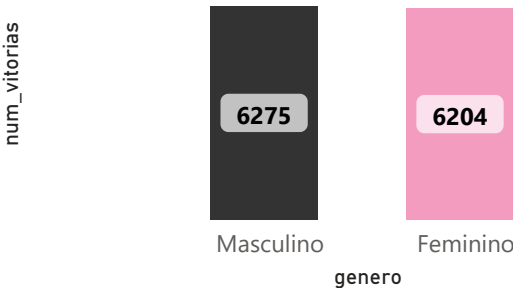


42,79

Média de Idade

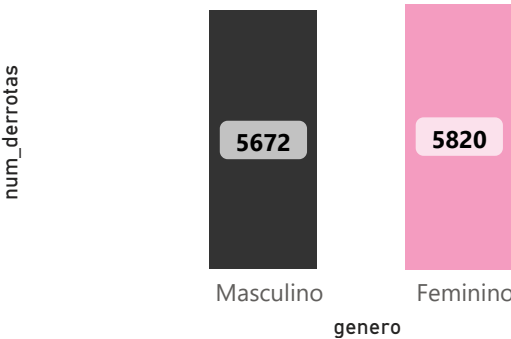
Total de vitórias por gênero

● Masculino ● Feminino




Total de derrotas por gênero

● Masculino ● Feminino



Total de partidas por gênero

● Masculino ● Feminino



num_derrotas	num_vitorias	total_partidas	Ano
119	135	254	1950
225	184	409	1951
86	146	232	1952
236	194	430	1953
188	122	310	1954
290	272	562	1955
152	308	460	1956
247	198	445	1957
147	93	240	1958
175	317	492	1959
58	185	243	1960
412	335	747	1961
224	210	434	1962
98	67	165	1963
413	368	781	1964
188	247	435	1965
11492	12479	23971	