
		Pág. 1
Título: MANUAL DEL OPERADOR NOMBRE DEL MODULO		
Fecha última revisión: 17 diciembre 2012	Nombre del Archivo: COA_203_MT_Manual del Operador Coactiva.doc	Versión: 1.1

Manual del Operador

COBIS Coactiva

ELABORADO	REVISADO	REVISADO	APROBADO
Janeth Solano Consultor Cobiscorp	Roosevelt García Líder Técnico CFN	Paulina Palma Líder QA	Patricio Merino Subgerente de Implementación de Sistemas

		Pág. 2
Título: MANUAL DEL OPERADOR NOMBRE DEL MODULO		
Fecha última revisión: 17 diciembre 2012	Nombre del Archivo: COA_203_MT_Manual del Operador Coactiva.doc	Versión: 1.1

Versión	Fecha	Autor	Descripción
1.0	2012-12-12	JSO	Emisión Inicial
1.1	2012-17-12	CMI	Revisión y Actualización formato


		Pág. 3
Título: MANUAL DEL OPERADOR NOMBRE DEL MODULO		
Fecha última revisión: 17 diciembre 2012	Nombre del Archivo: COA_203_MT_Manual del Operador Coactiva.doc	Versión: 1.1

Tabla de Contenido

1.	Alcance.....	5
2.	Introducción	6
3.	Objetivo	7
4.	Glosario de Términos	8
5.	Sarta para Coactiva.....	9
6.	Ejecución de Sartas.....	9
6.1.	Desde el Módulo Visual Batch.....	9
6.2.	Sarta 76000	11
7.	Parámetros de los Procesos.....	12
8.	Ubicación de Reportes Generados.....	12
9.	Procesos de la Sarta 76000	12
9.1.	Proceso 76000 – Inventario de Juicios Coactivos	12
9.1.1.	Proceso 76001 – Reporte de Pólizas Vencidas.....	14
9.1.2.	Proceso 76002 – Reporte de Pólizas por Vencer.....	15
9.1.3.	Proceso 76003 – Reporte de Avalúos Vencidos	17
9.1.4.	Proceso 76004 – Reporte de Avalúos por Vencer.....	18



		Pág. 4
Título: MANUAL DEL OPERADOR NOMBRE DEL MODULO		
Fecha última revisión: 17 diciembre 2012	Nombre del Archivo: COA_203_MT_Manual del Operador Coactiva.doc	Versión: 1.1


Tabla de Figuras

Figura 1. Actualización Fechas de Cierre	10
Figura 2. Ejecución de Lotes.	10
Figura 3. Iconos de Estado.....	11
Figura 4. Sarta 76000	11

		Pág. 5
Título: MANUAL DEL OPERADOR NOMBRE DEL MODULO		
Fecha última revisión: 17 diciembre 2012	Nombre del Archivo: COA_203_MT_Manual del Operador Coactiva.doc	Versión: 1.1


1. Alcance

El presente Manual Técnico proporciona información detallada de los programas a nivel de batch en el Aplicativo COBIS Coactiva – Lote 76000 – REPORTES COACTIVA.
La información contenida en el presente documento es de carácter interno y confidencial

		Pág. 6
Título: MANUAL DEL OPERADOR NOMBRE DEL MODULO		
Fecha última revisión: 17 diciembre 2012	Nombre del Archivo: COA_203_MT_Manual del Operador Coactiva.doc	Versión: 1.1


2. Introducción

El presente Manual está dirigido al personal técnico de la Corporación Financiera Nacional a fin de proveer los detalles técnicos del módulo de Coactiva para la ejecución de sus reportes batch.

		Pág. 7
Título: MANUAL DEL OPERADOR NOMBRE DEL MODULO		
Fecha última revisión: 17 diciembre 2012	Nombre del Archivo: COA_203_MT_Manual del Operador Coactiva.doc	Versión: 1.1


3. Objetivo

Brindar información técnica detallada de todos los programas fuentes correspondientes a la sarta de reportes del módulo de Coactiva.

		Pág. 8
Título: MANUAL DEL OPERADOR NOMBRE DEL MODULO		
Fecha última revisión: 17 diciembre 2012	Nombre del Archivo: COA_203_MT_Manual del Operador Coactiva.doc	Versión: 1.1

4. Glosario de Términos

Término	Definición
File Server	Es un servidor que almacena archivos y los mantiene disponibles para que sean accedidos por usuarios en la red.
Parámetro General	Valor almacenado en la tabla cobis..cl_parametro bajo una identificación específica y para un producto COBIS determinado. El valor asignado puede ser modificado por el usuario como parte de la parametrización del producto COBIS al que pertenece.

		Pág. 9
Título: MANUAL DEL OPERADOR NOMBRE DEL MODULO		
Fecha última revisión: 17 diciembre 2012	Nombre del Archivo: COA_203_MT_Manual del Operador Coactiva.doc	Versión: 1.1

5. Sarta para Coactiva

La sarta de Coactiva 76000 contiene cinco procesos que generan reportes, esta sarta tiene frecuencia de ejecución diaria y se corre en el fin de día. Tiene que ejecutarse luego de los procesos batch de Cartera.

No existen procesos adicionales o particulares para fin de mes, la ejecución de la sarta 76000 es igual tanto para una fecha que no es fin de mes como para fin de mes.

La sarta de Coactiva 76000 contiene los procesos de los reportes batch del módulo de Coactiva.

Descripción de Sartas			
Producto: 76 - COACTIVA			
Código	Descripción	Dependencia	Autorización
76000	REPORTES COACTIVA	No	SI

6. Ejecución de Sartas

6.1.Desde el Módulo Visual Batch

- Utilice la opción Mantenimiento/ACTUALIZACION FECHAS DE CIERRE, escoja el registro correspondiente al Producto No. 76 COACTIVA y verifique que la fecha de cierre debe ser igual a la Fecha del sistema de un día normal.
- Para el caso de la Corporación Financiera Nacional los siguientes procesos se pondrán en el SUPERLOTE 8001 – LOTE DE CIERRE DIARIO y en el SUPERLOTE 8005 – LOTE DE CIERRE MENSUAL, en los dos casos deben ubicarse luego del cierre de Cartera:
76000, 76001, 76002, 76003, 76004



Figura 1. Actualización Fechas de Cierre

- En la versión estándar del módulo Visual Batch, el personal supervisor previamente ha aprobado los parámetros que intervienen en la ejecución según el código de lote, tarea que se ejecuta desde la opción Ejecución/APROBACION DE PARAMETROS.

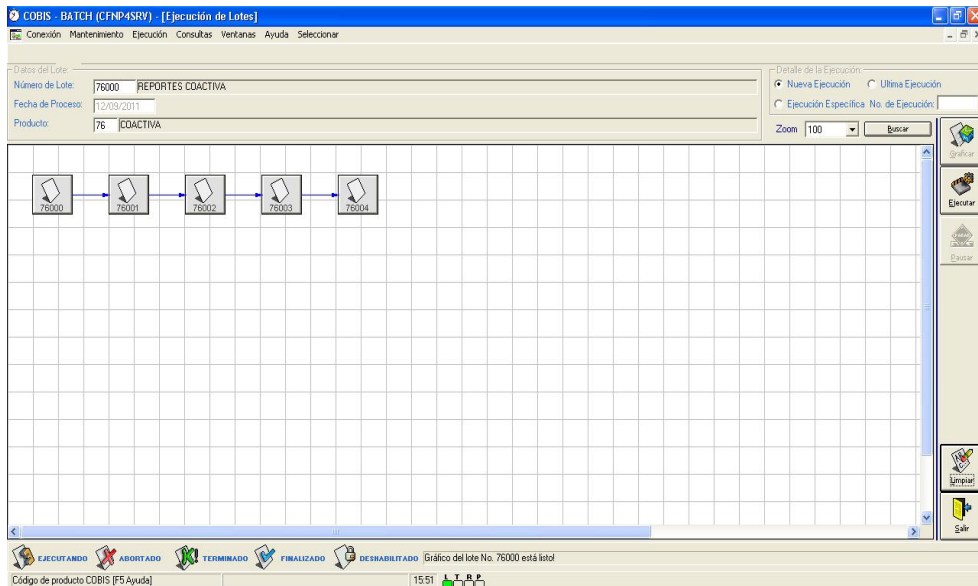



Figura 2. Ejecución de Sarta.

		Pág. 11
Título: MANUAL DEL OPERADOR NOMBRE DEL MODULO		
Fecha última revisión: 17 diciembre 2012	Nombre del Archivo: COA_203_MT_Manual del Operador Coactiva.doc	Versión: 1.1

Todos los procesos del Lote deberán terminar de acuerdo a los siguientes íconos:



Figura 3. Iconos de Estado.

Una correcta ejecución presenta el ícono **FINALIZADO**.

Si durante la ejecución algún proceso termina **ABORTADO**, comunicar inmediatamente lo sucedido a su Supervisor o Backup asignado.

Para mayor detalle sobre cada proceso de la sarta, referirse a la sección “9. Procesos de la Sarta 76000” de este documento.

6.2. Sarta 76000

Esta sarta corre todos los procesos que generan los reportes del módulo de Coactiva.

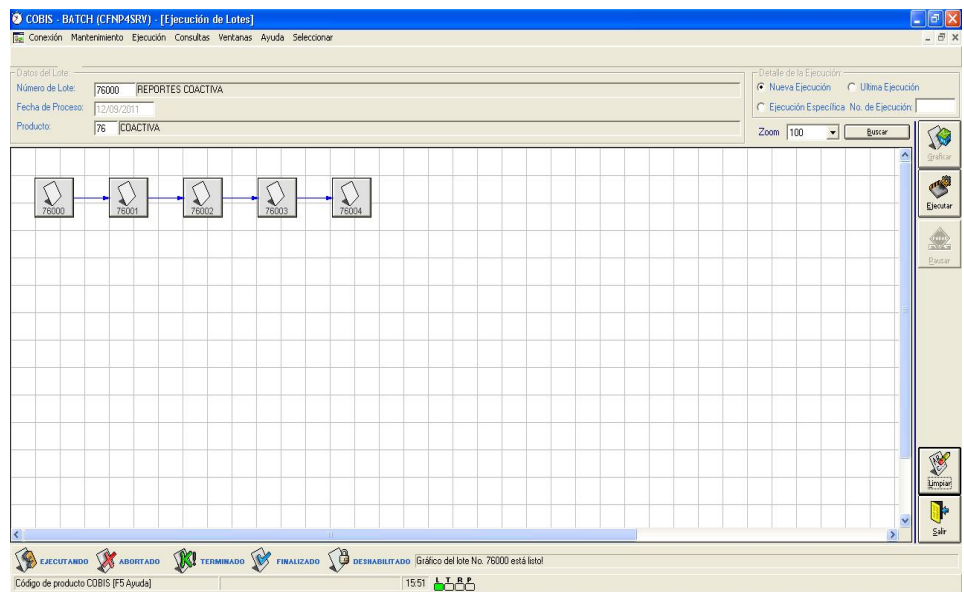


Figura 4. Sarta 76000

Si el resultado de la ejecución de esta sarta es exitoso se tendrá un visto en cada proceso.

A pesar de no tener dependencia entre sí, la sarta está armada con secuencialidad para que no existan procesos sueltos dentro del lote de cierre.

Título: MANUAL DEL OPERADOR NOMBRE DEL MODULO

Fecha última revisión:
17 diciembre 2012

Nombre del Archivo: COA_203_MT_Manual del Operador
Coactiva.doc

Versión: 1.1

Descripción de Procesos Batch			
Producto: 76 – COACTIVA			
Sarta: 76000 – REPORTES COACTIVA			
Código	Descripción	Dependencia	Autorización
76000	INVENTARIO DE JUICIOS COACTIVOS	NO	SI
76001	REPORTE DE POLIZAS VENCIDAS	NO	SI
76002	REPORTE DE POLIZAS POR VENCER	NO	SI
76003	REPORTE DE AVALUOS VENCIDOS	NO	SI
76004	REPORTE DE AVALUOS POR VENCER	NO	SI

7. Parámetros de los Procesos

La siguiente es la lista de los parámetros correspondientes a los procesos que se ejecutan en batch para Coactiva:

PROCESO	DESCRIPCION	PARAMETROS
76000	INVENTARIO DE JUICIOS COACTIVOS	FECHA = Fecha menor o igual a la fecha de proceso
76001	REPORTE DE POLIZAS VENCIDAS	No tiene parámetros
76002	REPORTE DE POLIZAS POR VENCER	No tiene parámetros
76003	REPORTE DE AVALUOS VENCIDOS	No tiene parámetros
76004	REPORTE DE AVALUOS POR VENCER	No tiene parámetros

8. Ubicación de Reportes Generados

Los reportes generados en cada uno de los procesos de la sarta 76000 son archivos Excel que se crean en el File Server asociado al ambiente donde se ejecutaron. El path dentro del File Server depende de la configuración específica para ese ambiente.

9. Procesos de la Sarta 76000

9.1. Proceso 76000 – Inventario de Juicios Coactivos

Este proceso genera el Reporte de Inventario de Juicios Coactivos para la fecha ingresada como parámetro.

Datos Proceso 76000

Campo	Valor
Número de proceso:	76000
Nombre:	INVENTARIO DE JUICIOS COACTIVOS
Descripción:	REPORTE DE INVENTARIO DE JUICIOS COACTIVOS
Lenguaje:	SP

Título: MANUAL DEL OPERADOR NOMBRE DEL MODULO

Fecha última revisión:
17 diciembre 2012

Nombre del Archivo: COA_203_MT_Manual del Operador
Coactiva.doc

Versión: 1.1

Fecha de Creación:	Fecha del día en que se crea el proceso
Producto:	76 (Coactiva)
Tipo Batch:	P (proceso)
Secuencial Corrida:	1
Ente procesado:	JUICIOS
Archivo Resultado:	Null
Archivo Fuente:	sp_genera_inv_juicio.sp
Frecuencia de los registros de proceso:	50
Impresora:	Null
Servicio Destino:	CFNP6SRV (server transerver)
Reproceso:	S
Path fuente	/export/home/cobis2/coactiva/vbatch/objetos/
Path destino	Null

El parámetro de entrada para la ejecución de este proceso es:
Fecha

Esta fecha puede ser menor o igual a la fecha de proceso. Tener en cuenta que se mantienen los datos de los últimos 30 días, y los datos de fin de mes de los últimos 3 meses.

Este reporte es reprocesable, generará la información para la fecha ingresada como parámetro si es que existen datos.

Si no existen datos para la fecha ingresada como parámetro, no se generarán los archivos del reporte. En este caso la ejecución del proceso presentará el siguiente mensaje:

No existen datos para la fecha mm/dd/yyyy

Donde: mm/dd/yyyy corresponde a la fecha ingresada como parámetro.

Si existen datos, como resultado se genera un archivo Excel con el reporte por cada oficina y un archivo Excel con el reporte consolidado que contiene la información de todas las oficinas. El nombre de los archivos generados tiene el siguiente formato:

InvJuicio_OFIC_ddmmyyy_hhmi.xls
InvJuicio_CONS_ddmmyyy_hhmi.xls

Donde:

OFIC corresponde a los cuatro primeros caracteres del nombre de la oficina

CONS corresponde a la abreviatura de CONSOLIDADO

dd corresponde al día de la fecha para la que se genera el reporte

mm corresponde al mes de la fecha para la que se genera el reporte

yy corresponde al año de la fecha para la que se genera el reporte

hh corresponde a la hora de la generación del reporte

mi corresponde a los minutos de la generación del reporte

Para verificar que existen datos para generar el reporte se puede ejecutar el script indicado a continuación. Si existen datos cada select debe retonar una cantidad de registros mayor a cero.

/****script de verificación de ejecución del proceso 76000****/

Título: MANUAL DEL OPERADOR NOMBRE DEL MODULO

Fecha última revisión:
17 diciembre 2012

Nombre del Archivo: COA_203_MT_Manual del Operador
Coactiva.doc

Versión: 1.1

```
use cob_coactiva
go
```

```
declare @w_fecha datetime
```

```
select @w_fecha = fecha que se envía de parámetro
```

```
select count(*) from cv_reporte_sib_parte_1
where rs_fecha_proceso = @w_fecha
```

```
select count(*) from cv_reporte_sib_parte_2
where rs_fecha_proceso = @w_fecha
```


```
select count(*) from cv_reporte_sib_parte_3
where rs_fecha_proceso = @w_fecha
/*****
```

9.1.1. Proceso 76001 – Reporte de Pólizas Vencidas

Este proceso genera el Reporte de Pólizas Vencidas a la fecha de proceso.
Toma la fecha de proceso directamente de Cobis.

Datos Proceso 76001

Campo	Valor
Número de proceso:	76001
Nombre:	REPORTE DE POLIZAS VENCIDAS
Descripción:	REPORTE DE POLIZAS VENCIDAS
Lenguaje:	SP
Fecha de Creación:	Fecha del día en que se crea el proceso
Producto:	76 (Coactiva)
Tipo Batch:	P (proceso)
Secuencial Corrida:	1
Ente procesado:	POLIZAS
Archivo Resultado:	Null
Archivo Fuente:	sp_genera_rep_polven.sp
Frecuencia de los registros de proceso:	50
Impresora:	Null
Servicio Destino:	CFNP6SRV (server transerver)
Reproceso:	S
Path fuente	/export/home/cobis2/coactiva/vbatch/objetos/
Path destino	Null

		Pág. 15
Título: MANUAL DEL OPERADOR NOMBRE DEL MODULO		
Fecha última revisión: 17 diciembre 2012	Nombre del Archivo: COA_203_MT_Manual del Operador Coactiva.doc	Versión: 1.1

La ejecución de este proceso no requiere parámetros de entrada.

Este reporte es reprocesable, generará la información en base a la fecha de proceso.

Si no existen datos a la fecha de proceso, no se generarán los archivos del reporte.

Si existen datos, como resultado se genera un archivo Excel con el reporte por cada oficina y un archivo Excel con el reporte consolidado que contiene la información de todas las oficinas. El nombre de los archivos generados tiene el siguiente formato:

PolVencidas_OFIC_ddmmyyyy_hhmi.xls
PolVencidas_CONS_ddmmyyyy_hhmi.xls

Donde:

OFIC corresponde a los cuatro primeros caracteres del nombre de la oficina

CONS corresponde a la abreviatura de CONSOLIDADO

dd corresponde al día de la fecha de proceso

mm corresponde al mes de la fecha de proceso

yy corresponde al año de la fecha de proceso

hh corresponde a la hora de la generación del reporte

mi corresponde a los minutos de la generación del reporte

Para verificar que existen datos para generar el reporte se puede ejecutar el script indicado a continuación. Si existen datos el select debe retornar una cantidad de registros mayor a cero.

```

/****script de verificación de ejecución del proceso 76001****/
use cob_coactiva
go

```

```

select count(*) from cv_reporte_poliza
where rp_tipo_reporte = 'V'

```

```

/*****

```

9.1.2. Proceso 76002 – Reporte de Pólizas por Vencer

Este proceso genera el Reporte de Pólizas Por Vencer, muestra las pólizas que van a vencer en los 30 días posteriores a la fecha de proceso. Toma la fecha de proceso directamente de Cobis. 30 días es un valor almacenado en el parámetro general AVPOAV que corresponde a “Días antes de fecha de vencimiento de pólizas y avalúos” y que el usuario puede modificarlo según sus necesidades.

Datos Proceso 76002

Campo	Valor
-------	-------

Título: MANUAL DEL OPERADOR NOMBRE DEL MODULO

Fecha última revisión:
17 diciembre 2012

Nombre del Archivo: COA_203_MT_Manual del Operador
Coactiva.doc

Versión: 1.1

Número de proceso:	76002
Nombre:	REPORTE DE POLIZAS POR VENCER
Descripción:	REPORTE DE POLIZAS POR VENCER
Lenguaje:	SP
Fecha de Creación:	Fecha del día en que se crea el proceso
Producto:	76 (Coactiva)
Tipo Batch:	P (proceso)
Secuencial Corrida:	1
Ente procesado:	POLIZAS
Archivo Resultado:	Null
Archivo Fuente:	sp_genera_rep_polporven.sp
Frecuencia de los registros de proceso:	50
Impresora:	Null
Servicio Destino:	CFNP6SRV (server transerver)
Reproceso:	S
Path fuente	/export/home/cobis2/coactiva/vbatch/objetos/
Path destino	Null

La ejecución de este proceso no requiere parámetros de entrada.

Este reporte es reprocesable, generará la información en base a la fecha de proceso.

Si no existen datos de pólizas a vencer en los 30 días posteriores a la fecha de proceso, no se generarán los archivos del reporte.

Si existen datos, como resultado se genera un archivo Excel con el reporte por cada oficina y un archivo Excel con el reporte consolidado que contiene la información de todas las oficinas. El nombre de los archivos generados tiene el siguiente formato:

PolPorVen_OFIC_ddmmyyyy_hhmi.xls
PolPorVen_CONS_ddmmyyyy_hhmi.xls

Donde:

OFIC corresponde a los cuatro primeros caracteres del nombre de la oficina

CONS corresponde a la abreviatura de CONSOLIDADO


dd corresponde al día de la fecha de proceso

mm corresponde al mes de la fecha de proceso

yy corresponde al año de la fecha de proceso

hh corresponde a la hora de la generación del reporte

mi corresponde a los minutos de la generación del reporte

		Pág. 17
Título: MANUAL DEL OPERADOR NOMBRE DEL MODULO		
Fecha última revisión: 17 diciembre 2012	Nombre del Archivo: COA_203_MT_Manual del Operador Coactiva.doc	Versión: 1.1

Para verificar que existen datos para generar el reporte se puede ejecutar el script indicado a continuación. El select debe retonar una cantidad de registros mayor a cero.

```

/****script de verificación de ejecución del proceso 76002****/
use cob_coactiva
go

```

```

select count(*) from cv_reporte_poliza
where rp_tipo_reporte = 'O'

```

```

/*****

```

9.1.3. Proceso 76003 – Reporte de Avalúos Vencidos


Este proceso genera el Reporte de Avalúos Vencidos a la fecha de proceso. Toma la fecha de proceso directamente de Cobis.

Datos Proceso 76003

Campo	Valor
Número de proceso:	76003
Nombre:	REPORTE DE AVALUOS VENCIDOS
Descripción:	REPORTE DE AVALUOS VENCIDOS
Lenguaje:	SP
Fecha de Creación:	Fecha del día en que se crea el proceso
Producto:	76 (Coactiva)
Tipo Batch:	P (proceso)
Secuencial Corrida:	1
Ente procesado:	AVALUOS
Archivo Resultado:	Null
Archivo Fuente:	sp_genera_rep_avaven.sp
Frecuencia de los registros de proceso:	50
Impresora:	Null
Servicio Destino:	CFNP6SRV (server transerver)
Reproceso:	S
Path fuente	/export/home/cobis2/coactiva/vbatch/objetos/
Path destino	Null

La ejecución de este proceso no requiere parámetros de entrada.

Este reporte es reprocesable, generará la información en base a la fecha de proceso.

		Pág. 18
Título: MANUAL DEL OPERADOR NOMBRE DEL MODULO		
Fecha última revisión: 17 diciembre 2012	Nombre del Archivo: COA_203_MT_Manual del Operador Coactiva.doc	Versión: 1.1

Si no existen datos a la fecha de proceso, no se generarán los archivos del reporte.

Si existen datos, como resultado se genera un archivo Excel con el reporte por cada oficina y un archivo Excel con el reporte consolidado que contiene la información de todas las oficinas. El nombre de los archivos generados tiene el siguiente formato:

AvaVencidos _OFIC_ddmmyyyy_hhmi.xls
AvaVencidos _CONS_ddmmyyyy_hhmi.xls

Donde:

OFIC corresponde a los cuatro primeros caracteres del nombre de la oficina

CONS corresponde a la abreviatura de CONSOLIDADO

dd corresponde al día de la fecha de proceso

mm corresponde al mes de la fecha de proceso

yy corresponde al año de la fecha de proceso

hh corresponde a la hora de la generación del reporte

mi corresponde a los minutos de la generación del reporte

Para verificar que existen datos para generar el reporte se puede ejecutar el script indicado a continuación. El select debe retornar una cantidad de registros mayor a cero.

```

/****script de verificación de ejecución del proceso 76003****/
use cob_coactiva
go

```

```

select count(*) from cv_reporte_avaluo
where rp_tipo_reporte = 'V'

```

```

/*****

```

9.1.4. Proceso 76004 – Reporte de Avalúos por Vencer

Este proceso genera el Reporte de Avalúos Por Vencer, muestra los avalúos que van a vencer en los 30 días posteriores a la fecha de proceso. Toma la fecha de proceso directamente de Cobis. 30 días es un valor almacenado en el parámetro general AVPOAV que corresponde a “Días antes de fecha de vencimiento de pólizas y avalúos” y que el usuario puede modificarlo según sus necesidades.

Datos Proceso 76004

Campo	Valor
Número de proceso:	76004
Nombre:	REPORTE DE AVALUOS POR VENCER
Descripción:	REPORTE DE AVALUOS POR VENCER
Lenguaje:	SP
Fecha de Creación:	Fecha del día en que se crea el proceso

Título: MANUAL DEL OPERADOR NOMBRE DEL MODULO

Fecha última revisión:
17 diciembre 2012

Nombre del Archivo: COA_203_MT_Manual del Operador
Coactiva.doc

Versión: 1.1

Producto:	76 (Coactiva)
Tipo Batch:	P (proceso)
Secuencial Corrida:	1
Ente procesado:	AVALUOS
Archivo Resultado:	Null
Archivo Fuente:	sp_genera_rep_avaporven.sp
Frecuencia de los registros de proceso:	50
Impresora:	Null
Servicio Destino:	CFNP6SRV (server transerver)
Reproceso:	S
Path fuente	/export/home/cobis2/coactiva/vbatch/objetos/
Path destino	Null

La ejecución de este proceso no requiere parámetros de entrada.

Este reporte es reprocesable, generará la información en base a la fecha de proceso.

Si no existen datos de avalúos a vencer en los 30 días posteriores a la fecha de proceso, no se generarán los archivos del reporte.

Si existen datos, como resultado se genera un archivo Excel con el reporte por cada oficina y un archivo Excel con el reporte consolidado que contiene la información de todas las oficinas. El nombre de los archivos generados tiene el siguiente formato:

AvaPorVen _OFIC_ddmmmyyy_hhmi.xls
AvaPorVen _CONS_ddmmmyyy_hhmi.xls

Donde:

OFIC corresponde a los cuatro primeros caracteres del nombre de la oficina

CONS corresponde a la abreviatura de CONSOLIDADO

dd corresponde al día de la fecha de proceso

mm corresponde al mes de la fecha de proceso

yy corresponde al año de la fecha de proceso

hh corresponde a la hora de la generación del reporte


mi corresponde a los minutos de la generación del reporte

Para verificar que existen datos para generar el reporte se puede ejecutar el script indicado a continuación. El select debe retornar una cantidad de registros mayor a cero.

```

/****script de verificación de ejecución del proceso 76004****/
use cob_coactiva
go

```

		Pág. 20
Título: MANUAL DEL OPERADOR NOMBRE DEL MODULO		
Fecha última revisión: 17 diciembre 2012	Nombre del Archivo: COA_203_MT_Manual del Operador Coactiva.doc	Versión: 1.1

```
select count(*) from cv_reporte_avaluo
where rp_tipo_reporte = 'O'
```

```
/*****/
```