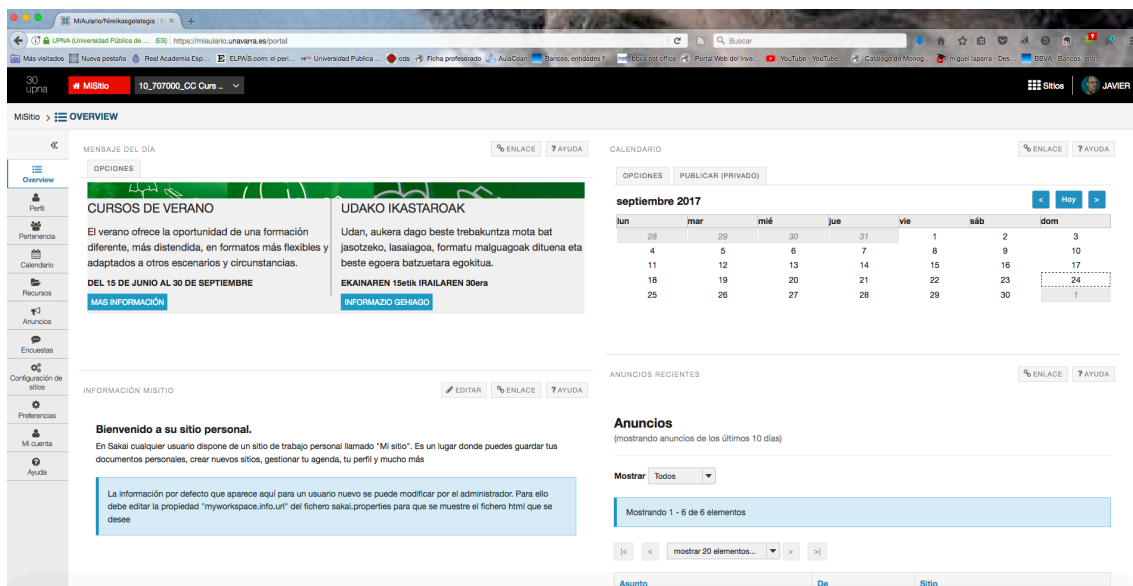


TUTORIAL ACCESO “MIAULARIO”

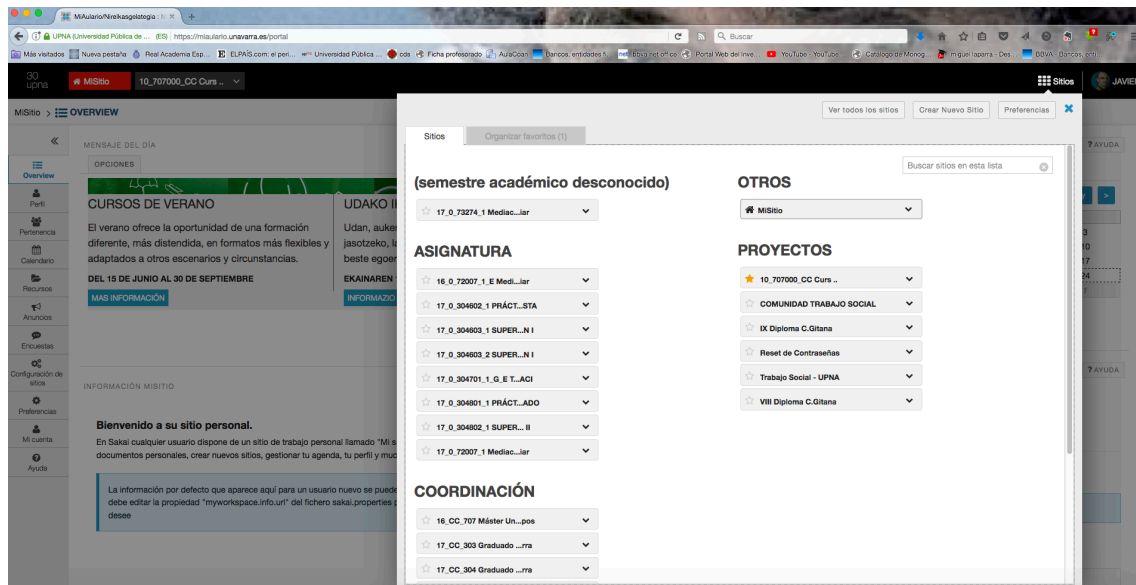
Al entrar en la página web de *miaulario* es necesario introducir vuestro identificador de usuario (vuestra dirección completa de correo electrónico) y la contraseña que se os ha indicado en el correo que habéis recibido. Si ya habéis participado previamente en algún curso de miaulario, la contraseña sería la que ya teníais.




Una vez identificados con el nombre de usuario y la contraseña que os ha llegado a través del correo, se accede a “miaulario”.



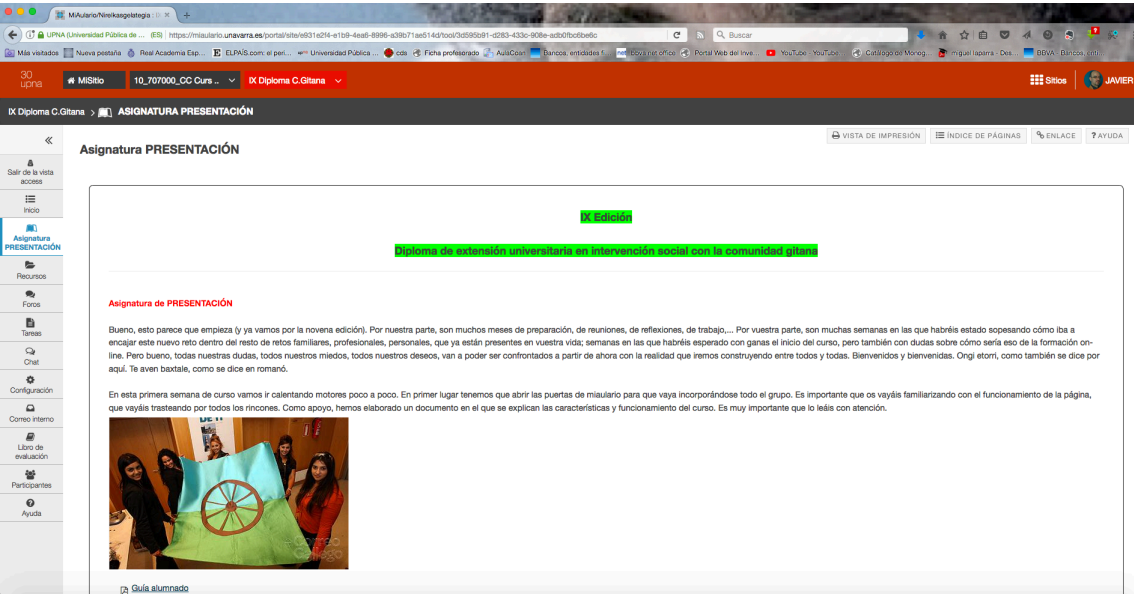
Arriba, a la derecha, veréis que pone “Sitios”. Pinchad allí y os aparecerá un recuadro. En mi caso, como véis en el pantallazo, es largo porque tengo varios cursos. En vuestro caso únicamente os aparecerá “IX Diploma C.Gitana”.



Pinchad en “IX Diploma C.Gitana” y tendréis acceso al curso.



En la parte de la izquierda aparece el listado de todas las herramientas disponibles: correo interno, recursos, tareas, etc Pinchad en “Asignatura Presentación” y tendréis acceso a algunos documentos para que os vayáis familiarizando con el curso.



Otra herramienta importante es “correo interno”, desde la que os podéis comunicar con el profesorado y el resto del alumnado. Si entráis en “recibidos”, podréis ver que ya os enviado un primer correo de bienvenida.

