

DOTORE

시연 시나리오

A407

한지희, 이성재, 이호진, 인주비, 조영운, 제진명

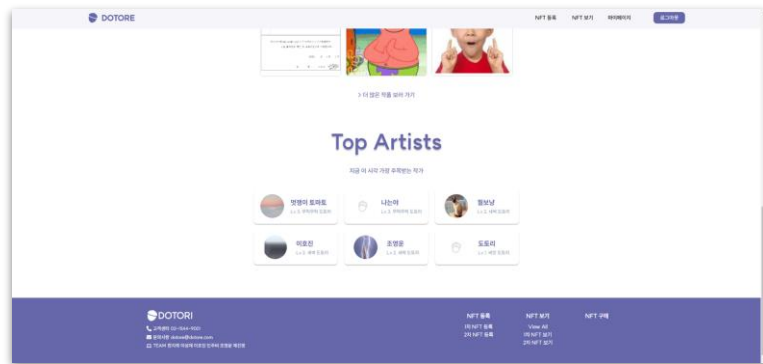
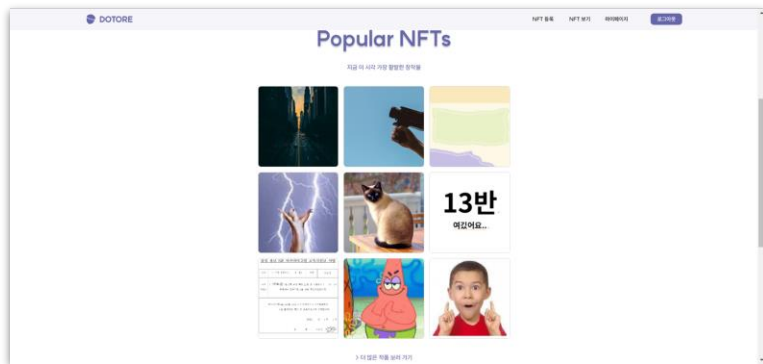


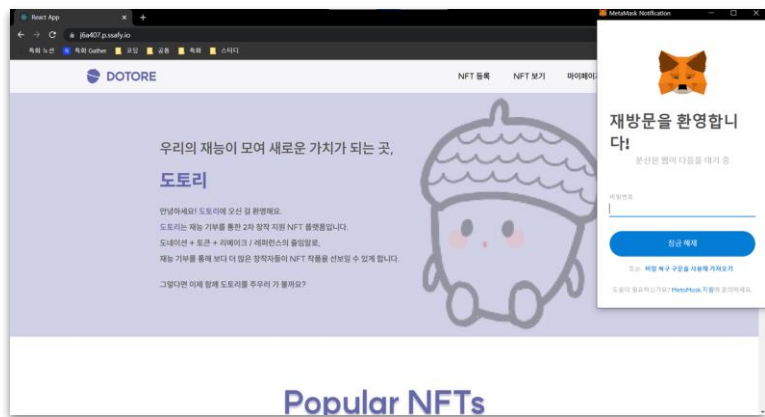
[메인페이지]

저희 도토리의 메인 페이지입니다.

도토리가 어떤 서비스인지 알 수 있는 배너와 현재 인기있는 NFT 작품들과 활발한 활동을 하는 작가를 모아볼 수 있습니다.

회원이 아니더라도 도토리에 올라와있는 작품들을 확인할 수 있습니다.





[로그인]

메타마스크로 지갑을 연동해 간단하게 로그인할 수 있습니다.
NFT 등록, 마이페이지 기능은 로그인을 한 사용자만
사용할 수 있습니다.



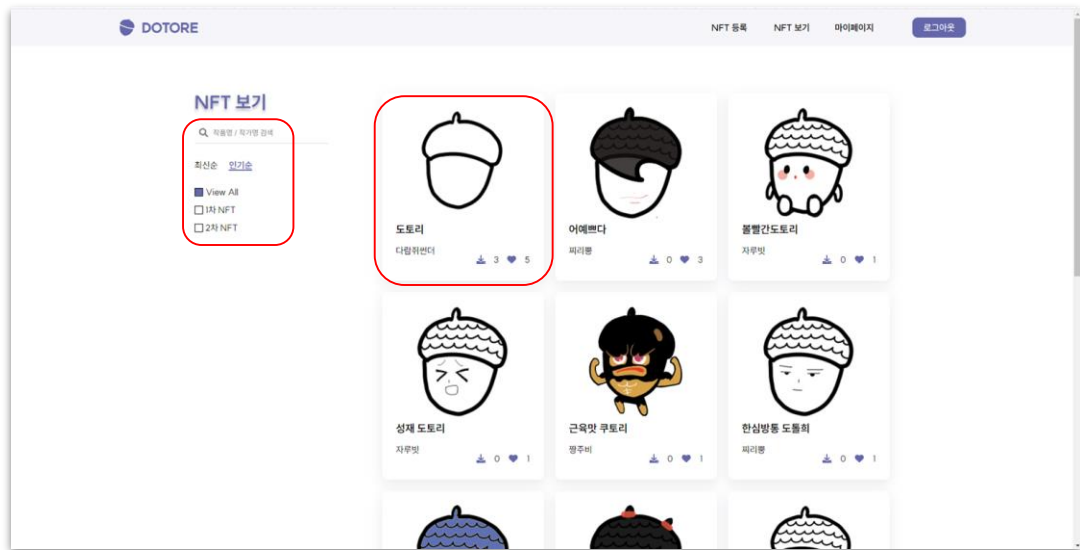
[네비게이션 바]

네비게이션 바에는 크게 NFT 등록, NFT 보기, 마이페이지로 연결되는 버튼이 있습니다.

NFT 등록은 1차 NFT 등록과 2차 NFT 등록으로 나누어져 있습니다.

NFT 보기 탭은 NFT 목록 페이지로 이동할 수 있습니다.

마이페이지 탭은 마이페이지로 이동합니다.



[NFT 보기]

모든 NFT를 볼 수 있는 페이지입니다.

NFT들의 이미지와 작품 이름, 작가명, 좋아요 수, 다운로드 수를 확인할 수 있습니다.

왼쪽의 사이드바를 이용해 원하는 NFT를 검색하거나, 최신순, 인기순 정렬을 이용할 수 있습니다.

또한 1차, 2차 NFT를 각각 분류해서 확인할 수도 있습니다. 각각의 아이템을 클릭하면 상세 페이지로 이동합니다.

1차 NFT 등록

하위지, 비디오, 오디오*

파일 지칭에 대한 지칭으로 2차 지칭과 상반적 지칭을 사용합니다.
Max Size: 100MB

제목*

설명*

태그

등록 등록

DOTORE

문의처: 02-5544-9102
문의메일: dotore@dotore.com
© 2024 DOTORE. All Rights Reserved. | 개인정보처리방침

NFT 등록 NFT 보기 마이페이지 로그인

[NFT 등록 - 1차 NFT 등록]

1차 NFT를 등록할 수 있는 페이지입니다.

왼쪽의 Drop zone을 클릭하거나, 드래그 앤 드롭으로 원하는 파일을 업로드할 수 있습니다.

작품의 제목과 설명, 그리고 작품을 설명할 수 있는 태그들을 입력한 뒤 하단의 작품 등록 버튼을 눌러 민팅할 수 있습니다.

1차 NFT 등록

하위지, 비디오, 오디오*

파일 지칭에 대한 지칭으로 2차 지칭과 상반적 지칭을 사용합니다.
Max Size: 100MB

제목*

설명*

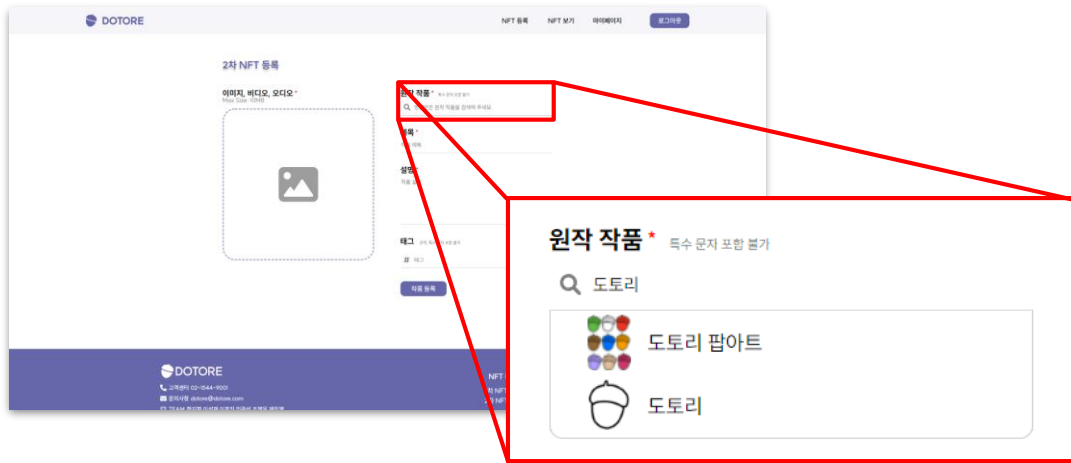
태그

등록 등록

DOTORE

문의처: 02-5544-9102
문의메일: dotore@dotore.com
© 2024 DOTORE. All Rights Reserved. | 개인정보처리방침

NFT 등록 NFT 보기 마이페이지 로그인

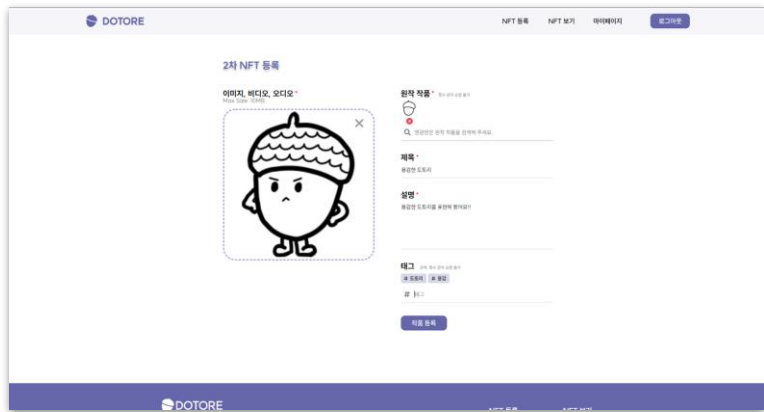


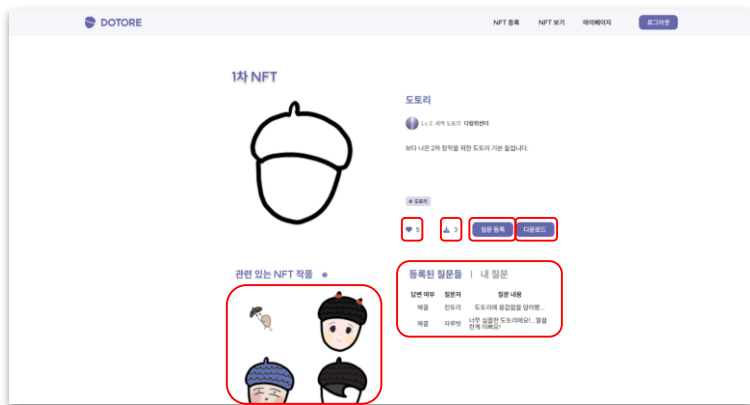
[NFT 등록 - 2차 NFT 등록]

2차 NFT를 등록할 수 있는 페이지입니다.

1차 NFT 등록과 다른 점은, 2차 NFT를 창작할 때 영향을 받은 원작 작품을 등록해야 한다는 점입니다.

상단의 검색 바에서 원작 작품명을 검색한 뒤, 검색 결과로 나온 원작 작품을 선택할 수 있습니다.





[1차 NFT 상세페이지]

1차 NFT의 상세페이지입니다.

작품의 이미지와 작품명, 작가명, 설명, 태그, 좋아요와 다운로드 수를
확인할 수 있습니다.

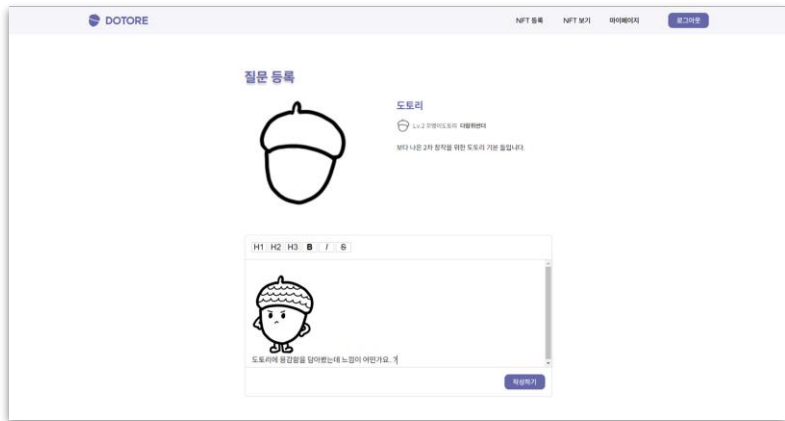
작품이 마음에 드는 경우 하트 모양 아이콘을 눌러 좋아요를 누를 수 있습니다.

질문 등록 버튼을 눌러 원작자에 해당 작품에 대한 피드백을 요청할 수 있습니다.

다운로드 버튼을 눌러 파일을 다운로드할 수 있습니다.

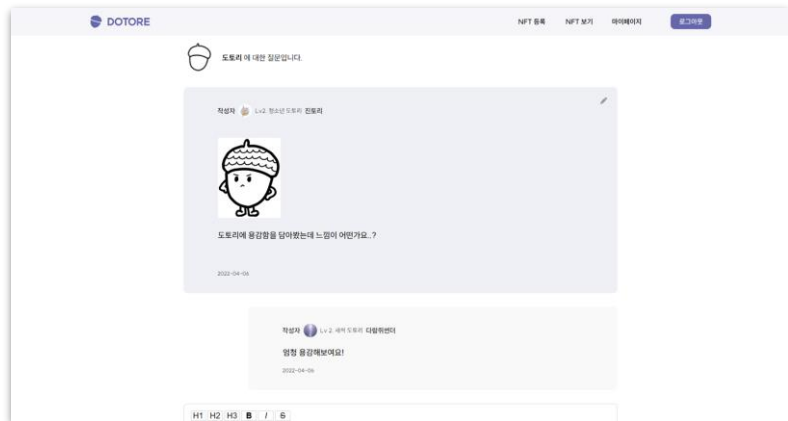
왼쪽 하단에서는 이 작품을 원작으로 등록한 2차 NFT 작품들을 모아볼 수 있습니다.

오른쪽 하단에서는 이 작품에 대해 등록된 질문들과 자신의 남긴 질문들을 모아볼 수 있습니다.



[피드백 등록]

피드백 등록 페이지입니다. 1차 NFT에 대해 더 자세하게 알고 싶거나, 궁금한 점이 있다면 이곳에서 원작자에게 문의할 수 있습니다.



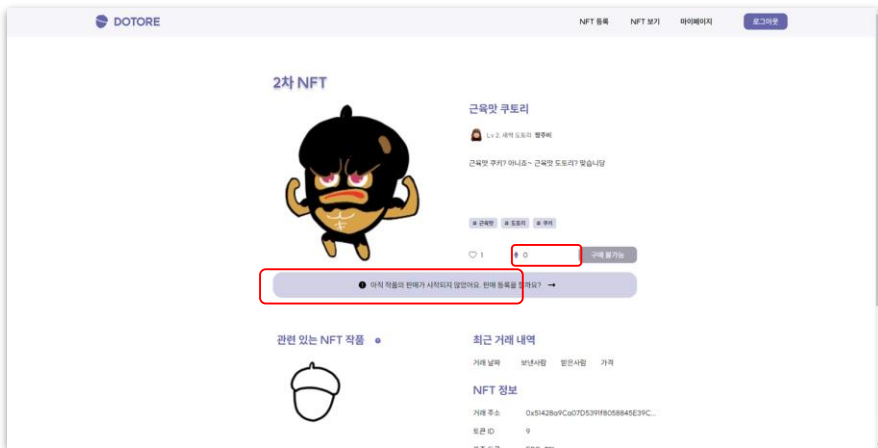
[피드백 상세 페이지]

피드백 상세 페이지입니다.

질문자와 작가만 답변을 달 수 있으며, 수정 가능합니다.

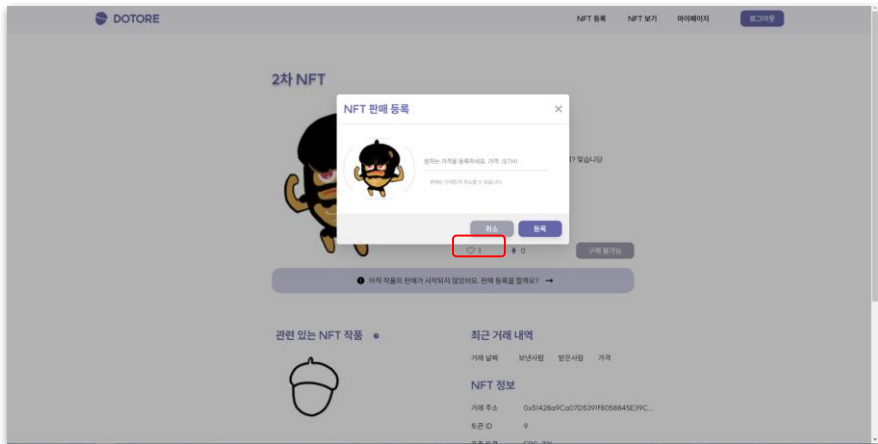
이미지 삽입을 통해 더 심도 깊은 소통이 가능합니다.

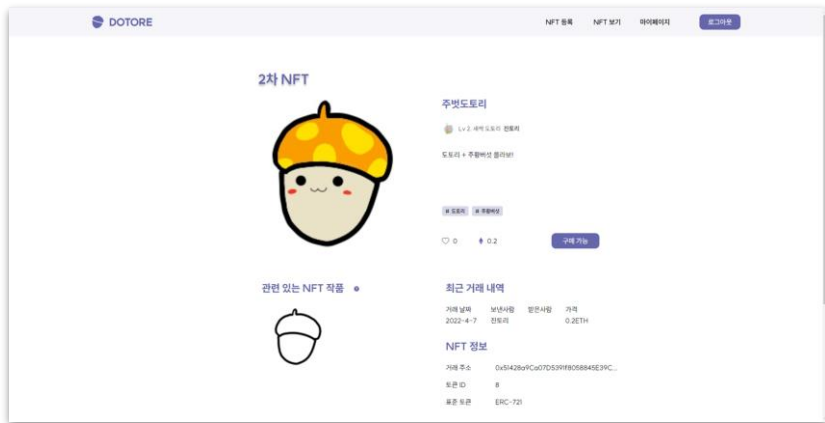
질문자의 추가 질문인 경우 왼쪽에, 작가의 답변인 경우 오른쪽에 배치됩니다.



[2차 NFT 상세 페이지]

1차 NFT와는 달리 거래에 관련된 정보들이 담겨 있습니다.
해당 작품의 작가인 경우 원하는 가격에 판매 등록을 하거나,
취소할 수 있습니다.

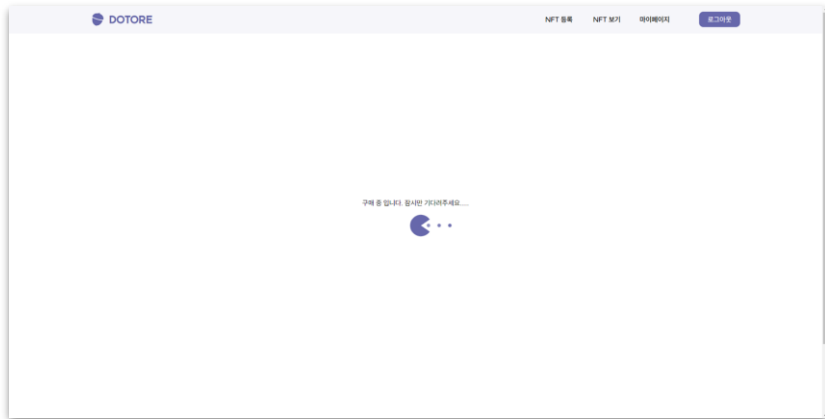


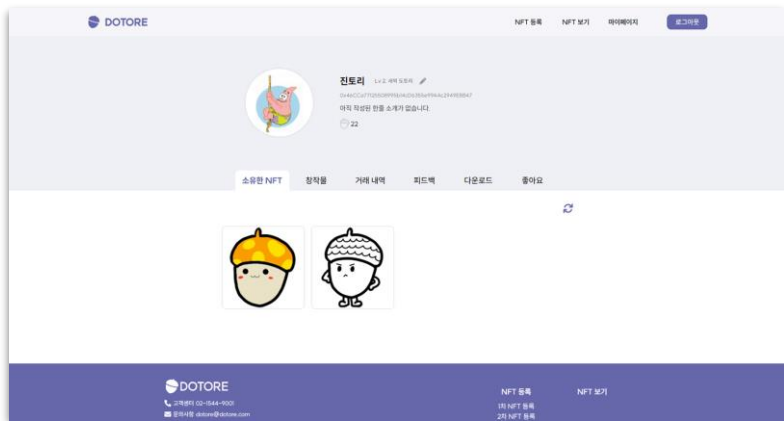


[2차 NFT 상세 페이지]

판매 등록이 된 2차 NFT의 경우, 구매 가능한 상태로 변경되며
사용자들이 구매를 할 수 있습니다.

구매가 완료되면 소유권이 구매한 사용자에게 넘어가고,
거래내역이 갱신됩니다.



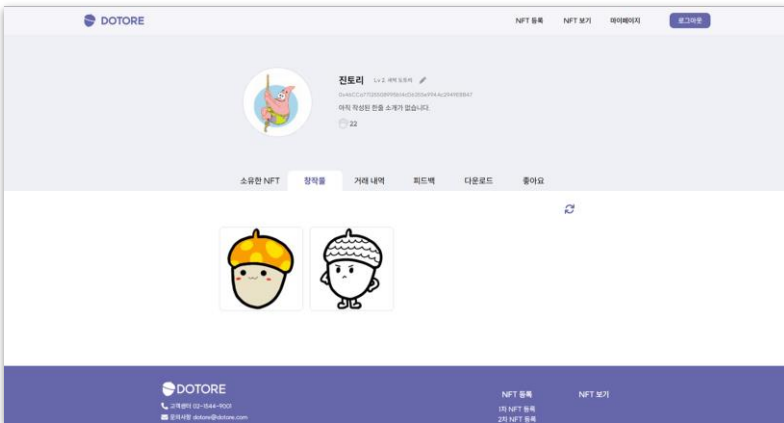


[마이페이지]

다음으로 마이페이지입니다. 내가 소유한 NFT, 창작물, 거래내역, 피드백, 다운로드, 좋아요 목록을 확인할 수 있습니다.

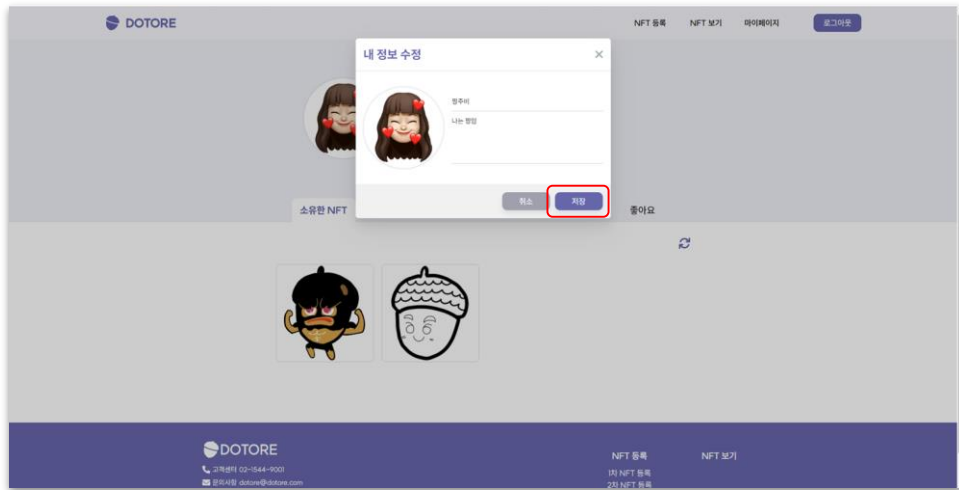
[마이페이지 - 소유한 NFT]

해당 사용자가 소유하고 있는 NFT들의 목록을 확인할 수 있습니다.



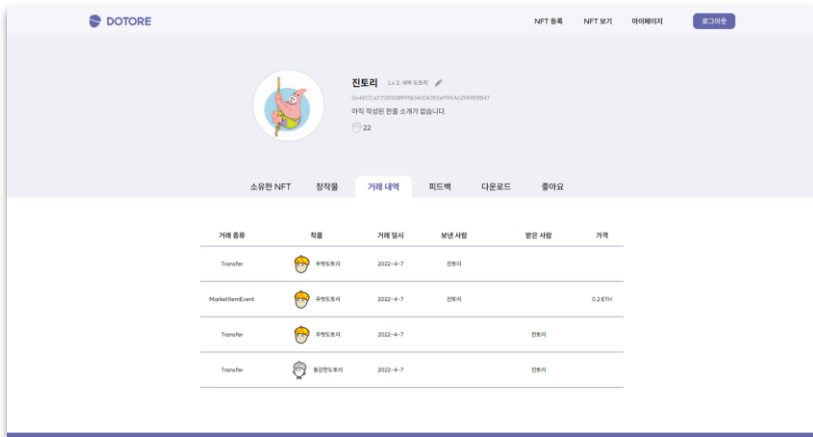
[마이페이지 - 창작물]

해당 사용자가 창작한 NFT들의 목록을 확인할 수 있습니다.



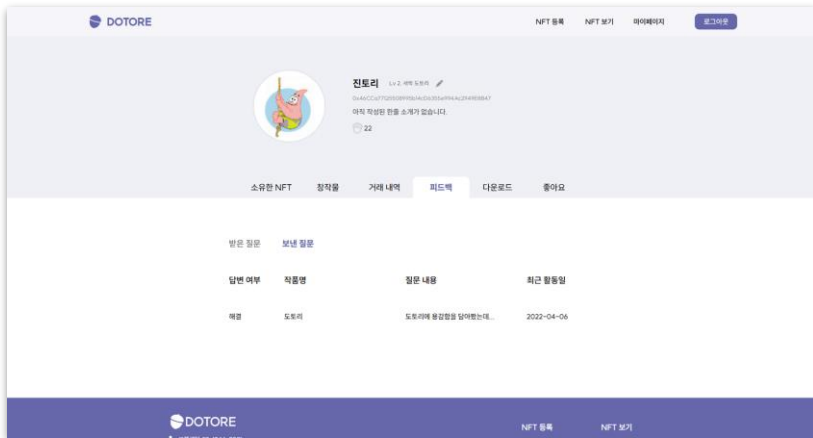
[마이페이지 - 내 정보 수정]

저희 도토리에 처음 로그인하면 마이페이지로 이동해서 원하는 닉네임, 사진과 한 줄 소개를 작성할 수 있습니다.



[마이페이지 - 거래내역]

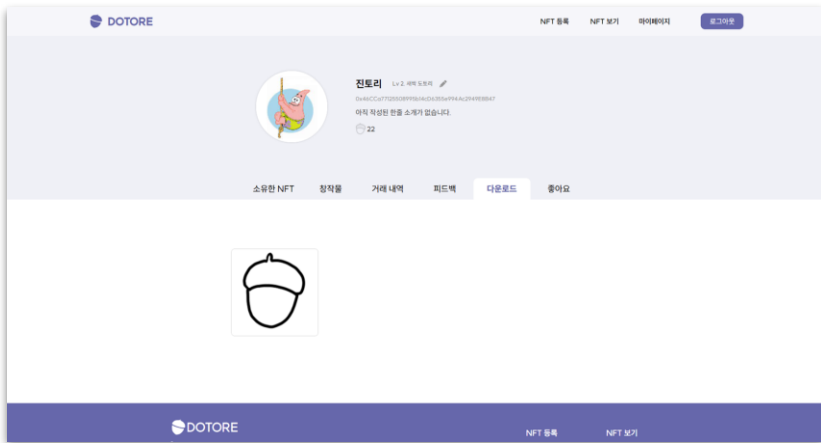
해당 사용자의 NFT 거래 내역을 확인할 수 있습니다.



[마이페이지 - 피드백]

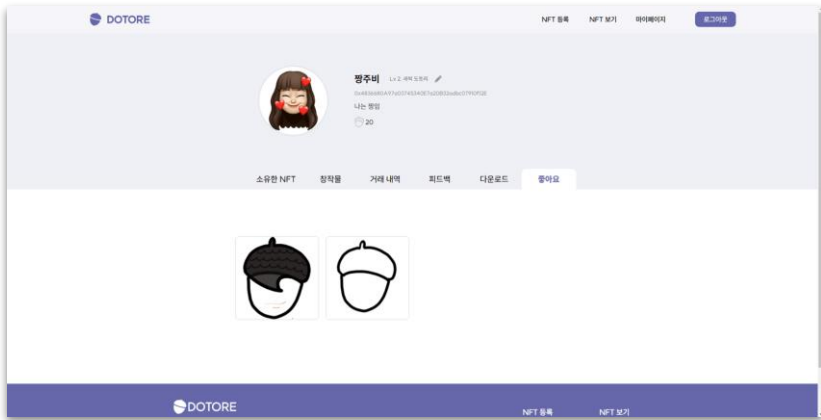
해당 사용자가 받은 질문과 문의한 질문 목록을 확인할 수 있습니다.

질문 목록을 클릭해 해당 질문에 대한 상세 페이지로 바로 이동할 수 있습니다.



[마이페이지 - 다운로드]

사용자가 다운로드한 작품 목록을 확인할 수 있습니다.



[마이페이지 - 좋아요]

상세페이지에서 좋아요를 눌렀던 마음에 드는 작품들을 이 곳에서 모아볼 수 있습니다.