

AYSBACKUP KURULUMU

AYSBACKUP için Lisans tanımlarının yapılmış olması gerekiyor.

Lisans Detayları

Kod: 11

Bayi: 1

Müşteri: ALACA YAZILIM zorunlu

Paket: ÖZEL PAKET 1 yıllık v16 için Ana Kullanım Satış zorunlu

Başlangıç Tarihi: 07/03/2019

Bitiş Tarihi: 06/03/2020

CRM Adresi: http://88.249.172.82:8081

Yönetim Şifresi: b0e64253524c76fac28da5d12e1589

[< Geri](#)[Sil](#)[POSTA GÖNDERİM AYARLARI](#)[DİZAYN](#)[SERTİFİKA](#)

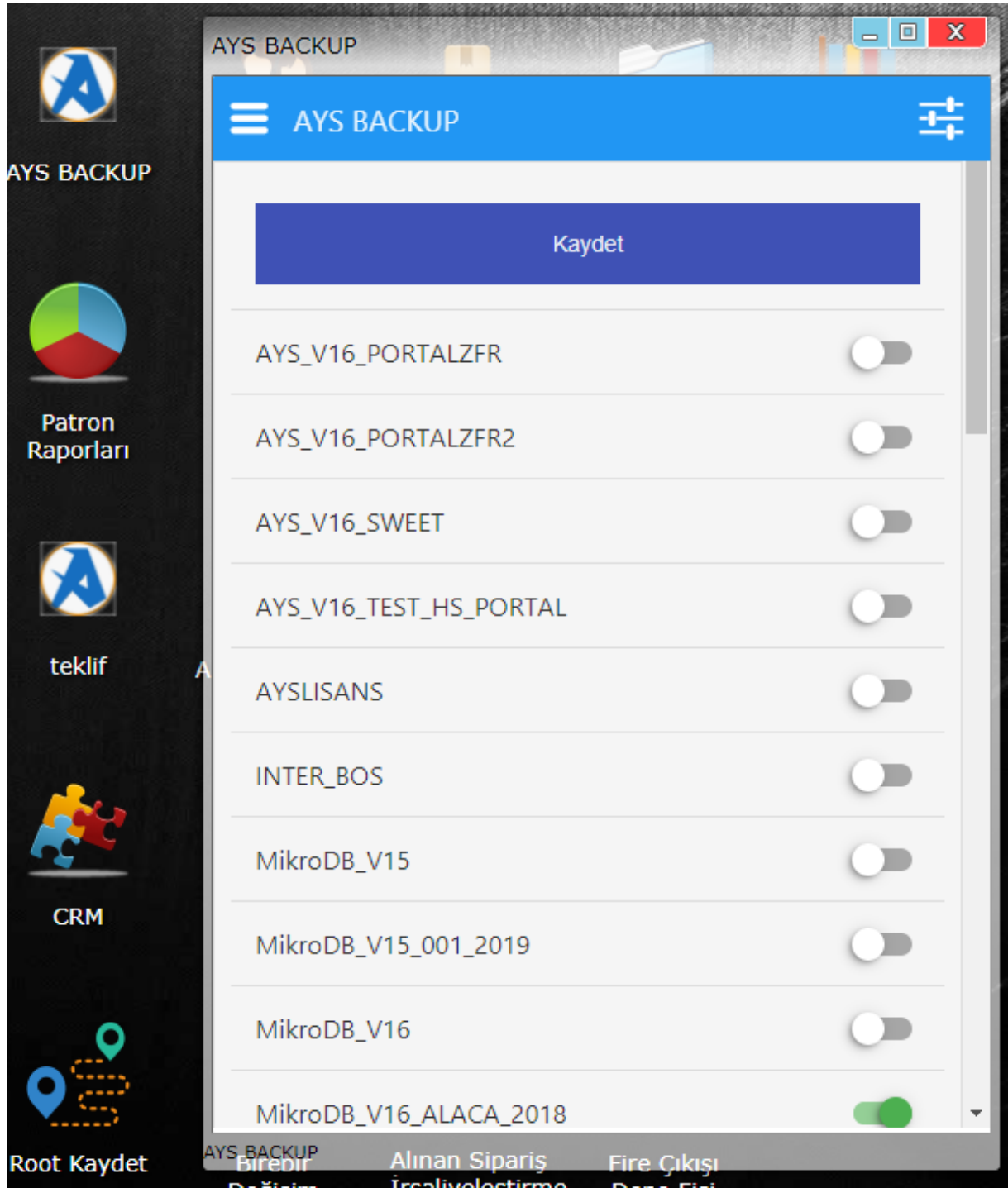
Ek Lisans Ekle

Eklisans Lisans Id:

Paket: zorunlu

+1 YIL LİSANS UZATMA
1 yıllık v16 için mağaza yönetimi ve kartlar
1 yıllık v16 için sadece mağaza yönetimi
Araçlar
AYS Yönetimi 1 Yıllık V16
AYSBACKUP
CRM'li version 16
Değişim
Dış Ticaret
E irsaliye
Masa Üstü

crm.alacayazilim.com a müşteri lisansı ile giriş yapılacak veya mobil uygulama üzerinden girerek müşterinin hangi veritabanlarının yedek alınacağı seçilecek.



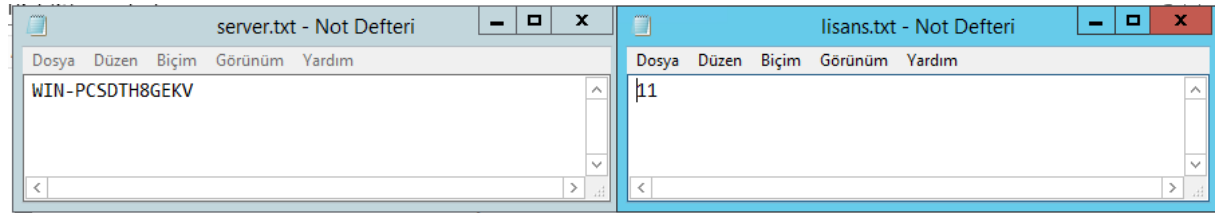
MSSQL in kurulu olduğu müşteri bilgisayarına kurulacak uygulama:

<http://sunucu2.alacayazilim.com/aysvpn/aybackup.zip>

İndirilen zip ana harddiskteki aysbackup klasörü içine açılacak.

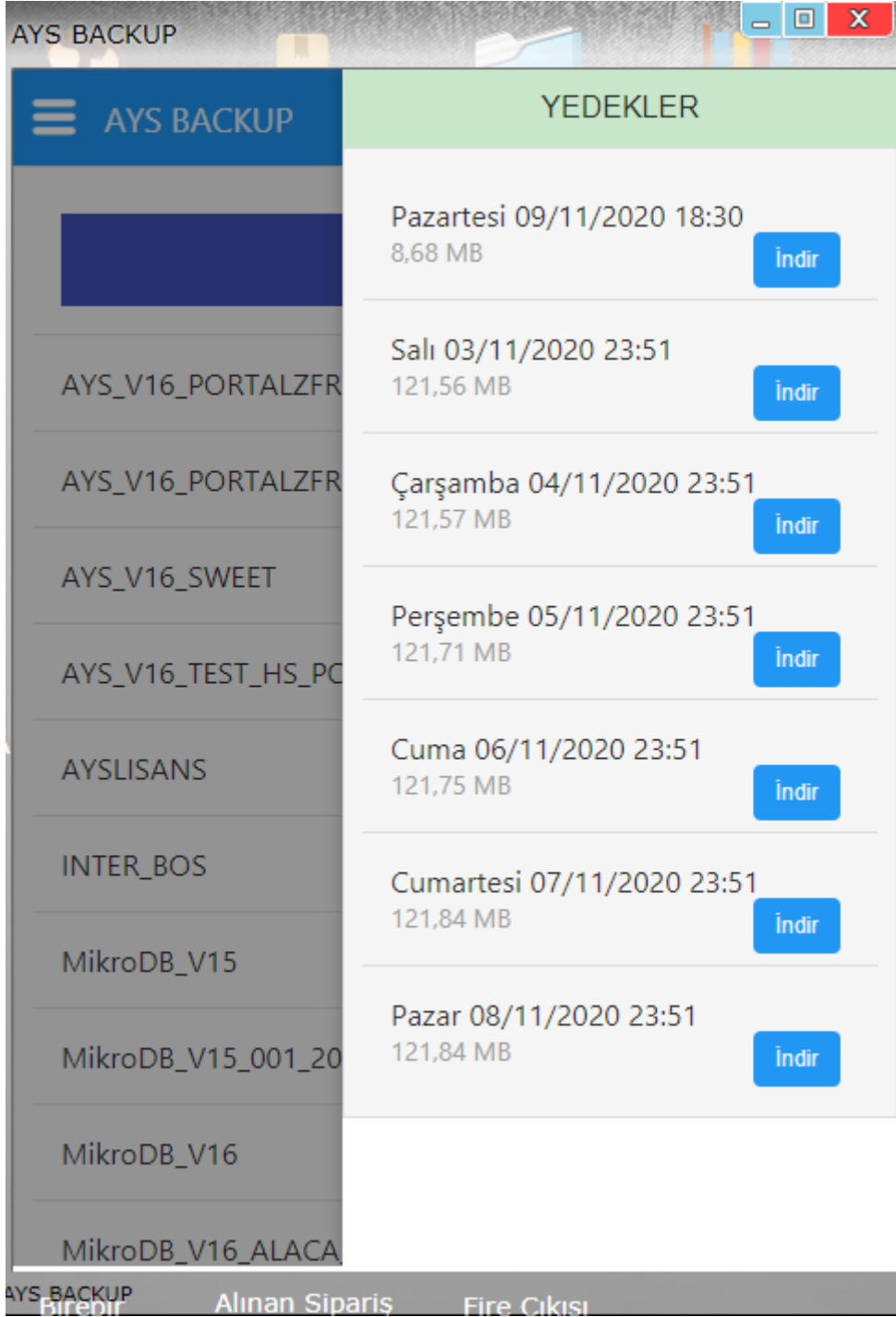
Uygulama Araçları			
Yönet			
Yerel Disk (C:) ▶ aysbackup ▶			
Ad	Değiştirme tarihi	Tür	Boyut
7z	09.11.2020 15:54	Dosya klasörü	
curl.exe	19.08.2020 07:38	Uygulama	3.702 KB
curl-ca-bundle.crt	22.07.2020 03:12	Güvenlik Sertifikası	217 KB
gorevyap.bat	10.11.2020 11:40	Windows Toplu İş ...	1 KB
libcurl.def	19.08.2020 07:38	DEF Dosyası	2 KB
libcurl.dll	19.08.2020 07:38	Uygulama uzantısı	1.101 KB
lisans.txt	09.11.2020 12:48	Metin Belgesi	1 KB
server.txt	09.11.2020 12:48	Metin Belgesi	1 KB
start.exe	09.11.2020 13:30	Uygulama	792 KB
WinSCP.com	24.07.2020 16:51	MS-DOS Uygulam...	279 KB
WinSCP.exe	24.07.2020 16:51	Uygulama	26.210 KB

lisans.txt ve server.txt dosyalarının içine lisans numarası ve bilgisayar adı yazılacak.

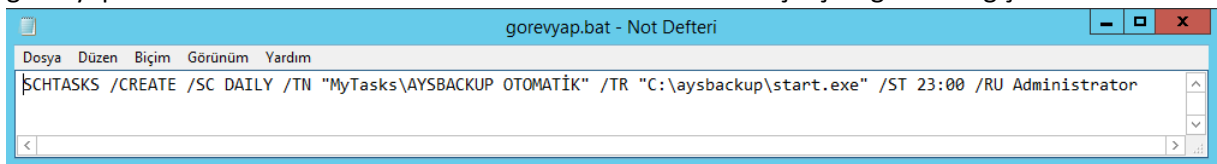


Yapılan ayarları test etmek için start.exe 1 kere çalıştırılır.

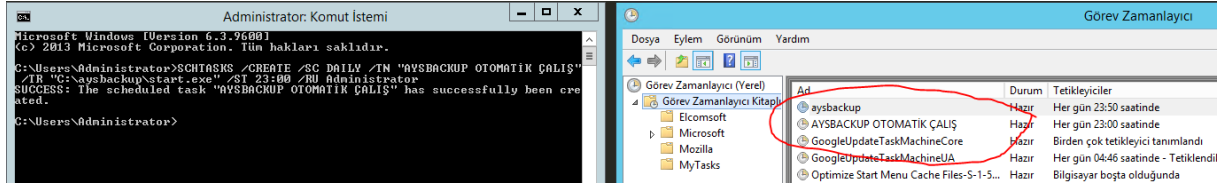
Ekrana gelen dos ekranında hata yoksa ve crm.alacayazilim.com dan girildiğinde yedek alınmışsa ayarlar doğru yapılmıştır.



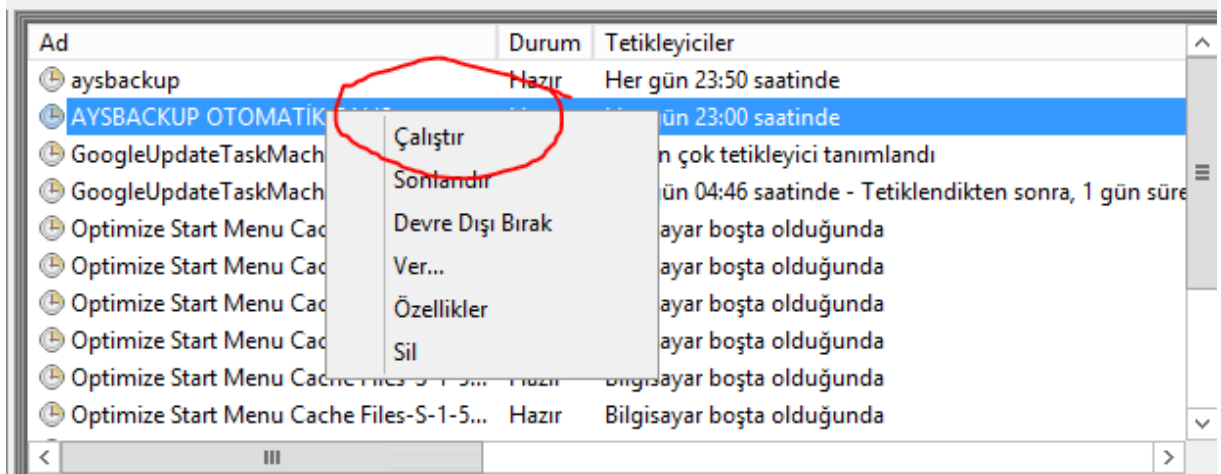
gorevyap.bat düzenle denilerek kontrol edilir istenirse otomatik çalışacağı saat değiştirilir.



içindeki komut komut satırı Administrator haklarıyla açılarak elle çalıştırılır.



Oluşan görev saati gelmeden önce test için elle 1 kere çalıştırılarak yedeğin tazelenip tazelenmediğine bakılarak test edilebilir.



Kurulum tamamlandı.

Yedeklerin yanındaki mavi indir butonu ile yedek indirilerek ihtiyaç olduğunda mssql yedeği geri kazanılabilir.

YEDEKLER	
Pazartesi 09/11/2020 18:30 8,68 MB	İndir
Salı 03/11/2020 23:51 121,56 MB	İndir
Çarşamba 04/11/2020 23:51 121,57 MB	İndir
Perşembe 05/11/2020 23:51 121,71 MB	İndir
Cuma 06/11/2020 23:51 121,75 MB	İndir
Cumartesi 07/11/2020 23:51 121,84 MB	İndir
Pazar 08/11/2020 23:51 121,84 MB	İndir