


AMBIENTE VIRTUAL DE APRENDIZAGEM - AVA

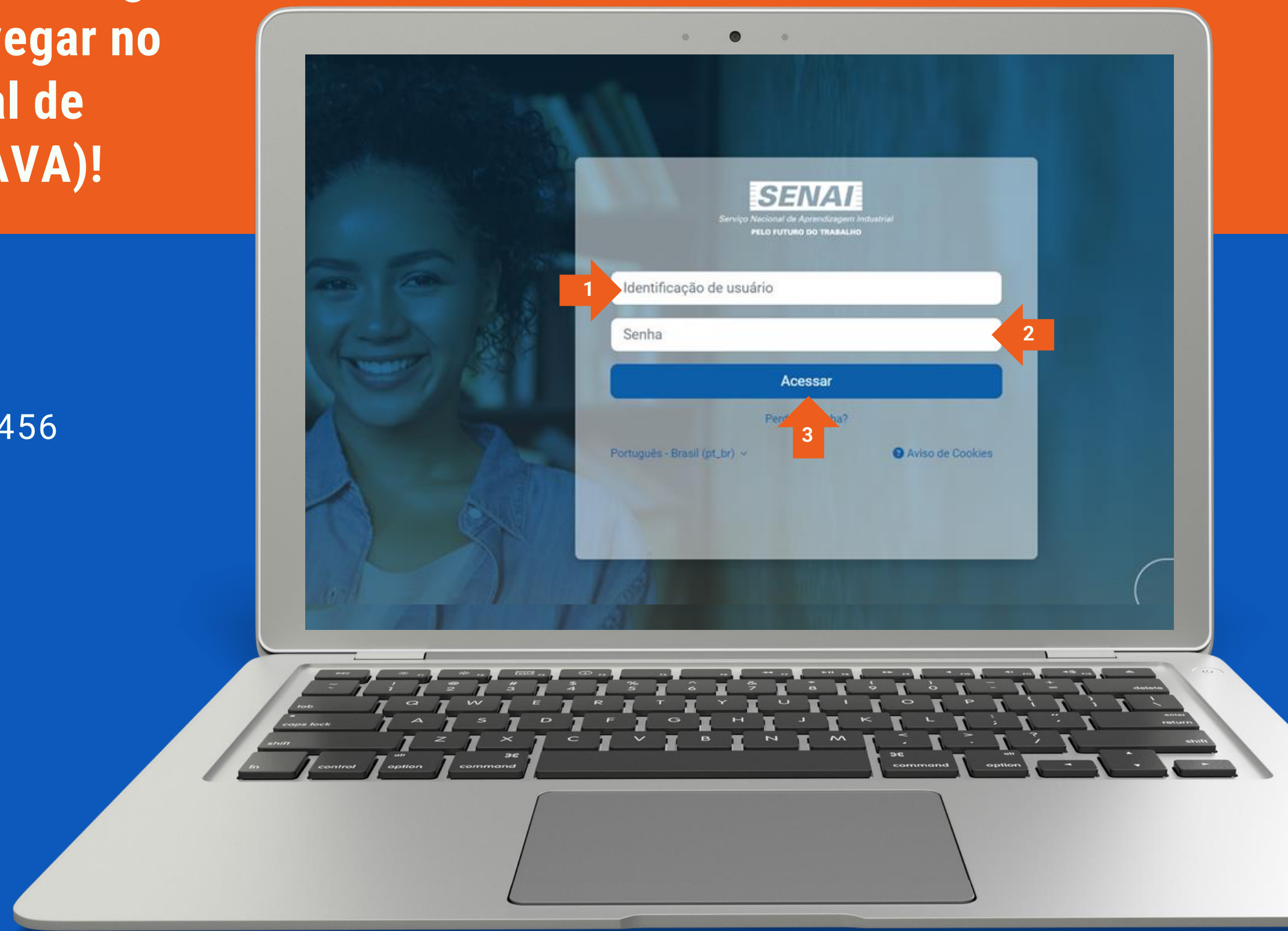
TUTORIAL DE ACESSO E NAVEGAÇÃO - ALUNO





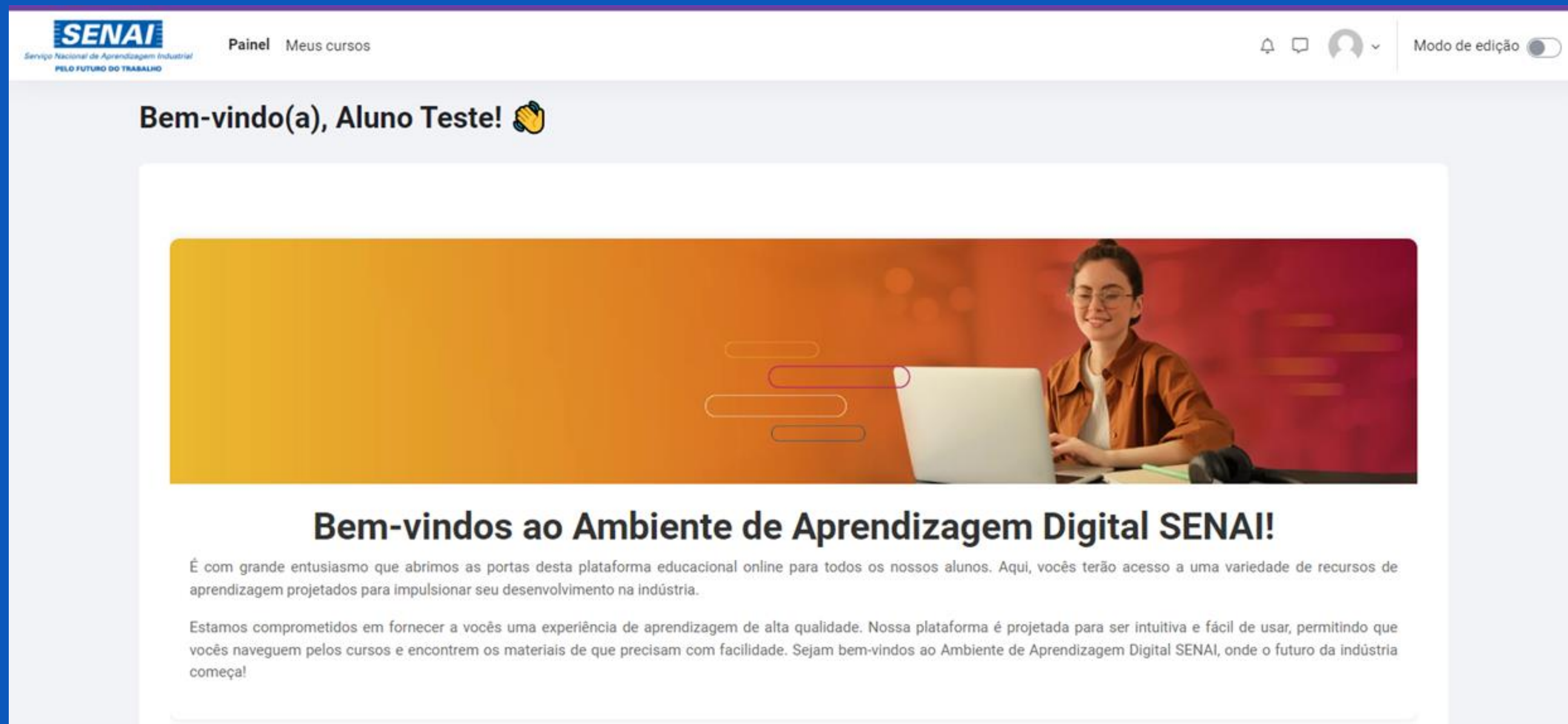
**Olá! Venha aprender comigo
como acessar e navegar no
Ambiente Virtual de
Aprendizagem (AVA)!**

1. Em Identificação do Usuário, insira o seu E-mail.
2. Utilize a senha para o primeiro acesso: 123456
3. Clique em “Acessar”.



Você será direcionado para o “Painel”, no qual encontrará uma mensagem de boas-vindas.

Nessa tela, você deverá descer a barra de rolagem para localizar o seu curso.



The screenshot displays the SENAI digital learning environment dashboard. At the top, the SENAI logo is on the left, followed by the text "Painel" and "Meus cursos". On the right, there are icons for notifications, chat, and a user profile, along with a "Modo de edição" toggle switch. The main content area features a large banner with a woman working on a laptop. Below the banner, the heading "Bem-vindos ao Ambiente de Aprendizagem Digital SENAI!" is prominently displayed. The text below the heading reads: "É com grande entusiasmo que abrimos as portas desta plataforma educacional online para todos os nossos alunos. Aqui, vocês terão acesso a uma variedade de recursos de aprendizagem projetados para impulsionar seu desenvolvimento na indústria." and "Estamos comprometidos em fornecer a vocês uma experiência de aprendizagem de alta qualidade. Nossa plataforma é projetada para ser intuitiva e fácil de usar, permitindo que vocês naveguem pelos cursos e encontrem os materiais de que precisam com facilidade. Sejam bem-vindos ao Ambiente de Aprendizagem Digital SENAI, onde o futuro da indústria começa!"

SENAI
Serviço Nacional de Aprendizagem Industrial
PELO FUTURO DO TRABALHO

Painel Meus cursos

Modo de edição

Bem-vindo(a), Aluno Teste! 🙌

Bem-vindos ao Ambiente de Aprendizagem Digital SENAI!

É com grande entusiasmo que abrimos as portas desta plataforma educacional online para todos os nossos alunos. Aqui, vocês terão acesso a uma variedade de recursos de aprendizagem projetados para impulsionar seu desenvolvimento na indústria.

Estamos comprometidos em fornecer a vocês uma experiência de aprendizagem de alta qualidade. Nossa plataforma é projetada para ser intuitiva e fácil de usar, permitindo que vocês naveguem pelos cursos e encontrem os materiais de que precisam com facilidade. Sejam bem-vindos ao Ambiente de Aprendizagem Digital SENAI, onde o futuro da indústria começa!

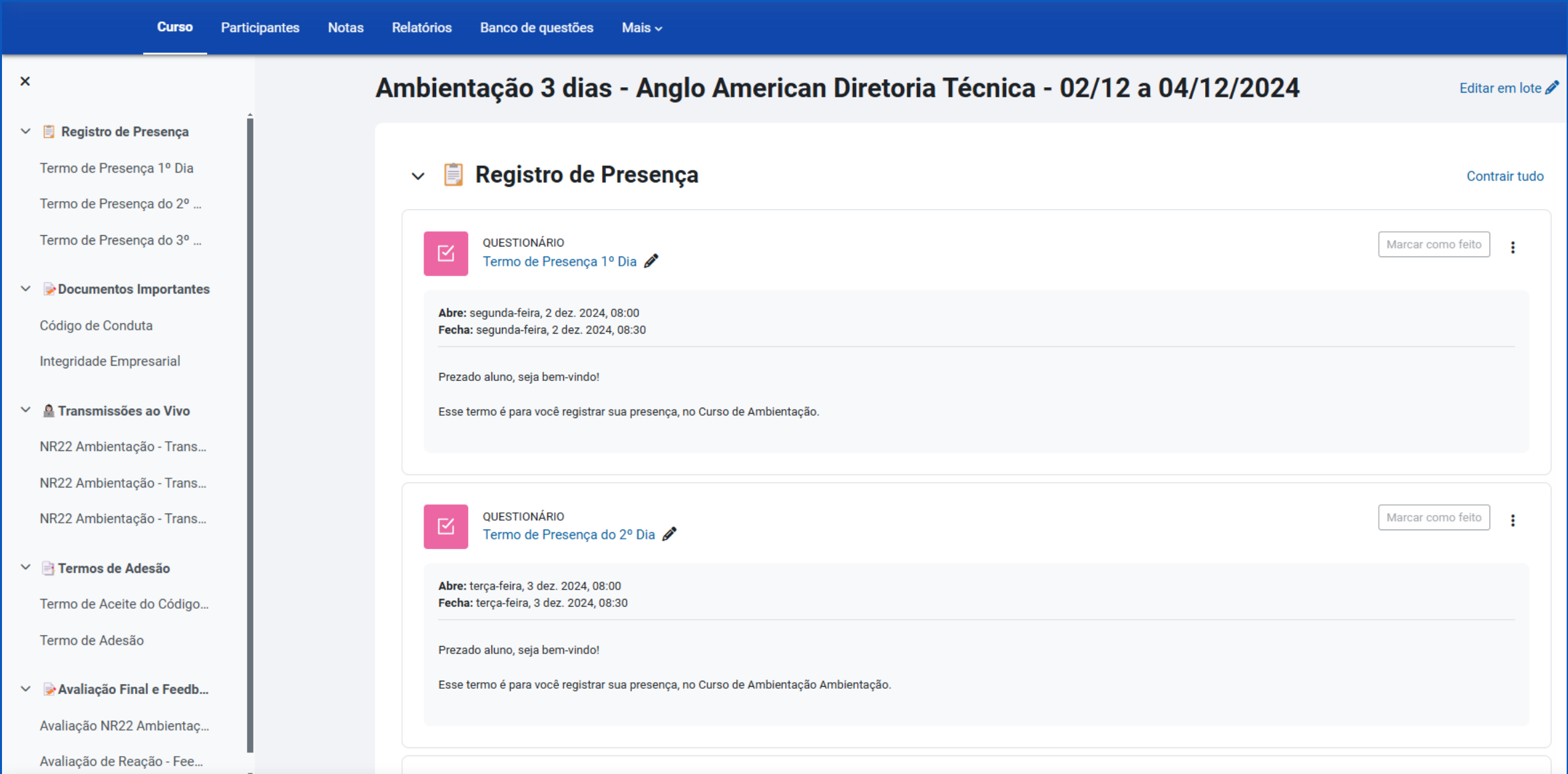
Clique no curso ou na unidade curricular que deseja acessar.

Assim que acessar o curso, você irá visualizar todos os arquivos disponíveis no curso ou na unidade curricular.



- 1. No “Menu Lateral a Esquerda”, você localizará todos os conteúdos disponíveis do seu curso ou da unidade curricular.
- 2. No “Menu Central”, você irá localizar os títulos dos conteúdos.

Para o acesso, basta clicar sobre qualquer um dos conteúdos no “Menu Lateral a Esquerda”.



Todos os conteúdos estão disponíveis para verificação vertical, ou seja, para visualizar os conteúdos, você deve descer a barra de rolagem.

SENAI Serviço Nacional de Aprendizagem Industrial

Página Inicial Meus cursos Administração do site Atendimento ao Aluno

Curso Participantes Notas Relatórios Banco de questões Mais ▾

Ambientação 3 dias - Anglo American Diretoria Técnica - 02/12 a 04/12/2024 Editar em lote ✎

✕

▾ **Registro de Presença**

Termo de Presença 1º Dia

Termo de Presença do 2º ...

Termo de Presença do 3º ...

▾ **Documentos Important...**

Código de Conduta

Integridade Empresarial

▾ **Transmissões ao Vivo**

NR22 Ambientação - Trans...

NR22 Ambientação - Trans...

NR22 Ambientação - Trans...

▾ **Termos de Adesão**

▾ **Registro de Presença** Contrair tudo

QUESTIONÁRIO Termo de Presença 1º Dia ✎

Marcar como feito ⋮

Abre: segunda-feira, 2 dez. 2024, 08:00
Fecha: segunda-feira, 2 dez. 2024, 08:30

Prezado aluno, seja bem-vindo!

Esse termo é para você registrar sua presença, no Curso de Ambientação.

QUESTIONÁRIO Termo de Presença do 2º Dia ✎

Marcar como feito ⋮

1

Pesquisar

POR

14:21

COMO A TRANSMISSÃO DO CURSO?

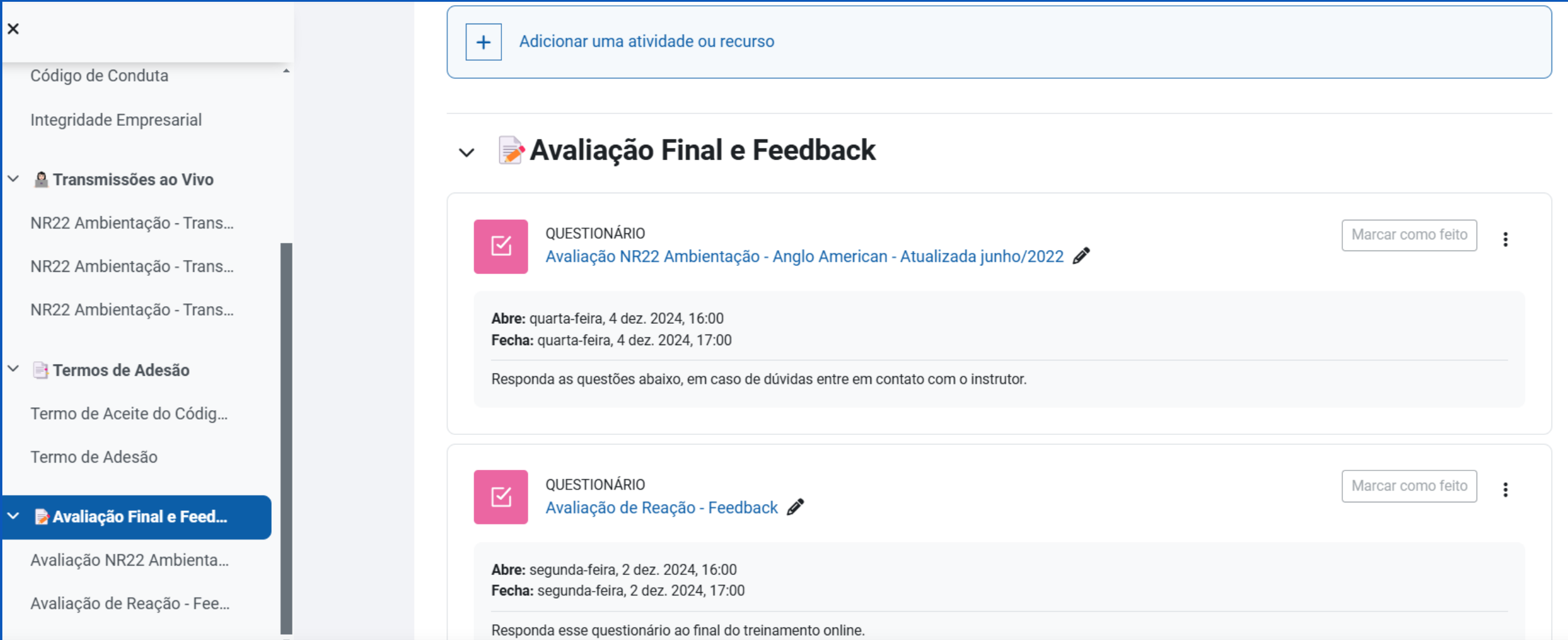
1. Clique na opção transmissão ao vivo.
2. Você será direcionado para o Teams



The screenshot displays a web interface with a sidebar on the left and a main content area on the right. An orange arrow with the number '1' points to the 'Transmissões ao Vivo' option in the sidebar. The sidebar also includes 'Termo de Presença do 3º ...', 'Documentos Important...', 'Código de Conduta', 'Integridade Empresarial', and 'Termos de Adesão'. The main content area shows two chat sessions under the heading 'Transmissões ao Vivo'. The first chat session is titled 'NR22 Ambientação - Transmissão 1º Dia' and includes the text 'Próximo chat: segunda-feira, 2 dez. 2024, 08:00'. The second chat session is titled 'NR22 Ambientação - Transmissão 2º dia' and includes the text 'Próximo chat: terça-feira, 3 dez. 2024, 08:00'.

COMO ACESSAR AS AVALIAÇÕES

1. No “Menu Lateral a Esquerda”, clique na atividade que deseja acessar.
2. Os detalhes da atividade, estarão liberados para você no centro da tela.





The screenshot illustrates the process of accessing evaluations. On the left, a sidebar menu contains several categories: 'Código de Conduta', 'Integridade Empresarial', 'Transmissões ao Vivo' (with three sub-items), 'Termos de Adesão' (with two sub-items), and 'Avaliação Final e Feed...'. An orange arrow points to the 'Avaliação Final e Feed...' option. The main content area on the right shows a header with a '+ Adicionar uma atividade ou recurso' button. Below this, a section titled 'Avaliação Final e Feedback' contains two questionnaire cards. Each card has a pink icon with a checkmark, the title 'QUESTIONÁRIO', and a subtitle. The first card is 'Avaliação NR22 Ambientação - Anglo American - Atualizada junho/2022' with a 'Marcar como feito' button. It lists opening and closing dates for December 4, 2024, and a instruction to answer questions below. The second card is 'Avaliação de Reação - Feedback' with a 'Marcar como feito' button. It lists opening and closing dates for December 2, 2024, and a instruction to answer the questionnaire at the end of the online training.

Menu Lateral a Esquerda:

- ×
- Código de Conduta
- Integridade Empresarial
- ▼ **Transmissões ao Vivo**
 - NR22 Ambientação - Trans...
 - NR22 Ambientação - Trans...
 - NR22 Ambientação - Trans...
- ▼ **Termos de Adesão**
 - Termo de Aceite do Códig...
 - Termo de Adesão
- ▼ **Avaliação Final e Feed...**
 - Avaliação NR22 Ambienta...
 - Avaliação de Reação - Fee...



Adicionar uma atividade ou recurso

▼ **Avaliação Final e Feedback**

QUESTIONÁRIO **Avaliação NR22 Ambientação - Anglo American - Atualizada junho/2022**  **Marcar como feito** 

Abre: quarta-feira, 4 dez. 2024, 16:00
Fecha: quarta-feira, 4 dez. 2024, 17:00

Responda as questões abaixo, em caso de dúvidas entre em contato com o instrutor.

QUESTIONÁRIO **Avaliação de Reação - Feedback**  **Marcar como feito** 

Abre: segunda-feira, 2 dez. 2024, 16:00
Fecha: segunda-feira, 2 dez. 2024, 17:00

Responda esse questionário ao final do treinamento online.