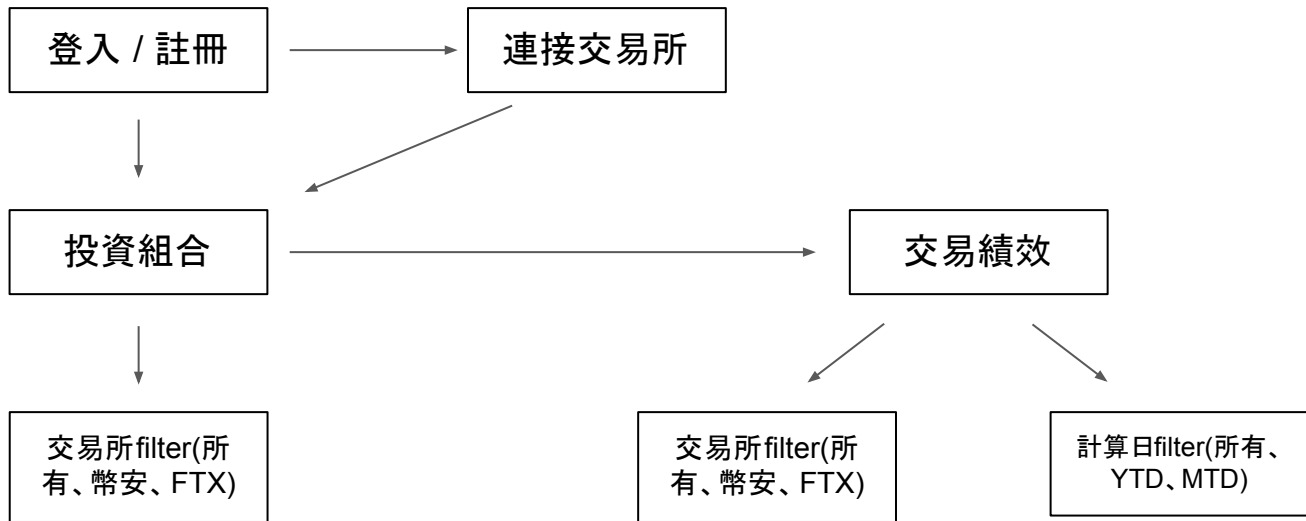


第一版MVP

統整部位(無社交功能)



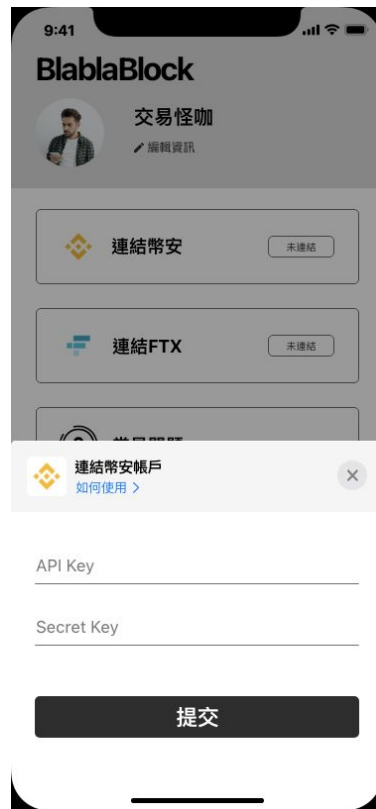
註冊/登入

1. MVP先不需要信箱認證，以簡單為主。



連接交易所

1. 連結Binance和FTX。
2. 需要判斷帳戶沒有重複連接。
 - a. 帳戶重複連接範例: 如果有人在同幣安帳戶創了兩個api, 分別給使用者A和B連結, 必須限制只有一個人能連結。

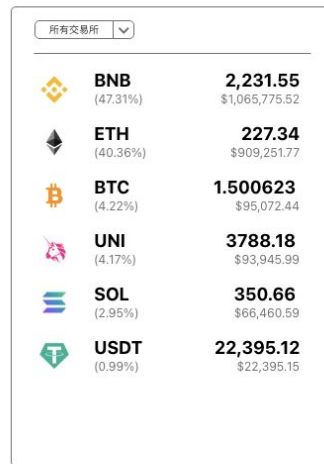


投資組合

1. 需用websucket, 當在交易所下單時能實時同步資產狀況。
2. 也需要request, 因為幣安websucket有時會少送資料; 因此在資料錯時, 讓用戶用下拉動作觸發request得到最新投資組合資料。
3. 抓到現貨、槓桿、合約、理財帳戶及放貸的資產, 並合併計算部位及帳戶總價值; 例如:
 - a. AAA token \$10/顆, 使用者現貨有10顆、用\$100當保證金作多20顆。
 - b. 則AAA部位30顆、總價值 $10 * 10 + \$100 = \200 。
4. 記錄每天的交易損益, UTC0為切點; 並用每日損益算成總報酬率、年化報酬率、最大回撤、每日勝率及sharpe ratio。



投資組合 交易績效 追蹤中組合



投資組合 交易績效 追蹤中組合

