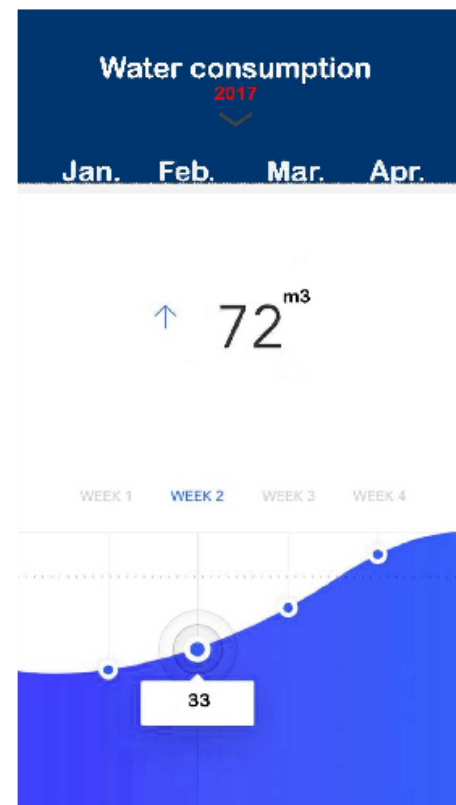


Design 1

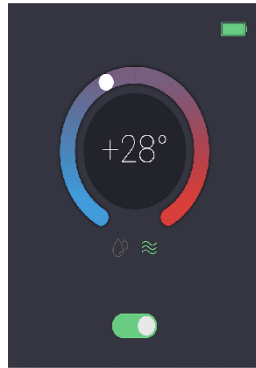


Graphique

Représentation avec une courbe des relevés


Par Année, Mois et semaine

Design 2



Module de Chauffage

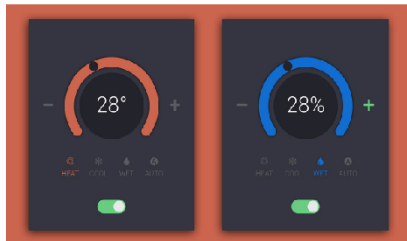
- Permet d'allumer ou d'éteindre le chauffage
- Configurer la température souhaiter



Module de gestion de 0 à 100%


Utilisation :

- Volume du son (TV, Home cinéma, ...)
- Vitesse (Ventilateur, ...)
- Niveau de luminosité d'une ampoule
- ...
- Permet d'allumer ou d'éteindre
- Configurer le pourcentage souhaiter




Module de gestion d'une clim / chauffage

- Permet d'allumer ou d'éteindre
- Augmenter / Diminuer
- Plusieurs modes disponibles



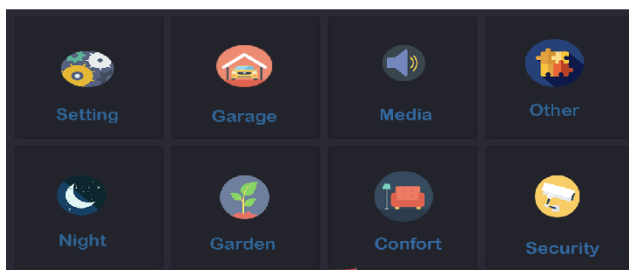
Module de gestion d'une prise

- Permet d'allumer ou d'éteindre



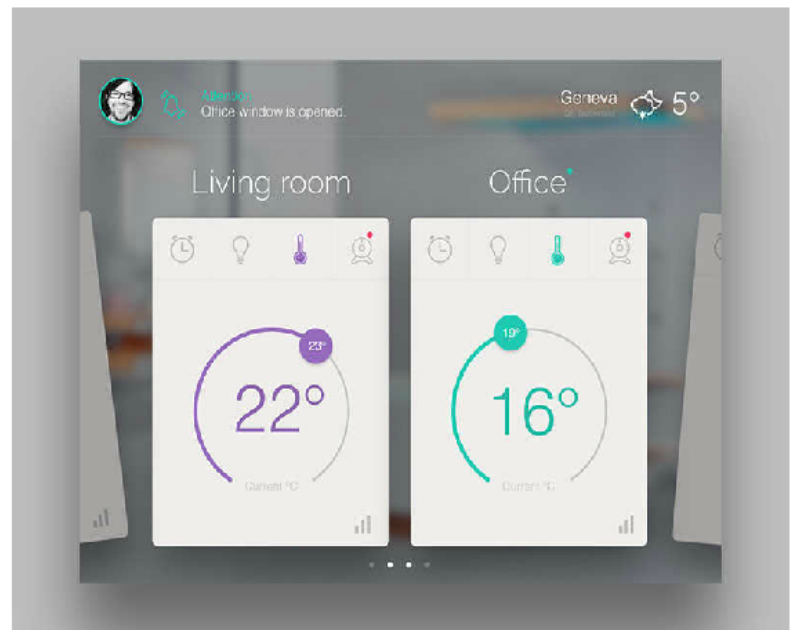
Module de Température et/ou Humidité

- Permet de connaître la température et l'humidité
- Option : Recharger les données



Module de Scénarios

- Permet de d'exécuter plusieurs scénarios



Design
Internet

