

# Einführung in die grammatische Beschreibung des Deutschen

Vierte, überarbeitete Auflage

Roland Schäfer

Textbooks in Language Sciences 2



## Textbooks in Language Sciences

Editors: Stefan Müller, Martin Haspelmath

Editorial Board: Claude Hagège, Marianne Mithun, Anatol Stefanowitsch, Foong Ha Yap

In this series:

1. Müller, Stefan. Grammatical theory: From transformational grammar to constraint-based approaches.
2. Schäfer, Roland. Einführung in die grammatische Beschreibung des Deutschen.
3. Freitas, Maria João & Ana Lúcia Santos (eds.). Aquisição de língua materna e não materna: Questões gerais e dados do português.
4. Roussarie, Laurent. Sémantique formelle : Introduction à la grammaire de Montague.
5. Kroeger, Paul. Analyzing meaning: An introduction to semantics and pragmatics

# Einführung in die grammatische Beschreibung des Deutschen

Vierte, überarbeitete Auflage

Roland Schäfer

Roland Schäfer. 2018. *Einführung in die grammatische Beschreibung des Deutschen: Vierte, überarbeitete Auflage* (Textbooks in Language Sciences 2). Berlin: Language Science Press.

This title can be downloaded at:

© 2018, Roland Schäfer

Published under the Creative Commons Attribution 4.0 Licence (CC BY 4.0):

<http://creativecommons.org/licenses/by/4.0/>

ISBN: (Digital)

(Hardcover)

(Softcover)

(Softcover US)

ISSN: 2364-6209

DOI:

Cover and concept of design: Ulrike Harbort

Typesetting: Roland Schäfer

Proofreading: Thea Dittrich, Luise Reißmann, Ulrike Sayatz (in alphabetical order)

Fonts: Linux Libertine, Arimo, DejaVu Sans Mono

Typesetting software:  $\text{\LaTeX}$

Language Science Press

Unter den Linden 6

10099 Berlin, Germany

[langsci-press.org](http://langsci-press.org)

Storage and cataloguing done by FU Berlin



Language Science Press has no responsibility for the persistence or accuracy of URLs for external or third-party Internet websites referred to in this publication, and does not guarantee that any content on such websites is, or will remain, accurate or appropriate.

Für Adrianna, Alma, Ariel, Block, Frau Brüggelolte, Chloe, Chopin,  
Christina, Doro, Edgar, Elena, Elin, Emma, den ehemaligen FCR  
Duisburg, Frida, Gabriele, Hamlet, Helmut Schmidt, Henry, Ian  
Kilmister, Ingeborg, Ischariot, Jean-Pierre, Johan, Juliette, Kiki, Kristine,  
Kurt, Lemmy, Liv, Marina, Martin, Mats, Mausi, Michelle, Nadezhda,  
Herrn Oelschlägel, Oma, Opa, Pavel, Philly, Sarah, Scully, Stig, Tania,  
Tante Klärchen, Tarek, Tatjana, Herrn Uhl, Ullis schreckhaften Hund,  
Vanessa und so.

Wenn das schonmal klar sein würde.

# Inhaltsverzeichnis

Vorbemerkungen zur ersten Auflage	xiii
Vorbemerkungen zur zweiten Auflage	xvii
Vorbemerkungen zur dritten Auflage	xix
<b>I Grundlagen</b>	<b>1</b>
<b>1 Grammatik</b>	<b>3</b>
1.1 Sprache und Grammatik . . . . .	3
1.1.1 Sprache . . . . .	3
1.1.2 Grammatik als System . . . . .	5
1.1.3 Akzeptabilität und Grammatikalität . . . . .	6
1.1.4 Ebenen der Grammatik . . . . .	8
1.1.5 Kern und Peripherie . . . . .	9
1.2 Deskriptive und präskriptive Grammatik . . . . .	13
1.2.1 Beschreibung und Vorschrift . . . . .	13
1.2.2 Regel, Regularität und Generalisierung . . . . .	15
1.2.3 Norm als Beschreibung . . . . .	18
1.2.4 Empirie . . . . .	19
<b>2 Grundbegriffe der Grammatik</b>	<b>25</b>
2.1 Merkmale und Werte . . . . .	25
2.2 Relationen . . . . .	27
2.2.1 Kategorien . . . . .	27
2.2.2 Paradigma und Syntagma . . . . .	30
2.2.3 Strukturbildung . . . . .	34
2.2.4 Rektion und Kongruenz . . . . .	37
2.3 Valenz . . . . .	40
<b>3 Grammatik und Lehramt</b>	<b>49</b>
3.1 Grammatik in der Schule . . . . .	49
3.1.1 Bildungssprache und ihr Erwerb . . . . .	49

3.1.2	Sprachbetrachtung und Konzepte der Deutschdidaktik . . . . .	52
3.1.3	System und Funktion im Grammatikunterricht . . . . .	55
3.2	Grammatik im Lehramtsstudium . . . . .	58
3.2.1	Aufgaben der Linguistik im Lehramtsstudium . . . . .	58
3.2.2	Form und Funktion in der Grammatik . . . . .	61
3.2.3	Grammatikkenntnisse von Studierenden . . . . .	65
3.2.4	Studentische Sichtweisen auf Studium und Schulunterricht . . . .	70
<b>II</b>	<b>Phonetik und Phonologie</b>	<b>77</b>
<b>4</b>	<b>Phonetik</b>	<b>79</b>
4.1	Grundlagen der Phonetik . . . . .	79
4.1.1	Das akustische Medium . . . . .	79
4.1.2	Orthographie und Graphematik . . . . .	80
4.1.3	Segmente und Merkmale . . . . .	82
4.2	Anatomische Grundlagen . . . . .	83
4.2.1	Zwerchfell, Lunge und Luftröhre . . . . .	84
4.2.2	Kehlkopf und Rachen . . . . .	85
4.2.3	Mundraum, Zunge und Nase . . . . .	85
4.3	Artikulationsart . . . . .	87
4.3.1	Passiver und aktiver Artikulator . . . . .	87
4.3.2	Stimmhaftigkeit . . . . .	88
4.3.3	Obstruenten . . . . .	89
4.3.4	Approximanten . . . . .	91
4.3.5	Nasale . . . . .	91
4.3.6	Vokale . . . . .	92
4.3.7	Oberklassen für Artikulationsarten . . . . .	93
4.4	Artikulationsort . . . . .	95
4.4.1	Das IPA-Alphabet . . . . .	95
4.4.2	Laryngale . . . . .	96
4.4.3	Uvulare . . . . .	96
4.4.4	Velare . . . . .	97
4.4.5	Palatale . . . . .	97
4.4.6	Palatoalveolare und Alveolare . . . . .	97
4.4.7	Labiodentale und Bilabiale . . . . .	98
4.4.8	Affrikaten . . . . .	99
4.4.9	Vokale und Diphthonge . . . . .	99
4.5	Phonetische Merkmale . . . . .	103
4.6	Besonderheiten der Transkription . . . . .	104
4.6.1	Endrand-Desonorisierung . . . . .	105
4.6.2	Silbische Nasale und Approximanten . . . . .	105
4.6.3	Orthographisches <i>n</i> . . . . .	106
4.6.4	Orthographisches <i>s</i> . . . . .	106
4.6.5	Orthographisches <i>r</i> . . . . .	107

<b>5</b>	<b>Phonologie</b>	<b>111</b>
5.1	Segmente . . . . .	111
5.1.1	Segmente und Verteilungen . . . . .	111
5.1.2	Zugrundeliegende Formen und Strukturbedingungen . . . . .	114
5.1.3	Endrand-Desonorisierung . . . . .	116
5.1.4	Gespanntheit, Betonung und Länge . . . . .	117
5.1.5	Verteilung von [ç] und [χ] . . . . .	121
5.1.6	/ʁ/-Vokalisierung . . . . .	122
5.2	Silben und Wörter . . . . .	123
5.2.1	Phonotaktik . . . . .	123
5.2.2	Silben . . . . .	124
5.2.3	Silbenstruktur . . . . .	126
5.2.4	Der Anfangsrand im Einsilbler . . . . .	128
5.2.5	Der Endrand im Einsilbler . . . . .	130
5.2.6	Sonorität . . . . .	133
5.2.7	Die Systematik der Ränder . . . . .	138
5.2.8	Einsilbler und Zweisilbler . . . . .	145
5.2.9	Maximale Anfangsränder . . . . .	151
5.3	Wortakzent . . . . .	152
5.3.1	Prosodie . . . . .	152
5.3.2	Wortakzent im Deutschen . . . . .	154
5.3.3	Prosodische Wörter . . . . .	159
<b>III</b>	<b>Morphologie</b>	<b>167</b>
<b>6</b>	<b>Wortklassen</b>	<b>169</b>
6.1	Wörter . . . . .	169
6.1.1	Definitionsprobleme . . . . .	169
6.1.2	Wörter und Wortformen . . . . .	172
6.2	Klassifikationsmethoden . . . . .	174
6.2.1	Semantische Klassifikation . . . . .	174
6.2.2	Paradigmatische Klassifikation . . . . .	176
6.2.3	Syntagmatische Klassifikation . . . . .	178
6.3	Wortklassen des Deutschen . . . . .	180
6.3.1	Filtermethode . . . . .	180
6.3.2	Flektierbare Wörter . . . . .	181
6.3.3	Verben und Nomina . . . . .	182
6.3.4	Substantive . . . . .	183
6.3.5	Adjektive . . . . .	184
6.3.6	Präpositionen . . . . .	184
6.3.7	Komplementierer . . . . .	185
6.3.8	Adverben, Adkopulas und Partikeln . . . . .	186
6.3.9	Adverben und Adkopulas . . . . .	187



6.3.10	Satzäquivalente . . . . .	188
6.3.11	Konjunktionen . . . . .	189
6.3.12	Gesamtübersicht . . . . .	189
<b>7</b>	<b>Morphologie</b>	<b>195</b>
7.1	Formen und ihre Struktur . . . . .	195
7.1.1	Form und Funktion . . . . .	195
7.1.2	Morphe . . . . .	198
7.1.3	Wörter, Wortformen und Stämme . . . . .	200
7.1.4	Umlaut und Ablaut . . . . .	202
7.2	Morphologische Strukturen . . . . .	205
7.2.1	Lineare Beschreibung . . . . .	205
7.2.2	Strukturformat . . . . .	206
7.3	Flexion und Wortbildung . . . . .	208
7.3.1	Statische Merkmale . . . . .	208
7.3.2	Abgrenzung von Flexion und Wortbildung . . . . .	208
7.3.3	Lexikonregeln . . . . .	212
<b>8</b>	<b>Wortbildung</b>	<b>221</b>
8.1	Komposition . . . . .	221
8.1.1	Definition und Überblick . . . . .	221
8.1.2	Kompositionstypen . . . . .	224
8.1.3	Rekursion . . . . .	226
8.1.4	Kompositionsfugen . . . . .	228
8.2	Konversion . . . . .	232
8.2.1	Konversionsphänomene . . . . .	232
8.2.2	Konversion im Deutschen . . . . .	234
8.3	Derivation . . . . .	236
8.3.1	Derivationsphänomene . . . . .	236
8.3.2	Derivation ohne Wortklassenwechsel . . . . .	237
8.3.3	Derivation mit Wortklassenwechsel . . . . .	240
<b>9</b>	<b>Nominalflexion</b>	<b>247</b>
9.1	Nominale Flexionskategorien . . . . .	248
9.1.1	Numerus . . . . .	248
9.1.2	Kasus . . . . .	250
9.1.3	Person . . . . .	253
9.1.4	Genus . . . . .	256
9.1.5	Die nominalen Merkmale im Überblick . . . . .	256
9.2	Flexion der Substantive . . . . .	257
9.2.1	Traditionelle Flexionsklassen . . . . .	257
9.2.2	Numerusflexion . . . . .	259
9.2.3	Kasusflexion . . . . .	262
9.2.4	Schwache Substantive . . . . .	264
9.2.5	Revidiertes Klassensystem . . . . .	266

## Inhaltsverzeichnis

9.3	Flexion der Artikel und Pronomina . . . . .	267
9.3.1	Gemeinsamkeiten und Unterschiede . . . . .	267
9.3.2	Übersicht über die Flexionsmuster . . . . .	271
9.3.3	Pronomina und definite Artikel . . . . .	272
9.3.4	Indefinite Artikel und Possessivartikel . . . . .	275
9.4	Flexion der Adjektive . . . . .	276
9.4.1	Klassifikation . . . . .	276
9.4.2	Nominale Flexion . . . . .	278
9.4.3	Komparation . . . . .	281
<b>10</b>	<b>Verbalflexion</b> . . . . .	<b>287</b>
10.1	Verbale Flexionskategorien . . . . .	287
10.1.1	Person und Numerus . . . . .	287
10.1.2	Tempus . . . . .	288
10.1.3	Tempusformen . . . . .	293
10.1.4	Modus . . . . .	294
10.1.5	Finitheit und Infinitheit . . . . .	296
10.1.6	Genus verbi . . . . .	298
10.1.7	Die verbalen Merkmale im Überblick . . . . .	299
10.2	Verbale Flexion . . . . .	300
10.2.1	Unterklassen . . . . .	300
10.2.2	Tempus, Numerus und Person . . . . .	303
10.2.3	Konjunktiv . . . . .	305
10.2.4	Zur Schwa-Tilgung . . . . .	307
10.2.5	Infinite Formen . . . . .	308
10.2.6	Formen des Imperativs . . . . .	309
10.2.7	Kleine Verbklassen . . . . .	311
<b>IV</b>	<b>Syntax</b> . . . . .	<b>321</b>
<b>11</b>	<b>Konstituentenstruktur</b> . . . . .	<b>323</b>
11.1	Syntaktische Struktur . . . . .	323
11.2	Konstituenten . . . . .	329
11.2.1	Konstituententests . . . . .	330
11.2.2	Konstituenten und Satzglieder . . . . .	334
11.2.3	Strukturelle Ambiguität . . . . .	336
11.3	Analysen von Konstituentenstrukturen . . . . .	337
11.3.1	Terminologie für Baumdiagramme . . . . .	337
11.3.2	Phrasenschemata . . . . .	339
11.3.3	Phrasen, Köpfe und Merkmale . . . . .	340

<b>12</b>	<b>Phrasen</b>	<b>347</b>
12.1	Bäume und Klammern . . . . .	347
12.2	Koordination . . . . .	348
12.3	Nominalphrase . . . . .	350
12.3.1	Die Struktur der NP . . . . .	350
12.3.2	Innere Rechtsattribute . . . . .	353
12.3.3	Rektion und Valenz in der NP . . . . .	354
12.3.4	Adjektivphrasen und Artikelwörter in der NP . . . . .	357
12.4	Adjektivphrase . . . . .	360
12.5	Präpositionalphrase . . . . .	364
12.5.1	Normale PP . . . . .	364
12.5.2	PP mit flektierbaren Präpositionen . . . . .	365
12.6	Adverbphrase . . . . .	366
12.7	Komplementiererphrase . . . . .	367
12.8	Verbphrase und Verbkomplex . . . . .	369
12.8.1	Verbphrase . . . . .	369
12.8.2	Verbkomplex . . . . .	372
12.9	Konstruktion von Konstituentenanalysen . . . . .	376
<b>13</b>	<b>Sätze</b>	<b>383</b>
13.1	Hauptsatz und Matrixsatz . . . . .	383
13.1.1	Formale Grundbegriffe für Satzstrukturen . . . . .	383
13.1.2	Funktionen von satzartigen Konstituenten . . . . .	385
13.1.3	Funktionale Unterschiede zwischen Nebensatztypen . . . . .	387
13.2	Konstituentenstellung und Feldermodell . . . . .	391
13.2.1	Konstituentenstellung in unabhängigen Sätzen . . . . .	391
13.2.2	Das Feldermodell . . . . .	393
13.2.3	Eingebettete Nebensätze und der LSK-Test . . . . .	399
13.3	Schemata für Sätze . . . . .	401
13.3.1	Verb-Zweit-Sätze . . . . .	401
13.3.2	Verb-Erst-Sätze . . . . .	404
13.3.3	Syntax der Partikelverben . . . . .	406
13.3.4	Kopulasätze . . . . .	406
13.4	Nebensätze . . . . .	408
13.4.1	Relativsätze . . . . .	408
13.4.2	Komplementsätze . . . . .	413
13.4.3	Adverbialsätze . . . . .	416
<b>14</b>	<b>Relationen und Prädikate</b>	<b>421</b>
14.1	Semantische Rollen . . . . .	421
14.1.1	Verbsemantik und Rollen . . . . .	421
14.1.2	Semantische Rollen und Valenz . . . . .	424
14.2	Prädikate und prädikative Konstituenten . . . . .	425
14.2.1	Das Prädikat . . . . .	425
14.2.2	Prädikative . . . . .	427

14.3	Subjekte . . . . .	429
14.3.1	Subjekte als Nominativ-Ergänzungen . . . . .	429
14.3.2	Arten von <i>es</i> im Nominativ . . . . .	432
14.4	Passiv . . . . .	436
14.4.1	<i>werden</i> -Passiv und Verbtypen . . . . .	436
14.4.2	<i>bekommen</i> -Passiv . . . . .	439
14.5	Objekte, Ergänzungen und Angaben . . . . .	441
14.5.1	Akkusative und direkte Objekte . . . . .	441
14.5.2	Dative und indirekte Objekte . . . . .	442
14.5.3	PP-Ergänzungen und PP-Angaben . . . . .	445
14.6	Bindung . . . . .	447
14.7	Analytische Tempora . . . . .	449
14.8	Modalverben und Ähnliches . . . . .	453
14.8.1	Ersatzinfinitiv und Oberfeldumstellung . . . . .	453
14.8.2	Kohärenz . . . . .	454
14.8.3	Modalverben und Halbmodalverben . . . . .	457
14.9	Infinitivkontrolle . . . . .	459
<b>V</b>	<b>Graphematik</b>	<b>467</b>
<b>15</b>	<b>Phonologische Schreibprinzipien</b>	<b>469</b>
15.1	Status der Graphematik . . . . .	469
15.1.1	Graphematik als Teil der Grammatik . . . . .	469
15.1.2	Ziele und Vorgehensweise . . . . .	473
15.2	Buchstaben und phonologische Segmente . . . . .	475
15.2.1	Konsonantenschreibungen . . . . .	475
15.2.2	Vokalschreibungen . . . . .	478
15.3	Graphematik der Silben und Wörter . . . . .	480
15.3.1	Dehnungs- und Schärfungsschreibungen . . . . .	480
15.3.2	Eszett an der Silbengrenze . . . . .	483
15.3.3	<i>h</i> zwischen Vokalen . . . . .	487
15.4	Betonung und Hervorhebung . . . . .	488
15.5	Ausblick auf den Nicht-Kernwortschatz . . . . .	489
<b>16</b>	<b>Morphosyntaktische Schreibprinzipien</b>	<b>495</b>
16.1	Wortbezogene Schreibungen . . . . .	495
16.1.1	Wörter und Spatien . . . . .	495
16.1.2	Die Substantivgroßschreibung als wortklassenbezogene Schreibung . . . . .	496
16.1.3	Graphematik der Wortbildung . . . . .	500
16.1.4	Abkürzungen und Auslassungen . . . . .	502
16.1.5	Konstantenschreibungen . . . . .	505

16.2	Schreibung von Phrasen und Sätzen . . . . .	507
16.2.1	Graphematik der Phrasen . . . . .	507
16.2.2	Graphematik unabhängiger Sätze . . . . .	508
16.2.3	Graphematik von Nebensätzen und Verwandtem . . . . .	512
<b>Lösungen zu den Übungen</b>		<b>517</b>
<b>Literatur</b>		<b>561</b>
<b>Index</b>		<b>569</b>



# Vorbemerkungen zur ersten Auflage

## Über dieses Buch

Typische Leser dieser Einführung sind Studierende der Germanistik bzw. der Deutschen Philologie, die sich vor dem Studium oder währenddessen einen Überblick über wichtige grammatische Phänomene des Deutschen verschaffen möchten.<sup>1</sup> Darüber hinaus ist dieses Buch für jeden geeignet, der sich für die deutsche Sprache und ihre Grammatik interessiert. Eine sehr gute (erstsprachliche oder nahezu erstsprachliche) Kenntnis des Deutschen ist dabei angesichts der Anlage des Buchs von Vorteil. Es ist also kein ideales Buch für all jene, die Deutsch lernen wollen und dabei noch nicht sehr weit fortgeschritten sind.

Man kann sich nun die Frage stellen, warum man überhaupt eine Einführung in die Grammatik einer Sprache benötigt, die man bereits sehr gut (ggf. sogar als Erstsprache) beherrscht. Es gibt mehrere Antworten auf diese Frage. Einerseits ist die Beschäftigung damit, wie wir Sprache benutzen, warum und wozu wir das tun, und wie die Sprache genau beschaffen ist, von grundlegendem Interesse. Die Linguistik betreibt sozusagen in vielen Bereichen Grundlagenforschung. Das Interesse für diese grundlegenden Fragen ist ein guter Grund, sich die eigene Sprache, die man täglich meist ohne große Reflexion benutzt, einmal analytisch und genau anzusehen.

Andererseits reden Menschen oft und gerne über die Grammatik ihrer eigenen Sprache – nicht nur, aber natürlich besonders häufig, wenn die Frage nach dem *richtigen Sprachgebrauch* aufkommt. Gerade Studierende und Lehrende der Germanistik sollten von Berufs wegen in der Lage sein, an solchen Diskursen informiert teilzunehmen. Dabei ist es hilfreich, zu wissen, was im System der Grammatik die Zusammenhänge (z. B. zwischen Formenbildung und Satzbau) sind, was die Regeln und was die Ausnahmen sind. Schon die Frage, warum es denn *ein roter Ballon* aber *der rote Ballon* heißt, ist nicht trivial zu beantworten, denn immerhin lautet es einmal *roter* und einmal *rote*, obwohl es sich doch in beiden Fällen um einen Nominativ Singular Maskulinum handelt. Der Bedarf an einem guten Überblick über die Grammatik wird größer, wenn typische Berufsfelder für Germanisten ins Auge gefasst werden, z. B. der Lehrberuf an Schulen, die Fremdsprachendidaktik oder das Verlagswesen. Gerade wenn es darum geht, anderen Menschen zu vermitteln, wie bestimmte Dinge auf Deutsch gesagt oder geschrieben werden, oder darum, Texte anderer Personen grammatisch zu überprüfen, kann man sich nicht einfach darauf zurückziehen, dass man ja selber weiß, wie es richtig heißt. Es entsteht der Bedarf an einer *Erklärung*.

---

<sup>1</sup> Im gesamten Buch wird das generische Maskulinum (*Leser, Sprecher, Hörer* usw.) verwendet. Als grammatische Form soll es dabei immer Personen aller Gender bezeichnen.

Daher wird in dieser Einführung ein Überblick über die wichtigen grammatischen Phänomene des Deutschen gegeben. Gleichzeitig wird vermittelt, wie man Laute, Buchstaben, Wörter und Sätze einer Sprache, die man bereits beherrscht, so in ein System bringen kann, dass man mit anderen darüber reden kann. Es geht sozusagen darum, aus sprachlichem Material die Regeln und die Ausnahmen zu den Regeln zu extrahieren und sie uns bewusst zu machen. Ohne Vorkenntnisse durch bloßes Nachdenken in vertretbarer Zeit Fragen wie die folgenden präzise zu beantworten, ist vergleichsweise schwer: Wieviele und welche Silben hat das Deutsche? Warum gibt es Wörter wie *bohrt*, aber prinzipiell keine Wörter wie *bohrp*? Was sind die typischen Betonungsmuster der Wörter? Wie kann man am einfachsten beschreiben, wie bei Nomina der Kasus markiert wird? Warum gibt es überhaupt verschiedene Kasus? Was ist der Unterschied zwischen starken und schwachen Verben? Nach welchen Regeln funktioniert die Satzgliedstellung im Deutschen? Welche Verben kann man ins Passiv setzen? Schreiben wir so, wie wir sprechen? Warum gibt es in der deutschen Schrift doppelte Konsonanten? Was ist die Funktion der Satzzeichen?

Dieses Buch ergänzt andere Literatur, die oft im Studium eingesetzt wird, oder bereitet auf diese vor. Anspruchsvolle Grammatiken wie der *Grundriss der deutschen Grammatik* von Peter Eisenberg (Eisenberg 2013a,b) oder die Duden-Grammatik (Fabricius-Hansen u. a. 2009) werden durch die Lektüre dieses Buchs besser lesbar, weil große Teile der grammatischen Terminologie bereits bekannt sind, und weil der Umgang mit sprachlichem Material bereits kleinteiliger geübt wurde, als es in wissenschaftlichen Grammatiken möglich und zielführend ist. Hat man einen solchen Überblick nicht, kann es bereits Schwierigkeiten bereiten, in umfangreichen Grammatiken wie der Duden-Grammatik den richtigen Abschnitt zu einer konkreten grammatischen Fragestellung zu finden. Einführungen, die einen Überblick über viele Teildisziplinen der germanistischen Linguistik geben – z. B. Meibauer u. a. (2015); Steinbach u. a. (2007) –, oder Einführungen in spezifische Grammatiktheorien – z. B. Grewendorf (2002); Müller (2013b); Sternefeld (2008; 2009) – sind nach der Lektüre dieser Einführung besser verständlich, da grammatische Kategorien detailliert an konkretem Material bereits erklärt wurden und dadurch auf andere Phänomene, andere Teilbereiche der Linguistik oder formale Theorien bezogen werden können.

## Benutzung dieses Buchs

Das Buch ist für einen primären Arbeitszyklus *Lesen–Unterrichten–Üben* konzipiert. Das Gelesene soll durch den Unterricht gefestigt werden, die wichtigsten Punkte dabei herausgestellt werden und Probleme und Fragen erörtert werden. Die in kurzen Sätzen gehaltenen Zusammenfassungen am Ende jedes Kapitels sollen vor allem eine Gedächtnisstütze zwischen dem Lesen und dem Unterrichten sein.

Praxis in der Anwendung der beschriebenen Analyseverfahren kann durch die zahlreichen Übungen im Anschluss an die Kapitel erworben werden. Die Übungen zu den einzelnen Kapiteln werden fast alle im Anhang gelöst.<sup>2</sup> Dadurch wird es im Selbststudium

---

<sup>2</sup> Anmerkung zur zweiten Auflage: Der Anteil der Aufgaben, für die eine Lösung angeboten wird, ist in



ermöglicht, den eigenen Lernerfolg zu kontrollieren. Das Niveau der Übungen wird dabei durch ♦♦♦ (einfache Übungen), ♦♦♦♦ (Übungen auf Klausurniveau) und ♦♦♦♦♦ (Transferaufgaben) gekennzeichnet.

Bezüglich der Unterscheidung von hervorgehobenen Definitionen und Sätzen gilt, dass Definitionen für den argumentativen Gesamtaufbau grundlegend sind, während Sätze nur hilfreiche Schlussfolgerungen, nicht-definierende Eigenschaften und Tendenzen usw. formulieren.

Mit fortgeschrittenen Argumentationen bzw. interessanten, aber in der gegebenen Situation weniger zentralen Informationen wird folgendermaßen verfahren: Bis zu einer Länge von ungefähr drei Sätzen werden sie in Fußnoten gesetzt. Darüber hinaus und bis zu einer Länge von ungefähr einer Seite werden sie in deutlich abgesetzte Vertiefungsblöcke gesetzt. Noch längere Vertiefungen werden als optionale Abschnitte des Textes gesetzt und sind im Titel mit ★ markiert.<sup>3</sup> Das Buch kann auch selektiv gelesen werden, zumal wenn ein bisschen Hin- und Herblättern zwischen den Kapiteln in Kauf genommen wird. Besonders die fünf Teile sind sehr gut einzeln lesbar.

Die Abschnitte mit weiterführender Literatur am Ende jedes der fünf Teile des Buchs stellen keine exhaustive Bibliographien dar. Es werden spezialisierte Einführungen und exemplarisch einige (möglichst gut lesbare und möglichst auf Deutsch verfasste) Fachartikel und Monographien genannt, die interessierten Lesern den weiteren Einstieg in die Lektüre wissenschaftlicher Primärtexte ermöglichen sollen.<sup>4</sup> Im Text wird aus Gründen der Übersichtlichkeit nur in Einzelfällen auf weitere Literatur verwiesen, z. B. wenn nicht-triviale Beispiele, Listen, Paradigmen usw. direkt aus anderen Werken übernommen wurden.

## Danksagungen zur ersten Auflage

Ich möchte zunächst den Initiatoren und Unterstützern von Language Science Press, den Reihenherausgebern – Martin Haspelmath und Stefan Müller – sowie Sebastian Nordhoff als Koordinator von Language Science Press dafür danken, dass sie die Bedingungen dafür geschaffen haben, dass das Buch als Open-Access-Publikation erscheinen kann. Stefan Müller danke ich darüber hinaus für eine sehr gründliche Durchsicht und eine Fülle von Kommentaren und Anmerkungen, die erheblich zur Verbesserung des Buchs beigetragen haben. Besonderer Dank gilt Eric Fuß, der als Gutachter nicht nur einem offenen Begutachtungsprozess zugestimmt hat, sondern auch zahlreiche Anmerkungen und Kommentare gegeben hat, die ich fast vollständig übernehmen konnte.

Weiterhin danke ich den Teilnehmern und Tutorinnen meiner Lehrveranstaltungen an der Freien Universität Berlin in den Jahren 2008–2014, die viel Rückmeldung zu früheren Versionen des Textes gegeben haben. Insbesondere sind zu nennen (in alphabe-

---

der zweiten Auflage rückläufig, insbesondere bei Transferaufgaben. Auch wenn dies für das Selbststudium evtl. ungünstig ist, ist es für die Arbeit im Seminar zuträglich.

<sup>3</sup> Anmerkung zur zweiten Auflage: Es gibt jetzt nur noch ein einheitliches Format für vertiefende Abschnitte.

<sup>4</sup> Leser sollten damit rechnen, dass in den angeführten Werken ggf. andere Positionen als in diesem Buch vertreten werden.

tischer Reihenfolge) Sarah Dietzfelbinger, Ana Draganović, Lea Helmers, Theresia Lehner, Kaya Triebler, Samuel Reichert, Johanna Rehak, Cynthia Schwarz, Jana Weiß. Für ihre Hilfe bei der Endredaktion in letzter Minute danke ich Kim Maser. Für ausführliche Kommentare zu diversen Fassungen danke ich (in alphabetischer Reihenfolge) Götz Keydana, Michael Job, Bjarne Ørsnes, Ulrike Sayatz, Julia Schmidt, Nicolai Sinn. Götz danke ich auch besonders für sie slawischen Beispiele, Nicolai besonders für die Diskussionen und Anregungen zu Kapitel 9. Ulrike danke ich vor allem für kontroverse Diskussionen zur und Nachhilfe in Graphematik, ohne die ich Teil V nicht hätte schreiben können. Bjarne und Nicolai waren wichtige moralische Unterstützer und inhaltliche Ratgeber in der Frühphase des Projektes. Felix Bildhauer danke ich für die Zusammenstellung der *Außenseiter*-Sätze in Kapitel 1 (S. 6).

Beim Redigieren des fertigen Buchs leuchtete Thea Dittrich.

Für alle Fehler und Inadäquatheiten, die jetzt noch im Buch verblieben sind, trage ich die alleinige Verantwortung. Ich hätte eben besser auf all die oben genannten Personen hören sollen.

Für eine prägende Einführung in deskriptive grammatische Analysen und Argumentationen möchte ich bei dieser Gelegenheit meinen Lehrern in japanologischer Sprachwissenschaft, Thomas M. Groß und Iris Hasselberg, besonders danken. Ohne diese beiden wäre ich nicht Linguist geworden.

# Vorbemerkungen zur zweiten Auflage

## Über die zweite Auflage

Für jede Überarbeitung eines Buchs gibt es einen Grund. Vor allem auf dem angelsächsischen Markt werden Lehrwerke oft jährlich aktualisiert, um Neuanschaffungen zu erzwingen und damit Umsätze zu generieren. Bei einer nichtkommerziellen Open-Access-Veröffentlichung fällt dieser Grund aus, und es müssen also inhaltliche Gründe her. Natürlich gibt es an einem Buch mit vielen hundert Seiten immer Kleinigkeiten zu korrigieren und verbessern, und das ist hier auch in teilweise erheblichem Ausmaß geschehen. Einige Abschnitte bedurften aber einer größeren Überarbeitung. Dies betraf insbesondere die Anpassung einiger Themen an das methodisch-didaktische Gesamtkonzept, wofür ich jetzt ein Beispiel gebe.

Die segmentale Phonologie folgte in der ersten Auflage weitgehend dem zehn Jahre alten Unterrichtsskript zu meiner ersten Lehrveranstaltung. In dieser Zeit war ich der Überzeugung, dass ich in jedem Fall auch in Einführungen die generative Phonologie der 1980er und 1990er Jahre unterrichten müsse, gegebenenfalls in Form ihrer optimalitätstheoretischen Umformulierung. Diese Entscheidung zwang mich dann unter anderem dazu, die Theorie der distinktiven Merkmale und ein bestimmtes Inventar solcher Merkmale einzuführen. Durch dieses Vorgehen, das sich bis in die erste Auflage von *Einführung in die grammatische Beschreibung des Deutschen* vererbt hat, ergab sich aber ein gewisser Ballast sowie theorieinterne Probleme, die das Unternehmen komplizierter als nötig gemacht haben. Dies betraf zum Beispiel die Merkmalssausstattung des [e], die mit dem üblicherweise verwendeten Inventar schwierig gegen die der umliegenden Vokale abzugrenzen ist. Außerdem habe ich in der ersten Auflage das vokalische Merkmal GESPANNT mit dem phonetisch begründeten Merkmal ATR (*Advanced Tongue Root*) identifiziert. Das funktioniert aber nicht, und die eigentliche Interaktion von Gespanntheit, Akzent und Vokallänge kann so nicht abgebildet werden. Wenn man GESPANNT für das Deutsche annehmen möchte, dann eher als abstraktes Merkmal, das kein vordergründiges phonetisches Korrelat hat. Der diesen Nachteilen gegenüberstehende explanatorische Gewinn aus der Entscheidung, die generative Merkmalstheorie zu verwenden, fiel im Rahmen der Einführung in die beschreibende Grammatik des Deutschen zudem gering aus. Im Grunde dienten die phonologischen Merkmale nur der Formulierung phonologischer Prozesse als Regeln. Statt im Pseudoformalismus der ersten Auflage können solche Regeln aber besser und mit gleicher Genauigkeit in natürlicher Sprache formuliert werden. Hier habe ich also grundlegend eingegriffen und einiges entfernt, dafür aber Wichtiges zur Form der Silben nachgereicht. Abschnitt 5.2 wurde dementsprechend komplett neu geschrieben.

Auf Basis ähnlicher Überlegungen habe ich zum Beispiel die Darstellung adverbial verwendeter Adjektive verändert, die jetzt ohne Konversion auskommt. Gleichmaßen habe ich in der Graphematik (in diesem Fall auch aus meiner eigenen Überzeugung als spätberufener Graphematiker) die Darstellung der primären Interpunktionszeichen zu einer sogenannten *konstruktionsbasierten* umgebaut. Außerdem hatte ich in der Graphematik die Gelegenheit, grobe Fehler in der Analyse des  $\beta$  auszumerzen. In der Wortbildung wird jetzt mehr dazu gesagt, dass Verbpräfixe und Verbpartikeln unterschiedliche Affinität zur Valenzänderung haben. Dies sind nur einige der inhaltlich relevanten Änderungen. Im Großen und Ganzen bleibt *Einführung in die grammatische Beschreibung des Deutschen* aber das gleiche Buch.

## Danksagungen zur zweiten Auflage

Die erste Auflage dieses Buchs ist bis zur Jahresmitte 2016 ungefähr 8.500 Mal heruntergeladen worden und war damit im Juni 2016 das am häufigsten heruntergeladene Buch bei Language Science Press. In einem guten Jahr auch nur eine halb so hohe Auflage zu erreichen, ist mit teuren traditionellen Printausgaben sehr schwer, und ich danke allen Lesern und Leserinnen der ersten Fassung, die zu diesem Erfolg beigetragen haben.

Den Herausgebern der Reihe *Textbooks in Language Sciences*, Martin Haspelmath und Stefan Müller sowie dem Verlag Language Science Press danke ich einmal mehr und umso mehr dafür, dass dieses Buch als Open-Access-Publikation erscheinen kann und damit überhaupt erst sein inzwischen großes Publikum erreicht. Felix Kopecky von Language Science Press gilt mein besonderer Dank für das Lösen von  $\LaTeX$ -Problemen, die ich selber nicht so gut lösen gekonnt hätte. Dem Koordinator von Language Science Press, Sebastian Nordhoff, danke ich besonders nachdrücklich für seine Geduld und die schnelle Hilfe bei allen Problemen mit der Veröffentlichung.

Bei Geza Lebro bedanke ich mich für seine Hinweise auf relevante Mängel und Fehler im Buch im Rahmen einer Lehrveranstaltung an der Freien Universität Berlin im Sommer 2016. Für inhaltliche Rückmeldung aus dem Einsatz in der Lehre danke ich Hans-Joachim Particke. Ulrike Sayatz hat das Buch sehr ausführlich in der Lehre getestet, wofür ich ihr besonders danke. Ulrike danke ich zudem dafür, dass wir Phonologie, Wortbildung und Graphematik nochmals im Ganzen durchdiskutieren konnten, und dass sie das Buch noch einmal vollständig gelesen hat. Die größeren Verbesserungen von der ersten zur zweiten Auflage gehen zu einem wesentlichen Teil auf die Diskussionen mit Ulrike zurück. Götz Keydana danke ich für Hinweise zu den Neufassungen der Kapitel über Phonetik und Phonologie. Kim Maser und Luise Reißmann danke ich für das vollständige Durchlesen und Kommentieren des Buchs und das Überprüfen der Übungsaufgaben. Bese für Türkisch (*sap. sat.*). Thea Dittrich danke ich dafür, dass sie wieder alles gegen meine Tipp- und Rechtschreibfehler getan hat, das man angesichts meines Arbeitsprozesses dagegen tun kann.

Selbstverständlich bin ich alleine für die verbleibenden Mängel und Schwächen verantwortlich.

# Vorbemerkungen zur dritten Auflage

## Über die dritte Auflage

Die zweite Auflage stellte eine erhebliche Überarbeitung dar. Die dritte dient der Stabilisierung der Textqualität (Ausmerzen von Tippfehlern und Stilschwächen) sowie der gezielten Erweiterung. Hinzugekommen sind einige Vertiefungsblöcke sowie Ergänzungen im Text, die teilweise ursprünglich als Blogbeiträge auf *grammatick.de* veröffentlicht wurden. Die weiterführende Literatur wurde stellenweise erweitert und überarbeitet. Außerdem haben sich meine Position zu Fugenelementen und Univerbierungen (durch gemeinsame Forschungsprojekte mit Elizabeth Pankratz und Ulrike Sayatz) geändert, und ich habe die entsprechenden Abschnitte in Kapitel 8 aktualisiert. Vor allem aber wurde als deutlich sichtbare Erweiterung Kapitel 3 hinzugefügt. In diesem Kapitel lege ich meine Position zur Rolle von Grammatik in Schule und Studium dar. Das Kapitel ist vor allem für diejenigen interessant, die zukünftige Lehrpersonen sind, oder die diese unterrichten.

Das Konzept von *Einführung in die grammatische Beschreibung des Deutschen* (EGBD) stößt mit den aktuellen Ergänzungen vor allem angesichts des erheblichen Umfangs an eine Grenze. Spätere Auflagen werden daher vor allem Korrekturen und Klarstellungen und keine Erweiterungen enthalten. Für die Zukunft plane ich eine reduzierte Alternativversion und spezifischere Einführungen auf Basis dieses Buches, zum Beispiel ein Buch zur Graphematik des Deutschen zusammen mit Ulrike Sayatz. Die flexible Open-Access-Lizenz des Buches erleichtert solche Modelle der Wiederverwendung und Weiterentwicklung von publiziertem Material erheblich.

## Danksagungen zur dritten Auflage

Laut der OALI Mailingliste von Language Science Press vom 30. September 2018 wurde dieses Buch bisher 25,131 heruntergeladen und ist damit konstant die erfolgreichste Monographie des Verlags. Aufgrund der freien Lizenz ist aber davon auszugehen, dass die PDF-Datei auch auf vielen zusätzlichen Wegen ihr Publikum erreicht. Damit kann EGBD gewiß mit schon länger etablierten Einführungen in die Grammatik und Linguistik des Deutschen mithalten, und dieser Erfolg wird maßgeblich durch das Open Access-Publikationsmodell ermöglicht. Zuerst danke ich daher allen, die das Buch heruntergeladen und gelesen haben, sowie allen, die diese Open Access-Veröffentlichung möglich gemacht haben, insbesondere (aber nicht nur) den Verantwortlichen und Mitarbeitenden bei Language Science Press: Stefan Müller, Martin Haspelmath, Sebastian Nordhoff, Felix Kopeccky.

Den 44 Teilnehmenden einer 2018 durchgeführten Umfrage zur Grammatik des Deutschen und zu diesem Buch danke ich für ihre Zeit, Mühe, ihre ehrliche Meinung und viele wichtige Vorschläge.

Bei Iris Winkler bedanke ich mich für die Einladung zu einer Tagung im Rahmen des ProfJL-Projekts in Jena im März 2018. Der Austausch mit der Fachdidaktik auf dieser Tagung hat meine persönliche Sicht auf Grammatik in der Schule und im Studium weiter geschärft und mein Interesse an der Zusammenarbeit von Fachwissenschaft und Fachdidaktik gestärkt. Meine Motivation, Kapitel 3 zu schreiben, wurde durch diese Tagung erheblich gestärkt.

Für besonders zahlreiche Korrekturen und Anmerkungen danke ich Hanin Ibrahim. Ich bin Nicolai Sinn für den fortgesetzten Einsatz des Buches in der Lehre und konstruktive Rückmeldungen dankbar. Stefan Müller danke ich für eine gründliche Durchsicht größerer Teile des Buchs und wichtige inhaltliche, stilistische und formale Korrekturen und Anregungen. Elizabeth Pankratz danke ich für Diskussionen zur Grammatik allgemein und für die Korrektur meiner Sicht auf Fugenelemente durch gemeinsame Publikationen.

Wieder einmal danke ich ganz besonders Ulrike Sayatz dafür, dass sie durch Rückmeldungen (unter anderem aus dem Einsatz in der Lehre), Diskussionen und unsere gemeinsame Publikationstätigkeit erheblich zu dieser neuen Auflage beigetragen hat. Das Buch würde ohne Ulrike in dieser Form nicht existieren.

Natürlich geht alles, was trotz dieser ganzen Hilfe immer noch in Unordnung oder nicht richtig ist, ausschließlich auf meine Verantwortung.

## **Webseite**

Es gibt eine Webseite zu diesem Buch mit zusätzlichen Materialien und Diskussionen über Grammatik:

<http://grammatick.de/>

Teil I

**Grundlagen**





# 1 Grammatik

## 1.1 Sprache und Grammatik

### 1.1.1 Sprache

Sprache kann unter sehr verschiedenen Blickwinkeln wissenschaftlich betrachtet werden. Man kann Sprache als *kognitive Aktivität* des Menschen ansehen, denn offensichtlich bilden und verstehen Menschen sprachliche Äußerungen mittels kognitiver Vorgänge im Gehirn. Mit gleichem Recht könnte man Sprache als *soziale Interaktion* (Kommunikation) charakterisieren und unter diesem Aspekt untersuchen. Sprache wird tatsächlich in Teildisziplinen der Linguistik aus solchen und vielen anderen Perspektiven betrachtet, und jede Teildisziplin hat eine andere, dem Blickwinkel angepasste Definition von Sprache. Hier beschränken wir uns so weit wie möglich auf einen ganz bestimmten, eng definierten Aspekt von Sprache, nämlich den Charakter von *Sprache als symbolisches System*. Wir gehen dabei davon aus, dass Sprache unabhängig von der Art ihrer Verarbeitung im Gehirn, ihren sozialen Funktionen usw. einen solchen Charakter hat. Damit ist gemeint, dass Sprache aus Symbolen und Symbolverbindungen (Lauten, Buchstaben, Silben, Wörtern usw.) aufgebaut ist, die in systematischen Beziehungen zueinander stehen, und die auf regelhafte Weise zusammengesetzt sind. Welches Medium dafür verwendet wird (z. B. gesprochene Laute, Gebärden oder Schrift) ist erst einmal nachrangig.

Als Sprecher des Deutschen kann man z. B. sofort erkennen, dass (1a) eine akzeptable Symbolfolge des Symbolsystems *Deutsch* ist. Satz (1b) besteht zwar aus Symbolen dieses Systems, aber diese sind falsch kombiniert. Sätze (1c) und (1d) hingegen enthalten gar keine Symbole (zumindest Symbole im Sinne von Wörtern) dieses Systems.

- (1) a. Dies ist ein Satz.
- b. Satz dies ein ist.
- c. Kno kna knu.
- d. This is a sentence.

Bezüglich (1a) und (1b) sind nun zwei Dinge bemerkenswert. Erstens können wir sofort erkennen, dass die Symbolfolge in (1a) konform zu einem System von Regularitäten ist, auch wenn wir diese Regularitäten nicht immer – sogar meistens nicht – explizit benennen können. Dass dies bei (1b) nicht der Fall ist, erkennen wir auch unverzüglich und ohne explizit nachzudenken. Im Fall von (1d) erkennen die meisten sicher sofort, dass es sich um einen Satz handelt, der zu einem anderen Symbolsystem – dem Englischen – konform ist. Wir haben also offensichtlich ein System von Regularitäten verinnerlicht,

das es uns ermöglicht, zu beurteilen, ob eine Symbolfolge diesem System entspricht oder nicht.<sup>1</sup> Außerdem können wir aus den Bedeutungen der einzelnen bedeutungstragenden Symbole (der Wörter) und der Art, wie diese zusammengesetzt sind, unverzüglich die Bedeutung der Symbolfolge (des Satzes) erkennen. Die zuletzt genannte Eigenschaft von Sprache nennt man *Kompositionalität*.



### Kompositionalität

### Definition 1.1

Die Bedeutung komplexer sprachlicher Ausdrücke ergibt sich aus der Bedeutung ihrer Teile und der Art ihrer grammatischen Kombination. Diese Eigenschaft von Sprache nennt man *Kompositionalität*.

Das Symbolsystem mit seinen Regularitäten und die Art der kompositionalen Konstruktion von Bedeutung sind dabei in gewissem Maß unabhängig voneinander, wie man an Satz (2) sieht.

(2) Dies ist ein Kneck.

Satz (2) hat sicherlich für keinen Leser dieses Buchs eine vollständig erschließbare Bedeutung. Dies liegt aber nicht daran, dass die Symbolfolge inkorrekt konstruiert wäre, sondern nur daran, dass wir nicht wissen, was ein *Kneck* ist. Unter der Annahme (die wir implizit sofort machen, wenn wir den Satz lesen), dass es sich bei dem Wort *Kneck* um ein Substantiv handelt, kategorisieren wir den Satz als akzeptabel. Wir können sogar sicher sagen, dass wir die Bedeutung des Satzes kennen würden, sobald wir erfahren, was ein Kneck genau ist. In einer gegebenen Kommunikationssituation könnte der Satz verwendet werden, um Sprecher eben genau darüber zu informieren, was ein Kneck ist, z. B. durch gleichzeitiges Zeigen auf einen Gegenstand.

Paralleles gilt für widersinnige oder widersprüchliche Sätze wie die in (3), die ebenfalls grammatisch völlig in Ordnung sind. Gerade weil wir ein implizites Wissen davon haben, wie man aus Bedeutungen von Wörtern und der Art ihrer Zusammensetzung Bedeutungen von Sätzen ermittelt, können wir feststellen, dass die Sätze widersinnig bzw. widersprüchlich sind.

- (3) a. Jede Farbe ist ein Kurzwellenradio.  
b. Der dichte Tank leckt.

Es zeigt sich also, dass die Symbole der Sprache (Laute, Wörter usw.) ein eigenes *Kombinationssystem* (eine *Grammatik*) haben. Dieses System ist dafür verantwortlich,

<sup>1</sup> Weiter unten und vor allem in Abschnitt 1.2.4 wird diskutiert, dass die eindeutige Trennung eine Vereinfachung darstellt. In erster Näherung funktioniert sie aber recht gut.

dass wir Bedeutungen von komplexen Symbolfolgen verstehen (interpretieren) können. Gleichzeitig ist das System selber aber bis zu einem gewissen Grad unabhängig davon, ob die Interpretation tatsächlich erfolgreich ist. Wenn es dieses Sprachsystem und die Kompositionalität nicht gäbe, wäre es äußerst schwer, eine Sprache zu erlernen, sowohl als Erstsprache im Kindesalter als auch als Zweit- bzw. Fremdsprache.

Wegen der (partiellen) Unabhängigkeit des Symbolsystems von der Interpretation wird in diesem Buch die Bedeutung aus der grammatischen Analyse soweit wie möglich ausgeklammert. Sie wird selbstverständlich aber dann herangezogen, wenn die grammatische Beschreibung ansonsten unangemessen oder umständlich würde. Es gibt einen wesentlichen praktischen Vorteil der formalen Herangehensweise: Definitionen und Beschreibungen, die sich an der Form orientieren, sind meist viel einfacher nachzuvollziehen und anzuwenden, als solche, die semantische Beurteilungen erfordern. Auch wenn die Vermittlungspraxis an Schulen viel zu oft den umgekehrten Weg geht und grammatische Kategorien über Bedeutungen einführt, taugen die formalen Eigenschaften von Sprache fast immer mehr, um erst einmal zu systematisch nachvollziehbaren Kategorien und Generalisierungen zu gelangen (siehe auch Kapitel 3). In diesem Punkt sind wir aber nicht dogmatisch und berücksichtigen die Bedeutungsseite der Sprache immer dann, wenn bei einem gegebenen Phänomen die Trennung von Grammatik und Bedeutung besonders schwierig ist, oder wenn die Berücksichtigung der Bedeutung die Argumentation wesentlich verkürzt und vereinfacht. Dieses pragmatische Vorgehen deutet darauf hin, dass die starke Reduktion auf die Form (bzw. auf einen engen Begriff von Grammatik im Sinne einer Formgrammatik) nicht meiner theoretischen Position entspricht.

### 1.1.2 Grammatik als System

Wie verhält sich nun der Begriff *Grammatik* zu dem oben beschriebenen Verständnis von Sprache? Er wird stark mehrdeutig verwendet, und wir legen die relativ unspezifische Definition 1.2 zugrunde.



#### Grammatik

#### Definition 1.2

Eine *Grammatik* ist ein System von Regularitäten, nach denen aus einfachen Einheiten komplexe Einheiten einer Sprache gebildet werden.

Wir gehen also davon aus, dass die zugrundeliegende Grammatik (das System von Regularitäten) für die Form der sprachlichen Äußerungen (z. B. Sätze) verantwortlich ist, und dass Grammatiker diese Regularitäten durch Beobachtungen dieser Äußerungen zu erkennen versuchen. Wenn man diese Regularitäten aufschreibt bzw. formalisiert,

liegt eine wissenschaftliche Grammatik als Modell für die beobachteten Daten vor. Davon grundsätzlich zu unterscheiden ist natürlich eine Grammatik als Artefakt (z. B. ein Buch), in dem grammatische Regularitäten beschrieben werden. Ebenso unabhängig ist die Annahme einer mentalen Grammatik in verschiedenen Richtungen der Linguistik, also einer Repräsentation der sprachlichen Regularitäten im Gehirn. Abgesehen davon bezeichnet der Begriff *Grammatik* natürlich auch die Wissenschaft, die sich mit grammatischen Regularitäten einzelner oder aller Sprachen beschäftigt.

### 1.1.3 Akzeptabilität und Grammatikalität

Der Begriff der *Grammatikalität* ist zentral für die Grammatikforschung und die theoretische Linguistik. Sprachliche Einheiten und Konstruktionen aller Art (z. B. Wörter oder Sätze) sind *grammatisch* oder *ungrammatisch*. Wir bauen den Begriff der *Grammatikalität* hier auf den der *Akzeptabilität* auf, dessen Definition sich nicht auf ein abstraktes Symbolsystem, sondern einem kompetenten Sprachbenutzer bezieht.



#### Akzeptabilität

#### Definition 1.3

Jede sprachliche Einheit (z. B. jeder Satz), die von einem kompetenten Sprachbenutzer als konform zur eigenen Grammatik eingestuft wird, ist *akzeptabel*.

Ein kompetenter Sprachbenutzer muss also gemäß dieser Definition entscheiden können, ob ein Satz, den man ihm präsentiert, ein akzeptabler Satz ist oder nicht. Kompetent ist ein Sprachbenutzer sehr vereinfacht gesagt, wenn er die betreffende Sprache im frühen Kindesalter gelernt hat, sie seitdem kontinuierlich benutzt hat und an keiner Sprachstörung (*Aphasie*) leidet. Dass Akzeptabilitätsurteile nicht unproblematisch sind, demonstrieren die Sätze in (4).

- (4)
- a. Bäume wachsen werden hier so schnell nicht wieder.
  - b. Touristen übernachten sollen dort schon im nächsten Sommer.
  - c. Schweine sterben müssen hier nicht.
  - d. Der letzte Zug vorbeigekommen ist hier 1957.
  - e. Das Telefon geklingelt hat hier schon lange nicht mehr.
  - f. Häuser gestanden haben hier schon immer.
  - g. Ein Abstiegs kandidat gewinnen konnte hier noch kein einziges Mal.
  - h. Ein Außenseiter gewonnen hat hier erst letzte Woche.
  - i. Die Heimmannschaft zu gewinnen scheint dort fast jedes Mal.

- j. Ein Außenseiter gewonnen zu haben scheint hier noch nie.
- k. Ein Außenseiter zu gewinnen versucht hat dort schon oft.
- l. Einige Außenseiter gewonnen haben dort schon im Laufe der Jahre.

Die Komplikationen, die hier auftreten, liegen einerseits darin begründet, dass es in einer Sprachgemeinschaft nicht nur einen, sondern viele kompetente Sprecher gibt, die sich nicht immer bezüglich ihrer Akzeptabilitätsurteile einig sind. Andererseits sind sich auch einzelne Sprecher nicht immer so sicher in ihrem Urteil, wie es Definition 1.3 voraussetzt. Bei (4a) sind sich die meisten Sprecher des Deutschen einig, dass der Satz akzeptabel ist. Genauso wird die Entscheidung, dass (4l) nicht akzeptabel ist, meist eindeutig gefällt. Die Sätze dazwischen führen in unterschiedlichem Maß zu Unsicherheiten bezüglich ihrer Akzeptabilität, und größere Gruppen von Sprachbenutzern sind sich selten über die genauen Urteile einig. Dennoch ist es aus Sicht der Grammatik sinnvoll, als Anfangshypothese davon auszugehen, dass eine eindeutige Entscheidung möglich ist. Für viele Strukturen ist die Entscheidung auch tatsächlich unproblematisch, und um diese Strukturen geht es primär in diesem Buch. Diese Grundsatzprobleme werden in Abschnitt 1.2.4 nochmals vertiefend diskutiert.

Definition 1.4 abstrahiert vom Sprachbenutzer und bezieht sich nur auf eine Grammatik als System von Regularitäten.



### Grammatikalität

### Definition 1.4

Jede von einer Grammatik (im Sinne von Definition 1.2) beschriebene Symbolfolge ist *grammatisch* bezüglich dieser Grammatik, alle anderen Symbolfolgen sind *ungrammatisch* bezüglich dieser Grammatik.

Die Grammatik ist in dieser Definition ein explizit spezifiziertes System von Regularitäten, das definiert, wie aus einfachen Elementen (Symbolen) komplexere Strukturen (Symbolfolgen) zusammengesetzt werden. Mit *Symbolen* können dabei Laute, Buchstaben, Wörter, Satzteile oder sonstige Größen der Grammatik gemeint sein. Wo und wie die Grammatik definiert ist oder sein kann, sagt Definition 1.4 nicht. Es könnte sein, dass es sich wiederum um eine im Gehirn verankerte Sammlung von Regularitäten handelt, also eine Grammatik, die das in Definition 1.3 beschriebene Verhalten eines Sprachbenutzers – seine Akzeptabilitätsurteile – steuert. Definition 1.4 kann aber auch auf eine Grammatik bezogen sein, die ein Linguist definiert und niedergeschrieben hat, so wie in diesem Buch. Für natürliche Sprachen verwendet man Akzeptabilitätsurteile ihrer Sprecher, um indirekt darauf zu schließen, welche Strukturen grammatisch und ungrammatisch sind. Da man die Sprechergrammatik aber nirgends direkt einsehen kann, ist es zielführend, zwischen Akzeptabilität und Grammatikalität zu trennen.

## 1 Grammatik

Man setzt \* (den *Asterisk*) vor solche Strukturen, die relativ zu einer bestimmten Grammatik ungrammatisch sind. Da der Asterisk alleine noch keine Information enthält, bezüglich welcher Grammatik ein Satz oder eine andere Einheit ungrammatisch ist, müsste man diese Information eigentlich zusätzlich angeben. Wenn der Satz in (5) von den Sprechern einer Sprache nicht akzeptiert wird, wäre es korrekt, ihn mit einem Asterisk zu markieren, der sich auf die Grammatik dieser Sprache bezieht.<sup>2</sup>

- (5) \*<sub>Standarddeutsch</sub> Ich glaube, dass Alma die Bücher lesen gewollt hat.

Wenn man anzeigen möchte, dass eine theoretische Grammatik den entsprechenden Satz nicht beschreibt (unabhängig davon, was Sprachbenutzer dazu sagen), weil sie vielleicht noch nicht vollständig oder nicht exakt genug formuliert ist, wäre eine Markierung wie in (6) korrekt. Diese zeigt an, dass die Theorie den Satz als ungrammatisch einstuft, auch wenn dies bedeutet, dass die Beurteilung durch die formale Theorie von den Urteilen der Sprachbenutzer abweicht.

- (6) \*<sub>Theorie</sub> Ich glaube, dass Alma die Bücher lesen gewollt hat.

In diesem Buch markiert der Asterisk Ungrammatikalität relativ zur Grammatik der in Deutschland benutzten Standardvarietät des Deutschen (s. auch Abschnitt 1.2). Theoretisch müssten also alle Sprecher dieser Sprache die Beispiele ohne \* akzeptieren und alle Beispiele mit \* als inakzeptabel ablehnen. Dass die Annahme von einheitlich urteilenden kompetenten Sprachbenutzern genauso wie die Annahme einer wohldefinierten standardnahen Varietät des Deutschen Illusionen sind, sollte nach der bisherigen Argumentation bereits klar sein.<sup>3</sup> Unter den in diesem Buch beschriebenen Phänomenen sind allerdings hoffentlich wenige, bei denen größere Gruppen von Sprechern der in Deutschland gesprochenen deutschen Verkehrssprache bezüglich der angenommenen Akzeptabilitätsurteile uneinig sind.<sup>4</sup>

### 1.1.4 Ebenen der Grammatik

Grammatikalität betrifft verschiedene Faktoren sprachlicher Strukturen (z. B. die lautliche Gestalt, die Form der Wörter, den Satzbau), die man meistens verschiedenen *Ebenen der Grammatik* zuordnet. Die Ebenen, mit denen wir uns in diesem Buch beschäftigen, sind diejenigen, die vor allem die rein formalen Eigenschaften von Sprache beschreiben. Die *Phonetik* (Kapitel 4) beschreibt die rein lautliche Ebene der Sprache. Die typische Fragestellung der Phonetik ist: Welche Laute kommen überhaupt in einer Sprache vor, und

<sup>2</sup> Zum hier illustrierten Phänomen vgl. Abschnitt 14.8.1.

<sup>3</sup> Abgesehen davon orientieren wir uns hier sehr stark an der geschriebenen Sprache, die sich wesentlich von der gesprochenen unterscheidet. Das ist teilweise der methodisch-didaktischen Reduktion, teilweise aber auch dem Forschungsstand in der Linguistik geschuldet. Die Erforschung der gesprochenen Sprache ist de facto ein Spezialgebiet, auch wenn Linguisten gerne behaupten, die Erforschung der gesprochenen Sprache habe ganz allgemein Vorrang vor der der geschriebenen (s. auch Abschnitt 15.1).

<sup>4</sup> Die Reduktion auf den in Deutschland verwendeten Standard ist aus Sicht des Autors bedauerlich, zumal (neben dialektaler Variation) in Österreich und der Schweiz auch etablierte abweichende Standards existieren. Der Platz reicht aber schlicht nicht aus, um andere Standards oder gar dialektale Variation zu berücksichtigen.

wie werden sie mit den Sprechorganen gebildet? Die *Phonologie* (Kapitel 5) beschreibt die systematischen Zusammenhänge in Lautsystemen sowie die lautlichen Regularitäten, die zur Anwendung kommen. So eine Regularität kann sich z. B. darauf beziehen, in welchen Reihenfolgen die Laute einer Sprache vorkommen können. Die *Morphologie* (Teil III) analysiert sowohl den Aufbau von Wörtern als auch die Beziehungen zwischen verschiedenen Wörtern und verschiedenen Formen eines Wortes. Die Morphologie teilt sich in zwei Gebiete, die getrennt behandelt werden: Die *Wortbildung* (Kapitel 8) beschreibt, wie aus bestehenden Wörtern neue Wörter gebildet werden (z. B. *Fußball* aus *Fuß* und *Ball* oder *fraulich* aus *Frau* und *lich*). Die *Flexion* (Kapitel 9 und 10) beschreibt die Bildung der Formen eines Wortes (also z. B. *gehen* und *ging*). Die *Syntax* (Teil IV) beschäftigt sich mit der Frage, wie Wörter zu größeren Gruppen und schließlich zu Sätzen zusammengefügt werden. In der *Graphematik* (Teil V) geht es darum, wie die Schrift sprachliche Einheiten kodiert. Warum die Graphematik ganz am Ende des Buchs steht, wird dort einleitend diskutiert.

Auch wenn in der Linguistik andere Ebenen wie die *Semantik* (Bedeutungslehre), die *Pragmatik* (Lehre vom Sprachgebrauch und vom sprachlichen Handeln) usw. intensiv erforscht werden, ist die Beschreibung der formalen Ebenen ein guter Ausgangspunkt jeder Sprachbetrachtung. Damit ist nicht gesagt, dass es sich hier um den wichtigsten Teil der Sprachbeschreibung bzw. Linguistik handelt, wohl aber um den, der nach meiner Auffassung zuerst behandelt werden sollte. Es wäre schwierig, zum Beispiel den Aufbau von Texten zu erforschen, bevor geklärt ist, wie die Bestandteile des Textes (die Sätze) zu analysieren sind.

### 1.1.5 Kern und Peripherie

Bisher ging es um das grammatische System als Ganzes. Im Verlauf des Buchs wird aber immer wieder vom *Kern* und von der *Peripherie* des Systems die Rede sein, z. B. in Form des *Kernwortschatzes* oder der Flexionstypen, die den Kern der Flexion ausmachen. Diese Begriffe werden hier kurz eingeführt, vor allem um Missverständnissen vorzubeugen. In (7)–(9) sind einige Beispiele aufgeführt. Im Folgenden wird erklärt, warum die Beispiele in (a) jeweils näher am Systemkern sind als die in (b). Dabei ist zwar oft von Kern und Peripherie wie von zwei streng getrennten Bereichen die Rede, eigentlich muss aber von einem Kontinuum zwischen Kern und Peripherie ausgegangen werden.

- (7) a. Baum, Haus, Matte, Döner, Angst, Öl, Kutsche, ...  
b. System, Kapuze, Bovist, Schlamassel, Marmelade, Melodie, ...
- (8) a. geht, läuft, lacht, schwimmt, liest, ...  
b. kann, muss, will, darf, soll, mag
- (9) a. des Hundes, des Geistes, des Tisches, des Fußes, ...  
b. des Schweden, des Bären, des Prokuristen, des Phantasten, ...

Besonders bei (7) könnte man nun vermuten, dass sich im Kern eher alte germanische Wörter befinden, in der Peripherie hingegen sogenannte *Fremdwörter*. Zunächst einmal

ist die korrekte Bezeichnung für Wörter, die aus anderen Sprachen übernommen (*entlehnt*) wurden, *Lehnwort* und nicht *Fremdwort*. Vereinfacht gesagt nennt man Wörter, die sich nach unserem Wissen seit vorhistorischer Zeit im Wortschatz befinden, und die nicht erkennbar aus einer anderen Sprache entlehnt wurden, *Erbwörter*. Die Gesamtheit der Erbwörter ist der *Erbwortschatz*. Vor allem stimmt aber diese einfache Zuordnung von Lehnwort und peripherem Wortschatz in (7) nicht, denn *Döner*, *Öl* und *Kutsche* sind allesamt mehr oder weniger rezent aus anderen Sprachen entlehnt worden. Das Wort *Bovist* hingegen ist ein Erbwort und trotzdem im System ein recht fremder Einzelgänger. Es ist vielmehr so, dass alle Wörter in (7a) entweder im Nominativ Singular einsilbig sind, oder aber zweisilbig und dabei auf der ersten Silbe betont.<sup>5</sup> Die Zweisilbler bilden hier einen sogenannten *trochäischen Fuß* oder einfach einen *Trochäus*, also eine Folge von einer betonten und einer unbetonten Silbe (Details dazu in Kapitel 5). Einsilbigkeit oder trochäische *Fußstruktur* sind für nicht zusammengesetzte Substantive der Normalfall im Deutschen. Die mehrsilbigen Wörter in (7b) sind nun deshalb ungewöhnlich, weil sie nicht auf der ersten Silbe betont werden und teilweise mehr als zwei Silben haben (bis zu vier im Fall von *Marmelade*). Einsilbige und trochäische Substantive bilden also den Kernwortschatz der Substantive, und abweichende Substantive wie in (7b) befinden sich in der Peripherie. Das Wort *Döner* ist also entlehnt, aber nicht fremd, weil es in der üblichen Aussprache trochäisch ist und seine Formen nach den allgemeinen Regularitäten deutscher maskuliner Substantive bildet. Der Plural ist *Döner* und nicht etwa türkisch *dönerler*. Ebenso ist der (definite) Akkusativ Singular *den Döner* und nicht etwa türkisch *döneri*. Wäre dieses Wort nicht durch seine Bedeutung auf besondere Weise mit türkischer bzw. deutsch-türkischer Kultur verbunden, hätte vermutlich schon Jahrzehnte nach der Entlehnung kaum ein Sprecher mehr Anlass zur Vermutung, es könne sich um ein *Lehnwort* oder gar ein *Fremdwort* handeln. Die Aussage, das Wort *Döner* in einem deutschen Satz sei ein *türkisches Wort*, ist also in jeder Hinsicht falsch.

In (8) geht es um die Verbformen der dritten Person Singular im Präsens. Die Verben in (8a) enden in dieser Form alle mit einem *-t*, die in (8b) nicht. Interessant ist außerdem, dass die Liste in (8b) nicht mit ‘...’ endet. Damit wird signalisiert, dass es genau diese sechs Verben und nicht noch mehr sind, die sich so verhalten (s. auch Abschnitt 10.2.7). Es gilt, dass der Kern der Verbalflexion aus Verben besteht, die in der dritten Person Präsens auf *-t* enden. Die Klasse der sogenannten *Modalverben* wie *können* ist hingegen im peripheren Bereich angesiedelt.

Die Beispiele in (9) illustrieren die Formenbildung der Substantive in verschiedenen Klassen von Substantiven. Der Genitiv Singular wird bei den maskulinen Substantiven fast immer wie in (9a) mit *-s* oder *-es* gebildet. Die maskulinen Substantive in (9b) verhalten sich diesbezüglich anders, denn der Genitiv Singular wird hier mit *-n* oder *-en* gebildet. Von diesen sogenannten *schwachen Substantiven* gibt es nur gut fünfhundert

---

<sup>5</sup> Die übliche aus dem Latein entlehnte grammatische Terminologie wird hier bei der Diskussion illustrativer Beispiele von Anfang an konsequent benutzt. Für Leser, die nicht mehr ganz firm darin sind, oder die in ihrer Schulzeit konsequent deutsche Schultermini wie z.B. *Namenwort*, *Hauptwort* oder *Dingwort* statt *Substantiv* gelernt haben, sollten entweder im Buch zu den entsprechenden Themen weiterblättern oder zur Online-Recherche greifen. Wenn es inhaltlich wirklich darauf ankommt, werden die Begriffe natürlich jeweils hinreichend präzise eingeführt.



im aktiven Sprachgebrauch (s. Abschnitt 9.2.4). Die Klasse der schwachen Substantive ist im Bereich der Formenbildung der Substantive peripher.

Wie stellt man nun fest, was zum Kern gehört und was zur Peripherie? Mit wenigen (schwer begründbaren) Ausnahmen hat die Argumentation über die Häufigkeit zu erfolgen. Dabei ist *Häufigkeit* allerdings nicht gleich *Häufigkeit*, wie jetzt gezeigt wird. Das schwache Substantiv *Mensch* oder die Modalverben wie *können* zum Beispiel sind zwar peripher, aber trotzdem sehr häufig in dem Sinn, dass man Formen dieser Wörter oft begegnet, wenn man deutsche Texte liest oder gesprochener deutscher Sprache zuhört. Im DECOW14A-Korpus (zu Korpora s. Abschnitt 1.2.4) sind 0,08% aller Wörter irgendwelche Formen des Wortes *Mensch*. Diese Häufigkeit ist für ein Substantiv vergleichsweise hoch. Vier der sechs Modalverben sind noch häufiger. Tabelle 1.1 zeigt, wieviel Prozent der Wörter in DECOW14A auf Formen dieser Verben entfallen.<sup>6</sup> Die dritte Spalte der Tabelle gibt an, wieviele Wörter man in diesem Korpus im Mittel lesen muss, bevor man einer Form des jeweiligen Modalverbs begegnet. Eins von 189 deutschen Wörtern (im genannten Korpus) ist also eine Form von *können*. Zum Vergleich: Das häufigste Wort überhaupt ist der definite Artikel (*der/die/das*), der 7.88% aller Formen ausmacht, so dass nahezu jedes dreizehnte Wort eine seiner Formen ist. Die Häufigkeit normaler Substantive wie *Tisch* (0,006%) oder *Tankstelle* (0,0008%) ist differenziert gestaffelt, aber verglichen mit den Modalverben niedrig. Die drei häufigsten Verben, die keine Hilfsverben oder Modalverben sind (s. Abschnitt 10.2.1), sind *geben* (0,21%), *machen* (0,17%) und *kommen* (0,16%).

Tabelle 1.1: Häufigkeit aller Formen der Modalverben im DECOW14A-Korpus

Modalverb	Anteil an allen Wortformen	eine Form pro Textwörter (Mittel)
<i>können</i>	0,53%	189
<i>müssen</i>	0,21%	476
<i>sollen</i>	0,19%	526
<i>wollen</i>	0,13%	769
<i>mögen</i>	0,06%	1.666
<i>dürfen</i>	0,05%	2.000

Wenn man sich die konkreten Vorkommen von Formen der Modalverben ansieht, sind sie also sehr häufig. Allerdings gibt es nur sechs verschiedene Modalverben, und von den gewöhnlichen Verben wie in (8a) gibt es Tausende. Wenn man also einfach nur in Texten alle Vorkommnisse von Formen der Modalverben – die sogenannten *Tokens* – zählt, dann sind es sehr viele. Wenn man nur zählt, wieviele voneinander *verschiedene* Formen von Modalverben – die sogenannten *Typen* – es gibt, dann sind es ziemlich wenige. Ähnliches gilt für die schwachen Substantive. Einige von ihnen kommen sehr häufig vor

<sup>6</sup> Alle Angaben gemäß den Frequenzlisten von <http://corporafromtheweb.org/decow14/>

(wie *Mensch*), aber es gibt insgesamt nur gut fünfhundert verschiedene schwache Substantive. Die Zahl der anderen Substantive im normalen Sprachgebrauch ist hingegen nach oben offen und geht in die Zehntausende. Diese Verhältnisse lassen sich mit den Begriffen der *Token-* und *Typenhäufigkeit* gemäß Definition 1.5 beschreiben.<sup>7</sup>



### Token- und Typenhäufigkeit

#### Definition 1.5

Die *Tokenhäufigkeit* ist die Anzahl der Wörter (oder Konstruktionen) in Texten, egal ob es dieselben sind oder nicht. Die *Typenhäufigkeit* ist die Anzahl der voneinander verschiedenen Wörter oder Konstruktionen. Die Typenhäufigkeit ist theoretisch maximal genauso hoch wie die Tokenhäufigkeit, in längeren Texten aber in der Praxis immer deutlich niedriger als die Tokenhäufigkeit.

Die Typenhäufigkeit der Modalverben und der schwachen Substantive ist gering. Das ist unabhängig davon, ob die Wörter eine hohe Tokenhäufigkeit haben. Der Kern wird durch die Klassen von Wörtern und Konstruktionen besetzt, die eine hohe Typenhäufigkeit haben (also große Klassen). Typische für den Kern sind dabei regelmäßige und einheitliche Bildungen. Die Peripherie ist durch kleine Klassen mit niedriger Typenhäufigkeit gekennzeichnet. Besonders, wenn periphere Klassen eine hohe Tokenhäufigkeit aufweisen (wie die Hilfs- und Modalverben), sind sie anfällig für die Konservierung historischer Muster.



### Kern und Peripherie

#### Definition 1.6

Der *Kern* des Sprachsystems wird durch Klassen mit hoher Typenhäufigkeit gebildet. Die *Peripherie* bilden Wörter oder Konstruktionen in Klassen, die eine geringe Typenhäufigkeit haben. Periphere Wörter und Konstruktionen können durchaus eine hohe Tokenhäufigkeit aufweisen.

<sup>7</sup> Zur weiteren Illustration kann der folgende Satz betrachtet werden: *Eine Hose ist eine Hose*. In diesem Satz kommen fünf Tokens vor, nämlich (in der gegebenen Reihenfolge und ohne Beachtung der satzeinleitenden Großschreibung) *eine*, *Hose*, *ist*, *eine* und *Hose*. Diese fünf Tokens entsprechen aber nur drei Typen, nämlich *eine*, *Hose* und *ist*. Das erste und das vierte sowie das zweite und fünfte Token sind identisch und zählen daher nur als je ein Typ.

Der Unterschied von Kern und Peripherie darf auf keinen Fall mit Grammatikalität oder Akzeptabilität verwechselt oder vermengt werden. Wenn nicht alle Sprecher eine bestimmte Konstruktion als akzeptabel einstufen bzw. ein einzelner Sprecher eine Konstruktion als weniger akzeptabel ansieht, ist diese Konstruktion damit nicht automatisch peripher. Im Fall von solcher Variation in der Akzeptabilität geht es grundsätzlich darum, ob eine Konstruktion überhaupt zu einem grammatischen System gehört. Die Unterscheidung nach Kern und Peripherie ist nur relevant für alle Wörter und Konstruktionen, die auf jeden Fall zum System gehören. Es geht bei der Frage nach Kern und Peripherie einfach gesagt nur um die Größe von Klassen innerhalb des Systems.<sup>8</sup>



### Zusammenfassung von Abschnitt 1.1

Wir konzentrieren uns auf die Aspekte von Sprache, die sich als Symbolsystem beschreiben lassen. Eine Grammatik beschreibt bestimmte Kombinationen von Symbolen auf verschiedenen Ebenen (Laute, Wörter usw.). Diese Kombinationen – und nur diese – sind grammatisch. Der Kern des Systems wird von den Klassen von Einheiten gebildet, die eine hohe Typenhäufigkeit haben.

## 1.2 Deskriptive und präskriptive Grammatik

### 1.2.1 Beschreibung und Vorschrift

In diesem Abschnitt wird die *deskriptive* (beschreibende) Grammatik von jeweils anderen Arten der Grammatik abgegrenzt. Als erstes wird eine Definition der deskriptiven Grammatik als Ausgangsbasis gegeben, s. Definition 1.7.

<sup>8</sup> Es mag sein, dass eine niedrige Typenhäufigkeit gepaart mit einer niedrigen Tokenhäufigkeit dazu führt, dass Wörter oder Konstruktionen über kurz oder lang aus dem System verschwinden. Das ist aber eine Frage, die explizit historisch ausgerichtete oder kognitive bzw. psycholinguistische Theorien beantworten müssen – und nicht etwa die deskriptive Grammatik.



## Deskriptive Grammatik

### Definition 1.7

*Deskriptive Grammatik* ist die wertneutrale Beschreibung von Sprachsystemen. Sie beschreibt Sprachen so, wie sie beobachtet werden.

Wichtig ist nun die Abgrenzung zur *präskriptiven Grammatik*. Die Duden-Grammatik (Fabricius-Hansen u. a. 2009) wird in ihrer aktuellen Auflage mit dem Slogan *Unentbehrlich für richtiges Deutsch* beworben. Dieser Slogan könnte so verstanden werden, dass in der Duden-Grammatik Vorschriften für die korrekte Bildung von grammatischen Strukturen des Deutschen beschrieben werden. Während im Duden zur Rechtschreibung also die Schreibung der Wörter in ihrer verbindlich korrekten Form festgelegt ist, könnte im Grammatik-Band der Duden-Redaktion der korrekte Bau von Wörtern, Sätzen und vielleicht sogar größeren Einheiten wie Texten verbindlich festgelegt sein. Der Slogan spielt mit einem normativen oder präskriptiven Anspruch: Was in dieser Grammatik steht, definiert richtiges Deutsch. Ein solcher Anspruch unterscheidet die präskriptive Grammatik prinzipiell von der deskriptiven, die stets nur möglichst genau beschreiben möchte, wie bestimmte Sprachen oder alle Sprachen beschaffen sind. Betrachtet man die Liste der Autoren der Duden-Grammatik, die durchweg renommierte Linguisten sind, die keine stark präskriptiven Ansichten vertreten, ist im Übrigen davon auszugehen, dass der hier diskutierte Slogan vom Verlag und nicht von den Autoren stammt. Es handelt sich bei der Duden-Grammatik zweifelsohne um eine der wichtigen *deskriptiven Grammatiken* des Deutschen. Wir definieren die präskriptive Grammatik in Definition 1.8.



## Präskriptive Grammatik

### Definition 1.8

Die *präskriptive* (auch *normative*) *Grammatik* will verbindliche Regeln festlegen, die korrekte von inkorrektter Sprache trennen. Sie beschreibt eine Sprache, die erwünscht ist bzw. gefordert wird.

Definition 1.8 verlangt bei genauem Hinsehen sofort nach einem Zusatz. Während es bei Gesetzen meistens klar geregelt ist, wer das Recht hat, sie zu erlassen, in welchem Bereich sie gelten, und was bei Zuwiderhandlung geschieht, ist dies bei normativen grammatischen Regeln überhaupt nicht klar. Auf diese Frage kommen wir in Abschnitt 1.2.3 nach einigen weiteren terminologischen Klärungen zurück.

### 1.2.2 Regel, Regularität und Generalisierung

In einer Grammatik der gegenwärtigen deutschen Standardsprache, die einen präskriptiven Anspruch erhebt, würde man vielleicht Regeln wie in (10) erwarten.

- (10) a. Relativsätze und eingebettete *w*-Sätze werden nicht durch Komplementierer eingeleitet.  
 b. *fragen* ist ein schwaches Verb.  
 c. *zurückschrecken* bildet das Perfekt mit dem Hilfsverb *sein*.  
 d. Im Aussagesatz steht vor dem finiten Verb genau ein Satzglied.  
 e. In Kausalsätzen mit *weil* steht das finite Verb an letzter Stelle.

Man kann sich nun fragen, ob man den Regeln in (10) irgendwie ansieht, dass sie präskriptiv sein sollen. Die Antwort muss *Nein* lauten, denn es könnte sich auch einfach um die Beschreibungen von Beobachtungen handeln. Im Kontext einer präskriptiven Grammatik werden solche Sätze allerdings nicht als Beobachtungen, sondern als Regeln mit Verbindlichkeitscharakter vorgetragen. Ob die Beschreibung eines grammatischen Phänomens deskriptiv (als Beschreibung) oder präskriptiv (als Regel) verstanden werden soll, kann man nicht an der Art ihrer Formulierung ablesen, sondern nur an dem Kontext, in dem sie vorgetragen wird. Zunächst benötigen wir jetzt Definitionen der Begriffe *Regularität* (Definition 1.9) und *Regel* (Definition 1.10).<sup>9</sup>

<sup>9</sup> Es gibt auch andere nicht-präskriptive Verwendungen des Regelbegriffs in der Linguistik. Oft wird einfach *Regel* für *Regularität* gebraucht, weil die Verwechslungsgefahr mit einem präskriptiven Vorgehen sowieso nicht besteht. Außerdem gibt es technische Definitionen davon, was Regeln sind, die aber in entsprechenden Texten auch hinreichend eingeführt werden.



## Regularität

### Definition 1.9

Eine grammatische *Regularität* innerhalb eines Sprachsystems liegt dann vor, wenn sich Klassen von Symbolen unter vergleichbaren Bedingungen gleich (und damit vorhersagbar) verhalten.



## Regel

### Definition 1.10

Eine grammatische *Regel* ist die Beschreibung einer Regularität, die in einem normativen Kontext geäußert wird.

Dem Begriff der Regel steht dann noch der Begriff der *Generalisierung* (Definition 1.11) gegenüber.



## Generalisierung

### Definition 1.11

Eine grammatische *Generalisierung* ist eine durch Beobachtung zustandegekommene Beschreibung einer Regularität.

Eine Regularität ist also ein Phänomen des Betrachtungsgegenstandes *Sprache*, das Vorhandensein von Regularitäten in sprachlichen Daten ergibt sich aus dem Systemcharakter von Sprache (Definition 1.2). Gäbe es keine Regularitäten, könnte man zugespitzt nur von einem *Sprachchaos* statt von einem *Sprachsystem* sprechen. Dagegen sind Regeln und Generalisierungen vom Menschen gemacht und werden im Prinzip auf die gleiche Weise formuliert. Während eine Regel dabei Ansprüche an die Eigenschaften einer Sprache stellt, stellt die Generalisierung das Vorhandensein von Eigenschaften nur fest.

Wichtig ist nun, dass es sowohl von Regeln als auch von Generalisierungen nahezu immer Abweichungen gibt. Im Fall der Regel handelt es sich bei jeder Abweichung um eine Zuwiderhandlung, im Fall der Generalisierung ist eine Abweichung nur eine Be-

obachtungstatsache, die von der Generalisierung nicht adäquat vorhergesagt wird. Die Sätze in (11) wurden in verschiedenen Formen von Sprechern des Deutschen gesprochen oder geschrieben. Sie stellen jeweils eine Abweichung zu (10) dar.

- (11) a. Dann sieht man auf der ersten Seite wann, wo und wer dass kommt.<sup>10</sup>  
b. Er fragt nach der Uhrzeit.<sup>11</sup>  
c. Man habe zu jener Zeit nicht vor Morden zurückgeschreckt.<sup>12</sup>  
d. Der Universität zum Jubiläum gratulierte auch Bundesminister Dorothee Wilms, die in den fünfziger Jahren in Köln studiert hatte.<sup>13</sup>  
e. Das ist Rindenmulch, weil hier kommt noch ein Weg.<sup>14</sup>

Aus einer präskriptiven Perspektive kann man feststellen, dass diese Sätze in (11) alle falsch sind, wenn man (10) als Regeln aufgestellt hat.<sup>15</sup> Aus Sicht der deskriptiven Grammatik fängt mit dem Auffinden solcher Sätze (also mit der Feststellung von *grammatischer Variation*) die eigentliche Arbeit und der Erkenntnisprozess erst an, denn keiner der Sätze ist willkürlich falsch. Viele Abweichungen von der Norm oder von bereits aufgestellten Generalisierungen zeigen nämlich strukturelle Möglichkeiten auf, die das Sprachsystem anbietet, und die z. B. in Dialekten (bzw. von Sprechergruppen jeder Art) genutzt werden. Ob diese Abweichungen dann zur sogenannten *Standardsprache* gehören oder nicht, ist eine davon unabhängige Frage, die vor allem von der Definition des Standards abhängt. Zu dieser Frage folgt weiter unten noch mehr. Jetzt geht es erst einmal nur um die deskriptive Einordnung der Phänomene in (11).

Beispiel (11a) zeigt die Konstruktion eines eingebetteten *w*-Fragesatzes mit einem Komplementierer (*dass*), die nicht nur systematisch in vielen südlichen regionalen Varietäten des Deutschen vorkommt, sondern die auch aus grammatiktheoretischen Überlegungen durchaus interessant ist. Die Häufung von Fragepronomina ist davon unabhängig, macht den Satz aber umso interessanter. Beispiel (11b) zeigt *fragen* als starkes Verb mit Umlaut in der 3. Person Singular Präsens Indikativ. Aus deskriptiver Sicht schwankt hier ein Verb im gegenwärtigen Sprachgebrauch zwischen starker und schwacher Flexion (Abschnitt 10.2). Weiterhin ist die häufig vorkommende Alternation von *sein* und *haben* bei der Perfektbildung wie in (11c) ein theoretisch relevantes Phänomen, weil es bei der Beantwortung der Frage hilft, welche grundsätzliche Systematik hinter der Wahl des Hilfsverbs (abhängig vom Vollverb) steckt. Beispiel (11d) illustriert ein syntaktisches Phänomen, nämlich das der *doppelten Vorfeldbesetzung*. Hier stehen scheinbar zwei Satzglieder vor dem finiten Verb (*der Universität* und *zum Jubiläum*), wobei die etablierte Generalisierung eigentlich die ist, dass dort nur ein Satzglied stehen kann (vgl. Abschnitt 11.2.1

<sup>10</sup> <http://www.caliberforum.de/> (25.01.2010)

<sup>11</sup> DeReKo, A99/NOV.83902

<sup>12</sup> DeReKo, A98/APR.20499

<sup>13</sup> Kölner Universitätsjournal, 1988, S. 36, zitiert nach Müller (2003)

<sup>14</sup> RTL2 *Big Brother VI – Das Dorf* (20.04.2005)

<sup>15</sup> Wir nehmen hier im Sinne der Argumentation an, dass dies der Fall ist. Es soll damit nicht unterstellt werden, dass irgendeine auf dem Markt befindliche Grammatik solche Regeln aufstellt. Es ist jedoch davon auszugehen, dass für jeden Satz Sprecher zu finden sind, die ihn für normativ falsch halten.

und Kapitel 13). Die Beschreibung dieser Sätze in bestehende Theorien zu integrieren, ist aber durchaus möglich, und man erhält dabei eine hervorragende Möglichkeit, die Flexibilität und Adäquatheit der entsprechenden Theorien zu überprüfen.<sup>16</sup>

Dass geschriebene Sätze wie (11e) oft als inakzeptabel (bzw. *falsch*) wahrgenommen werden, liegt oft daran, dass sie in der geschriebenen Sprache selten, dafür in der gesprochenen Sprache umso häufiger sind. Nach Komplementierern (*obwohl, dass, damit* usw.) steht im Nebensatz normalerweise das finite Verb (hier *kommt*) an letzter Stelle, was in (11e) nicht der Fall ist. Aus deskriptiver Perspektive fällt vor allem auf, dass *weil* hier wie *denn* verwendet wird. Außerdem hat *weil* mit der Nebensatz-Wortstellung wie in (11e) Verwendungsbesonderheiten, die es auch funktional plausibel machen, zwischen zwei verschiedenen syntaktischen Mustern in *weil*-Nebensätzen zu unterscheiden. In all diesen Fällen einfach von falschem oder richtigem Sprachgebrauch zu sprechen, wäre ganz einfach nicht angemessen.

Es sollte klar geworden sein, warum für eine wissenschaftliche Betrachtung die normative Vorgehensweise nicht infrage kommt. Stattdessen widmen wir uns in diesem Buch der deskriptiven Grammatik und beschreiben, welche sprachlichen Konstrukte Sprecher systematisch produzieren, einschließlich eventueller systematischer Alternativen und Schwankungen. Durch genau diesen Anspruch handeln wir uns allerdings gleich ein ganzes Bündel von praktischen Problemen ein. Welche systematischen Phänomene suchen wir aus? Wie systematisch muss ein Phänomen beobachtbar sein, damit es in die Beschreibung aufgenommen wird? Welche dialektalen bzw. regionalen Varianten des Deutschen wollen wir mit unserer Beschreibung abdecken? Beschreiben wir auch Konstruktionen, die zwar systematisch vorkommen, aber nur in der gesprochenen Sprache? Neben der genannten *dialektalen Variation* gibt es mindestens auch noch *Variation* zwischen sozialen Gruppen (z. B. Jugend- oder Kiezsprachen) – sogenannte *diastratische Variation* – und *individuelle Variation*. Da sich Sprache auch über die Zeit wandelt (*diachrone Variation*), muss außerdem der Zeitraum festgelegt werden, den man beschreiben möchte. Weil bei genauem Hinsehen Sprache ein ausuferndes Maß an *Variation* aufweist, ist das Grundproblem, nämlich die Definition des zu beschreibenden Gegenstandes, nicht systematisch, sondern nur pragmatisch lösbar.

Ganz pragmatisch orientieren wir uns daher bei unserer Beschreibung an einer quasi normierten deutschen Standardsprache, wie sie zum Beispiel in der Duden-Grammatik (Fabricius-Hansen u. a. 2009) oder in Peter Eisenbergs *Grundriss der deutschen Grammatik* (Eisenberg 2013a,b) beschrieben wird. Nur so ist überhaupt ein systematischer Einstieg in die Sprachbeschreibung möglich. Der nächste Abschnitt diskutiert die Gründe, warum dieser vermeintliche Rückzug nach allem, was wir kritisch über normative Grammatik gesagt haben, trotzdem zulässig ist. Abschnitt 1.2.4 behandelt diese Frage in einem größeren theoretischen Kontext.

---

<sup>16</sup> Das Phänomen der doppelten Vorfeldbesetzung wird in Müller (2003) diskutiert, wo auch auf Lösungsansätze verwiesen wird. Es wird in dem vorliegenden Buch wegen seiner Komplexität nicht ausführlich besprochen.



### 1.2.3 Norm als Beschreibung

Bisher wurde nicht geklärt, ob es eine Institution gibt, die für das Deutsche irgendwelche Sprachnormen (also Regeln für den zulässigen Gebrauch von Grammatik) erlässt. Es gibt sie nicht. Während es z. B. in Frankreich die Französische Akademie (Académie française) gibt, die einen staatlich legitimierten Normierungsauftrag hat, existiert eine vergleichbare Institution in Deutschland nicht.<sup>17</sup> Die Kultusministerkonferenz (das Gremium, das für die bundesweite Normierung von Bildungsfragen zuständig ist) beschäftigt sich nicht intensiv mit Fragen der Grammatik, wohl aber mit Fragen der Orthographie.<sup>18</sup> Das staatlich finanzierte Institut für Deutsche Sprache (IDS) könnte zunächst für eine normative Organisation gehalten werden, aber schon der zweite Satz der Selbstdarstellung des IDS lässt erkennen, dass dies nicht der Fall ist:

[Das IDS] ist die zentrale außeruniversitäre Einrichtung zur Erforschung und Dokumentation der deutschen Sprache in ihrem gegenwärtigen Gebrauch und in ihrer neueren Geschichte.<sup>19</sup>

Außerdem wird oft, wie bereits erwähnt, die Duden-Grammatik als normierend angesehen, auch wenn dem Duden-Verlag dafür kein staatlicher oder gesellschaftlicher Auftrag erteilt wurde. Die aktuelle Duden-Grammatik wurde von Linguisten verfasst, die selber deskriptiv arbeiten und sehr wahrscheinlich den Anspruch haben, diejenige Sprache zu beschreiben, die von den Sprechern mehrheitlich als Standard akzeptiert wird (mit allen oben angedeuteten unvermeidbaren Unschärfen). Insofern ist die Duden-Grammatik (bzw. jede gute deskriptive Grammatik) auch durchaus *unentbehrlich für richtiges Deutsch*. Eine solche Grammatik beschreibt eine Sprache, die von vielen Sprechern als natürlich und wenig dialektal geprägt empfunden wird. Unentbehrlich ist eine solche Beschreibung, wenn Deutsch zum Beispiel als Fremdsprache gelernt wird, oder wenn in formeller Kommunikation eine möglichst neutrale Sprache erforderlich ist. Von einer zweifelsfreien Unterscheidung von falsch und richtig in allen Details kann aber keine Rede sein. Insofern richten wir ohne schlechtes Gewissen unsere Beschreibung an einer Quasi-Norm aus, die letztlich durch Beobachtung zustande gekommen ist. Einige elementare Probleme mit der empirischen Ermittlung dieser Quasi-Norm bzw. dieses grammatischen Grundkonsenses werden im nächsten Abschnitt besprochen.

### 1.2.4 Empirie

Dieser Abschnitt diskutiert zum Abschluss des Kapitels einige weiterreichende Überlegungen zu empirischen Methoden in der Linguistik. Mit dem eindeutigen Bekenntnis zur deskriptiven Grammatik wird die Grammatik zu einer empirischen Wissenschaft, die sich dann auch an üblichen Standards empirischer Wissenschaften messen lassen muss. In jeder empirischen Wissenschaft stellt sich die Frage: *Woher wissen wir das alles?* Naturwissenschaften können diese Frage in der Regel mit dem Verweis auf eine

---

<sup>17</sup> <http://www.academie-francaise.fr/>

<sup>18</sup> <http://www.rechtschreibrat.com/>

<sup>19</sup> <http://www.ids-mannheim.de/> (21.09.2010)

Jahrhunderte lange Tradition in Theoriebildung und experimenteller Überprüfung dieser Theorien beantworten. Es gilt dann z. B. in der Physik, dass Theorien wie die Allgemeine Relativitätstheorie oder die Quantenmechanik (jeweils in ihrem wohldefinierten Gültigkeitsbereich) angemessene Beschreibungen der Wirklichkeit darstellen. Die Feinheit der Experimente und Beobachtungen sowie die mathematische Präzision aktueller Theorien erlaubt es Physikern, mit sehr hoher Sicherheit anzunehmen, dass die Theorien tatsächlich in diesem Sinn *adäquat* sind.

Wo steht die Grammatik bzw. Linguistik in dieser Hinsicht? In Abschnitt 1.2.3 wurde die Quasi-Norm, um die es hier gehen soll, als Beschreibung enttarnt und zu einem grammatischen Grundkonsens innerhalb der Sprechergemeinschaft des in Deutschland gesprochenen Deutsch entschärft. Der Grundkonsens wird existierenden Grammatiken entnommen, so dass eine eigene Empirie hier nicht stattfindet. Das hat in erster Linie damit zu tun, dass dieses Buch eine Einführung in die grammatische Beschreibung und damit weder ein eigenständiges wissenschaftliches Werk, noch eine Einführung in die linguistische Methodenlehre ist. Die Grundsatzfrage wird damit aber nur auf die Autoren der Duden-Grammatik oder Einzelautoren wie Peter Eisenberg verschoben, denn die konsensuellen Erkenntnisse über die Grammatik des Deutschen müssen von irgendjemandem ursprünglich geschöpft und im besten Fall immer wieder empirisch überprüft worden sein. Eine solide deskriptive Grammatik kann nur auf empirisch gewonnenen Daten basieren, und linguistische Theorien müssen anhand solcher Daten überprüfbar sein. Es muss also wenigstens kurz diskutiert werden, wie eine deskriptive Grammatik zum gegenwärtigen Stand der Forschung empirisch abgesichert werden kann.

Es haben sich verschiedene Methoden etabliert, um innerhalb der Linguistik empirisch zu arbeiten und Daten zu erheben. Die drei wichtigsten sind das *Experiment*, die *Befragung* und die *Korpusstudie*. Bei einem *Experiment* werden Sprecher unter kontrollierten Bedingungen mit sprachlichen Reizen konfrontiert. Das Ziel ist dabei, ihre Reaktion zu messen oder sie zur Sprachproduktion zu animieren, um aus den Reaktionen auf Eigenschaften ihres mental repräsentierten Sprachsystems zu schließen. Dabei wissen Probanden normalerweise nicht explizit, welcher Aspekt ihrer Sprache untersucht werden soll. Bei der *Befragung* werden mehr oder weniger direkt Urteile über sprachliche Phänomene von Sprechern erbeten, z. B. ob ein Ausdruck akzeptabel ist oder ob zwei Ausdrücke im gegebenen Kontext gleichermaßen verwendbar sind.

Eine Sonderform der Befragung stellt die *Introspektion* dar, bei der Linguisten bzw. Grammatiker sich selbst oder einander befragen. Typischerweise sieht das so aus, dass Wörter, Konstruktionen oder Sätze von Linguisten, die die betreffende Sprache nicht einmal unbedingt als Erstsprache sprechen, als grammatisch oder ungrammatisch klassifiziert werden. Zunächst erscheint diese Methode hochgradig manipulativ und eine vollständige Karikatur empirischer Methoden zu sein. Das empirische Vorgehen dient schließlich dazu, Forschungsergebnisse vom Individuum und seiner persönlichen Bewertung unabhängig zu machen. Außerdem sollen empirisch gewonnene Ergebnisse prinzipiell reproduzierbar sein. Die persönliche Einschätzung eines einzelnen Linguisten kann weder reproduziert werden, noch ist sie unabhängig von seiner Person. Ein introspektives Vorgehen ist allerdings vergleichsweise unproblematisch, wenn es um sprachliche Strukturen geht, die trivialerweise ungrammatisch oder grammatisch sind. Die Probleme

kommen durch die Hintertür, wenn die Grenze zwischen trivialerweise Grammatischem und trivialerweise Ungrammatischem nicht mehr klar ist. In (12) ist die Situation wohl eindeutig.

- (12) a. Tania sprang vom Einmeterbrett.  
b. \* Tania springte vom Einmeterbrett.

Dass (12a) für Erstsprecher des Deutschen grammatisch ist, bedarf keiner empirischen Überprüfung. Ebenso ist (12b) trivialerweise ungrammatisch. Selbst wenn es Sprecher gäbe, die *springte* statt *sprang* verwenden, würde man diese wahrscheinlich besser einer Varietät jenseits des Standards zuordnen, als das System des Standarddeutschen umzuschreiben. Das Problem ist der Übergang von trivialen zu weniger trivialen Entscheidungen über Grammatikalität. Bereits für Sätze wie (4) auf Seite 6 ist die Entscheidung erfahrungsgemäß alles andere als trivial. Beispiel (13) treibt die Frage noch ein Stück weiter.

- (13) ? Tania vom Einmeterbrett sprang.

Viele Sprecher und Linguisten würden hier klar Ungrammatikalität diagnostizieren, weil das Verb hier nicht am Satzende stehen kann (s. Kapitel 13). Trotzdem besteht ein Unterschied zu Sätzen wie (1b) auf Seite 3, der einem Wortsalat nahekommt. Für das gegebene Beispiel wäre eine entsprechende Variante (als Wortsalat) z. B. (14).

- (14) \* Vom sprang Tania Einmeterbrett.

Manche würden vielleicht argumentieren, dass nur in poetischer oder (vermeintlich) altertümlicher Sprache eine Satzgliedstellung wie in (13) möglich ist.<sup>20</sup> Das passt dazu, dass die Akzeptanz für (13) wahrscheinlich größer wird, wenn ein zweiter Satz hinzukommt, der metrisch ähnlich ist und sich reimt. Ideal wäre in dieser Hinsicht die Version in (15), zumindest wenn wir die ästhetische Qualität außer Acht lassen.

- (15) ? Tania vom Einmeter sprang  
und die Konkurrenz bezwang.

Lässt man sich auf solche Argumentationen ein, erklärt man aber entweder, dass poetische Sprache eine eigenständige, abweichende Grammatik hat, oder dass die Bedingungen für Grammatikalität in dieser Sprache gelockert sind. Im Extremfall führt dieser Ansatz dazu, dass für jede Textsorte, jedes Register usw. eigene Grammatiken definiert werden müssen.<sup>21</sup> Wenn Grammatiken und Theorien von Grammatik aber gar nicht zwischen Registern, Textsorten und anderen Einflussquellen unterscheiden bzw. ihren Gültigkeitsbereich nicht spezifisch auf solche Register, Textsorten usw. einschränken, kann

<sup>20</sup> Auf ähnliche Weise könnte man sich in dialektale Variation oder andere Dimensionen der Variation (vgl. Abschnitt 1.2.2) retten.

<sup>21</sup> Es ist nicht auszuschließen, dass dies langfristig das angemessene Vorgehen ist, um Variation in Sprache adäquat zu modellieren. Allerdings schrumpft der Unterschied zwischen der Bewertung von Fällen wie (12b) und Fällen wie (13) dann stark zusammen und ist nur noch ein gradueller und kein kategorischer mehr.

das implizite Hin- und Herspringen zwischen ihnen ausgenutzt werden, um eigentlich inadäquate Theorien als adäquat hinzustellen. Entweder beschreibt man also einen breiten Grundkonsens, kann dabei aber notgedrungen nicht sehr genau werden und sich nur begrenzt in der Beschreibung bzw. der theoretischen Modellierung festlegen, oder man macht sehr feine Unterscheidungen bezüglich des Gültigkeitsbereichs einzelner grammatischer Generalisierungen.<sup>22</sup> Die üblichen Auseinandersetzungen zwischen Linguisten, ob irgendein theorieentscheidender Satz *im Deutschen* (bzw. einer anderen Sprache) grammatisch ist oder nicht, sind auf jeden Fall ein untrügliches Anzeichen dafür, dass der Grundkonsens verlassen wurde und damit auch der Bereich, der mit Introspektion abgedeckt werden darf.<sup>23</sup>

Die dritte wichtige empirische Methode (und die, bei der die größten Datenmengen berücksichtigt werden können) ist die *Korpusstudie*. Ein *Korpus* ist ganz allgemein gesprochen eine Sammlung von Texten aus einer oder mehreren Sprachen, ggf. auch aus verschiedenen Epochen und Regionen.<sup>24</sup> Man könnte unter anderem Korpora mit folgenden Inhalten erstellen:

- möglichst alle Texte aus Berliner Lokalzeitungen von 1890–1910,
- Interviews von Bundesliga-Fußballerinnen aus der Spielzeit 2010/2011,
- eine Stichprobe von Texten deutscher Webseiten,<sup>25</sup>
- eine nach genau definierten Kriterien zusammengestellte Auswahl deutscher Texte aus den Gattungen Belletristik, Gebrauchstext, wissenschaftlicher Text und Zeitungstext aus dem zwanzigsten Jahrhundert.<sup>26</sup>

In solchen Korpora kann man gezielt nach Material zu bestimmten grammatischen Phänomenen suchen und sowohl die Variation innerhalb des Phänomens beschreiben, aber natürlich auch die statistisch dominanten Muster herausarbeiten. Letztere eignen sich dann zur Darstellung in einer deskriptiven (wenn man möchte auch normativ interpretierbaren) Grammatik. Zusätzlich erlauben es Korpora oft, den Sprachgebrauch mit bestimmten Texttypen in Beziehung zu setzen, z. B. Zeitungsartikel, wissenschaftliche Texte, gesprochene Sprache. Da es heutzutage möglich ist, sehr große Korpora (prinzipiell im Bereich von Hunderten von Milliarden Textwörtern) zu erstellen, die eine enorme Variationsbreite enthalten, eignen sich Korpora besonders für das Herausarbeiten des inzwischen viel besprochenen Grundkonsenses.

---

<sup>22</sup> Andere Einflussquellen, die man berücksichtigen müsste, sind z. B. der größere Informationskontext einzelner Äußerungen und letztlich auch immer individuelle Schwankungen.

<sup>23</sup> Es wurde festgestellt, dass die Grammatikalitätsmarkierungen in linguistischen Artikeln mit experimentell gewonnenen Ergebnissen vergleichsweise gut, aber nicht perfekt übereinstimmen (Sprouse u. a. 2013). Das heißt noch nicht, dass die introspektive Methode an sich gerettet ist und aufwändigere Empirie nicht sein muss. Es geht vielmehr darum, Akzeptabilitätsurteile als Datenquelle an sich zu erhalten (Schütze & Sprouse 2014).

<sup>24</sup> Fachsprachlich ist das Wort *Korpus* immer ein Neutrum, also niemals \**der Korpus*. Der Plural lautet *Korpora*.

<sup>25</sup> Ein sehr großes Korpus aus deutschen Internettexten (21 Mrd. Wörter und Satzzeichen), die naturgemäß viel nicht-standardsprachliche Variation enthalten, ist DECOW (Schäfer & Bildhauer 2012). Es kann online benutzt werden: <https://www.webcorpora.org/>.

<sup>26</sup> <http://www.dwds.de/>

Nur zur Illustration werden in diesem Buch gelegentlich Beispiele aus dem Deutschen Referenz-Korpus (DeReKo) des Instituts für Deutsche Sprache (IDS) in Mannheim zitiert. Dieses Korpus enthält vor allem Zeitungstexte jüngerer Datums und kann online benutzt werden.<sup>27</sup> Gelegentlich wird das DeReKo fälschlicherweise als COSMAS bezeichnet. Bei COSMAS (bzw. COSMAS2) handelt es sich aber nur um das Recherchesystem, nicht um das Korpus selber.

Auf Basis der grundsätzlichen Überlegungen in diesem Kapitel werden im weiteren Verlauf des Buchs die wichtigen Einzelthemen der Grammatik des gegenwärtigen Deutsch besprochen. Die diskutierten Einschränkungen (keine eigene Empirie, keine Berücksichtigung regionaler Variation, Tendenz zur Beschreibung der verschrifteten Standardsprache usw.) sollten dabei bewusst bleiben. Es geht also bei allem Bezug auf den Standard keinesfalls um *das Deutsche an sich*.



### Zusammenfassung von Abschnitt 1.2

Es ist nicht die Aufgabe der Sprachwissenschaft, den richtigen Sprachgebrauch zu definieren. Einen richtigen Sprachgebrauch gibt es nicht, sondern nur historisch gewachsene grammatische Konventionen innerhalb von Sprechergemeinschaften. Die Konventionen erlauben durchaus Variation, z. B. zwischen verschiedenen Regionen. Die wichtigste und schwierigste Aufgabe der Grammatik als Wissenschaft ist es, durch empirische Verfahren herauszufinden, was diese Konventionen sind und sie zu beschreiben.

<sup>27</sup> <http://www.ids-mannheim.de/cosmas2/>



## 2 Grundbegriffe der Grammatik

### 2.1 Merkmale und Werte

Im Folgenden wird der Begriff der *grammatischen Einheit* verwendet. Zunächst folgt also die sehr durchsichtige Definition dieses Begriffs in Definition 2.1.



#### Grammatische Einheit

#### Definition 2.1

Eine *grammatische Einheit* ist jedes systematisch beobachtbare sprachliche Objekt (z. B. Laute, Buchstaben, Wörter, Sätze). Eine Einheit ist jeweils auf einer der sprachlichen (bzw. grammatischen) Ebenen (z. B. Phonologie, Morphologie, Syntax) verortet.

Laute sind Einheiten der Phonologie, Wortbestandteile und Wörter sind Einheiten der Morphologie. Wörter sind gleichzeitig neben Gruppen von Wörtern und Sätzen die Einheiten der Syntax. Sprachliche Einheiten auf allen Ebenen haben *Merkmale* (man könnte auch von *Eigenschaften* sprechen), so wie wir allen Dingen in der Welt Merkmale zusprechen können. Umgangssprachlich würde man sagen, dass der Eiffelturm das Merkmal *stählern* hat, weil er aus Stahl gebaut ist, oder man würde sagen, dass eine Erdbeere das Merkmal *rot* hat. Im Grunde wollen wir hier mit sprachlichen Einheiten (wie Lauten oder Wörtern) nicht anders vorgehen als mit dem Eiffelturm oder mit Erdbeeren: Die Merkmale sprachlicher Einheiten sollen ermittelt werden. Allerdings werden dabei das Merkmal und sein Wert genau getrennt.

Am Beispiel der roten Erdbeere lässt sich gut zeigen, dass das Merkmal des Rotseins auch anders angegeben werden kann. Statt zu sagen, die Erdbeere habe das Merkmal *rot*, könnten wir auch sagen, dass die Erdbeere das Merkmal *Farbe* hat, welches den Wert *rot* hat. Was ist der Vorteil von dieser Trennung? Würde man sagen, der Eiffelturm habe das Merkmal *325m*? Wahrscheinlich nicht, denn es könnte sich bei der Angabe *325m* um die Breite oder Tiefe handeln, genauso gut über die Höhe seines Sockels über dem Meeresspiegel oder die Gesamtlänge der in ihm verbauten Stahlträger. Eindeutiger und korrekter wäre es, zu sagen der Eiffelturm hat das Merkmal *Höhe* mit dem Wert *325m*. Das Trennen von Merkmal und Wert hat aber nicht nur den Vorteil der Eindeutigkeit.

## 2 Grundbegriffe der Grammatik

Nicht alle Dinge, die wir wahrnehmen, haben ein Merkmal *Höhe*. Höhe ist nur ein gültiges Merkmal von physikalisch konkreten Dingen wie Erdbeeren oder Türmen, nicht aber von abstrakteren Dingen wie Ideen, Verträgen oder Gesprächen. Allein durch die Anwesenheit oder die Abwesenheit eines Merkmals werden also Dinge klassifiziert, unabhängig von den jeweiligen Werten der Merkmale.

Merkmale, so wie sie oben definiert wurden, helfen also, Dinge zu kategorisieren. Im grammatischen Bereich finden wir ähnliche Situationen. Ein Verb (*laufen*, *philosophieren* usw.) hat in keiner seiner Formen ein grammatisches Geschlecht (das sog. *Genus*, also *Femininum*, *Maskulinum* oder *Neutrum*). Substantive wie *Sahne*, *Kuchen* und *Kompott* haben allerdings immer ein spezifisches Genus, wie wir unter anderem an dem wechselnden Artikel sehen können: *die Sahne*, *der Kuchen*, *das Kompott*. Sobald wir sagen, ein Wort sei ein Nomen oder ein Verb, wissen wir also, dass bestimmte Merkmale bei diesem Wort vorhanden sind, andere aber nicht. Das wissen wir, auch ohne den konkreten Wert (hier also *feminin*, *maskulin* oder *neutral*) zu kennen. Daher müssen wir prinzipiell angeben:

1. Welche Merkmale gibt es?
2. Welche Werte können diese Merkmale haben?
3. Welche Klassen von Einheiten (z. B. Vokale, Konsonanten, Verben, Substantive) haben ein bestimmtes Merkmal?
4. Was sind die Werte dieser Merkmale bei jeder konkreten Einheit (beim Vokal *a*, beim Konsonant *t*, beim Verb *laufen*, beim Substantiv *Sahne*)?

Definition 2.2 präzisiert die Begriffe *Merkmal* und *Wert*.



### Merkmal und Wert

### Definition 2.2

Ein *Merkmal* ist die Kodierung einer Eigenschaft einer grammatischen Einheit. Zu jedem Merkmal gibt es eine Menge von *Werten*, die es annehmen kann. Grammatische Eigenschaften von Einheiten können vollständig durch Mengen von Merkmal-Wert-Paaren beschrieben werden.

Formal schreiben wir Merkmale und Werte wie in (1) auf.

- (1) a. **Merkmalsdefinition**  
MERKMAL: *wert*, *wert*,...
- b. **Merkmal-Wert-Kodierung**  
Einheit = [MERKMAL: *wert*, MERKMAL: *wert*, ...]



Beispiele werden in (2) und (3) gegeben.

- (2) GENUS: *feminin, maskulin, neutral*
- (3) a. Sahne = [GENUS: *feminin*, ...]  
b. Kuchen = [GENUS: *maskulin*, ...]  
c. Kompott = [GENUS: *neutral*, ...]

Das Gleichheitszeichen zwischen der Einheit und der gegebenen Merkmalsmenge steht für eine sehr starke Annahme. Die grammatischen Merkmale, die wir den Einheiten zuweisen, sind alles, was uns an der Einheit interessiert, da wir uns hier nur mit Grammatik beschäftigen. Die Angabe der Merkmalsmenge ist also die vollständige Definition der sprachlichen Einheit aus Sicht der Grammatik.



### Zusammenfassung von Abschnitt 2.1

Grammatische Einheiten (Laute, Wörter, Sätze usw.) können – genau wie andere Betrachtungsgegenstände – über Merkmale und ihre Werte beschrieben werden. Die Unterscheidung von Merkmalen (wie Kasus oder Numerus) und ihren Werten erlaubt es, sprachliche Einheiten allein schon durch das Vorhandensein bzw. die Abwesenheit von Merkmalen in Klassen einzuteilen.

## 2.2 Relationen

In diesem Abschnitt werden weitere Begriffe eingeführt, die ähnlich zentral für die Grammatik sind wie der Begriff des Merkmals. Alle diese Begriffe haben mit *Relationen* (Beziehungen) zwischen sprachlichen Einheiten zu tun, allerdings auf verschiedene Art und Weise und auf verschiedenen Ebenen.

### 2.2.1 Kategorien

Schon im Zusammenhang mit Merkmalen haben wir von *Kategorien* gesprochen. Am Beispiel der *lexikalischen Kategorien* wird jetzt genauer definiert, was Kategorien sind. In Definition 2.3 wird der Begriff des *Lexikons* definiert, wobei wir auf den Merkmalsbegriff zurückgreifen.



### Lexikon

### Definition 2.3

Das *Lexikon* ist die Menge aller Wörter einer Sprache, definiert durch die vollständige Angabe ihrer Merkmale und deren Werte.

Die Definition hat einen vorläufigen Charakter vor allem deshalb, weil wir noch nicht definiert haben, was überhaupt ein Wort ist, aber die Definition des Lexikons darauf zurückgreift (vgl. Kapitel 6, Definition 6.5, Seite 173). Man kann aber vorerst einen nicht definierten, intuitiven Wortbegriff zugrundelegen.<sup>1</sup>

Den Begriff der *Kategorie* kann man nun anhand der lexikalischen Kategorie gut einführen. Wir haben bereits festgestellt, dass Wörter Gruppen bilden, je nachdem, welche Merkmale sie haben oder nicht haben. Das heißt aber gleichzeitig, dass das Lexikon eigentlich nicht bloß eine ungeordnete Menge von Wörtern ist. Die Elemente (die Wörter) in dieser Menge (dem Lexikon) sind allein dadurch geordnet, dass sie in unterschiedlichem Maße identische Merkmale und Werte für diese Merkmale haben. Beispielhaft wurde gesagt, dass sich Verben und Substantive durch die Abwesenheit bzw. Anwesenheit des Merkmals GENUS unterscheiden. Wir können also das Lexikon zumindest in Kategorien von Wörtern aufteilen, die GENUS haben oder nicht (vgl. Abbildung 2.1).



Abbildung 2.1: Vorschlag lexikalischer Kategorien

Eventuell sind dies nicht die einzigen Kategorien, in die man das Lexikon aufteilen sollte. Wenn wir Beispielwörter hinzufügen, wird dies wahrscheinlich sofort deutlich (vgl. Abbildung 2.2).

Bei den Wörtern ohne GENUS finden wir nicht nur Verben wie *laufen*, sondern auch Adverben wie *bald*, Präpositionen wie *unter* oder Komplementierer wie *dass*. Es wird sich in Kapitel 6 als günstiger erweisen, zuerst nach dem Vorhandensein des Merkmals NUMERUS zu kategorisieren. Substantive und Verben (ggf. auch Adjektive) haben alle ein solches Merkmal, bilden also einen *Singular* (Einzahl) und *Plural* (Mehrzahl): *Mann*, *Männer* bzw. *laufe*, *laufen*. Wörter wie *bald*, *unter* oder *dass* haben dieses Merkmal nicht. Man könnte also die Kategorisierung revidieren und den Baum in Abbildung 2.3 als Analyse vorschlagen, der natürlich auch noch nicht die endgültige Fassung darstellt (vgl. Kapitel 12 und 13). Die Unterscheidung in Wörter mit und ohne NUMERUS entspricht

<sup>1</sup> Wie schon beim Begriff der Grammatik (Abschnitt 1.1.2) ist hier mit *Lexikon* also nicht ein Nachschlagewerk in Buchform gemeint.

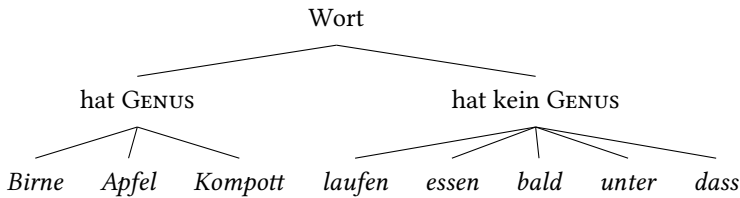


Abbildung 2.2: Einige Wörter in lexikalischen Kategorien

der traditionellen Unterscheidung zwischen *flektierbaren* (formveränderlichen oder auch *beugbaren*) und *nicht flektierbaren* Wörtern.

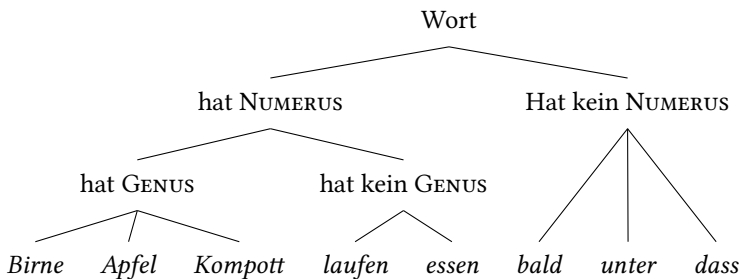


Abbildung 2.3: Genauerer Vorschlag lexikalischer Kategorien

Wenn man das Lexikon genauer auf diese Weise untersucht, ergibt sich eine vollständige Hierarchie, die die traditionell als *Wortarten* oder *Wortklassen* bezeichneten Kategorien abbildet. Allerdings wird die Unterscheidung wesentlich feiner als die traditionellen Wortarten, denn jeder Unterschied in der Merkmalsausstattung erzeugt neue Unterkategorien. Im Kapitel zu den Wortklassen (Kapitel 6) legen wir daher einen absichtlich groben Maßstab an, um die traditionellen Wortarten als ungefähre Orientierungshilfe in der Struktur des Lexikons zu rekonstruieren. Die Definition der Kategorie ist jetzt relativ leicht zu geben, siehe Definition 2.4.



## Kategorie

## Definition 2.4

Eine *Kategorie* ist eine Menge sprachlicher Einheiten, die alle ein bestimmtes Merkmal haben oder bei denen der Wert eines bestimmten Merkmals gleich gesetzt ist.

Kategorisierungen anhand von Merkmalsausstattungen werden bereits in Kapitel 4 eingeführt, zum Beispiel wenn Vokale und Konsonanten unterschieden werden. Aber auch syntaktische Einheiten wie die sogenannten *Satzglieder* (z. B. Objekte oder adverbiale Bestimmungen) können so definiert werden, dass sich die wesentlichen Unterschiede im grammatischen Verhalten (und damit die Wortart) aus ihren Merkmalsausstattungen ergeben. Kategorien sind Einordnungen von Einheiten in bestimmte Gruppen. Die Relationen, die durch die lexikalischen Kategorien definiert werden, bestehen zwischen Wörtern im Lexikon. Zwischen je zwei Wörtern besteht also die Relation *Ist-in-derselben-Klasse*, oder die Relation *Ist-nicht-in-derselben-Klasse*. Im nächsten Abschnitt geht es um eine ganz andere Art der Relation zwischen Einheiten, nämlich um ihr konkretes Vorkommen in größeren Zusammenhängen oder Strukturen.

### 2.2.2 Paradigma und Syntagma

Der Begriff des *Paradigmas* hat viel mit unserer Definition der Kategorie zu tun. Es folgt zunächst eine Zusammenstellung von Formen.

- (4) a. (die) Tochter  
b. (die) Töchter
- (5) a. (der) Saum  
b. (die) Säume
- (6) a. (der) Mensch  
b. (die) Menschen
- (7) a. (sie) läuft  
b. (sie) lief
- (8) a. (sie) kauft  
b. (sie) kaufte

Es handelt sich bei (4)–(6) um den Singular und den Plural der jeweiligen Wörter. Im Falle von *laufen* und *kaufen* wurden die Formen der dritten Person des Singulars im Präsens und Präteritum angegeben. Die Formen *(die) Tochter* und *(die) Töchter*, die Formen *(der) Saum* und *(die) Säume* sowie die Formen *(der) Mensch* und *(die) Menschen* stehen offensichtlich in einer besonderen Beziehung, und diese Beziehung ist systematisch an den Formen aller Substantive beobachtbar, auch wenn die Art der Formenbildung jeweils stark unterschiedlich ist bzw. manchmal gar kein Unterschied in der Form auftritt. Vereinfacht könnte man auch sagen, dass alle Substantive einen (Nominativ) Singular und Plural haben.<sup>2</sup> Genauso könnte man aus den Kasusformen der Substantive eine entsprechende Reihe für jedes Substantiv bilden. Ähnliches gilt für die Verben. Offensichtlich bilden *laufen* und *kaufen* ihre Formen unterschiedlich, auch wenn sie im Infinitiv sehr ähnlich aussehen. Jedes Verb hat aber trotz dieser Unterschiede Formen für Präsens und

---

<sup>2</sup> Es gibt Ausnahmen, die aber vielmehr in der Bedeutung begründet sind als in der Grammatik. Dies sind z. B. Substantive, die nur im Plural auftreten, wie *Ferien*.

Präteritum, und zwischen diesen Formen besteht jeweils dieselbe Beziehung, nämlich die des Tempusunterschieds (Unterschied der Zeitform). Die damit demonstrierten Beziehungen sind *paradigmatisch*, vgl. Definition 2.5.



## Paradigma

## Definition 2.5

Ein *Paradigma* ist eine Reihe von Formen, in der die Einheiten einer bestimmten Kategorie auftreten. Die Formen sind dadurch verbunden, dass bei allen bestimmte Merkmale und Werte identisch sind. An jeder Position der Reihe muss aber eine Änderung eines Werts eines Merkmals auftreten, die durch eine Formänderung angezeigt werden kann.

Diese Definition versteht das Paradigma als das Formenraster, in das sich bestimmte Einheiten einreihen. Wir sprechen von *Einheiten* statt von *Wörtern*, weil nicht nur einzelne Wörter, sondern auch kleinere oder größere Einheiten prinzipiell Paradigmen bilden, auch wenn das morphologische Paradigma (die Formen eines Wortes) den prototypischen Fall eines Paradigmas darstellen. Ein Beispiel für eine paradigmatische Beziehung zwischen größeren Einheiten wird in (9) illustriert.

- (9) a. Die Experten glauben, dass sie den Koffer wiedererkennen.
- b. Die Experten glauben, den Koffer wiederzuerkennen.

In (9a) liegt ein Nebensatz mit *dass* vor (vgl. Abschnitt 13.4.2), in (9b) eine Infinitivkonstruktion (vgl. Abschnitt 14.9). Beides sind nebensatzartige Strukturen, die hier auch genau dieselbe Position in einer größeren Struktur einnehmen. Sie unterscheiden sich allerdings in ihrer Form und auch in weiteren Merkmalen, wie z. B. dem Vorhandensein (9a) oder Nichtvorhandensein (9b) eines Subjektes bzw. einer Nominalphrase im Nominativ.

Das Beispiel (9) leitet damit auch über zum Begriff des *Syntagmas*, der den des Paradigmas ergänzt. In (9) nehmen nämlich, wie schon gesagt, die Formen des Paradigmas (*dass*-Satz und *zu*-Infinitiv) dieselbe Position in einer größeren Struktur ein. Dies ist nicht immer so, wie (10) zeigt.

- (10) a. Die Experten vermuten, dass sie ein schlechter Scherz sind.
- b. \* Die Experten vermuten, ein schlechter Scherz zu sein.

Wenn als Verb im Hauptsatz *vermuten* statt *glauben* steht, kann der *zu*-Infinitiv nicht stehen. Es gibt also Kontexte, in denen Formen eines Paradigmas eingesetzt werden können, und Kontexte, in denen dies nicht geht. Auch für die Formen des Singulars und Plurals kann man das zeigen.

## 2 Grundbegriffe der Grammatik

- (11) a. Ihre Tochter spielt heute in der A-Mannschaft.  
b. \* Ihre Töchter spielt heute in der A-Mannschaft.

Der Singular in (11a) ist völlig unauffällig, der Plural in derselben Umgebung in (11b) führt zu einem ungrammatischen Satz. Die Umgebungen, in denen Formen vorkommen, bestimmen also in der Regel, welche Form das Wort haben muss, also welche Form aus dem Paradigma gefordert wird. Diese Umgebungen oder Kontexte machen die syntagmatische Ebene aus, vgl. Definition 2.6.



### Syntagma

### Definition 2.6

Das *Syntagma* ist der aus anderen Einheiten bestehende Kontext, in dem eine bestimmte Einheit steht. In bestimmten Positionen des Syntagmas werden dabei typischerweise spezifische Formen aus dem Paradigma der betreffenden Einheit gefordert.

Der Begriff des Syntagmas wird im Abschnitt zu den syntaktischen Relationen (Abschnitt 2.2.4) wiederkehren, und er ist der zentrale theoretische Begriff, mittels dessen man die Bildung größerer Strukturen aus kleineren Einheiten verstehen kann. Auch wenn nicht permanent auf die Begriffe des Paradigmas und Syntagmas zurückverwiesen wird, sind dies dennoch die zentralen Begriffe der Grammatik.

In der Definition des Paradigmas kommt der Begriff der Kategorie bereits vor, womit die Beziehung von Kategorie und Paradigma prinzipiell geklärt ist. Sehr instruktiv ist es aber auch, der Erwähnung des Merkmalsbegriffs (Definition 2.2) in der Definition des Paradigmas nachzugehen. Zunächst ergibt sich, dass ein Paradigma, wenn es spezifisch für Einheiten einer bestimmten Kategorie ist, automatisch auch verlangt, dass diese Einheiten bestimmte Merkmale gemein haben. Dies ergibt sich vor allem deshalb, weil unsere Definition der Kategorie genau solche Übereinstimmungen von Merkmalen voraussetzt. Das heißt konkret, dass z. B. *Baum*, *Wolke* und *Gerät* eben genau deshalb zur Kategorie der Substantive (und nicht zu der der Verben, Adverben usw.) gehören, weil sie Merkmale wie GENUS, KASUS, NUMERUS usw. haben. Genau diese Merkmale ermöglichen es aber diesen Wörtern damit erst, im Paradigma der Kasus-Numerus-Formen eines Substantivs zu stehen.

Sehen wir uns die (natürlich nicht vollständigen) Merkmalsmengen der Wörter *Gerät* und *Gerätes* in (12) an.

- (12) a. Gerät = [GENUS: *neutral*, NUMERUS: *singular*, KASUS: *nominativ*, ...]  
 b. Gerätes = [GENUS: *neutral*, NUMERUS: *singular*, KASUS: *genitiv*, ...]

Das Vorhandensein von Merkmalen wie GENUS und NUMERUS weist die Wörter als Einheiten der Kategorie Substantiv aus. Das Kasus-Paradigma hat zusätzlich den Effekt, dass in den verschiedenen Formen bezüglich mindestens eines Merkmals (nämlich KASUS) jeweils ein anderer Wert gesetzt wird. Neben der möglichen aber nicht notwendigen Veränderung einer Form ist also vor allem die spezifische Setzung eines Werts für bestimmte Merkmale in den einzelnen Formen eines Paradigmas typisch. Weil es sogar relativ oft vorkommt, dass Formen in einem Paradigma äußerlich übereinstimmen (vgl. Seite 34), ist es wesentlich günstiger, sich auf die verschiedenen Werte der Merkmale als auf die Form zu beziehen. Man könnte also das Kasus-Paradigma von Substantiven auch wie in (13) charakterisieren.

- (13) **Kasus-Paradigma der Substantive**  
 a. [GENUS, NUMERUS, KASUS: *nominativ*]  
 b. [GENUS, NUMERUS, KASUS: *akkusativ*]  
 c. [GENUS, NUMERUS, KASUS: *genitiv*]  
 d. [GENUS, NUMERUS, KASUS: *dativ*]

GENUS und NUMERUS müssen zwar vorhanden sein, aber es werden keine bestimmten Werte verlangt. Das Merkmal, das sich im Paradigma systematisch ändert, ist KASUS.

---

## Was sind Merkmale?

## Vertiefung 2.1

Oben wurde von Merkmalen wie GENUS oder KASUS gesprochen, als wären sie quasi natürlich gegeben. Eine solche Auffassung von Merkmalen ist allerdings nicht angemessen. Während Numerus noch ein einigermaßen motiviert erscheinendes Merkmal ist, weil mit ihm eine semantische Kategorie (die Anzahl der bezeichneten Objekte) zumindest in vielen Fällen korreliert, ist ein Merkmal wie KASUS rein strukturell. Es gibt keinen präzise benennbaren Bedeutungsunterschied zwischen Nominativ und Akkusativ. Während in dem einen Syntagma der Nominativ stehen muss, muss in einem anderen der Akkusativ stehen.

In den Kapiteln 9 und 10 wird jeweils ausführlicher auf Motiviertheit oder Unmotiviertheit grammatischer Merkmale eingegangen. Innerhalb der Grammatik spielen sie aber nur eine Rolle, um den Aufbau von Strukturen zu regeln und dürfen niemals mit Elementen der Bedeutung verwechselt werden. Natürlich sind insofern auch die Namen der Merkmale und ihrer Werte beliebig und nicht zwangsläufig. Wir verwenden hier im Normalfall die üblichen Namen aus Gründen der Textverständlichkeit.

---

## 2 Grundbegriffe der Grammatik

Schließlich wird noch darauf hingewiesen, dass verschiedene Formen in einem Paradigma die gleiche Lautgestalt haben können, z. B. *Birne* in allen Kasus im Singular. Wenn wir aber davon ausgehen, dass sprachliche Einheiten durch Mengen von Merkmalen und Werten definiert werden, dann sind die Wörter *Birne* und *Birne* in (14) trotz der Gleichheit ihrer Form nicht identisch. (Es werden beispielhaft nur der Nominativ und der Akkusativ gezeigt.) Nehmen wir die Lautfolge, die das Wort ausmacht, als Merkmal hinzu (hier der Einfachheit halber die Standardorthographie), wird das sofort deutlich. In diesen Fällen spricht man von *Synkretismus*, vgl. Definition 2.7.

- (14) a. Birne = [LAUTE: *birne*, GENUS: *feminin*,  
NUMERUS: *singular*, KASUS: *nominativ*]  
b. Birne = [LAUTE: *birne*, GENUS: *feminin*,  
NUMERUS: *singular*, KASUS: *akkusativ*]



### Synkretismus

### Definition 2.7

Sind zwei oder mehr Formen in einem Paradigma formal (lautlich) identisch, haben aber nicht die gleichen Werte ihrer Merkmale, spricht man von *Synkretismus*.

Über das Syntagma, also ganz allgemein den strukturellen Kontext einer Einheit, wurde noch nicht sehr viel gesagt. In allen Teilgebieten der Grammatik ist aber der Aufbau größerer Strukturen aus kleineren Einheiten eins der wichtigsten Phänomene. Daher widmet sich Abschnitt 2.2.3 den Grundlagen grammatischer Strukturbildung.

### 2.2.3 Strukturbildung

Die Einteilung der Ebenen des Sprachsystems und damit der Grammatik (vgl. Abschnitt 1.1.4) deutet darauf hin, dass es sich in der Grammatik als sinnvoll erwiesen hat, sprachliche Strukturen als zusammengesetzt aus jeweils kleineren Strukturen anzusehen. Sätze bestehen aus Satzteilen (Syntax), Satzteile aus Wörtern, Wörter aus Wortbestandteilen (Morphologie) und Wortbestandteile aus Lauten (Phonetik/Phonologie). Die Analyse eines Satzes kann also so vonstatten gehen, dass wir ihn in immer kleinere Teile aufteilen und uns dabei von oben nach unten durch die Ebenen arbeiten. Ein informell analysiertes Beispiel ist (15), wo jeweils Einheiten einer Ebene in eckige Klammern gesetzt sind.



- (15) a. **Satz**  
[Alexandra schießt den Ball ins gegnerische Tor.]
- b. **Satzteile**  
[Alexandra] [schießt] [den Ball] [ins gegnerische Tor]
- c. **Wörter**  
[Alexandra] [schießt] [den] [Ball] [ins] [gegnerische] [Tor]
- d. **Wortteile**  
[Alexandra] [schieß][t] [den] [Ball] [ins] [gegner][isch][e] [Tor]
- e. **Laute**  
[A][l][e][k][s][a][n][d][r][a] ...

In den Kapiteln zur Syntax (vor allem in Kapitel 12) wird im Einzelnen argumentiert, warum die Einteilung der Satzteile in dieser konkreten Form sinnvoll ist. Auch wenn man sich im Einzelfall vielleicht um die genaue Analyse streiten kann, so wird doch klar, dass sprachliche Struktur dadurch zustande kommt, dass Einheiten zu größeren Einheiten zusammengesetzt werden.



### Struktur

### Definition 2.8

Eine *Struktur* ist definiert durch (1) die kleineren Einheiten, die als ihre Bestandteile fungieren, und (2) die Reihenfolge, in der diese Bestandteile zusammengesetzt sind. Durch Wiederholung von einfachen strukturbildenden Prozessen ergibt sich eine hierarchische Makrostruktur. Auf jeder linguistischen Ebene werden durch spezifische Regeln charakteristische Strukturen aufgebaut.

Oft stellt man Strukturbildung mit Hilfe sogenannter *Baumdiagramme* dar, wobei die oben gegebenen Kategorienbäume (z. B. Abbildung 2.3 auf Seite 29) grundsätzlich davon verschieden sind. Die Kategorienbäume bilden die Einordnung von Einheiten in bestimmte Klassen (Kategorien) ab. Strukturbäume zeigen, wie Einheiten zu konkreten hierarchischen Strukturen zusammengefügt sind. Einige Ausschnitte von Bäumen zu Beispiel (15) finden sich in den Abbildungen 2.4 und 2.5.

Gerade an dem Baum in Abbildung 2.4, der eine syntaktische Struktur wiedergibt, zeigt sich der hierarchische Aufbau sehr gut. Die einzelnen Einheiten in einer Struktur werden *Konstituenten* (Bauteile) der gesamten Struktur genannt, vgl. Definition 2.9.



Abbildung 2.4: Strukturen auf Satzebene (Syntax)



Abbildung 2.5: Strukturen auf Wortebene (Morphologie)



### Konstituente

### Definition 2.9

*Konstituenten* einer Einheit sind die (meistens kleineren und maximal genauso großen) Einheiten, aus denen eine Struktur besteht.

Man würde sagen, *gegner* und *isch* sind Konstituenten von *gegnerisch*. Innerhalb einer Struktur haben Konstituenten dadurch auch eine Beziehung zu anderen Konstituenten, sie sind *Ko-Konstituenten*. Im Falle der Struktur aus Wortteilen wären *gegner*, *isch* und *e* also zueinander Ko-Konstituenten in der Struktur *gegnerische*.

Eine wichtige Unterscheidung ist die zwischen *unmittelbarer Konstituente* und *mittelbarer Konstituente*. Wenn wir uns das Diagramm in Abbildung 2.4 ansehen, dann ist *den* durchaus eine Konstituente des gesamten Satzes. Allerdings ist es nur auf eine mittelbare Weise eine Konstituente des Satzes, denn es ist zunächst eine Konstituente der Gruppe *den Ball*. Man kann also sagen, dass *den* und *Ball* zwar unmittelbare Konstituenten von *den Ball* sind, dass sie aber nur mittelbare Konstituenten von *Alexandra schießt den Ball ins gegnerische Tor* sind. Neben den besprochenen strukturbezogenen Eigenschaften gibt es weitere Arten von Beziehungen zwischen Einheiten in Strukturen, um die es im Folgenden gehen wird.

### 2.2.4 Rektion und Kongruenz

Was wir in Abschnitt 2.2.3 zur Struktur gesagt haben, ist relativ eindimensional. Es besagt nur, dass Einheiten zu größeren Einheiten zusammengesetzt werden, und dass sich daraus schließlich eine lineare Anordnung (eine Aneinanderreihung) von Einheiten ergibt. Viele erfolgreiche Erklärungsansätze in der Grammatik leben aber davon, dass man die Konstituenten von Strukturen als in Beziehungen stehend analysiert. Diese Relationen werden *syntaktische Relationen* genannt. Man kann diese Relationen auch *syntagmatische Relationen* nennen, weil sie auf allen Ebenen der Strukturbildung (nicht nur in der Syntax) angenommen werden. Da sie aber in der Syntax die wichtigste Rolle spielen, sprechen wir hier nur von syntaktischen Relationen im engeren Sinn, siehe Definition 2.10.



#### Syntaktische Relation

#### Definition 2.10

Eine *syntaktische Relation* besteht zwischen zwei Einheiten in einer Struktur. Sie stellt eine Beziehung zwischen diesen Einheiten (bzw. den Werten ihrer Merkmale) dar, die sich nicht allein aus der Struktur (also der linearen bzw. hierarchischen Anordnung der Konstituenten) ergibt.

Es folgen einige Beispiele, um Definition 2.10 mit Leben zu füllen. Einige Relationen, die allgemein geläufig sind, sind *Subjekt*, *Objekt* oder *adverbiale Bestimmung*. Die Sätze in (16) illustrieren diese Relationen.

- (16) a. [Dzsenifer] [schießt] [ein Tor].  
b. [Kim] [läuft] [schnell].

Im ersten Satz besteht die Relation *Objekt* zwischen *ein Tor* und *schießt*. Traditionell gesprochen ist in (16a) *ein Tor* das Objekt von *schießt*, aber da es kein Objekt ohne ein Verb gibt, ist der Begriff *Objekt* an sich relational. Im zweiten Satz liegt die Relation *adverbiale Bestimmung* zwischen *schnell* und *läuft* vor. In beiden Sätzen ist die Struktur im Stile von (15) mit eckigen Klammern markiert. Man sieht, dass die genannten Beziehungen aus der linearen Struktur alleine nicht ablesbar sind. Im einen Fall steht nach dem Verb das Objekt, im anderen die adverbiale Bestimmung. Dass wir Objekte und adverbiale Bestimmungen in Relation zum Verb unterschiedlich klassifizieren können, muss eine Ursache jenseits der reinen Struktur haben. Obwohl unterschiedliche Relationen nicht unbedingt unterschiedliche Strukturen voraussetzen, können die Relationen durchaus eine zentrale Rolle beim Aufbau der Strukturen spielen. Zwei wichtige syntaktische Relationen, an denen dies deutlich wird, werden jetzt diskutiert.

Dass syntaktische Relationen unbedingt als Teil der Grammatik betrachtet werden müssen, wird deutlich, wenn aus ihnen konkrete Anforderungen an Formen und Merkmale von Einheiten resultieren. *Rektion* und *Kongruenz* verlangen genau dies. Der letzte Satz von Definition 2.11 ist vielleicht etwas verwirrend, wird aber im Zusammenhang mit der Definition von Kongruenz (Definition 2.12 auf Seite 39) klarer.



### Rektion

### Definition 2.11

In einer *Rektionsrelation* werden durch die regierende Einheit (das *Regens*) Werte für bestimmte Merkmale (und ggf. auch die Form) beim regierten Element (dem *Rectum*) verlangt. Die Werte stimmen im Fall der Rektion bei Regens und Rectum nicht (oder nur durch Zufall) überein.

Es folgt ein Beispiel für eine Rektionsrelation. Verben wie *gedenken* und *besiegen* werden normalerweise mit genau zwei weiteren Einheiten (dem traditionellen *Subjekt* und *Objekt*) verwendet.

- (17) Der Torwart gedenkt der Niederlage.
- (18) Der FCR Duisburg besiegt den FFC Frankfurt.

Eine der Einheiten (das traditionelle Subjekt) muss immer im Nominativ stehen, alle anderen Kasus sind ausgeschlossen.

- (19) a. \* Den Torwart gedenkt der Niederlage.
- b. \* Dem Torwart gedenkt der Niederlage.
- c. \* Des Torwarts gedenkt der Niederlage.

Gleichzeitig steht aber die zweite Einheit (das Objekt) je nach Verb in einem anderen Kasus, nämlich Genitiv bei *gedenken* und Akkusativ bei *besiegen*. Jedes Verb verlangt also einerseits einen Nominativ bzw. ein Subjekt.<sup>3</sup> Es verlangt aber auch, dass sein Objekt (falls es eines hat) einen bestimmten Kasus hat. Dieser Fall passt genau zu der Definition von Rektion, denn offensichtlich regiert das Verb das Subjekt und die Objekte bezüglich ihrer Kasusmerkmale. Was das Verb nicht regiert, sind zum Beispiel die Merkmale GENUS oder NUMERUS seiner Objekte. Letzteres ist ganz einfach nachzuvollziehen: Das Objekt kann im Singular (20a) oder Plural (20b) stehen. Das Verb hat hier nicht mitzureden.

<sup>3</sup> In Kapitel 14 werden wir diskutieren, ob wirklich jedes Verb ein Subjekt im Nominativ hat. Auf die mit Abstand meisten Verben trifft es aber zu.

- (20) a. Der FCR besiegt die andere Mannschaft.  
b. Der FCR besiegt alle anderen Mannschaften.

Der letzte Satz aus Definition 2.11 lässt sich auch leicht mit diesen Beispielen demonstrieren. Der Wert, den das Verb verlangt, ist [KASUS: *genitiv*] bzw. [KASUS: *akkusativ*], aber das Verb selber hat das Merkmal KASUS nicht.

Es ist nur noch zu erklären, was mit der Formulierung in Definition 2.11 gemeint ist, dass die Merkmale bei Regens und Rectum nicht (oder nur durch Zufall) übereinstimmen. Dazu kann man Beispiele wie in (21) heranziehen.

- (21) a. dank des Einsatzes meines Kollegen  
b. durch den Einsatz meines Kollegen

In (21a) haben *des Einsatzes* und *meines Kollegen* denselben Kasus, nämlich Genitiv. Wie in Abschnitt 12.3.3 argumentiert wird, kann man davon ausgehen, dass der Genitiv von *meines Kollegen* von *Einsatz* regiert wird. Ändert sich der Kasus zum Akkusativ in *den Einsatz* (der von *durch* regiert wird), bleibt in dieser Konstruktion trotzdem der Genitiv von *meines Kollegen* erhalten, wie man in (21b) sieht. Auch wenn *des Einsatzes* und *meines Kollegen* in (21a) beide im Genitiv stehen, ist das reiner Zufall, und es gibt für die beiden Genitive voneinander unabhängige Motivationen. Bei der *Kongruenz* handelt es sich hingegen immer um eine nicht-zufällige Übereinstimmung von Merkmalen.



## Kongruenz

## Definition 2.12

In einer *Kongruenzrelation* muss eine Übereinstimmung von Werten bestimmter Merkmale zwischen den kongruierenden Einheiten bestehen.

In (22) und (23) werden Beispiele für Kongruenz gegeben.

- (22) Die Verteidigerinnen lassen keinen Ball durch.  
(23) Die Defensive lässt keinen Ball durch.

Die beiden Sätze sind weitestgehend identisch, abgesehen davon, dass im ersten Satz das Subjekt *die Verteidigerinnen* ein Plural ist, im zweiten Satz das Subjekt *die Defensive* aber ein Singular. Parallel dazu muss auch das Verb im Plural (*lassen*) bzw. im Singular (*lässt*) stehen. Das entspricht genau der Definition der Kongruenz, weil beide Kategorien (Substantive und Verben) ein Merkmal NUMERUS haben, und zwischen Subjekt und Verb diese Merkmale immer übereinstimmen müssen. Zwischen dem Verb und dem Objekt besteht diese Kongruenzrelation nicht.

Damit sind zwei wichtige syntaktische Relationen definiert, und der nächste Abschnitt führt unter Verwendung des Rektionsbegriffs den Valenzbegriff ein.



## Zusammenfassung von Abschnitt 2.2

Neben der Beschreibung sprachlicher Einheiten geht es in der Grammatik vor allem um Relationen zwischen diesen Einheiten. Diese können kontextunabhängig sein, wie z. B. die Relationen zwischen Wörtern im Lexikon. Darüberhinaus bilden Einheiten aber auch Kontexte für andere Einheiten, und nicht jede Art von Einheit kann in jedem Kontext (Syntagma) stehen. Neben der reinen Oberflächenstruktur – also der linearen Zusammensetzung von Lauten, Wörtern usw. zu längeren Einheiten – gibt es weitere Relationen, die die Grammatikalität von größeren Einheiten steuern. Bei der Kongruenz müssen Merkmalswerte von Einheiten übereinstimmen, bei der Rektion verlangen Einheiten bestimmte Werte bei anderen Einheiten.

## 2.3 Valenz

Mit *Valenz* bezeichnet man die Eigenschaft von Verben und anderen Wörtern wie Adjektiven (s. Abschnitt 9.4.1) und Präpositionen (s. Abschnitt 12.5) – ganz vage gesagt – das Vorhandensein einer oder mehrerer anderer Konstituenten in einer Struktur zu steuern. Obwohl Valenz auch außerhalb des verbalen Bereichs eine wichtige Rolle spielt, dreht sich die Diskussion zentral immer wieder um Verben, weswegen wir hier fürs Erste so tun, als beträfe das Phänomen nur die Verben. Im Kern geht es darum, den unterschiedlichen Status der sogenannten *Ergänzungen* wie *ein Bild* in (24a) und der sogenannten *Angaben* wie *gerne* in (24b) zu definieren.<sup>4</sup>

- (24) a. Gabriele malt ein Bild.  
b. Gabriele malt gerne.

An den Beispielen sieht man sofort, dass Objekte wie das Akkusativobjekt *ein Bild* in (24a), die man prinzipiell zu den Ergänzungen zählt, auf keinen Fall bei bestimmten Verben immer stehen müssen, denn in (24b) gibt es keinen Akkusativ, und der Satz ist immer noch grammatisch. Trotzdem gehört die adverbiale Bestimmung (und damit Angabe) *gerne* in (24b) nach der allgemeinen Einschätzung deutlich weniger eng zu *malen* als das Akkusativobjekt. Es kommt erschwerend hinzu, dass man nicht einfach bestimmte Kasus wie den Akkusativ oder den Dativ als eindeutiges Kennzeichen von Ergänzungen nehmen kann, denn den Akkusativ in *einen ganzen Tag* in (25a) und den Dativ *ihrem Mann*

<sup>4</sup> In anderen Terminologien heißen *Ergänzungen* auch *Komplemente*, wobei von diesen manchmal die Subjekte ausgenommen werden. Die *Angaben* heißen dann meist *Adjunkte*. Man findet für *Ergänzung* auch den Ausdruck *Argument*.

in (25b) will man normalerweise zu den Angaben zählen. Für viele Linguisten ist außerdem *im Russenhaus* in (26) zwar ein Adverbial, aber dabei eben doch eine Ergänzung (vgl. dazu aber Vertiefung 2.2 auf Seite 46).

- (25) a. Gabriele malt einen ganzen Tag.  
       b. Gabriele malt ihrem Mann zu figürlich.
- (26) Gabriele wohnt im Russenhaus.

Das Problem mit dem Valenzbegriff ist, dass sich Linguisten meist schnell über die typischen Fälle von Valenz einig sind, aber dass die von ihnen jeweils angenommenen Definition(en) entweder ungenau sind oder die weniger typischen und eindeutigen Fälle nicht einheitlich entweder den Ergänzungen oder den Angaben zugeordnet werden. Damit uns im Rahmen der Sprachbeschreibung die Unterscheidung überhaupt irgendetwas bringt, müssen wir jetzt genau angeben, warum das eine eine Angabe und das andere eine Ergänzung sein soll, und welche spezifische Definition des Unterschieds unseren Ansprüchen genügt.

Wie schon zu (24) angedeutet wurde, ist es nun offensichtlich so, dass die Ergänzungen ganz unabhängig von der Bedeutung eines Verbs bei diesem in unterschiedlichem Maß stehen müssen, können oder gar nicht stehen dürfen. Die Sätze (27)–(29) illustrieren dies anhand der Verben *verschlingen*, *essen* und *speisen*, die im Prinzip alle eine sehr ähnliche Bedeutung haben. Der Akkusativ bei *verschlingen* muss stehen, bei *essen* darf er stehen, bei *speisen* darf er auf keinen Fall stehen. Man spricht auch davon, dass Ergänzungen entweder *obligatorisch* sind, wenn sie stehen müssen, oder *fakultativ*, wenn sie weglassbar sind.

- (27) a. Wir verschlingen den Salat.  
       b. \* Wir verschlingen.
- (28) a. Wir essen den Salat.  
       b. Wir essen.
- (29) a. \* Wir speisen den Salat.  
       b. Wir speisen.

Kritisch sind die fakultativen Fälle wie in (28), denn sie sind dafür verantwortlich, dass man nicht sagen kann, dass Ergänzungen die Satzteile seien, die bei einem Verb auf jeden Fall stehen *müssen*. Bezüglich der Weglassbarkeit sind die fakultativen Ergänzungen nämlich nicht von Angaben wie *gerne* zu unterscheiden. Wir gehen daher hier genau den anderen argumentativen Weg und bauen die Definition darauf auf, dass Ergänzungen solche Einheiten sind, die in manchen Fällen aber nicht stehen *dürfen*.

Auch wenn zu einem bestimmten Verb eine Ergänzung fakultativ ist, so ist sie doch üblicherweise vom Verb regiert, muss also in einem bestimmten Kasus bzw. in einer bestimmten Form stehen. Die Sätze (30) enthalten Verben, die einen Akkusativ regieren (*anschieben* und *essen*) sowie ein Verb, das ein Präpositionalobjekt – nämlich eine Ergänzung mit der Präposition *an* – regiert (*glauben*). Diese Ergänzungen sind jeweils fakultativ und hier auch tatsächlich weggelassen.

## 2 Grundbegriffe der Grammatik

- (30) a. Der Motor springt nicht an. Wir müssen anschieben.  
b. Wir sitzen in der Mensa und essen.  
c. Ein Atheist glaubt nicht.

Wenn die Ergänzungen hier realisiert werden, aber in einer unangemessenen Form stehen (falscher Kasus oder falsche Präposition), sind die Sätze ungrammatisch, wie in (31) demonstriert wird. Es muss sich also um Fälle von Rektion durch das Verb handeln.

- (31) a. \* Wir müssen des Wagens anschieben.  
b. \* Wir essen einem Salat.  
c. \* Ein Atheist glaubt nicht bei einem Gott.

Man kann nun diese Sätze so betrachten, dass jeweils in (31a) kein Genitiv, in (31b) kein Dativ und in (31c) keine Präposition *bei* stehen dürfen. Wir sagen also, dass bestimmte Verben es überhaupt erst zulassen, dass ein bestimmter Kasus oder eine bestimmte Präposition bei einem Verb stehen darf. Man kann auch davon sprechen, dass ein Verb (oder ganz allgemein eine Einheit) eine andere Einheit lizenziert bzw. eben nicht lizenziert. Definition 2.13 präzisiert den Begriff.



### Lizenzierung

### Definition 2.13

Eine Einheit A *lizenziert* eine andere Einheit B genau dann, wenn Einheit B mit einer bestimmten Merkmal-Wert-Konfiguration ohne Einheit A nicht uneingeschränkt in einer größeren Struktur auftreten kann.

Die Struktur, auf die sich die Definition bezieht, ist für unsere Zwecke zunächst ein Satz. Konkret heißt das z. B. für Ergänzungen von Verben, dass es erst eines bestimmten Verbs im Satz bedarf, damit überhaupt ein Akkusativ usw. auftreten kann. Traditionell gesprochen kann ein Akkusativobjekt (in erster Annäherung) nur in einem Satz vorkommen, der ein sogenanntes *transitives Verb* enthält, usw. Ein regierendes Element lizenziert ein anderes Element dabei aber nur genau einmal. Ein Satz mit einem Verb, das einen Akkusativ lizenziert, kann nicht ohne weiteres mehrere Akkusative enthalten, wie (32) zeigt.<sup>5</sup>

- (32) a. \* Den Wagen müssen wir den Transporter anschieben.  
b. \* Einen Salat essen wir einen Tofu-Burger.

<sup>5</sup> Die Akkusative wurden hier bewusst nicht hintereinander hingeschrieben, um eine Lesart als Aufzählung (wie mit *und* bzw. Komma) zu blockieren.



Die sogenannten Angaben können nun aber ebenfalls bei den genannten Verben stehen, in (33) sind dies *jetzt* und *schnell*.

- (33) a. Wir müssen jetzt anschieben.  
b. Wir essen schnell.

Diese Angaben müssen scheinbar nicht explizit durch ein Verb lizenziert werden, sondern können als von jedem Verb lizenziert angesehen werden. Beispiele dafür mit *jetzt* finden sich in (34).

- (34) a. Die Sonne scheint jetzt.  
b. Sie liest jetzt das Buch.  
c. Andromeda bewegt sich jetzt auf die Milchstraße zu.  
d. Sie geben mir jetzt das Buch!

Die Angaben stehen dabei nicht in irgendeiner Art von Konkurrenz zu den Ergänzungen. In (35) tauchen Ergänzungen und Angaben nebeneinander auf, und die Sätze sind zweifellos grammatisch, anders als in (32).

- (35) a. Den Wagen müssen wir jetzt anschieben.  
b. Einen Salat essen wir schnell.

Außerdem sieht man leicht, dass die Angaben im Gegensatz zu den Ergänzungen prinzipiell beliebig oft lizenziert sind. Man sagt auch, Angaben seien *iterierbar* (wiederholbar). In (36) sind jeweils mehrere Angaben enthalten, und die Sätze werden offensichtlich nicht ungrammatisch. Auch dies ist ein Gegensatz zu (32).

- (36) a. Wir müssen den Wagen jetzt mit aller Kraft vorsichtig anschieben.  
b. Wir essen schnell mit Appetit an einem Tisch mit der Gabel einen Salat.

Damit haben wir schon im Grunde alle Argumente gesammelt, um den Unterschied zwischen Ergänzungen und Angaben – und in deren Folge den Valenzbegriff – zu definieren. Interessant ist lediglich noch, dass ein Kasus wie der Akkusativ an sich keine eigenständige Bedeutung hat (vgl. auch Abschnitt 9.1.2). In den Beispielen in (37) ist es unmöglich, ganz allgemein (also für alle drei Fälle einheitlich) zu sagen, was den an den Ereignissen beteiligten Objekten, die jeweils durch einen Akkusativ bezeichnet werden, gemein sein soll. Wenn der Akkusativ an sich eine Bedeutung hätte, müsste dies aber möglich sein.

- (37) a. Ich lösche die Datei.  
b. Ich mähe den Rasen.  
c. Ich fürchte den Sturm.

## 2 Grundbegriffe der Grammatik

Der Akkusativ hilft uns hier lediglich, zu erkennen, dass es eine bestimmte grammatische Beziehung zwischen *die Datei* usw. und dem jeweiligen Verb gibt. Es muss dann ein semantisches Wissen über das Verb geben, das den Sprachbenutzern sagt, dass die Dinge, die im Akkusativ bei einem konkreten Verb bezeichnet werden, eine bestimmte Rolle in dem vom Verb bezeichneten Ereignis spielen. Dass in (37a) die Datei der gelöschte (und damit vernichtete) Gegenstand ist, dass in (37b) der Rasen der (über seine Fläche) verkürzte Gegenstand ist, und dass in (37c) der Sturm etwas dem Sprecher Angst Verursachendes ist, wird also nicht durch den Akkusativ kodiert, sondern ist in der Bedeutung der Verben verankert. Der Akkusativ ist ein Vermittler zwischen dem grammatischen Aufbau des Satzes und der Bedeutung des Verbs. Man kann sich dies auch so vergegenwärtigen, dass wir, wenn wir isoliert *den Rasen* lesen oder hören, durch den eindeutig erkennbaren Akkusativ noch keinerlei Begriff davon haben, an welcher Art von Ereignis der Rasen beteiligt ist (und folglich auch nicht, auf welche Weise er dies ist). Das ist bei den Angaben tendentiell anders. Angaben wie *jetzt*, *schnell*, *im Universum*, *mit einer Harke*, *ohne mit der Wimper zu zucken* usw. sind auch für sich genommen semantisch relativ spezifisch. Wir können die Unterschiede zwischen Ergänzungen und Angaben wie in Tabelle 2.1 zusammenfassen.

Tabelle 2.1: Eigenschaften von Ergänzungen und Angaben beim Verb

	Ergänzung	Angabe
<b>fakultativ</b>	manchmal	ja
<b>regiert</b>	ja	nein
<b>lizenziert</b>	(verb)spezifisch	allgemein
<b>iterierbar</b>	nein	ja
<b>interpretierbar</b>	(verb)gebunden	eigenständig

Von den Eigenschaften in Tabelle 2.1 müssen wir jetzt definitorisch hinreichende auswählen. Fakultativität kommt nicht infrage, da sie bei der Unterscheidung zwischen Angaben und fakultativen Ergänzungen versagt. Regiertheit ist besser für eine Definition tauglich, weil sie klar zwischen Ergänzungen und Angaben trennt. Die unterschiedliche Art der Lizenzierung ist das solideste Kriterium. Die Iterierbarkeit folgt quasi der Lizenzierung. Die Interpretierbarkeit ist ein semantisches Kriterium, das konzeptuell sehr wichtig ist, aber das man oft nicht gut am gegebenen Material testen kann. Auch wenn dieses Kriterium später (vor allem in Abschnitt 14.5.3) noch zu Hilfe genommen wird, soll es hier zunächst nicht in der Definition verwendet werden.



## Ergänzung und Angabe

## Definition 2.14

*Angaben* sind uneingeschränkt (und iterierbar) von Einheiten einer Klasse (z. B. von Verben) grammatisch lizenziert. *Ergänzungen* sind jeweils nur von einem Teil der Einheiten einer Klasse grammatisch lizenziert. Einschränkungen der Lizenzierung von Angaben sind immer semantisch motiviert.

Man kann die Essenz dieser Definition zusammenfassen, indem man sagt, dass Ergänzungen *subklassenspezifisch lizenziert* sind. Akkusative und Dative sind z. B. nur bei entsprechenden Verben (z. B. *essen*, *geben*) lizenziert, die damit Subklassen (Teilklassen) der Klasse der Verben darstellen. Ganz ohne Probleme ist die Definition nicht, denn der letzte Satz bringt eine gewisse Unschärfe mit sich. In (38) finden sich einige Sätze mit Angaben, die offensichtlich nicht von allen Verben lizenziert werden.

- (38) a. ? Der Ballon flog freiwillig.  
 b. ? Die Kinder rennen dialektisch.  
 c. ? Ich denke unter den Tisch.  
 d. ? Der Ballon platzt seit drei Minuten.

In allen Sätzen in (38) führt die Angabe dazu, dass der Satz so gut wie nicht äußerbar ist. Dies liegt aber nicht wie in (31) daran, dass die Verben an sich die Art der Angabe (z. B. ein Adverb wie *freiwillig* oder ein Zeit-Adverbial wie *seit drei Minuten*) grammatisch nicht lizenzieren, sondern ausschließlich an semantischen Inkompatibilitäten. Man kann dies oft zeigen, indem man Kontexte bzw. Geschichten erfindet, in denen diese Angaben dann doch nicht zur Ungrammatikalität führen. In (39) wird das für zwei Fälle demonstriert.

- (39) a. Die Besatzungen eines Heißluftballons und eines Sportflugzeuges wurden vor die Wahl gestellt, sofort freiwillig loszufliegen oder die Entscheidung der Behörde abzuwarten. Der Ballon flog freiwillig.  
 b. Im Labor wird die Hochgeschwindigkeitsaufnahme eines platzenden Ballons gezeigt. Der Laborleiter kommt verspätet, und der Assistent sagt: *Der Ballon platzt seit drei Minuten*.

Auch wenn diese Geschichten forciert klingen, wird eine vergleichbare Rettung von Sätzen mit einem Genitiv bei *anschieben* wie in (31a) usw. nicht gelingen. Insbesondere ist interessant, dass es sich bei (38a) und dann (39a) gar nicht um eine Inkompatibilität mit dem Verb handelt, sondern um eine, die erst in Verbindung mit dem speziellen Subjekt entsteht. Sobald *der Ballon* wie in (39a) als *die Besatzung des Ballons* gelesen wird, kann die Angabe stehen, was ein eindeutiger Hinweis auf eine semantische Bedingung

ist. Wenn also Angaben nicht völlig frei kombinierbar sind, so hat dies immer rein semantische Gründe. Unschärfen werden realistisch gesehen auch bei dieser Definition trotzdem bleiben.

---

### Scheinbare nicht regierte Ergänzungen

### Vertiefung 2.2

Es gibt prominente Beispiele von scheinbaren nicht regierten Ergänzungen. Das Verb *wohnen* ist ein typisches Beispiel, s. (40).

- (40) a. Wir wohnen in Bochum.  
b. Wir wohnen neben dem Bahnhof.  
c. Wir wohnen ziemlich ruhig.  
d. \*Wir wohnen.  
e. \*Wir wohnen seit gestern.

Bei diesen Verben wird irgendeine Art von Adverb oder Adverbial des Ortes oder der Art und Weise gefordert. Das völlige Fehlen eines Adverbials (40d) führt genauso zu Ungrammatikalität wie das Vorhandensein eines nicht kompatiblen Adverbials wie *seit gestern* (40e).

Das Problem ist nun, dass sich die scheinbare Rektionsanforderung grammatisch nicht vernünftig einschränken lässt, sondern dass es sich offensichtlich um semantische Bedingungen handelt, die die kompatiblen Adverbiale erfüllen müssen. Es kann sich also nicht um grammatische Rektion und damit nicht um Valenz in unserem Sinn handeln. Es lägen hier also nicht-regierte obligatorische Ergänzungen vor. Dass in sprachspielerischem Gebrauch vereinzelt *wohnen* ohne Adverbial auftritt (41a), ist nur ein schwaches Argument, denn im Ernstfall kann man so auch andere Verben mit obligatorischen Ergänzungen dehnen (41b).

- (41) a. Wohnst du noch, oder lebst du schon?  
(Ikea-Slogan aus dem Jahr 2002)  
b. Die essen nicht, die verschlingen nur noch!

Wir gehen hier daher davon aus, dass es schlicht eine Üblichkeit des Sprachgebrauchs (der Pragmatik) ist, *wohnen* nicht ohne Adverbial zu benutzen. Das Verb *wohnen* ist nach dieser Auffassung von seiner kommunikativen Funktion her so angelegt, dass es den Hörer eben gerade über die Begleitumstände des Wohnens informieren soll. Es ohne eine Angabe der Begleitumstände zu verwenden, ist also kommunikativ nicht zielführend. Mit Grammatik im engeren Sinne (hier Rektion und Valenz) hat das dann nichts zu tun.

---

Damit haben wir uns der Unterscheidung von Ergänzungen und Angaben vergleichsweise gut angenähert. *Valenz* ist nun ganz einfach mittels des Ergänzungsstatus zu definieren, vgl. Definition 2.15.



## Valenz

## Definition 2.15

Die *Valenz* einer Einheit ist die Liste ihrer Ergänzungen.

Die Valenz (wörtlich *Wertigkeit*) eines Verbs ist also nichts weiter als die Spezifikation der Anzahl und Art seiner Ergänzungen. Entsprechend spricht man bei den Verben auch von den einwertigen (*schnarchen*), zweiwertigen (*lieben*) und dreiwertigen (*geben*). Diesen Begriffen entsprechen die eher traditionellen Begriffe von (in derselben Reihenfolge) *intransitiv*, *transitiv* und *ditransitiv*. Bei Verben wie *glauben* (*an*), die ein Präpositionalobjekt als Ergänzung lizenzieren, spricht man analog auch von *präpositional zwei- und dreiwertigen* Verben. Verbvalenzen werden vertiefend vor allem in den Abschnitten 9.1.2 sowie 14.4 und 14.5 behandelt. Die Valenzen anderer Wortklassen wie Adjektive, Substantive und Präpositionen werden an vielen weiteren Orten in diesem Buch behandelt.

Eine wichtige Erkenntnis zur Valenz als Merkmal im formalen Sinn ist, dass anders als bei Merkmalen wie KASUS oder NUMERUS eine Liste als Wert angesetzt werden muss. Verben können z. B. eine, zwei oder mehr Valenzstellen haben, und es muss für jede Stelle Information gespeichert werden, welche Eigenschaften die Valenznehmer haben sollen. Daher deklarieren wir VALENZ wie in (42).

(42) VALENZ: *liste*

Wenn wir die Elemente einer Liste in  $\langle \rangle$  setzen, ergeben sich Spezifikationen von Valenzlisten wie in (43).

- (43) a. *gehen* = [TEMP, MOD, VALENZ:⟨ [KAS: *nom*] ⟩]  
 b. *sehen* = [TEMP, MOD, VALENZ:⟨ [KAS: *nom*], [KAS: *akk*] ⟩]  
 c. *geben* = [TEMP, MOD, VALENZ:⟨ [KAS: *nom*], [KAS: *dat*], [KAS: *akk*] ⟩]

Verben wie *gehen* spezifizieren auf ihrer Valenzliste, dass sie eine Einheit fordern, die [KAS: *nom*] ist, bei *sehen* wird zusätzlich eine Einheit [KAS: *akk*] verlangt usw. Es sollte klar werden, warum die Valenz aufgelistet werden muss, und dass man dafür eine besondere Art von Merkmal – nämlich eine Liste – benötigt.



## Zusammenfassung von Abschnitt 2.3

Valenz steuert das gemeinsame Auftreten von Einheiten in einem Satz. Die Valenz eines Wortes legt fest, welche anderen Einheiten mit diesem Wort im Satz

## *2 Grundbegriffe der Grammatik*

vorkommen dürfen (Lizenzierung), und welche mit ihm vorkommen müssen. Die von einem Valenzgeber lizenzierten Einheiten sind seine Ergänzungen. Sie können typischerweise nicht mit allen Arten von Valenzgebern kombiniert werden. Einheiten, die uneingeschränkt kombinierbar sind, sind Angaben.

## 3 Grammatik und Lehramt

### 3.1 Grammatik in der Schule

Diesem Kapitel kommt eine Sonderrolle zu. Es wurde in der dritten Auflage vollständig neu hinzugefügt, und es behandelt nicht Phänomene der deutschen Grammatik, sondern Anwendungsfälle grammatischen Wissens. Der Grund für das Hinzufügen eines solchen Kapitels ist primär, dass ein Großteil der Studierenden in sogenannten *polyvalenten Studiengängen* (also solchen, die gleichzeitig Fachwissenschaft und Lehramtsstudium bedienen) an vielen Universitäten inzwischen das Lehramt als Berufsziel haben. Diese Studierenden haben einen besonderen Anspruch darauf, dass die Lehrinhalte des Studiums zur späteren beruflichen Praxis, die im Gegensatz zu der von Fachstudierenden klar definiert ist, in Bezug gesetzt werden. Die Frage nach der Rolle von Grammatik im Lehramtsstudium kann selbstverständlich nur auf Basis der Rolle der Grammatik im Schulunterricht diskutiert werden. In diesem Abschnitt wird daher bündig ein Konzept von Grammatik in der Schule diskutiert. In Abschnitt 3.2 werden die Konsequenzen für das Lehramtsstudium gezogen und dieses Buch im Kontext des Lehramtsstudiums verortet. Dieses Kapitel kann ohne Probleme für die weitere Lektüre übersprungen werden.<sup>1</sup>

#### 3.1.1 Bildungssprache und ihr Erwerb

Wenn Kinder eingeschult werden, können sie bereits auf einem hohen Niveau sprechen, vollständige Sätze formulieren und diese erfolgreich in alltäglichen Kommunikationssituationen verwenden.<sup>2</sup> Es ist also nicht die primäre Aufgabe des Deutschunterrichts, Kindern elementare orale Kommunikationsfähigkeiten für Alltagssituationen zu vermitteln. Hingegen ist es eine offensichtliche Aufgabe des Deutschunterrichts, die Schrift und die Schreibungen des Deutschen zu lehren. Ein oft anzutreffender Irrglaube ist dabei, dass ungefähr mit der Primarstufe der Schrift- und Schriftspracherwerb abgeschlossen sei und es in diesem Bereich nur noch um das „Ausmerzen“ verbleibender Schwächen gehe. Es ist vielmehr davon auszugehen, dass der Orthographieerwerb sogar nach der Schulzeit (natürlich in Form eines sich sättigenden – also stetig langsamer werdenden – Prozesses) fortgeführt wird (Portmann-Tselikas 2011: 72). Der Erwerb der Schriftsprache muss aber

---

<sup>1</sup> An den wenigen Stellen, an denen es für das weitere Verständnis nötig ist, wird gezielt auf einzelne Abschnitte dieses Kapitels zurückverwiesen, die dann ggf. gezielt gelesen werden können.

<sup>2</sup> Wir beziehen uns hier der Einfachheit halber nur auf Kinder mit deutscher Erstsprache und ohne Lern- oder Kognitionsschwächen. Insbesondere der steigende Anteil von Kindern mit mehrsprachigem und auch nicht-erstsprachlichem Hintergrund sollte aber in diesem Kontext insgesamt berücksichtigt werden. Die zitierte und weiterführende Literatur enthält dazu viel Wichtiges.

vielmehr in einem größeren Rahmen betrachtet werden, nämlich dem des Erwerbs der *Bildungssprache*. Dieser Abschnitt widmet sich daher dem Bildungsspracherwerb.

Die Sprache, die vorliterare Kinder (die wir hier vereinfachend mit noch nicht eingeschulten Kindern gleichsetzen) sprechen, ist an bestimmte Situationen und Funktionen gebunden (Essen, Spielen, Aufräumen, Zeigen von verschiedenen Emotionen zur Stimulation einer Reaktion beim Gegenüber usw.) und wird weitgehend ohne systematische Instruktionen in diesen Situationen erlernt. Mit der Einschulung und damit der Literalisierung verlangen wir von Kindern zunehmend auch die Fähigkeit, völlig andere Modi der Kommunikation zu bedienen. Kinder sollen lernen, sowohl schriftlich als auch mündlich komplexe Sachverhalte darzustellen, Begriffe intensional (also nicht durch bloße Aufzählung von Beispielen) zu definieren, für oder gegen eine Sache zu argumentieren, in verschiedenen Situationen teilweise stark unterschiedliche angemessene sprachliche Mittel zu verwenden, die Standardsprache zu beherrschen und vieles dergleichen mehr. Diese Fähigkeiten charakterisieren die *Bildungssprache* (z. B. Feilke 2012). Merkmale der Bildungssprachliche finden sich nun vor allem in Kontexten, denen vorliterare Kinder nicht ausgesetzt sind, z. B. in schulischen Lernsituationen (wohlgemerkt in allen Fächern, nicht nur im Deutschunterricht) und im akademischen Bereich. Darüberhinaus werden auch in Alltagssituationen von Erwachsenen ggf. ähnlich fortgeschrittene sprachliche Leistungen erwartet, zum Beispiel bei der Auseinandersetzung mit juristischen oder finanziellen Fragen oder der Lösung technischer Probleme (Feilke 2012: 5). Damit ist die Beherrschung der Bildungssprache „gleichermaßen ein Bildungskapital, wie sie eine Hürde für das Verstehen sein kann“ (Feilke 2012: 11). Werden bildungssprachliche Kompetenzen nämlich nur unvollständig oder mangelhaft erworben, ist eine Teilhabe in vielen Bereichen der Gesellschaft nur eingeschränkt möglich. Zugleich ist die bildungssprachliche Ausbildung auch für die schulische Karriere jenseits des Deutschunterrichts von besonderer Wichtigkeit, da die bildungssprachlichen Anforderungen in allen Fächern mit der Komplexität der Inhalte steigen. Dementsprechend verlangen die Richtlinien der Kultusministerkonferenz auch gerne global, dass Lernende nach der Schulzeit in der Lage sein mögen, situationsangemessen und standardkonform zu sprechen und zu schreiben (Eisenberg 2004: 6).

Dabei ist es nun richtig, dass sich die Schwerpunkte im Laufe der Erwerbskarriere von der Beherrschung basaler Orthographie mehr und mehr hin zu Fragen des Stils und der situationsangemessenen Schreibweise und Sprechweise verschieben (Portmann-Tselikas 2011: 77), aber beide sind von Anfang bis Ende auf besondere Weise miteinander verknüpft. Ein Großteil der Fachdidaktik des Deutschen und der didaktisch interessierten Linguistik des Deutschen versteht Standardsprache und Bildungssprache als untrennbar gekoppelt an die historische Entwicklung der Schrifttradition des Deutschen (Bredel 2013: 130–150; auch Nerius 2007). Auf der kognitiven bzw. individuellen Seite werden bildungs- und standardsprachliche Kompetenzen bedingt und geformt durch den Erwerb der Schriftsprache. In diese Richtung argumentieren zum Beispiel Eisenberg (2004: 4,12,14,15), Portmann-Tselikas (2011: 71,78), Feilke (2012: 6). Für eine ausführlichere Betrachtung der Position von Bredel (2013) siehe Abschnitt 3.1.2.



Der Schrift kommt eine besondere Rolle zu, weil sie bestimmte Charakteristika der Bildungssprache forciert. Oben wurde betont, dass vorliterare Kinder Sprache vor allem situationsgebunden verwenden, und die erwähnten später erworbenen oder zu erwerbenden sprachlichen Kompetenzen wie Erläutern, Definieren, Argumentieren sind alle verbunden mit einer Loslösung der Sprache von der gegebenen Sprechsituation. Es geht nicht mehr darum, in der aktuellen Situation mit unmittelbarer Wirkung sprachlich zu handeln, sondern zu größeren Zusammenhängen zu abstrahieren und allgemeine sowie komplexere Sachverhalte aufzugreifen und zueinander in Beziehung zu setzen. Gleichzeitig geht damit eine Distanzierung von der eigenen sprechenden Person einher, weil die Perspektive der angesprochenen Personen (also das Verstehen der eigenen Äußerung) bei der Wahl sprachlicher Mittel berücksichtigt wird. Anders gesagt: Wir wollen verstanden werden und passen unsere Sprache daher den Zuhörenden und Lesenden an. Dies alles wird mit dem Begriff der *Dekontextualisierung* der Sprache erfasst.<sup>3</sup>

Wichtig ist nun, dass die Schrift als Medium die Dekontextualisierung forciert. Ein Schriftstück entsteht prototypischerweise ohne direkten Äußerungskontext und soll ohne einen solchen wirken. Selbst dialogische Online-Kommunikation (vor allem Textnachrichten) muss ohne räumliche Nähe auskommen, und die schreibende Person muss für eine gelungene Kommunikation dabei in der Lage sein, zu verstehen und in ihren sprachlichen Äußerungen zu berücksichtigen, dass die angeschriebene Person nicht dasselbe sieht und hört wie sie selber. Schriftsprache führt also automatisch zu einer Dekontextualisierung und fördert somit automatisch einen höheren Abstraktionsgrad des Gesagten. Neben dieser engen Verbindung von wesentlichen Merkmalen der Bildungssprache und Schrift begünstigt Schrift die Herausbildung und die Reflexion über die Konformität zu einer wie auch immer gearteten Norm oder einem Standard und damit notwendigerweise eine Fokussierung auf formale Eigenschaften von Sprache (Bredel 2013: 41).<sup>4</sup> Einerseits nimmt es nicht wunder, dass die Herausbildung von Standards für ein bestimmtes Deutsch als allgemeine Verkehrssprache durch die weite Verbreitung von Schriftgut durch den Buchdruck und damit einen starken Zuwachs an literalisierten Personen Voranschub erhielt (Nerius 2007: 301–352). Durch die Fixierung von Sprache in Form eines Schriftstücks und damit die Möglichkeit der Revision dieser Sprache sowie einer Reflexion über sie, die nicht durch die eigene Erinnerungsfähigkeit begrenzt wird, werden Überlegungen über angemessene und *richtige* Sprache gefördert. Auch in der individuellen Entwicklung wird daher die Frage nach der Richtigkeit von Sprache und der Norm vom geschriebenen Wort ausgehend auf orale Kommunikation erweitert (z. B. Portmann-Tselikas 2011: 72). Immerhin sind die Gelegenheiten, zu denen es wirklich auf normnahe

---

<sup>3</sup> Eine einfache Form der Dekontextualisierung ist die berichtende Erzählung, zum Beispiel von Erlebtem. Dabei werden Geschehnisse aus einem vergangenen – also nicht dem gegenwärtigen – Kontext wiedergegeben. Freilich sind vorliterare Kinder dazu in der Lage. Die Art, in der sie über erlebte Ereignisse berichten, unterscheidet sich aber erheblich von einem bildungssprachlich strukturierten Bericht, was die Gewichtung und Serialisierung der Teile der Erzählung angeht. Wir alle kennen wahrscheinlich Erzählungen vorliterater Kinder, die aus einer Reihung von „und dann ...“-Konstruktionen bestehen, und denen zu folgen oft schwer ist, weil Ereignisse nicht nach ihrer Relevanz gewichtet wiedergegeben werden, und die damit insgesamt unter einem Mangel an Kohärenz leiden. Bredel (2013) enthält eine relevante Einführung in diesen Phänomenbereich jenseits solcher persönlichen episodischen Erfahrungen.

<sup>4</sup> Zur expliziten Reflexion über Sprache siehe auch Abschnitt 3.1.2.

Sprache ankommt, in der oralen Kommunikation eher selten (z. B. politische Ansprachen, Bewerbungsvorträge für Germanistikprofessuren), in der schriftlichen Kommunikation aber nahezu der Normalfall.

Die spezifischen *Funktionen* der Schrift- und Bildungssprache gehen nun mit einem erweiterten und komplexeren Inventar von *formalen Mitteln* bzw. mit einer anspruchsvolleren Verwendung der existierenden formalen Mittel einher. Feilke (2012: 8–9) gibt eine beispielhafte Liste von anspruchsvollen formalen Mitteln, die für Bildungssprache charakteristisch sind, und die er bestimmten funktionalen Bereichen zuordnet. Zum Bereich des *Explizierens*, also dem Verständlichmachen von komplexen Sachverhalten, zählt er komplexe Adverbiale, Attribute und explizite Satzverbindung (z. B. kausal oder adversativ). Für den Bereich des *Diskutierens*, also der Abwägung von Sachverhalten bezüglich ihres Wahrheitsgehalts, listet er beispielhaft den Gebrauch von Modalverben, Konjunktionen und konzessiven Konstruktionen.<sup>5</sup> Diese Mittel werden in der situationsgebundenen Alltagssprache erheblich seltener gebraucht (siehe auch Portmann-Tselikas 2011: 82–83) und mit Beginn der Literalisierung erst – zusammen mit den zugehörigen anderen kognitiven Fähigkeiten, die auf der inhaltlichen Seite erforderlich sind – langsam ausgebildet. Es ist also ein Irrtum, zu glauben, dass Kinder in der Schule einfach nur eine ihnen bereits bekannte Sprache schreiben lernen. Vielmehr wird ihre gesamte Grammatik umgebaut, erweitert, um neue Register bereichert und in ihrem Stil verändert (Eisenberg 2004: 4,12–15). Zudem findet eine Ausrichtung auf die Norm und ein Bewusstmachen von Sprache statt, das vorher nicht existiert (siehe Abschnitt 3.1.2).

Damit ist also die Aufgabe des Deutschunterrichts *für die gesamte Schulzeit* und nicht etwa nur für die Primarstufe definiert. Die Aufgabe könnte nicht größer und verantwortungsvoller sein. Eisenberg (2013: 7) spricht davon, dass den Lehrenden die Sprache der Lernenden „anvertraut“ werde. Der Umbau der Sprache von Schulkindern betrifft, wie oben argumentiert wurde, sprachliche Formen und Funktionen. Da die Grammatik die Disziplin ist, die sich mit den sprachlichen Formen beschäftigt, ist die Frage nach dem Zweck von grammatischem Wissen für angehende Lehrpersonen im Fach Deutsch eigentlich bereits beantwortet. Es wird aber gerne die Frage gestellt, welches Grammatikwissen das richtige sei, und ob die Grammatik nicht der Form an sich einen zu hohen Stellenwert beimesse. In Abschnitt 3.1.2 werden daher kurz didaktische Konzepte für den Deutschunterricht und der Systembegriff der Grammatik diskutiert.

#### 3.1.2 Sprachbetrachtung und Konzepte der Deutschdidaktik

Eins der Ziele dieses Kapitels ist es, für die Existenzberechtigung der systematischen Grammatik in der Schule und dem Germanistikstudium zu argumentieren. Es mag auf Verwunderung stoßen, dass sich die Grammatik überhaupt zu rechtfertigen versucht. Dies hat damit zu tun, wie sich das Verhältnis zwischen (1) der Linguistik des Deutschen, (2) der Fachdidaktik des Fachs Deutsch und (3) dem Lehrpersonal des Schulfachs Deutsch entwickelt hat. Eine umfassende Betrachtung der Geschichte der Deutschdidaktik gehört

---

<sup>5</sup> Die beiden anderen von Feilke (2012: 8–9) diskutierten Bereiche sind die des *Verdichtens* und *Verallgemeinerns*.

nicht hierher, aber die wesentlichen Linien, die zur heutigen Situation geführt haben, sind recht einfach.<sup>6</sup>

Der traditionelle Grammatikunterricht der ersten Hälfte des zwanzigsten Jahrhunderts ist ein rein an der Form orientierter deklarativer Benennungsunterricht. Aus der Lateingrammatik entlehnte Kategorien werden auf das Deutsche übertragen, und die Leistung der Lernenden besteht darin, Wortarten, Nebensatztypen, grammatische Funktionen usw. in Sätzen zu identifizieren und zu benennen. Dass dieser Ansatz beim Erlernen der Bildungssprache nicht sonderlich hilfreich sein dürfte, erscheint heute offensichtlich.<sup>7</sup> Mit den späten sechziger Jahren des zwanzigsten Jahrhunderts kommt allerdings im Rahmen eines generellen Zweifels an traditionellen Lehrmethoden und im Sinne einer Sprachkritik Bewegung in die Angelegenheit, und es setzte eine konstante Diskussion in mehreren Wellen (bzw. *Wenden*) ein.

Nach dem gescheiterten Versuch der Linguistik, in den siebziger Jahren die sogenannte *generative Transformationsgrammatik* (ein abstrakt-algebraisches und nach zehn Jahren bereits überholtes theoretisches Syntaxmodell) für den Schulunterricht nutzbar zu machen, kam es zu einer anti-formalen und anti-systematischen *kommunikativen Wende*. Im *situativen Sprachunterricht* der späten siebziger Jahre (Bredel 2013: 229–232; Boettcher & Sitta 1978) wurden grammatische Eigenschaften von sprachlichen Äußerungen nur als Teil der situativ-kommunikativen Funktion von Sprache betrachtet. Die Vermittlung sollte allein in rein situativen Lehranlässen und nicht abstrakt-systematisch erfolgen. Das Hauptproblem dieses Ansatzes ist die Unmöglichkeit, durch rein situative Vermittlung (allein schon durch die Begrenztheit der zeitlichen Ressourcen in der Schule) ein echtes systematisches Wissen aufzubauen. Darüberhinaus verlangt diese Methode von den Lehrpersonen ein sehr hohes Maß an sprachsystematischer und sprachdidaktischer Kompetenz.

Der *funktionale Grammatikunterricht* der achtziger Jahre und darüberhinaus (Bredel 2013: 233–239; Köller 1997) strebt durchaus eine systematische Betrachtung an. Es wird auf bestimmte Erkenntnisprozesse bei Lernenden gesetzt. Sie sollen Funktionen von sprachlichen Äußerungen erkennen und lernen, sie kritisch zu hinterfragen sowie produktiv mit ihnen umzugehen usw. Der Fokus liegt hier allerdings ausschließlich auf systemexternen Funktionen von Sprache (siehe Abschnitt 3.2.2), und die interne Systematik der Grammatik bleibt außen vor. Während also durchaus systematisch und teilweise induktiv vorgegangen wird, wird nicht im eigentlichen Sinn Grammatik (also eine Formbetrachtung) angestrebt.

Für das hier vorgelegte Buch ist die *Grammatik-Werkstatt* der neunziger Jahre (Eisenberg & Menzel 1995; Menzel 2017; Bredel 2013: Abschnitt 3.2.4) mit Abstand der einflussreichste Vorschlag einer Methode für den Deutschunterricht. Sie setzt auf systematische Grammatik, aber entgegen dem traditionellen Grammatikunterricht basiert sie auf induktiven Erkenntnisprozessen anhand von gezielt ausgewähltem sprachlichen Material. Durch ein gesteuertes Arbeiten (bzw. ein Spiel) mit Formen und Formenreihen erfassen

<sup>6</sup> Ich folge wie im Rest dieses Abschnitts der ausführlichen Einführung aus Bredel (2013) (hier besonders Abschnitt 3.1). Bei Bredel finden sich zahlreiche zusätzliche Referenzen. Siehe auch Gornik (2003).

<sup>7</sup> Umso erstaunlicher ist es, dass immer noch traditionell Grammatik unterrichtet wird, worauf im weiteren noch eingegangen wird.

die Lernenden Muster und Regularitäten. Sind diese Muster und Regularitäten erkannt, können sie zu Funktionen in Beziehung gesetzt werden. Das Verfahren ist induktiv, setzt also auf Erkenntnisse auf Basis der Betrachtung von sprachlichem Material, nicht etwa auf die Vermittlung eines gegebenen oder gar theoretischen Wissens *ex cathedra*. Durch diese Methode sollen die Ergebnisse besser im Gedächtnis verankert werden. Zudem soll die Fähigkeit erworben werden, auch über den Unterrichtsstoff hinaus grammatisch zu arbeiten. Vor allem ist zu bemerken, dass die in der Grammatik-Werkstatt vertretene Methode der grundlegenden Methode der traditionellen Linguistik entspricht (Bredel 2013: 239). Natürlich setzt das Spiel mit Formen und Formenreihen eine bestehende Intuition über Sprache bei den Lernenden voraus und ist damit vor allem an die Erstsprache gebunden. Die vorhandene Intuition soll aber weiter geschult und systematisiert werden (Bredel 2013: 241). Auf diesen Ansatz kommen wir später noch zurück.

Bei alledem ist aber zunächst ernüchternd festzustellen, dass neue Methoden den Schulunterricht gar nicht oder nur bruchstückhaft erreichen.<sup>8</sup> Offiziell geben die Richtlinien des Bundes und der Länder – auch in den neueren „kompetenzorientierten“ Formulierungen – wenig Konkretes vor (Bredel 2013: 250–255). Statt der oben beschriebenen aufwändig entwickelten Konzepte hat vor allem die *Terminliste* der Kultusministerkonferenz Berühmtheit erlangt (Bredel 2013: 244–249). In dieser Liste werden zahlreiche (und in ihrer Auswahl umstrittene) grammatische Begriffe, die Lernenden nach ihrer schulischen Laufbahn bekannt sein sollen, schlicht und einfach aufgelistet. Die Liste liefert allerdings keine Definitionen und keine Methoden der Vermittlung, ist also eher ein Mittel, das in der Praxis den traditionellen Grammatikunterricht fördert. Zudem kennen selbst Lehrpersonen diese Liste nur zu einem geringen Prozentsatz (Häcker 2009).

Die Ideen der letzten fünfzig Jahre für den schulischen Grammatikunterricht waren also von einem Richtungsstreit geprägt. Soll der Grammatikunterricht formal oder funktional ausgerichtet sein? Soll er induktiv vorgehen – also Erkenntnisprozesse auf Basis von sprachlichen Daten fördern – oder deduktiv sein – also ein feststehendes Wissen vermitteln? Mit alledem verbunden ist auch die Frage, ob es überhaupt einen expliziten Grammatikunterricht geben muss. Wir argumentieren hier, dass die Fähigkeit zur *Sprachbetrachtung* wesentlich für bildungssprachliche Kommunikation und damit Teil unserer Sprachkultur ist.

Allen Konzepten des schulischen Grammatikunterrichts, die wir oben in diesem Abschnitt besprochen haben, ist mehr oder weniger gemein, dass sie die Lernenden in die Lage versetzen sollen, über Sprache explizit nachzudenken, um dadurch gezielt Entscheidungen über ihren eigenen Sprachgebrauch fällen zu können. Dies steht wiederum im Dienst der Beherrschung der Schrift- und Bildungssprache (s. Abschnitt 3.1.1). Bredel

---

<sup>8</sup> Erst kürzlich wurde mir gegenüber in persönlicher Kommunikation aus linguistischen Kreisen vehement argumentiert, dass die Linguistik viel zur Weiterentwicklung der realen schulischen Deutschdidaktik beigetragen hätte. Insbesondere die Lehramtsinitiative der Deutschen Gesellschaft für Sprachwissenschaft wurde in diesem Zusammenhang erwähnt. Es muss betont werden, dass die Lehramtsinitiative eine der wenigen langjährigen Initiativen ist, die den Dialog zwischen der germanistischen Linguistik und Lehrpersonen aufrechterhalten. Allerdings wird in der Literatur zur Didaktik des Deutschen immer wieder betont, dass die Schulwirklichkeit im Prinzip auf dem Stand des traditionellen Grammatikunterrichts stehengeblieben ist (z. B. Steets 2003: 211 und dort zitiert Steinig & Huneke 2002: 143; Bredel 2013: 243,257; Köpcke & Ziegler 2013: 2).

(2013: 14) stellt richtig fest, dass zum elementaren Beherrschen einer Sprache keine Reflexion über diese Sprache selber erforderlich ist. Sprachbetrachtung ist aber eine alltägliche Tätigkeit, z. B. wenn wir nach den richtigen Wörtern suchen, wenn wir Fragen der Orthographie und Interpunktion nachgehen, wenn wir die Ausdrucksweise von einem Gegenüber im Diskurs bewerten (Bredel 2013: 22). Das Gleiche gilt, wenn wir z. B. Formulierungen in Texten optimieren oder Schreibvarianten ausprobieren (Bredel 2013: 23). In Anlehnung an Clark (1978) spricht Bredel (2013: 35) auch von Sprachbetrachtungsaktivitäten wie dem sprachlichen Einstellen auf zuhörende Personen, dem Kommentieren und Korrigieren von Äußerungen anderer, der expliziten Definition sprachlicher Begriffe, der Erklärung von Bedeutungen und Grammatikalität. Diese Dinge sind in der Tat sprachlicher Alltag und eine Folge dessen, dass wir unsere Kultur stark am geschriebenen Wort – und der vom geschriebenen Wort ausgehenden Bildungssprache – ausgerichtet haben.<sup>9</sup>

Zur Bildungssprache gehört also die Fähigkeit zur expliziten Sprachbetrachtung. Inwiefern durch sprachbetrachtenden Schulunterricht allerdings direkt das sprachliche Handeln von Lernenden beeinflusst werden kann, ist nicht geklärt (Portmann-Tselikas 2011: 73,75–79,80; Bredel 2013: 94; Eisenberg 2013c: 8; Köpcke & Ziegler 2013: 2). Wir wissen also nicht, ob es zum Beispiel Kindern in der Primarstufe hilft, ihre eigenen sprachlichen Fähigkeiten zu verbessern, wenn wir sie in Grammatik unterrichten. Die Grammatik in der Schule aufzugeben, wird aber kaum jemand wagen, denn insbesondere der Erwerb der Orthographie und Interpunktion erfordert das Explizieren von grammatischen Sachverhalten (Eisenberg 2013c: 9–10). Natürlich könnte man sich darauf verlassen, dass Kinder, die freiwillig viel lesen, die Orthographie und Interpunktion einwandfrei auch ohne langjährige Instruktion lernen. Aber niemand würde erwägen, Kinder nach der Einführung der Buchstaben nicht weiter im Schreiben zu unterrichten und darauf zu hoffen, dass sie freiwillig qualitativ und quantitativ ausreichende Lektüre konsumieren. Ganz unabhängig von der nur unvollständig erforschten Wirkung des frühen Grammatikunterrichts auf den Bildungsspracherwerb ist Grammatikunterricht insgesamt aber eben auch eine langfristige Ausbildung zur Sprachbetrachtung, und diese ist Bestandteil unseres sprachlichen Alltags.

Im nächsten Abschnitt wird bezüglich der vorgeschlagenen Konzepte für den Grammatikunterricht Stellung bezogen.

#### 3.1.3 System und Funktion im Grammatikunterricht

Wir haben gezeigt, dass im Sinn der Förderung des Schrift- und Bildungsspracherwerbs schulischer Deutschunterricht zur Sprachbetrachtung anleiten soll. Die oben beschriebenen didaktischen Modelle des Grammatikunterrichts (traditionell, situativ, funktional, Grammatik-Werkstatt) unterscheiden sich vor allem auf drei Achsen (siehe auch Menzel 2017: 8–9): erstens *deduktiv* vs. *induktiv*, zweitens *systematisch* vs. *nicht-systematisch*, drittens *funktional* vs. *nicht-funktional*.<sup>10</sup>

<sup>9</sup> Die Sprachwissenschaft von Sprachen wie dem Deutschen ist im übrigen selber schriftorientiert. Auch wenn manchmal in der Linguistik das *Primat der gesprochenen Sprache* beschworen wird (dazu mehr in Abschnitt 15.1.1), attestiert Bredel (2013: 40) dies korrekt.

<sup>10</sup> Hier wird bewusst nicht *funktional* gegen *formal* gestellt.

Der traditionelle Unterricht ist deduktiv, das heißt er vermittelt ein einmal festgelegtes Wissen, und sprachliches Material wird zu diesem Wissen in Beziehung gesetzt, also in den Begriffen und Kategorien der traditionellen Grammatik analysiert. Alle anderen Ansätze sind ganz oder teilweise induktiv, sie setzen also auf Erkenntnisprozesse bei den Lernenden, die auf gegebenem Material aufbauen. Es scheint also in der neueren Didaktik ein Konsens darüber zu bestehen, dass Lernenden in der Schule nicht einfach ein deklaratives Wissen vorgesetzt werden soll. Der traditionelle Grammatikunterricht kann daher als disqualifiziert gelten.

Bezüglich der Unterscheidung von systematischem und nicht-systematischem Unterricht steht die Grammatik-Werkstatt von den verbleibenden Ansätzen alleine auf der Seite des grammatischen Systems.<sup>11</sup> Der situative Sprachunterricht setzt auf in konkreten Situationen erworbenes Inselwissen, der funktionale geht von der Funktion aus und vermittelt eher pragmatisches Wissen als systematische Grammatik.

An dieser Stelle müssen einige wesentliche Punkte berücksichtigt werden. Erstens wurde in Kapitel 1 bereits argumentiert, dass das System der Grammatik ein Eigenleben (jenseits der kommunikativen Funktion sprachlicher Zeichen) hat. Zweitens zeigt bereits Kapitel 2, wie komplex dieses System eigentlich ist, und wie trotzdem auf Basis von sprachlichem Material Begriffe wie Rektion und Valenz induktiv erarbeitet werden können. Drittens wissen wir auch aus Kapitel 1, dass die Norm (also zum Beispiel das Standarddeutsche) nur schwer greifbar ist, dass nicht jeder sprachliche Zweifelsfall überhaupt normativ geregelt ist, und dass Sprache (selbst im Standard oder in der Nähe des Standards) starker Variation zwischen Regionen, persönlichen Stilen, situativen Registern usw. unterliegt. Viertens geht Schulunterricht aber nicht ohne Norm, denn Eltern würden zurecht widersprechen, wenn Lehrpersonen ihren Kindern „rein deskriptive Sprachbetrachtung“ beibrächten. Fünftens muss festgestellt werden, dass die Zeit, die dem Deutschunterricht – und insbesondere der Sprachbetrachtung und der Grammatik – in der Schule eingeräumt wird, angesichts der zu bewältigenden Aufgabe äußerst knapp ist.

Nimmt man diese Punkte zusammen, kommt man um einen Unterricht nicht herum, der das grammatische System als Ganzes im Blick hat. In der Kürze der Zeit und angesichts der Komplexität des Systems wird ein kleinteiliger rein kommunikativ-funktional ausgerichteter Unterricht die Lernenden nicht in den Stand versetzen, souverän normkonforme bildungssprachliche grammatische Entscheidungen zu treffen. Sprachbetrachtung hilft, den Standard als eine von vielen Varietäten zu verstehen und von diesen zu unterscheiden. Gleichzeitig ist sie der Schlüssel zum Verständnis der Variation *innerhalb* des Standards in Form von Stil- und Registerspezifika. Das funktioniert aber nur, wenn die verschiedenen Varietäten (aller Art) als System begriffen werden, das auf die zugrundeliegenden Möglichkeiten des grammatischen Systems aufbaut (Eisenberg 2004: 10–11; siehe auch Menzel 2017: 10). Gegen ausufernden Formenpluralismus (rein deskriptive Grammatik) auf der einen Seite und Regulierungswut (also den Glauben an die Einheitslösung, die irgendwo in einer Normgrammatik gesucht wird) auf der anderen Seite

---

<sup>11</sup> Das in Bredel (2013) vorgeschlagene Konzept ist nicht identisch zur Grammatik-Werkstatt, setzt aber wie diese auf einen systematischen Zugang.

stellt Eisenberg (2004: 8–9) die Ausbildung zur Fähigkeit, sprachliche Formen in das System einzuordnen und die Bedeutungs- und Gebrauchsunterschiede im Zweifelsfall selber analysieren zu können.<sup>12</sup>

Mit der Forderung nach einem induktiven, systematischen und funktionalen Grammatikunterricht im Rahmen der Ausbildung in Schrift- und Bildungssprache beenden wir diese kurzen Überlegungen zum schulischen Spracherwerb. In Abschnitt 3.2 werden die entsprechenden Schlussfolgerungen für das Lehramtsstudium gezogen.

---

## Vor der Fähigkeit zur Sprachbetrachtung

## Vertiefung 3.1

Insbesondere angehende Lehrperson in der Grundschule kommen um eine Beschäftigung mit den Fähigkeiten vorliterater Kinder nicht herum. Bredel (2013: 52–56) gibt einen Überblick über klassische Experimente, die gezeigt haben, dass vorliterale Kinder grundlegend andere Konzepte von Sprachbetrachtung haben. Insbesondere ist die Orientierung an der sprachlichen Form, zu der Erwachsene tendieren, kaum ausgeprägt. Hier können nur einige Beispiele kurz angesprochen werden, die Lektüre von Bredel (2013) und Bredel u. a. (2017: 71–134) liefert die Details, die insbesondere für Lehrende im primarstufigen Deutschunterricht unverzichtbares Wissen darstellen.

Vorliterale Kinder, die zur Sprachbetrachtung aufgefordert werden reflektieren in der Regel über den *Inhalt* der Wörter oder Sätze, nicht über deren Form. Zum Beispiel werden kurze Wörter, die große Gegenstände bezeichnen (z. B. *Haus*), gegenüber langen Wörtern, die kleine Gegenstände bezeichnen (*Streichholzschächtelchen*), als die längeren klassifiziert (Bosch 1984). Das Wort als vom bezeichneten Gegenstand unabhängige Einheit wird also nicht erkannt.

Zur sprachlichen Assoziation aufgefordert assoziieren vorliterale Kinder zu Substantiven eher Situationen und Ereignisse, also z. B. *schlafen gehen* als Assoziation zu dem Substantiv *Bett*, während Erwachsene tendentiell ähnliche Gegenstände benennen und in der grammatischen Kategorie (hier: Substantive) bleiben (Entwistle 1966). Solche Kinder analysieren Wörter also nicht formal und trennen sie damit von ihrer Bedeutung, sondern sehen sie holistisch. In anderen Experimenten, die dies sehr deutlich machen, wurden vorliterale Kinder dazu aufgefordert, zu erklären, warum Wörter die Form haben, die sie haben. Im Fall des Worts *Geburtstag* werden z. B. von einer Mehrheit Erklärungen gegeben, die sich nicht auf die Kompositionsstruktur beziehen. Als Benennungsmotiv werden Dinge benannt wie der Erhalt von Geschenken oder Kuchen. Es werden also die wichtigen inhaltlichen Verknüpfungen mit dem Wort zur Definition verwendet, nicht die Form kompositional analysiert (Berko 1974).

In Experimenten zur Satzsyntax wurden vorliterale Kinder dazu aufgefordert, die Anzahl der Wörter in Sätzen zu nennen. Je nach Experiment wurden Sätze als ein Wort

---

<sup>12</sup> Auch Portmann-Tselikas (2011: 80–83) argumentiert, dass ein Sprachunterricht, der eine systematische und nicht bloß inselhaft-episodische Wirkung haben soll, auf begrifflich fassbare Regularitäten zurückgreifen muss. Grammatisches Wissen, das nur exemplarisch und damit inselhaft bzw. nicht systematisch eingeführt wird, reicht nicht aus, weil die Reichweite der entsprechenden Regularität nicht notwendigerweise erkannt wird.

gezählt, nur die Inhaltswörter (vor allem Substantive) gezählt, oder in den Sätzen vorkommende Zahlwörter wurden als Anzahl der Wörter angegeben (Papandropoulou & Sinclair 1974). Auf der anderen Seite gelang es Kindern gleichen Alters erfolgreich, die *letzten* Wörter von Sätzen zu benennen (Karmiloff-Smith 1996). Die mentale Grammatik der Kinder funktioniert also wahrscheinlich durchaus mit einem Konzept von Wörtern, aber der explizite reflektierende Zugriff erfolgt mit erheblichen Einschränkungen. In jedem Fall ist die Formorientierung kein natürlicher Reifungsprozess, sondern eine Rekonzeptualisierung des grammatischen Systems auf Basis des Schrifterwerbs (Bredel 2013: 56).



#### **Zusammenfassung von Abschnitt 3.1**

Neben der Vermittlung der Schrift und der Schriftsprache ist die Vermittlung der Standard- und Bildungssprache die wichtigste Aufgabe des schulischen Deutschunterrichts. Die Bildungssprache ist durch eine starke Dekontextualisierung bestimmt, die im schriftlichen Modus geradezu erzwungen wird. Der Deutschunterricht vermittelt bildungssprachliche Kompetenzen in Form von expliziter Sprachbetrachtung (also von Nachdenken über Sprache), die langfristig zu primärsprachlichem Handeln führen soll. Das Ziel, dass kompetent Sprechende (durch die Auswirkungen aktiver Sprachbetrachtung) stets diejenige sprachliche Form wählen, die zur intendierten kommunikativen Funktion passt, kann nicht erreicht werden, wenn das grammatische System (das System der Formen) nicht verstanden wird. Schulunterricht in Grammatik muss also systematisch vorgehen. Methodisch bauen wir auf einen induktiven Unterricht, der bei den Lernenden Erkenntnisprozesse auf Basis gezielt zusammengestellten sprachlichen Materials in Gang setzt. Dadurch wird die Fähigkeit geschult, selber (auch jenseits von Gelerntem) grammatische Sachverhalte zu durchschauen.

## **3.2 Grammatik im Lehramtsstudium**

### **3.2.1 Aufgaben der Linguistik im Lehramtsstudium**

Die Aufgaben der Linguistik im Rahmen der Lehramtsausbildung müssen vor allem vor dem Hintergrund dessen formuliert werden, was Lehrpersonen in ihrem späteren Arbeitsalltag im Rahmen des Unterrichts in Sprachbetrachtung und Bildungssprache zu



leisten haben. Eisenberg (2013c: 7) benennt die wichtigsten Aufgaben, nämlich das Erkennen sprachlicher Defizite der Lernenden, die Identifikation der dialektalen Prägung der Lernenden (da diese oft die stärkste erstsprachliche Hürde für bildungssprachliches Sprechen darstellt), sowie die Berücksichtigung von Interferenzen mit anderen Erstsprachen (insbesondere bei nicht erstsprachlichen Lernenden). Dies erfordert laut Eisenberg, dass Lehrende sich auf die Sprache der Lernenden einlassen und sie im Sinn eines analytischen Verständnisses durchschauen können. Selbstverständlich kann dies nicht ohne ein vertieftes Wissen über Sprache geschehen, und – so Eisenberg – dieses Wissen ist primär Grammatikwissen. Das wichtigste Ziel des Grammatikunterrichts ist – wie in Abschnitt 3.1 dargelegt wurde – nicht die Vermittlung grammatischer Kategorien, sondern das Einüben primärsprachliche Fähigkeiten (Bredel 2013: 77). Viel mehr noch als bei den Lernenden erfordert das Sprechen über Sprache bei Lehrpersonen ein *Wissen* über diese Sprache, nicht nur das *Können* dieser Sprache (Bredel 2013: 94). Im Linguistikstudium wird also nicht unbedingt diejenige Grammatik an zukünftige Lehrpersonen vermittelt, die sie dann direkt an Kinder und Jugendliche weitergeben soll, sondern eine Grammatik, die Lehrende benötigen, um in der Vermittlung der schulgerechten Grammatik erfolgreich und souverän handeln zu können (so auch Eisenberg 2004: 19). Nur mit einem umfassenden systematischen Wissen um das grammatische System können Erwerbsprobleme korrekt eingeordnet werden, kann Lernenden eine Anleitung für komplexe bildungssprachliche Formen vermittelt werden, können die Lehrmaterialien zielgerichtet ausgewählt und Beispiele zusammengestellt werden usw. Portmann-Tselikas (2011: 81–83) argumentiert insbesondere mit Bezug auf die Auswahl des sprachlichen Materials für den Unterricht, dass auch bei einer systematischen Einführung der Erwerb immer anhand von konkreten Einzelbeispielen erfolgt. Dem Unterricht kommt also die wichtige Funktion zu, das Erlernen dieser Regularitäten durch Auswahl und Zusammenstellung der Beispiele und ihre explizierende Einordnung zu erleichtern.

Selbstverständlich müssen Lehrpersonen ganz nebenbei die Sprache von Kindern und Jugendlichen korrigieren und bewerten. Diese Bewertung erfolgt zwangsläufig relativ zum Standard bzw. der Norm. Eisenberg (2004: 7) verweist auf die Studie von Braun (1979), in der festgestellt wurde, dass Lehrende dabei oft einem falschen Glauben an die *eine* richtige Lösung aufsitzen, untereinander dann aber nicht einig sind, welche dies sein soll. Ein gründlicheres Verständnis davon, was die Norm ist, und wie (scheinbare) Verstöße gegen diese Norm zu bewerten sind, setzt umfassende Systemkenntnis voraus. Dies gilt auch für die *Erklärung* von Fehlern, die immer einer einfachen Sanktionierung vorzuziehen ist. Menzel (2017: 10) merkt richtig an, dass Sprachprobleme von Lernenden stets korrigierend, aber selten analytisch mit Bezug auf das grammatische System aufgegriffen und damit erklärt werden.

Die gelegentlich (meist kritisch) vorgebrachte Frage nach dem „Praxisbezug“ der linguistischen Ausbildung lässt sich relativ einfach beantworten. Selbst wenn ein bestimmtes grammatisches Thema in keinem schulischen Lehrplan steht (z. B. das Valenzkonzept aus Kapitel 2 oder die Analyse von Passivbildungen aus Kapitel 14), so muss eine Lehrperson immer damit rechnen, dass Kinder und Jugendliche in der Schule mit den betreffenden Phänomenen Probleme haben. Eine angemessene Reaktion steht und fällt dann mit dem Wissen um das Thema an sich. Es ist nicht die Aufgabe der Linguistik, zukünftige Lehr-

personen Anleitung für die Erstellung von Schulstundenkonzepten zu geben, sondern ihnen eine solide Basis in systematischer Grammatik mit auf den Weg zu geben.<sup>13</sup>

Selbst für diejenigen, die Linguistik als Beruf betreiben, ist aber eine umfassende Sachkenntnis bis ins kleinste Detail niemals zu erreichen. Genauso wie für den Schulunterricht argumentiert wurde, dass er induktiv statt deduktiv zu sein habe, gilt für die universitäre Ausbildung, dass sie nicht eine umfassende enzyklopädische Ausbildung anstreben sollte, sondern die Vermittlung einer Methode, mittels derer wir von sprachlichen Daten zu grammatischen Generalisierungen gelangen. Wenn dies gelingt, werden zukünftige Lehrende in die Lage versetzt, souverän mit Sprache umzugehen und sowohl selber Generalisierungen abzuleiten als auch sicher mit grammatischen Nachschlagewerken umzugehen. Die gelegentliche Rede vom notwendigerweise exemplarischen Lernen im Bachelor-Studium wird hier abgelehnt. Kein Studium kann jemals alle Details eines bestimmten Phänomenbereichs nachhaltig vermitteln. Wir streben aber eine vollständige (nicht exemplarische) Ausbildung im *analytischen Umgang mit dem grammatischen System* und der *grammatischen Methode* an. An linguistischen Lehrveranstaltungen stellen wir damit allerdings die Anforderungen, dass sie sich nicht primär mit Linguistik beschäftigen, sondern mit *Sprache*. Mit anderen Worten: „Unser Gegenstand ist die Sprache, nicht die Sprachwissenschaft“ (Eisenberg 2004: 22).

Dieses Buch ist für ein Studium konzipiert worden, das den gerade formulierten Anforderungen genügt. Natürlich wird eine große Menge grammatischen Stoffs abgehandelt, und nicht wenigen Studierenden erscheint es zu viel auf einmal. Andererseits soll dieses Buch auch nicht in der Art eines Faktenkatalogs auswendig gelernt werden. Vielmehr soll einmalig eine Grundvertrautheit mit vielen wesentlichen Bereichen des grammatischen Systems hergestellt werden. Wichtiger allerdings ist der methodische Ansatz, der hier vertreten wird. Jedes Phänomen wird anhand von zahlreichen Beispielen eingeführt, und es kommen Tests zum Einsatz, die rigoros die erarbeiteten Generalisierungen *operationalisieren*, also nachvollziehbar und auf beliebiges Material anwendbar machen. Deswegen sind zum Beispiel die gegebenen Definitionen sprachlich ausgesprochen penibel. Die zahlreichen Tabellen mit definitiven und nicht-definitiven Eigenschaften bestimmter Einheiten oder Relationen unterstreichen den systematisch-methodischen Ansatz, zum Beispiel die Tabelle mit den Eigenschaften von Ergänzungen und Angaben in Tabelle 2.1 auf Seite 44 oder die Tabelle mit den Eigenschaften der Kasus in Tabelle 14.2 auf Seite 443. Eine ähnliche Funktion haben die Entscheidungsbäume, zum Beispiel der für die Wortklassen in Abbildung 6.1 auf Seite 190 oder der für die verschiedenen Varianten von *es* im Nominativ in Abbildung 14.1 auf Seite 438. Diese Darstellungen verwurzeln die grammatischen Analysen fest in konkretem Material und geben eine zusätzliche Routine im Umgang mit diesem Material. Vor dem Hintergrund dieses Ansatzes sind auch bewusste Abweichungen von traditionellen Klassifizierungen zu sehen, wie zum Beispiel die Neuordnung der Klassifikation der Substantive jenseits von *starken*, *schwachen* und *gemischten* Substantiven in Abschnitt 9.2.<sup>14</sup>

<sup>13</sup> Auch die Fachdidaktik ist keine praktische Anleitung zur Unterrichtsvorbereitung, sondern die wissenschaftliche Ausbildung für das richtige Handeln im Unterricht (Bredel 2013: 15). Für das praktische Erproben von Unterrichtskonzepten bietet die Ausbildung zum Lehrberuf im weiteren Verlauf Möglichkeiten.

<sup>14</sup> Die für den Umgang mit real existierenden Schulbüchern ggf. wichtige traditionelle Terminologie wird

In diesem Sinn ist dieses Buch dafür konzipiert, einen wesentlichen Teil der Grundausbildung für angehende Lehrpersonen im Schulfach Deutsch beizutragen. Vor allem soll es zukünftige Lehrpersonen in die Lage versetzen, die deutsche Sprache und ihren Varietäten sowie sprachliche Lernerdaten selbständig zu analysieren. Keinesfalls versteht sich der hier präsentierte Stoff und vor allem die hier präsentierte Methode der grammatischen Analyse als *hinreichend* für die Bewältigung schulischer Aufgaben bei der Vermittlung der Bildungssprache. Eine spezifische fachdidaktische Ausbildung (idealerweise in einer koordinierten Anstrengung von Fachdidaktik, Linguistik und Literaturwissenschaft) muss absolviert werden, weitere fachliche Wissensbereiche müssen erschlossen werden, und praktische Fähigkeiten müssen geübt werden. Ein kontrovers betrachteter Bereich sind dabei *funktionale* linguistische Analysen. Bereits in Abschnitt 3.1.3 sind uns Ansätze der Didaktik für den Deutschunterricht begegnet, die der kommunikativen Funktion sprachlicher Äußerungen das Primat gegenüber der Form dieser Äußerungen einräumen. Wir haben argumentiert, dass ohne ein Verständnis des formalen (grammatischen) Systems an eine systematische Betrachtung der kommunikativen Funktionen grammatischer Mittel gar nicht zu denken ist. In diesem Sinn sollte dem Stoff und der Methode, die hier vorgestellt werden, eine weitere Ausbildung in Semantik, Pragmatik usw. folgen – also eine Ausbildung in den linguistischen Teildisziplinen, die sich mit kommunikativen Funktionen von Sprache beschäftigen. In Abschnitt 3.2.2 wird allerdings das Begriffpaar *Form und Funktion* nochmals vertieft. Es wird gezeigt, dass auch in der systematischen formbezogenen Grammatik *Funktionen* betrachtet werden.

#### 3.2.2 Form und Funktion in der Grammatik

Zunächst ist festzustellen, dass frühere Auflagen dieses Buches aufgrund bestimmter Formulierungen und Analysen teilweise missverstanden wurden, und dass dieses Missverständnis direkt die Tauglichkeit des Buches für das Lehramtsstudium berührt. Ein anonymes Gutachten der ersten Auflage attestierte dem Buch (recht kritisch) einen radikal formalistischen Ansatz, der grammatische Mittel vollständig losgelöst von ihrer Funktion betrachtet, und der damit das Wesentliche der Sprache, also ihre bedeutungsvermittelnden und kommunikativen Funktionen, außer acht lässt. In diesem Kapitel wurde bereits argumentiert, dass eine Kenntnis der Formen für eine Betrachtung ihrer Funktionen unabdinglich ist, womit diese Kritik bereits als zurückgewiesen gelten kann. Unabhängig davon bewies dieses Buch trotz einer stellenweise formlastigen Rhetorik von der ersten Auflage an, dass es die Beziehung von Form und Funktion durchaus berücksichtigt, zum Beispiel bei der Beschreibung der Intonation (Kapitel 5), der Flexionskategorien (Kapitel 9 und 10) oder bei der Behandlung von semantischen Rollen und Passivphänomenen (Kapitel 14).

Es muss jedoch darüberhinaus vor allem zwischen *systeminterner* und *systemexterner* (z. B. kommunikativer) Funktion unterschieden werden. Das System der vier nominalen Kasus ist zum Beispiel nur äußerst schlecht mit *systemexternen* Funktionen zu verbinden, die direkt irgendetwas mit Semantik, Pragmatik, Textaufbau und Argumentationstechniken etc. zu tun haben. Seine *systeminterne* Funktion im grammatischen System ist

---

trotzdem eingeführt, siehe Abschnitt 9.2.1.

allerdings von erheblicher Bedeutung, insbesondere angesichts der Möglichkeiten des Deutschen, die Bestandteile von Sätzen vergleichsweise frei im Satz zu positionieren. Der Kasus eines Nomens kodiert nämlich vor allem die Relation dieses Nomens zu einem Verb (und im Fall des Genitivs primär zu einem anderen Nomen), und er tut dies in Abhängigkeit von auch semantisch motivierbaren Typen von Verben.<sup>15</sup> Während also Kasus nicht direkt semantisch interpretierbar ist, ist er dennoch von großer Bedeutung für die Konstruktion der Bedeutung von Sätzen. Darauf wird in dieser Einführung bei zahlreichen Gelegenheiten eingegangen. Wir geben Definition 3.1, die sich auf Konzepte rückbezieht, die in Kapitel 1 eingeführt wurden. Kapitel 2 führte bereits vertiefend in systeminterne Funktionen ein, zum Beispiel mit Begriffen wie *Merkmal* und *Wert* oder *Relationen* (*Strukturbildung*, *Rektion* und *Kongruenz*).



#### **Systeminterne und systemexterne Funktion    Definition 3.1**

Sprachliche Formen (Formen von Wörtern, Sätzen usw.) haben durch die überwiegende Regelmäßigkeit ihrer Bildungen und Kombinationsmöglichkeiten eine Systematik (die Grammatik). Systeminterne Funktionen grammatischer Mittel sind solche, die innerhalb dieses Systems gelten, z. B. die Funktion von Kasus bei der Markierung von Beziehungen zwischen Nomina und Verben. Systemexterne Funktionen grammatischer Mittel sind ihre Bedeutungen, ihre systematischen Beiträge zur Konstruktion von Kommunikationssituationen und Texten, ihre Art, bestimmte Register und Stile zu markieren und Sprachhandlungen zu konstituieren.

Es ist nun nicht davon auszugehen, dass sich interne und externe Funktionen stets sauber voneinander trennen lassen. Die Motivation, diese Einführung dennoch stark (wenn auch nicht dogmatisch) an der Form sprachlicher Äußerungen und ihren systeminternen Funktionen auszurichten, begründet sich aus meiner persönlichen Lehrerfahrung im Fach Deutsche Philologie. Während diese Erfahrung gewiss subjektiven und anekdotischen Charakter hat, wurde sie durch Schäfer & Sayatz (2017) auf methodisch stringente Weise bestätigt, worauf in Abschnitt 3.2.3 ausführlicher eingegangen wird.

In der universitären Lehre vorauszusetzen oder zu verlangen, dass Studierende vor dem ersten Semester bereits eine ausreichende Kenntnis des formalen grammatischen

<sup>15</sup> Ein Feuerwerk der systeminternen funktionalen Betrachtung ergibt sich in diesem Zusammenhang durch das Einbeziehen der Kasusynkretismen, also des Zusammenfalls von Formen. Dieser fällt je nach Genus, Flexionsklasse und Numerus ganz unterschiedlich aus. Zudem müssen Substantive, Adjektive und Artikel insgesamt betrachtet werden, da sie auf unterschiedliche Weise an der Kasusmarkierung beteiligt sind und diese sogar gegebenenfalls einander abnehmen. Kapitel 9 beschäftigt sich ausführlich mit dem Kasusystem.

Systems erworben haben, ist verfehlt und potentiell fatal für ihre Ausbildung und ihre spätere berufliche Praxis. Auch wenn es vielleicht nicht immer eine Mehrheit der Studierenden betrifft, so wird doch in der frühen Phase des Studiums immer wieder gerne Kasus direkt mit Bedeutungen identifiziert und mit den unzureichenden *Grammatikerfragen* („wer oder was“ usw.) analysiert (s. Abschnitt 9.1.2), grammatisches Genus wird mit Bedeutungsklassen identifiziert, oder Subjekte werden als der „Satzgegenstand“ *definiert*, aber mit dem Nominativ *identifiziert*. Insbesondere Wortarten werden immer wieder semantisch motiviert.<sup>16</sup> Gleichmaßen werden nahezu rein formale Phänomene nicht zuverlässig beschrieben. Dass zum Beispiel die *Klatschmethode* (s. Abschnitt 5.2.2) bei der Beschreibung der Silbentrennung nicht besonders weit trägt, ist Studierenden meist bewusst. Die Fähigkeit, die Silbifizierung im Deutschen und ihre graphematischen Folgen korrekt und präzise zu beschreiben, kann und darf hingegen trotzdem nicht vorausgesetzt werden.

Komplexere Phänomene wie – um ein beliebiges Beispiel herzunehmen – Relativsätze werden zudem von Studierenden zu Studienbeginn formal oft gar nicht verstanden, und eine Diskussion über ihre Funktion erübrigt sich damit. Sehen wir uns die Folgen einer unzureichenden formalen Analyse etwas genauer an. Es ist gewiss ein vordergründig rein formaler Sachverhalt, dass ein Relativsatz ein im Prinzip vollständiger Satz ist, der aber so konstruiert wird, dass eins der in ihm vorkommenden „Satzglieder“ (besser gesagt eine der Ergänzungen und Angaben, s. Abschnitte 2.3 und 11.2.2) durch ein spezielles Pronomen realisiert wird, welches sich dann auf ein Bezugsnomen außerhalb des Relativsatzes bezieht. Das Bezugsnomen steuert die semantische Interpretation (Bedeutung) des Relativpronomens bei. Wir erhalten (1b) parallel zu (1a) als einen einfachen Fall eines Relativsatzes.

- (1) a. Eine/die Kommilitonin hat gelacht.  
b. eine/die Kommilitonin, die gelacht hat

Es fällt rein formal auf, dass zumindest die Verbformen im Relativsatz andere Positionen einnehmen als im unabhängigen Satz. Dass (und *auf welche Weise*) dies völlig regelmäßig geschieht, muss allerdings erst einmal verstanden werden, um die Beziehung zwischen den beiden Konstruktionen überhaupt einordnen zu können. Wird das durch einen Relativsatz modifizierte Substantiv wie in (2) in einer übergeordneten Satzperiode verwendet, wird die systeminterne Funktion schnell klar.

- (2) Die Kommilitonin, die gelacht hat, heißt Camilla.

Der Relativsatz ermöglicht es uns vereinfacht gesagt, zwei im Grunde vollständige Sätze zu einem zu kombinieren (Hypotaxe). Im Gegensatz zu einer einfachen aufzählenden Verbindung (Parataxe) wie in (3) nutzt der Relativsatz die Identität eines nominalen Bezugs (also der Bedeutung zweier Nomina) und vermeidet dadurch die zweimalige unabhängige Aufnahme der semantischen Referenz.

<sup>16</sup> Wenn sich solche Fehleinschätzungen bis in die schulische Lehrkarriere halten, kann dies zu erheblichen Fehlern im Lernprozess von Schulkindern kommen. Bredel (2013: 178–179) verweist darauf im Kontext von semantisierenden Wortartendefinitionen.

- (3) Eine Kommilitonin hat gelacht, und die/sie heißt Camilla.

Die systeminterne Funktion hat also eine semantische Funktion in ihrem Gefolge. Die Erkenntnis, dass darüberhinaus die ebenfalls externe *textuelle* oder *rhetorische Funktion* eines Relativsatzes in den Bereichen des *Verdichtens* und *Präzisierens* anzusiedeln ist (siehe Abschnitt 3.1.1), kann nur in Zusammenhang mit den ersten beiden Schritten vollzogen werden. Ohne diese Schritte kann überhaupt nicht sicher identifiziert werden, was ein Relativsatz denn überhaupt sein soll, woran wir ihn erkennen, und wie wir ihn formulieren. Selbst wenn wir davon ausgehen, dass (2) und (3) bedeutungsgleich (aber eventuell rhetorisch verschieden) sind, kommen wir nicht umhin, festzustellen, dass ihre Verwendung hochgradig stil-, register- und medienspezifisch ist, womit weitere externe Funktionen angesprochen werden. In fast allen bildungs- und schriftsprachlichen Kontexten ist davon auszugehen, dass (3) unangenehm auffällt. Verdichtungen und Präzisierungen, die komplexere formale Mittel wie Relativsätze einsetzen, kennzeichnen genau diese Kontexte, und wir irritieren unser sprachliches Gegenüber erheblich, wenn wir in der Bildungssprache zu ausufernder Parataxe greifen.

Ganz unabhängig davon sehen wir an (3), dass die systeminternen Interaktionen weiter reichen, als es vielleicht offensichtlich ist. Die parataktische Version zwingt uns nämlich, zweimal einen Artikel bzw. ein Pronomen zu verwenden und dabei zu entscheiden, ob es ein definites oder indefinites Pronomen bzw. ein definiter oder indefiniter Artikel sein soll. Hier wurde zuerst der indefinite Artikel *eine* und dann das Definitpronomen *die* oder alternativ das Personalpronomen *sie* verwendet. Die andere mögliche Variante wäre die in (4) mit einem Definitartikel auch im ersten Satz. Diese bewegt sich allerdings bereits im Grenzbereich zwischen stilistischem Mangel und Inakzeptabilität.

- (4) ? Die Kommilitonin hat gelacht, und die/sie heißt Camilla.

Gehen wir noch weiter und sehen uns informationsstrukturelle Funktionen an, stellen sich auch diese als mit der Form eng verknüpft heraus. Weder (3) noch (4) sind nämlich wirklich robust bedeutungsgleich mit (2). Ohne tief in die Details zu gehen, zeigt (5) durch eine besondere Betonung (also ein formales Mittel), dass wir dank des Relativsatzes Ausdrucksmöglichkeiten haben, die mit der parataktischen Version schlichtweg nicht gegeben ist. Die in Majuskeln geschriebenen Silben sind mit hervorhebender Betonung zu lesen.

- (5) DIE Kommilitonin, die geLACHT hat, heißt Camilla.

In geschriebenen Texten markieren wir Intonation normalerweise nicht. Dort werden die entsprechenden Sätze ohne besondere Markierungen aber trotzdem ähnlich verwendet, oder es kommen andere Markierung wie zum Beispiel Adverbiale oder besondere Konstituentenstellungen zum Zug. Als Beispiel wird in (6) ein Aufzählungskontext gegeben. Ohne Relativsätze wären wir hier im Ausdruck erheblich eingeschränkt.

- (6) Die etwas ruhigere Kommilitonin heißt Kiki. Die Kommilitonin (hingegen), die öfter gelacht hat, heißt Camilla.

Gleichmaßen gibt es für Sätze wie (7), die allgemeine Aussagen formulieren, kaum eine semantisch adäquate parataktische Variante, die dabei ähnlich kompakt und stilistisch unauffällig ist.

- (7) Die Mitspielerin, die zuletzt lacht, gewinnt.

Wir feiern mit dem Relativsatz also ohne weiteres eine grammatische Party, bei der Wissen aus unterschiedlichsten Teilen der Grammatik abgerufen wird. Um die semantischen, textuellen und rhetorischen, stilistischen und registerbezogenen Funktionen von Relativsätzen zu benennen, müssen wir in der Lage sein, Relativsätze zu erkennen, ihre Form zu analysieren, und dieses Wissen in einen größeren Zusammenhang zu stellen.

Wir haben argumentiert, dass formale Analysen eine Bedingung für eine systematische funktionale Betrachtung von Sprache sind. Angesichts der Komplexität des grammatischen Systems und der externen Funktionen grammatischer Mittel (wie am Beispiel des Relativsatzes vorgeführt) gehen wir davon aus, dass es zielführend ist, im Studium einen systematischen Neuanfang zu beginnen, der sich nicht auf vermeintlich vorhandenes Schulwissen stützt. Die fundamentale Rechtfertigung dieses Ansatzes liegt zudem in der oft übersehenen Tatsache, dass der Grammatikunterricht in der Schule grundlegend andere Ziele verfolgt als die universitäre Ausbildung von zukünftigen Lehrpersonen, wie ausführlich in diesem Kapitel argumentiert wurde.

Es ist allerdings eine akzeptierte Minimalforderung, dass Lehrkräfte, die von Universitäten und Hochschulen mit einem erfolgreichen Studienabschluss in das Schulfach Deutsch entlassen werden, diejenigen Kenntnisse mitbringen müssen, die sie Kindern und Jugendlichen vermitteln sollen. Das Studium muss diese Kenntnisse (zusätzlich zu dem weitaus höheren Anspruch des spezifischen Studienwissens hinaus) sicherstellen. In diesem Zusammenhang ist es nun bemerkenswert, dass Dozierende an Universitäten oft keinerlei Daten darüber haben, was sie bei Studierenden voraussetzen können und was nicht. Hier ist dringend nachzuhelfen, vor allem weil die Gefahr besteht, dass ein oft nicht gut definiertes *Schulwissen* von Lehrpersonen an Universitäten stillschweigend vorausgesetzt und auf dieses „aufgebaut“ wird. Daher treten wir jetzt aus dem Nebel des Anekdotischen heraus und sehen empirisch klar in Abschnitt 3.2.3.

#### 3.2.3 Grammatikkenntnisse von Studierenden

In Eisenberg (2004) heißt es:

„Das Verhältnis zur Sprache, das als ‚metasprachliche Kompetenz‘, durch ‚Reflexion über Sprache‘ und ‚Transfer von explizitem zu implizitem Wissen‘ von den meisten Lehrplänen gefordert wird, können die Schüler nicht entwickeln, wenn es die Lehrer nicht haben.“ (Eisenberg 2004: 23)

Dieser Abschnitt beschäftigt sich mit der Frage, wie die damit geäußerte Forderung im Studium umgesetzt werden kann. In Schäfer & Sayatz (2017) berichten Ulrike Sayatz und ich ein Experiment (im wissenschaftlichen Sinn des Worts), in dem wir den letzten Punkt des vorangehenden Abschnitts untersucht haben. Konkret haben wir evaluiert,

welche schulgrammatischen Kenntnisse Studierende haben. Es ging uns also um die benötigten *schulischen Vorkenntnisse*. Dabei muss im Hinterkopf behalten werden, dass die Studierenden, die an dieser Studie teilgenommen haben, bereits erfolgreich viele Bereiche der Bildungssprache beherrschen, dass der schulische Deutschunterricht also in seiner eigentlichen Aufgabe nicht etwa versagt hat.<sup>17</sup>

Für unsere Studie gab es verschiedene Vorläufer. Besonders medienwirksam wurden 2007 die Ergebnisse von einer Art Studieneingangstest berichtet, der in Bayern durchgeführt wurde und laut der journalistischen Aufbereitung (Spiegel Online 2007; Süddeutsche Zeitung Online 2007) ergab, dass Studierende der Germanistik durch die Schule nicht ausreichend auf das Studium vorbereitet würden. Nach einer Umrechnung der Ergebnisse in Noten wäre über die Hälfte der Teilnehmenden durchgefallen. Die betroffenen Studierenden dürften sich allerdings durch die Art der Formulierungen, mit denen in der Presse operiert wurde, lediglich gedemütigt und keinesfalls motiviert fühlen. Spiegel Online spricht von einem „Grammatik-Fiasko“, bei dem Studierende „mit Karacho durchgefallen“ seien. Noch weiter treibt es die Süddeutsche Zeitung Online, die im genannten Artikel ausführt, die „Germanistik-Studenten“ hätten sich „blamiert“, und viele von ihnen seien „Grammatik-Nieten“. Die Unterschiede in der konkreten Wortwahl zeigen, dass es sich hier um eine zwar gleichermaßen reißerische, aber dennoch voneinander unabhängige journalistische Aufbereitung handelt, nicht etwas um wörtliche Zitate der Durchführenden des Tests. Trotzdem schreibt die Presse weiter, die „Professoren [seien] erschüttert“ (Spiegel Online), und es müsse folglich „in der Schule wieder mehr Grammatik gepaukt“ werden (Süddeutsche Zeitung Online). Einen größeren Schaden an der Sache können Medienberichte kaum auslösen. In der Presse werden vor allem die Studierenden geradezu als Schuldige aufgebaut und entsprechend als blamable Nieten usw. titulierte. Für die intendierte Sache, also eine Stärkung des Grammatikunterrichts an Schulen, leistet dies in jedem Fall keinen Beitrag. Höchstens lehnt sich das angepeilte Zeitungspublikum zufrieden in der Gewissheit zurück, dass eben die Schule und die Jugend heutzutage nichts mehr taugen.<sup>18</sup>

Unabhängig von der journalistischen Verarbeitung gibt es aber ein weiteres Problem mit solchen Tests. Das Ziel der Durchführenden in Bayern war es wohl, den Grammatikunterricht an Schulen zu stärken, indem entsprechende Wissenslücken aufgezeigt wurden. Das Argument scheint dabei gewesen zu sein, dass Studierende nach ihrer Schulzeit nicht hinreichend auf das Germanistikstudium vorbereitet seien. Das ist allerdings, wie

<sup>17</sup> Gelegentlich wird (meist in Blogs oder Leserbriefen in bildungsbürgerlichen Zeitungen, nicht in wissenschaftlichen Publikationen) von Personen aus der akademischen Welt regelrecht bejammert, Studierende lieferten „heutzutage“ stilistisch schlechte Hausarbeiten ab, verhielten sich in Emails und der persönlichen Kommunikation sprachlich nicht angemessen usw. (Da es fruchtlos ist, in solchen Fragen den offenen Konflikt zu suchen, erspare ich uns entsprechende Links.) Solche Berichte werfen indirekt der Schule vor, sie habe zumindest teilweise bei der bildungssprachlichen Ausbildung versagt. Auf episodisch-subjektiven Unrat dieser Art dürfen wir nichts geben und müssen umgehend mit der Frage zurückschlagen, wo die Statistik sei, die zeige, dass generell irgendetwas schlechter geworden sei. Studierende treten mit der Ersteinschreibung in einen völlig neuen Interaktionskontext ein, der das Erlernen von neuen Registern erfordert. Das war schon immer so, und eine solide und systematische bildungssprachliche Ausbildung wird es ihnen erleichtern, sich möglichst schnell (aber eben nicht instantan) anzupassen.

<sup>18</sup> Ich wiederhole, dass ich mich hier auf die journalistische Aufarbeitung beziehe. Diese Formulierungen stammen gewiss nicht von den Durchführenden der Studie.



wir argumentiert haben, überhaupt nicht das Ziel des schulischen Unterrichts in deutscher Grammatik, ebensowenig wie es das Ziel des Geschichtsunterrichts ist, auf ein Studium der Geschichtswissenschaft vorzubereiten. Noch viel weniger ist das Ziel des Deutschunterrichts das „Pauken von Grammatik“, das die Süddeutsche Zeitung Online verlangt. Sowohl die Fachdidaktik des Deutschen als auch die didaktisch informierte germanistische Sprachwissenschaft wird selbstverständlich einen Nürnberger Trichter für deklaratives schulisches Grammatikwissen als Absurdität zurückweisen (siehe Abschnitt 3.1.2).

Jenseits von diesem Versuch eines Eingangstests gibt es eine aktuelle Diskussion um Funktionen und Nutzen von Studieneingangstests (siehe vor allem Schindler 2016, aber z. B. auch Bremerich-Vos 2016 und Fuhrhop & Teuber 2016). Schindler (2016: 16) benennt neben der Funktion als Zulassungsschranke für das Studium vor allem zwei Funktionen solcher Tests, nämlich erstens die Diagnostik für das studierende Individuum, anhand derer gezielt Defizite erkannt und rechtzeitig ausgeglichen werden können. Zweitens führt die Autorin an, dass Eingangstests Bewusstsein und Interesse für die Inhalte des Fachs bei Studierenden wecken können. In Schäfer & Sayatz (2017: 226) argumentieren wir, dass eine weitere Funktion der Tests die Optimierung der Lehre im Studium im Sinne einer Ausrichtung auf die Bedürfnisse der Studierenden sein sollte. Hier werden jetzt die wesentlichen Ergebnisse des Experiments berichtet, um bei Studierenden das Bewusstsein für die Inhalte des Fachs und die Verbindung zwischen Schulgrammatik und linguistischem Fachwissens zu wecken (Schindlers zweite Funktion), und um Lehrende anzuregen, ähnliche Evaluationen vorzunehmen und ihre Lehrinhalte und Lehrmethoden entsprechend an die Ergebnisse anzupassen (also die von Schäfer & Sayatz 2017 benannte Funktion).

Wir haben 220 Studierenden der Freien Universität Berlin, die überwiegend in Berlin und Brandenburg zur Schule gegangen sind, einen freiwilligen anonymen Test vorgelegt, der aus gezielt ausgewählten Aufgaben aus Grammatik-Lehrwerken bestand, die in diesen Bundesländern für die Jahrgangsstufen sechs bis zehn (in einem Fall für die Grundschule) zugelassen sind. Es handelte sich also um Aufgaben, die die Studierenden so oder ähnlich wahrscheinlich in ihrer Schulzeit gelöst haben. Insgesamt wurden zehn Aufgaben ausgewählt und ausgewertet, die verschiedene Schwierigkeitsgrade und verschiedene Themen der Grammatik abdeckten, die auf der Seite der systemexternen Funktion ebenfalls verschiedenen Bereichen zuzuordnen sind. Die Teilnehmenden, die aus allen Semestern des BA-Studiums kamen, studierten zu 37,7% Grundschullehramt (83 Personen), zu 37,3% Deutsch für das Lehramt (82 Personen), zu 23,2% Deutsch als Fachwissenschaft (51 Personen) und zu 1,8% andere Fächer (4 Personen). Zunächst wurde überprüft, ob wirklich durchweg ungenügende Leistung erbracht wurde. Abbildung 3.1 zeigt, dass dies nicht der Fall ist.

Nur 15% der Teilnehmenden wären durchgefallen, wenn es sich um eine Prüfung gehandelt hätte. Die restlichen Leistungen verteilen sich nach der Umrechnung auf akademische Noten nahezu gleichmäßig zwischen 1,3 und 4,0. Solch ein Bild ist vollständig erwartbar, wenn davon ausgegangen wird, dass nicht alle Teilnehmenden dasselbe gelernt haben und die Lernzeitpunkte teilweise sieben Jahre zurückliegen. Es ist davon auszugehen, dass für jedes andere Schulfach ähnliche Ergebnisse erzielt würden, denn



Abbildung 3.1: Verteilung der auf akademische Noten umgerechneten Leistungen im Experiment aus Schäfer & Sayatz (2017)

immerhin hatten die Teilnehmenden keine Gelegenheit, sich gezielt auf die gestellten Fragen vorzubereiten.

Allerdings haben, wie oben erwähnt, Studierende aller Bachelor-Semester teilgenommen, und es sollte deshalb eigentlich nicht wundernehmen, wenn das Ergebnis besser als das des bayrischen Eingangstests wäre, bei dem schließlich nur Studierende des ersten Semesters befragt wurden, die noch keine spezifische Ausbildung in germanistischer Linguistik erhalten haben. Abbildung 3.2 schlüsselt die Ergebnisse in Prozent nach Studienjahr auf.

Wie man leicht sieht, werden die Ergebnisse im Verlauf des Studiums im Mittel nicht besser. Es gibt eine leichte Verschiebung der Verteilung (des Bauchs der jeweiligen Beanplots) nach oben, insbesondere im dritten Studienjahr. Allerdings wäre schon aufgrund des Ausscheidens leistungs- und motivationsschwächerer Studierender (Fachwechsel oder Studienabbruch) im Laufe der Semester eine stärkere Verbesserung der Leistung zu erwarten. Wie wir in Schäfer & Sayatz (2017: 242–243) argumentieren, kann der Grund der beobachteten Stagnation nicht lokal in der Freien Universität gesucht werden, da



Abbildung 3.2: Verteilung der erreichten Prozent im Experiment aus Schäfer & Sayatz (2017), gegliedert nach Studienjahr in einem sogenannten Beanplot; jede kurze waagerechte Linie entspricht einem individuellen Ergebnis, die Hüllen entsprechen einer Dichteschätzung der empirischen Verteilung pro Gruppe, die dicken längeren waagerechten Linien markieren den Mittelwert pro Gruppe

sich im Vergleich der Kurrikula mehrerer Universitäten aus verschiedenen Bundesländern zeigt, dass die Freie Universität ein sehr typisches Profil in ihren germanistischen Studiengängen anbietet.

Wir gehen davon aus, dass das Problem vielmehr eine meist nicht optimale Kopplung der universitären Inhalte an die Berufsziele der Studierenden ist. Wie oben deutlich wurde, sind ca. 75% der Studierenden an der Freien Universität angehende Lehrpersonen, und die Lehre müsste sich deutlich an diesem Berufsziel orientieren. Von einer anderen Seite nähern sich auch Topalovic & Dünschede (2014) demselben Problem. In einer bundesweiten Umfrage mit 1.019 Lehrpersonen aus allen Schulformen fanden sie im Jahr 2013 heraus, dass sich 48% der Lehrpersonen durch ihre Ausbildung nicht hinreichend auf den Grammatikunterricht vorbereitet fühlen (Topalovic & Dünschede 2014: 76–77). Dies bestätigt in Form der subjektiven Selbsteinschätzung von Lehrkräften auch unser Ergebnis.

Das Problem ist in seiner Tragweite nicht überzubewerten. In unserer detaillierten Analyse der besonders problematischen Testfragen haben Ulrike Sayatz und ich herausgefunden, dass Schwierigkeiten vor allem dann auftreten, wenn die Analyse mehr sowohl formale, funktionale und strukturelle Anforderungen an die Studierenden stellt (Schäfer & Sayatz 2017: 234–239). Zum Beispiel werden die syntaktischen Funktionen von Subjekt, Prädikat und Objekt überwiegend richtig zugeordnet, wenn die zu erkennenden Konstituenten in der Aufgabe bereits markiert sind. Diese Funktionen mussten zum Beispiel den eingeklammerten Konstituenten in Satz (8) zugeordnet werden.

- (8) [Eine Französin] [reiste] [mit ihrem Surfbrett] [über den indischen Ozean].

Bei dieser Aufgabe wurden im Mittel 84,52% korrekt gelöst. Bei einer ähnlichen Aufgabe, bei der allerdings die Konstituenten eigenständig identifiziert werden und dann mit syntaktischen Funktionen analysiert werden sollten, wurden im Mittel nur 51,22% erreicht. Ein Beispielsatz ist (9). Die Aufgabe war die Identifikation von Akkusativ- und Dativobjekten.

- (9) In der Zukunft werden nicht mehr vorwiegend die großen Konzerne die Arbeitsplätze schaffen.

Abgesehen davon, dass angehende Lehrpersonen im dritten und vierten Studienjahr keinerlei Probleme mit Aufgaben aus dem schulischen Grammatikunterricht mehr haben dürften, zeigen solche Ergebnisse, dass gerade nicht die Fähigkeit ausgebildet wurde, konstruktiv und systematisch mit komplexeren sprachlichen Formen umzugehen. Unterstrichen wird dies noch dadurch, dass 20,9% der Teilnehmenden die in (9) beispiele Aufgabe überhaupt nicht zu lösen versucht haben. Man kapituliert. Ergebnisse wie die aus Topalovic & Dünschede (2014) und Schäfer & Sayatz (2017) sollten als Aufruf an alle Beteiligten verstanden werden, sich intensiver mit dem auseinanderzusetzen, was Lehrende in Schulen in ihrem Beruf zu leisten haben. Wie Eisenberg (2013c: 7) richtig anmerkt, wird Lehrenden die Grammatik der Lernenden *anvertraut*. Mit dieser Verantwortung sollten wir nicht fahrlässig umgehen.

In Abschnitt 3.2.4 kommen wir abschließend der Vermutung zuvor, das Problem könnte eine zu niedrige oder eine falsche Motivation von Studierenden sein.

#### 3.2.4 Studentische Sichtweisen auf Studium und Schulunterricht

Im Frühjahr 2018 habe ich eine Umfrage unter Studierenden der Deutschen Philologie an der Freien Universität Berlin durchgeführt. Die Teilnahme war freiwillig und wurde mittels Google Forms online durchgeführt. Teilgenommen haben 43 Studierende aus der Bachelor-Phase und eine Studierende aus der Master-Phase. Das Alter der Teilnehmenden war 21 Jahre im Median und 24,02 Jahre im Mittel. Vierzig Personen gaben *weiblich* und vier *männlich* als ihr Gender an.<sup>19</sup> Als Hauptfach wurde 18 Mal *Deutsch auf Lehramt*, zwölf Mal *Grundschullehramt* und zwölf Mal *Germanistik (Fachstudium)* angegeben. Für

---

<sup>19</sup> Gender war als Textfeld ohne vorgegebene Optionen ausgelegt.

zwei Teilnehmende war Deutsch das Nebenfach (nicht Lehramt). Gut 68% der Teilnehmenden haben also den Lehrberuf als Ziel.

Auf Basis dieser Stichprobe lässt sich nun nicht beliebig verallgemeinern, weil vierzig Teilnehmende die zweite Auflage von *Einführung in die grammatische Beschreibung des Deutschen* verwendet hatten, aber nur vier nicht. 32,5% der Befragten finden das Buch leicht oder sehr leicht, 52,5% weder besonders schwer noch besonders leicht, und nur 15% finden es schwer oder sehr schwer. 75% finden die didaktische Aufbereitung im Buch gut oder sehr gut, nur 10% finden sie schlecht oder sehr schlecht. 80% finden das Buch gut oder sehr gut geeignet als Lektüre im Studium. Es liegt also die Vermutung nahe, dass sich insbesondere Studierende an der Umfrage beteiligt haben, die gerne mit dem Buch gearbeitet haben, und die das vertretene Konzept von Grammatik befürworten.

Selbst mit dieser Einschränkung sind allerdings einige Ergebnisse relevant. Eine zentrale Frage war, welche Funktionen der schulische Grammatikunterricht in den Augen der Studierenden haben sollte.<sup>20</sup> Auf Basis von Vortests in Lehrveranstaltungen der letzten Jahre war eine Liste von möglichen Antworten vorgegeben.<sup>21</sup> Die Möglichkeit, weitere Antworten frei zu formulieren, wurde daher erwartungsgemäß nur einmal genutzt. Es konnten bis zu vier Möglichkeiten angekreuzt bzw. selber formuliert werden. Abbildung 3.3 zeigt die prozentuale Verteilung der Antworten.

Angehende Lehrpersonen sehen also vor allem die Ausbildung in Bildungssprache und Sprachbetrachtung (hier in Form des Begriffs *Reflexionsfähigkeit*) als ihre primären Aufgaben, wenn es um Grammatik in der Schule geht. Gefragt wurde wohlgerne nicht nach der Aufgabe des Deutschunterrichts an sich, sondern spezifisch nach Grammatikunterricht. Sie sind damit für den hier (vor allem auf Basis von Eisenberg 2004 und Bredel 2013) skizzierten Grammatikunterricht genau richtig eingestellt.

Zudem finden zwar wie oben angemerkt 80% der Befragten dieses Buch gut oder sehr gut geeignet für ihr eigenes Studium, aber nur 42,5% finden es gut oder sehr gut als Berufsvorbereitung (30% schlecht oder sehr schlecht). Die Ursache kann nur interpretativ gesucht werden. Entweder sehen Studierende den Praxisbezug nicht direkt genug, worüber gesondert zu diskutieren wäre (sowohl im Sinne einer Verbesserung des Buchs selber als auch einer besseren Erklärung des Zusammenhangs von grammatischem System und schulischer Lehrpraxis). Außerdem dürfte einigen Befragten bewusst sein, dass eine Betrachtung der Grammatik *alleine* als Berufsvorbereitung nicht ausreicht. Es müssten also darauf aufbauende Lehrangebote gemacht werden.

Wir haben also gezeigt, dass systematische Grammatik unabdinglich ist für einen erfolgreichen Deutschunterricht, dass daraus spezifische Folgerungen für das Studium gezogen werden können, und dass Studierende durchaus motiviert bei der Sache sind und die Ziele des schulischen Grammatikunterrichts richtig einschätzen. Gleichzeitig haben wir empirisch (vor allem in Form der Ergebnisse aus Topalovic & Dünschede 2014 und Schäfer & Sayatz 2017) gezeigt, dass es erhebliche Defizite in der Ausbildung gibt. Eisenberg (2013c: 11) fordert eine *modellunabhängige* Beschreibung von grammatischen

<sup>20</sup> Diese Frage war bis zum Zeitpunkt der Umfrage kein ausführliches Thema von Lehrveranstaltungen.

<sup>21</sup> Rein formale Punkte wie *Lernen grammatischer Kategorien* wurden dabei durchgehend kritisch gesehen. Daher wurden sie hier nicht vorgegeben.

### 3 Grammatik und Lehramt



Abbildung 3.3: Antworten von Studierenden auf die Frage nach den Funktionen des schulischen Grammatikunterrichts

Regularitäten. Er bemängelt in Eisenberg (2013c: 13), dass Lehrbücher für das Bachelor-Studium oft von Sprachwissenschaft statt von Sprache handeln, und in Eisenberg (2004: 22), dass der Linguistik zu viel und der Sprache zu wenig Raum eingeräumt werde. Das mit diesem Buch vorgelegte Konzept für das Grammatikstudium versteht sich als ein Versuch, diese Mängel zu vermeiden und zu einer Behebung der Defizite beizutragen.



### **Zusammenfassung von Abschnitt 3.2**

Um Lernende in Sprachbetrachtung auszubilden und ihnen schrift- und bildungssprachliche Kompetenzen zu vermitteln, reicht es nicht aus, dass Lehrpersonen ihre Sprache können. Vielmehr brauchen sie zusätzlich umfassendes Wissen über diese Sprache, und sie müssen in der Lage sein, Formen und Funktionen dieser Sprache spontan induktiv-konstruktiv zu durchschauen. Nur mit solchem Wissen und solchen methodischen Fähigkeiten sind Lehrpersonen in einer angemessenen Position, um sprachliche Leistungen zu bewerten, diese Bewertungen zu erklären und sprachliche Probleme von Lernenden zu erkennen und angemessen darauf zu reagieren. In empirischen Studien zeigt sich allerdings, dass viele Lehrpersonen sich nicht hinreichend auf den Grammatikunterricht vorbereitet fühlen, und dass sie auch nach mehrjährigem Studium nicht unbedingt souverän mit Aufgaben aus real existierenden Grammatik-Schulbüchern umgehen können. Gleichzeitig sind sie jedoch motiviert (viele sogar hoch motiviert), sich im Studium mit Grammatik zu beschäftigen, und sie schätzen die Aufgaben des schulischen Grammatikunterrichts richtig ein. Wir haben daher für eine optimale Ausrichtung des Studiums am Bedarf der Mehrheit der Studierenden argumentiert.



## Weiterführende Literatur zu I

**Grammatik und Linguistik** Einführungen in die Linguistik wie Meibauer u. a. (2015) liefern Diskussionen vieler grundlegender Begriffe. Neben Kapitel 1 aus Eisenberg (2013a) ist Engel (2009b) besonders einschlägig, der auch zur Valenz eine kurze, aber aufschlussreiche Diskussion liefert (Engel 2009b: 70–73). Einen Einblick in die Sprachtheorie gibt Müller (2013a), ebenfalls mit ausführlicher Diskussion des Valenzbegriffs. Die aktualisierte und stark erweiterte englische Fassung ist Müller (2018). Eine einführende Darstellung, die das Potential von Merkmal-Wert-Kodierungen formal ausschöpft, ist Müller (2013b).

**Grammatik in Schule und Studium** Wie Kapitel 3.2 vermuten lässt, empfehle ich Eisenberg (2004) und Eisenberg (2013c) zur Frage der Verortung von Grammatik in Schule und Studium. Ebenso aufschlussreich ist Portmann-Tselikas (2011). Weitere gute lesbare Artikel sind zum Beispiel Häcker (2009) oder Ossner (2007). Zum Begriff der Bildungssprache kann Feilke (2012) gelesen werden. Eine für den Lehrberuf nahezu unverzichtbare Lektüre sind Bredel (2013), Bredel u. a. (2017) und Bredel & Pieper (2015). Für eine praktische Anleitung zu einem schulischen Grammatikunterricht im Sinne dieses Buchs sollten Menzel (2017) und als Hintergrund dazu Eisenberg & Menzel (1995) konsultiert werden.

**Sprachnorm und Sprachkritik** Zu Akzeptabilität und Grammatikalität mit Bezug zum schulischen Deutschunterricht kann Köpcke (2011) gelesen werden. Sehr wichtige Beiträge zum Thema sind Eisenberg (2008), Kapitel 1 aus Eisenberg (2013a) und Kapitel 2 aus Eisenberg (2013b). Die Betrachtung der Sprachgeschichte hilft, zu verstehen, dass synchrone Sprachnormen niemals Absolutheitsanspruch haben können, und Nübling u. a. (2010) wird als Einstieg in die relevante Literatur empfohlen.

**Empirie** Einen kompakten Überblick über empirische Verfahren in der Linguistik bietet Albert (2007). Die Korpuslinguistik wird in Perkuhn u. a. (2012) einführend dargestellt.

**Valenz** Alles Wesentliche zur klassischen Valenztheorie und verschiedenen Weiterentwicklungen kann der Einleitung von Helbig & Schenkel (1991) entnommen werden. In diesem Buch findet sich auch ein Verzeichnis der Valenz-



muster von deutschen Verben. Ein weiteres Valenzlexikon der deutschen Sprache ist VALBU (Schumacher u. a. 2004), inklusive einer Online-Fassung.



## **Teil II**

# **Phonetik und Phonologie**



# 4 Phonetik

## 4.1 Grundlagen der Phonetik

### 4.1.1 Das akustische Medium

Die Phonetik stellt weniger eine Ebene der Grammatik als vielmehr eine Schnittstelle zwischen Grammatik und anderen Bereichen dar, denn die Phonetik verknüpft das grammatische System mit physiologischen und physikalischen Systemen. Der Grund dafür, dass es solche Anknüpfungspunkte zu externen Systemen geben muss, ist, dass die von der Grammatik produzierten Einheiten über *Medien* zwischen Kommunikationspartnern transportiert werden müssen. Das *akustische Medium* bietet sich an, vor allem wegen der reichhaltigen Möglichkeiten der menschlichen Sprechorgane, den entstehenden Schall gezielt zu formen, und wegen der guten Auflösung des menschlichen Gehörs. Da die akustische – also phonetische – sprachliche Kommunikation entwicklungsgeschichtlich die ursprüngliche war, hat sie die Gestalt des Systems erheblich geformt. Deswegen ist es zielführend, mit der Phonologie zu beginnen, und die Phonologie soweit wie möglich auf die phonetischen Grundlagen zu beziehen. Genau deswegen beginnen die meisten Einführungen in Linguistik und Grammatik mit einer Darstellung der Phonetik und Phonologie.

Als weiteres Medium bietet sich das *gestische* (als *Gebärden*) an. Die linguistische Forschung zu Gebärdensprachen hat gezeigt, dass sie von ihren Eigenschaften her prinzipiell mit gesprochenen Sprachen vergleichbar sind, auch wenn die Anforderungen des Mediums andere sind als die des akustischen Mediums.<sup>1</sup> Außerdem wird in vielen Sprachgemeinschaften die *Schriftlichkeit* als Medium genutzt. Während die Schriftsysteme in ihrer Entstehung in unterschiedlichem Umfang durch Eigenschaften des Sprachsystems beeinflusst wurden, hat auch das Schriftmedium eigene Anforderungen. Es entwickeln sich eigene Regularitäten und eigene grammatische Besonderheiten. Um die Regularitäten der deutschen Schreibung geht es in Teil V dieses Buchs.

Die physiologische Seite der Phonetik beschäftigt sich mit der Bildung der verschiedenen Sprachlaute und der beteiligten Organe sowie mit der Wahrnehmung der produzierten Laute. Die physikalische Seite analysiert die Beschaffenheit des Klangs (der Schallwellen), die durch die Sprachproduktion entstehen. Aus Platzgründen behandelt dieses Kapitel nur die physiologische Seite, und ganz besonders die Produktion von Sprachlauten. Anders gesagt beschränken wir uns mit Definition 4.1 auf die *artikulatorische Phonetik* und lassen die *auditive* und die *akustische Phonetik* außen vor.

---

<sup>1</sup> Echte Gebärdensprachen stellen keine simple *Übersetzung* von medial akustischer oder schriftlicher Sprache in Gebärden dar. Dies ist z. B. bei Wink-Signalen aus der älteren Seefahrt der Fall. Hierbei bildet man mit Fahnen bestimmte Figuren, von denen jede ganz einfach einem *Buchstaben* entspricht.



### Phonetik

### Definition 4.1

Die *artikulatorische Phonetik* beschreibt die Bildung der Sprachlaute durch die beteiligten (Sprech-)Organe. Die *auditive Phonetik* beschreibt, wie Sprachlaute wahrgenommen und verarbeitet werden. Die *akustische Phonetik* beschreibt Sprachlaute hinsichtlich ihrer physikalischen Qualität als Schallwellen.

Eine wichtige Aufgabe der artikulatorischen Phonetik ist es, ein Notationssystem zu entwickeln, mit dem Sprachlaute möglichst eindeutig und sehr genau aufgeschrieben werden können. Wenn bisher nicht bekannte Sprachen erforscht werden sollen, ist es z. B. erforderlich, zunächst sehr genau zu notieren, welche Laute man überhaupt in dieser Sprache hört. Aber auch für bereits gut erforschte Sprachen wie das Deutsche ist es wichtig, genaue phonetische Transkriptionen erstellen zu können, z. B. bei der Erstellung von Wörterbüchern oder zur Dokumentation dialektaler Variation. Dafür verwendet man *phonetische Alphabete*, von denen das bekannteste in Abschnitt 4.4.1 vorgestellt wird.

Zugegebenermaßen ist die Vermittlung von Phonetik durch einen gedruckten Text prinzipiell problematisch, da die diskutierten Sprachlaute nicht vor- und nachgesprochen werden können. In diesem Kapitel wird daher notgedrungen davon ausgegangen, dass die Leser eine standardnahe Varietät des Deutschen sprechen und daher die Erläuterungen nachvollziehen können.<sup>2</sup> Wenn diese Voraussetzung nicht gegeben ist, muss man sich am Lautsystem solcher Sprecher (z. B. Nachrichtensprecher) orientieren.

### 4.1.2 Orthographie und Graphematik

In diesem Abschnitt soll gezeigt werden, dass es keine simple und eindeutige Zuordnung zwischen der Aussprache (also Phonetik) des Deutschen und seiner Standardorthographie gibt. Man kann also gerade nicht behaupten, dass wir *schreiben*, wie wir *sprechen*. Mit der Rede davon, dass man etwas schreibe, wie man es spreche, ist wahrscheinlich gemeint, dass es eine Eins-zu-Eins-Beziehung zwischen Lauten und Buchstaben gebe. Das stimmt so nicht, obwohl natürlich nicht geleugnet werden darf, dass in vielen Fällen eine sehr enge und vor allem regelhafte Korrespondenz von Schreibung und Aussprache besteht. In erster Näherung entsprechen Buchstaben wie *a* oder *t* in einer Buchstabenschrift wie der deutschen durchaus einem Laut. Die Gesamtlage ist allerdings komplexer, und es muss vor allem geklärt werden, was dabei die Definition eines *Lautes* ist. Hier folgt jetzt nur eine Illustration an Beispielen. Erst in Abschnitt V wird es möglich sein, die Beziehung der lautlichen Realisierung des Deutschen und seiner Verschriftung genau zu beschreiben. Die betreffende Teildisziplin heißt *Graphematik*.

<sup>2</sup> Zum problematischen Begriff der *Standardvarietät* s. Kapitel 1.

Ein Beispiel für eine regelhafte, aber komplexere Abbildung von Lautgestalt durch Buchstaben sind doppelte Konsonanten. Einfache Konsonanten wie *s* und *t* sowie die zugehörigen doppelten Konsonanten *ss* und *tt* werden in (1) illustriert. Hier wird von dem Prinzip, dass ein Buchstabe einem Laut entspricht, abgewichen.

- (1) a. (der) Hase, (ich) hasse  
b. (ich) rate, (die) Ratte

Es wird durchaus ein Unterschied in der Aussprache der Wörter markiert, denn die zeitliche Dauer des *a* in *hasse* ist deutlich kürzer als die des *a* in *Hase*. Doppelte Konsonanten in der Verschriftung des Deutschen zeigen solche Längenunterschiede bei den vorangehenden Vokalen einigermaßen systematisch an (dazu Abschnitt 15.3.1). Auch bei *rate* und *Ratte* ist zum Beispiel der einzige phonetische Unterschied die Länge des *a*, und der einzige graphematische Unterschied ist der Doppelkonsonant. Es wird dabei also eine Eigenschaft des Vokals (seine Länge) durch das folgende konsonantische Zeichen angezeigt. Als Nebeneffekt wird in *hasse* der *ss*-Laut *stimmlos* ausgesprochen, der *s*-Laut in *Hase* aber *stimmhaft*. Das *ss* in *hasse* klingt – impressionistisch ausgedrückt – *härter* als das *s* in *Hase*.<sup>3</sup>

Die Doppelkonsonanten sind ein Beispiel für eine systematische Abweichung von der einfachen Laut-Buchstaben-Korrespondenz. Im Gegensatz dazu sind die Diphthong-schreibungen *ei* (*frei*) und *eu* (*neu*) ein gutes Beispiel für eine im heutigen Sprachsystem vollständig unmotivierte Korrespondenz von Laut und Buchstabe. *Diphthonge* sind Kombinationen aus zwei Vokalen, die sich wie ein einzelner Vokal verhalten (Abschnitt 4.4.9). Würden wir diese Diphthonge so schreiben, dass die Buchstaben in ihnen genau so gelesen werden, wie sie sonst auch gelesen werden, müssten wir *ai* (*\*frei*) und *oi* (*\*noi*) schreiben. Das tun wir in der Standardorthographie des Deutschen aber nahezu nie, ausgenommen in einigen dialektal beeinflussten Wörtern wie *Laib* und Lehnwörtern wie *Boiler*. Hinzu kommt die Schreibung *äu* (*Mäuse*), die genau wie *eu* gelesen wird, und die im Gegensatz zu *eu* tief im grammatisch-graphematischen System verankert ist (s. Abschnitt 16.1.5).

Abweichungen von einer Eins-zu-Eins-Beziehung von Buchstaben und Lauten zeigen sich auch in den Beispielen in (2).

- (2) a. Alexandra  
b. Linksaußen  
c. Seitenwechsel  
d. Schiedsrichterin  
e. Nachspielzeit

Das Muster ist hier einerseits, dass Laute vorkommen, die mittels mehrerer Buchstaben kodiert werden. Andererseits kommt aber auch der umgekehrte Fall vor, nämlich

<sup>3</sup> Eigentlich geht es hier um den *Stimmton*, der in Abschnitt 4.3.2 im Detail behandelt wird.

dass ein Schriftzeichen mehrere Laute kodiert. Zusätzlich gibt es wieder Fälle von Mehrdeutigkeiten, also unterschiedliche Schreibungen von bestimmten Lauten. Das *x* in *Alexandra* wird eigentlich wie die Folge von zwei Lauten *ks* gesprochen. In *Linksaußen* wird dafür auch tatsächlich *ks* geschrieben. In *Seitenwechsel* wird für dieselbe Lautkombination *chs* geschrieben. In *Schiedsrichterin* finden sich *sch* und *ch*. Einerseits geben diese Kombinationen aus drei bzw. zwei Buchstaben jeweils nur einen Laut wieder, andererseits wird das *ch* völlig anders gesprochen als in *Seitenwechsel*. In *Nachspielzeit* schließlich entspricht *ch* wieder einem anderen Laut als in *Schiedsrichterin*, außerdem entspricht das *s* (vor *p*) lautlich dem *sch* aus *Schiedsrichterin*. *Unsystematisch* ist das alles nicht, aber *einfach* eben auch nicht.

Vor diesem Hintergrund gehen wir jetzt zur Beschreibung der Phonetik des Deutschen über, ohne die Beziehung Schrift–Laut aus den Augen zu verlieren, vor allem weil wir notwendigerweise die Phonetik vermittlels der Schriftform einführen müssen. Es werden hier dabei zunächst einfach die üblichen Buchstabenschreibungen verwendet, solange die phonetische Transkription noch nicht vollständig eingeführt ist. Erst in Abschnitt 4.4 werden die phonetischen Symbole systematisch verwendet. Teil V des Buchs geht dann detaillierter auf die Schreibprinzipien des Deutschen und die Zusammenhänge zwischen Schreibung und Lautgestalt ein.

#### 4.1.3 Segmente und Merkmale

Der Betrachtungsgegenstand in diesem Kapitel sind die *Laute* des Deutschen. Im letzten Abschnitt wurde schon über *einzelne Laute* (in Zusammenhang mit *einzelnen Buchstaben*) gesprochen, ohne dass gesagt wurde, wie man einzelne Laute aus dem Lautstrom isoliert, den Menschen beim Sprechen von sich geben. Das kann hier auch nicht wirklich geleistet werden, weil es zu weit in die physikalische und kognitive Seite des Phänomens führen würde. Im Sinne der Betrachtung des Sprachsystems gehen wir vielmehr einfach davon aus, dass es Abschnitte im Lautstrom gibt, die nicht weiter unterteilt werden müssen. Es ist z. B. nicht zielführend, einen *t*-Laut in *rot* oder einen *s*-Laut in *Haus* weiter zu zerteilen, weil sich die Einzelteile, die bei der Teilung herauskommen würden, nicht autonom (selbständig) verhalten. Der *t*-Laut besteht (wie unten genau gezeigt wird) aus einer kurzen Phase der Stille, gefolgt von einem kurzen Knallgeräusch und ggf. einem kurzen Entweichen von Luft durch den Mundraum. Man könnte diese Phasen zwar trennen und gesondert beschreiben, aber sie gehören artikulatorisch zu einem einzigen Vorgang, und sie werden vor allem in Wörtern auch nicht einzeln frei verwendet. Der *s*-Laut besteht akustisch aus einem kontinuierlichen Rauschen, und einzelne Phasen wären akustisch weitestgehend identisch.

Mögliche kleinere Unterteilungen dieser Laute zeigen also kein eigenständiges Verhalten, der gesamte Laut aber schon. In der Phonetik – und mit einem satten Vorgriff auf die Phonologie – verwenden wir jetzt statt *Laut* die Bezeichnung *Segment* nach Definition 4.2.





## Segment

## Definition 4.2

*Segmente* sind die kleinsten (zeitlich kürzesten) Einheiten in sprachlichen Äußerungen, die ein autonomes Verhalten zeigen.

Wie alle Einheiten der Grammatik (Abschnitt 2.1) werden die Segmente als Einheiten der Phonetik und Phonologie über Merkmale und ihre Werte definiert. Diese Merkmale und Werte beschreiben, wie die Segmente gebildet werden. Es werden Merkmale wie ART für *Artikulationsart* (Abschnitt 4.3) und ORT für *Artikulationsort* (Abschnitt 4.4) beschrieben, ohne dass die in Abschnitt 2.1 eingeführte Merkmalsschreibweise konsequent benutzt wird. Wir könnten sie natürlich verwenden, und in Abschnitt 4.5 werden die Merkmale dementsprechend zusammengefasst.



## Zusammenfassung von Abschnitt 4.1

Wir berücksichtigen hier nur die artikulatorische Phonetik, die die Produktion von Sprachlauten mittels der Sprechorgane beschreibt. Die Betrachtungseinheit ist dabei das Segment: ein Laut, dessen weitere Unterteilung keinen Beschreibungsvorteil mit sich brächte. Die Beziehung zwischen der Aussprache (Phonetik) und der Schreibung ist komplex und muss im Rahmen der Graphematik gesondert diskutiert werden.

## 4.2 Anatomische Grundlagen

In diesem Kapitel soll neben der Vermittlung des rein phonetischen Wissens auch die Wahrnehmung für phonetische Prozesse geschärft werden. Es ist daher notwendig, dass die Leser die verschiedenen Aufforderungen zum Selbstversuch auch umsetzen, um die eigene Phonetik physisch zu erfassen. Die Anweisungen für die Selbstversuche sind mit → gekennzeichnet.

An der Produktion von Segmenten sind verschiedene Organe beteiligt. Für die meisten Segmente in den Sprachen der Welt und für alle Segmente des Deutschen spielt der sogenannte *pulmonale Luftstrom* (der Luftstrom aus der Lunge) dabei eine grundlegende Rolle. Wir beginnen daher im Bereich der Lunge und arbeiten uns dann nach oben durch



Abbildung 4.1: Oberkörper und einige an der Artikulation beteiligte Organe mit lateinischen/griechischen Fachbegriffen

die wichtigsten Organe, die an der Sprachproduktion beteiligt sind, vor. Abbildung 4.1 bietet einen schematischen Überblick.

##### 4.2.1 Zwerchfell, Lunge und Lufttröhre

Das *Zwerchfell* ist eine muskulöse Membran unterhalb der *Lunge*, die den Herz- bzw. Lungenbereich von den Organen im Bauchraum trennt. Durch Muskelanstrengung kann das Zwerchfell gesenkt werden, wodurch sich der Raum oberhalb vergrößert und so ein Unterdruck relativ zur umgebenden Luft entsteht. Durch diesen Unterdruck dehnt sich die Lunge aus, und weil sie durch die Lufttröhre und den Mund- bzw. Nasenraum mit der umgebenden Luft verbunden ist, wird der Unterdruck mit einströmender Luft ausgeglichen (Einatmen). Das Ausatmen ist ein passiver Vorgang, bei dem die Muskelanspannung des Zwerchfells gelöst wird, wodurch es in seine Ausgangsposition zurückkehrt und das Lungenvolumen verkleinert. Der dabei entstehende Überdruck entweicht auf dem selben Weg, auf dem die Luft beim Einatmen eingeströmt ist. Dieser Weg wird, wie schon erwähnt, überwiegend durch die gut zehn Zentimeter lange Lufttröhre gebildet.

→ Um diese Vorgänge nachzuvollziehen, können Sie sich direkt nach dem Ausatmen Nase und Mund zuhalten und versuchen, einzuatmen. Sofort wird Ihnen die muskuläre Anspannung des Zwerchfells auffallen. Außerdem werden Sie bei zugehaltener Nase und zugehaltenem Mund das Gefühl des Unterdrucks im Brustkorb bemerken, da keine Luft einströmen kann.

Dass wir diesen Luftstrom zum Sprechen benötigen, lässt sich auch leicht selber erfahren. → Halten Sie die Luft an und versuchen dann, zu sprechen. Es sollte Ihnen nicht gelingen. Zur Kontrolle, dass Sie nicht doch atmen, hilft es, einen Spiegel dicht vor Mund und Nase zu halten. Wenn Sie atmen, wird er beschlagen.

### 4.2.2 Kehlkopf und Rachen

Einfaches Ein- und Ausatmen verursacht zwar ein gewisses Rauschgeräusch, ist aber für viele Sprachlaute als grundlegender Mechanismus der Geräuschbildung nicht hinreichend. Zu den vielen sprachlich relevanten Modifikationen des pulmonalen Luftstroms zählt die Benutzung des *Kehlkopfes* (*Larynx*). Der Kehlkopf ist ein beweglich gelagertes System von Knorpeln. Den vorderen, den sogenannten *Schildknorpel*, kann man ertasten oder sogar sehen. → Wenn Sie sich beim Sprechen vor einen Spiegel stellen oder an den Kehlkopf bzw. die Kehlkopfgegend fassen, sehen bzw. merken Sie, wie er sich leicht auf und ab bewegt.

Die beiden sogenannten *Stellknorpel* sind Teil des Kehlkopf-Systems. Sie sind durch Muskelkraft kontrolliert bewegbar, und an ihnen sind die *Stimmbänder* aufgehängt, die die *Stimm lippen* bilden. Stellknorpel und Stimmbänder zusammen werden auch als die *Glottis* bezeichnet. Oberhalb der Glottis schützt der *Kehldeckel* (die *Epiglottis*) den Kehlkopf und die Atemorgane beim Schluckvorgang durch Herunterklappen. Die relevante Funktion des Kehlkopfes aus Sicht der Phonetik ist die Produktion des *Stimmtons*. → Wenn Sie sich an den Kehlkopf/die Kehlkopfgegend fassen und verschiedene Wörter langsam sprechen (z. B. *Achat*, *Verwaltungsangestellter*), werden Sie merken, dass der Kehlkopf bei einigen Segmenten (*a*, *w*, *ng* usw.) eine Vibration produziert, bei anderen (*ch*, *t* usw.) aber nicht.

Diese Vibration ist der *Stimmton*. Er entsteht dadurch, dass der pulmonale Luftstrom durch die *Stimmlippen* fließt. Um beim Durchfließen der Luft einen konstanten Schall (Stimmton) erzeugen zu können, müssen sie eine ganz bestimmte Spannung haben. Durch einen physikalischen Effekt (den *Bernoulli-Effekt*) werden die Stimmlippen dabei dazu angeregt, in kürzesten Abständen (typischerweise mehrere hundert Mal pro Sekunde) aneinander zu schlagen. Diese Schläge erzeugen die charakteristische Vibration, die akustisch als Brummen oder Summen wahrgenommen wird und Sprachlaute als *stimmhaft* kennzeichnet. In einem anderen, lockereren Spannungszustand vibrieren die Stimmlippen jedoch nicht, wenn Luft hindurchströmt. → Sprechen Sie Wörter mit vielen *h*-Segmenten am Silbenanfang aus, z. B. *Haha*, *Hundehalter* usw. Sie sollten bemerken, dass beim *h* im Kehlkopf zwar ein leichtes Rauschen entsteht, aber definitiv kein Stimmton.

Als *Rachen* (*Pharynx*) bezeichnet man den Bereich zwischen Kehlkopf und Mundraum, der nach hinten durch eine relativ feste Wand begrenzt wird. In Zusammenspiel mit der hinteren Zunge ist der Rachen in anderen Sprachen (z. B. im Arabischen) an der Produktion von Segmenten beteiligt, im Standarddeutschen allerdings nicht. → Ihren Rachen können Sie sehen, wenn Sie sich vor einen Spiegel stellen, die Zunge mit einem geeigneten Gegenstand herunterdrücken und *ah* sagen. Sie sehen dann geradeaus auf den oberen Rachenraum.

### 4.2.3 Mundraum, Zunge und Nase

Der *Mundraum* muss differenziert betrachtet werden, weil ein Großteil der Artikulation von Sprachlauten im Mundraum abläuft. Einen schematischen Überblick zu den folgenden Betrachtungen gibt Abbildung 4.2. Eine wichtige Begrenzung des Mundraums nach



Abbildung 4.2: Obere Sprechorgane und Artikulationsorte mit lateinischen Fachbegriffen

unten ist die *Zunge*. → Von Ihrer Zunge sehen Sie, wenn Sie sich vor den Spiegel stellen, nur den kleinsten Teil, nämlich den beweglichen Rücken und die bewegliche Spitze. Der größte Teil der Zunge füllt den gesamten Bereich des Unterkiefers. Auch hier gibt es die Möglichkeit, sich einen Eindruck davon zu verschaffen: Fassen Sie sich unter das Kinn (in den Bogen des Unterkiefers) und bewegen Sie die Zunge nach links und rechts. Sie sollten spüren, wie sich größere muskuläre Strukturen bewegen.

Der bewegliche Teil der Zunge ist essentiell für die Bildung vieler Segmente. Wenn wir den eigentlichen Mundraum von hinten nach vorne durchgehen, finden wir zunächst seine Begrenzung nach hinten: das *Zäpfchen* (die *Uvula*). Am Zäpfchen werden tatsächlich Segmente des Deutschen gebildet, und zwar durch Anhebung des *Zungenrückens*.

Das *Gaumensegel* (der *weiche Gaumen*, das *Velum*) ist ein weicher, mit Muskeln versorgter Abschnitt zwischen dem harten Gaumen und dem Zäpfchen. Man kann das Gaumensegel ertasten, indem man mit der Zunge oder einem Finger vorsichtig im Gaumen nach hinten fährt. Während der vordere Gaumen hart ist, folgt weiter hinten eine weiche Stelle direkt vor dem Zäpfchen.

Zur weiteren Differenzierung des Gaumenbereichs spricht man bei der Stufe direkt hinter den Schneidezähnen vom *Zahndamm* (den *Alveolen*). Den Zahndamm ertastet man auch sehr gut mit der Zungenspitze oder den Fingern. Es handelt sich um die Stufe zwischen Zähnen und Gaumen.

Alle diese Teile der Mundhöhle spielen eine Rolle bei der Produktion standarddeutscher Segmente. Eher eine indirekte Rolle bei der Sprachproduktion spielt die *Nasenhöhle*. → Halten Sie sich die Nase zu und sprechen Sie zunächst langanhaltend *f* und *s*, dann *m* und *n*. Mit zugehaltener Nase sollte es nicht möglich sein, die *m*- und *n*-Segmente kontinuierlich auszusprechen. Das liegt daran, dass bei diesen die Luft durch die Nasenhöhle statt durch die Mundhöhle abfließt. Insofern ist die Nasenhöhle indirekt an der Produktion dieser Segmente beteiligt. Außerdem sind *Zähne* und *Lippen* an der Sprachproduktion beteiligt, wobei hier davon ausgegangen wird, dass der Ort und die sonstige Funktion dieser Körperteile hinlänglich bekannt sind.



## Zusammenfassung von Abschnitt 4.2

Neben der Lunge, die den nötigen Luftstrom erzeugt, ist der Kehlkopf, der den Stimmton produziert, für die grundlegenden Mechanismen bei der Sprachproduktion verantwortlich. Außerdem sind verschiedene Organe zwischen dem Rachen und den Lippen an der Artikulation beteiligt.

## 4.3 Artikulationsart

### 4.3.1 Passiver und aktiver Artikulator

Nachdem jetzt die an der Produktion deutscher Sprachlaute beteiligten Organe beschrieben wurden, müssen wir überlegen, wie diese Produktion genau abläuft. Die Produktion des pulmonalen Luftstroms und des Stimmtons wurde schon beschrieben. Im Grunde sind die einzigen Prinzipien der Produktion von Sprachlauten die folgenden:

1. die *Behinderung (Obstruktion)* des Luftstroms, wodurch Geräusche wie Zischen, Reiben, Knacken bzw. Knallen entstehen, und
2. die *Veränderung von Resonanzen* der Mundhöhle durch Veränderung ihrer Form, was den Klangcharakter des Stimmtons verändert.

Die Behinderung des Luftstroms findet an verschiedenen Stellen statt, und in diesem Zusammenhang sind zunächst die Begriffe *aktiver und passiver Artikulator* zu erklären. → Sprechen Sie langsam und sorgfältig das Wort *Tante* und achten Sie darauf, wo sich die beweglichen Teile Ihres Mundraums jeweils befinden. Sowohl die beiden *t*-Segmente als auch das *n*-Segment sind durch eine Berührung der Zunge an einer bestimmten Stelle innerhalb des Mundraums charakterisiert. Versuchen Sie, die Stelle zu finden und anhand der Informationen aus Abschnitt 4.2 zu benennen, bevor Sie weiterlesen.

Beim *t* und beim *n* legt sich die vordere Zungenspitze gegen den Zahndamm. Die Zunge ist dabei beweglich, der Zahndamm hingegen unbeweglich. Dass sich zwei Artikulationsorgane auf diese Weise berühren bzw. annähern, ist charakteristisch für alle konsonantischen Artikulationen, und man nennt diese Artikulationsorgane die *Artikulatoren*, s. Definition 4.3.



## Artikulator

### Definition 4.3

Ein *Artikulator* ist ein Organ, das an einer Artikulation beteiligt ist. Der bewegliche *aktive Artikulator* führt dabei eine Bewegung hin zu dem unbeweglichen *passiven Artikulator* aus.

Weitere Beispiele zur Funktion von passivem und aktivem Artikulator sind Oberlippe (passiv) und Unterlippe (aktiv) bei den Segmenten am Anfang von *Punkt*, *Baum* und *Mut*, die Unterlippe (aktiv) und die obere Zahnreihe beim *f*-Segment in *Fuß* oder *Schlaf*, der Zungenrücken (aktiv) und der harte Gaumen (passiv) beim *ch*-Segment in *frech* sowie der Zungenrücken (aktiv) und der hintere, weiche Gaumen (passiv) beim *ng*-Segment in *Gong*.

Was die Artikulatoren bei welchen Segmenten genau machen, wird *Artikulationsart* genannt (Definition 4.4) und in den folgenden Abschnitten klassifiziert und illustriert.



## Artikulationsart

### Definition 4.4

Die *Artikulationsart* eines Segmentes ist die Art und Weise, auf die der Luftstrom aus der Lunge durch die Artikulatoren am Abfließen gehindert wird.

### 4.3.2 Stimmhaftigkeit

Zunächst können wir eine grundlegende Unterscheidung in der Artikulationsart vornehmen. In Abschnitt 4.2.2 wurde bereits beschrieben, dass manche Segmente mit Stimmton produziert werden, aber andere nicht. Man kann also Segmente nach ihrer *Stimmhaftigkeit* unterscheiden (Definition 4.5).



## Stimmhaftigkeit

### Definition 4.5

Ein Segment ist *stimmhaft*, wenn zeitgleich zu seiner primären Artikulation ein Stimmton produziert wird.

### 4.3.3 Obstruenten

Bei der zuerst zu besprechenden Gruppe von Segmenten handelt es sich um die sogenannten *Obstruenten* (*Geräuschlaute*, wörtlich im Lateinischen eigentlich *Hindernislaute*). Nach Definition 4.6 folgt die Diskussion der Unterarten von Obstruenten.



#### Obstruent

#### Definition 4.6

Ein *Obstruent* ist ein Segment, bei dem der pulmonale Luftstrom durch eine Verengung (bis hin zu einem Verschluss), die die Artikulatoren herstellen, am freien Abfließen gehindert wird. Es entstehen Geräuschlaute: entweder Knall- bzw. Knack-Laute oder Reibegeräusche durch Turbulenzen im Luftstrom.

Bei *k*-, *t*- und *p*-Segmenten (ähnlich *g*, *d*, *b*) wird der Luftstrom jeweils kurz unterbrochen, und nach der Unterbrechung folgt ein deutlicher Schwall von Luft, der dann wieder abebbt. Das liegt daran, dass die Artikulatoren einen vollständigen Verschluss des Mundraums herstellen, der dann spontan gelöst wird. Das entstehende Geräusch ähnelt einem Knall, und die betreffenden Segmente heißen *Plosive* (Definition 4.7). → Halten Sie sich eine Handfläche dicht vor den Mund und sprechen Sie folgende Wörter sorgfältig aus: *Kuckuck*, *Torte*, *Pappe*. Es fällt sofort auf, dass der Luftstrom nicht gleichmäßig (wie beim einfachen Atmen) aus dem Mund entweicht.



#### Plosiv

#### Definition 4.7

Ein *Plosiv* ist ein Obstruent, bei dem einer totalen Verschlussphase eine Lösung des Verschlusses folgt und ein Knall- oder Knackgeräusch entsteht.

Plosive können – wie bereits erwähnt – nach Stimmhaftigkeit unterschieden werden, wie an den Wortpaaren *danke* und *tanke*, *banne* und *Panne* sowie *Gabel* und *Kabel* demonstriert werden kann. Hier entsprechen jeweils *d* und *t*, *b* und *p* sowie *g* und *k* einem stimmhaften und einem stimmlosen Segment.

Das Geräusch, das bei *Frikativen* entsteht, kann als Rauschen (oder Reibegeräusch) beschrieben werden. Daher kommt auch der Name, der mit *Reibelaute* eingedeutscht werden kann. → Sprechen und fühlen Sie folgende Wörter: *Skischuhe*, *Fach*, *Wicht*. Bei

den Segmenten, die durch *sch* (und in *Ski* ausnahmsweise *sk*), *f*, *ch* und *w* wiedergegeben werden, spüren Sie ein konstantes, mehr oder weniger scharfes Entweichen von Luft, vgl. Definition 4.8.



### Frikativ

### Definition 4.8

Ein *Frikativ* ist ein Obstruent, bei dem durch die Artikulatoren eine vergleichsweise starke, aber nicht vollständige Verengung im Weg des pulmonalen Luftstroms hergestellt wird, wodurch dieser stark verwirbelt wird (Turbulenzen) und ein rauschendes Geräusch entsteht.

Bemerkenswert ist außerdem, dass die Frikative (im Gegensatz zu den Plosiven) so lange artikuliert werden können, wie der Luftstrom aufrecht erhalten werden kann. Die Segmente sind also *kontinuierlicher* als Plosive. Auch unter den Frikativen gibt es stimmlose und stimmhafte: *sch*, *ch* und *f* sind stimmlos, *w*-Laute aber z. B. stimmhaft. Auch das *j*-Segment (*Jahr*) wird im Normalfall als Frikativ artikuliert, alternativ als *Approximant* (s. Abschnitt 4.3.4).

*Affrikaten* sind *komplexe Segmente*, nämlich eine direkte Abfolge von einem Plosiv und einem Frikativ. Beispiele sind das *ts*-Segment (orthographisch *z*) in Wörtern wie *Zuschauer* oder das *pf*-Segment wie in *Pfund*. Definition 4.9 bringt es auf den Punkt.



### Affrikate

### Definition 4.9

Eine *Affrikate* ist ein komplexer Obstruent aus einem Plosiv und einem folgenden Frikativ. Der beteiligte Plosiv und der beteiligte Frikativ sind dabei *homorgan* (an derselben Stelle gebildet).

Die deutschen *pf*-Segmente sind z. B. streng genommen nicht homorgan, wie in Abschnitt 4.4.8 erläutert wird. Die Frage, ob wirklich eine Affrikate oder doch zwei Segmente vorliegen, ist oft nur schwer zu entscheiden und manchmal eher eine Frage der Phonologie als der Phonetik.



#### 4.3.4 Approximanten

Im Deutschen ist das *l*-Segment das einzige, das zuverlässig als *Approximant* artikuliert wird. Bei einem Approximanten werden die Artikulatoren ähnlich wie beim Frikativ angenähert, aber es entstehen keine Turbulenzen → Beobachten Sie (möglichst vor dem Spiegel), wie im Wort *Ball* das letzte Segment gebildet wird.

Beim *l*-Segment wird die Zungenspitze mittig an den Zahndamm gelegt, seitlich der Zunge fließt der Luftstrom aber ungehindert ab. Die seitliche Öffnung ist charakteristisch für den *lateralen Approximanten*. Wenn das *j*-Segment nicht als stimmhafter Frikativ, sondern als Approximant artikuliert wird, nähert sich der Zungenrücken dem harten Gaumen. Dabei fließt der Luftstrom durch die Mitte des Mundraums ab, und man spricht von einem *zentralen Approximanten*. Definition 4.10 fasst die Verhältnisse zusammen.



#### Approximant

#### Definition 4.10

Ein *Approximant* ist ein Segment, bei dem sich die Artikulatoren stark annähern und der Luftstrom kontinuierlich durch die Verengung abfließt. Anders als beim Frikativ ist die Annäherung aber nicht so stark, dass Turbulenzen und damit ein Reibegeräusch entstehen. Beim *zentralen Approximanten* fließt das Luftvolumen hauptsächlich durch die Mitte des Mundraums ab. Beim *lateralen Approximanten* wird im Mundraum durch die Zunge als aktiver Artikulator ein Verschluss hergestellt, und die eigentliche Verengung, durch die die Luft abfließt, befindet sich seitlich dieses Verschlusses.

#### 4.3.5 Nasale

Wir haben bereits den Test gemacht, Wörter mit *n* und *m* mit zugehaltener Nase auszusprechen, und dabei festgestellt, dass dies unmöglich ist. Bei diesen beiden Segmenten handelt es sich um *Nasale*. Bei Nasalen wird der Mundraum vollständig verschlossen, die Luft kann nirgendwohin entweichen, und die Artikulation wird unmöglich. Dass wir verschiedene Nasale akustisch voneinander unterscheiden können, liegt wieder an unterschiedlichen Resonanzen, genauso wie bei den Approximanten und den Vokalen (s. Abschnitt 4.3.6). Es wird Definition 4.11 gegeben.



### Nasal

### Definition 4.11

Ein *Nasal* ist ein Segment, bei dem durch einen vollständigen Verschluss im Mundraum und eine Absenkung des Velums die Luft (ohne Turbulenzen) zum Entweichen durch die Nasenhöhle gezwungen wird.

### 4.3.6 Vokale

*Vokale* werden in der Schulgrammatik gerne als *Selbstlaute* bezeichnet und damit den Konsonanten als *Mitlauten* gegenübergestellt. Die Idee hinter dieser Bezeichnung ist, dass die Vokale selbständig (also für sich allein) ausgesprochen werden können, wohingegen die Konsonanten nur mit einem anderen Segment (einem Vokal) zusammen ausgesprochen werden können. Diese Einordnung ist grundlegend falsch, da alle Konsonanten (ggf. nach entsprechendem phonetischen Training) selbständig realisiert werden können. Bei Frikativen und Nasalen ist sogar die kontinuierliche Artikulation möglich. Da wir einen intuitiven Begriff von Vokalen haben und die orthographisch als *a, e, i, o, u* sowie *ä, ö, ü* wiedergegebenen Segmente als Vokale bereits kennen, können wir überlegen, was das Besondere an ihnen ist. → Sprechen Sie sich die Vokalsegmente vor und beobachten Sie dabei (einschließlich Beobachtung im Spiegel), wie sich die Zunge, die Lippen und die sonstigen Organe im Mundraum dabei verhalten. Wenn Sie bei der Produktion von Vokalen wieder Ihren Kehlkopf ertasten, werden Sie außerdem feststellen, dass alle stimmhaft sind.

Die Zunge bewegt sich bei der Artikulation verschiedener Vokale im Mundraum zu verschiedenen Positionen, aber es findet bei keinem der Segmente eine deutliche Verengung an irgendeinem Artikulator statt. Der Luftstrom kann daher ungehindert abfließen. Außerdem verändert sich die Formung der Lippen von *rund* (z. B. bei *u*) zu eher *breit* (z. B. bei *e*). Definition 4.12 fasst die Charakteristika von Vokalen zusammen.



### Vokal

### Definition 4.12

Ein *Vokal* ist ein Segment, bei dem der pulmonale Luftstrom weitgehend ungehindert abfließen kann, und bei dem keine geräuschhaften Klanganteile entstehen. Der Klang eines Vokals wird durch eine spezifische Formung des Resonanzraumes (im Mund) erzeugt.

Man muss an dieser Stelle wenigstens intuitiv definieren, was *Resonanzen* sind. Das Phänomen, dass physikalische Körper abhängig von ihrer Form und ihrem Material einen Klang verändern, der in ihnen produziert wird, lässt sich leicht nachvollziehen. Wenn man in ein Rohr aus Holz, in ein Metallrohr, in die hohle Hand oder in einen hohlen Ziegelstein aus Beton einen Ton singt, klingt dieser jeweils unterschiedlich, auch wenn die zugrundeliegende Tonhöhe gleich bleibt. Das liegt daran, dass ein physikalischer Körper abhängig von seinem Material, seiner Form und Größe bestimmte Frequenzen eines Klangs verstärkt und abschwächt. Körper haben also ein charakteristisches *Resonanzverhalten* abhängig von Form und Material. Das Resonanzverhalten des Mundraums wird nun bei Vokalen gezielt durch die Positionierung der Zunge und der Lippen verändert, denn durch die Positionierung dieser Artikulatoren ändert sich die Form des Mundraums. Wir können also *a* und *i* voneinander unterscheiden, weil das Ausgangssignal des Stimmtons bei diesen Segmenten jeweils mit einem unterschiedlich geformten Mundraum zu einem anderen Klang geformt wird.

#### 4.3.7 Oberklassen für Artikulationsarten

Im Fall der Approximanten, Nasale und Vokale enthielten die Definitionen (4.10, 4.11 und 4.12) jeweils das Kriterium, dass keine Turbulenzen entstehen, während der Luftstrom abfließt. Außerdem gibt es natürlich bei diesen Segmenten keine spontane Verschlusslösung mit Knallgeräusch wie bei den Plosiven. Daher lässt sich der Oberbegriff des *Sonoranten* rechtfertigen (Definition 4.13), der diese Segmente zusammenfasst und den *Obstruenten* gegenüberstellt. Typischerweise, aber nicht immer sind Sonoranten stimmhaft.

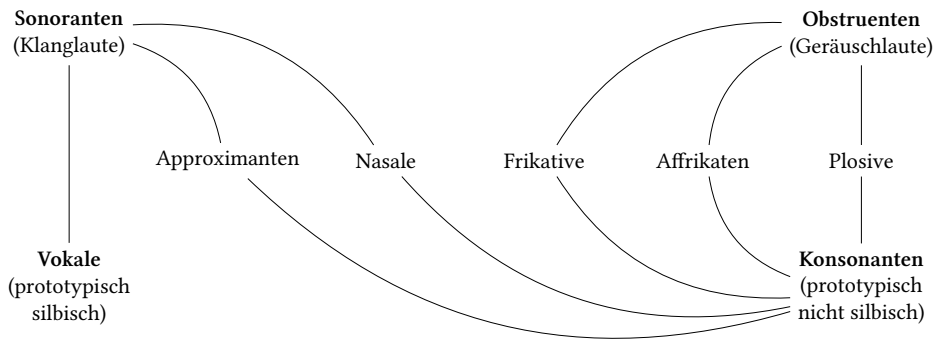


Abbildung 4.3: Grobe Klassifikation der Segmente in der Phonetik



### Sonoranten und Obstruenten

#### Definition 4.13

*Sonoranten* (Klanglaute) sind nicht-geräuschhafte Segmente, bei denen der pulmonale Luftstrom ohne Bildung von Turbulenzen durch den Mund oder die Nase abfließen kann. Alle anderen Segmente gelten als geräuschhaft und werden *Obstruenten* (Geräuschlaute) genannt. Sonoranten sind prototypisch stimmhaft.

Die Unterscheidung von Vokalen und Konsonanten hat nichts mit der Unterscheidung von Sonoranten und Obstruenten zu tun. Die Konsonanten sind laut Definition 4.14 eine Sammelklasse für alle Sonoranten und Obstruenten, die keine Vokale sind.



### Konsonanten

#### Definition 4.14

*Konsonanten* sind alle Obstruenten, Approximanten und Nasale. Es sind die Segmente, die typischerweise (aber nicht notwendigerweise) nicht silbisch sind, also prototypischerweise alleine keine Silbe bilden können.

Damit ergibt sich das Diagramm in Abbildung 4.3 für die Klassifizierung der Segmente in der Phonetik. In Abschnitt 4.5 wird gezeigt, dass diese Klassifizierung einen echten Erklärungsvorteil mit sich bringt.



### Zusammenfassung von Abschnitt 4.3

Die Artikulationsart beschreibt die Art, in der die Sprechorgane die Sprachlaute produzieren und verändern. Neben der Stimmhaftigkeit ist es relevant, wie stark sich die Artikulatoren einander annähern bzw. einen Verschluss herstellen.

## 4.4 Artikulationsort

Bisher haben wir uns darauf beschränkt, festzustellen, auf welche Art bestimmte Segmente gebildet werden. In einigen Fällen (z. B. beim *l*-Segment) haben wir auch schon festgestellt, wo die Artikulatoren ggf. einen Verschluss oder eine Annäherung herstellen, aber das muss noch systematisch geschehen. Dabei leitet uns Definition 4.15. Gleichzeitig werden die für die Transkription des Deutschen benötigten Zeichen des weitest verbreiteten phonetischen Alphabets vorgestellt.



### Artikulationsort

### Definition 4.15

Der *Artikulationsort* eines Segments ist der Punkt der größten Annäherung zwischen den Artikulatoren.

### 4.4.1 Das IPA-Alphabet

Das übliche phonetische Alphabet ist das der *International Phonetic Association* (IPA).<sup>4</sup> Es basiert auf der Lateinschrift und stellt für alle in menschlichen Sprachen vorkommenden Segmente eine mögliche Schreibung zur Verfügung. Dabei werden primäre Artikulationen in der Regel durch ein Buchstabensymbol dargestellt. Hinzu kommen sogenannten *Diakritika*, also Zusatzzeichen, die vor, über, unter oder neben dem eigentlichen Zeichen geschrieben werden und genauere Informationen zur Artikulation kodieren. Hier besteht also tatsächlich der Anspruch, ein System vorzulegen, in dem man so schreibt, wie man spricht (vgl. Abschnitt 4.1.2).

Es ist üblich, phonetische Transkriptionen in [ ] zu schreiben, und wir übernehmen hier diese Konvention. Man unterscheidet gemeinhin eine *enge Transkription* von einer *weiten oder lockeren Transkription*. Bei einer engen Transkription versucht man, jedes artikulatorische Detail, das man hört, genau festzuhalten, auch die linguistisch vielleicht irrelevanten. Bei der lockeren Transkription geht es nur darum, die wichtigen Merkmale der gehörten Segmente aufzuschreiben. Die lockere Transkription ist prinzipiell problematisch, weil sie dazu tendiert, zu viel phonologisches Wissen in die Transkription einzubeziehen. Eine phonetische Transkription sollte im Normalfall so beschaffen sein, dass sie genau wiedergibt, was man tatsächlich gehört hat. Da es hier aber nur um einen ersten Einblick geht, ist unsere Transkription nicht übermäßig genau, jedoch möglichst ohne dass sich dabei verfälschende Vereinfachungen einschleichen.

<sup>4</sup> <https://www.internationalphoneticassociation.org/>

### 4.4.2 Laryngale

Im Bereich des Kehlkopfs (Larynx) bzw. des Stimmlippensystems (Glottis) bilden Sprecher des Standarddeutschen nur zwei Segmente.<sup>5</sup> Das eine ist der stimmlose laryngale Frikativ [h]. In Wörtern wie *Hupe*, *Handspiel* usw. kommt dieses Segment am Anfang vor. Weiterhin ist der stimmlose *laryngale Plosiv* [ʔ] sehr charakteristisch für das Deutsche. → Wenn Sie Wörter wie *Anpfiff* oder *energisch* sehr deutlich und energisch aussprechen, hören Sie am Anfang des Wortes einen Plosiv, einen Knacklaut im Kehlkopf. Er tritt auch vor dem *o* in *Chaot* (nicht aber in *Chaos*), vor dem *ei* in *Verein* oder vor dem *äu* in *beäugen* auf.

Bei diesem bilden die Stimmlippen als aktive Artikulatoren einen Verschluss, der spontan gelöst wird. Wenn wir das IPA-Zeichen ʔ vorläufig in die normale Orthographie einfügen, ergibt sich für die obigen Wörter das Bild in (3).

- (3) a. ʔAnpfiff  
b. ʔenergisch  
c. Chaʔot  
d. Chaos, \*Chaʔos  
e. Verʔein  
f. beʔäugen

Dieser laryngale Plosiv bzw. *Glottalplosiv* (auch *Glottalverschluss*, *Glottisverschluss* oder englisch *glottal stop*) tritt regelhaft vor jedem vokalischem anlautenden Wort und auch vor jeder vokalischem anlautenden betonten Silbe innerhalb eines Wortes auf. Zur Wortbetonung (dem *Akzent*) wird in Abschnitt 5.3 mehr Substantielles gesagt. Dort wird die Regel für die [ʔ]-Einfügung weiter motiviert und illustriert. Viele Sprachen haben einen vokalischem Anlaut ohne diesen Plosiv. Er ist daher typisch für einen deutschen Akzent in vielen Fremdsprachen, der oft als abgehackt wahrgenommen wird. Umgekehrt ist sein Fehlen verantwortlich dafür, dass fremdsprachliche Akzente im Deutschen von Erstsprechern des Deutschen oft als konturlos o. ä. wahrgenommen werden.

### 4.4.3 Uvulare

Am Zäpfchen werden der stimmlose und der stimmhafte uvulare Frikativ gebildet: [χ] und [ʁ]. Der stimmlose wird *ch* geschrieben und tritt nur nach bestimmten Vokalen auf, also in Wörtern wie *ach*, *Bach*, *Tuch*.<sup>6</sup> Der stimmhafte kommt nicht bei allen Sprechern des Deutschen vor, ist aber die häufigste phonetische Realisierung von *r* im Silbenanlaut, also in *rot*, *berauschen* usw. → Zur bewussten Lokalisierung von [χ] und [ʁ], die

<sup>5</sup> Für normale phonetische Belange ist die Unterscheidung von Glottis und Larynx nicht relevant, und man findet sowohl die Bezeichnung *glottal* als auch *laryngal*.

<sup>6</sup> Die oft zu findende Behauptung, in Wörtern wie *Buch* handele es sich im deutschen Standard um einen am weichen Gaumen artikulierten Velar [x] (s. Abschnitt 4.4.4), kann ich nicht nachvollziehen. Außer evtl. in Dialekten wie dem Sauerländischen findet die Artikulation gut hörbar weiter hinten im Mundraum statt, also am Zäpfchen.

im hinteren Bereich der Mundhöhle gebildet werden, hilft es, die vordere Zunge mit einem geeigneten Gegenstand herunterzudrücken und dann z. B. *Rache* zu sagen (mit [ʁ] und [χ]). Das klingt zwar wegen der eingeschränkten Artikulation der Vokale etwas ungewöhnlich, die Konsonanten können aber einwandfrei realisiert werden. Hier ist zwar die Zunge der aktive Artikulator, aber nur mit dem hinteren Teil, dem Zungenrücken.

#### 4.4.4 Velare

Das Velum oder Gaumensegel ist einer von mehreren Artikulationsorten, an denen im Deutschen ein stimmloser und ein stimmhafter Plosiv sowie ein Nasal artikuliert werden. → Halten Sie wieder die Zungenspitze fest und artikulieren Sie *King Kong* und *Gang*. Die Artikulation sollte ähnlich gut gelingen wie bei *Rache*, weil auch hier die Zungenspitze nicht beteiligt ist. Mit ein bisschen Mühe ist es möglich, den Ort und die Art der Artikulation dieser Segmente im Selbstversuch auch visuell zu beobachten. Dazu stellt man sich vor einen Spiegel und lässt den Mund so weit wie möglich geöffnet bei der Artikulation der Beispielwörter. Man kann dann sehen, wie sich der Zungenrücken an das Gaumensegel hebt, und wie ggf. der Verschluss gelöst wird.

Die *k*-, *g*- und *ng*-Segmente werden also alle im hinteren Mundraum artikuliert, und zwar am Velum. Der Zungenrücken ist dabei der aktive Artikulator. Die IPA-Schreibungen sind sehr transparent: [k], [g] und [ŋ]. Zu beachten ist, dass orthographisches *ng* zumindest in der Phonetik einem und nicht etwa zwei Lauten entspricht.<sup>7</sup>

#### 4.4.5 Palatale

Am harten Gaumen finden wir im Deutschen nur das *j*-Segment wie in *Jahr*, *Jugend* usw. und den so genannten *ich*-Laut. Das *j*-Segment wird meist als palataler stimmhafter Frikativ [j] realisiert. Der *ich*-Laut hingegen ist immer ein palataler stimmloser Frikativ [ç].

#### 4.4.6 Palatoalveolare und Alveolare

Im Bereich des Zahndamms werden im Deutschen eine ganze Reihe von Segmenten auf verschiedenste Arten artikuliert, sowohl stimmlose als auch stimmhafte. → Sprechen Sie die folgenden Wörter und achten Sie auf die Anlaute: *lang*, *schön*, *Tor*, *Darts*. Diese Segmente werden am unteren Teil des Zahndamms gebildet. Wenn Sie in diesem Fall die Zungenspitze festhalten, können Sie diese Wörter nicht auf verständliche Weise aussprechen.

Die hier besprochenen Segmente werden im Gegensatz zu den Uvularen und Velaren mit der Zungenspitze als aktivem Artikulator gebildet. Das *l*-Segment ist der alveolare laterale Approximant und wird [l] transkribiert. Das *sch*-Segment (bei dem meistens zusätzlich die Lippen rund geformt werden) wird [ʃ] transkribiert. Zusätzlich gibt es noch den stimmhaften palatoalveolaren Frikativ [ʒ] wie in *Garage*, *Genie* oder anderen, meist

<sup>7</sup> Innerhalb der Phonologie wird das aus gutem Grund oft anders gesehen (vgl. Abschnitt 5.2.7).

französischen Lehnwörtern. Weil diese Wörter gerade wegen des Vorkommens eines Segments mit sehr niedriger Typenfrequenz nicht zum Kernwortschatz gezählt werden können (s. Abschnitt 1.1.5), lassen wir [ʒ] im weiteren Verlauf aus Übersichtstabellen usw. heraus. Etwas weiter vorne, aber ebenfalls mit der Zungenspitze als aktivem Artikulator werden die Anlaute folgender Wörter gesprochen: *Tor*, *dort*, *neu*, *Sahne*. Gleiches gilt für das letzte Segment in folgendem Wort: *Schluss*. Wir haben hier eine komplette Reihe von alveolarem stimmlosen Plosiv [t], alveolarem stimmhaften Plosiv [d], alveolarem Nasal [n], alveolarem stimmhaften Frikativ [z] (wie in *Sahne*) und alveolarem stimmlosen Frikativ [s] wie in *Schluss*.<sup>8</sup>

#### 4.4.7 Labiodentale und Bilabiale

Bei der Beschreibung der Konsonanten sind wir durch den Vokaltrakt von unten nach oben und hinten nach vorne vorgegangen. Wir erreichen jetzt abschließend den Bereich der Lippen. → Mit Hilfe eines Spiegels sieht man leicht, dass Wörter wie *Pass* oder *Ball* mit einem an der gleichen Stelle artikulierten Segment beginnen. Beide Lippen (als aktive Artikulatoren) schließen sich und lösen daraufhin den Verschluss. Es handelt sich um den stimmlosen bilabialen Plosiv [p] und den stimmhaften bilabialen Plosiv [b].

Während bei den zuletzt genannten Segmenten beide Lippen beteiligt sind (daher der Terminus *bilabial*), erkennt man bei den Anlauten von *Fuß* und *Wade*, dass die Zähne des Oberkiefers beteiligt sind, die sich an die Unterlippe legen. Dort erzeugen sie keinen Verschluss, sondern eine Verengung mit Reibegeräusch. Es handelt sich daher um den stimmlosen und den stimmhaften *labiodentalen* Frikativ [f] und [v].

Tabelle 4.1: IPA: Konsonanten des Deutschen

	bilabial	labiodental	alveolar	palatoalveolar	palatal	velar	uvular	laryngal
stl. Plosiv	p		t			k		ʔ
sth. Plosiv	b		d			g		
stl. Frikativ		f	s	ʃ	ç		χ	h
sth. Frikativ		v	z		j		ʁ	
stl. Affrikate		pf	tʃ	tʃ				
lateraler Approximant			l					
Nasal	m		n			ŋ		

<sup>8</sup> Die Segmente [s] und [z] werden dabei eigentlich etwas weiter vorne in Richtung der Zähne artikuliert.



#### 4.4.8 Affrikaten

In den Wörtern *Dschungel*, *Chips*, *Zange*, *Pfanne* finden wir anlautend das gesamte Inventar der phonetischen Affrikaten im Deutschen. Diese bestehen aus zwei aufeinanderfolgenden Phasen: einer plosiven Phase und einer frikativen Phase. Man schreibt im IPA-Alphabet daher diese Segmente mit den Grundzeichen für den Plosiv und den Frikativ mit einem verbindenden Bogen (der *Ligatur*) darüber. Für die stimmlose palatoalveolare Affrikate wie in *Matsch* ergibt sich also [tʃ], für die stimmlose alveolare Affrikate wie in *Zange* [ts] und für die stimmlose labiale Affrikate wie in *Pfanne* [pf]. Nur in Lehnwörtern findet man die stimmhafte palatoalveolare Affrikate wie in *Dschungel*, transkribiert [dʒ].

Wenn wir uns [pf] ansehen, stellen wir fest, dass die Bedingung der Homorganität aus Definition 4.9 (Seite 90) strenggenommen nicht erfüllt wird, denn [p] ist bilabial und [f] labiodental. Insofern werden die beiden Teile der Affrikate zwar ziemlich nah beieinander gebildet, aber nicht wirklich am selben Ort. Ohne uns in die Details dieses Problems zu vertiefen, stellen wir dies hier fest, behandeln [pf] aber im weiteren Verlauf als Affrikate.

Damit wurden alle Konsonanten des Deutschen eingeführt, und Tabelle 4.1 fasst sie in ihrer IPA-Transkription zusammen. Zur Transkription vollständiger Wörter fehlen die Vokalsymbole, die in Abschnitt 4.4.9 eingeführt werden.

#### 4.4.9 Vokale und Diphthonge

Für die phonetische Klassifikation der Vokale werden in diesem Abschnitt *Höhe* und *Lage* als die Dimensionen vokalischer Artikulationsorte eingeführt. Außerdem werden *Rundung* und *Länge* von Vokalen diskutiert. Man fasst die Vokale normalerweise in einem sogenannten *Vokaltrapez* (manchmal auch *Vokalviereck* genannt) zusammen, s. Abbildung 4.4. Im Vokaltrapez werden die Lage (*vorne* bis *hinten*) und die Höhe (*hoch* bis *tief*) direkt graphisch umgesetzt. Wenn es eine ungerundete und eine gerundete Variante gibt, steht die gerundete stets an zweiter Stelle. Länge wird hier nicht verzeichnet. Der Rest dieses Abschnitts erläutert diese Begrifflichkeiten und die Darstellung im Detail.

Vokale sind gewöhnlicherweise bezüglich ihres Artikulationsorts schwerer einzuordnen als Konsonanten. Dies liegt daran, dass es für Vokale keinen gut lokalisierbaren punktuellen Artikulationsort gibt und die Orientierung im Mundraum dadurch erschwert wird. Vielmehr wird die Zunge vereinfacht gesagt höher oder tiefer und weiter vorne oder weiter hinten im Mundraum lokalisiert. Entsprechend unterscheidet man Vokale nach ihrer *Lage* als *vorne*, *zentral* oder *hinten* und nach ihrer *Höhe* als *hoch*, *mittel* oder *tief*. Wenn Zwischenstufen benötigt werden, heißen diese *halbvorne*, *halbhinten* und *halbhoch*, *halbtief*. Somit hat man auf beiden Achsen eine fünffache Unterscheidung, die insbesondere in der Phonologie ggf. durch elegantere Formulierungen reduziert werden kann. Hohe Vokale kommen beispielsweise in *lieb* [li:p], *lüg* [ly:k] und *Trug* [tʁu:k] vor, wobei [i] und [y] vorne liegen und [u] hinten. Der tiefste Vokal ist [a] wie in *Lab* [la:p].

Weiterhin werden Vokale nach *Lippenrundung* unterschieden. Der einzige Unterschied zwischen [i] in *Liege* [li:gə] und [y] in *Lüge* [ly:gə], zwischen [ɪ] in *Kiste* [kɪstə] und [ʏ]

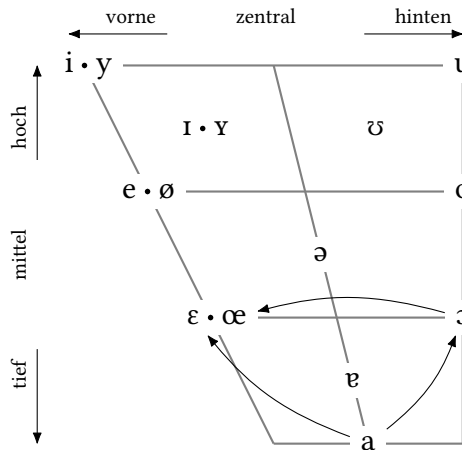


Abbildung 4.4: IPA-Vokaltrapez für das Deutsche. Bei allen vorderen Vokalen gibt es eine ungerundete Variante (links) und eine gerundete (rechts). Die Diphthonge werden durch Pfeile dargestellt.

in *Küste* [krʏstə], zwischen [e] in *Wege* [ve:gə] und [o] in *wöge* [vø:gə] und zwischen [ɛ] in *helle* [hɛlə] und [œ] in *Hölle* [hœlə] ist jeweils der zwischen dem ungerundeten und dem gerundeten Vokal mit ansonsten identischen Merkmalen. → Wenn Sie wieder ein Spiegel-Experiment machen und die hier angegebenen Wortpaare langsam aussprechen, können Sie die Lippenrundung deutlich beobachten. Es gilt Satz 4.1 bezüglich der Verteilung der gerundeten und ungerundeten Vokale im Deutschen.



## Vokalrundung

### Satz 4.1

Im Deutschen existiert für alle (halb-)vorderen Vokale jeweils eine ungerundete Variante ([i], [ɪ], [e], [ɛ]) und eine gerundete Variante mit ansonsten gleichen Merkmalen ([y], [ʏ], [ø], [œ]). Alle (halb-)hinteren Vokale ([ʊ], [u], [o], [ɔ]) sind immer gerundet. Alle zentralen Vokale sind immer ungerundet ([ə], [ɐ], [a]).

Die *Länge* ist schließlich die Zeitdauer, für die ein Segment artikuliert wird. Das ist nicht absolut zu verstehen (in dem Sinn, dass lange und kurze Vokal eine bestimmte Zeit von Millisekunden dauern), sondern relativ. Es gibt von bestimmten Vokalen – nämlich [i], [y], [u], [e], [ø], [o] und [a] – eine im Vergleich längere und eine kürzere Variante.<sup>9</sup>

<sup>9</sup> Trotzdem spricht man der Einfachheit halber von *langen* und *kurzen* Vokalen, als würde es sich um absolute und nicht relative Begriffe handeln.

Zur Markierung der Länge eines Vokals wird im IPA-Alphabet das Zeichen [ː] (zwei kleine Dreiecke, kein Doppelpunkt) hinter das Vokalzeichen geschrieben. Die längere Variante kommt in betonten Silben vor, also [iː] in *Liebe* [li:bə] und [eː] wie in *Weg* [ve:k]. Die kürzere Variante finden wir in unbetonten Silben, also [i] und [o] in *Lithographie* [litogʁafi:] und [e] wie in *Methyl* [mety:l]. Alle anderen Vokale sind immer kurz, auch wenn sie betont werden, also [ɪ] wie in *Rinde* [xɪndə] usw. In Abschnitt 5.1.4 wird eine Analyse dieser Verhältnisse vorgeschlagen.

In Abbildung 4.4 findet sich schließlich noch ein besonderes Segment, nämlich das sogenannte *Schwa* [ə]. Das Schwa ist ein *Zentralvokal*, denn er steht in jeder Hinsicht in der Mitte des Vokaltrapezes. Besser ist evtl. die Bezeichnung *Reduktionsvokal*, stark veraltet hingegen die Bezeichnung *Murmelvokal*. Schwa kommt nur unbetont vor, z. B. in der zweiten Silbe von Wörtern wie *Tage* [ta:gə] oder *geben* [ɡe:bən]. Außerdem wird (unbetontes) orthographisches *-er* nach vorangehendem Konsonanten immer als [ɐ] (auch unglücklich als *a-Schwa* bezeichnet) transkribiert (s. Abschnitt 4.6.5). Es handelt sich um ein etwas tieferes Schwa.

Ein *Diphthong* ist ein Doppelvokal, ähnlich wie eine Affrikate ein Doppelkonsonant ist. Zwei Vokale werden zu einem Segment verbunden, und sie gehören dabei immer zu einer Silbe und nicht zu zwei Silben.<sup>10</sup> Die Diphthonge sind in Abbildung 4.4 als Pfeile dargestellt, Beispiele folgen in (4).<sup>11</sup>

- (4) a. *Laut* [lɑʊt]  
 b. *keine* [kæɪnə]  
 c. *heute* bzw. *Häute* [hœʊtə]

Kein Diphthong liegt dann vor, wenn lediglich zwei einzelne Vokale aufeinandertreffen. Wenn eine Silbe auf einen Vokal endet und eine mit einem Vokal beginnende unbetonte Silbe folgt, entsteht kein Diphthong, auch wenn der Glottalplosiv nicht eingefügt wird (zum Glottalplosiv vgl. Abschnitt 4.4.2). Der Ligaturbogen darf dann in der Transkription nicht geschrieben werden. Ein Beispiel ist *Ehe* [ʔe:ə] (nicht \*[ʔeə]).

## Verschiedene Transkriptionen der Diphthonge

## Vertiefung 4.1

Wer Einführungen in die germanistische Linguistik vergleicht, wird feststellen, dass die Diphthonge nicht einheitlich transkribiert werden. Es geht dabei eigentlich immer darum, dass die Transkription des zweiten Vokals abweicht, seltener die des ersten. Außer auf mein Gehör vertraue ich bei meiner Transkription auf das Standardwerk zur deutschen Aussprache Krech u. a. (2009), und damit sind [æɪ], [aʊ] und [œʊ] korrekt. In dieser Vertiefung werden die drei Haupttypen der Transkription besprochen und eingeordnet.

<sup>10</sup> Zur Silbe folgt mehr in Abschnitt 5.2.2.

<sup>11</sup> Zu einigen typischen und wahrscheinlich von der Orthographie geleiteten Fehlern bei der Transkription der Diphthonge siehe Vertiefung 4.1.

Die erste Gruppe transkribiert [äi], [äu] und [öy]. Diese Transkription halten Busch & Stenschke (2014: 47) für richtig, außerdem Ernst (2011: 63), der sich ausdrücklich auf Mangold (2006) beruft, wo auf Seite 35 die Transkription auch so beschrieben wird. In diesen Einführungen werden (nicht zentralisierte) hohe Vokale als zweiter Bestandteil transkribiert. Diese Transkriptionen sind auf jeden Fall phonetisch falsch, außer im Fall einer starken schwäbischen Färbung. Der zweite Bestandteil wird im Standarddeutschen an den ersten assimiliert und daher abgesenkt. Es kann natürlich sein, dass Autoren diese Transkriptionen aus phonologischen Erwägungen heraus verwenden. Rein phonetisch gesehen sind sie nicht korrekt.

In der zweiten Gruppe wird [äi], [äu] und [öy] (ggf. unter Angabe von Varianten) transkribiert. Diese Version könnte auf Pompino-Marschall (2009) und frühere Auflagen davon zurückgehen. Karl Heinz Ramers in Meibauer u. a. (2015: 81) beruft sich explizit auf Pompino-Marschall. Bei Fuhrhop & Peters (2013: 28) stehen kommentarlos diese Transkriptionen, und Kessel & Reimann (2010: 184) vergessen sogar das [öy]. Lindner (2014) weist zusätzlich auf die angeblichen Varianten [äo] und [öy], nicht aber [äe] oder [äɛ] hin. Pelz (1996: 74) listet die richtigen Transkriptionen als Varianten, allerdings ohne detaillierte Diskussion. In dieser Gruppe werden also leicht zentralisierte hohe Vokale als zweites Glied transkribiert. Solche Aussprachen könnte regional ggf. vorkommen, aber [ɪ] und [ʊ] sind für den Standard einfach zu hoch. Wir fallen in Fremdsprachen (wie dem britischen Englisch) oft gerade deshalb auf, weil unsere Diphthonge eben nicht auf solche hohen Vokale enden, sondern deutlich tiefer. Außerdem ist hier falsch, dass nach dem runden [ɔ] der zweite Bestandteil nicht als gerundet transkribiert wird (also [ɪ] statt [y]). Dass Lindner als Varianten [äo] und [öy] angibt, ist besonders seltsam, denn bei [äo] wird die Absenkung des zweiten Bestandteils korrekt wiedergegeben, bei dem entsprechenden Umlaut-Diphthong [öy] dann wieder nicht. Konsistent wäre dann wenigstens [öø].

Die letzte Gruppe transkribiert richtig entweder [äe], [äo] und [öø] oder (mit vernachlässigbarem Unterschied [äɛ], [äɔ] und [öœ]). In diese Gruppe fallen dieses Buch, das bereits erwähnte De Gruyter Handbuch (Krech u. a. 2009) und das Standardwerk zur Transkription des Deutschen Rues u. a. (2009: 16). In diesen Transkriptionen stehen mittelhohe Vokale als Zweitglied. Also wird der Absenkung des zweiten Bestandteils Rechnung getragen. Außerdem wird bei [öø] oder [öœ] der zweite Bestandteil korrekterweise als gerundet transkribiert. Ob [äe] oder [äɛ] bzw. [äo] oder [äɔ] angemessener sind, hängt von minimalen regionalen und individuellen Schwankungen ab.



### Zusammenfassung von Abschnitt 4.4

Für Konsonanten ist der Artikulationsort als die Stelle definiert, an der sich die Artikulatoren einander annähern oder einen Verschluss herstellen. Verschiedene Vokale werden bei vergleichsweise weiter Öffnung des Mundraums durch eine Positionierung der Zunge auf den Dimensionen hoch–tief und vorne–hinten erzeugt.

## 4.5 Phonetische Merkmale

Abschließend werden jetzt die phonetischen Merkmale zusammengefasst, wobei im Gegensatz zum Rest des Kapitels die Merkmalschreibweise benutzt wird. Dabei wird sich zeigen, dass die Organisation der Merkmale besser als hierarchisch aufgefasst werden sollte, weil bei manchen Segmenten bestimmte Merkmale nur dann vorhanden sind, wenn andere Merkmale bestimmte Werte haben. Für jedes Segment muss auf jeden Fall eine Artikulationsart wie in (5) angegeben werden.

(5) ART: *plosiv, frikativ, affrikate, nasal, approximant, vokal*

Als wichtige Oberklasse können die Obstruenten mittels eines eigenen Merkmals abgebildet werden, vgl. (6). Wir können hier bereits eine Einschränkung machen, da Obstruenten eine Untergruppe der Konsonanten sind, und damit das entsprechende Merkmal auch nur für Konsonanten spezifiziert werden muss.

(6) **Für Konsonanten:**

OBSTRUENT: +, –

Auch für alle weiteren Merkmale zeigt sich, dass die Oberklassen aus Abschnitt 4.3.7 nicht nur eine Konvention sind, sondern deskriptive Vorteile mit sich bringen. Einerseits haben Konsonanten und Vokale unterschiedliche Merkmale, andererseits ist eine Spezifikation des Stimmtyps nur für Obstruenten erforderlich. In Kapitel 5 wird an einigen Stellen argumentiert werden, dass weitere Oberklassen einen Erklärungsvorteil bringen, z. B. die Klasse der *Liquide* ([ɹ] und [l]) in Abschnitt 5.2.4.

(7) **Für Vokale:**

- a. HÖHE: *hoch, halbhoch, mittel, halbtief, tief*
- b. LAGE: *vorn, halbvorn, zentral, halbhinten, hinten*
- c. RUND: +, –
- d. LANG: +, –

(8) **Für Konsonanten:**

ORT: *laryngal, uvular, velar, palatal, palatoalveolar, alveolar*

(9) **Für Obstruenten:**

STIMME: +, –

Auch in der Phonologie (Kapitel 5) werden in diesem Buch (mit einigen Reduktionen und Erweiterungen) die hier vorgestellten phonetischen Merkmale benutzt. In anderen phonologischen Darstellungen (s. Literaturhinweise auf Seite 165) wird für die Phonologie oft ein anderes Merkmalsinventar eingeführt, das sich vor allem bei den Artikulationsorten unterscheidet, weil es sich am aktiven Artikulator orientiert. Außerdem gibt es Merkmalstheorien (sog. *Merkmalsgeometrien*), die der hierarchischen Struktur, die hier nur angedeutet wurde, besser gerecht werden.



### Zusammenfassung von Abschnitt 4.5

Man kann die wichtigen Artikulationen im standardnahen Deutsch mit nur acht Merkmalen abbilden. Auch Oberklassen wie die der Obstruenten kann man mit Merkmalen abbilden.

## 4.6 Besonderheiten der Transkription

Dieses Kapitel hat ausdrücklich keine gründliche phonetische Ausbildung zum Ziel gehabt. Vielmehr war das weitaus bescheidenere Ziel, den Lesern einen Überblick über die Segmente zu geben, die im in Deutschland gesprochenen Standarddeutschen vorkommen. Ein solches Vorgehen ist im Germanistikstudium üblich und kann (vor allem mit Verweis auf begrenzte Kapazitäten) auch gerechtfertigt werden. Transkriptionen auf Basis eines solchen Wissens sind allerdings keine Transkriptionen im eigentlichen Sinn, weil nicht Gehörtes genau notiert wird, sondern vielmehr orthographisch geschriebene Wörter in Lautschrift übersetzt werden. Man könnte auch von *Pseudo-Transkription* oder im Extremfall von *Transliteration* (also von der Übersetzung einer Schrift in eine andere) sprechen. In diesem Abschnitt werden daher einige Besonderheiten besprochen, die gerne zu Problemen bei der (Pseudo-)Transkription des Deutschen führen. Dadurch wird gleichzeitig die phonetische Beschreibung weiter komplettiert, und es wird auf die Phonologie vorbereitet.

### 4.6.1 Endrand-Desonorisierung

Bei der Transkription ist zu beachten, dass die mit den Buchstaben *g*, *d* und *b* wiedergegebenen Segmente abhängig von ihrer Position in der Silbe nicht die stimmhaften Plosive [g], [d] und [b] sind. Wenn sie am Ende einer Silbe stehen, korrelieren sie mit den stimmlosen Plosiven [k], [t] und [p]. Am Anfang einer Silbe (z. B. in Flexionsformen), werden die Segmente aber trotzdem stimmhaft realisiert. Die Wörter in (10)–(12) illustrieren diesen Effekt.

- (10) a. weck [vɛk]  
b. Weg [ve:k]  
c. Weges [ve:gəs]
- (11) a. bat [ba:t]  
b. Bad [ba:t]  
c. Bades [ba:dəs]
- (12) a. Flop [flɒp]  
b. Lob [lo:p]  
c. Lobes [lo:bəs]

Man spricht bei diesem Phänomen von der *Auslautverhärtung*. Hier wird aber von *Endrand-Desonorisierung* gesprochen, da es der präzisere Begriff ist. Dieser für das Deutsche typische phonologische Prozess wird genauso wie der Aufbau der Silbe in Kapitel 5 beschrieben.

### 4.6.2 Silbische Nasale und Approximanten

Je nach Sprecher können auch im Standard Silben, die auf Schwa und folgenden Nasal oder Approximant enden (also [ən], [əm] oder [əl]), mit einem *silbischen Nasal* oder *silbischen Approximanten* realisiert werden. Dabei wird das Schwa nicht ausgesprochen, dafür aber der Nasal bzw. Approximant so gedehnt, dass er zusammen mit dem vorangehenden Konsonanten eine Silbe bildet. Diese spezielle Artikulation wird durch das diakritische IPA-Zeichen [̃] unter dem Nasal bzw. Approximant angezeigt. Wenn der Nasal [n] silbisch wird, dann wird er normalerweise an vorangehendes [b] oder [p] in seinem Artikulationsort zu [m] angeglichen, ebenso an [g] oder [k] zu [ŋ], vgl. (13). Solche Angleichungsprozesse nennt man in der Phonologie *Assimilation* (vgl. auch Abschnitt 5.1.5). Wir verwenden hier im weiteren Verlauf nur die Variante mit Schwa, geben aber in (13) einige Beispiele für Wörter mit beiden Transkriptionsvarianten.

- (13) a. laufen [laʊf̃n̩] / [laʊf̃ən̩]  
b. haben [hab̃m̩] / [hab̃ən̩]  
c. kriegen [kʁiːg̃ŋ̩] / [kʁiːg̃ən̩]  
d. rotem [ʁoːt̃m̩] / [ʁoːt̃əm̩]  
e. Bündel [bỹnd̩l̩] / [bỹnd̩əl̩]

### 4.6.3 Orthographisches *n*

Phonetisch entspricht ein orthographisches *n* nicht immer einem [n]. → Sprechen Sie die Wörter in (14) langsam aus und achten Sie auf den Artikulationsort des jeweils mit *n* geschriebenen Segments.

- (14) a. Klinke, Bank, ungenau  
b. unpassend, Unbill  
c. bunt, Tante, Bundestag

Der Nasal [n] passt sich in seinem Artikulationsort innerhalb eines Wortes nahezu immer an die nachfolgenden Plosive [k] und [g] an. In Fällen wie *ungenau* ergeben sich Schwankungen zwischen einer angepassten Variante [ʔŋgənā᠗] und einer nicht angepassten Variante [ʔŋgenā᠗], weil sich nach der Vorsilbe *un-* ggf. eine besondere Grenze innerhalb des Wortes befindet (s. Kapitel 8). Wenn die bilabialen Plosive [p] und [b] folgen, hört man eine solche Anpassung generell nur bei manchen Sprechern. Im Fall von [t] und [d] ist der Artikulationsort ohnehin derselbe wie bei [n]. Es ergeben sich die Transkriptionen in (15), wobei ich empfehlen würde, vor Labialen das nicht angepasste [n] zu transkribieren.

- (15) a. Klinke [kɫŋkə]  
b. Bank [baŋk]  
c. ungenau [ʔŋgənā᠗] / [ʔŋgənā᠗]  
(16) a. unpassend [ʔɔmpasənt] / [ʔɔnpasənt]  
b. Unbill [ʔɔmbɪl] / [ʔɔnbɪl]  
(17) a. bunt [bʊnt]  
b. Tante [tantə]  
c. Bundestag [bʊndəsta:k]

### 4.6.4 Orthographisches *s*

Ob ein orthographisch mit *s* wiedergegebenes Segment stimmlos [s] oder stimmhaft [z] ist, kann teilweise aus seiner Position im Wort abgeleitet werden. → Lesen Sie die Wörter in (18) laut vor und achten Sie auf die Stimmhaftigkeit der *s*-Segmente.

- (18) a. Bus, Fuß, besonders  
b. Base, Straße, Basse  
c. heißer, heiser  
d. Sahne, Sorge  
e. unser, Umsicht, also



In der Mitte eines Wortes kommt sowohl [z] (*Base* usw.) als auch [s] (*Basse*) vor. Am Wortende gibt es aber wegen der Endrand-Desonorisierung nur stimmloses [s] (*Bus* usw.), im Wortanlaut dafür immer nur stimmhaftes [z] (*Sahne* usw.). Über diese Verteilung der *s*-Segmente wird in Abschnitt 5.1.1 noch mehr gesagt. Die Transkriptionen zu den Beispielen aus (18) werden in (19) gegeben.

- (19) a. [bʊs], [fu:s], [bəzɔndəs]  
 b. [ba:zə], [ʃtʁa:sə], [basə]  
 c. [hæ̃sɐ], [hæ̃zɐ]  
 d. [za:nə], [zɔ̃gə]  
 e. [ʔʊnzɐ], [ʔʊmziçt], [ʔalzo:]

#### 4.6.5 Orthographisches *r*

Dem orthographischen *r* können im Deutschen verschiedene phonetische Segmente entsprechen, und zwar nicht nur Konsonanten. Am Anfang einer Silbe und nach einem Konsonanten am Silbenanfang ist *r* im Standard ein stimmhafter uvularer Frikativ, also [ʀ]. Beispielwörter sind *Berufung* [bəʁu:fʊŋ], *braun* [brʁaʊn] usw.

Am Ende einer Silbe kommt es darauf an, welcher Vokal vor *r* steht. In einer unbetonten Silbe nach Schwa verschmelzen Schwa und *r* zu einem tiefen Zentralvokal [ɐ] (manchmal auch als *a-Schwa* bezeichnet): *unter* [ʔʊntɐ], *Puder* [pu:dɐ] usw. Im Verbund mit anderen Vokalen entstehen *sekundäre Diphthonge*. Nach *a* und allen Kurzvokalen wird *r* als [ə] realisiert, und es entsteht ein Diphthong: *Karneval* [kʁænəval] und *wunderbar* [vʊndəbʁə]. Nach allen Langvokalen wird das *r* schließlich als [ɐ] in einem sekundären Diphthong realisiert. Beispiele mit Langvokalen und Kurzvokalen finden sich in (20). Es werden jeweils die ungerundete und die gerundete Variante (wenn beide existieren) zusammen angegeben.

- (20) a. Tier [tʲɪɐ̯], Tür [tʲʏɐ̯]  
 b. Kirche [kʲɪçə], Bürde [bʲʏdə]  
 c. nur [nʏɐ̯]  
 d. Bursche [bʊʃə]  
 e. der [dɛɐ̯], Stör [ʃtøɐ̯]  
 f. Chor [kɔɐ̯]  
 g. gern [gɛ̃ən], Börse [bø̃zə]  
 h. Korn [kɔ̃n]  
 i. Bar [bʁə]  
 j. knarr [knʁə]

Damit ergeben sich die sekundären Diphthonge wie in Abbildung 4.5. Gelegentlich werden die sekundären Diphthonge mit [ə] als zweitem Glied auch anders beschrieben. Manchmal wird hier ein velarer Approximant [ɰ] oder ein schwacher stimmhafter

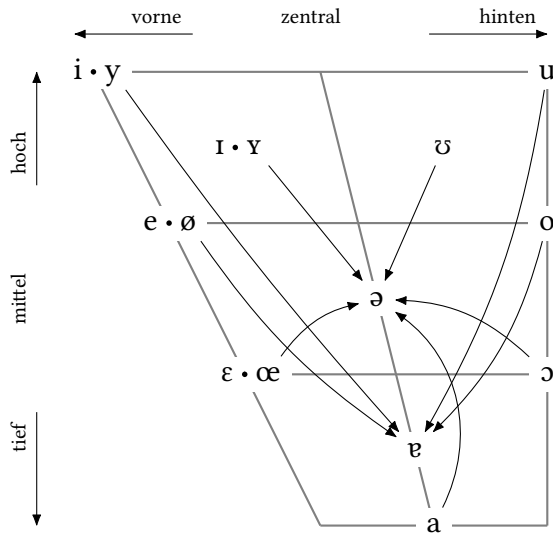


Abbildung 4.5: Vokaltrapez für die sekundären Diphthonge

uvularer Frikativ [ʁ] beschrieben. Das sind schwer zu hörende und starken dialektalen Schwankungen unterliegende Feinheiten. Hier wurde daher eine einheitliche Darstellung gewählt, in der das *r*-Segment sowohl nach kurzen als auch nach langen Vokalen zum Vokal wird.



## Zusammenfassung von Abschnitt 4.6

Im Deutschen sind Obstruenten im Silbenauslaut immer stimmlos (Endrand-Desonorisierung). Außerdem gibt es keine vokalisches anlautenden Wörter (Einfügung des Glottalplosivs). Der *r*-Laut wird nur am Silbenanfang [ʁ] ausgesprochen, am Silbenende wird er vokalisiert.

## Übungen zu Kapitel 4

**Übung 1** ♦♦♦ (Lösung auf Seite 521) Welche Wörter wurden hier transkribiert?

1. [ju:bəl]
2. [ʃsa:nʔaʔfst]
3. [ʔʊntəvāɛzʊ]
4. [kɔ̃]
5. [li:bəsɔvāɛs]
6. [ʔe:əbʊχ]
7. [ʃlɪçtə]
8. [klyŋəl]
9. [ʊmpəlʃtɪlʃsɔn]
10. [baχə]
11. [zi:p]
12. [glāɔbənskʰi:k]
13. [bø:sʔaʔtɪç]
14. [ze:nzɪçtə]
15. [fɛzɔnən]
16. [gʏətəl]

**Übung 2** ♦♦♦ (Lösung auf Seite 521) Die folgenden Transkriptionen enthalten Fehler, wenn wir die in diesem Kapitel dargestellte Standardaussprache zugrundelegen. Schreiben Sie die korrigierte IPA-Transkription auf. Beispiel: *Tipp* [tip] → [tɪp]

1. aufgetaut [ʔaʊfgətaʊt]
2. rodeln [ro:dəln]
3. Tag [ta:g]
4. umtriebig [ʔʊmtʁi:bɪç]
5. Wesen [we:zən]
6. Ansehen [ʔanse:ən]
7. wenig [ve:nɪk]
8. kühl [kʏl]
9. Verein [fɛʁāɛn]
10. Spüle [ʃpy:lɛ]
11. Tisch [tɪsch]
12. wehen [ve:hən]
13. ich [ɪχ]
14. Lehre [le:ʁə]
15. Quark [qʊāɔk]

**Übung 3** ♦♦◇ (Lösung auf Seite 522) Transkribieren Sie die folgenden Wörter in IPA so, wie sie nach dem in diesem Kapitel beschriebenen Standard ausgesprochen würden.

1. Unterschlupf
2. niesen
3. wissen
4. Sachverhalt
5. Definition
6. Vereinshaus
7. Kleinigkeit
8. Sahnetorte
9. Hustensaft
10. ohne
11. Bestimmung
12. Tuch
13. schubsen
14. Bärchen
15. Lobpreisung

**Übung 4** ♦♦♦ In Abschnitt 4.4.6 wird behauptet, dass Wörter wie *Garage* und *Genie* nicht zum Kernwortschatz gehören, weil sie ein [ʒ] enthalten. Erklären Sie diese Behauptung mit Bezug auf das Konzept der Typenhäufigkeit (vgl. dazu Abschnitt 1.1.5).

## 5 Phonologie

Die im letzten Kapitel besprochene artikulatorische Phonetik lieferte eine Beschreibung der physiologischen Grundlagen der Sprachproduktion. Anhand des Vorrats an Zeichen im IPA-Alphabet haben wir außerdem definiert, welche Laute im in Deutschland gesprochenen Standarddeutschen vorkommen. Die eigentliche Frage der systematischen Grammatik bezüglich der Lautgestalt von Wörtern und größeren Einheiten ist aber, nach welchen Regularitäten die Segmente verbunden werden, und welchen Stellenwert die einzelnen Segmente und Segmentverbindungen (wie z. B. Silben) im gesamten Lautsystem haben. In der Phonologie geht es daher um das *Lautsystem* und seine Regularitäten. In Abschnitt 5.1 wird der Status einzelner Laute und ihrer Vorkommen behandelt. Es wird diskutiert, wie Laute im Lexikon gespeichert werden können, und schließlich werden einige konkrete phonologische Strukturbedingungen des Deutschen (wie die Endrand-Desonorisierung) systematisch dargestellt. Dann folgt eine recht ausführliche Analyse des *Silbenbaus* (Abschnitt 5.2). Abschließend gibt Abschnitt 5.3 einen Einblick in die *Prosodie* (die *Betonungslehre*) und damit in phonologische Aspekte auf Wortebene.

### 5.1 Segmente

#### 5.1.1 Segmente und Verteilungen

Der zentrale Begriff in der Phonologie ist zunächst wie in der Phonetik der des *Segments*, vgl. Definition 4.2. Alternativ findet man auch den Begriff des *Phonems*, auf den in Vertiefung 5.2 kurz eingegangen wird. Allerdings geht es in der Phonologie anders als in der Phonetik um den systematischen Stellenwert der Segmente, nicht um eine reine Beschreibung ihrer Lautgestalt. Um sich den Übergang von der Phonetik zur Phonologie klar zu machen, ist der Begriff der *Verteilung* hilfreich. Schon in Abschnitt 4.6.1 wurde diskutiert, dass es bestimmte Positionen im Wort und in der Silbe gibt, an denen nur bestimmte Segmente vorkommen. In jenem Abschnitt ging es zunächst lediglich um die Illustration einiger Beziehungen zwischen Schrift und Phonetik, aber in der Phonologie sind solche Phänomene von hohem theoretischen Stellenwert. Das Beispiel war die Endrand-Desonorisierung, die dazu führt, dass in der letzten Position der Silbe Obstruenten immer stimmlos sind (*Bad* als [ba:t] und nicht \*[ba:d]). Man muss nun aber dennoch davon ausgehen, dass die betreffenden Wörter systematisch gesehen – und vor allem im Lexikon – einen stimmhaften Plosiv an der entsprechenden Stelle enthalten, denn wenn (z. B. in Flexionsformen) ein weiterer Vokal folgt, ist der Plosiv stimmhaft, vgl. *Bades* [ba:dəs] nicht \*[ba:təs]. Ausgehend von dem Begriff der *Verteilung* oder *Distribution* (Definition 5.1) kann man in der Phonologie systematisch über solche Phänomene sprechen.



## Verteilung (Distribution)

## Definition 5.1

Die *Verteilung* eines Segments ist die Menge der Umgebungen, in denen es vorkommt.

Die Beschreibung der Verteilung eines Segments nimmt typischerweise Bezug auf bestimmte Positionen in der Silbe oder im Wort, oder auf Positionen vor oder nach anderen Segmenten. Es stellt sich damit die entscheidende Frage, ob zwei Segmente die *gleiche Verteilung* oder eine *teilweise* bzw. *vollständig unterschiedliche Verteilung* haben. Die Beispiele in (1)–(3) illustrieren drei Typen von Verteilungen anhand des Vergleiches von je zwei Segmenten.

- (1) a. Tod [to:t], Kot [ko:t]  
b. Schott [ʃɔt], Schock [ʃɔk]
- (2) Hang [haŋ], \*[ŋah]
- (3) a. Sog [zo:k], besingen [bəziŋən], \*[so:k]  
b. fließ [fli:s], Boss [bɔs], \*[fli:z]  
c. heißer [hæʔvə], heiser [hæʔzə], Base [ba:zə], Basse [basə], \*[bazə]

(1) zeigt, dass [t] und [k] eine (bezüglich ihrer Positionen in der Silbe) vollständig übereinstimmende Verteilung haben. Sie kommen beide am Anfang und am Ende von Silben vor. Hingegen haben [h] und [ŋ] eine vollständig unterschiedliche Verteilung, wie (2) zeigt. [h] kommt nur am Anfang einer Silbe vor, [ŋ] kommt nur am Ende einer Silbe vor. Die Beispiele in (3) demonstrieren, dass [s] und [z] eine teilweise übereinstimmende Verteilung haben. [z] kann am Anfang der ersten Silbe eines Wortes stehen, aber [s] kann dies nicht, wie (3a) zeigt. [s] kann dafür am Ende der letzten Silbe eines Wortes stehen, was [z] nicht kann, wie in (3b) demonstriert. Beide können am Anfang einer Silbe in der Wortmitte stehen, [z] aber nur nach langem Vokal oder Diphthong wie in (3c).

Wie man an den Beispielen sieht, gibt es Paare von Segmenten, anhand derer Wörter (wie *heißer* und *heiser*) unterschieden werden können, auch wenn die Wörter ansonsten völlig gleich lauten. Dies funktioniert genau deshalb, weil die zwei Segmente jeweils mindestens eine teilweise übereinstimmende Verteilung haben. Zwei Wörter, die sich nur in einem Segment an derselben Position unterscheiden, nennt man *Minimalpaar*, und ein Minimalpaar illustriert jeweils einen *phonologischen Kontrast*, s. Definition 5.2.



## Phonologischer Kontrast

### Definition 5.2

Zwei phonetisch unterschiedliche Segmente bzw. Merkmale stehen in einem *phonologischen Kontrast*, wenn sie eine teilweise oder vollständig übereinstimmende Verteilung haben und dadurch einen lexikalischen bzw. grammatischen Unterschied markieren können.

Ein phonologischer Kontrast besteht z. B. zwischen [t] und [k], weil wir Wörter anhand dieser Segmente unterscheiden können. Das Gleiche gilt für [s] und [z] und viele andere Paare von Segmenten. Es gilt aber nicht für [h] und [ŋ], weil diese beiden Segmente keine übereinstimmende Verteilung haben, wie in (2) gezeigt wurde. Diese Art der Verteilungen nennt man *komplementär*, vgl. Definition 5.3.



## Komplementäre Verteilung

### Definition 5.3

Eine *komplementäre Verteilung* zweier Segmente liegt dann vor, wenn die beiden Segmente in keiner gemeinsamen Umgebung vorkommen. Komplementär verteilte Segmente können prinzipiell keinen phonologischen Kontrast markieren.

Über Verteilungen lässt sich schon anhand des bisher eingeführten Inventars von Beispielen noch mehr sagen. Bei der bereits besprochenen Endrand-Desonorisierung haben wir es mit Paaren von stimmlosen und stimmhaften Plosiven zu tun, die in bestimmten Umgebungen (im Silbenanlaut) einen Kontrast markieren, der aber in anderen Umgebungen (Silbenauslaut) verschwindet. (4)–(6) zeigen dies für [g] und [k], [d] und [t] sowie [b] und [p].

- (4) a. Weg [ve:k], Weges [ve:gəs]  
b. Bock [bɔk], Bockes [bɔkəs]
- (5) a. Bad [ba:t], Bades [ba:dəs]  
b. Blatt [blat], Blattes [blatəs]
- (6) a. Lob [lo:p], Lobes [lo:bəs]  
b. Depp [dɛp], Deppen [dɛpən]

Im Silbenauslaut des Deutschen gibt es prinzipiell keinen Unterschied zwischen stimmlosen und stimmhaften Plosiven. Solche Effekte nennt man *Neutralisierungen*, s. Definition 5.4.



### Neutralisierung

### Definition 5.4

Eine *Neutralisierung* ist die Aufhebung eines phonologischen Kontrasts in einer bestimmten Position.

Im Silbenauslaut wird im Deutschen also der phonologische Kontrast zwischen [g] und [k], zwischen [d] und [t] usw. neutralisiert. Allgemein gesprochen wird der Kontrast zwischen stimmlosen und stimmhaften Plosiven (vgl. Abschnitt 4.3.2) in dieser Position neutralisiert. Daher ist in Definition 5.2 von zwei phonetisch unterschiedlichen Segmenten bzw. *Merkmale* die Rede. Phonologische Kontraste bestehen im Prinzip zwischen Merkmalen und erst in zweiter Ordnung zwischen ganzen Segmenten.

Das Feststellen von Verteilungen ist allerdings kein Selbstzweck. Durch die Untersuchung aller Verteilungen in einer Sprache konstruiert man das phonologische System (die phonologische Komponente der Grammatik). Dabei geht es darum, die Formen zu ermitteln, die im Lexikon gespeichert werden müssen, und die Strukturbedingungen (wie die Endrand-Desonorisierung) zu beschreiben, an die die Segmente in diesen Formen ggf. angepasst werden müssen. Die *lexikalisch gespeicherten* bzw. *zugrundeliegenden Formen* und die *phonologischen Strukturbedingungen* produzieren die konkreten phonetischen Verteilungen an der Oberfläche.

### 5.1.2 Zugrundeliegende Formen und Strukturbedingungen

Wir bleiben jetzt beim Beispiel der Endrand-Desonorisierung, um die Idee von lexikalisch zugrundeliegenden Formen und phonologischen Strukturbedingungen einzuführen. Die Endrand-Desonorisierung hat wie erwähnt zur Folge, dass für Obstruenten im Silbenauslaut der Stimmtongkontrast neutralisiert wird, denn alle Obstruenten im Silbenauslaut sind stimmlos. Wenn man das gesamte Paradigma der Wörter in (4)–(6) ansieht, fällt aber dennoch ein bedeutender Unterschied auf. In manchen Wörtern steht im Silbenauslaut ein Konsonant, der in anderen Umgebungen stimmhaft ist, wie in [ve:k] und [ve:gəs]. In anderen Wörtern steht ein stimmloser Konsonant, der auch in diesen anderen Umgebungen stimmlos bleibt, wie in [bək] und [bəkəs]. Es ist daher naheliegend, anzunehmen, dass Wörter wie *Weg* (oder *Bad*, *Lab* usw.) eine *zugrundeliegende Form* haben, in der der letzte Obstruent stimmhaft ist. Diese zugrundeliegende Form ist eine der wesentlichen Informationen, die zum *lexikalischen Wort* gehören (vgl. Abschnitt 6.1.2).



Die eigentliche Grammatik stellt allerdings allgemeine Anforderungen an die Wohlgeformtheit von Strukturen, hier die *phonologischen Strukturbedingungen*. Der Prozess der Endrand-Desonorisierung (als Veränderung der Merkmale eines Segments) ist in diesem Sinn das Ergebnis einer Anpassung von Silben an die Strukturbedingung, dass Silben nicht auf stimmhafte Obstruenten enden können.<sup>1</sup> Die zugrundeliegende Form muss also genau die Informationen zu einem Wort enthalten, die ausreichen, um seine lautliche Gestalt in allen möglichen Formen und Umgebungen ableiten zu können. Definition 5.5 fasst zusammen.



### Zugrundeliegende Form

### Definition 5.5

Die *zugrundeliegende Form* (eines Wortes) ist genau die Folge von Segmenten, die im Lexikon gespeichert wird, und auf die alle zugehörigen phonetischen Formen zurückgeführt werden können. Die Formen werden ggf. an die phonologischen *Strukturbedingungen* (die Regularitäten der phonologischen Grammatik) angepasst.

Neben der Endrand-Desonorisierung ist ein anderes illustratives Beispiel für zugrundeliegende Formen und Strukturbedingungen die Einfügung des Glottalplosivs. Wie in Abschnitt 4.4.2 bereits besprochen, steht im Deutschen am Wortanfang und vor betonten Silben innerhalb von Wörtern stets ein Konsonant. In scheinbar vokalisch anlautenden Wörtern wie *Ort* oder *Insel* wird der laryngale Plosiv oder Glottalplosiv [ʔ] eingefügt. Man artikuliert [ʔɔ̯t] und [ʔɪnzəl]. Ein Beispiel für dasselbe Phänomen vor einer betonten Silbe innerhalb eines Wortes ist das Wort *Verein*, das [fɛʔa̯ɪn] artikuliert wird. Wir haben es also mit einer Strukturbedingung für die Form von Silben und Wörtern zu tun. Zugrundeliegend muss [ʔ] damit nicht spezifiziert werden, weil nur durch seine An- bzw. Abwesenheit niemals zwei Wörter unterschieden werden können. Es gibt also aus systematischen Gründen keine Minimalpaare. *Asche* [ʔaʃə] und *Tasche* [taʃə] sind zwei verschiedene Wörter und ein Minimalpaar. Weil die Anwesenheit des Glottalplosivs aber vollständig vorhersagbar ist und er in den Umgebungen, in denen er auftritt,

<sup>1</sup> Man kann die phonologische Grammatik in Form von *Prozessen* bzw. *Regeln* (im technischen Sinne) formulieren, die Formen als Eingabematerial nehmen und modifiziert als Ausgabematerial wieder ausgeben. Die Endrand-Desonorisierung wäre dann einfach eine Regel in diesem technischen Sinn. Alternativ kann man davon ausgehen, dass eine phonologische Grammatik aus Beschreibungen zulässiger Strukturen besteht, an die konkrete Formen angepasst werden. Wie diese Anpassung vor sich geht, ist auch wieder eine sehr technische Frage. Innerhalb einer phonembasierten Theorie (Vertiefung 5.2) bieten sich wieder andere Möglichkeiten, die Beziehung von Formen und Strukturbedingungen zu erfassen. Die technischen Unterschiede sind für unsere Zwecke mehr als nachrangig. Eine deskriptive Grammatik ist wahrscheinlich am besten bedient, wenn sie sich darauf beschränkt, zu beschreiben, wie Formen im Lexikon und an der Oberfläche aussehen, also systematische Beziehungen – eben *Regularitäten* (Abschnitt 1.2.2) – feststellt.

nicht weggelassen werden kann, ist \*[afə] unmöglich. Genau deswegen bilden \*[afə] und [ʔafə] auch kein Minimalpaar.

Eine andere Art der Reduktion wird später für auslautendes [ŋ] vorgenommen. Einerseits ist [ŋ] die Vertretung für [n] vor velaren Plosiven wie in *Bänke* [bɛŋkə]. In diesen Fällen liegt es nah, davon auszugehen, dass sich der Nasal an den Plosiv in seinem Artikulationsort anpasst. Andererseits tritt das Segment auch einzeln am Silbenende auf, wie in *Gang* [gaŋ]. Man kann [ŋ] auch in diesen Fällen phonologisch auf eine zugrundeliegende Folge von [n] und [g] zurückführen (s. Abschnitt 5.2.7).

Die Phonologie stellt also eine Abstraktion gegenüber der Phonetik dar. Die Phonetik eines Wortes beschreibt, wie es tatsächlich ausgesprochen wird, und jedes einzelne Wort einer Sprache kann ohne Betrachtung der anderen Wörter phonetisch beschrieben werden. Die phonologische Repräsentation eines Wortes erfordert hingegen zusätzliches Wissen um Strukturbedingungen (z. B. in Form der Endrand-Desonorisierung), um aus ihr phonetische Formen abzuleiten. Dieses Wissen erschließt sich durch die Betrachtung des gesamten Sprachsystems, also jedes Wortes in Bezug zu allen anderen Wörtern und in allen möglichen Umgebungen. Anders gesagt müssen die *Verteilungen der Segmente* bekannt sein.

Tabelle 5.1: Lexikon, Phonologie und Phonetik

Grammatik		Externe Systeme
Lexikon	Phonologie	Phonetik
//	⇒	[ ]
zugrundeliegende Form	Anpassung an Strukturbedingungen	phonetische Realisierung

Zugrundeliegende phonologische Formen schreibt man konventionellerweise nicht in [ ], sondern in //, also z. B. /veg/, /bad/ und /lab/ oder /ɔxt/ und /ɪnzəl/.<sup>2</sup> Schematisch kann man die Verhältnisse wie in Tabelle 5.1 darstellen. Mit *externen Systemen* sind nicht zur Grammatik gehörige Systeme wie Gehör und Sprechapparat gemeint. In den Abschnitten 5.1.3 bis 5.1.6 werden beispielhaft einige Strukturbedingungen und Verteilungen besprochen, um zu illustrieren, wie ein phonologisches System konstruiert werden kann. Dabei ist es manchmal nicht trivial, zu entscheiden, ob bestimmte Repräsentationen besser in // oder [ ] stehen sollten. Wir tendieren dazu, [ ] im Zweifelsfall den Vorzug zu geben.

### 5.1.3 Endrand-Desonorisierung

Die Endrand-Desonorisierung lässt sich als Strukturbedingung unter Bezug auf phonetische bzw. phonologische Merkmale (Abschnitt 4.5), bestimmte Positionen in Wort oder Silbe und die Oberklassen für Segmente (Abschnitt 4.3.7) sehr einfach und kompakt mit Satz 5.1 beschreiben.

<sup>2</sup> Warum die Länge in // nicht notiert wird, wird in Abschnitt 5.1.4 erläutert.



## Endrand-Desonorisierung

## Satz 5.1

Alle Segmente mit [OBSTRUENT: +] sind am Silbenende [STIMME: -].

Mit „alle Segmente“ ist hier gemeint, dass auch in Abfolgen von mehreren Obstruenten am Silbenende alle stimmlos werden. Obwohl in *Bads* das /d/ also nicht ganz am Ende der Silbe, sondern in der Obstruenten-Abfolge /ds/ steht, wird es stimmlos, und die Form lautet daher [ba:ts]. Wenn wir zugrundeliegende Formen an diese Bedingung anpassen wollen, muss also die Silbenstruktur bekannt sein. Um diese geht es in Abschnitt 5.2.2 noch im Detail, hier werden die Silbengrenzen einfach vorgegeben und durch Punkte markiert. Nur zur Veranschaulichung steht  $\Rightarrow$  für *wird phonetisch realisiert als*.<sup>3</sup>

- (7) a. /bad/  $\Rightarrow$  [ba:t]
- b. /badəs/  $\Rightarrow$  [ba:dəs]
- c. /bat/  $\Rightarrow$  [ba:t]

Abhängig von der zugrundeliegenden Form und der Silbenstruktur muss eine Veränderung stattfinden – oder eben nicht. In (7a) steht /d/ am Silbenende und ist zugrundeliegend mit [STIMME: +] spezifiziert. Weil /d/ den Wert [OBSTRUENT: +] hat, wird der Wert des Stimmtton-Merkmals auf [STIMME: -] gesetzt. In (7b) ist die Silbenstruktur anders, die Bedingung für die Endrand-Desonorisierung ist nicht erfüllt, und die Form bleibt unverändert. In (7c) steht zwar ein Obstruent /t/ am Silbenende, aber es muss keine Anpassung stattfinden, weil /t/ von vornherein [STIMME: -] ist.

### 5.1.4 Gespanntheit, Betonung und Länge

Die Formulierung von Strukturbedingungen kann helfen, die Menge der Merkmale zu reduzieren, die man zugrundeliegend spezifizieren muss. Anders gesagt kann man sich überlegen, ob die Werte für bestimmte Merkmale automatisch aus anderen Merkmalen und den Positionen der jeweiligen Segmente vorhergesagt werden können. Solche Reduktionen sind typisch für die Phonologie im Gegensatz zur Phonetik, weil eine einfache Systembeschreibung aus allgemeinen wissenschaftlichen Ökonomiegründen einer komplexeren vorzuziehen ist.

In Abschnitt 4.5 wurde die Vokallänge als gewöhnliches Merkmal (LANG) eingeführt. Gleichzeitig wurde festgestellt, dass nur die Vokale [i], [y], [u], [e], [ø], [ɛ], [o] und [a] lange und kurze Varianten haben. Bezüglich der Akzentuierung bzw. Betonung ist ebenfalls bereits bekannt, dass alle Vokale bis auf [ə] und [ɐ] betonbar sind, und dass bei den Vokalen mit Längenunterschied die Länge an die Betonung gebunden ist. Dieser Abschnitt verfolgt nun zwei Ziele. Erstens wird das Merkmal GESPANNT vorgeschlagen, um

<sup>3</sup> In (7a) ist *Bad* standardkonform mit langem [a:] notiert. Die Variante mit kurzem [a] (also [bat]) ist regional.

genau diejenigen Vokale zusammenzufassen, die sowohl lang als auch kurz vorkommen. Zweitens wird dadurch das Merkmal LANG aus allen zugrundeliegenden Formen eliminiert, und das Merkmal LAGE wird auf drei Werte reduziert. Wir führen also zunächst das Merkmal GESPANNT ein und spezifizieren es zugrundeliegend als [GESPANNT: +] für die oben genannten Vokale, die lange und kurze Varianten haben. In (8) wird das Merkmal deklariert. Beispiel (9) zeigt die resultierende zugrundeliegende Spezifikation für /i/ und /ɪ/.

(8) GESPANNT: +, –

(9) a. /i/ = [LAGE: *vorne*, HÖHE: *hoch*, GESPANNT: +, RUND: –]

b. /ɪ/ = [LAGE: *vorne*, HÖHE: *hoch*, GESPANNT: –, RUND: –]

Es ergibt sich das neue Vokaltrapez in Abbildung 5.1, das um den Preis erkaufte wird, dass [ɛ] und [a] jeweils bald als gespannt, bald als ungespannt angesehen werden. Das gespannte [a] ist phonetisch nicht vom ungespannten [a] unterscheidbar, und Gleiches gilt für gespanntes und ungespanntes [ɛ]. In der phonologischen Notation schreiben wir hier /ǣ/ und /ǣ/ für die *ungespannten* Varianten, um den Unterschied zu markieren. Generell ist Abbildung 5.1 nicht streng phonetisch zu lesen, sondern als abstrakte phonologische Darstellung. Phonetisch gilt weiterhin Abbildung 4.4 (Seite 100). Schwa und [ə] fehlen hier, weil sie außerhalb des Systems der gespannten und ungespannten Vokale stehen (vgl. Satz 5.4).

Die Vokale in den ersten Silben von *Liebe* [li:bə], *Tüte* [ty:tə], *Wut* [vu:t], *Weg* [ve:k], *schön* [ʃø:n], *Käse* [kɛ:zə], *rot* [ʁo:t], *rate* [ʁa:tə] gelten also gemäß dieser leicht veränderten Merkmalsmenge als *gespannt*. In diesen Beispielen sind sie betont und daher lang. Ungespannte Vokale können betont werden, aber sie werden dadurch nicht lang, z. B. *Rinder* [ʁɪndɐ]. Formen wie \*[ɪ:ndɐ] sind ausgeschlossen. Tabelle 5.2 gibt einen systematischen Überblick in Form von Beispielen.

Tabelle 5.2: Gespannte und ungespannte Vokale im Kernwortschatz

gespannt	Beispiel	IPA	ungespannt	Beispiel	IPA
i	<i>bieten</i>	bi:tən	ɪ	<i>bitten</i>	bɪtən
y	<i>fühlt</i>	fy:lt	ʏ	<i>füllt</i>	fʏlt
u	<i>Mus</i>	mu:s	ʊ	<i>muss</i>	mʊs
e	<i>Kehle</i>	ke:lə	ɛ	<i>Kelle</i>	kɛlə
ɛ	<i>stähle</i>	ʃtɛ:lə	ɛ	<i>Ställe</i>	ʃtɛlə
ø	<i>Höhle</i>	hø:lə	œ	<i>Hölle</i>	hœlə
o	<i>Ofen</i>	ʔo:fən	ɔ	<i>offen</i>	ʔɔfən
a	<i>Wahn</i>	va:n	a	<i>wann</i>	van

Was Gespanntheit phonetisch auszeichnet, ist nicht einfach zu bestimmen. Man kann versuchen, die Kategorie der Gespanntheit mit einer erhöhten Muskelanspannung oder

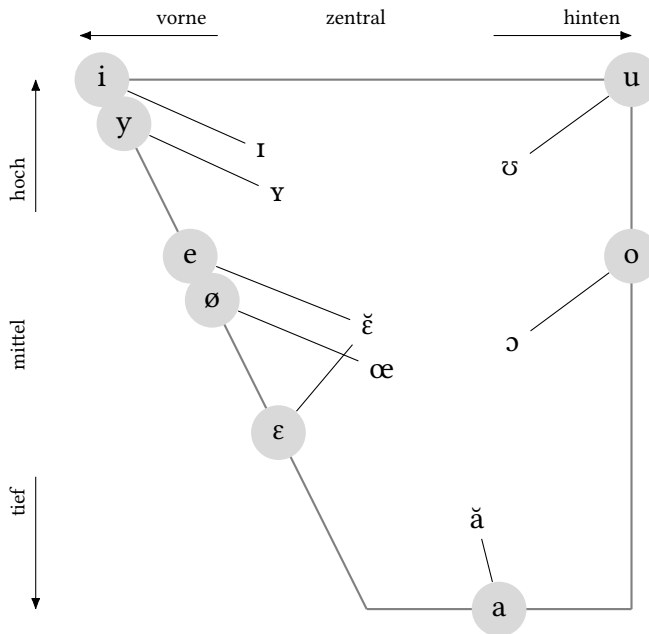


Abbildung 5.1: Phonologisches Vokaltrapez (Grau für [GESpannt: +])

einer Veränderung der Position der Zungenwurzel in Verbindung zu bringen. Aus Sicht der Phonologie ist der *systematische* Aspekt aber wichtiger als der artikulatorische. Für die gespannten Vokale gelten gemeinsame Strukturbedingungen, und daher sollte sie die Grammatik idealerweise als eine Klasse von Segmenten auffassen – genauso wie die stimmhaften und stimmlosen Obstruenten usw. Mit den Ortsmerkmalen der Vokale und der Lippenrundung alleine könnte man die gespannten (und damit längbaren) Vokale aber nicht von den ungespannten unterscheiden. Klassen definieren wir über Merkmale und Werte (vgl. Abschnitt 2.1), und daher ist das neue Merkmal gerechtfertigt.

Weil die halbvorderen und halbhinteren Vokale jetzt durch die Gespanntheit von den vorderen und hinteren unterscheidbar werden, kann ein weiteres Merkmal in seinen möglichen Werten reduziert werden.

(10) LAGE: *vorne, zentral, hinten*

Je nach Auffassung, was der Kernwortschatz ist, gilt in ihm (auf jeden Fall aber im Erbwortschatz), dass gespannte Vokale immer betont und damit immer lang sind.<sup>4</sup> Innerhalb des Kernwortschatzes gibt es damit die in Abbildung 5.1 durch Striche verbundenen Paare aus langen gespannten betonten und kurzen ungespannten betonten oder unbetonten

<sup>4</sup> Zum Kernwortschatz und Erbwortschatz s. Abschnitt 1.1.5.

Vokalen. Während die ungespannten betont oder unbetont auftreten können, sind die gespannten immer betont, vgl. Satz 5.2.



### Gespanntheit im Kernwortschatz

### Satz 5.2

Im Kernwortschatz sind gespannte Vokale immer betont und lang. Zu jedem gespannten Vokal gibt es einen entsprechenden ungespannten Vokal. Der ungespannte ist betont oder unbetont, aber immer kurz.

Im erweiterten Wortschatz, der mehr Wörter mit drei und mehr Silben enthält, gilt die eingangs erwähnte Strukturbedingung, dass bei den gespannten Vokalen die Betonung die Länge kontrolliert. Beispiele für unbetonte gespannte und damit kurze Vokale sind [i] in (11a), [e] in (11b), [u] in (11c), [o] in (11d), [ø] in (11e) und [y] in (11f).

- (11) a. *Idee* [ʔide:]  
          *Initiative* [ʔinifʃjati:və]  
          *inspirieren* [ʔinspɪri:ʁən]  
      b. *Methyl* [mety:l]  
          *Québec* [kebək]  
          *integriert* [ʔintegʁiɛt]  
          *debattieren* [debati:ʁən]  
      c. *Utopie* [ʔutopi:]  
          *Uran* [ʔuʁa:n]  
      d. *Motiv* [moti:f]  
          *politisch* [poli:tiʃ]  
          *Phonologie* [fonologi:]  
      e. *Ökonomie* [ʔøkonomi:]  
          *manövrieren* [manøvʁi:ʁən]  
      f. *Büro* [byʁo:]  
          *Cuvée* [kyve:]

Weil Wörter mit solchen Vokalen im alltäglichen Gebrauch durchaus häufig vorkommen, wird in Satz 5.3 nicht von *peripherem Wortschatz*, sondern vorsichtiger vom *erweiterten Wortschatz* gesprochen.



### Gespanntheit im erweiterten Wortschatz

### Satz 5.3

Im erweiterten Wortschatz sind gespannte Vokale lang, wenn sie betont sind, und kurz, wenn sie unbetont sind. Auch im erweiterten Wortschatz gibt es keine ungespannten langen Vokale.

Völlig außerhalb dieses Systems stehen Schwa und [ɐ] gemäß Satz 5.4.



### Schwa

### Satz 5.4

Schwa und [ɐ] sind immer kurz und nie betont.

Damit müssen die zugrundeliegenden Formen genau wie bei der Endrand-Desonorisierung gemäß der neu eingeführten Strukturbedingungen angepasst werden. Länge muss nicht mehr zugrundeliegend spezifiziert werden, und man erhält Beispiele wie in (12).

- (12) a. /veg/ ⇒ [ve:k]  
 b. /høɫə/ ⇒ [hø:ɫə]  
 c. /ofən/ ⇒ [ʔo:fən]

#### 5.1.5 Verteilung von [ɕ] und [χ]

Die sogenannten *ich*- und *ach*-Segmente sind komplementär verteilt. Es gibt kein Wort, in dem sie einen lexikalischen Unterschied markieren. Einige Beispielwörter, in denen [ɕ] und [χ] vorkommen, illustrieren diese Verteilungen in (13).

- (13) a. krieche, schlich, Bücher, Küche, Recht, Köche  
 b. Tuch, Geruch, hoch, Koch, Schmach, Bach

Ausschlaggebend für das Vorkommen von [ɕ] und [χ] ist der unmittelbar vorangehende Kontext. Nach /i/, /ɪ/, /y/, /ʏ/, /e/, /ɛ/, /ɛ̃/, /ø/, /œ/ kommt [ɕ] vor, nach /u/, /ʊ/, /o/, /ɔ/, /a/ und /ǎ/ hingegen [χ]. Nach Schwa kommt keins der beiden Segmente vor. Ein Blick auf das phonologische Vokaltrapez in Abbildung 5.1 zeigt sofort, was der relevante Merkmalsunterschied zwischen den beiden Gruppen von Vokalen ist. Nach Vokalen,

die [LAGE: vorne] sind, steht [ç]. Nach allen anderen Vokalen steht hingegen [χ]. Es handelt sich hier um eine Angleichung des Artikulationsorts des Frikativs an den hinteren Vokale, eine sogenannte *Assimilation*.

Es muss jetzt nur noch entschieden werden, wie die zugrundeliegende Form in diesem Fall aussieht. Aufschlussreich ist hier die Betrachtung von Wörtern wie *Milch* /mɪlç/, *Storch* /ʃtɔʁç/ oder *Röckchen* /ʁœkçən/, in denen [ç], aber niemals [χ] nach einem Konsonanten vorkommt. Dies ist generell der Fall, und es ist deswegen günstiger, anzunehmen, dass /ç/ zugrundeliegt und [χ] das phonetische Resultat einer Assimilation ist. Das heißt, dass [χ] kein zugrundeliegendes Segment ist und nicht in // gehört. Mit der entsprechenden Strukturbedingung aus Satz 5.5 ergeben sich die Beispiele wie in (14).



### /ç/-Assimilation

### Satz 5.5

[ç] kann nicht nach Vokalen stehen, die nicht [LAGE: vorne] sind. Zugrundeliegendes /ç/ wird daher nach zentralen und hinteren Vokalen weiter hinten artikuliert, nämlich als [χ].

- (14) a. /ɪç/ ⇒ [ʔɪç]  
b. /ǣç/ ⇒ [ʔaχ]

### 5.1.6 /ʁ/-Vokalisierung

In Abschnitt 4.6.5 wurden phonetische Korrelate von geschriebenem *r* besprochen. Die Schrift ist hier besonders systematisch, denn orthographisches *r* entspricht immer einem zugrundeliegenden /ʁ/ (s. auch Abschnitt 15.2). In (15) sind Beispiele zusammengestellt (inklusive der Silbengrenzen in Form von Punkten), die dies illustrieren.

- (15) a. kleiner [klāɛ.nɐ], kleinere [klāɛ.nə.ʁə]  
b. Bär [bɛɐ̯], Bären [bɛ:.ʁən]  
c. knarr [knāə], knarre [kna.ʁə]

Wenn ein zugrundeliegendes /ʁ/ am Silbenanfang steht, wird es als Konsonant [ʁ] realisiert. Demgegenüber findet am Silbenende immer eine Vokalisierung von /ʁ/ statt. Nach gespannten Vokalen wird /ʁ/ zu [ɐ], nach ungespannten zu [ə]. Nach (stets unbetontem) Schwa wird /ʁ/ gar nicht realisiert, und Schwa wird zu [ə]. Diese Vorgänge formal genau aufzuschreiben, würde den hier gegebenen Rahmen sprengen. Aus Sicht der Phonologie sind die Unterschiede zwischen [ə] und [ɐ] auch nicht erheblich, denn diese Segmente stellen nur minimal unterschiedliche Färbungen des Schwa-Segments dar. Beispiele folgen in (16).



- (16) a. /klāɛnəʁ/ ⇒ [klāɛ.nɐ]  
 b. /tiʁ/ ⇒ [tiɐ]  
 c. /bɪʁkə/ ⇒ [bɪ̯.kə]

Die entsprechende Strukturbedingung und ihre Effekte werden in Satz 5.6 beschrieben.



### /ʁ/-Vokalisierung

### Satz 5.6

Zugrundeliegendes /ʁ/ kann nicht am Silbenende stehen. Es wird in dieser Position als Schwa-Segment im sekundären Diphthong realisiert. Nach gespanntem Vokal folgt [ɐ], nach ungespanntem folgt [ə]. Schwa und /ʁ/ werden zusammen durch [ɐ] substituiert.



### Zusammenfassung von Abschnitt 5.1

In der Phonologie ist der Status der Segmente im Gesamtsystem relevant. Dabei werden vor allem ihre Verteilung und ihre Merkmale betrachtet. Wenn man alle Formen eines Worts berücksichtigt, kann man umgebungsabhängige bzw. positionsabhängige Änderungen von Merkmalswerten beobachten. Um solche Phänomene adäquat zu beschreiben, nimmt man abstraktere zugrundeliegende Formen an, die an phonologische Strukturbedingungen wie die Endrand-Desonorisierung angepasst werden.

## 5.2 Silben und Wörter

### 5.2.1 Phonotaktik

Aufbauend auf der Beschreibung der einzelnen Segmente kann und sollte außerdem angegeben werden, wie diese Segmente zu größeren Einheiten zusammengesetzt werden, wie also die *phonologische Struktur* aufgebaut wird (zum Strukturbegriff vgl. Abschnitt 2.2.3). Die Wörter in (17) sind Phantasiewörter in Pseudo-Standardorthographie und hypothetischer phonetischer Umschrift.

- (17) a. Nka [ŋka:], Totk [tɔtk], Pkafkme [pkafkmə]  
b. Klie [kli:], Filb [fɪlp], Ronge [ɾŋə]

Die hypothetischen Wörter in (17a) unterscheiden sich deutlich von denen in (17b). Während die zweite Gruppe nämlich zumindest *mögliche* Wörter des Deutschen enthält, enthält die erste Gruppe nur Wörter, die aus irgendeinem Grund auf keinen Fall Wörter des Deutschen sein könnten. Der Grund dafür ist, dass die erste Gruppe *phonotaktisch nicht wohlgeformte Wörter bzw. Silben* enthält. Es muss also Regularitäten geben, nach denen sich Segmente des Deutschen zu größeren Einheiten wie Silben und Wörtern zusammensetzen. Diese Regularitäten beschreibt gemäß Definition 5.6 die *Phonotaktik*.



### Phonotaktik

### Definition 5.6

Die *Phonotaktik* beschreibt die Regularitäten, nach denen Segmente zu größeren Strukturen zusammengesetzt werden. Die Phonotaktik definiert dabei Einheiten wie die Silbe und das Wort.

Die Silbe ist die Einheit, mittels derer alle wesentlichen Einschränkungen für mögliche Segmentfolgen formuliert werden können. Dieser Abschnitt ist daher ausschließlich der Silbe gewidmet.

## 5.2.2 Silben

Präzise zu definieren, was eine Silbe ist, ist keine triviale Aufgabe. Intuitiv sind sie Einheiten, die größer sein können (aber nicht müssen) als Segmente, aber kleiner sein können (nicht müssen) als Wörter. Der damit theoretisch mögliche Extremfall, bei dem Segment, Silbe und Wort zusammenfallen, tritt im Deutschen nicht auf, weil im Wortanlaut immer ein Konsonant steht, ggf. der Glottalplosiv. Selbst in marginalen *Interjektionen* (*Rufwörtern*) wie *oh* [ʔo:] und *ah* [ʔa:] besteht die Silbe (und damit das Wort) aus einem Konsonanten und einem Vokal. Wenn man Diphthonge als ein Segment zählt, ist das Substantiv *Ei* [ʔäɛ] ähnlich. In anderen Sprachen, die den obligatorisch konsonantischen Wortanlaut nicht haben, ist der Maximalfall (Zusammenfall von Segment, Silbe und Wort) auch eher selten. Die französischen Substantive *œufs* [ø:] 'Eier' (nur im Plural) oder *eau* [o:] 'Wasser' sowie das schwedische Substantiv *ö* [œ:] 'Insel' (nur im Singular) stellen auch innerhalb ihrer eigenen Sprachsysteme eher Exoten dar. In deutschen Wörtern wie *Ehe* [ʔe:ə] fallen in der zweiten Silbe zumindest aber Segment und Silbe [ə] zusammen.

Im Normalfall bestehen Silben aus mehreren Segmenten, und Wörter bestehen häufig aus mehreren Silben. Beispiele für einsilbige Wörter aus zwei Segmenten im Deutschen sind *Schuh* [ʃu:] oder *Tee* [te:], Beispiele für zweisilbige Wörter aus zweisegmentalen

Silben sind *Tüte* [ty:tə] oder *rege* [ʁe:gə]. Ein einsilbiges Wort mit deutlich mehr als zwei Segmenten ist *Strauch* [ʃtʁaʊ̯χ]. Eine wesentliche Frage der Silbenphonologie ist, wie hoch die Komplexität solcher Strukturen maximal ist.

In der Grundschuldidaktik wird oft über die *Klatschmethode* versucht, Kindern ein Gefühl für Silben zu vermitteln. Dabei wird gesagt, dass jedes Stück eines Wortes, zu dem man bei abgehacktem Sprechen einmal klatschen kann, eine Silbe sei. Diese Methode ist zuerst einmal deshalb problematisch, weil sie nur mit einer unnatürlichen oder sogar falschen Aussprache funktioniert. Es wäre bei normaler Aussprache im Deutschen viel natürlicher, auf Wörter wie *Ratte* [ʁatə] nur einmal zu klatschen. Konkret handelt es sich beim Wort *Ratte* um einen Trochäus (siehe Abschnitt 5.3.2) mit einem Silbengelenk (siehe Abschnitt 5.2.8). Beim Sprechen wird hier der Druck in einem Zug über beide Silben abgelenkt, anders als bei Wörtern wie *Rate*.<sup>5</sup> Abgesehen davon geht es bei der Anwendung der Methode meist um das Vermitteln der orthographisch korrekten Silbentrennung. Die Beherrschung der entsprechenden Regeln erfordert aber subtilere Kenntnisse grammatischer Regularitäten, als sie die Klatschmethode vermitteln kann. Ein Kind wird durch das Klatschen vielleicht mit etwas Glück lernen, dass Wörter wie *Kriecher*, *Iglu* oder *Ratte* aus genau zwei Silben bestehen. Ob die Silbentrennung aber *Krie-cher* oder *Kriech-er*, *I-glu* oder *Ig-lu* und *Ratt-e*, *Rat-te* oder *Ra-tte* ist, ist durch Klatschen nicht erlernbar. Bei diesen Wörtern handelt es sich nicht um Sonderfälle, sondern sie stehen für systematische Probleme der Klatschmethode. Wegen dieser grundlegenden Probleme müssen Lehrpersonen bei Klatsch-Übungen wie oben bereits angedeutet unnatürliche Aussprachen vormachen, z. B. [ʁat] – [te:]. Gerade dieses Abhacken macht *Kriech-er* aber genauso plausibel wie *Krie-cher*. Um die zerhackte Aussprache in Fällen mit orthographischen Doppelkonsonanten wie [ʁat] – [te:] überhaupt artikulieren zu können, muss man zudem paradoxerweise bereits Kenntnisse der Orthographie und Silbentrennung besitzen. Man dreht sich also im Kreis, und ein solider Lernerfolg durch das Klatschen ist nicht zu erwarten.

Trotz ihrer absoluten Unzulänglichkeit für den Grundschulunterricht veranschaulicht die Klatschmethode allerdings ein wichtiges Prinzip der Silbenbildung. Silben bringen die Segmente in eine rhythmische Ordnung, die charakteristischen artikulatorischen Einheiten entspricht. Diese artikulatorischen Einheiten sind Schübe, die im Prinzip einem Öffnen und Schließen des Vokaltrakts entsprechen. An einsilbigen Wörtern wie *Tag* [ta:k] oder *gut* [gu:t] sieht man, dass sie mit einem Verschluss beginnen und mit einem Verschluss enden, während in der Mitte beim Vokal der Vokaltrakt geöffnet ist (genauer in Abschnitt 5.2.6). Im Kern der Silbe befindet sich passend dazu im Deutschen immer ein Vokal, also ein Segment, bei dem sich die Artikulatoren gar nicht punktuell annähern (Abschnitt 4.3.6). Die Klatschmethode kann man also auf die Anweisung reduzieren, bei jedem Vokal oder Diphthong einmal zu klatschen, und mehr gibt sie prinzipiell nicht her. Wie an den Zweifelsfällen weiter oben gezeigt wurde, löst das aber nicht das Problem, ob Konsonanten zwischen den Vokalen in mehrsilbigen Wörtern zur ersten oder zweiten Silbe gehören.

<sup>5</sup> Wie Maas (2002: 15–16) zeigt, sind die Grundlagen für dieses Analyse bereits von Sievers (1876) gelegt worden.

Schwieriger wird die Silbenphonologie dadurch, dass in den verschiedenen Formen eines Wortes die Silbengrenzen nicht immer konstant sind. Anders gesagt ist die Silbenstruktur von Wörtern nicht im Lexikon festgelegt. Die Beispiele (18) zeigen dies. In der Transkription werden die Silbengrenzen durch einen einfachen Punkt markiert.

- (18) a. Ball [bal], Bälle [bɛ.lə], Balls [bals]  
b. Sturm [ʃtʊɐ̯m], Stürme [ʃtʏɐ̯.mə]  
c. Mittelstürmer [mɪ.təl.ʃtʏɐ̯.mɐ], Mittelstürmerin [mɪ.təl.ʃtʏɐ̯.mə.ʁɪn]

Ein Wort wie *Ball* ist im Nominativ Singular einsilbig, und das [l] steht im Auslaut (am Ende) dieser einen Silbe. Mit dem hinzutretenden [ə] der Plural-Endung verändert sich auch die Silbenstruktur: Das [l] steht im Anlaut (am Anfang) der zweiten Silbe. Ähnliches passiert bei *Sturm* und *Stürme* mit dem [m]. Bei *Mittelstürmer* [mɪ.təl.ʃtʏɐ̯.mɐ] und *Mittelstürmerin* [mɪ.təl.ʃtʏɐ̯.mə.ʁɪn] wird die Beschreibung noch schwieriger, weil /ʁ/ nur dann als Konsonant [ʁ] realisiert wird, wenn noch ein Vokal in derselben Silbe folgt, wenn also das /ʁ/ im Silbenanlaut steht (vgl. dazu genauer Abschnitt 5.1.6). Wenn wie in *Balls* aber ein [s] hinzutritt, bleibt das Wort einsilbig, und das [s] wird an die einzige Silbe hinten angehängt. Die Silbenbildung kann also kein phonetisches, sondern sie muss ein phonologisches Phänomen sein. Ihre Beschreibung erfordert es, dass das Gesamtsystem (also z. B. alle Formen eines Wortes) betrachtet wird. Entsprechend wird Definition 5.7 gegeben.



### Silbe und Silbifizierung

### Definition 5.7

*Silben* sind die nächstgrößeren phonologischen Einheiten nach den Segmenten. Die Segmente sind ihre kleinsten Konstituenten. Die Silbenstruktur ist nicht im Lexikon abgelegt und wird durch den phonologischen Prozess der *Silbifizierung* zugewiesen.

Mit Klatschen ist es offensichtlich nicht getan. Der analytische Einstieg in die Silbenstruktur des Deutschen gelingt am leichtesten über einsilbige Wörter. Die Abschnitte 5.2.4 und 5.2.5 leisten (nach der Einführung einiger technischer Begriffe in Abschnitt 5.2.3) daher zunächst eine einfache Beschreibung möglicher einsilbiger Wörter des Deutschen. Die Verallgemeinerung zu mehrsilbigen Wörtern erfolgt nach einer theoretischen Ergänzung (Abschnitte 5.2.6 und 5.2.7) in Abschnitt 5.2.8.

### 5.2.3 Silbenstruktur

In diesem Abschnitt wird die Terminologie eingeführt, mit der man über Positionen in der Silbe redet. Offensichtlich bilden Silben komplexere Strukturen aus, die sich um ei-

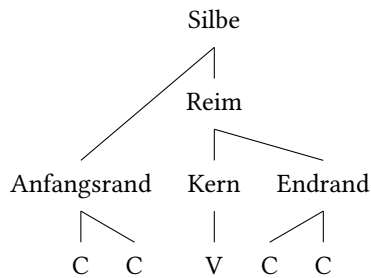


Abbildung 5.2: Allgemeines Schema für die Silbenstruktur von Silben mit zwei Konsonanten im Anfangsrand und im Endrand

nen Vokal oder Diphthong im *Kern* herum gruppieren.<sup>6</sup> Für die drei sich ergebenden Konstituenten der Silbe gibt es verschiedene Bezeichnungen, von denen hier *Anfangsrand*, *Kern* und *Endrand* verwendet werden. Aus Gründen, die erst in Abschnitt 5.2.8 diskutiert werden, hat es sich als nützlich erwiesen, Kern und Endrand zu einer eigenen Konstituente, dem *Reim* zusammenzufassen. Neben Definition 5.8 wird eine Baumdarstellung der allgemeinen Silbenstruktur für Silben mit je zwei Konsonanten im Anfangsrand und im Endrand in Abbildung 5.2 und ein passendes Beispiel (*fremd*) in Abbildung 5.3 gegeben. Es werden C und V als Abkürzungen für *Konsonant* und *Vokal* verwendet und im Anfangs- und Endrand je zwei Konsonantenpositionen angenommen. In Abschnitt 5.2.7 wird argumentiert, dass dies tatsächlich die maximale Komplexität der Ränder ist.



### Einheiten der Silbenstruktur

### Definition 5.8

Der *Silbenkern* (der *Nukleus*) wird typischerweise durch einen Vokal oder Diphthong gebildet. (Manche Konsonanten wie Nasale und Liquide können atypisch im Kern stehen.) Vor und nach dem Kern können Konsonanten stehen, die den *Anfangsrand* (den *Onset*) bzw. den *Endrand* (die *Coda*) bilden. Es gibt keine Silben mit leerem Kern. Kern und Endrand bilden den *Reim*.

<sup>6</sup> Eine alternative Sichtweise würde bei Diphthongen das zweite Glied nicht als Teil des Kerns, sondern des Endrands (s. u.) analysieren. Für unsere Zwecke ist der sich ergebende theoretische Unterschied vernachlässigbar.

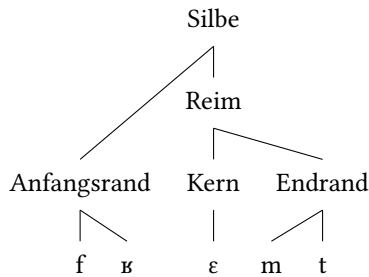


Abbildung 5.3: Beispiel für Silbenstruktur (*fremd*)

### 5.2.4 Der Anfangsrand im Einsilbler

In diesem und dem nächsten Abschnitt werden einsilbige Wörter herangezogen, um die minimale und die maximale Komplexität deutscher Silben zu ermitteln. Ein einsilbiges Wort wird üblicherweise *Einsilbler* genannt. In Abschnitt 5.2.2 wurde bereits festgestellt, dass Silben – und damit auch Einsilbler – mindestens aus einem Vokal oder Diphthong im Silbenkern bestehen. Gleichzeitig enthält eine Silbe immer genau einen (niemals zwei oder mehr) Vokale. Diesem Vokal geht im Deutschen immer der Glottalplosiv voraus, wenn kein anderer Konsonant vorausgeht. Maximal einfache Einsilbler sind also die in (19), wobei Diphthonge wie ein einfacher Vokal behandelt werden.<sup>7</sup>

- (19) a. Ei [ʔäɛ]  
 b. eh [ʔe:]  
 c. ah [ʔa:]  
 d. oh [ʔo:]

Wir beginnen mit dem Anfangsrand und überlegen der Reihe nach, ob dort ein, zwei oder auch mehr Segmente stehen können, und falls es so ist, welche und in welcher Reihenfolge. Der Anfangsrand kann durch ein einzelnes konsonantisches Segment einer beliebigen Artikulationsart besetzt werden. In (20a) sind es stimmlose und stimmhafte Plosive, in (20b) stimmlose und stimmhafte Frikative bis auf [ç], in (20c) Nasale bis auf [ŋ] und in (20d) der Approximant. Der Nasal [ŋ] sowie der Frikativ [ç] kommen prinzipiell im Anfangsrand von Einsilblern nicht vor und werden aus allen weiteren Überlegungen über diese Position ausgeschlossen.<sup>8</sup>

<sup>7</sup> Weil die Silbifizierung nicht in den zugrundeliegenden Formen spezifiziert ist, werden silbifizierte Wörter konsequent in [ ] gesetzt.

<sup>8</sup> Nur die Beispielwörter, die in diesem Abschnitt unmögliche Kombinationen illustrieren sollen, werden in IPA-Transkription wiedergegeben, der Rest orthographisch. Es ist zu beachten, dass die entsprechenden Wörter nicht einfach nur durch Zufall nicht existieren. Sie könnten vielmehr keine Wörter des Deutschen sein, weil das System die entsprechenden Silbenstrukturen nicht zulässt.

- (20) a. Kuh, geh  
 b. Schuh, hau, Reh, Vieh, wo, \*[çi:]  
 c. nie, mäh, \*[ɲu:]  
 d. lau

Wenn im Anfangsrand *zwei* Konsonanten stehen, sind die Kombinationsmöglichkeiten bereits erheblich eingeschränkt. In unseren Überlegungen setzen wir jetzt jeweils (in dieser Reihenfolge) Plosive, Frikative, Nasale und Approximanten als zweites Segment im Anfangsrand ein und überlegen, welche Segmente dann jeweils davor stehen können. Die Beispiele sind möglichst so gewählt, dass rechts vom Vokal nichts steht, aber wenn ein solches Beispiel zufällig nicht existiert, wird auf andere Einsilbler ausgewichen. Plosive an zweiter Position sind im zweisegmentalen Anfangsrand nahezu unmöglich – vgl. (21a) – mit der Ausnahme von [p] und [t] nach [ʃ] wie in (21b). Es gibt jedoch Lehnwörter (meist keine Einsilbler), die abweichende Konsonantenverbindungen links vom Vokal enthalten. Diese wenigen Ausnahmen wie in (21c) sind wegen dieses ungewöhnlichen Silbenbaus nicht zum Kern des Systems zu rechnen (s. Abschnitt 1.1.5). Sie sind also nicht nur Lehnwörter, sondern auch Fremdwörter. Wörter wie *stygisch* sind im Übrigen nur dann betroffen, wenn [st] statt [ʃt] gesprochen wird.

- (21) a. \*[pte:], \*[fpe:], \*[ʃgu:], \*[lta:] usw.  
 b. spei, steh  
 c. Pte(ranodon), chtho(nisch), sty(gisch)

Da wir [pʃ] wie in *Pfau* und [ʃs] wie in *zieh* sowie das seltene [tʃ] wie in *Chips* als Affrikaten (also jeweils nur einen Konsonanten) auffassen (Abschnitt 4.4.8), treten die Frikative [f], [s], [ʃ], [h], [z] und [j] niemals als zweites Segment im Anfangsrand auf, vgl. (22a).<sup>9</sup> Nur [ʁ] kommt vor, aber nur nach den Plosiven und [f], [ʃ] sowie selten [v] (22b). Außerdem findet man [v], aber nur nach [k] und [ʃ] wie in (22c).

- (22) a. \*[ksi:], \*[tʃa:], \*[gzaɔ] usw.  
 b. Pracht, brüh, trau, dreh, kräh, grau, früh, Schrei, Wrack  
 c. Qual, Schwur

Nasale an zweiter Position im Anfangsrand sind selten, sowohl nach Plosiven (23a) als auch nach Frikativen (23b). Die einzigen systematischen Ausnahmen sind [kn] und selten [gn] (23c) sowie [ɲ] und [ʃm] (23d).<sup>10</sup>

<sup>9</sup> Die Kombination [tʃ] bzw. [tʃ] wie in *tja* oder dem norddeutschen Namen *Tjark* ist überaus selten und muss nicht in die Beschreibung des Systemkerns aufgenommen werden.

<sup>10</sup> Wörter mit [pn] sind seltene Lehnwörter wie *Pneu*. Das einzige häufiger vorkommende Erbwort mit [gn] in einem Anfangsrand ist *Gnade*. Alle anderen Wörter (z.B. dialektal gefärbte wie *Gnatz* und *Gnitze* oder Lehnwörter wie *Gnom* oder *Gnosis*) haben eine niedrige Typen- und Tokenhäufigkeit (s. Abschnitt 1.1.5). Ob [gn] im Anfangsrand also zum Kern des Systems gehört, ist fraglich.

- (23) a. \*[pme:], \*[bn̩a̯], \*[tne:] usw.  
b. \*[fn̩a̯], \*[smu:], \*[ɣni:] usw.  
c. Knie, Gnade  
d. Schnee, schmääh

Der einzige laterale Approximant des Deutschen [l] an zweiter Position steht nach allen Plosiven mit Ausnahme der alveolaren (24a). Außerdem findet man ihn nach den stimmlosen Frikativen [f] und [ʃ] (24b). Diese Verbindungen sind die typischsten Anfangsränder aus zwei Segmenten.

- (24) a. Plan, blüh, \*[tly:], \*[dly:], Klee, glüh  
b. flieh, Schlag

Die strukturellen Möglichkeiten für dreisegmentale Anfangsränder sind auf [ʃpɐ] und [ftɐ] beschränkt (25a). Die wenigen (nicht einsilbigen) Wörter mit [ʃpl] im Anfangsrand (25b) gehören wohl alle zur selben germanischen Grundform, sind dabei dialektal gefärbt bzw. aus dem Englischen entlehnt und können als peripher vernachlässigt werden.

- (25) a. sprüh, Stroh  
b. Splitter, spleiß, Spliss

Im komplexen Anfangsrand sind häufig (im Sinn einer Typenhäufigkeit, s. Abschnitt 1.1.5) vor allem Kombinationen aus Plosiv und [ɣ] oder [l]. Die Präferenz für diese Kombination hat Einzelsprachen übergreifende Züge. Man fasst daher *r*- und *l*-Segmente zu den sogenannten *Liquiden* (oder *Fließlauten*) zusammen, um ihrem ähnlichen Verhalten beim Silbenbau Rechnung zu tragen, s. Definition 5.9. In der weiteren Beschreibung der Silbe wird sich diese Klassenbildung sofort weiter auszahlen.



### Liquid

### Definition 5.9

*Liquide* sind *l*- und *r*-Segmente. Die Gruppierung erfolgt für das Deutsche auf Basis phonologischer, nicht aber artikulatorischer Kriterien.

## 5.2.5 Der Endrand im Einsilbler

Der Endrand wird jetzt etwas kompakter abgearbeitet als der Anfangsrand. Auf die Auflistung strukturell unmöglicher Pseudo-Beispiele wird aus Gründen der Übersichtlichkeit verzichtet. Zusätzlich fassen wir [l] und [ɣ] wie am Ende von Abschnitt 5.2.4 vorge schlagen zur Gruppe der *Liquide* zusammen.<sup>11</sup> Weiterhin kann man feststellen, dass im

<sup>11</sup> Dabei ist zusätzlich zu bedenken, dass [ɣ] im Endrand phonetisch als Vokal artikuliert wird.



Endrand wegen der Endrand-Desonorisierung (Abschnitte 4.6.1 und 5.1.3) keine stimmhaften Obstruenten vorkommen können, und dass damit [b d g v z j] aus der Betrachtung ausgeschlossen werden können. Wenn die zugrundeliegend stimmhaften Obstruenten in den Endrand geraten, verhalten sie sich wie ihre stimmlosen Pendanten. Ebenso tritt [h] nur im Anfangsrand auf. Schließlich sind [ç] und [χ] Manifestationen eines zugrundeliegenden Segments /ç/ und müssen daher nicht getrennt behandelt werden.

Die nicht explizit aus diesen Gründen ausgeschlossenen Segmente treten alle in simplexen Endrändern des Kernwortschatzes auf. Beispiele für einfache Endränder werden in (26) gegeben.

- (26) a. ab, Hut, Rock  
 b. auf, aus, Hasch, ich  
 c. Raum, Zaun, Fang  
 d. Ohr, voll

Bei den zweisegmentalen Endrändern verfahren wir genau wie bei den zweisegmentalen Anfangsrändern. Wir gehen also die Segmente der verschiedenen Artikulationsarten (Plosive, Frikative, Nasale, Liquide) an erster Position im Endrand – sozusagen von innen nach außen – durch und prüfen, inwiefern sie die Wahl des zweiten Segments einschränken. Anders als im Anfangsrand sind zunächst Folgen aus zwei Plosiven zulässig, allerdings von allen sechs theoretischen Möglichkeiten nur [pt] und [kt].<sup>12</sup>

- (27) a. Abt, schleppt, klappt  
 b. Takt, Sekt, nackt, rückt

Nach Frikativen an erster Position ist die Auswahl des zweiten Segments ebenfalls stark eingeschränkt. Es kann nur [t] folgen, wie in (28).

- (28) Luft, Lust, Gischt, Licht

Außerdem können alle Frikative bis auf [s] mit einem folgendem [s] kombiniert werden, vgl. (29). Es kommen dabei wegen der Endrand-Desonorisierung freilich nur stimmlose Frikative infrage.

- (29) Laufs, Reichs, Rauschs, Bachs

Nasale in erster Position kombinieren sich alle mit homorganen Plosiven, also solchen, die den gleichen Artikulationsort haben, vgl. (30). [m] und [ŋ] können zusätzlich mit [t] verbunden werden.

<sup>12</sup> Da wegen der Endrand-Desonorisierung nur [k], [t] und [p] betrachtet werden müssen, sind die theoretisch möglichen Kombinationen jeweils eins dieser drei Segmente gefolgt von einem der anderen beiden, also [kt], \*[kp], \*[tk], \*[tp], \*[pk] und [pt].

## 5 Phonologie

- (30) a. Lump, nimmt  
b. Hund  
c. krank, ringt

Als Kombinationen aus Nasal und Frikativ kommt [nç] wohl nur in zwei nennenswert häufigen Wörtern vor, s. (31a). Etwas häufiger sind die Kombinationen [nf] und [ns], s. (31b). Sehr selten ist hingegen wieder die Sequenz [nʃ], die in weniger als einer handvoll von geläufigen Wörtern vorkommt, s. (31c). [ms] wie in (31d) und [mf] wie in (31e) sind ähnlich rar, wobei [mf] durch Adjektivbildungen aus Eigennamen wie *Grimmsch* (in *das Grimmsche Wörterbuch*) gelegentlich vorkommen könnte. [ɲs] kommt unter anderem durch Genitivbildungen von Substantiven häufiger vor, s. (31f).

- (31) a. Mönch, manch  
b. Hanf, Senf, fünf, uns, eins, Gans  
c. Mensch, Wunsch, Punsch  
d. Ems, Wams, Gams  
e. Ramsch  
f. längs, rings, Hangs usw.

[mf] und [nʃ] sowie Kombinationen aus zwei Nasalen oder aus Nasal und Liquid sind gänzlich ausgeschlossen. Das Problem mit Sequenzen aus Nasal und Frikativ im Endrand ist also vor allem die geringe Typenhäufigkeit einiger dieser Kombinationen. Die Frage, ob man z. B. für ein einzelnes Wort wie *Ramsch* – ggf. flankiert durch gespreizte Bildungen wie *Grimmsch* – einen eigenen Silbentyp im Kern des Systems annehmen möchte, ist wie bei ähnlichen Fällen im Anfangsrand auf Basis der niedrigen Typenfrequenz zu verneinen.

Für die Liquide in erster Position ist die Angelegenheit etwas klarer. Sie kombinieren sich gut mit den drei Plosiven, vgl. (32a). Die Frikative kommen alle infrage, s. (32b). Von den drei Nasalen können nur [m] und [n] folgen, s. (32c).

- (32) a. Alp, Halt, welk, Korb, Ort, Mark  
b. elf, falsch, Hals, Milch, darf, Dorsch, Kurs, Lurch  
c. Qualm, Köln, warm, Garn

Wörter wie *qualmt*, *qualmst* oder *Herbsts* zeigen, dass es drei-, vier- und fünfsegmentale Endränder zu geben scheint. Ein schrittweises induktives Vorgehen würde unseren Rahmen sprengen, und das Gesamtsystem wird daher in Abschnitt 5.2.7 kompakt aufgerollt. Falls der in diesem Abschnitt abgelieferte deskriptive Befund unübersichtlich erscheint, leistet Abschnitt 5.2.7 auch eine deutliche Reduktion auf Seiten der Darstellung. Hier sollte vor allem klar aufgezeigt werden, dass die Besetzung der Ränder nicht beliebig ist und verschiedensten Strukturbedingungen unterliegt. In Abschnitt 5.2.6 wird für die weitere Systematisierung mit der Einführung der *Sonoritätshierarchie* ein wichtiger Grundstein gelegt.

### 5.2.6 Sonorität

Wie in den Abschnitten 5.2.4 und 5.2.5 gezeigt wurde, sind an den Rändern der Silbe nicht beliebige Kombinationen von Konsonanten möglich. Dabei fällt ein Muster auf. Während im Anfangsrand z. B. [kn] (*Knie*) aber nicht [ŋk] möglich ist, ist es im Endrand genau umgekehrt (*Zank*).<sup>13</sup> Gleiches gilt für [pl] (*Plan*) und [lp] (*Alp*) usw. Es ergibt sich eine Art spiegelbildlicher Ordnung vom Vokal zu den Außenrändern. Diese Ordnung zeigt sich nach aktuellem Kenntnisstand in allen Sprachen der Welt, und man erklärt sie mit Hilfe des Konstrukts der *Sonorität* (eingedeutscht ungefähr *Klangfülle*). Für unsere Zwecke reicht es, festzustellen, dass (in dieser Reihenfolge) Plosive (P), Frikative (F), Nasale (N), Liquide (L) und Vokale (V) eine Skala mit ansteigender Sonorität bilden (Abbildung 5.4).<sup>14</sup> Auch hier behandeln wir also [ɣ] und [l] wieder als eine Klasse (Liquide).

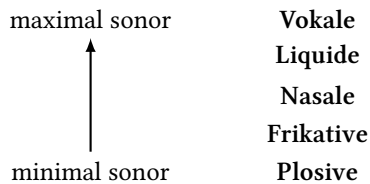


Abbildung 5.4: Sonoritätshierarchie

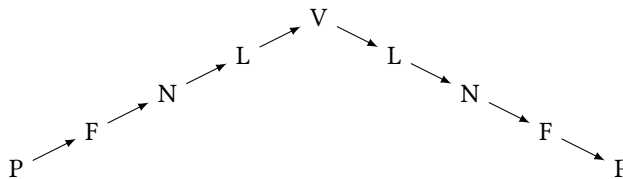


Abbildung 5.5: Sonorität für die Segmentklassen in der schematischen Silbe

Innerhalb der Silbe gibt es das universelle Bildungsprinzip der *Sonoritätskontur*, welches regelt, dass die Sonorität zum Vokal hin ansteigt und dann wieder abfällt, wie in Abbildung 5.5 schematisch dargestellt. Eine Silbe, die nur aus einem Plosiv und einem Vokal besteht, zeigt einen Sonoritätsanstieg, aber keinen Sonoritätsabfall. Es gibt also Silben, die nur einen Ausschnitt aus der Sonoritätskontur realisieren (nur Anstieg oder nur Abfall), aber einen Sonoritätsabfall gefolgt von einem Anstieg gibt es innerhalb einzelner Silben im Normalfall nicht. Definition 5.10 fasst zusammen.

<sup>13</sup> Hierbei ist zu beachten, dass [ŋk] einer zugrundeliegenden Sequenz /nk/ entspricht und obligatorisch eine Assimilation des Nasals an den Artikulationsort des Plosivs stattfindet. Vgl. Abschnitt 4.6.3.

<sup>14</sup> Die Affrikaten [tʃ], [pʃ] und ggf. [tʃ] werden dabei als ein Segment analysiert und können bezüglich ihrer Sonorität wie Plosive behandelt werden.



## Sonorität und Sonoritätskontur

## Definition 5.10

Segmente können auf einer *Sonoritätsskala* eingeordnet werden. Alle zulässigen Silbenstrukturen stellen einen Anstieg der Sonorität zur Mitte der Silbe und einen Abfall der Sonorität zum Ende der Silbe (oder einen Ausschnitt aus einem solchen Verlauf) dar. Sie weisen also eine steigende–fallende *Sonoritätskontur* auf.

In (33) werden zur Illustration einige kurze einsilbige deutsche Wörter in *Sonoritätsdiagrammen* in das Schema eingeordnet.

(33) a. *Kuh*



b. *nie*



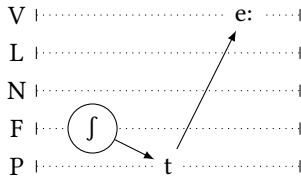
c. *Knie*



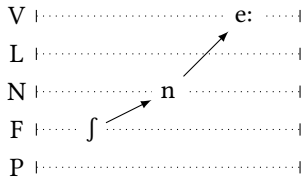
d. *droh*



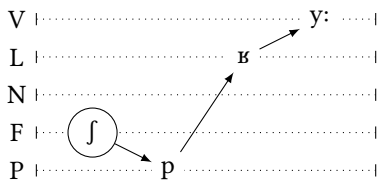
e. *steh*



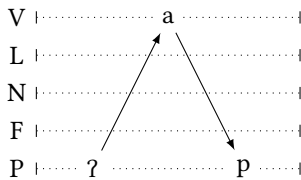
f. *Schnee*



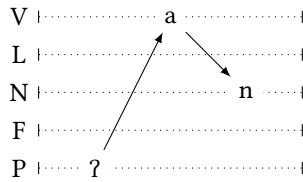
g. *sprüh*



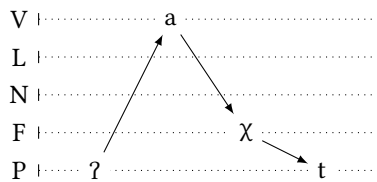
h. *ab*



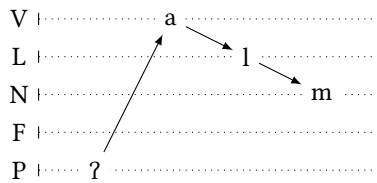
i. *an*



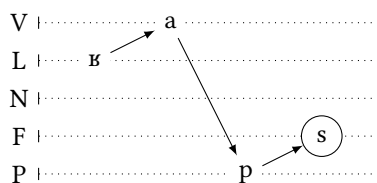
j. *acht*



k. *Alm*



l. *Raps*



Das Idealbild der Sonoritätskontur wird in (33) weitgehend bestätigt. Die einzige Ausnahme ist das Auftreten von den in den Diagrammen eingekreisten [ʃ] vor Plosiven im Anfangsrand (*sprüh*) und [s] nach Plosiven im Endrand (*Raps*). Da Frikative eine höhere Sonorität haben als Plosive, steigt in diesen Fällen die Sonorität zum Rand hin wieder an. In Wörtern wie *trittst* setzt sich das Problem sogar noch weiter fort, weil nach dem

Anstieg ein weiterer Abfall folgt. In *Herbsts* folgt nach dem [p] sogar eine Kontur aus Anstieg, Abstieg und erneutem Anstieg, s. Abbildung 5.6.



Abbildung 5.6: Sonorität am Beispiel von *Herbsts*

Weil solche Sequenzen nicht der Sonoritätsbedingung entsprechen (sowie aus unabhängigen anderen Gründen, die in Abschnitt 5.2.7 und Abschnitt 5.2.8 erläutert werden), betrachten wir die betroffenen Segmente als *extrasilbisch* (außerhalb der normalen Silbenstruktur stehend), vgl. Definition 5.11.



### Extrasilbizität

### Definition 5.11

Die Silbenstruktur kann durch extrasilbische Segmente ergänzt werden, die vor dem Anfangsrand oder nach dem Endrand stehen und nicht den Bedingungen der Sonoritätskontur unterliegen.

Es ergibt sich eine erweiterte Silbenstruktur in Abbildung 5.7, in der die Sonoritätskontur nur für die Silbe, nicht aber für die mit gestrichelten Linien den Rändern angelehnten extrasilbischen Obstruenten gilt. In einem Vorgriff auf Abschnitt 5.2.7 nehmen wir an, dass maximal zwei Konsonanten (C) im Anfangs- und Endrand stehen können, und dass vor dem Anfangsrand ein extrasilbisches Segment (X) und nach dem Endrand maximal drei extrasilbische Segmente stehen können.

Außerdem kann die Sonorität auch gleich bleiben, so dass sich *Plateaus* aus zwei Plosiven (*Abt*), zwei Frikativen (*Reichs*) usw. bilden. Abbildung 5.8 zeigt die Kontur des Wortes *strolchst* mit extrasilbischem [ʃ] vor dem Anfangsrand und einem Frikativ-Plateau im Endrand.<sup>15</sup> In Abschnitt 5.2.7 werden Plateaus allerdings eliminiert, indem plateau-bildendes Material auch als extrasilbisch aufgefasst wird.

Was die Sonorität aus phonetisch-artikulatorischer oder perzeptorischer Sicht genau ist, ist eine schwierige Frage. Stimmhaftigkeit ist ein wichtiger Faktor für eine hohe Sonorität. Darüber hinaus kann als Faustregel gelten, dass, je enger die durch die Artikula-

<sup>15</sup> Warum hier [s] und [t] eingekreist und damit als extrasilbisch gekennzeichnet sind, wird in Abschnitt 5.2.7 erläutert.

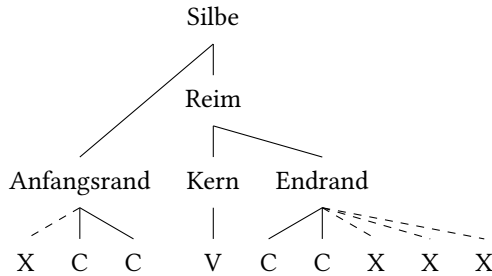
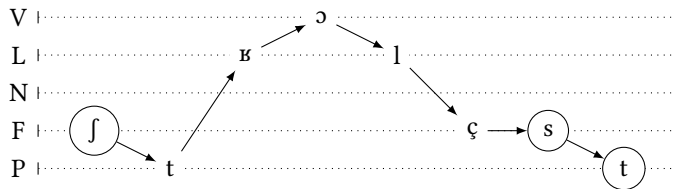


Abbildung 5.7: Schema für die Silbenstruktur mit extrasilbischen Segmenten

Abbildung 5.8: Sonorität am Beispiel von *strolchst*

toren hergestellte Annäherung ist, die Sonorität umso geringer ist. Dies entspricht dem artikulatorischen Schema des Öffnens und Schließens des Vokaltrakts (Abschnitt 5.2.2).

### 5.2.7 Die Systematik der Ränder

In diesem Abschnitt werden der Anfangsrand und der Endrand im Einsilbler für den Kernwortschatz mit dem Wissen um die Sonoritätshierarchie abschließend beschrieben. Die Systematisierung des Anfangsrands wird dadurch erreicht, dass [ʃ] in Anfangsrändern mit scheinbar zwei oder drei Segmenten eliminiert wird.<sup>16</sup> In Abschnitt 5.2.6 wurde festgestellt, dass [ʃ] vor Plosiven (*Sprung*, *Stuhl*) die Sonoritätshierarchie verletzt. Vor Frikativen (*Schwung*) entsteht ein Sonoritätsplateau. Lediglich in mehrsegmentalen Anfangsrändern mit einem Nasal oder Liquid an zweiter Stelle (*Schmal*, *Schrank*, *Schlund*) verhält sich [ʃ] theoretisch konform zur Sonoritätshierarchie. Zudem sind die einzigen Anfangsränder mit drei Segmenten solche, bei denen das erste Segment [ʃ] ist. Das Segment [ʃ] verhält sich im Silbenbau offensichtlich besonders, und es wurde mit Definition 5.11 aus der eigentlichen Silbe in einen erweiterten Bereich verschoben, in dem die Sonoritätskontur nicht eingehalten werden muss. Es ist *extrasilbisch*.

Die maximale Komplexität des Anfangsrands besteht also in zwei Segmenten: Der Anfangsrand ist maximal *duplex*. Scheinbare Fälle von drei Segmenten im Anfangsrand ([ʃpʁ], [ʃtʁ] und evtl. [ʃpl]) im Anfangsrand bestehen aus zwei Segmenten mit extrasilbischem [ʃ]. Wenn man [ʃ] diesen Sonderstatus zuweist, dampft die Beschreibung der

<sup>16</sup> Typenseltene Wörter wie *Skat* enthalten [s] statt [ʃ]. Wir zählen sie nicht zum Systemkern (s. Abschnitt 1.1.5).





Abbildung 5.9: Struktur des simplexen Anfangsrandes

Besetzungsmöglichkeiten des simplexen Anfangsrandes auf Abbildung 5.9 und die des duplexen Anfangsrandes auf Abbildung 5.10 ein. Die Abbildungen sind vom Kern aus zum Rand hin zu lesen, und sie bilden die Besetzungsmöglichkeiten des Anfangsrandes ab. Für jede mögliche Besetzung des Anfangsrandes gibt es genau einen Weg durch die Äste des Diagramms. Man beginnt mit dem Vokal im Kern. Die von dort nach links weisenden Äste zeigen Besetzungsmöglichkeiten für das erste Segment im Anfangsrand links vom Vokal. Von diesen weisen ggf. weitere Äste nach links, die die Möglichkeiten für weiter links stehende Segmente anzeigen, und zwar abhängig von dem bereits eingeschlagenen Weg. Die in Gruppen angeordneten Segmente stellen jeweils verschiedene Möglichkeiten der Besetzung dar. In Abbildung 5.9 kann man vor dem Vokal zum Beispiel einen Plosiv einsetzen (oberer Ast). Es kommen [p] oder [t] infrage (obere Verästelung des obersten Asts), vor dem noch ein extrasilbisches [ʃ] stehen kann. Vor [b], [d], [k] und [g] (untere Verästelung des oberen Asts) kann allerdings kein [ʃ] stehen. Der Glottalplo-

siv [ʔ] ist eingeklammert, um seinen Sonderstatus als nicht zugrundeliegendes Segment zu markieren.

Es wird sofort deutlich, dass die Kombinationsmöglichkeiten sehr stark auf die Verbindung von Plosiven oder den labiodentalen Frikativen [f] und [v] mit folgendem Liquid eingeschränkt sind. Zwischen den beiden Liquiden an zweiter Stelle gibt es im Wesentlichen zwei minimale Unterschiede. Einerseits kommen die Kombinationen [tʁ] (*Trog*) und [dʁ] (*Druck*), nicht aber die Kombinationen [tl] und [dl] vor.<sup>17</sup> Andererseits ist [vʁ] möglich (*wringen*), aber (im Kern des Systems) nicht [vl] (vgl. aber peripher *Vladimir* usw.). In Satz 5.7 wird die Struktur des Anfangsrandes kompakt beschrieben.



## Anfangsrand

## Satz 5.7

Der Anfangsrand ist maximal duplex. Die präferierte Besetzung des duplexen Anfangsrandes besteht in einem inneren Liquid und einem äußeren Obstruenten. Extrasilbisch tritt ggf. [ʃ] vor den Anfangsrand.

Bei der deskriptiven Sichtung in Abschnitt 5.2.5 schien der Endrand drei oder mehr Segmente enthalten zu können. Wir beschreiben jetzt zunächst den duplexen Endrand und versuchen, davon ausgehend weiter zu systematisieren. Alle Kombinationen, die eine Verletzung der Sonoritätskontur darstellen würden, werden dabei gleich ausgeschlossen. Außerdem wird [ŋ] als zugrundeliegendes Segment aus dem System eliminiert (mehr dazu weiter unten). Es ergibt sich Abbildung 5.11, die den duplexen Endrand ohne extrasilbisches Material abbildet.

Das Diagramm in Abbildung 5.11 beschreibt nicht alle Endränder, die rein oberflächlich gesehen duplex sind. Wir betrachten die scheinbar fehlenden Fälle zusammen mit Fällen von Sonoritätsplateaus im Endrand anhand der Beispiele in (34).

- (34) a. Huts, Schnaps  
b. legt, nackt  
c. Laufs, Krachs

Die Wörter in (34a) enthalten ein [s], das die Sonoritätskontur verletzt. Wie schon im Anfangsrand behandeln wir alle Segmente prinzipiell als extrasilbisch, wenn sie die Sonoritätskontur verletzen. In Fällen mit scheinbar drei Segmenten im Endrand wie *trittst*

<sup>17</sup> Diese Einschränkung kann man damit erklären, dass [l] den gleichen Artikulationsort wie [t] und [d] hat, und dass die Segmente dadurch zu ähnlich sind, um im Anfangsrand zusammen vorzukommen. Eine *Erklärung* im Sinne einer kausalen Beziehung wird daraus allerdings ohne erheblichen argumentativen Mehraufwand und Zusatzannahmen nicht, zumal an anderer Stelle (bei Assimilationen) sogar eine Angleichung von Artikulationsorten gefordert wird.



Abbildung 5.10: Struktur des duplexen Anfangsrand



Abbildung 5.11: Struktur des duplexen Endrands

muss das wortauslautende [t] dann auch extrasilbisch sein, da das vorangehende [s] bereits extrasilbisch ist. Es ist zu beachten, dass sowohl [t] als auch [s] und [ʃ] alveolare Obstruenten sind, und damit eine homogene Klasse bilden. Wir nehmen an, dass nur alveolare Obstruenten extrasilbisch auftreten.

Nicht abgeleitete und nicht flektierte Wörter mit Sonoritätsplateaus aus zwei Plosiven im Endrand wie *nackt* aus (34b) sind selten und nur mit [t] an zweiter Position möglich. Wir behandeln [t]-Segmente im Endrand nach Plosiven aber nur dann als extrasilbisch, wenn der Vokal im Kern lang ist. Die Zusatzbedingung der Vokallänge findet ihre Begründung in der Analyse des sogenannten *Silbengewichts* und wird in Abschnitt 5.2.8 genauer motiviert. Es wird dort gezeigt werden, dass deutsche Silben systematisch entweder aus einem kurzen Kern und einem duplexen Endrand oder einem langen Kern und einem simplexen Endrand bestehen. Das ein Plateau bildende [s] in (34c) wird parallel dazu nur dann als extrasilbisch analysiert, wenn der Vokal im Kern lang (hier der Diphthong in *Laufs*) ist.

Insgesamt eliminieren wir durch die Annahme von extrasilbischen [t]- und [s]-Segmenten alle Endränder mit mehr als zwei Segmenten vollständig aus dem System. Das System ist wirklich so überschaubar, wie es in Abbildung 5.11 aussieht. Die Beziehung von zugrundeliegender Form und phonetischer Oberfläche wird in den Analysen in (35) verdeutlicht, wo extrasilbische Segmente mit + abgetrennt wurden.

- (35) a. /huts/  $\Rightarrow$  [hu:t+s] (*Huts*)  
 b. /ʃnäps/  $\Rightarrow$  [ʃ+naps] (*Schnaps*)  
 c. /legt/  $\Rightarrow$  [le:k+t] (*legt*)  
 d. /näkt/  $\Rightarrow$  [nakt] (*nackt*)  
 e. /läʊfs/  $\Rightarrow$  [läʊf+s] (*Laufs*)  
 f. /kräχs/  $\Rightarrow$  [kräχs] (*Krachs*)

Die Kombinationen aus Frikativ und [t] können theoretisch auch als simplexe Endränder mit extrasilbischem [t] aufgefasst werden. Wir tun dies parallel zur Behandlung der Plateaus aber wieder nur dann, wenn der Vokal im Kern lang ist. Die sich ergebenden Formen zeigt (36).

- (36) a. /ʁuft/  $\Rightarrow$  [ʁu:f+t] (*ruft*)  
 b. /äçt/  $\Rightarrow$  [ʔaχt] (*Acht*)  
 c. /lest/  $\Rightarrow$  [le:s+t] (*lest*)  
 d. /löst/  $\Rightarrow$  [löst] (*löst*)

Abschließend bleiben noch zwei Merkwürdigkeiten in Abbildung 5.11 zu erklären, die in Endrändern mit Nasal als erstes Segment auftreten. Einerseits fehlt [ŋ] vollständig, andererseits kommt nach [n] angeblich ein [g] vor, wobei dieses in Abbildung 5.11 eingeklammert ist. Im Endrand sollte schließlich aufgrund der Endrand-Desonorisierung kein stimmhafter Plosiv vorkommen können.

Mögliche zweisegmentale Endränder mit velarem Nasal [ŋ] an der phonetischen Oberfläche findet man in Wörtern mit nachfolgendem velaren Plosiv wie *krank* [kr̥aŋk]. Es

fällt insgesamt auf, dass zwar [t] mit allen Nasalen kombiniert werden kann (*klemmt*, *rennt*, *hängt*), [p] aber nur mit [m] (*Lump*) und [k] nur mit [ŋ] (*krank*). Es liegt der Verdacht nahe, dass hier eigentlich nur homorgane (am selben Ort artikulierte) Sequenzen aus Nasal und Plosiv vorkommen können. Wir gehen also von /kʁʌŋk/ ⇒ [kʁʌŋk] und /lʊŋp/ ⇒ [lʊmp] aus. Ein [t] nach [m] oder [ŋ] wie in *klemmt* oder *hängt* ist dann als extrasilbisch zu analysieren.

Was ist aber mit dem einfachen [ŋ] wie in *Gang*? Hier folgt dem velaren Nasal kein velarer Plosiv, an den er seinen Artikulationsort anpassen könnte. Wir führen [ŋ] auf eine zugrundeliegende Kombination /ng/ zurück. Der Nasal /n/ assimiliert an /g/ zu [ŋ], und das /g/ wird nicht artikuliert. Phonologisch und aus Sicht der Silbifizierung haben wir es z. B. in /gang/ also mit einem duplexen Endrand zu tun, phonetisch mit einem simplexen. Weil es phonetisch nach /n/ im Endrand niemals auftritt, ist [g] in Abbildung 5.11 eingeklammert. Außerdem können wir dank der Analyse von [ŋ] als /ng/ das Segment [ŋ] als zugrundeliegendes Segment vollständig eliminieren. Deswegen wird es hier konsequent in [ ] statt in / / geschrieben. Für diese Reduktion des Systems wird in Abschnitt 5.2.8 weiter argumentiert, da sich [ŋ] als phonetisches Korrelat zu /ng/ im Endrand auch bezüglich des Silbengewichts wie zwei Segmente verhält: In Silben, die auf /ng/ enden, kann der Vokal niemals lang (bzw. ein Diphthong) sein.

Die Beziehung zugrundeliegender Formen und ihrer phonetischen Realisierungen in einigen Formen illustriert (37). Die Beispiele werden gegeben, um zu illustrieren, dass nicht alle [t]-Segmente nach Nasal extrasilbisch sein müssen.

- (37) a. /gǎŋ/ ⇒ [gaŋ] (*Gang*)  
 b. /lǣŋs/ ⇒ [lɛŋ+s] (*längs*)  
 c. /hǣŋt/ ⇒ [hɛŋ+t] (*hängt*)  
 d. /krǣŋk/ ⇒ [kraŋk] (*krank*)  
 e. /klǣmt/ ⇒ [klemt] (*klemmt*)  
 f. /bʊnt/ ⇒ [bʊnt] (*bunt*)

Es fällt allerdings auf, dass häufig – wenn auch nicht immer – extrasilbisches Material (konkret [t], [s] oder [st]) zu sogenannten *Flexionsendungen* gehört, also nicht zum sogenannten *Wortstamm* (vgl. Abschnitt 7.1.3). Mit der Grenze zwischen echtem Endrand und extrasilbischem Material fällt also oft auch die Grenze zwischen Stamm und Flexionsendung zusammen, z. B. *lebst* [le:p+st], *glaubt* [gläʊp+t] oder *Stifts* [ʃtɪft+s].

Zusammenfassend kann man – wie schon in umgekehrter Reihenfolge beim Anfangsrand – festhalten, dass der prototypische duplexe Endrand aus einem innerem Liquid und einem äußerem Obstruenten besteht. Dem Endrand nachfolgende [s] und [t] sind als extrasilbisch zu werten. In (38) finden sich weitere Beispiele, wobei (38a) als Referenzbeispiel ohne extrasilbische Konsonanten angegeben wird.<sup>18</sup>

- (38) a. /kʊɐ̯b/ ⇒ [kʊɐ̯p] (*Korb*)  
 b. /vɪɐ̯bst/ ⇒ [vɪɐ̯p+st] (*wirbst*)

<sup>18</sup> Bezüglich der Realisierung von /ʊ/ als Vokal sollte an dieser Stelle ggf. Abschnitt 4.6.5 wiederholt werden.

- c. /fʊʁçt/  $\Rightarrow$  [fʊ̯əç+t] (*Furcht*)  
 d. /fɛlfst/  $\Rightarrow$  [fɛlf+st] (*fälschst*)

Vor einer weiteren Vertiefung der strukturellen Zusammenhänge, die in Abschnitt 5.2.8 erfolgen wird, halten wir in Satz 5.8 fest, dass die Besetzungspräferenzen im Endrand nahezu spiegelbildlich dieselben wie im Anfangsrand sind.<sup>19</sup>



### Endrand

### Satz 5.8

Der Endrand ist maximal duplex. Die präferierte Besetzung des duplexen Endrands ist die aus einem inneren Liquid und einem äußeren Obstruenten. Bereits weniger präferiert wird er mit einem Nasal und einem homorganen Plosiv besetzt. Extrasilbisch treten die alveolaren Obstruenten [s] und [t] an den Endrand.

## 5.2.8 Einsilbler und Zweisilbler

Nach den Silben ist die nächstgrößere Einheit der phonologischen Strukturbildung das *phonologische Wort*. Der Grund, warum man eine solche Einheit annehmen möchte, ist, dass es phonologische Regularitäten gibt, die sich nicht nur mit Bezug auf Segmente und einzelne Silben beschreiben lassen, vgl. Definition 5.12.<sup>20</sup>



### Phonologisches Wort

### Definition 5.12

Ein *phonologisches Wort* ist die kleinste phonologische Struktur, die Silben als Konstituenten hat, und bezüglich derer eigene Regularitäten feststellbar sind.

<sup>19</sup> Als echte Auslassung im Interesse einer eleganteren Darstellung wurde in Abbildung 5.11 die Besetzung des Endrands aus zugrundeliegendem /ʁl/ wie in *Kerl* unterschlagen. Diese ist im Anfangsrand weder in dieser Reihenfolge noch spiegelbildlich zulässig. Es drängt sich der Gedanke auf, dass diese Besetzung deshalb möglich ist, weil hier /ʁ/ als zweites Element in einem sekundären Diphthong artikuliert wird, also /kɛʁl/  $\Rightarrow$  [kɛ̯ɪl]. Im Grunde stellen wir damit die Frage, ob das zweite Element von sekundären und ggf. auch primären Diphthongen eine Position im Kern oder im Endrand besetzt. Eine zufriedenstellende Analyse solcher komplexer Bedingungen ist meiner Ansicht nach nur in formal ausgearbeiteten Theorien möglich.

<sup>20</sup> Es müsste eigentlich der *Fuß* als nächstgrößere Einheit nach der Silbe definiert werden. Wir gehen nur in Abschnitt 5.3.2 kurz auf den Fuß ein und wählen daher hier eine vereinfachte Darstellung.

Definition 5.12 kommt sehr formal daher. Denken wir aber an den Grammatikbegriff aus Definition 1.2 (Seite 5), dann ist die Einschränkung *bezüglich derer eigene Regularitäten feststellbar sind* aber ausgesprochen instruktiv. Wenn es nämlich phonologische Regularitäten gibt, die sich nicht effektiv und angemessen mit Bezug auf Segmente und Silben beschreiben lassen, müssen wir eine andere, größere Einheit annehmen, bezüglich derer wir sie beschreiben können. Eine solche Regularität wird im Rest dieses Abschnitts ausführlich analysiert. Zunächst wird dazu der Sprachgebrauch von der *offenen* und der *geschlossenen Silbe* in Definition 5.13 eingeführt, der die weitere Argumentation vereinfacht.



### Offene und geschlossene Silben

### Definition 5.13

Silben mit gefülltem Endrand sind *geschlossene Silben*, Silben mit leerem Endrand sind *offene Silben*.

Wir beginnen mit einer Liste von instruktiven Beispielen in (39). Im Sinn einer übersichtlichen Darstellung beschränken wir uns hier auf die Vokale [ɪ] und [i], aber die Regularitäten gelten für alle Paare von ungespannten und gespannten Vokalen.

- (39)
- a. Knie [kni:]
  - b. \* [knɪ]
  - c. schief [ʃi:f]
  - d. Schiff [ʃɪf]
  - e. Wink [vɪŋk]
  - f. \* [vi:ŋk]
  - g. \* [ʔa:lt]
  - h. Mie.te [mi:.tə]
  - i. Mi.tte [mɪ.tə]
  - j. liebte [li:p.tə]

Die Wörter in (39) sind nicht abgeleitet und nicht flektiert (also nicht gemäß Kasus, Person usw. verändert) und damit unflektierte *Simplizia*. Zum Teil sind sie Einsilbler, zum Teil sind sie Zweisilbler, die aus einer Silbe mit einem betonten gespannten (langen) oder einem betonten ungespannten (kurzen) Vokal sowie einer Schwa-Silbe bestehen. Diese beiden Muster der Silbenfolge sind charakteristisch für das Deutsche und grenzen den Kernwortschatz ein (s. auch Abschnitt 5.3.2). Die folgende Argumentation betrachtet sie dementsprechend als Kern des phonologischen Systems: Das einsilbige Simplex ist damit das Muster der Silbe an sich, und das Verhalten von Silben im zweisilbigen Simplex ist das



Muster für Silben in Mehrsilblern. Alle anderen Fälle und Erweiterungen werden durch entsprechend erweiterte Regularitäten beschrieben. Uns interessiert jetzt hier vor allem die Silbenstruktur in der jeweils ersten Silbe bzw. der einzigen Silbe in diesen Wörtern. Als zweite Silbe kommen hier nur Schwa-Silben vor, die von den zu beschreibenden Regularitäten als einzige nicht betroffen sind, weil sie prinzipiell nicht betonbar sind. Es geht also ganz präzise gesagt um *betonbare Silbentypen in ein- und zweisilbigen Simplizia des Kernwortschatzes*.

Einsilbige Simplizia mit ungespanntem Vokal müssen geschlossen sein, z. B. *Schiff* [ʃɪf] im Vergleich mit unmöglichen Wörtern wie \*[kɪɪ] oder auch \*[tɔ] usw. Das gilt auch für die letzte Silbe in Mehrsilblern, weswegen \*[kɔn.dɪ] oder \*[tu.bɔ] keine möglichen Wörter des Deutschen sind. Die einzige Ausnahme bilden Schwa-Silben, die offen als Endsilbe im Mehrsilbler vorkommen können, vgl. *Mitte* [mi.tə]. Wenn der Vokal gespannt ist, kann die Silbe offen sein wie in *Knie* [kni:], muss sie aber nicht, vgl. *schief* [ʃi:f]. Wenn der Endrand des simplexen Einsilblers duplex ist wie in *Wink* oder *alt*, sind gespannte Vokale nicht möglich. Die strukturell unmöglichen Simplizia \*[vi:ŋk] und \*[ʔa:lt] zeigen dies.<sup>21</sup> Die Bedingung, dass Silben mit ungespanntem Vokal einen gefüllten Endrand haben müssen, gilt im Zweisilbler nicht, wie *Mitte* demonstriert. Diese Verhältnisse lassen sich mit Bezug auf eine Einheit für das *Gewicht* von Silben gut beschreiben, die *More* (Definition 5.14).



### Silbengewicht und More

### Definition 5.14

Das *Gewicht einer Silbe* ist die Anzahl der Moren im Reim der Silbe. Ein ungespannter Vokal im Kern und ein einzelner Konsonant im Endrand zählen jeweils als eine *More*, gespannte Vokale und Diphthonge als zwei. Extrasilbische Segmente tragen nicht zur Morenzahl bei.

Um die Verteilung der gespannten und ungespannten Vokale und damit die Vokallängen in offenen und geschlossenen Silben sowohl in Einsilblern als auch in Mehrsilblern zu erklären und zu vereinheitlichen, lassen wir zu, dass in Mehrsilblern ein Segment gleichzeitig im Endrand einer Silbe und im Anfangsrand der Folgesilbe steht. Wir schaffen damit die offenen Silben mit ungespanntem Vokal – also die einmorigen – außer den Schwa-Silben für das Deutsche ganz ab und führen mit Definition 5.15 das *Silbengelenk* in die Beschreibung ein.

<sup>21</sup> Der Einsilbler *aalt* [ʔa:l+t] ist möglich und existiert sogar, aber eben nicht als Simplex. Das [t] wird, wie hier angedeutet, als extrasilbisch aufgefasst.



## Silbengelenk

## Definition 5.15

Das *Silbengelenk* ist ein Konsonant, der gleichzeitig den Endrand einer Silbe und den Anfangsrand der im selben Wort folgenden Silbe füllt. Segmente, die Strukturpositionen in zwei aneinander angrenzenden Silben besetzen, nennt man auch *ambisyllabisch*.



Abbildung 5.12: Beispiel einer Analyse mit Silbengelenk (Baum)

Eventuelle phonetische Evidenz für diese Analyse kann hier aus Platzgründen nicht besprochen werden, aber der systematische Beschreibungsvorteil einer Analyse mit Silbengelenk lässt sich gut demonstrieren. Oben haben wir festgestellt, dass einmorige Silben nicht als Einsilbler vorkommen können. Wörter wie [mɪ.tə] existieren, aber der Einsilbler [mɪ] ist ausgeschlossen. Dank der Annahme von Silbengelenken müssen nun nicht mehr für Einsilbler und Mehrsilbler unterschiedliche Silbentypen angesetzt werden. In Fällen wie *Mitte* steht das [t] sowohl im Anfangsrand der zweiten Silbe und im Endrand der ersten Silbe. Für das Silbengelenk schreiben wir den betreffenden Konsonanten mit Punkt darunter, z. B. [mɪ̯tə]. Abbildung 5.12 zeigt die Analyse des Wortes *Mitte* mit Silbengelenk als Baum. In der Darstellung der Sonoritätskontur setzen wir Silbengelenke in eine Raute wie in Abbildung 5.13.

Es kann nicht überbetont werden, dass am Silbengelenk phonetisch nicht zwei Konsonanten vorliegen (also eben nicht \*[mɪt.tə], wie die überzogene Aussprache der Klatschmethode eventuell suggeriert, s. Abschnitt 5.2.2), sondern *ein einziger Konsonant*, der in zwei Positionen einer Struktur steht. In Satz 5.9 können damit weitreichende Generalisierungen über Gewichte von deutschen Silben formuliert werden.

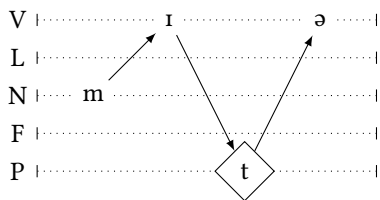


Abbildung 5.13: Beispiel einer Sonoritätsanalyse mit Silbengelenk am Beispiel von *Mitte*



Silbengewicht mit Silbengelenk

Satz 5.9

Unter der Annahme des Silbengelenks sind alle betonbaren Silben (also nicht Schwa-Silben) entweder zweimorig oder dreimorig. Kurze offene Silben gibt es damit nicht (außer Schwa-Silben). In scheinbar offenen Erstsilben von Mehrsilblern mit ungespanntem Vokal wird Zweimorigkeit dadurch hergestellt, dass der Konsonant im Anfangsrand der Folgesilbe durch seinen Status als Silbengelenk zum Silbengewicht der Erstsilbe zählt.

Tabelle 5.3 fasst die zweimorigen und dreimorigen Silbentypen zusammen. Dort steht V für ungespannte Vokale, VV für gespannte Vokale sowie Diphthonge, und C steht für Konsonanten. CC repräsentiert demnach zwei Konsonanten. Jedes einzelne V- oder C-Symbol entspricht also genau einer More. Die Tabelle kann folgendermaßen gelesen werden: Einmorig sind nur offene Schwa-Silben. Zweimorig sind Silben mit kurzem Vokal und simplexem Endrand und offene Silben mit langem Vokal. Dreimorig sind Silben mit kurzem Vokal und duplexem Endrand sowie Silben mit langem Vokal und simplexem Endrand.

Tabelle 5.3: Mögliche Silbentypen im Kernwortschatz nach Silbengewicht

	Kern	Endrand	Beispiel
<b>einmorig</b> (überleicht)	/ə/		<i>Truhe</i> [tʁu:.ə] (unbetonte Zweitsilbe)
<b>zweimorig</b> (leicht)	V VV	C	<i>Tisch</i> [tɪʃ] <i>Schnee</i> [ʃne:]
<b>dreimorig</b> (schwer)	V VV	CC C	<i>Wald</i> [valt] <i>Sog</i> [zo:k]

Diese Generalisierung stützt das radikal reduktionistische Vorgehen bei der Beschreibung des Endrands in Abschnitt 5.2.7 in erheblichem Maß. Zunächst wäre die Entscheidung zu motivieren, /ng/ statt \*/ŋ/ anzunehmen. Nach der vorgeschlagenen Analyse besteht der Reim in Wörtern wie *lang* aus drei zugrundeliegenden Segmenten, nämlich /ang/ (statt \*/aŋ/). Dann wäre es zu erwarten, dass an der Position des /a/ keine langen Vokale oder Diphthonge stehen können. Das ist auch so, denn während [ʔan] (*an*) und [ʔa:n] (*Ahn*) einwandfreie Einsilbler sind, ist \*[ʔa:ŋ] dies nicht.

Auf Basis einer parallelen Argumentation *müssen* alle extrasilbischen [t] und [s] aus Abschnitt 5.2.7 tatsächlich extrasilbisch sein, wenn die Bedingung aus Satz 5.9 gelten soll. Sonst wäre ein Einsilbler wie *ahnt* mit [ʔa:nt] bereits viermorig und damit zu schwer, Wörter wie *ahnst* mit (hypothetisch) fünf Moren erst recht.

Für die Endränder in *Mensch* und *Ramsch* oder *Milch* und *falsch* hingegen können wir jetzt argumentieren, dass [ʃ] und [ç] nicht extrasilbisch sind, sondern zum Endrand gehören. In diesen Silben – bzw. *allen* Silben mit komplexem Endrand nach Abbildung 5.11 (auf Seite 142) – ist prinzipiell ein gespannter Vokal ausgeschlossen, s. (40). Wir folgern also, dass der Vokal und beide konsonantischen Segmente zum Silbengewicht beitragen und die Silben damit dreimorig sind. Wären [ʃ] und [ç] hier extrasilbisch, sollte auch ein langer Vokal möglich sein. Als Ergebnis können wir jetzt also angeben, *warum* (im Sinne einer Systembeschreibung) die Vokallängen und Endränder so verteilt sind, wie sie es sind, und nach welcher Systematik in Silben und Wörtern die Segmente einander folgen.

- (40) a. \* [mɛ:nʃ]  
b. \* [ra:mʃ]  
c. \* [mi:lç]  
d. \* [fa:lʃ]

Eine weitere Forderung ergibt sich aus der Theorie des Silbengelenks. Wenn ein Obstruent das Silbengelenk bildet, steht er gleichzeitig im Endrand und im Anfangsrand. Er kann also nicht stimmhaft sein, denn in Endrändern wirkt die Endrand-Desonorisierung. Passend dazu gibt es auch nur eine Handvoll Wörter mit stimmhaftem Silbengelenk, z. B. *Kladde*, *Robbe* oder *Bagger*.<sup>22</sup> Alle diese Wörter sind aus dem niederdeutschen Bereich entlehnt. Das zunächst vielleicht unauffällige Wort *Bagger* ist relativ frisch aus dem Niederländischen (das dem Niederdeutschen näher steht) entlehnt. Diese Wörter bilden eine Klasse mit ausgesprochen niedriger Typenhäufigkeit, und sie verhalten sich nicht nach den allgemeinen phonologischen Regularitäten. Damit gehören sie nicht zum Kernwortschatz. Es gilt im Kern also, dass Obstruenten im Silbengelenk stimmlos sind, und dieser deskriptive Befund liefert eine unabhängige phonologische Motivation für die Annahme des Silbengelenks.

Durch Klatschen (s. Abschnitt 5.2.2) hätten sich alle diese Erkenntnisse und diese elegante Beschreibung sicher nicht rekonstruieren lassen. Ein wichtiges Prinzip der Silbifizierung, das genau so wenig erklatscht werden könnte, aber auch für die Silbentrennung von großer Wichtigkeit ist, wird im nächsten Abschnitt besprochen.

<sup>22</sup> Zu bei manchen Sprechern stimmhaften s-Silbengelenken wie in *quasseln* folgt in Abschnitt 15.3.1 mehr.

### 5.2.9 Maximale Anfangsränder

Selbst wenn wir fordern, dass alle Silben in einem Wort den bisher besprochenen reichhaltigen Strukturbedingungen genügen müssen, bleiben zahlreiche Zweifelsfälle, wo genau denn die Grenze zwischen Silben in Mehrsilblern zu ziehen ist. In (41) sind Beispiele für korrekte und inkorrekte Silbifizierung aufgeführt.

- (41) a. *freches* [fʁɛçəs], \*[fʁɛç.əs]  
 b. *komplett* [kɔm.plɛt], \*[kɔmp.lɛt]  
 c. *Betreff* [bə.tʁɛf], \*[bət.ʁɛf]

Die inkorrekten Silbifizierungen in (41) enthalten keine Silben, die an sich schlecht sind. Die Silbifizierung \*[kɔmpl.ɛt] wäre hingegen nicht wohlgeformt, da [l] im Deutschen nicht extrasilbisch nach dem Endrand vorkommen kann und Silben wie \*[kɔmpl] daher nicht existieren (s. Abschnitt 5.2.7). Das Prinzip, das in (41) aus den möglichen die richtigen Silbifizierungen ausfiltert, ist vielmehr das der *Maximierung des Anfangsrands*, also Satz 5.10.



#### Maximierung des Anfangsrands

#### Satz 5.10

Die Silbifizierung von Mehrsilblern erfolgt so, dass an Grenzen zwischen zwei Silben die Anzahl der Segmente im Anfangsrand der zweiten Silbe so groß wie möglich ist. Dabei werden die Strukturbedingungen des Anfangs- und Endrands eingehalten.



### Zusammenfassung von Abschnitt 5.2

Wörter bestehen phonotaktisch betrachtet aus einer oder mehreren Silben, die jede mindestens einen vokalischen Kern haben. Vor und nach dem Kern können Konsonanten im Anfangsrand und Endrand stehen, wobei die Sonorität zu den Rändern abfällt. Die Ränder bestehen jeweils aus maximal zwei Segmenten. Im Fall von zwei Segmenten sind dies typischerweise ein äußerer Plosiv oder Frikativ und ein innerer Liquid oder Nasal. Vor dem Anfangsrand kann [ʃ] und nach dem Endrand können [s] und [t] als extrasilbische Segmente stehen.

## Diskrepanzen zwischen Phonetik und Phonologie

## Vertiefung 5.1

Bei der Analyse von Silbenstrukturen ergeben sich aus Besonderheiten einiger Segmente und Segmentfolgen typische Probleme. Zunächst sind die sekundären Diphthonge zu nennen (vgl. Abschnitt 4.6.5 und Abschnitt 5.1.6). Dass wir /r/ zusammen mit /l/ als die *Liquide* auffassen (Definition 5.9 auf S. 130), erleichtert die systematische Beschreibung der Sonoritätskontur sowie der Anfangsränder und Endränder (vgl. Abschnitt 5.2.7). Gleichzeitig ist die Silbenstruktur als Produkt der Silbifizierung (einer Anpassung an Strukturbedingungen) sinnvoll erst an der phonetischen Oberfläche zu bestimmen. Es ergeben sich Analysen wie in (42) für das Wort *Hirse*.

(42) /hɪʁzə/ ⇒ [hɪ̯.zə]

In diesem Fall beschreiben wir also den Silbenbau (Systematik des Endrands) mit Bezug auf das /ʁ/ als Liquid, obwohl es in der Realisierung, in der wir die Silbengrenzen markieren, als Vokal [ə] auftaucht. Würden wir nun für die Analyse der Silbenstruktur die phonologischen Formen nehmen, um diese Diskrepanz bei der Darstellung des /ʁ/ zu beseitigen, gäbe es verschiedene andere Probleme. Zunächst würde der Glottalplosiv [ʔ] aus der Analyse der Silbenstruktur verschwinden, und das Inventar angenommener Silbentypen würde um Silben mit vokalischem Anlaut erweitert. Die Analyse wäre in jeder Hinsicht nicht angemessen (vgl. auch Satz 5.14 auf S. 159). Auf der positiven Seite stünde allerdings, dass das Silbengewicht in Fällen mit /ng/ ⇒ [ŋ] (s. Abschnitt 5.2.8) besser in der Analyse sichtbar wäre, da tatsächlich zwei Konsonanten auftauchen würden, wo wir zwei Moren zählen. Gleichzeitig dürfte dann die Länge der Vokale allerdings auch nicht mehr markiert werden, da sie sich mit einer Strukturbedingung aus der Gespanntheit und der Betonung ableiten lässt (s. Abschnitt 5.1.4). Damit wäre die Markierung des Silbengewichts also überwiegend schlechter.

Auch wenn diese Situation rein deskriptiv gesehen unübersichtlich zu sein scheint, stellt die theoretische Modellierung dieser Verhältnisse im Prinzip kein Problem dar. Wir bleiben daher insgesamt bei der Analyse der Silbenstruktur dabei, dass die phonetische Oberflächenform relevant ist. Es darf aber nicht aus den Augen verloren werden, dass für die Überprüfung diverser Strukturbedingungen die zugrundeliegende phonologische Form ebenso berücksichtigt werden muss.

## 5.3 Wortakzent

### 5.3.1 Prosodie

Außer den Regularitäten der Silbenstruktur in Mehrsilblern gibt es andere phonologische Phänomene, die auf der Wortebene beschrieben werden müssen. Das wichtigste

Beispiel ist die *Akzentzuweisung*, also umgangssprachlich die *Betonung* einer Silbe innerhalb eines Wortes. In (43) ist der Akzent in einigen Wörtern markiert. Das Zeichen ' steht jeweils vor der akzentuierten (betonten) Silbe. Das Zeichen , steht vor akzentuierten Silben, deren Akzent aber schwächer ist. Zu diesen *Nebenakzenten* wird weiter unten noch mehr gesagt.

- (43) a. 'Spiel, 'Spiele, 'Spielerin, be'spielen  
 b. 'Fußball, 'Fußballerin, 'Fitness, 'Fitness, trainerin  
 c. 'rot, 'rötlich, 'roter  
 d. 'fahren, um'fahren, 'umfahren  
 e. wahr'scheinlich, 'damals, 'übrigens, vie'lleicht  
 f. 'wo, wa'rum, wes'halb  
 g. 'August, Au'gust  
 h. 'fahren, Fahre'rei, 'drängeln, Dränge'lei

Die *Akzentlehre* nennt man *Prosodie*, und wir besprechen hier aus Platzgründen nur den Bereich der *Wortbetonung* und z. B. nicht die *Satzbetonung*. Bis zu Abschnitt 5.3.3 nehmen wir außerdem an, dass die Definition des phonologischen Wortes (Definition 5.12) für die Betrachtung des Wortakzents ausreicht. Jedes phonologische Wort hat also eine Silbe, die durch eine besondere Hervorhebung gekennzeichnet ist. Phonetisch besteht diese Hervorhebung aus einem Bündel von Eigenschaften wie größerer Lautstärke, längere Dauer, erhöhte Tonhöhe und Beeinflussung der Qualität der Vokale sowie der umliegenden Segmente. Es gilt, dass jedes nicht zusammengesetzte Wort des deutschen Kernwortschatzes genau eine Akzentsilbe hat ('Ball, 'Tante, 'schneite, 'rot, 'unter usw.). Zusammengesetzte Wörter oder längere Wörter haben genau einen *Hauptakzent* ('untergehen, 'Wirtschaftswunder, Tautolo'gie usw.). Zusätzlich findet man in diesen Wörtern aber *Nebenakzente* (im Vergleich zu Akzentsilben weniger stark akzentuierte Silben) in den zuletzt erwähnten Wörtern. Mit Definition 5.16 wird der Begriff *Akzent* eingeführt.



## Akzent

## Definition 5.16

Der *Akzent* ist eine Prominenzmarkierung, die einer Silbe im phonologischen Wort zugewiesen wird. Akzent wird durch verschiedene phonetische Mittel (wie Lautstärke, Tonhöhe usw.) phonetisch realisiert.

Die Frage ist, nach welchen Regularitäten der Akzent auf die Wörter verteilt wird. Manche Sprachen sind sehr systematisch bzw. starr bezüglich der Akzentposition. Im Polnischen liegt der Akzent immer auf der zweitletzten Wortsilbe, s. (44). Im Tschechischen hingegen wird immer die erste Silbe akzentuiert, vgl. die parallelen Beispiele in (45).

(44) 'okno (Fenster), nagroma'dzenie (Ansammlung)

(45) 'okno (Fenster), 'nahromadění (Ansammlung)

Solche Sprachen haben einen sogenannten *metrischen Akzent*. Einen streng *lexikalischen Akzent* hat dagegen das Russische. Hier ist der Akzent für jedes Wort im Lexikon festgelegt, und man kann allein durch die Position des Akzents zwei Wörter mit völlig verschiedener Bedeutung unterscheiden, s. (46).

(46) 'muka (Qual), mu'ka (Mehl)

Bevor die Frage geklärt wird, wie sich der Akzent im Deutschen verhält, wird ein einfacher Test auf den Akzentsitz vorgestellt. Dabei bedient man sich der Tatsache, dass Sprecher zur besonderen Hervorhebung einzelner Wörter in einem Satz eine besonders starke Betonung einsetzen können. In den Beispielen in (47) ist jeweils das betonte Wort in Großbuchstaben gesetzt. Zusätzlich markiert in den Beispielen das Akzentzeichen, auf welcher Silbe der Höhepunkt der Betonung genau liegt.

(47) a. Sie hat das 'AUTO gewaschen.

b. Sie hat das Auto GE'WASCHEN.

Von der Bedeutung her ergibt sich typischerweise durch die Betonung eines Wortes ein ähnlicher Effekt, als würde man jeweils die Formel *und nichts anderes* hinzufügen, als würde man also die sogenannten *Alternativen* zum betonten Wort ausdrücklich ausschließen, vgl. (48).<sup>23</sup>

(48) a. Sie hat das 'AUTO (und nichts anderes) gewaschen.

b. Sie hat das Auto GE'WASCHEN (und nichts anderes damit gemacht).

Bei dieser Betonung eines Wortes tritt die Akzentsilbe (in zusammengesetzten Wörtern die Hauptakzentsilbe) besonders deutlich hervor. Es wird sozusagen stellvertretend für das ganze Wort die Akzentsilbe betont. In *Auto* ist es die Silbe [aː], in *gewaschen* die Silbe [va] usw. Damit hat man einen einfachen Test an der Hand, mit dem man in Zweifelsfällen den Wortakzent lokalisieren kann.

### 5.3.2 Wortakzent im Deutschen

Es ist nun die Frage zu beantworten, welchem Akzenttyp (metrisch oder lexikalisch) das Deutsche folgt. Die Frage wird unterschiedlich beantwortet, aber es lassen sich für die Wörter des Kernwortschatzes relativ klare Regularitäten erkennen, die auf einen tendenziell metrischen Akzent hinweisen. Wir benötigen zur Beschreibung der wichtigsten Regularität einen Begriff, den wir noch nicht eingeführt haben, nämlich den des *Wortstamms* (vgl. Abschnitt 7.1.3). In den Beispielen in (43a) bleibt der Akzent in allen Wörtern

<sup>23</sup> Diese Sätze haben bei gleicher Betonung noch eine andere Lesart, zum Beispiel: *Sie hat das AUTO gewaschen (und nichts anderes getan)*. Diese zusätzlichen Lesarten ändern an der Funktion des Tests allerdings nichts.



immer auf der Silbe *spiel*. Ob nun der Plural *Spiele* gebildet wird, die Form *Spielerin* oder ob ein morphologisches Element vorangestellt wird wie in *bespielen*, der Akzent bleibt auf dem sogenannten *Stamm* dieser Wörter – also *spiel*. Ganz ähnlich verhält es sich mit *rot* in (43c). Im Deutschen gibt es die starke Tendenz, den Wortstamm zu betonen. Ist der Stamm mehrsilbig wie in *Tüte*, *wichtig*, *jemand* oder *unter*, wird typischerweise die erste Silbe betont. Dazu wird Satz 5.11 formuliert.



### Stammbetonung

### Satz 5.11

Der primäre Wortakzent liegt auf dem Stamm. Im Kernwortschatz werden mehrsilbige Stämme auf der ersten Silbe akzentuiert.

Wörter wie *Fußball* und *Fitnesstrainerin* aus (43b) sind aus zwei Wörtern zusammengesetzt und werden *Komposita* genannt (vgl. Abschnitt 8.1). In ihnen erhält jedes der Wörter, aus denen sie zusammengesetzt sind, einen Akzent. Der Hauptakzent sitzt aber auf dem ersten Bestandteil, s. Satz 5.12.



### Betonung in Komposita

### Satz 5.12

In Komposita behalten die Bestandteile ihren jeweiligen Akzent. Der erste Bestandteil erhält dabei aber den *Hauptakzent*, die anderen Bestandteile erhalten *Nebenakzente*.

Im Falle von *'umfahren* und *um'fahren* aus (43d) liegt wieder eine andere Situation vor. Das Element *um-* ist einmal betont, einmal nicht. Diese Wörter haben allerdings auch unterschiedliche Bedeutungen. *'umfahren* bedeutet soviel wie *niederfahren*, *um'fahren* bedeutet soviel wie *herumfahren*. Es gibt weitere morphologische und syntaktische Unterschiede zwischen den beiden verschiedenen *um*-Elementen, die in Abschnitt 8.3.2 genauer beschrieben werden. In *'umfahren* handelt es sich bei *um* um eine sogenannte *Verbpartikel*, in *um'fahren* um ein *Verbpräfix*. Zu diesen Besonderheiten wird Satz 5.13 formuliert.



## Präfix- und Partikelbetonung

## Satz 5.13

Verbpartikeln ziehen den Akzent auf sich, Verbpräfixe nicht.

Die anderen, meist nachgestellten Ableitungselemente wie *-heit*, *-keit*, *-in* usw. verändern die Betonung nicht. Lediglich *-ei* und *-erei* ziehen den Akzent auf die letzte Silbe, vgl. (43h).

Neben diesen regelhaften Fällen (metrischer Akzent) gibt es eine gewisse Menge von Wörtern, die nicht regelhaft akzentuiert werden (lexikalischer Akzent). Neben Lehnwörtern, die offensichtlich einen lexikalischen Akzent haben (wie *'August* und *Au'gust*) gibt es eine Reihe von Wörtern wie *vie'llleicht*, die sich unregelmäßig zu verhalten scheinen und nicht auf der ersten Stammsilbe betont werden. Dazu gehören auch Wörter wie *wa'rum*, *wes'halb*, *wo'durch*, *da'mit*, *da'neben* usw. Es spricht allerdings überhaupt nichts dagegen, ein überwiegend metrisches Akzentsystem anzunehmen, innerhalb dessen es lexikalische Ausnahmen gibt. Außerdem gibt es Wörter, die gar keinen Akzent zu tragen scheinen. Bei einsilbigen Wörtern stellt sich die Frage nach dem Akzentsitz normalerweise nicht, weil die einzige Silbe des Worts den Akzent trägt. Bestimmte Pronomen, wie das *es* in (49) sind aber prinzipiell nicht betonbar. Wenn man dieses *es* zu betonen versucht, wird der Satz ungrammatisch. Zu solchen *Expletivpronomina* vgl. auch Abschnitt 14.3.2.

- (49) a. Es schneit.  
b. \*'ES schneit.

Eine sich aus der Abfolge von betonten und unbetonten Silben ergebende Einheit wird hier aus Platzgründen nur sehr kurz behandelt, obwohl sie auch in der Morphologie (zumindest des Kernwortschatzes) weitreichendes Erklärungspotential hat, nämlich der *Fuß*. Wenn man längere phonologische Wörter daraufhin untersucht, wie akzentuierte (inklusive Nebenakzente) und nicht-akzentuierte Silben einander folgen, stellt man fest, dass im Deutschen das mit Abstand häufigste Muster eine Folge von betonter und unbetonter Silbe ist (*'um.ge.fah.ren*, *'Kin.der*, *'Kin.der.gar.ten* und viele der oben genannten Beispiele). Manchmal liegt der umgekehrte Fall vor, also eine Abfolge unbetont vor betont (*vie.'lleicht* usw.). Im erweiterten Wortschatz (i. d. R. Lehnwörter) kommt es zu Abfolgen von zwei unbetonten vor einer betonten Silbe (*Po.li.'tik*). Der umgekehrte Fall von einer betonten vor zwei unbetonten Silben ergibt sich sogar regelhaft in bestimmten Formen von Verben und Adjektiven (*'reg.ne.te*, *'röt.li.che*). Diese rhythmischen Verhältnisse sind mittels der Einheit des *Fußes* – einer Abfolge von betonten und unbetonten Silben – beschreibbar, s. Definition 5.17. Definition 5.12 müsste ggf. angepasst werden, weil das phonologische Wort mit der Einführung der Füße nicht mehr die nächstgrößere Einheit nach den Silben ist.



## Fuß

## Definition 5.17

Ein *Fuß* besteht aus einer oder mehreren Silben, und jedes phonologische Wort besteht aus einem oder mehreren Füßen. Innerhalb eines Fußes wird genau einer Silbe ein Akzent zugewiesen.

Der Minimalfall wäre der, bei dem Segment, Silbe, Fuß und Wort zusammenfallen. Das wäre im Prinzip bei *Ei* der Fall, gäbe es nicht die Einfügung des Glottalplosivs. Damit handelt es sich bei *Ei* genauso wie bei *Mut*, *Rumpf* oder *Trink* um den Fall, bei dem Silbe, Fuß und Wort zusammenfallen. Im Fall von *'Tüte*, *'Ranzen*, *'Tische*, *'gäbe* usw. fallen Fuß und Wort zusammen, die Füße sind aber zweisilbig. Tabelle 5.4 fasst einige wichtige Fußtypen zusammen, wobei der Einsilbler normalerweise nicht als eigener Fußtyp gezählt wird. Das zweisilbige Wort im Kern des Wortschatzes ist *trochäisch*.

Tabelle 5.4: Namen verschiedener Fußtypen mit Beispielen

Fuß	Muster	Beispiel
Einsilbler	'	'Rand
Trochäus	' –	'Lam.pe
Daktylus	' – –	'reg.ne.te
Jambus	– '	vie.'leicht
Anapäst	– – '	Po.li.'tik

Für Wörter, die aus einer unbetonten und einer betonten Silbe bestehen wie *wa'rum* oder *wie'so*, kann man einen jambischen Fuß annehmen. Wie bereits angedeutet wären solche Wörter dann nicht direkt im Kernwortschatz verortet. Die Analyse gemäß Definition 5.18 erlaubt einerseits *defekte Füße* als auch *extrametrische Silben*.



## Defekte Füße und extrametrische Silben

## Definition 5.18

*Defekte Füße* sind Füße, denen mindestens eine unbetonte Silbe fehlt. Die betonte Silbe kann nicht fehlen. *Extrametrische Silben* sind unbetonte Silben, die zu keinem Fuß gehören.

Die extrametrische Silbe ist im Grunde das Äquivalent zu einem extrasilbischen Segment auf der nächsthöheren Ebene. Bei *wa'rum* würde es sich demnach um eine Folge von einem defekten Trochäus *'rum* mit einer vorausgehenden extrametrischen Silbe handeln. In Wörtern wie *be'sorg*, *ver'brauch* oder *Ver'ein* liegt diese Analyse besonders nahe, weil hier der Stamm (*sorg*, *brauch* und *ein*) einem nicht betonbaren Präfix folgt und i. d. R. Formen dieser Wörter existieren, in denen der Stamm mit weiteren rechts stehenden Elementen einen Trochäus bildet, z. B. *be'sorge*, *ver'brauchen* und *Ver'eine*. Je nachdem, wie weit man diese Analyse treiben möchte, können auf ihrer Basis im Kernwortschatz Jamben und Anapäste ganz eliminiert werden.



Abbildung 5.14: Fußstruktur von *verbrauchen* mit extrametrischer Silbe

Eine Analyse von *verbrauchen* mit extrametrischer Silbe ist in Abbildung 5.14 dargestellt. Wie bei den extrasilbischen Segmenten werden extrametrische Silben im Diagramm mit einer gestrichelten Kante an einen Fuß angelehnt. Der Fuß wird direkt über der Silbe aufgebaut, die im Fuß den Akzent trägt. Der Übersichtlichkeit halber wird *Anfangsrand* mit *Ar.*, *Endrand* mit *Er.* abgekürzt.

Für die Einfügung des Glottalplosivs ergibt sich damit eine besondere Interpretation. Wir können eine Strukturbedingung formulieren, die besagt, dass alle phonologischen Einheiten vom Fuß aufwärts mit einem Konsonanten beginnen müssen. Wenn zugrundeliegend kein Konsonant spezifiziert ist, wird am Wortanfang oder wortintern am Fußanfang der Glottalplosiv eingefügt. Seine eigentliche Funktion wäre es damit, die Fußgrenzen zu markieren. Ob diese Interpretation adäquat oder notwendig ist, sei dahingestellt. Ein gewisser Vorteil der Beschreibungsökonomie ergibt sich auf jeden Fall durch Satz 5.14.



## Einfügung des Glottalplosivs

## Satz 5.14

Der Fuß und alle größeren phonologischen Einheiten beginnen mit einem Konsonanten. Wenn kein zugrundeliegender Konsonant vorliegt, muss der Glottalplosiv eingesetzt werden.

### 5.3.3 Prosodische Wörter

Abschließend diskutieren wir ein Phänomen, welches es nahelegt, eine weitere phonologische Einheit anzunehmen und zwischen dem *phonologischen Wort* und dem *prosodischen Wort* zu unterscheiden. Zur Illustration dienen die Beispiele in (50), in denen der Hauptakzent und die Silbengrenzen notiert wurden.

- (50) a. Leser ['le:.zɐ]  
 b. Leserin ['le:.zə.ʁɪn]  
 c. Leseranfrage ['le:.zɐ.ʔan.fʁa:.gə]  
 d. (wenn) Leser anfragen ['le:.zɐ.ʔan.fʁa:.gən]

Im Fall von *Le.ser* und *Le.se.rin* wird normal silbifiziert. Durch die Maximierung des Anfangsrandes (Abschnitt 5.2.9) gerät dabei das /ʁ/ von *Leserin* in einen Anfangsrand, und es wird folgerichtig nicht vokalisiert wie in *Leser*. Bei *Leseranfrage* verhält es sich anders. Obwohl ein Vokal auf das /ʁ/ folgt, wird /ʁ/ nicht in den Anfangsrand eingeordnet, sondern bleibt in der Silbe [zɐ] und wird vokalisiert. Das Wort lautet eben nicht \*['le:.zə.ʁan.fʁa:.gə].

Einerseits gilt also innerhalb eines Wortes wie *Leserin* die Maximierung des Anfangsrandes, andererseits scheint sie in einem Wort wie *Leseranfrage* nicht vollständig zu gelten. Es muss sich also bei Komposita wie *Leseranfrage* um zwei phonologische Wörter handeln, denn die Silbifizierung verläuft genauso wie in Wortfolgen wie *wenn Leser anfragen*. Trotzdem verhalten sich *Leseranfragen* und *(wenn) Leser anfragen* phonologisch nicht genau gleich. Im Kompositum *Leseranfragen* gibt es nur einen Hauptakzent (auf der ersten Silbe), während in *Leser anfragen* jedes Wort einen Hauptakzent erhält. Daher benötigt man eigentlich zwei Wort-Ebenen in der Phonologie, das *phonologische Wort* und das *prosodische Wort*, vgl. Definition 5.19.



## Phonologisches und prosodisches Wort Definition 5.19

Das *phonologische Wort* besteht aus Füßen. Für seinen Aufbau sind die Regularitäten der segmentalen Phonologie und der Phonotaktik verantwortlich. Das *prosodische Wort* besteht aus phonologischen Wörtern. Für seinen Aufbau sind die Regularitäten der Prosodie verantwortlich.

Es gibt viele Fälle, in denen das phonologische Wort gleich dem prosodischen Wort ist, aber gerade bei Komposita (und z. B. Fügungen aus Verbpartikel und Verb) muss man davon ausgehen, dass das phonologische Wort kleiner ist als das prosodische. Konkret handelt es sich also bei *Leserin* um ein phonologisches und ein prosodisches Wort. Es wird durchgehend normal silbifiziert, und das Wort hat einen Hauptakzent. Bei *Leser-anfragen* haben wir es mit zwei phonologischen Wörtern zu tun (getrennte Silbifizierung zwischen *Leser-* und *-anfragen*), aber mit nur einem prosodischen Wort (genau ein Hauptakzent). In (*wenn*) *Leser anfragen* sind *Leser* und *anfragen* jeweils unabhängige phonologische und prosodische Wörter, die getrennt silbifiziert und betont werden.

Wir schließen mit einer maximalen Analyse des recht langen Wortes *Rettungsverein* in Abbildung 5.15. Für alle Ebenen dieser Analyse wurde unabhängig argumentiert.



Abbildung 5.15: Phonologische Analyse des Wortes *Rettungsverein*



### Zusammenfassung von Abschnitt 5.3

In (fast) jedem Wort ist eine Silbe besonders prominent, indem sie den Wortakzent trägt. Im Deutschen ist typischerweise die erste Stammsilbe betont, und es ergibt sich ein charakteristischer Wechsel aus betonten und unbetonten Silben (trochäischer Fuß).

## Phone und Phoneme

### Vertiefung 5.2

In dieser Vertiefung soll kurz auf einige oft verwendete phonologische Begriffe – vor allem auf den des *Phonems* – eingegangen werden. Phonembasierte Argumentationen sind typisch für diverse Varianten des sogenannten *Strukturalismus*, einer vor allem in der ersten Hälfte des zwanzigsten Jahrhunderts populären Richtung in der linguistischen Theoriebildung. Bestimmte Termini aus dieser Theorie sind immer noch sehr populär, und hier wird daher kurz auf sie eingegangen. Zugrundeliegende Formen und das Konzept ihrer Anpassung an Strukturbedingungen gibt es in der Phonemtheorie nicht. Segmente werden lediglich danach klassifiziert, ob sie distinktiv sind oder nicht. Als Basisbegriff wird das *Phon* als phonetisch realisiertes Segment definiert, also als das, was wir in [ ] schreiben, vgl. Definition 5.20. In [ta:k] sind drei Phone zu beobachten, nämlich [t], [a:] und [k].



### Phon

### Definition 5.20

Ein *Phon* entspricht der phonetischen Realisierung eines Segments.

Der Begriff des *Phonems* baut dann auf dem des Phons auf. Die Phoneme sind Abstraktionen von Phonem. Wenn nämlich mehrere Phone distinktiv sind, gehören sie zu verschiedenen Phonemen, sonst sind sie lediglich Realisierungen eines einzigen Phonems, vgl. Definition 5.21.



## Phonem und Allophon

### Definition 5.21

Ein *Phonem* ist eine Abstraktion von (potentiell) mehreren Phonemen, die nicht distinktiv sind. Die verschiedenen möglichen Phone zu einem Phonem werden *Allophone* genannt.

Als Beispiel kann man [ç] und [χ] heranziehen (vgl. Abschnitt 5.1.5). Diese beiden Phone können keine Bedeutungen unterscheiden (es gibt keine Minimalpaare, vgl. Abschnitt 5.1.1) und können daher als Realisierungen eines abstrakten Phonems /x/ angesehen werden, s. (51).

- (51) a. *ich*: Phone: [ɪç], Phoneme: /ɪx/  
b. *ach*: Phone: [aχ], Phoneme: /ax/

Man würde hier sagen, [ç] und [χ] sind *Allophone* eines Phonems /x/. Wie man das Phonem nennt, ist dabei egal, und deshalb wurde hier der Name /x/ gewählt, der keinem IPA-Zeichen der Allophone entspricht. Man könnte es auch /P<sub>42</sub>/ oder /#/ nennen, solange nicht schon ein anderes Phonem so benannt wurde.

Die Ähnlichkeit des Phonems mit der zugrundeliegenden Form und die Ähnlichkeit des Phons (bzw. des Allophons) mit der phonetischen Realisierung sind nicht zu leugnen. In den Details – die hier nicht berücksichtigt werden können – sind die Theorien allerdings nicht äquivalent. An der Phonemtheorie ist dabei im Prinzip nichts Falsches, zumal wenn sie durch eine Merkmalstheorie ergänzt wird.

---



## Übungen zu Kapitel 5

**Übung 1** ♦♦♦ (Lösung auf Seite 523) Finden Sie deutsche Minimalpaare für die folgenden Kontraste in der Art des ersten Beispiels.

1. /t/, /d/ : *Tank, Dank*
2. /n/, /s/
3. /v/, /m/
4. /χ/, /ŋ/
5. /ʁ/, /h/
6. /s/, /k/
7. /pf/, /s/
8. /âɛ/, /âɔ/
9. /i/, /ɪ/

**Übung 2** ♦♦♦ (Lösung auf Seite 523) Zeichnen Sie die Paare von nicht umgelauteten Vokalen und umgelauteten Vokalen in ein Vokaltrapez und beschreiben Sie das Phänomen Umlaut dann mittels phonologischer Merkmale. Die Vokalpaare mit und ohne Umlaut finden Sie in *Fuß – Füße, Genuss – Genüsse, rot – röter, Koffer – Köfferchen, Schlag – Schläge, Bach – Bäche*. Zusatzaufgabe: Versuchen Sie, den Umlaut /âɔ/ – /ɔœ/ in die Beschreibung zu integrieren.

**Übung 3** ♦♦♦ (Lösung auf Seite 523) Diese Übung bezieht sich auf Abschnitt 5.1.5.

1. Überlegen Sie, wie sich im Fall von Lehnwörtern wie *Chemie* oder *Chuzpe* die teilweise üblichen Realisierungen wie [çemi:] und [χʊfʃpə] in das phonologische System des Deutschen integrieren.
2. Wie beurteilen Sie unter dem Gesichtspunkt des phonologischen Systems des Deutschen die Strategien, statt [çemi:] entweder [femi:] oder [kemi:] zu realisieren?
3. Bedenken Sie die Tatsache, dass für *Chuzpe* niemals [ʃʊfʃpə] oder [kʊfʃpə] realisiert werden. Was sagt Ihnen das über die Integration des Wortes *Chuzpe* in den deutschen Wortschatz (im Vergleich zu *Chemie*)?

**Übung 4** ♦♦♦ (Lösung auf Seite 523) Transkribieren Sie diese Wörter, finden Sie die Silbengrenzen (Silbifizierung) und zeichnen Sie eine Sonoritätskurve wie in Abbildung 5.8 (Seite 138). Markieren Sie dabei in mehrsilbigen Wörtern die Silbengrenzen und Silbengelenke eindeutig durch Absetzen des Strichs für normale Silbengrenzen, Einkreisen des Segments für Extrasilbizität und Setzen des Segments in eine Raute für Silbengelenke. Einige Wörter sind eventuell nicht eindeutig zu silbifizieren. Geben Sie in diesem Fall beide möglichen Varianten an.

1. Strumpf
2. wringen
3. winkte

## Übungen zu Kapitel 5

4. Quarkspeise
5. Leser
6. Leserin
7. zusätzlich
8. zusätzliche
9. Hammer
10. Fenster
11. Iglu
12. komplett

**Übung 5** ♦♦◇ (Lösung auf Seite 526) Entscheiden Sie, wo die folgenden Wörter ihren Akzent haben (ggf. unter Zuhilfenahme des Betonungstests). Überlegen Sie als Transferaufgabe, ob sie damit den Regeln aus Abschnitt 5.3.2 folgen.

1. freches
2. Klingel
3. Opa
4. nachdem
5. Auto
6. Autoreifen
7. Beendigung
8. Melone
9. rötlich
10. Rötlichkeit
11. Pöbelei
12. respektabel
13. Schulentwicklungsplan

**Übung 6** ♦♦♦ Beschreiben Sie die Phonologie der Wörter *Chaos* und *Chaot* möglichst vollumfänglich.

**Übung 7** ♦♦◇ (Lösung auf Seite 527) Warum kann [sɐ] im Deutschen kein Einsilbler sein?

**Übung 8** ♦♦♦ In der Systematisierung der Besetzungsmöglichkeiten von Anfangsrand und Endrand wurden die Affrikaten außenvorgelassen. Ergänzen Sie das System um die Affrikaten.

**Übung 9** ♦♦♦ Zeichnen Sie für die Beispiele aus Übung 4 Diagramme wie in Abbildung 5.15 (Seite 160).

**Übung 10** ♦♦♦ Zeichnen Sie für die Beispiele aus Übung 5 Diagramme wie in Abbildung 5.15 (Seite 160).

**Übung 11** ♦♦♦ Diskutieren Sie die Wörter *als* und *Aals* (Genitiv Singular) bezüglich des Silbengewichts und ihres Aufbaus. Könnte ein Wort wie *Aals* ein *Simplex* sein, also z. B. ein Nominativ Singular ohne Flexionsendung? Was folgern Sie daraus?



## Weiterführende Literatur zu II

**Phonetik** Eine sehr ausführliche Einführung in die artikulatorische Phonetik ist Laver (1994). Einführende Darstellungen der deutschen Phonetik finden sich z. B. in Rues u. a. (2009) und R. Wiese (2010). Eine ausführliche Beschreibung der deutschen Standardvarietäten (Deutschland, Österreich, Schweiz), der wir hier überwiegend gefolgt sind, gibt Krech u. a. (2009). Ein weiteres Nachschlagewerk mit kleinen Unterschieden in der Darstellung zu Krech u. a. (2009) ist Mangold (2006).

**Phonologie** Der hier zur Phonologie besprochene Stoff findet sich mit teilweise erheblichen Abweichungen in der Darstellung z. B. in Hall (2000) und R. Wiese (2010). In eine grammatische Gesamtbeschreibung eingebunden sind Kapitel 3 und 4 im *Grundriss* (Eisenberg 2013a). Eine Einführung, die das Phonemkonzept verwendet, ist Ternes (2012). Als anspruchsvolle Gesamtdarstellung der deutschen Phonologie kann R. Wiese (2000) verwendet werden. Ein gut lesbarer Artikel zur hier nicht besprochenen phonetischen Motivation der Phänomene an der Silbengrenze ist Maas (2002).



**Teil III**

**Morphologie**



# 6 Wortklassen

Mit diesem Kapitel beginnt die Betrachtung der Wörter im Rahmen der Grammatik. Daher soll zuerst überlegt werden, was Wörter sind. In Abschnitt 6.1.1 wird kurz die Problematik der Definition des Wortes diskutiert. In Abschnitt 6.2 werden grundsätzliche Prinzipien der Wortklassifizierung diskutiert, und in Abschnitt 6.3 wird schließlich eine Klassifikation der Wörter des Deutschen vorgeschlagen. In den nächsten Kapiteln wird dann ausführlich die Beziehung von Form und Funktion bei einzelnen Wortklassen diskutiert. Wie in Abschnitt 2.2.1 schon argumentiert wurde, handelt es sich bei der Definition von Wortklassen um eine Kategorienbildung innerhalb des Lexikons. Nach bestimmten Kriterien (idealerweise nach Merkmalen und ihren Werten) werden Wörter in eine überschaubare Menge von Klassen (und ggf. Unterklassen) eingeteilt. Dies hat den Zweck, dass möglichst viele Regularitäten des Sprachsystems über größere Klassen von Wörtern formuliert werden können, statt dass man für jedes Wort einzeln festlegen müsste, wie es sich verhält. Die Frage, was überhaupt ein Wort ist, ist Gegenstand des nächsten Abschnitts.

## 6.1 Wörter

### 6.1.1 Definitionsprobleme

Mit Definition 5.12 in Kapitel 5 auf Seite 145 haben wir schon eine rein phonologische Definition des Wortes gegeben. Das *phonologische Wort* ist gemäß dieser Definition die kleinste Struktur, die aus Silben besteht und bezüglich derer eigene phonologische Regularitäten erkennbar sind, wie z. B. die Akzentzuweisung. Dieser Stil, Definitionen zu formulieren, ist äußerst elegant, weil dabei ausschließlich formale Kriterien verwendet werden. Viel problematischer wäre es zum Beispiel, Wörter als *Bedeutungsträger* zu definieren. Es wäre dann zu fragen, ob Wörter wie *und* oder *doch*, oder das Wort *es* in Satz (1) wirklich eine Bedeutung haben.

- (1) Es kommt eine Sendung auf Kurzwelle.

Vielleicht kann man auch diesen eine Bedeutung zusprechen, aber der Bedeutungsbegriff, den man dann anwenden müsste, wäre ungleich komplexer als jeder intuitive Bedeutungsbegriff. Anders gesagt ist das Problem der Definition von Wörtern als Bedeutungsträger, dass sie die Definition des Bedeutungsbegriffs voraussetzt, die aber sicherlich noch problematischer ist als die Definition des Wortes.

Für die Beschreibung des Aufbaus der Wörter sowie ihres Verhaltens in der Syntax wäre es allerdings hilfreich, eine Definition des Wortes zu finden, die nicht nur auf rein

phonologische Größen Bezug nimmt. Anders gesagt: Man möchte nicht die wichtigste grundlegende Einheit der Morphologie und der Syntax mittels einer phonologischen Definition einführen. Leider ist die Definition des Wortes notorisch schwierig, und jede Definition muss in der einen oder anderen Hinsicht unzulänglich werden. Es sei hier daher darauf hingewiesen, dass auch die folgende Kette von tentativen Definitionen keine echte Definition hergibt und als eine von Zirkularität nicht ganz freie Heuristik angesehen werden muss.

Eine formale Möglichkeit, das Wort ohne direkten Bezug zur Phonologie zu definieren, wäre der explizite Bezug auf Kombinationsregeln der Wort-Einheit, die nichts mit Phonologie zu tun haben. Man könnte das Wort also als die kleinste Einheit definieren, die nach nicht-phonologischen Regularitäten zu größeren Strukturen zusammengefügt wird. Die Intention hinter dieser Definition ist offensichtlich. Dass zum Beispiel in (2) die Segmentfolge *der* (nicht *die*) mit *Satz* kombiniert werden muss, hat auf keinen Fall phonologische Gründe. Die Struktur, die hier aufgebaut wird, folgt anderen Regularitäten (und zwar morphologischen und syntaktischen).

- (2) a. Der Satz ist eine grammatische Einheit.
- b. \* Die Satz ist eine grammatische Einheit.

Der Nachteil an dieser Definition ist aber, dass sie eher auf Einheiten zutrifft, die kleiner als das sind, was gemeinhin als Wort bezeichnet wird. Es folgt ein Beispiel zur Illustration.

- (3) a. Staat-es
- b. \* Tür-es

Man sieht sofort, dass auch die Bestandteile des Wortes nach Regularitäten zusammengesetzt werden, die nichts mit Phonologie zu tun haben. Der Bestandteil *-es* ist mit *Tür* nicht kombinierbar, mit *Staat* aber schon, obwohl aus phonologischer Sicht gegen die Segmentkombination /ty:ɤs/ im Deutschen nichts einzuwenden wäre. Es gibt also in der sogenannten *Flexion* auch eigene Regularitäten.<sup>1</sup> Da man *-es* nicht gerne als Wort, sondern eher als Wortbestandteil bezeichnen möchte, kann die Ebene der kleinsten nicht-phonologischen Einheiten also nicht die der Wörter sein. Es wäre nun denkbar, zunächst die Ebene der Wortbestandteile (als die *Morphologie*) wie in Definition 6.1 zu definieren, um dann darauf aufzubauen.



### Morphologie (Versuch)

### Definition 6.1

Die *Morphologie* ist die Ebene der kleinsten Einheiten, die nach eigenen, nicht-

<sup>1</sup> Eigene Regularitäten gibt es auch im Bereich der Wortbildung (vgl. Kapitel 8).



phonologischen Regularitäten kombiniert werden.

Damit hätten wir also die Ebene, die die Kombinierbarkeit von *-es* mit *Staat* und *Tür* regelt. Darauf könnte Definition 6.2 aufgesetzt werden.



### Syntax (Versuch)

### Definition 6.2

Die *Syntax* ist die Ebene der kleinsten Einheiten, die nach eigenen, nicht-morphologischen Regularitäten kombiniert werden.

Das Wort könnte man nun als Einheit auf dieser Ebene verorten, vgl. Definition 6.3.



### Syntaktisches Wort (Versuch)

### Definition 6.3

Ein *syntaktisches Wort* ist die kleinste grammatische Einheit, bezüglich derer auf der Ebene der Syntax kombinatorische Regularitäten beobachtet werden können.

Diese Definitionen sind mit zahlreichen Problemen behaftet, auf die nicht im Einzelnen eingegangen werden muss. Vor allem aber verwäscht ihre Aussagekraft, je höher wir die Ebenen aufeinanderstapeln. Trotzdem ist der formale Stil dieser tentativen Definitionen nicht von der Hand zu weisen. Wörter sind (so wie Segmente, Silben, Wortbestandteile oder Sätze) in einer bestimmten formalen Schicht des Sprachsystems offensichtlich existent. Es gibt zwar in gewissem Maß Interaktionen zwischen den Ebenen, aber man hat es trotzdem mit jeweils verschiedenen Gesetzmäßigkeiten zu tun. Im nächsten Abschnitt wird deshalb argumentiert, dass eine pragmatische Festlegung dessen, was wir als Wort betrachten wollen, nicht notwendigerweise problematisch ist.

Wenn wir die weiter oben geleisteten Bemühungen um eine Definition des Wortes ansehen, werden wir feststellen, dass dort von Anfang an so argumentiert und definiert wurde, dass dem Autor offensichtlich genau klar war, was ein Wort ist oder sein soll. Es sollte sozusagen eine exakte Definition für den Begriff des Wortes gefunden werden, wobei alle Beteiligten bereits wussten, was man unter einem Wort verstehen möchte.

Dies ist gut an den Formulierungen wie der folgenden von Seite 170 zu erkennen: *Da man -es nicht gerne als Wort, sondern eher als Wortbestandteil bezeichnen möchte, kann die Ebene der kleinsten nicht-phonologischen Einheiten also nicht die der Wörter sein.* Ohne formal penibel Ebenen über Ebenen zu definieren, ist uns bei aufmerksamer Betrachtung relativ schnell klar, welche Einheiten nach ihren eigenen Regularitäten kombiniert werden. Wir können also einfach diese Einheiten auflisten und ihr Verhalten beschreiben.

Auch wenn wir eine sehr formale Grammatik konstruieren oder auf Computern implementieren würden, müssten wir uns alle grundlegende Fragen (über *das wahre Wesen der Wörter* usw.) nicht unbedingt stellen. Man definiert dabei üblicherweise Listen der bekannten Wörter, also ein Lexikon. Man weist diesen Wörtern Merkmale und Werte zu und formuliert die Kombinationsregeln (die Syntax). Solange das, was dabei herauskommt, die zu beschreibende Sprache erfolgreich abbildet, gibt es keinen prinzipiellen Einwand gegen ein solch pragmatisches Vorgehen. Nicht anders geht übrigens auch die angewandte Grammatik vor: Anhand einer Liste von Wörtern (dem Wörterbuch) und einer Grammatik, die sich auf diese Liste bezieht, ist es im Prinzip möglich, eine Sprache zu lernen.<sup>2</sup> Kaum jemand, der ein Wörterbuch benutzt, wird dabei zuerst in der Einleitung nachlesen wollen, welche formale Definition des Wortes in diesem Wörterbuch zur Anwendung kommt. Auf Basis dieser Nicht-Definition des Wortes können wir also gut weiterarbeiten. Im folgenden Abschnitt wird eine weitere Differenzierung im Bereich der Wörter eingeführt.

### 6.1.2 Wörter und Wortformen

Das, was wir oben als *syntaktisches Wort* bezeichnet haben, ist im Prinzip nicht das Wort, wie es im Lexikon abgelegt werden muss. Nehmen wir wieder einige Wörter aus dem KASUS-NUMERUS-Paradigma.<sup>3</sup>

- (4) a. (der) Tisch = [GENUS: *mask*, KASUS: *nom*, NUMERUS: *sg*, ...]
- b. (den) Tisch = [GENUS: *mask*, KASUS: *akk*, NUMERUS: *sg*, ...]
- c. (dem) Tische = [GENUS: *mask*, KASUS: *dat*, NUMERUS: *sg*, ...]
- d. (des) Tisches = [GENUS: *mask*, KASUS: *gen*, NUMERUS: *sg*, ...]
- e. (die) Tische = [GENUS: *mask*, KASUS: *nom*, NUMERUS: *pl*, ...]

Die zu einem Paradigma gehörenden Formen haben sowohl eine Reihe von in ihrem Wert gleichbleibenden Merkmalen (hier GENUS), aber auch eine Reihe von Merkmalen mit unterschiedlichen Werten (hier KASUS und NUMERUS). Durch beide Arten von Werten wird das syntaktische Verhalten der Wörter gesteuert. Es gibt Kontexte (*Syntagmen* im Sinne von Abschnitt 2.2.2), in denen jeweils nur eine Form des Paradigmas verwendet werden kann.

<sup>2</sup> Selbstverständlich ist für ein flüssiges und idiomatisch gutes Sprechen sowie das Beherrschen von Gebrauchsbedingungen in einer Fremdsprache weit mehr erforderlich als eine Grammatik und ein Wörterbuch. Große Teile der rein formalen Seite der Sprache sind aber mit den genannten Hilfsmitteln erlernbar.

<sup>3</sup> Hier wird zur Verdeutlichung der altertümliche Dativ auf *-e* angegeben.

- (5) a. Der \_\_\_\_ ist voll hässlich.  
 b. Ich kaufe den \_\_\_\_ nicht.  
 c. Wir speisten am \_\_\_\_ des Bundespräsidenten.  
 d. Der Preis des \_\_\_\_ ist eine Unverschämtheit.  
 e. Die \_\_\_\_ kosten nur noch die Hälfte.

Wenn diese Kontexte in (5) mit einer Form aus (4) ergänzt werden sollen, kommt jeweils nur eine infrage. Bezüglich ihrer syntaktischen Kombinierbarkeit sind die Formen also durchaus verschieden, sie müssen demnach unterschiedliche syntaktische Wörter sein. Trotzdem wollen wir die Formen in (4) als lexikalisch zusammengehörig beschreiben, also im Lexikon nur eine Repräsentation für alle diese Formen ablegen. Dazu trennen wir mit Definition 6.4 den konkreten syntaktischen Wortbegriff vom abstrakteren lexikalischen Wortbegriff.



### Wortform (syntaktisches Wort)

### Definition 6.4

Eine *Wortform* ist eine in syntaktischen Strukturen auftretende und in diesen Strukturen nicht weiter zu unterteilende Einheit. Die Werte der Merkmale von Wortformen sind gemäß ihrem Paradigma vollständig spezifiziert.

Wortformen sind also all die (minimalen) Einheiten, die in syntaktischen Kontexten vorkommen. Sie haben die nötigen Werte für ihre Merkmale und die dazu passende Form. Das (lexikalische) Wort ist die Abstraktion davon, vgl. Definition 6.5. Das ist vergleichbar mit der zugrundeliegenden Form der Phonologie (Abschnitt 5.1.1), die ebenfalls genau die Information enthält, die benötigt wird, um alle phonetischen Realisierungen eines Segments in allen möglichen Kontexten abzuleiten.



### Wort (lexikalisches Wort)

### Definition 6.5

Das (*lexikalische*) Wort ist eine Repräsentation von paradigmatisch zusammengehörenden Wortformen. Umgangssprachlich kann man von der Zusammenfassung aller möglichen Formen eines Wortes sprechen. Für das lexikalische Wort sind die Werte nur für diejenigen Merkmale spezifiziert, die in allen Wortformen des Paradigmas dieselben Werte haben. Die restlichen Werte werden gemäß der Position im Paradigma bei den konkret vorkommenden Wortformen des Wortes

gesetzt.

Das lexikalische Wort – oder einfach *Wort* – zu den Wortformen in (4) wäre demnach die abstrakte Repräsentation, für die z. B. der nicht veränderliche Teil der Formen (falls vorhanden) sowie die Bedeutung spezifiziert werden muss. Zudem wären alle Merkmale (mit oder ohne Wert) angegeben, die zu Wörtern des Paradigmas gehören. Werte für Merkmale dürfen beim lexikalischen Wort allerdings nur dann abgelegt werden, wenn sie in allen zugehörigen Wortformen gleich sind.

Die Repräsentation eines lexikalischen Wortes könnte also wie in (6) aussehen.

- (6) Tisch (lexikalisches Wort) =  
[SEGMENTE: /tɪʃ/, GENUS: *mask*, KASUS, NUMERUS, ...]

Für die Merkmale KASUS und NUMERUS sind keine Werte spezifiziert, weil diese erst gemäß der Position im Paradigma, die in spezifischen Kontexten (Syntagmen) gefordert wird, angepasst werden. Es wird jetzt das Merkmal SEGMENTE verwendet, um die zugrundeliegende phonologische Form des lexikalischen Wortes anzugeben. Damit ist geklärt, was mit einer lexikalischen Wortklassifikation überhaupt klassifiziert werden soll. Es sind nämlich lexikalische Wörter, nicht etwa Wortformen.



## Zusammenfassung von Abschnitt 6.1

Den Wortbegriff aus ersten Anschauungen heraus zu definieren, ist vermutlich unmöglich und für die Grammatik nicht unbedingt nötig. Phonologisch gesehen bestehen Wörter aus Segmenten bzw. Silben. Es gibt aber strukturelle Prozesse in Wörtern, die nicht durch phonologische Regularitäten erklärbar sind. Das (lexikalische) Wort ist die lexikalische Abstraktion ggf. vieler möglicher Wortformen (syntaktischer Wörter).

## 6.2 Klassifikationsmethoden

### 6.2.1 Semantische Klassifikation

In der Grundschuldidaktik wird der Wortschatz gerne in Klassen wie *Dingwort* bzw. *Namenwort*, *Tätigkeitswort* (oder gar *Tuwort*), *Eigenschaftswort* (oder *Wiewort*) usw. eingeteilt. Dabei werden offensichtlich *Bedeutungsklassen* gebildet. Anders gesagt werden

semantische Charakteristika der Wörter zu ihrer Definition herangezogen. *Dingwörter* bezeichnen Dinge, *Tätigkeitswörter* bezeichnen Tätigkeiten, *Eigenschaftswörter* bezeichnen Eigenschaften usw. Wir müssen uns an dieser Stelle fragen, ob diese Art der Klassifikation zielführend ist, ob wir sie also übernehmen möchten. Schon beim Dingwort könnten findige Schüler einwenden, dass Abstrakta wie *Idee*, *Angst*, *Schuld* keine Dinge bezeichnen, aber in die Klasse der Dingwörter eingeordnet werden.

Beim *Tätigkeitswort* ist es ebenso einfach, auf die Mängel der Definition hinzuweisen, wie an den Beispielen in (7) gezeigt werden soll.

- (7) a. Simone schießt auf das Tor.
- b. Barbara schläft.
- c. Das Foulspiel durch Inka wurde nicht geahndet.

In (7a) könnten wir uns überlegen, ob wirklich das Verb *schießt* (ein wahrscheinlich gemeinhin für eindeutig gehaltener Fall eines Tätigkeitswortes) die Tätigkeit bezeichnet, oder ob nicht vielmehr *schießt auf das Tor* die Bezeichnung der Tätigkeit ist. In Beispiel (7b) ist es angesichts des Verbs *schläft* schwierig, von einer Tätigkeit zu sprechen, weil dem Schlaf eine für Tätigkeiten typische Komponente der Aktivität fehlt. Völlig zusammenbrechen muss die semantische Definition der Tätigkeitswörter allerdings angesichts von (7c), weil hier das Substantiv (also das vermeintliche Dingwort) *Foulspiel* offensichtlich eine Tätigkeit bzw. Handlung beschreibt, aber kein Verb ist.

Einige weitere der zahlreichen Probleme kann man an den sogenannten *Eigenschaftswörtern* (also Adjektiven wie *rot* oder *schnell*) illustrieren. Vielleicht kann man sagen, *rot* (oder besser *Rotsein*) bezeichne eine Eigenschaft. Ist es aber nicht genauso eine Eigenschaft von Dingen, ein Fußball oder eine Eckfahne zu sein? Noch weiter gedacht, sind es nicht ebenso Eigenschaften von Dingen, dass sie laufen, stehen, fliegen, spielen usw.? Obwohl also die Definition des Eigenschaftswortes zunächst intuitiv plausibel erscheint, hängt sie doch davon ab, dass wir aus einem diffusen Grund in den zuletzt genannten Fällen (also bei Substantiven und Verben) nicht von Eigenschaften sprechen. Als weiteres Problem sollen die Sätze in (8) diskutiert werden.

- (8) a. Der schnelle Ball ging ins Netz.
- b. Der Ball ging schnell ins Netz.

Hier kommt zweimal das Adjektiv *schnell* vor, einmal bezieht es sich aber auf das Substantiv *Ball* (klassische adjektivische Verwendung), gibt also (wenn man so will) eine Eigenschaft an. In (8b) allerdings bezieht es sich auf das Verb *ging* (*ins Netz*). Von wem oder was beschreibt das Adjektiv hier aber eine Eigenschaft? Oder ist es in diesem Fall doch kein Adjektiv? Konsistente Antworten auf diese Fragen sind im Rahmen der semantischen Klassifikation mit Sicherheit nicht zu finden. Abschließend sei noch auf Beispiel (9) verwiesen.

- (9) Der ehemalige Trainer des FFC freut sich immer noch über jeden Sieg.

In diesem Satz ist *ehemalige* zweifelsfrei ein Adjektiv, aber es bezeichnet kaum eine Eigenschaft. Was genau mit *ehemalige* hier gemeint ist, kann man erst in Zusammenhang mit dem Substantiv *Trainer des FFC* überhaupt erschließen. Selbst dann kann man aber nicht gut sagen, der Trainer des FFC habe die Eigenschaft der Ehemaligkeit.

Es sollte klar geworden sein, dass eine semantische Klassifizierung zu massiven Problemen führt, wenn die Kriterien für die Klassenzuordnung der Wörter präzise angegeben werden sollen. Im nächsten Abschnitt wird deswegen eine andere Art der Klassifikation beschrieben. Diese wird auch unserem Plan gerecht, dass Grammatik hier möglichst von ihrer formalen Seite und weitgehend ohne Berücksichtigung der Bedeutung betrachtet werden soll (vgl. Abschnitt 1.1.1).<sup>4</sup>

### 6.2.2 Paradigmatische Klassifikation

Eine sehr exakte Unterscheidung von Wortklassen ist über die Zugehörigkeit zu morphologischen Paradigmen der Wörter möglich (vgl. Abschnitt 2.2.2). Wörter, die in den gleichen Paradigmen stehen, gehören dabei zu einer Klasse. Um dies wieder am Beispiel zu illustrieren, folgen (10) bis (12).

- (10) a. Ich pfeife.  
Du pfeifst.  
Die Schiedsrichterin pfeift.
- b. Ich schlafe.  
Du schläfst.  
Die Schiedsrichterin schläft.
- (11) a. ein schneller Ball  
der schnelle Ball  
schneller Ball
- b. ein leckerer Kuchen  
der leckere Kuchen  
leckerer Kuchen
- (12) a. der Berg  
des Berges  
die Berge
- b. der Mensch  
des Menschen  
die Menschen
- c. der Staat  
des Staates  
die Staaten

---

<sup>4</sup> Es ist für dieses deskriptive Vorgehen auch nicht relevant, dass es kognitiv eben doch plausibel ist, anzunehmen, dass bestimmte Wortklassen mit semantischen Prototypen verknüpft sind, vgl. überblickshaft Croft (2001).

Die Beispiele illustrieren bestimmte Paradigmen. In (10) ist es das Paradigma der (singularischen) Personalformen (*ich, du, die Schiedsrichterin/sie*) der Verben. In (11) ist es ein spezielles Paradigma der Adjektive, bei dem sich die Formen abhängig von der Wahl des Artikels (*ein, der* bzw. kein Artikel) unterscheiden. Schließlich wird in (12) das Kasus-Numerus-Paradigma der Substantive (bzw. ein Ausschnitt daraus) illustriert. Mittels der in den Beispielen gezeigten unterschiedlichen Paradigmen könnten wir also bereits Verben, Adjektive und Substantive definitorisch voneinander abgrenzen.

Ein Sachverhalt bezüglich der Formen in Paradigmen sollte noch beachtet werden. In zwei von drei Fällen gibt es bei den Wörtern in (10) bis (12) uneinheitliche Formenunterschiede. Bei beiden Verben in (10) sind zwar die Endungen dieselben (*-e, -st, -t*). Während sich aber der Bestandteil *pfeif-* nicht ändert, ändert sich sehr wohl die Form von *schlaf-* (erste Person) zu *schläf-* (zweite und dritte Person). Bei den Substantiven in (12) ändern sich zwar die Bestandteile *Berg-, Mensch- und Staat-* nicht, dafür sind aber die Endungen nicht einheitlich: Beim Genitiv Singular (*des Berg-es* usw.) kommen *-es* und *-en* vor, im Nominativ Plural (*die Berg-e* usw.) finden wir *-e* und *-en*. Die Paradigmen sind also nicht etwa bestimmte Formenreihen in dem Sinn, dass die Bildung der Formen innerhalb des Paradigmas immer formal auf gleiche Weise erfolgt. Vielmehr sind sie Formenreihen in dem Sinn, dass die verschiedenen Formen des Paradigmas bestimmte Merkmalswerte aufweisen, wobei sich manchmal auch die Form ändert. Satz 6.1 fasst das Gesagte zusammen. Mehr zur Beziehung von formalen Mitteln und Merkmalen findet sich in Kapitel 7.



### Formen im morphologischen Paradigma

### Satz 6.1

Die Formänderungen in einem Paradigma müssen nicht bei allen Wörtern im Paradigma dem gleichen Muster folgen. Die Zuweisungen der Werte zu den Merkmalen der Wörter sind aber einheitlich.

Man kann nun die Methode der paradigmatischen Wortklassifikation in Form von Satz 6.2 zusammenfassen.



### Morphologische Wortklassifikation

### Satz 6.2

Eine Wortklassifikation nach morphologischen Paradigmen weist Wörter Wortklassen zu, je nachdem, in welchen morphologischen Paradigmen die Wörter vorkommen.

Eine Einschränkung muss an dieser Stelle gemacht werden. Sehen wir uns die Beispiele in (13) an.

- (13) a. Wir sind des Wanderns müde.  
b. Wir wandern.

Die beiden Wortformen *Wanderns* und *wandern* gehören offensichtlich in irgendeiner Art und Weise zusammen, was an der Bedeutung und der Form leicht abzulesen ist. Außerdem können offensichtlich sehr viele Verben in einer Weise wie *Wanderns* verwendet werden. Man kann einfach *Laufens*, *Lachens*, *Nachdenkens* usw. an Stelle von *Wanderns* einsetzen, um dies nachzuvollziehen. Trotzdem wäre es nicht angemessen, die Formen *wandern* (eine Verbform) und *Wanderns* (eine Substantivform) als Formen eines Paradigmas aufzufassen. Wenn wir dies täten, könnten wir zwischen Verben und Substantiven nicht mehr eindeutig trennen, obwohl diese Trennung für unsere Grammatik essentiell ist.

Auch dieses Problem führt uns zurück zu Abschnitt 2.2.2. Die Definition des Paradigmas und der (lexikalischen) Kategorie war an das Vorhandensein bestimmter Merkmale geknüpft. Wortformen eines Paradigmas müssen in jedem Fall bestimmte Merkmale haben (bei den Substantiven z. B. GENUS). Im Paradigma ändern sich dann für bestimmte Merkmale die Werte in systematischer Weise (z. B. KASUS im Kasus-Paradigma der Substantive). Die Formen *wandern* und *Wanderns* unterscheiden sich aber signifikant in ihrer grundlegenden Merkmalsausstattung. *Wanderns* hat typisch nominale Merkmale wie GENUS und KASUS, die *wandern* fehlen – und umgekehrt.

(14) (wir) wandern = [TEMPUS: *präs*, MODUS: *ind*, PERSON: *1*, NUM: *pl*, ...]

(15) (des) Wanderns = [GENUS: *neut*, KASUS: *gen*, NUMERUS: *sg*, ...]

Die Beziehung zwischen den beiden Wörtern kann also eigentlich keine paradigmatische im engeren Sinne sein. Trotzdem ist *Wanderns* offensichtlich in irgendeiner Form von *wandern* abgeleitet. Ableitungen wie diese werden in Kapitel 8 als *Wortbildung* ausführlich besprochen.

Es ist also in vielen Fällen möglich, über einen genau eingegrenzten morphologischen Paradigmenbegriff Wörter in Klassen einzuteilen. Allerdings sollen meist auch Wortklassen unterschieden werden, deren zugehörige Wörter in keinem morphologischen Paradigma stehen. Weil sie sich im Satzkontext ganz anders verhalten, unterscheidet man zum Beispiel gerne Adverbien wie *möglicherweise* von Präpositionen wie *durch* und Komplementierern wie *dass*. Sie alle stehen aber nicht in irgendeinem morphologischen Paradigma. Für die Unterscheidung dieser Klassen müssen andere Kriterien gefunden werden.

### 6.2.3 Syntagmatische Klassifikation

Neben der paradigmatischen Klassifizierung kann die syntagmatische herangezogen werden, um Wörter zu klassifizieren. Die Beispiele in (16) und (17) illustrieren das Prinzip.



- (16) a. Alexandra spielt schnell und präzise.  
 b. \* Alexandra spielt schnell obwohl präzise.  
 c. Alexandra und Dzsénifer spielen eine gute Saison.  
 d. \* Alexandra obwohl Dzsénifer spielen eine gute Saison.
- (17) a. Alexandra spielt herausragend, obwohl der Leistungsdruck hoch ist.  
 b. \* Alexandra spielt herausragend, und der Leistungsdruck hoch ist.

In diesen Beispielen geht es um die Wörter *und* und *obwohl*. Beide sind in ihrer Form nicht veränderlich, und sie stehen in keinem morphologischen Paradigma. Dies bedeutet, dass bei ihnen zwischen Wort und Wortform nur ein theoretischer, aber kein sichtbarer Unterschied besteht. Trotzdem unterscheiden sie sich in der Art, wie sie in syntaktischen Strukturen verwendet werden. In (16) erkennt man, dass *und* Wörter wie *schnell* und *präzise* oder *Alexandra* und *Dzsénifer* verbinden kann, was mit dem Wort *obwohl* nicht möglich ist. In (17) ist der umgekehrte Fall illustriert, nämlich dass *obwohl* einen Nebensatz wie *obwohl der Leistungsdruck hoch ist* einleiten kann, *und* dies aber nicht kann.

Wichtig ist hier wiederum, nicht anzunehmen, es handle sich um einen reinen Effekt der Bedeutung. Natürlich haben die Sätze in (16) und (17), die mit \* gekennzeichnet sind, keine rekonstruierbare Bedeutung. Das ist allerdings bei (18) auch der Fall.

- (18) Der Marmorkuchen spielt schnell und präzise.

Der Unterschied zwischen den nicht akzeptablen Sätzen in (16) und (17) auf der einen Seite und Satz (18) auf der anderen Seite ist, dass (16b), (16d) und (17b) bereits auf der grammatischen Ebene scheitern, während (18) grammatisch in Ordnung, aber auf der Bedeutungsebene schlecht ist. Die Wörter sind in (16b), (16d) und (17b) zu einer Struktur zusammengefügt, die so niemals vorkommen würde. Dass sie keine Bedeutung haben, ist eher eine Folge davon, dass sie grammatisch nicht in Ordnung sind. Man kann also über die syntaktische Verteilung (*Distribution*) diejenigen Wörter klassifizieren, die nicht in einem morphologischen Paradigma stehen. Satz 6.3 fasst diese Methode zusammen.



### Syntaktische Wortklassifikation

### Satz 6.3

Eine Wortklassifikation nach syntaktischer Verteilung weist Wörter Wortklassen zu, je nachdem, in welchen Positionen in syntaktischen Strukturen sie vorkommen können.

Im Prinzip sollen sich natürlich alle diese syntaktischen Eigenschaften der Wörter auch aus ihren Merkmalen und Werten ergeben, wobei hier nur nicht genug Raum bleibt,

die entsprechenden Analysen konsequent durchzuführen. Insofern ist jede Klassifikation von Wörtern letztlich eine Klassifikation nach Merkmalen und Werten.



### Zusammenfassung von Abschnitt 6.2

Für den praktischen Gebrauch ist es schwierig, Wortklassen als Bedeutungsklassen (semantisch) zu definieren. Man kann Wörter erfolgreich danach in Klassen zusammenfassen, welchen Veränderungen von Merkmalswerten (und welchen Veränderungen von Formen) sie unterzogen werden (paradigmatische Klassifikation). Außerdem bietet sich an, Wörter danach zu klassifizieren, wie sie sich mit anderen Wörtern kombinieren lassen (syntagmatische Klassifikation).

## 6.3 Wortklassen des Deutschen

### 6.3.1 Filtermethode

Es sollte bis hierher klar geworden sein, dass Wörter eine reiche Ausstattung mit Merkmalen haben, und dass abhängig von diesen Merkmalen auch ein vielfältiges paradigmatisches und syntaktisches Verhalten einhergeht. Dies hat zur Folge, dass eine Klassifikation von Wörtern in große Klassen immer ein sehr grobkörniges Bild ergibt. Wenn wir es auf die Spitze treiben würden, könnten wir problemlos hunderte Wortklassen definieren, da sich Wörter bei genauer Betrachtung in teilweise sehr kleinen Klassen individuell verhalten. Allerdings ist der Nutzen von Wortklassen einerseits der, dass wichtige Generalisierungen für möglichst große Klassen von Wörtern formuliert werden können. Es ist unstrittigerweise in vielen Kontexten zielführend, von *den Verben* zu sprechen, und eventuelle Unterklassen außer Acht zu lassen. Andererseits haben Wortklassen für den Menschen, der eine Grammatik oder eine grammatische Theorie anwendet, eine wichtige konzeptuelle Bedeutung. Am deutlichsten wird diese beim Lernen einer Fremdsprache. Wie sollte man eine Sprache lernen, wenn man von Anfang an jede kleinste grammatische Unterscheidung berücksichtigen würde? Viel einfacher ist es, sich zunächst grobe Verallgemeinerungen einzuprägen und Details nach und nach zu lernen. Durch die bewusst grobe Klassenbildung können wir später Generalisierungen effizient und elegant bezüglich ganzer Wortklassen beschreiben und alle Abweichungen oder Verfeinerungen, die sich für einzelne Wörter ergeben, als Ausnahme behandeln.

Hier wird eine von vielen möglichen Klassifikationen konstruiert. Die Methode folgt dabei einem *Filterprinzip*, bei dem die Menge aller Wörter jeweils auf Basis eines einzigen definitorischen Kriteriums (das auf ein Wort entweder zutrifft oder nicht) in zwei Teile teilt. Dieses Vorgehen ist an die Klassifikation von Engel (2009b) angelehnt. Im

Unterschied zu Engel (2009b) erlauben wir die mehrfache Klassifikation im Sinne einer Unterklassifikation bereits klassifizierter Wörter. Dies hat zur Folge, dass für jeden Filter angegeben werden muss, auf welche Restmenge er anzuwenden ist. Die Restmenge wird der *Anwendungsbereich* genannt. In den folgenden Abschnitten werden die Filter – und damit die Wortklassen – einzeln eingeführt und erläutert. Definition 6.6 fasst die Filtermethode zusammen.



### Wortklassenfilter

### Definition 6.6

Ein *Wortklassenfilter* ist eine Bedingung bezüglich des morphologischen (paradigmatischen) oder des syntaktischen Verhaltens von Wörtern, die auf jedes Wort entweder zutrifft oder nicht. Anhand mehrerer Filter werden Wörter der Reihe nach in je zwei Klassen eingeteilt (*Filter trifft zu* oder *Filter trifft nicht zu*), die durch folgende Filter weiter klassifiziert werden können. Damit ergibt sich eine hierarchische Gliederung des Lexikons.

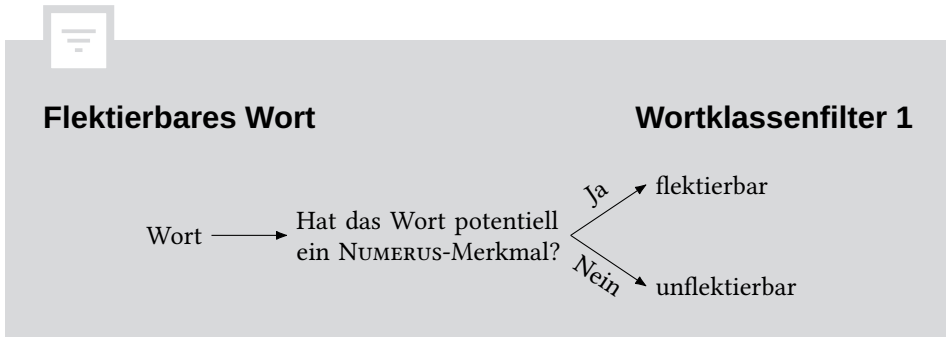
### 6.3.2 Flektierbare Wörter

Um flektierbare und nicht flektierbare Wörter ging es bereits in Abschnitt 2.2.1. Dort wurde vorgeschlagen, das Lexikon grob danach zu teilen, ob die Wörter ein NUMERUS-Merkmal haben oder nicht, und so die flektierbaren von den nicht flektierbaren Wörtern zu trennen. Das zugrundeliegende Konzept eines flektierbaren Wortes ist normalerweise nicht, dass es ein NUMERUS-Merkmal hat, sondern dass es paradigmatische Änderungen seiner Werte erfährt, und zwar in Verbindung mit Änderungen seiner Form. Allerdings ist *Flektierbarkeit* an sich nicht als Teil der formalen Merkmale eines Wortes definierbar. Im Deutschen haben aber alle flektierbaren Wörter ein NUMERUS-Merkmal.<sup>5</sup> Dass dies so ist, ist kein Zufall, sondern hat seine Wurzeln in den Kongruenzverhältnissen des Deutschen. Kongruenz ist laut Abschnitt 2.2.4 eine Übereinstimmung der Werte von Merkmalen bestimmter Einheiten in einer Struktur. In Strukturen mit einem finiten Verb und einem von diesem regierten Nominativ herrscht Person- und Numerus-Kongruenz, und innerhalb einer zusammengehörenden Gruppe aus Nomina wie *dieser leckere Keks* oder *diese leckeren Kekse* herrscht Numeruskongruenz.<sup>6</sup> Es folgt, dass sowohl Verben als auch Nomina eine Singular- und eine Pluralform haben müssen, um überhaupt kongruieren zu können. In Abschnitt 9.1.1 wird argumentiert, dass die Unterscheidung von Singular und Plural semantisch bei den Nomina motiviert ist. Die Kongruenz innerhalb

<sup>5</sup> Die Verben haben in ihren infiniten Formen kein NUMERUS-Merkmal, aber alle Verben (im Sinn *lexikalischer Wörter*) können auch finit flektieren (s. Abschnitt 10.1.5).

<sup>6</sup> Da Nomina in der ersten und zweiten Person immer Pronomina sind, die nur alleine auftreten (*ich, du* usw.), ist Person-Kongruenz innerhalb von nominalen Gruppen kein sichtbares Phänomen. Vgl. auch Abschnitt 9.1.3.

der nominalen Gruppen und ihre Kongruenz mit dem Verb sind Mittel, um die Satzstruktur besser zu markieren. Filter 1 wird entsprechend formuliert.




### 6.3.3 Verben und Nomina

Verben und Nomina haben zwar beide die Merkmale **NUMERUS** und **PERSON**, aber ansonsten durchaus unterschiedliche Ausstattungen mit Merkmalen. Verben haben keinen Kasus und kein Genus, Nomina kein Tempus und keinen Modus (Indikativ oder Konjunktiv). Wir führen den Begriff der *Finitheit* ein, den wir später in Kapitel 10 noch benötigen, und knüpfen ihn an das **TEMPUS**-Merkmal. Zwar könnte man sich genauso gut auf **MODUS** beziehen, weil beide immer zusammen auftreten, aber eine hinreichende Definition lässt sich auch mit nur einem der beiden Merkmale geben. In Kapitel 10 wird ausführlich die Funktion von Tempus (und Modus) besprochen. Außerdem werden Gründe dafür genannt, dass im Deutschen nur *Präsens* (eigentlich ohne Gegenwartsbezug, aber trotzdem oft *Gegenwartsform* genannt) und *Präteritum* (mit Vergangenheitsbezug) Tempusformen im eigentlichen Sinn darstellen. In (19a) wird ein Beispiel für ein Präsens und in (19b) ein Beispiel für ein Präteritum gegeben.

- (19) a. Barbara läuft.  
b. Barbara lief.

Definition 6.7 ermöglicht damit die Formulierung von Filter 2.



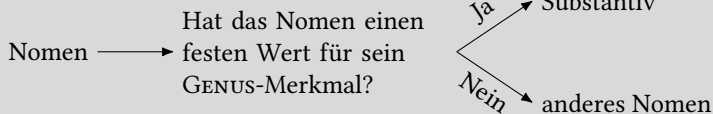
**Definition 6.7**

**Finitheit**

Ein Verb ist *finit*, wenn es ein Merkmal **TEMPUS** hat, und *infinit*, wenn es keins hat.

**Verb und Nomen****Wortklassenfilter 2****6.3.4 Substantive**

Der Begriff *Nomen* wird hier als Oberbegriff verwendet, der *Substantive*, *Adjektive*, *Artikel* und *Pronomina* umfasst. In anderen Traditionen steht *Nomen* für *Substantiv*, also nur für die oft sogenannten *Hauptwörter*. Filter 3 (genau wie Filter 4 in Abschnitt 6.3.5) hat die Funktion, innerhalb der Oberklasse der Nomina weiter zu untergliedern. Das Substantiv ist leicht als der lexikalische Träger des GENUS-Merkmals zu identifizieren, das bei ihm nicht paradigmatisch variiert.

**Substantiv****Wortklassenfilter 3**

Der unveränderliche Wert für GENUS bei Substantiven ist einfach zu illustrieren. In (20) ändern die Adjektive (*stark*) und die Artikel (*die, der, das*) jeweils ihren GENUS-Wert (und dabei auch ihre Form) abhängig vom Substantiv (*Gewichtheberin, Versuch, Gewicht*). Artikelwörter und Adjektive kongruieren also nur mit dem Substantiv in ihrem GENUS. Der Wert des Merkmals GENUS ist damit beim Substantiv fest, bei den anderen Nomina aber nicht. Pronomina haben normalerweise verschiedene Genus-Formen wie *dieser, dieses* und *diese*.

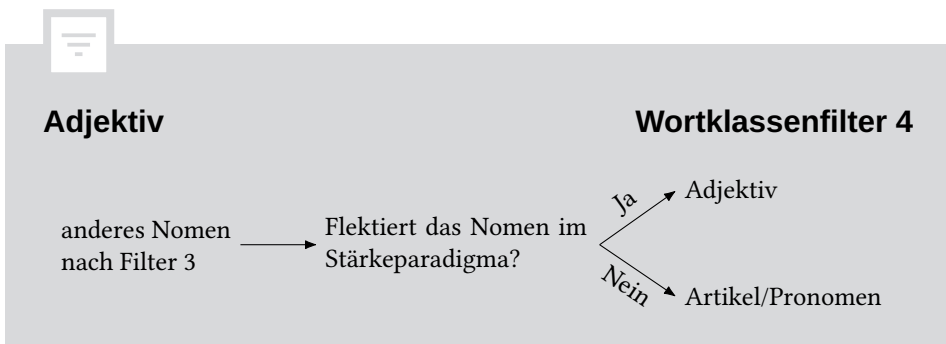
- (20)
- a. Die stärkste Gewichtheberin wurde Weltmeisterin.
  - b. Der stärkste Versuch war der zweite.
  - c. Das höchste Gewicht wurde von Tatjana gerissen.

### 6.3.5 Adjektive

In den Sätzen in (21) und (22) steht jeweils das gleiche Substantiv (*Ball*) und das gleiche Adjektiv (*groß*). Dennoch ändert sich die Form der Adjektive, je nachdem, ob ein Artikel davor steht, bzw. welcher Artikel es ist.

- (21) a. Kein großer Ball wurde gespielt.  
b. Der große Ball wurde gespielt.
- (22) a. Keine großen Bälle wurden gespielt.  
b. Die großen Bälle wurden gespielt.  
c. Große Bälle wurden gespielt.

Man spricht hier vom *Stärkeparadigma* der Adjektive. Man kann diese Formen sehr umständlich als Raster mit insgesamt 48 Formen beschreiben, aber eigentlich sind die verschiedenen Stärkeformen recht einfach verteilt (s. Abschnitt 9.4.2). Filter 4 trennt diejenigen nicht-substantivischen Nomina, die diesem speziellen Stärkeparadigma folgen (also Adjektive) von den verbleibenden Nomina. Die verbleibenden Nomina sind genau diejenigen, die syntaktisch noch vor der Gruppe aus Adjektiv und Substantiv stehen können, nämlich Artikel und Pronomina. Um diese geht es genauer in Abschnitt 9.3.



### 6.3.6 Präpositionen

Mit der Abgrenzung der Präpositionen beginnt die Unterklassifizierung der nichtflektierbaren Wörter. Bereits in Kapitel 2 haben wir Valenz und Rektion definiert und dabei an Verben illustriert. Dass auch Präpositionen Valenz und Rektion haben, kann man an den folgenden Sätzen leicht sehen.

- (23) a. Mit dem kaputten Rasen ist nichts mehr anzufangen.  
b. Angesichts des kaputten Rasens wurde das Spiel abgesagt.

Welchen Wert für KASUS das Substantiv *Rasen* (und die mit ihm zusammenhängenden Nomina wie Adjektive und Artikel) haben, hängt hier von der Präposition ab, die

davorsteht. Die Präposition *mit* regiert den Dativ, *angesichts* regiert den Genitiv. Keine andere Art von unflektierbaren Wörtern verhält sich so, und Filter 5 bezieht sich daher auf dieses Verhalten.



### 6.3.7 Komplementierer

Der nächste Filter verlangt nach einer Definition des Nebensatz-Begriffs (Definition 6.8), auch wenn ausführlich über Nebensätze erst in Kapitel 13 gesprochen wird.



### Nebensatz

### Definition 6.8

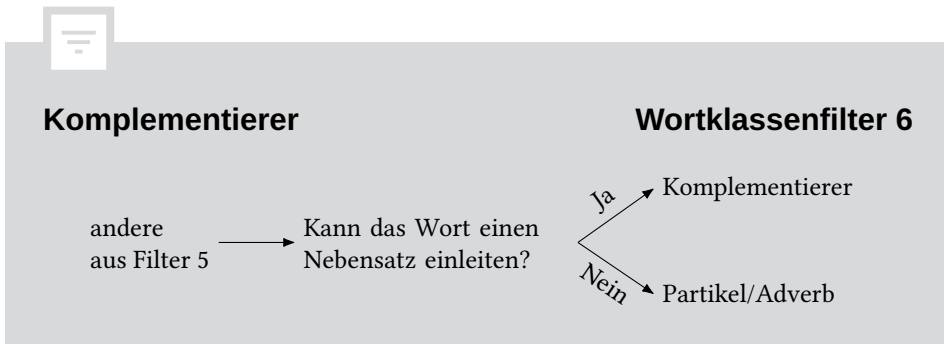
Ein *Nebensatz* ist eine syntaktische Struktur, die ein finites Verb enthält, das an letzter Stelle steht, und innerhalb derer typischerweise alle Ergänzungen und Angaben dieses Verbes enthalten sind. Nebensätze sind syntaktisch abhängig, können also nicht alleine stehen.

In (24) folgen einige Beispiele, um die Definition zu illustrieren. Die potentiellen Nebensätze sind dabei in [ ] gesetzt.

- (24) a. Ich glaube, [dass dieser Nebensatz ein Verb enthält].  
 b. [Während die Spielzeit läuft], zählt jedes Tor.  
 c. Es fällt ihnen schwer [zu laufen].  
 d. \* [Obwohl kein Tor fiel].

In (24a) ist die Definition des Nebensatzes erfüllt, weil *enthält* ein TEMPUS-Merkmal hat und damit finit ist. Außerdem sind alle Ergänzungen des Verbs (der Nominativ *dieser*

*Nebensatz* und der Akkusativ *ein Verb*) enthalten. In (24b) ist es ähnlich. In (24c) hingegen ist *zu laufen* ein Infinitiv (ohne Tempusflexion) und ist daher nicht finit. Die Struktur *zu laufen* kann daher nach der hier vertretenen Definition kein Nebensatz sein. Der Satz ist zweifelsohne grammatisch, aber es muss sich nach unserer Definition um eine andere Art von Einheit handeln.<sup>7</sup> (24d) demonstriert schließlich, dass ein Nebensatz wie *obwohl kein Tor fiel* normalerweise nicht alleine stehen kann. Nebensatzeinleiter sind laut Filter 6 die *Komplementierer*. Sie werden auch *subordinierende Konjunktionen* oder *Subjunktionen* genannt.



Damit können wir die einleitenden Partikeln in (24) einordnen. Weil *dass* in (24a) und *während* in (24b) Nebensatzstrukturen einleiten, sind sie gemäß Filter 6 Komplementierer. In (24c) ist *zu* kein Komplementierer, weil die eingeleitete Struktur nicht Definition 6.8 erfüllt. In (24d) kommt *obwohl* als Komplementierer vor, auch wenn insgesamt die Struktur nicht grammatisch ist.

### 6.3.8 Adverbien, Adkopulas und Partikeln

Die Abgrenzung der Adverbien (und Adkopulas, um die es in Abschnitt 6.3.9 noch genauer geht) von den Partikeln ist eine delikate Angelegenheit. Syntaktisch gesehen sind Adverbien und Adkopulas flexibler im Satz positionierbar als Partikeln. Für die weitere Argumentation definieren wir zuerst die Begriffe *Vorfelddbesetzer* und *Vorfeldfähigkeit* in Definition 6.9.<sup>8</sup>

<sup>7</sup> Es gibt auch andere Ansätze, in denen *zu*-Infinitive wie Nebensätze behandelt werden. Ein guter Grund dafür ist, dass sich diese Infinitive im übergeordneten Satz relativ frei verhalten und dabei ähnliche grammatische Funktionen wie Nebensätze haben können. Das wird in Abschnitt 14.8.2 besprochen.

<sup>8</sup> Warum man hier den Terminus *Vorfeld* benutzt, wird in Kapitel 13 genauer erklärt.





## Vorfeldbesetzer und Vorfeldfähigkeit

### Definition 6.9

*Vorfeldbesetzer* sind Wörter, die einen unabhängigen Aussagesatz einleiten und dabei alleine vor dem finiten Verb stehen können. Sie sind *vorfeldfähig*.

Die in (25) am Satzanfang stehenden Wörter sind entweder vorfeldfähig (25a–25c), oder sie sind es nicht (25d–25e). Die Grammatikalität bzw. Ungrammatikalität der Sätze ergibt sich jeweils aus dieser Eigenschaft. Das Wort *doch* in Satz (25d) soll dabei verstanden werden wie das nicht betonbare *doch* in (26).

- (25) a. Gestern hat der FCR Duisburg gewonnen.  
 b. Erfreulicherweise hat der FCR Duisburg gestern gewonnen.  
 c. Oben finden wir andere Beispiele.  
 d. \*Doch ist das aber nicht das Ende der Saison.  
 e. \*Und ist die Saison zuende.

- (26) Das ist aber doch nicht das Ende der Saison.

*Gestern*, *erfreulicherweise* und *oben* sind gemäß Filter 7 Adverbien oder Adkopulas, *doch* und *und* jedoch Partikeln.



## Partikel

## Wortklassenfilter 7

Partikel/Adverb

Ist das Wort ein Vorfeldbesetzer?



### 6.3.9 Adverbien und Adkopulas

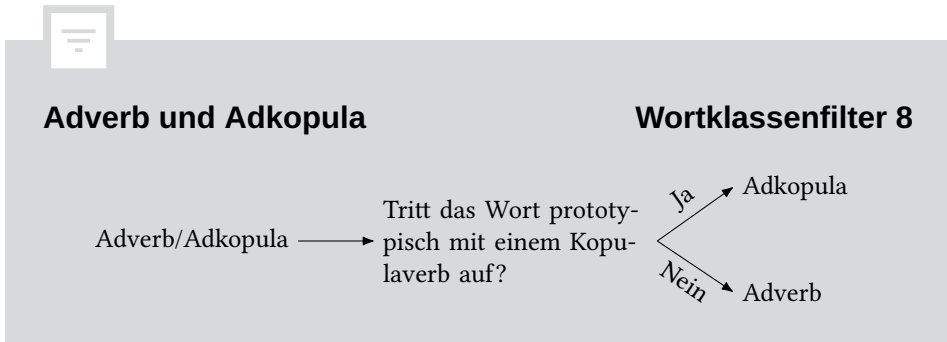
Die Beispielsätze in (27) zeigen Adkopulas, die jeweils mit einem sogenannten *Kopula-verb* (KoV) wie *sein*, *bleiben* oder *werden* auftreten.

- (27) a. Hamlet ist meschugge.  
 b. Quitt bin ich mit dir noch lange nicht.

Man kann diese Wörter auch als *nur prädikativ verwendbare Adjektive* bezeichnen. Wir tun dies hier nicht. Adjektive können zwar durchaus dieselben Positionen im Satz einnehmen wie Adkopulas, aber eben auch zusätzlich die attributive Positionen in der Nominalphrase, vgl. (28) und (29).

- (28) a. Tatjana ist stark.  
b. Die starke Gewichtheberin ist Weltmeisterin.
- (29) a. Der Staat ist pleite.  
b. \* Der pleite Staat bricht zusammen.

Den Adkopulas fehlt außerdem jegliche Flektierbarkeit, und wir betrachten sie daher als eigene Klasse und nicht als Adjektive. Es wird Filter 8 aufgestellt.



### 6.3.10 Satzäquivalente

Bei den *Satzäquivalenten* (Filter 9) handelt es sich um eine Klasse, die eher für gesprochene Sprache – zumindest aber für dialogische Sprache – typisch ist. Wörter, die traditionell auch als *Interjektionen* bezeichnet werden, gehören in die Gruppe der Satzäquivalente, also *Ja!* oder *Ohje!*



### 6.3.11 Konjunktionen

Wie in Kapitel 11 und Kapitel 12 ausführlich gezeigt wird, können Wörter wie *und* oder *oder* jede Art von syntaktischer Konstituente verbinden (bis auf einige Partikeln). Das Ergebnis der Verbindung verhält sich syntaktisch genauso, wie sich auch die verbundenen Konstituenten verhalten. Einige Beispiele sind in (30) angegeben, wobei die verbundenen Konstituenten jeweils in [ ] stehen.

- (30) a. [Dzsenerfer] und [eine andere Spielerin] haben Tore geschossen.  
 b. Sätze können wir [aufschreiben] oder [aussprechen].  
 c. Spielt bitte [konzentriert] und [offensiv].

Bei den verbindenden Wörtern spricht man von *Konjunktionen* (Filter 10), traditionell auch von *koordinierenden Konjunktionen*. In der übrig bleibenden Kategorie der restlichen Partikeln finden sich jetzt Wörter wie *wie*, *als*, *eben* oder *doch*. Auch diese verhalten sich unterschiedlich, aber eine Restmenge bleibt realistisch gesehen bei der Klassifikation immer.



### 6.3.12 Gesamtübersicht

In Abbildung 6.1 wird die Klassifikation anhand der Filter zusammengefasst. Der Entscheidungsbaum macht deutlich, dass die Filter den Bereich der Nomina und Verben (linker Ast des Baums) vollständig über ihre Flexion ausdifferenzieren. Der Bereich der anderen Wortklassen (rechter Ast des Baums) wird hingegen über die syntaktischen Eigenschaften der Wörter aufgebaut.

Zu beachten ist, dass diese Klassifikation weder die einzige noch die in einem absoluten Sinn *richtige* ist. Jede Klassifikation von Wörtern ist, wie eingangs schon erwähnt, ein Kompromiss zwischen Genauigkeit und Brauchbarkeit. Im Wesentlichen leistet unsere Klassifikation aber eine Rekonstruktion der traditionellen Wortarten auf Basis einer sauberen definitorischen Basis.

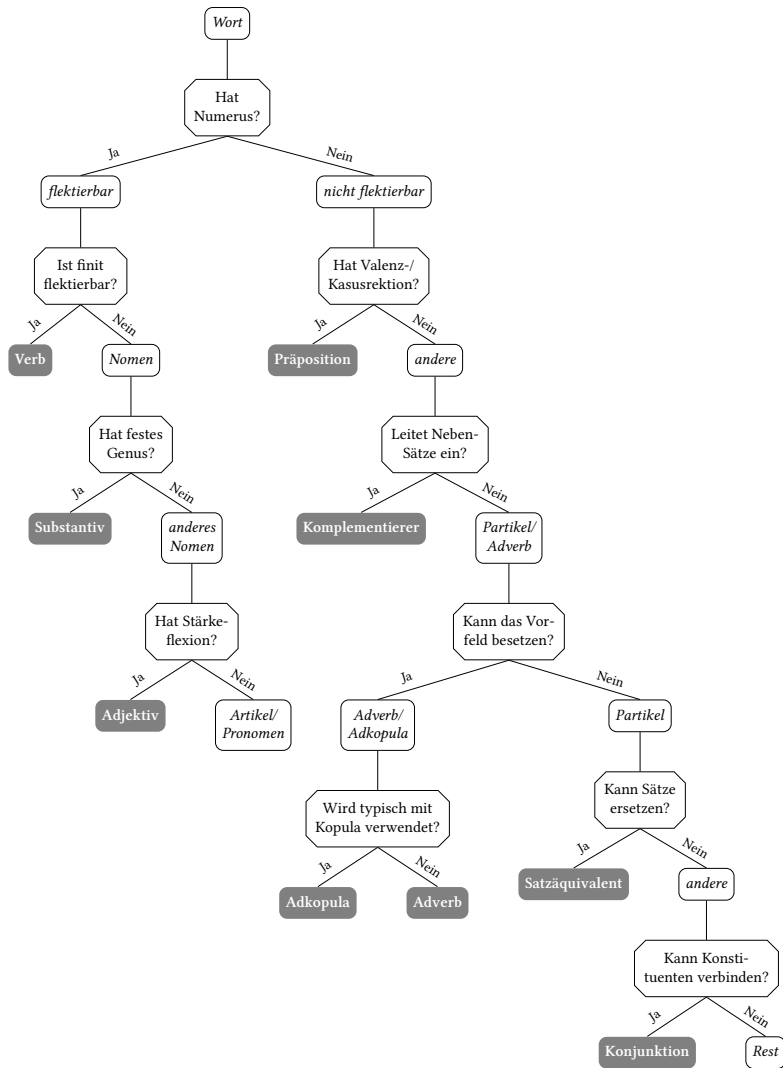


Abbildung 6.1: Entscheidungsbaum für die Wortklassen



### **Zusammenfassung von Abschnitt 6.3**

Flektierbare Wörter im Deutschen haben immer ein NUMERUS-Merkmal. Nomina sind Substantive, Adjektive, Artikel und Pronomina. Nur Verben haben ein TEMPUS-Merkmal. Adverben können im Vorfeld stehen, Partikeln nicht. Konjunktionen und Komplementierer bilden zwei völlig verschiedene Klassen, anders als die traditionelle Rede von den unterordnenden bzw. nebenordnenden (beordnenden) Konjunktionen suggeriert.

## Übungen zu Kapitel 6

**Übung 1** ♦♦◇ Überlegen Sie, wie gut die folgenden Wortklassen semantisch definierbar wären:

1. Präpositionen: *mit, an, neben* usw.
2. Komplementierer: *während, obwohl, dass, ob* usw.
3. Adverbien: *schnell, gestern, bedauerlicherweise, oben* usw.

**Übung 2** ♦♦♦ (Lösung auf Seite 528) Im Folgenden finden Sie Wörter, die sich in ihrem morphologischen oder syntaktischen Verhalten wesentlich unterscheiden, obwohl wir sie in eine Klasse einsortiert haben. Suchen Sie nach syntaktischen Kriterien, diese Wörter zu unterscheiden (also die Klassifikation zu verfeinern).

1. Adverbien: *quitt/meschugge* ggü. *gerne*
2. Adverbien: *erfreulicherweise* ggü. *gerne*
3. Artikel/Pronomen: *ich/du/...* ggü. *der/das/die*
4. Artikel/Pronomen: *kein/keine* ggü. *dieser/dieses/diese*

Tipp zu *erfreulicherweise* und *gerne*: Prüfen Sie, wie gut die Wörter als Antworten auf Fragen fungieren können.

**Übung 3** ♦♦♦ (Lösung auf Seite 528) Überlegen Sie, was die syntaktischen Verwendungsbesonderheiten der folgenden Wörter sind.

1. statt
2. außer, bis auf
3. wie, als

**Übung 4** ♦♦◇ (Lösung auf Seite 528) Wörter können verschiedene Bedeutungen haben, obwohl sie die gleiche Form haben (z. B. *Bank*). Natürlich kommt es auch vor, dass gleichlautende Wörter, die semantisch oder funktional verschieden sind, auch in verschiedene Wortklassen einzuordnen sind. Finden Sie Verwendungen/Beispiele von *eben* als (1) Adjektiv, (2) Adverb, (3) Partikel. Finden Sie jeweils ein anderes Wort, das *eben* (nur) in dieser Klassenzugehörigkeit ersetzen kann.

Setzen Sie außerdem die Partikel *eben* in die folgenden Muster ein und finden Sie zwei andere Partikeln, die *eben* jeweils nur in genau einem dieser Kontexte ersetzen können.

- (1) Und \_ dieser Test hat die Studierenden so verwirrt.
- (2) Diese Tests sind \_ schwierig.

**Übung 5** ♦♦◇ (Lösung auf Seite 529) Wenden Sie die Filter auf die Wörter der folgenden Wortformen an und klassifizieren Sie sie. Interpretieren Sie die hier gegebene Form jeweils als die Nennform bzw. die Form, wie sie im Wörterbuch stehen würde. Rechnen Sie damit, dass einige Wörter mehrfach klassifiziert werden müssen.

1. reihenweise
2. Trikot
3. während
4. etwas
5. aber
6. rennen
7. hallo
8. mit
9. erstaunt
10. Abseits
11. ob
12. abseits
13. jedoch
14. rötlich
15. es
16. lediglich
17. durch
18. einzelnen
19. gelungen
20. damit
21. etwa
22. unsererseits
23. gewann
24. Gewand
25. nicht
26. mitnichten

**Übung 6 ♦♦♦** Bestimmen Sie die Wortklassen der Wörter in folgendem Text.<sup>9</sup>

Der Kritische Rationalismus setzt sich mit der Frage auseinander, wie wissenschaftliche oder gesellschaftliche (aber prinzipiell auch alltägliche) Probleme undogmatisch, planmäßig (*methodisch*) und vernünftig (*rational*) untersucht und geklärt werden können. Dabei sucht er nach einem Ausweg aus der Wahl zwischen Wissenschaftsgläubigkeit (Szientismus) und der Auffassung, dass wissenschaftliches Wissen auf positiven Befunden aufbauen muss (Positivismus) auf der einen Seite, sowie andererseits dem Standpunkt, dass Wahrheit vom Blickwinkel abhängig ist (Relativismus) und dass Wissen der Willkür preisgegeben ist, wenn Beweise unmöglich sind (Wahrheitsskeptizismus).

Der Kritische Rationalismus übernimmt die im Alltagsverstand selbstverständliche Überzeugung, dass es die Welt wirklich gibt, und dass sie vom menschlichen Erkenntnisvermögen unabhängig ist. Das bedeutet beispielsweise, dass sie nicht zu existieren aufhört, wenn man die Augen schließt. Der Mensch aber ist in seiner Erkenntnisfähigkeit dieser Welt durch seine Wahrnehmung begrenzt, so dass er sich keine endgültige Gewissheit darüber verschaffen

---

<sup>9</sup> [https://de.wikipedia.org/wiki/Kritischer\\_Rationalismus](https://de.wikipedia.org/wiki/Kritischer_Rationalismus)

kann, dass seine Erfahrungen und Meinungen mit der tatsächlichen Wirklichkeit übereinstimmen (Kritischer Realismus). Er muss daher davon ausgehen, dass jeder seiner Lösungsversuche falsch sein kann (Fallibilismus). Das Bewusstsein der Fehlbarkeit führt einerseits zu der Forderung nach der ständigen kritischen Prüfung von Überzeugungen und Annahmen, andererseits zum methodischen und rationalen Vorgehen bei der Lösung von Problemen (Methodischer Rationalismus).

**Übung 7 ♦♦♦** Überlegen Sie, warum man Wörter wie *darin*, *dabei*, *darunter*, *damit* usw. als *Pronominaladverben* bezeichnet. Wie sind sie formal aufgebaut, und was ist ihre syntaktische Funktion?



## 7 Morphologie

In diesem Kapitel werden einige Grundlagen der Morphologie besprochen. Die Morphologie beschäftigt sich mit der äußeren Form von Wörtern und Wortformen in Zusammenhang mit ihren Merkmalen und Werten. Dabei gibt es zwei Teilbereiche der Morphologie, die sich mit unterschiedlichen Relationen zwischen Wörtern beschäftigen. Zunächst ist dabei die Beschreibung der Beziehungen zwischen den verschiedenen Formen eines Wortes – die sogenannte *Flexion* – zu nennen. Für die veränderlichen bzw. flektierbaren Wörter wird dabei erforscht, wie die Wortformen lexikalischer Wörter gebildet werden (z. B. welche Endungen hinzutreten), und mit welchen Merkmalsänderungen diese Formbildungen einhergehen. Beispielhaft für die Flexion sei hier die Form *Wort-es* genannt, bei der die formale Kennzeichnung der Wortform das angefügte *-es* ist, das mit der Setzung des Werts [KASUS: *gen*] zusammenhängt. Zweitens beschreibt die Morphologie aber auch produktive Beziehungen zwischen Wörtern, womit vor allem die Bildung neuer Wörter aus vorhandenen Wörtern gemeint ist. Zum Beispiel ist *täg-lich* offensichtlich ein aus dem Substantiv *Tag* gebildetes Adjektiv. Zwei weitere Beispiele sind die Bildung (*der*) *Lauf* (aus dem Verb *lauf-en*) oder *Haus-tür* aus *Haus* und *Tür*. Die Beschreibung solcher Beziehungen ist die Aufgabe der *Wortbildung*, die in Abschnitt 7.3 eingeführt und in Kapitel 8 ausführlich besprochen wird.

Dieses Kapitel führt in die Morphologie allgemein am Beispiel der Flexion ein und gibt zunächst in Abschnitt 7.1 einen Überblick über Wortformen, ihre Funktionen und ihre interne Struktur. In Abschnitt 7.2 werden dann Formate zur Beschreibung morphologischer Strukturen eingeführt und in Abschnitt 7.3 folgt schließlich eine Definition des Unterschieds von Flexion und Wortbildung.

### 7.1 Formen und ihre Struktur

#### 7.1.1 Form und Funktion

Die grundlegenden Fragen, die man sich in der Morphologie stellt, sind zwei scheinbar sehr einfache: Welche Formen (im Sinne von Segmentfolgen) können Wörter haben? Warum haben Wortformen und Bestandteile von Wortformen die Form, die sie haben? In wissenschaftlichen Kontexten sind *warum*-Fragen mit Vorsicht zu betrachten. Die hier gestellte *warum*-Frage ist keine Frage nach einer Ursache oder einem Sinn. Ganz im Sinne von Abschnitt 1.1.1 bezieht sich diese Frage auf ein bestimmtes Sprachsystem. Man könnte die zweite Frage also präziser und bescheidener formulieren als: Was ist der Stellenwert der Wortformen und ihrer Bestandteile innerhalb des Systems der untersuchten Sprache? Dass diese Frage nicht völlig trivial ist, sieht man daran, dass es auch Sprachen

gibt, die im Wesentlichen ohne Formveränderungen auskommen. Das Chinesische ist ein Standardbeispiel für eine Sprache, in der im Grunde keine Flexion stattfindet. Welche grammatische Funktion z. B. ein Substantiv hat, ist in solchen Sprachen nicht an einer speziellen Kasusform abzulesen. Nicht einmal Unterscheidungen wie Singular und Plural müssen gemacht werden.

Sich vorzustellen, die eigene Sprache könnte ohne die gewohnten grammatischen Kategorien funktionieren, ist üblicherweise sehr schwer. Für viele Sprecher ist es z. B. undenkbar, dass ein Sprachsystem wie das Deutsche ohne Flexion funktionieren würde. Unter einer sprachpflegerischen Perspektive würde man eventuell sogar von einem *Verlust der Ausdrucksmöglichkeiten* oder einer *Verflachung* sprechen, wenn Flexionsendungen verloren gehen oder zusammenfallen. Die Unterscheidung von Dativ und Genitiv hat für viele Sprecher in diesem Sinn einen hohen emotionalen Stellenwert. Hier soll die Frage nach dem Stellenwert bzw. der Notwendigkeit der Flexion im Deutschen möglichst neutral und nicht emotional betrachtet werden. Dazu ziehen wir das Englische hinzu. Das Englische ist zwar eine dem Deutschen verwandte Sprache, weist aber strukturell große Unterschiede zum Deutschen auf. Ein wichtiger Unterschied ist, dass es im Englischen bei den Nomina im Wesentlichen keine Differenzierung von Kasusformen mehr gibt. Vergleichen wir nun einen deutschen Satz wie (1a) mit dem englischen Satz in (1b).

- (1) a. Der Stürmer befördert den Ball ins Netz.  
 b. The forward puts the ball into the net.  
 der Stürmer befördert der Ball in das Netz  
 Der Stürmer befördert den Ball ins Netz.

Bezüglich der Reihenfolge der Satzteile und der Flexion ergeben sich nun von (1a) ausgehend im Vergleich zu dem englischen Satz in (1b) keine Unterschiede außer dem Fehlen der Akkusativ-Markierung bei *den Ball*. Das Englische zeigt also, dass Sprachsysteme offensichtlich auch ohne starke Flexionsmittel funktionieren. Welche Funktion hat das System der Kasusmarkierungen also im Deutschen, wenn das Englische offensichtlich auch ohne ein solches System auskommt?<sup>1</sup> Diese Frage kann man nur mit Blick auf den Gesamtzusammenhang des Sprachsystems beantworten. Sehen wir uns dazu weitere Beispiele an.

- (2) a. Der Stürmer foulte den Verteidiger.  
 b. Den Verteidiger foulte der Stürmer.  
 c. The forward fouled the defender.  
 der Stürmer foulte der Verteidiger  
 Der Stürmer foulte den Verteidiger.  
 d. The defender fouled the forward.  
 der Verteidiger foulte der Stürmer  
 Der Verteidiger foulte den Stürmer.

<sup>1</sup> Das Englische ist hier nur exemplarisch. Gleiches könnte man z. B. auch über die romanischen Sprachen (wie Französisch oder Italienisch) oder viele andere Sprachen sagen.

Die deutschen Sätze (2a) und (2b) sind eindeutig zu interpretieren und bedeuten das Gleiche, obwohl Subjekt und Objekt in umgekehrter Reihenfolge vorkommen.<sup>2</sup> In beiden Fällen ist der Stürmer derjenige, der den Verteidiger gefoult hat. Was bedeuten die englischen Sätze (2c) und (2d), in denen auch lediglich Subjekt und Objekt die Plätze tauschen? Die Interpretation dreht sich in (2d) um, so dass eine Situation beschrieben wird, in der der Verteidiger den Stürmer gefoult hat.

Die strukturellen Auslöser für diesen Effekt sind schnell gefunden. Obwohl das Subjekt im Deutschen vor dem Objekt stehen kann, muss dies nicht unbedingt der Fall sein, vgl. (2b). Wenn von dieser Stellung abgewichen wird und das Objekt vor dem Subjekt steht, ermöglichen die Kasusformen (hier an den Artikeln *der* und *den* zu erkennen) dennoch eine Identifizierung des Subjekts und des Objekts. Wenn die Kasusmarkierung wie im Englischen entfällt, schränken sich die Möglichkeiten der Umstellung ein, da zur Identifizierung der Funktion (Subjekt oder Objekt) nur noch die Reihenfolge der Satzglieder herangezogen werden kann. Anders gesagt ermöglichen die Mittel der Kasusflexion im Deutschen eine freiere Wortstellung als im Englischen, und die verschiedenen Wortstellungstypen können dadurch ihrerseits andere Funktionen markieren (vgl. Kapitel 13).

Sogar innerhalb des Deutschen kann man dies illustrieren, wenn man z. B. feminine Substantive auswählt. Weder das Substantiv noch der bestimmte Artikel haben hier im Singular unterschiedliche Formen für Nominativ und Akkusativ.

- (3) a. Die Stürmerin foulte die Verteidigerin.
- b. Die Verteidigerin foulte die Stürmerin.

Als Folge davon sind ähnliche Umstellungsmöglichkeiten wie in (1) hier nicht gegeben.<sup>3</sup> Die Sätze in (3) haben unterschiedliche Bedeutung. Die Markierung bestimmter grammatischer Merkmale und Funktionen (die wiederum die Interpretation von Sätzen erst ermöglichen) ist also auf verschiedene formale und strukturelle Mittel verteilt, zum Beispiel auf die Flexion und die Wortstellung. Wir können vermuten, dass in jedem Sprachsystem die Mittel auf eine in irgendeiner Hinsicht optimale Weise verteilt sind, so dass im Regelfall die Gesamtform eines Satzes keine oder wenig Doppeldeutigkeiten zulässt, die die Kommunikation negativ beeinflussen.

Abschließend sei darauf verwiesen, dass als Mittel zur Markierung grammatischer Funktionen nicht nur Flexion und Wortstellung infragekommen. Betrachten wir die deutschen Beispiele in (4) und (5).

- (4) a. Wir laufen in den Wald.
- b. Wir laufen im Wald.

<sup>2</sup> Was unter den Begriffen *Subjekt* und *Objekt* zu verstehen ist, wird erst in Kapitel 14 ausführlich besprochen. Im Prinzip ist das Subjekt die Nominativ-Ergänzung des Verbs und die Objekte die anderen kasusregierten Ergänzungen des Verbs.

<sup>3</sup> Diese Aussage stimmt nicht ganz. Mit dem richtigen Kontext und besonderer Betonung kann man auch hier beide Lesarten erzwingen. Trotzdem muss festgestellt werden, dass durch das Fehlen der Kasusmarkierung im Femininum erhebliche Einschränkungen der Verfügbarkeit der Lesarten bestehen.

- (5) a. I enjoy being out in the woods.  
Ich genieße seiend draußen in der Wald  
Ich bin gerne im Wald.
- b. Tomorrow, we'll go out into the woods.  
morgen wir.werden gehen raus in der Wald  
Morgen gehen wir in den Wald.

Präpositionen wie *in* treten im Deutschen mit zwei verschiedenen Kasus auf (Akkusativ und Dativ) und werden daher auch *Wechselpräpositionen* genannt. Ob ein Ortswechsel (*in den Wald*) oder ein eher statischer Ort (*im Wald*) beschrieben wird, hängt dabei vom Kasus der folgenden Nomina ab. Dieser Unterschied wird z. B. im Englischen in einigen Fällen lexikalisch, nämlich mittels verschiedener Präpositionen ausgedrückt, *into* für die Richtung bzw. das Ziel und *in* für den Ort. Natürlich haben wir damit nicht alle möglichen Mittel benannt, grammatische Funktionen zu markieren. Auf jeden Fall haben wir aber herausgestellt, in welchem Gesamtkontext die Morphologie ihren Platz hat. Die darauf basierende Definition 7.1 schließt diesen Abschnitt ab.



### Morphologie

### Definition 7.1

Die *Morphologie* beschreibt die Regularitäten der Wortformenbildung (Flexion) und der Wortbildung einschließlich der grammatischen und lexikalischen Funktionen, die durch sie markiert werden.

Um die morphologischen Besonderheiten des Deutschen beschreiben zu können, benötigen wir als nächstes eine Redeweise über Wortformen und ihre Bestandteile. Eine solche wird in den Abschnitten 7.1.2 und 7.1.3 eingeführt.

### 7.1.2 Morphe

Schon in Abschnitt 6.1.1 (genauer Seite 170) wurde von Wortbestandteilen als Einheiten gesprochen, weil zum Beispiel für *-es* in Genitiv-Wortformen wie *Staat-es* offensichtlich eigene Regularitäten bezüglich der Kombinationsmöglichkeiten gelten.<sup>4</sup> Zudem erscheint es auch plausibel, anzunehmen, die Endungen (wie *-es*) wären Träger bestimmter Merkmale bzw. der Werte (hier KASUS und NUMERUS), die an vollständige Wortformen wie *Staat-es* weitergegeben werden. In solch einer Denkweise trüge also *-es* selber die Spezifikation [KASUS: *gen*, NUMERUS: *sg*] mit sich. Wir wollen hier allerdings im Weiteren

<sup>4</sup> Wir geben Segmentfolgen der Lesbarkeit halber prinzipiell mit ihrem orthographischen Korrelat an, sofern sich dadurch keine Ungenauigkeiten in der Darstellung ergeben.

etwas abgeschwächt davon sprechen, dass diese Wortbestandteile nur die entsprechenden Merkmale und Werte *markieren*, und nicht, dass sie Merkmale und Werte *tragen*. Mit *markieren* ist hier gemeint, dass sie dem Hörer signalisieren, dass die Wortform bestimmte Werte hat. Diese abgeschwächte Auffassung ist für die Analyse der Formen des Deutschen überwiegend zielführender, was in Kapitel 9 und Kapitel 10 weiter thematisiert wird.<sup>5</sup> Zunächst soll für die Wortbestandteile der Begriff des *Morphs* mit Definition 7.2 eingeführt werden.



## Morph

### Definition 7.2

Ein *Morph* ist jede Segmentfolge innerhalb einer Wortform, die mit mindestens einer Markierungsfunktion verknüpft ist.

Der Begriff *Markierungsfunktion* muss mit Definition 7.3 ebenfalls explizit eingeführt werden.



## Markierungsfunktion

### Definition 7.3

Ein Morph hat eine *Markierungsfunktion* genau dann, wenn durch seine Anwesenheit die möglichen (lexikalischen und grammatischen) Merkmale und/oder die möglichen Merkmalswerte, die die Wortform haben kann, eingeschränkt werden.

Die Markierungsfunktion von Wortbestandteilen wird anhand der Beispiele (6) bis (8) demonstriert.

- (6) a. (der) Berg
- b. (den) Berg
- c. (dem) Berg
- d. (des) Berg-es
- e. (die) Berg-e

---

<sup>5</sup> Eine Abgrenzung zu der weit verbreiteten Terminologie der *Morpheme* und *Allomorphe* findet sich in Vertiefung 7.1 auf Seite 214.

- f. (der) Berg-e
- (7) a. (der) Mensch
- b. (den) Mensch-en
- c. (dem) Mensch-en
- d. (des) Mensch-en
- e. (die) Mensch-en
- f. (der) Mensch-en
- (8) a. (ich) kauf-e
- b. (du) kauf-st
- c. (wir) kauf-en
- d. (sie) kauf-en

Die in (6) bis (8) mit - abgetrennten Morphe erfüllen Definition 7.3 eindeutig. Die Wortform *Berg-es* ist durch die Anwesenheit des Morphs *-es* auf ganz bestimmte Merkmale eingeschränkt, nämlich mindestens [KASUS: *gen*, NUMERUS: *sg*]. Auch wenn für *Berg-e* keine ganz eindeutige Einschränkung für die Werte von KASUS und NUMERUS festgestellt werden kann, so kann diese Wortform z. B. auf keinen Fall [KASUS: *nom*, NUMERUS: *sg*] sein. In (7) sind Wortformen von *Mensch* aufgelistet. In diesem Fall hat nur der Nominativ Singular die Form *Mensch*, alle anderen Formen lauten *Mensch-en*. Auch hier reduziert die Anwesenheit von *-en* die Möglichkeiten für die Werte der KASUS- und NUMERUS-Merkmale auf alles außer [KASUS: *nom*, NUMERUS: *sg*]. Ganz ähnlich verhält es sich in (8) mit *kauf-e*, *kauf-st* usw. Die Morphe *-e*, *-st* und *-en* schränken die möglichen PERSON- und NUMERUS-Werte teilweise eindeutig, teilweise mehrdeutig ein.

Leicht übersieht man (aus Gründen, die in Abschnitt 7.1.3 noch eine Rolle spielen werden), dass auch *Berg*, *Mensch* und *kauf* eine Markierungsfunktion haben und damit auch Morphe sind. Diese Morphe schränken zum Beispiel die Wortklasse der Wortform und vor allem ihre Bedeutung ein. Im Fall von Morphen wie *Berg* und *Mensch* ist es sicherlich unstrittig, dass sie eine Bedeutung haben, egal welche Theorie von Bedeutung man zugrundelegt. Wo es die Überlegungen vereinfacht, soll deshalb in Zukunft die Bedeutung als ein Merkmal hinzugezogen werden. Dabei wird die Bedeutung hier nicht analysiert, sondern einfach bezeichnet wie in (9).

- (9) a. Berg = [BEDEUTUNG: *berg*, ...]
- b. Mensch = [BEDEUTUNG: *mensch*, ...]

Damit haben also die Morphe *Berg* und *Mensch* auch eine Markierungsfunktion bezüglich des Merkmals BEDEUTUNG. Mit einem indirekteren Bezug auf die Bedeutung kann man sagen, dass Morphe wie *Berg* die Zugehörigkeit der Wortform zu einem bestimmten lexikalischen Wort markieren.

### 7.1.3 Wörter, Wortformen und Stämme

Die Beziehung zwischen Wort und Wortform wurde bereits in Abschnitt 6.1.2 hinreichend charakterisiert. Die Definitionen 6.4 (Seite 173) und 6.5 (Seite 173) definieren die *Wortform* (bzw. das *syntaktische Wort*) als die konkrete, in ihren Merkmalswerten maximal spezifische Einheit, die ggf. eine besondere Flexionsform hat. Das (*lexikalische*) *Wort* ist hingegen die abstrakte Repräsentation aller im Paradigma vertretenen Wortformen, bei der die Werte für Merkmale nur dann spezifiziert sind, wenn sie in allen zugehörigen Wortformen gleich sind.

An anderer Stelle, nämlich in Abschnitt 5.3.2 (genauer Seite 154) haben wir uns bereits vorläufig auf den *Stamm* bezogen. An dem genannten Ort war es nicht möglich, eine besonders exakte Definition des Stamms zu geben. Es wurde aber angedeutet, dass der Stamm die in allen Wortformen eines Wortes unveränderliche Segmentfolge sei. Um zu überprüfen, ob eine solche Definition dauerhaft tragfähig ist, sehen wir uns zunächst wieder einige Beispiele an.

- (10) a. (ich) kauf-e  
       (du) kauf-st  
       (es) kauf-t  
       b. (ich) kauf-te  
           (du) kauf-te-st  
           (es) kauf-te
- (11) a. (ich) nehm-e  
       (du) nimm-st  
       (es) nimm-t  
       (wir) nehm-en  
       b. (ich) nahm  
           (du) nahm-st  
           (es) nahm
- (12) a. (ich) geh-e  
       (du) geh-st  
       (es) geh-t  
       b. (ich) ging  
           (du) ging-st  
           (es) ging
- (13) a. (die) Sau  
       (der) Sau  
       (die) Säu-e  
       (den) Säu-en

(10) bis (12) gehören zum TEMPUS-PERSON-NUMERUS-Paradigma der Verben, und (13) gehört zum KASUS-NUMERUS-Paradigma der Substantive. Trotzdem gibt es nicht in allen Fällen eine eindeutige, sich nicht verändernde Segmentfolge.

In (10) ist *kauf* eindeutig ein nicht veränderlicher Bestandteil, wobei alle Formen des Präteritums (der sogenannten *Vergangenheit*) *kauf-te* beinhalten, also der feste Bestandteil mit einem *-te* erweitert ist. In (11) ändert sich der Vokal von /e/ zu /ɪ/ in der zweiten und dritten Person des Singulars (*nehm* zu *nimm*). Im Präteritum enthalten alle Formen *nahm*, der Vokal wechselt also zu /a/. In (12) gehen die Veränderungen im Präteritum so weit, dass neben der Vokaländerung sogar ein auslautender Konsonant hinzutritt und statt /ge/ *geh* die Folge /gɪŋ/ *ging* eintritt. (13) zeigt schließlich eine ähnliche Vokalveränderung im Substantiv-Paradigma mit den Stämmen *Sau* /zā/ und *Säu* /zœ/. Es gibt also nicht in jedem Fall genau einen unveränderlichen Bestandteil im Paradigma eines lexikalischen Wortes, sondern öfter auch mehrere verschiedene. Daher definieren wir den *Wortstamm* in Definition 7.4.



### Stamm

### Definition 7.4

Ein *Stamm* oder *Wortstamm* ist der Teil einer Wortform, der die lexikalische Markierungsfunktion trägt. In den Formen ihres Paradigmas können Wörter verschiedene Stämme haben.

Mit einer *lexikalischen Markierungsfunktion* ist hier gemeint, dass der Stamm die Zugehörigkeit der Wortform, in der er vorkommt, zu einem bestimmten lexikalischen Wort markiert. Einfacher gesagt ist der Stamm der Teil der Wortform, an dem man das Wort erkennt. An den Wortstamm treten typischerweise die Flexionsaffixe, vgl. die Abschnitte 7.2.1 und 7.3.

Im Deutschen werden für bestimmte Formen in Paradigmen (oder in bestimmten Wortbildungen, vgl. Kapitel 8) unterschiedliche Stämme zugrundegelegt. Typisch ist zum Beispiel bei den sogenannten *starken Verben* (vgl. Abschnitt 10), dass das Präsens wie (*ich*) *bitt-e*, das Präteritum wie (*ich*) *bat* und die Partizipien wie (*ich habe*) *ge-bet-en* einen Stamm mit jeweils unterschiedlichem Vokal aufweisen. Man nennt dieses Phänomen den *Ablaut* und spricht auch vom *Präsensstamm*, einem *Präteritalstamm* und einem *Partizipialstamm*. Zur Unterscheidung dieses Mittels der Stammbildung im Deutschen vom Umlaut geht es in Abschnitt 7.1.4.

### 7.1.4 Umlaut und Ablaut

In Übung 2 auf Seite 163 wurde bereits nach der phonologischen Beschreibung des Umlauts gefragt. Die Paare von nicht umgelautetem und umgelautetem Vokal sind die in (14).

- (14) a. /u/ – /y/ (Fuß, Füße)



- b. /ʊ/ – /ʏ/ (Genuss, Genüsse)
- c. /o/ – /ø/ (rot, röter)
- d. /ɔ/ – /œ/ (Koffer, Köfferchen)
- e. /a/ – /ɛ/ (Schlag, Schläge)
- f. /ǎ/ – /ě/ (Bach, Bäche)

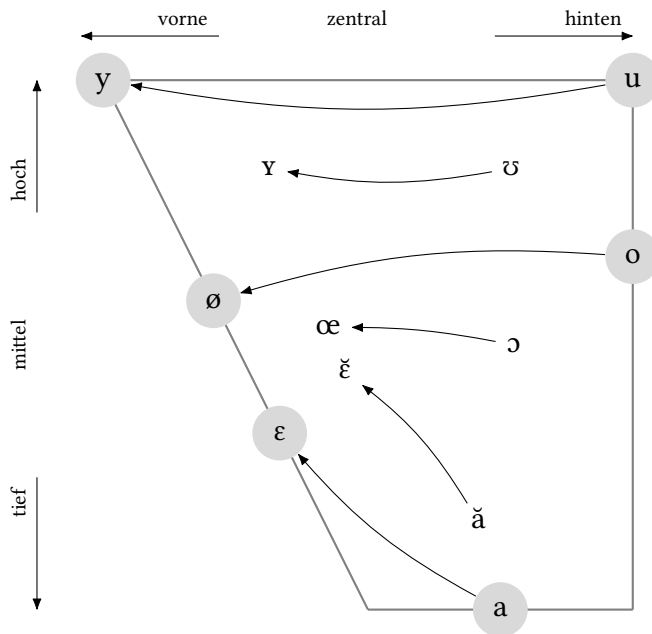


Abbildung 7.1: Umlaut im phonologischen Vokaltrapez

Die Auflösung erfolgt jetzt, indem die nicht umgelauteten und die zugehörigen umgelauteten einfachen Vokale in Abbildung 7.1 im (phonologischen) Vokaltrapez dargestellt werden (vgl. auch Abbildung 5.1 auf Seite 119). An dieser Darstellung ist leicht zu erkennen, dass alle umgelauteten Vokale [LAGE: *vorne*] sind. Alle anderen Merkmale (einschließlich GESpannt) sind bei den nicht-umgelauteten und den zugehörigen umgelauteten Vokalen gleich spezifiziert. Man spricht daher auch von *Frontierung*. Der Umlaut lässt sich also als *morphologisch bedingte phonologische Regularität* beschreiben. *Regularität* bedeutet hier, dass zu jedem umlautfähigen Vokal immer eindeutig bestimmbar ist, was der zugehörige Umlautvokal ist. Prinzipiell nicht am Umlaut beteiligt sind /i ɪ e ə ʊ/. Der Umlaut von /ā/ zu /ȃ/ ist etwas schwieriger zu beschreiben. Das zweite Glied im Diphthong wird aber auch hierbei frontiert, also /ɔ/ zu /œ/. Definition 7.5 fasst zusammen.



## Umlaut

## Definition 7.5

Der *Umlaut* ist eine systematische, morphologisch bedingte Veränderung der Vo-

kalqualität, nämlich eine *Frontierung*. Der Qualitätsunterschied ist phonologisch regulär (also vorhersagbar).

Der Ablaut stellt sich gänzlich anders dar. Nehmen wir dazu einige der sogenannten *Ablautreihen* als Beispiele hinzu, wobei die Orthographie in der Gewissheit verwendet wird, dass die korrespondierenden Segmente klar rekonstruierbar sind.<sup>6</sup>

- (15) a. werb-e, warb, ge-worb-en  
 b. schwing-e, schwang, ge-schwung-en  
 c. schwimm-e, schwamm, ge-schwomm-en  
 d. lauf-e, lief, ge-lauf-en

Ohne eine detaillierte Analyse der Merkmale der betroffenen Vokale durchzuführen, kann man leicht sehen, dass hier keine einheitliche phonologische Beschreibung möglich ist. Schon dass *i – a – u* und *i – a – o* nebeneinander existieren, zeigt, dass kein simpler phonologischer Prozess für den Ablaut verantwortlich sein kann. Es ist zwar nicht richtig, hier von *unregelmäßigen Bildungen* zu sprechen, weil es eine begrenzte (nicht beliebige) Zahl von Ablautreihen gibt. Dennoch muss zu jedem starken Verb zumindest das Muster der Ablautreihe lexikalisch abgespeichert werden, um die Stämme richtig bilden zu können. Diese Erkenntnis führt direkt zu Definition 7.6.



## Ablaut

## Definition 7.6

Der *Ablaut* ist ein systematischer, morphologisch bedingter Unterschied der Vokalqualität in Wortstämmen. Der Qualitätsunterschied ist nicht phonologisch regulär (also nicht vorhersagbar), sondern folgt einer größeren Menge von verschiedenen *Ablautmustern* (auch: *Ablautreihen*).

Die allgemeine Diskussion der Morphologie ist hier vorerst abgeschlossen. In Abschnitt 7.2 folgt noch eine kurze Darstellung bestimmter Arten, morphologische Strukturen zu beschreiben.

<sup>6</sup> Terminologisch ist der Begriff *Ablaut* auf ein bestimmtes in der deutschen bzw. germanischen Sprachgeschichte begründetes Phänomen reserviert. Einige ähnliche Vokalveränderungen bei den sogenannten *starken Verben* haben historisch andere Ursachen. In Kapitel 10 (besonders Abschnitt 10.2.1) wird daher allgemeiner von *Vokalstufen* statt *Ablautstufen* gesprochen.



## Zusammenfassung von Abschnitt 7.1

In der Morphologie behandeln wir die Form von lexikalischen und syntaktischen Wörtern in Abhängigkeit von ihren Merkmalen und Werten. Dabei sind Morphe die zentralen Bausteine, aus denen Wortformen aufgebaut werden, und die Markierungsfunktionen haben. Der Stamm markiert die Zugehörigkeit zu einem bestimmten lexikalischen Wort. Während der Umlaut eine reguläre morphologisch bedingte Frontierung von Vokalen darstellt, handelt es sich beim Ablaut um einen nicht vorhersagbaren Vokalwechsel.

## 7.2 Morphologische Strukturen

### 7.2.1 Lineare Beschreibung

Wir haben bis hierher die *Wortform* (konkret vorkommende Form), das *lexikalische Wort* (Abstraktion von paradigmatisch zusammengehörenden Wortformen), das *Morph* (Konstituente einer Wortform) und den *Stamm* (Morph mit lexikalischer Markierungsfunktion) als zentrale Begriffe eingeführt. Jede Wortform muss im Normalfall mindestens einen Stamm enthalten, da eine Wortform immer einen lexikalischen Kern braucht, ohne den die Zuordnung der Wortform zu einem lexikalischen Wort nicht möglich wäre.

Bezüglich der zusätzlichen Morphe einer Wortform (also die Nicht-Stämme unter den Morphen) gibt es eine nützliche Terminologie, die ein präziseres Reden über die Struktur von Wortformen ermöglicht. Es folgen jeweils einige Beispiele und die entsprechenden Definitionen bzw. Erläuterungen.

- (16) a. Un-ding  
b. (ich) ver-misch(-e)
- (17) a. (ich) leb-e  
b. Gleich-heit
- (18) Ge-red-e

In (16) – (18) treten jeweils Morphe, die keine Stämme sind, zu einem Stamm hinzu. Solche Morphe nennt man allgemein *Affixe*, vgl. Definition 7.7.



## Affix

## Definition 7.7

Ein *Affix* ist ein Morph mit einer nicht-lexikalischen Markierungsfunktion, das nicht alleine, sondern nur in Verbindung mit einem Stamm auftreten kann.

Bezüglich der Position der Affixe innerhalb der Wortform lassen sich drei Typen von Affixen ausmachen. In (16) stehen die Affixe *Un-* und *ver-* vor dem Stamm, weswegen sie *Präfixe* (im weiteren Sinn) genannt werden.<sup>7</sup> In (17) stehen die Affixe *-e* und *-heit* nach dem Stamm und werden als *Suffixe* bezeichnet. In (18) wiederum wird der Stamm umgeben von einem Präfix und einem Suffix, die im Prinzip zusammengehören, also *Ge-* *-e*. In einem solchen Fall spricht man von einem *Zirkumfix*. Bisher trennen wir alle Arten von Affixen mit einem einfachen - ab (eine weitere Differenzierung dieser Notation findet sich in Kapitel 8). Affixe werden von nun an (im Gegensatz zu Stämmen) mit diesem Bindestrich angegeben, wobei die Position des Bindestrichs anzeigt, ob es sich um ein Präfix (*Un-*), ein Suffix (*-heit*) oder ein Zirkumfix (*Ge-* *-e*) handelt. Wenn eines dieser Affixe immer den Umlaut auslöst (s. Abschnitt 7.1.4), dann wird statt des Strichs die Tilde ~ verwendet, also z. B. *~chen* (vgl. *Bäum-chen*).

Die in diesem Abschnitt eingeführten Begriffe beschreiben die Konstituenten bezüglich ihrer linearen Abfolge. Um hierarchische Strukturen in der Morphologie zu beschreiben, benötigt man ein anderes Strukturformat, das kurz in Abschnitt 7.2.2 vorgestellt wird.

### 7.2.2 Strukturformat

Eine Form wie (*wir*) *schick-te-n* können wir so beschreiben, dass zunächst das Suffix *-te* an den Stamm *schick* angeschlossen wird, und dann das Suffix *-n* hinzutritt. Diese Reihenfolge sollte plausibel erscheinen, weil so die Form sozusagen von innen nach außen aufgebaut werden kann. Außerdem ist das *-te* in allen Formen des Präteritums dieses Verbs vorhanden (vgl. (*ich*) *schick-te* usw.), weshalb durchaus anzunehmen ist, dass hier eine hierarchische Struktur vorliegt und dass *-te* eine Konstituente mit dem Stamm bildet, die dann mit dem Suffix *-n* die nächste Konstituente bildet. Solche hierarchischen Strukturen lassen sich durch Baumdiagramme gut abbilden, s. Abbildung 7.2. Die eckigen Klammern zeigen an, dass es sich um eine nicht vollständige Struktur handelt. Eine [Wortform] ist also eine Wortform, der noch Flexionsaffixe fehlen.<sup>8</sup>

Besonders wichtig wird die hierarchische Gliederung, wenn einer der in Abschnitt 7.3 und Kapitel 8 besprochenen Wortbildungsprozesse der Flexion vorausgeht. Ein solcher Fall ist in Abbildung 7.3 am Beispiel des Wortes *ver-schenk-t* dargestellt. Dabei haben wir

<sup>7</sup> In Kapitel 8 werden die spezielleren Begriffe des *Verbalpräfixes* und der *Verbpartikel* eingeführt, die beide Präfixe i. w. S. sind.

<sup>8</sup> Warum hier *-te* und *-n* nacheinander angefügt werden, wird in Abschnitt 10.2 begründet.

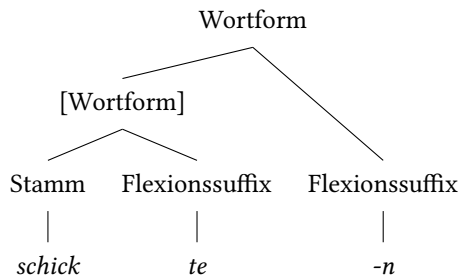


Abbildung 7.2: Beispiel für eine morphologische Struktur

es im Verlauf der Ableitung mit zwei verschiedenen Stämmen zu tun, dem Verbstamm *schenk* (Stamm<sub>1</sub>) und dem mit einem Präfix abgeleiteten Stamm *ver-schenk* (Stamm<sub>2</sub>).

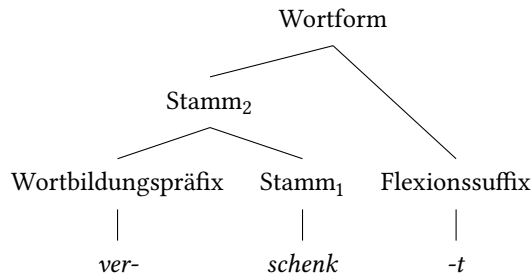


Abbildung 7.3: Beispiel für eine Struktur mit Wortbildung und Flexion

Nachdem das Wortbildungspräfix *ver-* und der Verbstamm *schenk* sich zu einem neuen Verbstamm verbunden haben, tritt das Flexionssuffix *-t* an, und eine vollständige Wortform entsteht. Wie man Wortbildungsaffixe und Flexionsaffixe unterscheiden kann, ist das Thema von Abschnitt 7.3.



## Zusammenfassung von Abschnitt 7.2

Affixe sind unselbständige Morphe, die typischerweise eine nicht-lexikalische Markierungsfunktion haben. Durch mehrfache Affigierung ergeben sich hierarchische morphologische Strukturen.

## 7.3 Flexion und Wortbildung

### 7.3.1 Statische Merkmale

Für den Unterschied zwischen Wortbildung und Flexion ist ein Unterschied zwischen verschiedenen Arten von Merkmalen wichtig, der im Grunde auf der Definition des lexikalischen Wortes (Definition 6.5 auf Seite 173) basiert. Diese lautete:

Das (*lexikalische*) Wort ist eine Repräsentation von paradigmatisch zusammengehörenden Wortformen. Umgangssprachlich kann man von der Zusammenfassung aller möglichen Formen eines Wortes sprechen. Für das lexikalische Wort sind die Werte nur für diejenigen Merkmale spezifiziert, die in allen Wortformen des Paradigmas dieselben Werte haben. Die restlichen Werte werden gemäß der Position im Paradigma bei den konkret vorkommenden Wortformen des Wortes gesetzt.

Es gibt also Merkmale, die in allen Wortformen eines Wortes den gleichen Wert haben. In (19) sind einige Beispiele angegeben und die Werte der sich nicht ändernden Merkmale fettgedruckt.

- (19) a. Haus = [BED: **haus**, KLASSE: **subst**, GEN: **neut**, KAS: **nom**, NUM: **sg**]  
 b. Haus-es = [BED: **haus**, KLASSE: **subst**, GEN: **neut**, KAS: **gen**, NUM: **sg**]  
 c. Häus-er = [BED: **haus**, KLASSE: **subst**, GEN: **neut**, KAS: **nom**, NUM: **pl**]

Die Werte der Merkmale BED(EUTUNG) und (WORT)KLASSE und natürlich (beim Substantiv) GEN(US) sind prinzipiell festgelegt. Sie haben einen Einfluss auf alle syntaktischen Verwendungen der Wortformen des Wortes, während Merkmale wie KAS(US) die syntaktischen Verwendungsmöglichkeiten einzelner Wortformen bestimmen. Merkmale, deren Werte in allen Wortformen eines Wortes gleich sind, nennen wir *statische Merkmale*. Aufbauend auf Definition 7.8 wird im nächsten Abschnitt der Unterschied zwischen Wortbildung und Flexion formuliert.



#### Statische Merkmale

#### Definition 7.8

Die *statischen Merkmale* eines lexikalischen Wortes sind die Merkmale, deren Werte in allen Wortformen des Wortes identisch sind.

### 7.3.2 Abgrenzung von Flexion und Wortbildung

Die Wortbildung ist ein Teil der Morphologie, unterscheidet sich aber grundlegend von der Flexion.<sup>9</sup> Während die Flexion aus Wörtern Wortformen erzeugt, erzeugt die Wort-

<sup>9</sup> Ich weise darauf hin, dass verschiedene Grammatiker Wortbildung und Flexion anders und unterschiedlich voneinander abgrenzen. Die hier gegebene Definition findet sich genau so sonst meines Wissens nicht. Sie

bildung aus Wörtern neue Wörter. Im Prinzip gilt aber für beide Teilbereiche der Morphologie, dass die Merkmalskonfiguration und/oder die Form von Wörtern geändert wird. Hier wird nur der prinzipielle Unterschied zwischen Flexion und Wortbildung definiert, Kapitel 8 geht dann auf einzelne Wortbildungstypen ein. An den Anfang der Diskussion der Wortbildung stellen wir den nicht beweisbaren, aber plausiblen Satz 7.1.



## Unbegrenztheit des Lexikons

## Satz 7.1

Das Lexikon (der Wortschatz) einer Sprache ist endlich aber unbegrenzt.

Satz 7.1 sagt im Grunde aus, dass wir uns kaum vorstellen können, dass es einen Punkt geben könnte, an dem es nicht mehr möglich ist, dem Lexikon einer Sprache (sowohl bezogen auf individuelle Sprecher als auch ganze Sprechergemeinschaften) ein neues Wort hinzuzufügen. Der Wortschatz und das gesamte System der Sprache wandeln sich, und gerade daher wäre die Annahme eines begrenzten Wortschatzes nicht haltbar. Endlich ist der Wortschatz eines kompetenten Sprachbenutzers (oder einer Sprachgemeinschaft) allerdings trotzdem, denn zu jedem Zeitpunkt kann festgestellt werden, ob ein Wort zu diesem Wortschatz gehört oder nicht. Die Menge der Wörter ist also zu keinem Zeitpunkt unendlich groß, aber prinzipiell immer erweiterbar.<sup>10</sup> Nehmen wir das Wort *Tante*, das wahrscheinlich zum deutschen Wortschatz der gesamten Leserschaft dieses Buchs gehört, und im Vergleich dazu das Wort *Hunke*, das zwar phonologisch gesehen ein genauso ideales deutsches Substantiv sein könnte (vgl. Kapitel 5), aber wahrscheinlich für keinen Sprecher eines ist.

Im Sinne der freien Ausdrückbarkeit beliebiger neuer Bedeutungen muss also der Wortschatz einer Sprache unbegrenzt und damit flexibel sein. Es besteht die Möglichkeit der *Entlehnung*, also der Übernahme sogenannter *Fremdwörter* oder besser *Lehnwörter* aus anderen Sprachen in die eigene Sprache (s. auch die Abschnitte 1.1.5 und 15.5). Einige Lehnwörter des Deutschen sind in (20) angegeben, von denen einige offensichtlich mit technischen oder kulturellen Neuerungen in das Deutsche gelangt sind (*Fenster*, *Meter*, *Sushi*).<sup>11</sup>

bietet aber eine gute Balance von Einfachheit und Genauigkeit.

<sup>10</sup> In diesem Punkt würden manche Linguisten eine abweichende Meinung vertreten. Sie würden argumentieren, dass durch sogenannte *produktive Prozesse* in der Wortbildung (vgl. Abschnitt 8.1) unendlich viele hypothetische (also noch nie geäußerte) Wörter zum System von Sprechern gehören. Wörter wie *Urururgroßmutter* wären plakative Beispiele, da es keine erkennbare maximale Zahl von *Ur-* gibt, die man voranstellen kann, und da wir theoretisch für jede beliebige Zahl von *Ur-* wissen, welche Verwandtschaftsbeziehung von dem Wort bezeichnet wird. Solche Argumentationen sind problematisch, weil *hypothetische* Wörter eben nicht im Sprachgebrauch vorkommen und man daher empirisch auch nichts über sie aussagen kann. Wir können den Wortschatz eines Sprechers pragmatisch auf die *endliche* Menge aller Wörter reduzieren, die er aktiv verwendet oder rezipiert hat.

<sup>11</sup> Die Beispiele sind Kluge & Seebold (2002) entnommen.



- (20) a. *Fenster*, im Ahd. aus lat. *fenestra*  
 b. *Lärm*, im Fnd. aus frz. *alarme*  
 c. *Meter*, im 18. Jh. aus franz. *mètre*; dies aus gr. *métron*  
 d. *Start*, im 19. Jh. aus engl. *start*  
 e. *Sushi*, im 20. Jh. aus jap. 寿司 bzw. *sushi*

Alternativ greift die Sprachgemeinschaft – allerdings äußerst selten und meist nur im technischen oder wissenschaftlichen Bereich – zur *Wortschöpfung*, also zur Erfindung gänzlich neuer Wörter. Während Wörter wie *Gas* oder *Quark* (Elementarteilchen) technische Neuschöpfungen sind, sind für den normalen Sprachgebrauch selbst explizite Versuche, völlig neue Wörter zu finden, in der Regel erfolglos.<sup>12</sup> Als wahre Alternative zur Entlehnung bietet die Grammatik ein produktives System an, um neue Wörter aus bereits bestehenden Wörtern zu erschaffen: die *Wortbildung*.

Ein illustratives Beispiel zur Wortbildung ist z. B. das Adjektiv *menschlich*, das aus dem Substantiv *Mensch* durch Anhängen des Suffixes *-lich* konstruiert ist.<sup>13</sup> Man sieht hier, dass Wortbildung sich zumindest teilweise der gleichen Mittel wie die Flexion bedient, nämlich z. B. dem Anhängen von Suffixen. Dennoch spricht man bei Wortbildungsprozessen nicht davon, dass neue Wortformen von bestehenden lexikalischen Wörtern gebildet werden, sondern dass aus bestehenden Wörtern neue Wörter gebildet werden. Eine Definition des Unterschieds ist schwierig, aber Definition 7.9 erfasst die meisten Fälle.



## Wortbildung

## Definition 7.9

*Wortbildung* ist jeder morphologische Prozess, bei dem statische Merkmale eines existierenden Wortes in ihrem Wert verändert werden oder Merkmale gelöscht oder hinzugefügt werden, wodurch ein neues lexikalisches Wort entsteht. Wortbildung kann durch Formänderungen markiert werden.

Die Definition der Flexion ist leicht mit Rückbezug auf das Paradigma (Definition 2.5 auf Seite 31) zu geben, s. Definition 7.10.

<sup>12</sup> Die Marketingaktion der Duden-Redaktion und eines Brauseherstellers aus dem Jahr 1999, bei der ein Wort für *nicht durstig* gefunden werden sollte, ist das berühmteste Beispiel. Hier wurde *sitt* zum Sieger gewählt. Das Wort ist wegen der Anlehnung an *satt* nur begrenzt neu geschöpft und außerdem (wie zu erwarten war) nicht in den Sprachgebrauch übergegangen.

<sup>13</sup> In Abschnitt 8.3 wird für diesen Typ der Wortbildung die Notation mit Doppelpunkt eingeführt, also *lich*. Die Tilde über dem Trennzeichen markiert wie die in Abschnitt 7.2.1 eingeführte, dass das Affix Umlaut auf dem Stammvokal auslöst.



## Flexion

## Definition 7.10

*Flexion* ist die Bildung der Wortformen eines Paradigmas. Bei der Flexion werden also Werte von Merkmalen und ggf. die Form verändert. Dies impliziert, dass keine statischen Merkmale geändert, keine Merkmale gelöscht und keine Merkmale hinzugefügt werden.

Betrachtet man das Beispiel *menschlich*, so wird schnell deutlich, dass der Wert [KLASSE: **subst**] (bei dem Wort *Mensch* statisch), in [KLASSE: **adj**] geändert wird. Gleichzeitig wird das statische Merkmal GENUS des Substantivs zu einem nicht-statischen Merkmal (vgl. Abschnitt 9.4). Es wird also schon an dem gegebenen Beispiel deutlich, dass immer dann, wenn sich das Merkmal KLASSE ändert, sich auch die gesamte Merkmalsausstattung ändert, da Adjektive z. B. ganz andere Merkmale haben als Substantive. Durch *~lich* entsteht also ein neues Adjektiv, nicht bloß eine Wortform eines Substantives.

Manche Wortbildungsprozesse, die traditionell als *wortarterhaltend* bezeichnet werden, scheinen keine statischen grammatischen Merkmale zu ändern, eben weil sie die Wortklasse nicht verändern. Ein Beispiel wäre das Suffix *~chen*, das an Substantive tritt, wie in *Stück-chen*. Es ändert die Wortklasse nicht, und zumindest bei Neutra bleiben auch alle anderen Merkmale entsprechend gleich. In diesen Fällen ändert sich aber das statische Merkmal BEDEUTUNG, denn *Stück-chen* bedeutet nicht dasselbe wie *Stück*.

Eine weitere Generalisierung bezüglich des Unterschieds zwischen Wortbildung und Flexion mittels Affixen betrifft die Anwendungsfähigkeit der Prozesse auf die Wörter in einer Klasse. Zunächst muss festgehalten werden, dass konkrete Flexions- und Wortbildungsprozesse nur auf Wörter einer Klasse angewendet werden können. Wenn wir die prototypisch durch Affixe markierten Flexionskategorien wie Tempus bei Verben oder Kasus bei Nomina betrachten, so kann fast ausnahmslos jedes Verb bzw. Nomen entsprechend flektieren. Es gibt z. B. kaum ein Verb, das kein Präteritum hat, und kaum ein Nomen, das keinen Dativ Plural hat. Es gibt aber viele affigierende Wortbildungsprozesse, die nur mit morphologischen oder semantischen Einschränkungen anwendbar sind. Ein Beispiel ist das Präfix *Un-* bzw. *un-* (s. ausführlich Abschnitt 8.3.2), das an Nomina nur unter starken semantischen Einschränkungen (*Unmensch*, aber *\*Unschreck*) und an Adjektive typischerweise nur bei einem erkennbaren morphologischen Bildungsmuster (*unbedeutend*, aber *\*unschnell*) verwendet werden kann. Diese Einschränkungen sind allerdings wiederum untypisch für nicht-affigierende Wortbildung, besonders *Komposition* (s. Abschnitt 8.1), teilweise auch *Konversion* (s. Abschnitt 8.2). Wir fassen die beschriebene Tendenz vorsichtig in Satz 7.2 zusammen.



## Affigierende Wortbildung und Flexion

## Satz 7.2

Flexionsprozesse sind prototypisch affigierend und i. d. R. auf alle Wörter einer Wortklasse anwendbar. Affigierende Wortbildungsprozesse unterliegen hingegen oft starken morphologischen und semantischen Einschränkungen bzw. können oft nicht auf jedes Wort der betreffenden Wortklasse angewendet werden.

### 7.3.3 Lexikonregeln

Zum Schluss soll kurz angedeutet werden, wie sich Flexion und Wortbildung formalisieren lassen. Diese Andeutung hat nicht die nötige Präzision für die formale linguistische Theoriebildung oder die Implementierung auf Computern. Ziel der Diskussion hier ist es nur, zu zeigen, dass sich Morphologie vollständig über Merkmale beschreiben lässt. Wir können im Prinzip nämlich Regeln (im technischen Sinn) formulieren, die ein durch seine Merkmale definiertes lexikalisches Wort nehmen und die Merkmale so verändern, dass entweder ein anderes lexikalisches Wort oder eine Wortform herauskommt. Wir nennen solche Regeln *lexikalische Regeln* oder *Lexikonregeln*. Lexikonregeln könnten z. B. die Numerusformen der Nomina erzeugen. Aus einem (vereinfachten) Eintrag (21a) müssen die Regeln den Singular (21b) und den Plural (21c) erzeugen.

- (21) a. [KLASSE: **subst**, SEGMENTE: /māðs/, BED: **maus**, GEN: **fem**, NUM]  
 b. [KLASSE: **subst**, SEGMENTE: /māðs/, BED: **maus**, GEN: **fem**, NUM: sg]  
 c. [KLASSE: **subst**, SEGMENTE: /mœzə/, BED: **maus**, GEN: **fem**, NUM: pl]

Wichtig ist, dass viele Merkmale – per Definition vor allem die statischen Merkmale – ihren Wert behalten, also von der Regel gar nicht berührt werden. Die Regel muss außerdem für den Singular (21b) nur den Wert für NUM setzen. Da die Form des Singulars einfach der Stamm ist, muss die Regel das SEGMENTE-Merkmal nicht verändern. Im Plural (21c) wird der Wert für NUM natürlich anders gesetzt, und es wird die Form verändert, wobei noch die Frage zu klären ist, woher die Regel weiß, wie diese Formveränderung genau aussieht. In Kapitel 9 wird dafür argumentiert, dass sich die Substantive im Deutschen grammatisch eigentlich nur dadurch unterscheiden, dass sie unterschiedliche Plural-Suffixe haben. Damit ist es bei den Substantiven die einfachste Variante, dem lexikalischen Wort einfach die Information dazuschreiben, mit welchem Pluralsuffix sie kombiniert werden. Stark vereinfacht könnte das lexikalische Wort wie in (22) angegeben und ein Merkmal **PLSUFF** für das Pluralsuffix hinzugefügt werden.

- (22) [KLASSE: **subst**, SEGM: /māðs/, PLSUFF: /~ə/, BED: **maus**, GEN: **fem**, NUM]

Eine Wortbildungsregel, die z. B. aus *Maus* den Diminutiv *Mäuschen* macht, hat einen völlig anderen Effekt, angedeutet in (23) als Resultat der Regel zu (21a).

(23) [KLASSE: **subst**, SEGMENT: /mɔ̯esçən/, BED: **kleine\_maus**, GEN: **neut**, NUM]

Das statische Merkmal BED wird verändert, da *Mäuschen* kleine Mäuse bezeichnet.<sup>14</sup> Außerdem ändert sich das statische Merkmal GEN, da alle Diminutive Neutra sind. Da das Suffix für alle Diminutive *-chen* ist, weiß die Regel genau, welche Veränderung von SEGMENTE nötig ist. Allerdings werden typische grammatische Merkmale wie NUM oder KAS von der Regel nicht berührt, was sie als Wortbildungsregel (gegenüber Flexionsregeln) auszeichnet. Aufgrund des deskriptiven Charakters dieser Einführung gehen wir nicht auf die technischen Details der Formulierung von Lexikonregeln ein, sondern belassen es bei dem Hinweis, dass sie außer der Veränderung von Merkmalen und Werten aus Sicht der Grammatik nichts weiter leisten müssen.



### Zusammenfassung von Abschnitt 7.3

Es gibt zwei wesentliche Arten von morphologischen Prozessen. Bei der Flexion ändern sich (durch Formänderungen und Affigierung) Merkmale in Paradigmen. Bei der Wortbildung ändern sich ansonsten statische Merkmale, es entstehen also neue Wörter.

## Morpheme und Allomorphe

### Vertiefung 7.1

Wie schon in der Phonologie (vgl. Vertiefung 5.2 auf Seite 161 über die Phoneme) wird hier kurz und optional eine andere Sichtweise auf die Morphologie vorgestellt. Dabei verwendet man eine ähnliche Terminologie wie beim Phonem, um über bestimmte Beziehungen zwischen Morphen mit gleicher Markierungsfunktion zu sprechen. Wie immer folgen zunächst einige Beispiele in (24) bis (26).

- (24) a. Wand
- b. Wänd-e
- (25) a. (des) Stück-es
- b. (des) Stück-s

<sup>14</sup> Die Verwendung von Diminutiven als Form, die Zärtlichkeit o. Ä. gegenüber dem bezeichneten Objekt ausdrückt, ignorieren wir hier aus Gründen der Übersichtlichkeit.

- (26) a. (des) Mensch-en  
b. (des) Löwe-n

In den Wortformen in (24) kommen *Wand* und *Wänd* als Morphe vor. Beide haben dieselbe Markierungsfunktion. Sie markieren die Bedeutung der Wortformen, und beide Morphe bezeichnen dieselbe Art von Gegenstand. Ähnlich verhält es sich mit *-es* und *-s* in (25). Diese beiden Morphe markieren den Genitiv der Wortformen. Es gibt also jeweils eine einheitliche Markierungsfunktion. Wenn in ihrer Form unterscheidbare Morphe sich so zueinander verhalten, spricht man von *Allomorphen* eines *Morphems*, s. Definition 7.11.<sup>15</sup>



### Morphem und Allomorph

### Definition 7.11

Haben mehrere Morphe eine unterschiedliche Form aber die gleiche Markierungsfunktion, nennt man sie *Allomorphe*. Diese Allomorphe gehören zu einem *Morphem* (einer abstrakten Einheit), die durch die einheitliche Markierungsfunktion der Allomorphe definiert ist.

*Wand* und *Wänd* wären also Allomorphe zu einem abstrakten Morphem mit der Markierungsfunktion für [BEDEUTUNG: *wand*]. Für das Morphem selber muss keine Form angegeben werden, weil es eben eine Abstraktion von allen möglichen Allomorphen darstellt. Nach der gleichen Logik sind *-es*, *-s*, *-en* und *-n* Allomorphe eines Morphems, das den Genitiv markiert. Morpheme wie *Wand*, die eigenständig auftreten können und (im landläufigen Sinn) eine Bedeutung haben, nennt man spezieller auch *Lexeme*. Solche, die nicht eigenständig auftreten können und eher eine grammatische Markierungsfunktion haben, werden auch *grammatische Morpheme* genannt. Ein Lexem wäre also das *Wand*-Morphem (mit den Allomorphen *Wand* und *Wänd*), ein grammatisches Morphem wäre der Genitiv (mit den Allomorphen *-es*, *-s* usw.)

Die Morphe sind also die konkreten Vorkommnisse der Einheiten, und das Morphem ist deren Abstraktion. Welches Allomorph gewählt wird, kann auf verschiedene Weise *konditioniert* (bedingt) sein, nämlich phonologisch, grammatisch oder lexikalisch. Eine *phonologische Konditionierung* liegt in (27) vor.

- (27) a. (die) Burg-en  
b. (die) Nadel-n

<sup>15</sup> Die traditionelle Definition des Morphems als *kleinste bedeutungs- oder funktionstragende Einheit* läuft auf dasselbe hinaus. Sie funktioniert allerdings nur mit dem oft unterschlagenen Zusatz *auf der Ebene der Langue* (frz. für *Sprache*), der uns zwingen würde, tiefer in die zugehörige Theorie des Strukturalismus einzusteigen und zu definieren, was die *Langue* genau sein soll. Die Urquelle dazu ist de Saussure (2013 [1916]).

Bei diesen femininen Substantiven wird der Plural (in allen Kasus) manchmal mit dem Allomorph *-en* und manchmal mit dem Allomorph *-n* markiert. Welches Allomorph verwendet wird, hängt davon ab, ob die Silbe davor ein Schwa oder einen anderen Vokal enthält. Dies ist bei *Burg* /bʊʁg/ (ohne Schwa) und *Nadel* /na:dəl/ (mit Schwa) der für die Wahl des Allomorphs relevante phonologische Unterschied. Eine *grammatische Konditionierung* liegt in (28) vor.

- (28) a. rot  
b. röt-er

In (28) kommen zwei Allomorphe eines Lexems vor, nämlich *rot* und *röt*. Die Bedingung für das Auftreten des Allomorphs *röt* ist hier die Bildung des Komparativs mit dem grammatischen Morphem *-er*. Die Allomorphie wird hier also in einer ganz bestimmten grammatischen Umgebung (vor dem Komparativ-Morphem *-er*) ausgelöst. Ein Beispiel für eine *lexikalische Konditionierung* findet sich in (29).

- (29) a. (die) Berg-e  
b. (die) Mensch-en  
c. (die) Wört-er

Ob der Nominativ Plural mit *-e*, *-en* oder *-er* gebildet wird, hängt von dem davorstehenden Lexem ab: Verschiedene Substantive erfordern die Wahl unterschiedlicher Allomorphe im Nominativ Plural. Diese Terminologie ist weit verbreitet und wurde deshalb hier angesprochen. Es wird jetzt gezeigt, dass der Morphembegriff, wie er oben eingeführt wurde, zwar nicht falsch ist, aber für die Beschreibung des Deutschen nur eine eingeschränkte Nützlichkeit hat.

Zunächst wird bezüglich der Form der Allomorphe argumentiert. In (25) und (26) wurden Beispiele für das Genitiv-Morphem mit den Allomorphen *-es*, *-s*, *-en* und *-n* gegeben. Diese Allomorphe weichen in ihrer Form deutlich voneinander ab, insbesondere im Bezug auf den beteiligten Konsonanten (/s/ bzw. /n/). Die Definition von Morphem und Allomorph (Definition 7.11, Seite 215) zwingt uns dazu, diese als Allomorphe eines einzigen abstrakten Genitiv-Morphems zu betrachten. Es gibt keine Möglichkeit, mittels der Morphem/Allomorph-Terminologie *-es* und *-s* sowie *-en* und *-n* als jeweils enger zusammengehörig zu beschreiben. Vielmehr stehen alle vier nebeneinander in der Liste der Allomorphe des Genitiv-Morphems.

Deutlicher als bei der phonologischen Beschreibung des Morphems werden die Probleme aber bei der Beschreibung der Konditionierung der Allomorphie. Eigentlich liegt beim Genitiv-Morphem im Deutschen nämlich eine zweifache Konditionierung vor: Ob die *s*-haltige oder die *n*-haltige Variante gewählt wird, entscheidet sich an der Unterklasse des Substantivs. Bei den sogenannten *starken Substantiven* steht *-es* oder *-s*, und bei den sogenannten *schwachen Substantiven* steht *-en* oder *-n*. Dies ist eindeutig eine lexikalische Konditionierung. Ob aber nun jeweils die Form mit oder ohne Schwa gewählt wird, ist phonologisch konditioniert. Die Schwa-Allomorphe (*-es* oder *-en*) kommen zum Einsatz, wenn das Morphem davor in der letzten Silbe kein Schwa enthält. In /ʃtyk/ oder

/mənf/ kommt offensichtlich kein Schwa vor, und es werden /əs/ und /ən/ verwendet. Sobald in der letzten Silbe des lexikalischen Morphems ein Schwa vorkommt wie in /mʏndəl/ *Mündel* oder /lœ:və/ *Löwe*, wird /s/ oder /n/ gewählt. Allerdings muss das Allomorph mit Schwa keinesfalls immer verwendet werden, wenn es verwendet werden kann. Man findet zum Beispiel neben dem Genitiv mit Schwa in *Stück-es* genauso gut den ohne Schwa in *Stück-s*. Dies ist eine zusätzliche *freie Allomorphie*.

Zusammengefasst lassen sich die tatsächlichen Konditionierungen für diesen Ausschnitt aus der Allomorphie des Genitiv-Morphems wie in Abbildung 7.4 darstellen, wobei gestrichelte Linien freie Allomorphie anzeigen. Die Konditionierungen sind offensichtlich komplex. Der Morphembegriff hindert uns nun nicht an dieser differenzierten Beschreibung, aber er hilft uns auch nicht besonders dabei. Es gibt innerhalb der Terminologie der Morpheme und Allomorphe keine Möglichkeit, die engere Zusammengehörigkeit von *-es* und *-en* auf der einen Seite und die von *-s* und *-n* auf der anderen Seite zu beschreiben.

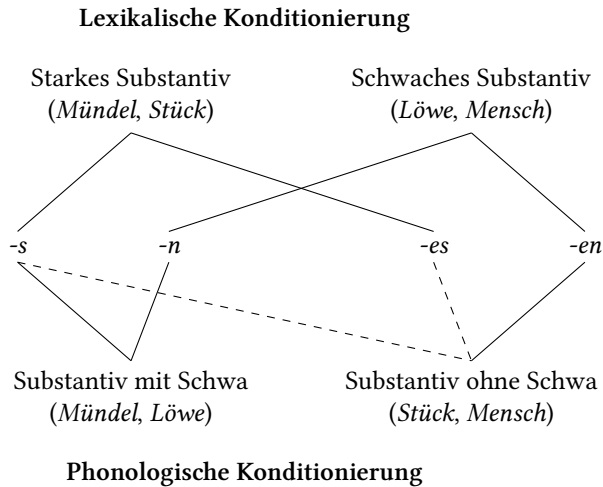


Abbildung 7.4: Konditionierungen beim hypothetischen Genitiv-Morphem

Tabelle 7.1: Plural von *Löwe*, *Wort*, *Mutter*

Kasus	Löwe	Wort	Mutter
Nominativ	Löwe-n	Wört-er	Mütter
Akkusativ	Löwe-n	Wört-er	Mütter
Dativ	Löwe-n	Wört-er-n	Mütter-n
Genitiv	Löwe-n	Wört-er	Mütter

Ein weiteres Argument betrifft die funktionale Ebene. Bleiben wir bei dem Beispielwort *Löwe*, nehmen *Wort* und *Mutter* hinzu und sehen uns den Plural in Tabelle 7.1 an. *Löwe* bildet alle Formen des Plurals mit dem Morph *-n*. *Wort* bildet alle Formen mit *-er* und Umlaut, und nur im Dativ wird zusätzlich *-n* angehängt. *Mutter* bildet die Pluralformen überhaupt nicht durch Anhängen eines Morphs, sondern nur durch Umlaut, wobei der Dativ zusätzlich durch *-n* markiert ist. In dieser Situation müssen wir fragen, welche Markierungsfunktion die Morphe tatsächlich haben. Im Prinzip wird ganz offensichtlich bei Wörtern wie *Löwe* durch *-n* nur der Plural und nicht etwa der Kasus markiert. Bei *Wort* kann man *-er* als Pluralmorph und *-n* als Allomorph des Dativ-Morphems identifizieren. Im Falle von *Mutter* wird es schwieriger, weil der Plural nicht wirklich mittels eines Morphs markiert wird. In vielen Ansätzen wird an dieser Stelle auch gerne ein (unsichtbares) *Null-Allomorph* (in der Analyse z. B. als  $\emptyset$  notiert) des Plural-Morphems angenommen, das seinerseits im Sinne einer grammatischen Konditionierung das umgelautete Allomorph des Lexems fordert, s. (30).

### (30) Mütter- $\emptyset$

Obwohl dies zwar eine theoretisch zulässige Analyse ist, sinkt der explanatorische Gehalt des Morphembegriffs damit deutlich. Noch schwieriger wird die Situation, wenn zu *Löwe* die Formen des Singulars hinzugezogen werden, und das Paradigma vollständig betrachtet wird. Außer dem Nominativ Singular lauten nämlich alle Formen des Wortes *Löwe-n*. Es ist in Anbetracht des gesamten Paradigmas nicht besonders plausibel, *-n* im Plural als Allomorph des Plural-Morphems zu analysieren, weil die eigentliche Markierungsfunktion des *-n* hier die zu sein scheint, den Nominativ Singular allen anderen Formen gegenüberzustellen (vgl. auch Seite 200). Andernfalls müsste man annehmen, dass *-n* in den Singularformen einmal als Allomorph des Akkusativ-Morphems auftritt, einmal als Allomorph des Dativ-Morphems und einmal als Allomorph des Genitiv-Morphems.

Zusammenfassend kann man sagen, dass ohne Zweifel in einigen Fällen Markierungsfunktionen wie Genitiv (nur im Singular, z. B. bei *Wort-es*) oder Dativ (nur im Plural, z. B. bei *Mütter-n*) oder aber Plural (z. B. bei *Wört-er* oder *Mütter*) durch bestimmte formale Mittel angezeigt werden. Allerdings haben die formalen Mittel nicht immer die Gestalt eines Morphs, z. B. der Plural-Umlaut in *Mütter*. Außerdem ist die explizite und differenzierte Markierung des Kasus sehr eingeschränkt: Außer manchen Genitiven im Singular und nahezu allen Dativen im Plural wird Kasus am Substantiv nicht markiert. Man müsste also in den meisten Fällen ein Null-Allomorph für Kasus annehmen. Die Kasus-Morpheme stünden damit auf einer sehr schmalen Basis aus tatsächlich vorkommenden Morphen. Letztlich scheint es bei einigen Substantiven (z. B. *Löwe*) so zu sein, dass das einzige auftretende Morph eine ganz andere Funktion hat, als explizit Kasus und/oder Numerus zu markieren. Das *-n* hat hier vereinfacht gesagt eine negative Markierungsfunktion, indem es genau eine Kasus-Numerus-Markierung (Nominativ Singular) ausschließt. Mehr dazu findet sich in Kapitel 9.



Es gibt also gute Gründe, warum wir im weiteren Verlauf davon absehen, die Morphem/Allomorph-Terminologie zu verwenden. Dies soll uns natürlich nicht daran hindern, nach den Markierungsfunktionen von Morphen in Wortformen zu fragen. Wir beziehen uns dabei nur nicht auf die (für das Deutsche überwiegend) unnötig abstrakte Einheit des Morphems.

---

## Übungen zu Kapitel 7

**Übung 1 ♦♦♦** Bestimmen Sie die Kasus der in [] eingeklammerten Kasusformen in den folgenden Beispielen und überlegen Sie, welche Funktion diese jeweils haben.<sup>16</sup> Es geht jeweils um die gesamte nominale Gruppe (also Artikel, Adjektiv und Substantiv), weil diese eindeutiger für Kasus markiert ist als das einzelne Substantiv. Sie müssen nicht unbedingt Merkmale oder genaue Definitionen angeben. Überlegen Sie vielmehr, ob die Kasus regiert sind (und von welchem Wort), ob sie (informell) einen eigenen Bedeutungsbeitrag haben, ob sie unabdinglich für eine eindeutige Interpretation des Satzes sind, ob die gesamte nominale Gruppe vielleicht weglassbar ist usw.

1. [Mir] graut vor diesem Spiel.
2. [Es] graut mir vor diesem Spiel.
3. Sie wollte [den Ball] ins Tor schießen.
4. Alle schauen mit [großer Freude] zu.
5. Das Maskottchen [der siegreichen Mannschaft] ist immer dabei.
6. [Das Maskottchen] der siegreichen Mannschaft ist [eine Löwin].
7. Alexandra träumt von [der Meisterschaft].
8. [Den ganzen Tag] hat Theo über Frauenfußball gesprochen.
9. Der Ball läuft gut auf [dem Rasen.]
10. Der Ball rollt auf [den guten Rasen].
11. [Wir] geben [den Vereinen] gerne [unsere Unterstützung].
12. Wir fahren [dem Trainer] gerne [die Ausrüstung] nach Duisburg.
13. [Dieses Jahr] fahren wir zu mindestens drei Spitzenspielen.

**Übung 2 ♦♦♦** Versuchen Sie, einzelne Morphe in den folgenden Verbformen abzutrennen (also eine morphologische Analyse durchzuführen). Liegt beim Stamm ein Ablaut oder Umlaut vor? Überlegen Sie, welche Markierungsfunktionen (1) der Ablaut oder Umlaut und (2) die Affixe haben könnten, ggf. indem Sie sie mit den Affixen in anderen Wortformen desselben lexikalischen Wortes vergleichen.

1. Er [legt] das Amt nieder.
2. Sie [legen] sich schlafen.
3. Theo behauptete, er [kenne] sich mit Fußball aus.
4. Ich [nehme] den Ball an.
5. Du [nimmst] den Ball an.
6. Die Präsidentin [legte] das Amt nicht nieder.
7. Die Präsidentin hat das Amt nicht [niedergelegt].
8. Sie [nahmen] die Wahl an.
9. Ich glaube, sie [nähmen] die Wahl trotz allem nicht an.

---

<sup>16</sup> Die Markierungsfunktion im engeren Sinne ist natürlich jeweils nur Kasus und ggf. Numerus. Mit Funktion im weiteren Sinn ist hier gemeint, welche strukturbildende Funktion der Kasus in der Gesamtkonstruktion hat. Vgl. dazu Abschnitt 7.1.1.

10. [Angenommen] hat die Wahl bisher jeder Kandidat.
11. Du [schicktest] mir ja bereits letzte Woche die besagte Email.
12. Wir sollen endlich [aufhören].

**Übung 3** ♦♦◇ Überlegen Sie, was in den folgenden Wortformen Affixe der Wortbildung oder Flexion sein könnten. Welche statischen Merkmale werden überschrieben bzw. welche Merkmale gelöscht oder hinzugefügt?

1. Sie hat die Torchance [versiebt].
2. Wir haben das Mehl [gesiebt].
3. Man dachte, dieses Schiff könne nie [untergehen].
4. Ein rechtes [Unwetter] zieht über Schweden.
5. Hast du schon [bezahlt]?
6. Hat jemand die Brötchen [gezählt]?
7. Haben wir den Bericht schon [geschrieben]?
8. [Geschriebenes] lebt länger.
9. Die braune Gefahr [überzieht] Europa.
10. Das [unzufriedene] [Genörgel] reicht mir jetzt.
11. [Wölkchen] ziehen am Himmel.
12. Unsere [Fußballerinnen] verdienen mehr [Aufmerksamkeit].



# 8 Wortbildung

Die Wortbildung beschäftigt sich, wie in Abschnitt 7.3.2 beschrieben, mit der Bildung neuer Wörter aus existierenden Wörtern. In diesem Kapitel werden die verschiedenen Arten der Wortbildung der Reihe nach besprochen, zuerst die *Komposition* (Abschnitt 8.1), dann die *Konversion* (Abschnitt 8.2) und abschließend die *Derivation* (Abschnitt 8.3).

## 8.1 Komposition

### 8.1.1 Definition und Überblick

Eine im Deutschen besonders häufige Art der Wortbildung ist die *Komposition*, eine Aneinanderfügung existierender Wörter. Erste Beispiele für Komposita sind *Haus.meister* oder *Rot.barsch*. Wir markieren die Stelle zwischen den aneinandergefügt Wörtern in Komposita mit einem Punkt und nicht mit einem Bindestrich wie bei der Flexion. Definition 8.1 grenzt die Komposition ein.



#### Komposition

#### Definition 8.1

Die *Komposition* ist ein Wortbildungsmuster, bei dem lexikalische Wörter gebildet werden, deren Stamm aus zwei Stämmen anderer lexikalischer Wörter zusammengesetzt ist, die die *Glieder* des *Kompositums* genannt werden. Das Kompositum erhält seine grammatischen und semantischen Merkmale auf produktive oder zumindest meistens transparente Weise von den beiden Gliedern.

Laut Definition 8.1 soll Komposition ein Fall von Wortbildung sein. Es müssen also statische Merkmale geändert, Merkmale gelöscht oder hinzugefügt werden (vgl. Definitionen 7.8 auf Seite 209 und 7.9 auf Seite 211). Wir beginnen mit Überlegungen zu Bedeutungsmerkmalen und wenden uns dann formalen grammatischen Merkmalen im Kompositum zu.

Bezüglich der Bedeutung ist in Komposita vor allem die Relation zwischen seiner Bedeutung und den Bedeutungen seiner Bestandteile interessant. In Wörtern wie *Haus.meister* erkennen wir sofort die Bestandteile *Haus* und *Meister*, und die Gesamtbedeutung

des Kompositums hat mit den Bedeutungen dieser Bestandteile auch erkennbar zu tun. Würden wir aber das Wort *Hausmeister* zum ersten Mal hören, wäre es fraglich, ob wir nur durch das Wort sofort einen präzisen Eindruck von der Tätigkeit eines Hausmeisters erhielten.

Diese Überlegungen lassen sich mit den Begriffen *Produktivität* und *Transparenz* auf den Punkt bringen, die in Definition 8.1 bereits verwendet wurden. Wenn die Bildung von Komposita nämlich eine Regularität des grammatischen Systems ist, muss das bedeuten, dass ein Sprachbenutzer sich jederzeit dieser Regularität bedienen kann, um neue Komposita zu bilden. Das scheint auch so zu sein, denn bei Bedarf können kurze Komposita wie *Flaschenkiste* oder lange wie *Sprechstundenverlegungsbenachrichtigung* jederzeit gebildet und verstanden werden. Komposition ist also *produktiv* im Sinn von Definition 8.2.<sup>1</sup>



### Produktivität

### Definition 8.2

Eine Regularität ist *produktiv*, wenn sie jederzeit und nahezu uneingeschränkt angewendet werden kann, um grammatische Strukturen aufzubauen. Resultierende Strukturen sind *produktiv gebildet* und ihre Bedeutung ist kompositional.

Mit Wörtern wie *Hausmeister*, *Kindergarten* und vielen anderen verhält es sich aber etwas anders. Diese Wörter sehen aus, als seien sie produktiv nach der Regularität der Komposition gebildet. Allerdings ist ihre Bedeutung spezieller, als es die produktive Regularität vermuten ließe. Die Bedeutung ist nicht *kompositional* (s. Abschnitt 1.1.1), sie ergibt sich also nicht aus der Bedeutung seiner Bestandteile. Da die Bestandteile aber einwandfrei identifizierbar sind und semantisch zur Gesamtbedeutung passen, würde man von einem *transparent gebildeten Kompositum* gemäß Definition 8.3 sprechen.



### Transparenz

### Definition 8.3

Eine *transparente* Bildung entspricht erkennbar einem produktiven Muster, kann aber in ihrer Bedeutung oder Funktion spezialisiert sein. Sie muss daher evtl. im

---

<sup>1</sup> Einige typische semantische Beziehungen zwischen den Gliedern eines produktiv gebildeten Kompositums werden in Abschnitt 8.1.2 besprochen.

Lexikon abgelegt werden (*Lexikalisierung*). Transparente Bildungen haben also unter Umständen keine vollständig kompositionale Bedeutung.

Die Übergänge sind fließend, und man muss einen großen empirischen Aufwand betreiben, um bei der Frage, ob ein bestimmtes Kompositum produktiv gebildet ist oder nicht, zu vernünftigen Ergebnissen zu kommen. Völlig eindeutig ist bei Komposita aber eine produktive Bildung genau dann auszuschließen, wenn eins der Glieder nicht oder nicht mehr alleine vorkommen kann, wie *\*Him* und *\*Brom* in *Himbeere* und *Brombeere*.

Im Gegensatz zur Analyse und Beschreibung der Bedeutungsmerkmale eines Kompositums ist die Beschreibung seiner grammatischen Merkmale einfach. In *Haus.meister* ist z. B. der Verlust sämtlicher grammatischer Merkmale von *Haus* offensichtlich. Das erste Glied *Haus* ist z. B. ein Neutrum, das zweite Glied *Meister* ist ein Maskulinum. Das Kompositum *Haus.meister* ist immer und ohne Ausnahme ein Maskulinum, und vom ursprünglichen Genus des ersten Gliedes ist im Kompositum nichts mehr zu erkennen. Das lässt sich auf alle Komposita generalisieren, denn das hintere Glied setzt seine grammatischen Merkmale immer durch, und das vordere verliert die seinen immer. Es werden also auf jeden Fall Werte statischer Merkmale überschrieben bzw. Merkmale gelöscht, vgl. Definition 8.4.



### Kopf (Kompositum)

### Definition 8.4

Der *Kopf* eines Kompositums ist das Glied, das die Werte der statischen Merkmale und die gesamte grammatische Merkmalsausstattung des Kompositums bestimmt. Der Kopf ist immer das rechte Glied.

Es ist nicht nur das Genus betroffen. In *Rot.barsch* ist *rot* ein Adjektiv und *Barsch* ein maskulines Substantiv. Das Ergebnis der Wortbildung (also *Rot.barsch*) ist ein maskulines Substantiv, genau wie *Barsch*. Die Wortklasse von *rot* geht verloren.

Wir schließen mit weiteren Beispielen in (1). Das Erstglied kommt hier aus den Klassen der Substantive (*Kopf*, *Student*, *Feuer*), Adjektive (*laut*, *rot*, *fertig*) und Verben (*laufen*, *essen*). Im Fall von *feuer.rot* ist der Kopf ein Adjektiv. Komposita sind also nicht nur Substantive, und der Fokus auf Substantivkomposita in diesem Kapitel hat nur pragmatische Gründe.

- (1) a. Kopf.hörer
- b. Laut.sprecher

- c. Studenten.werk
- d. Lehr.veranstaltung
- e. Rot.eiche
- f. Lauf.schuhe
- g. Ess.besteck
- h. Fertig.gericht
- i. feuer.rot

### 8.1.2 Kompositionstypen

In diesem Abschnitt werden Komposita diskutiert, die ein klar definiertes semantisches Zentrum haben. Überlegen wir uns intuitiv, wie sich der Kopf und der Nicht-Kopf der Komposita in (2) und (3) semantisch zueinander verhalten.<sup>2</sup>

- (2) a. Schul.heft  
b. Staats.finanzen
- (3) a. Kandidaten.nennung  
b. Managerinnen.schulung  
c. Geld.wäsche

In den Gruppen in (2) und (3) bildet der Kopf das semantische Zentrum auf eine charakteristische Weise. Wir können nämlich für jedes dieser Komposita einen Satz wie in (4) formulieren, der in jedem Fall wahr ist. Bei *Geldwäsche* klingt das Ergebnis evtl. leicht dubios. Dies dürfte daran liegen, dass *Geldwäsche* von den gegebenen Beispielen am wenigsten produktiv gebildet ist und eine stark spezialisierte Gesamtbedeutung aufweist.

- (4) a. Ein Schulheft ist ein Heft.  
b. Staatsfinanzen sind Finanzen.  
c. Eine Kandidatennennung ist eine Nennung.  
d. Eine Managerinnenschulung ist eine Schulung.  
e. Eine Geldwäsche ist eine Wäsche.

Die vom Kompositum bezeichneten Gegenstände können also auch immer von dem Kopf bezeichnet werden. Anders gesagt bezeichnet das Kompositum eine Untermenge der Gegenstände, die von dem Kopf alleine bezeichnet werden. Mit dem Nicht-Kopf (dem linken Glied) verhält es sich niemals so, wie man an (5) leicht sieht. Das Zeichen # signalisiert, dass diese Sätze niemals wahr sein können. Sie zeigen, was mit dem *semantischen Zentrum* (manchmal auch *Kern*) gemeint ist. Der Kopf dominiert das Kompositum nicht nur grammatisch, sondern auch semantisch.

---

<sup>2</sup> Die Beispiele sind Eisenberg (2013a: 217ff.) entnommen.



- (5) a. # Ein Schulheft ist eine Schule.  
 b. # Staatsfinanzen sind ein Staat.  
 c. # Eine Kandidatennennung ist ein Kandidat.  
 d. # Eine Managerinnenschulung ist eine Managerin.  
 e. # Eine Geldwäsche ist Geld.

Zwischen den Gruppen (2) und (3) lässt sich ebenfalls ein Unterschied feststellen. Die Testsätze in (4) funktionieren für beide Gruppen. Es gibt aber eine zusätzliche Testsatzkonstruktion, die nur für die Gruppe in (3) funktioniert, s. (6).

- (6) a. Bei einer Kandidatennennung wird ein Kandidat genannt.  
 b. Bei einer Managerinnenschulung wird eine Managerin geschult.  
 c. Bei einer Geldwäsche wird Geld gewaschen.

Für die Gruppe aus (2) lassen sich die entsprechenden Sätze meist nicht vernünftig bilden, vgl. (7). Selbst wenn man ihre Bildung forciert, sind die Sätze prinzipiell falsch.

- (7) a. # Bei einem Schulheft wird eine Schule geheftet.  
 b. # Bei Staatsfinanzen wird ein Staat finanziert.

Die Komposita, für die Testsätze wie in (6) funktionieren, nennt man *Rektionskomposita*, weil ihrem Kopf-Substantiv ein Verb wie hier *nennen*, *schulen* oder *waschen* zugrundeliegt (zur Ableitung vom Verb zum Substantiv vgl. Abschnitt 8.3), und in einem Satz mit diesem Verb das linke Glied (der Nicht-Kopf) das direkte Objekt (im Akkusativ) wäre – so wie in den Sätzen in (6). In einem Satz mit einem dem Kopf entsprechenden Verb würde dieses Verb den Akkusativ regieren. Daher der Name *Rektionskompositum*.

Die Gruppe aus (2), also *Schul.heft*, *Staats.finanzen* usw. werden *Determinativkomposita* genannt, weil der Nicht-Kopf den Kopf semantisch näher bestimmt (*determiniert*), aber eben keine Rektionsbeziehung gegeben ist. Zusammenfassend kann also Satz 8.1 aufgestellt werden.



### Determinativ- und Rektionskompositum

### Satz 8.1

Wenn der Test aus (4) funktioniert und die Tests aus (5) und (6) misslingen, liegt ein *Determinativkompositum* vor. Wenn die Tests aus (4) und (6) funktionieren und der Test aus (5) misslingt, liegt ein *Rektionskompositum* vor.

Aus grammatischer Sicht kann festgestellt werden, dass das Determinativkompositum der Prototyp des Kompositums ist. Das Rektionskompositum ist ebenfalls ein relevantes grammatisches Phänomen, da seine durchaus produktive Bildung mit einem bestimmten Valenzmuster (Verben mit Akkusativ) zusammenfällt.

### 8.1.3 Rekursion

Definition 8.1 besagte, dass in einem Kompositum jeweils zwei Wörter (bzw. ihre Stämme) zusammengefügt werden. In diesem Zusammenhang muss man sich nun fragen, wie es sich mit Wörtern wie *Lang.strecken.lauf* verhält. An diesem Kompositum sind offensichtlich drei Glieder beteiligt, und die Definition scheint diesen Fall zunächst nicht abzudecken. Wenn man aber überlegt, ob die Glieder dieses Kompositums in einem jeweils gleichen Verhältnis zueinander stehen, dann erkennt man, dass dies nicht so ist. Ein Langstreckenlauf ist semantisch betrachtet wahrscheinlich in den meisten Fällen der Lauf einer Langstrecke, denn das Wort *Lang.strecke* ist nicht nur bildbar, sondern wird auch von Sprechern häufig verwendet. Seltener wird wahrscheinlich der lange Lauf einer Strecke bezeichnet, denn das Wort *Strecken.lauf* ist durchaus bildbar, wird aber kaum verwendet.

Trotzdem existieren zweifelsfrei beide Interpretationsmöglichkeiten. Sie rühren daher, dass man die Glieder des Kompositums in verschiedene Zweiergruppen zusammenfassen kann und sich die Bedeutung im Sinn der Kompositionalität entsprechend ändert. Man kann die unterschiedlichen Strukturen mit Klammern sehr gut verdeutlichen, s. (8). Alternativ kann das morphologische Strukturformat aus Abschnitt 7.2.2 benutzt werden, s. Abbildung 8.1. Zur Verdeutlichung werden hier die Wortklassen im Baum annotiert.

- (8) a. (Lang.strecken).lauf  
b. Lang.(strecken.lauf)

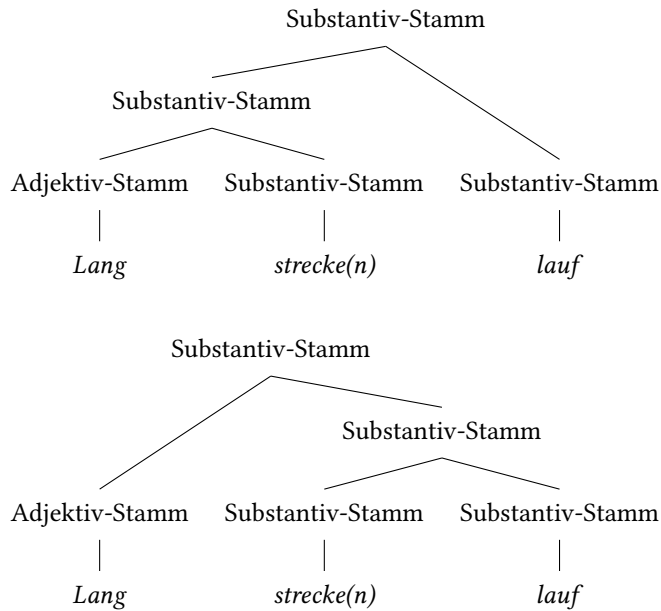
Je nachdem, welche Reihenfolge von Kompositionsprozessen man annimmt, ergeben sich die verschiedenen Bedeutungen. Es gibt in der Regel aber keine grammatischen Kriterien für oder gegen eine bestimmte Analyse. Die Grammatik (in diesem Fall die Regularitäten der Komposition) sagt uns lediglich, dass alle denkbaren Strukturanalysen aus geschachtelten Zweiergruppen von Gliedern möglich sind, nicht aber, welche plausibel oder am häufigsten sind. Die Entscheidung wird immer aufgrund von mehr oder weniger subjektiven semantischen Erwägungen im Einzelfall gefällt.

---

## Wahrscheinliche Analysen von Komposita

## Vertiefung 8.1

Man kann durch Analysen der Häufigkeit der beteiligten Wörter bestimmte Analysen plausibilisieren. Im DeReKo (vgl. Seite 23) findet man zum Beispiel für *Langstrecke* 3.804 Belege, für *Streckenlauf* hingegen nur 18 (bei Anfragen mit Wortformenoperator am 26.12.2009 im Archiv W-Öffentlich.) Der einfache Vergleich dieser absoluten Häufigkeiten zeigt, dass die Wahrscheinlichkeit für die Analyse (*Lang.strecken*).lauf deutlich höher ist als die für Lang.(*strecken.lauf*), ganz einfach, weil das Wort *Lang.strecke* für sich genommen stärker im Wortschatz des Deutschen vertreten ist. In der Realität ist die statistische Auswertung etwas komplexer, und es muss natürlich trotzdem damit gerechnet werden, dass die unwahrscheinlichere Analyse je nach Kontext doch die zutreffende ist.

Abbildung 8.1: Zwei mögliche Analysen von *Langstreckenlauf*

Unabhängig von Problemen bei der konkreten Analyse im Einzelfall ist aus grammatischer Sicht aber auf jeden Fall interessant, dass die Komposition ein Prozess ist, bei dem das Ergebnis des Prozesses wieder als Ausgangsbasis des gleichen Prozesses verwendet werden kann. Wurden also einmal *lang* und *Strecke* zu *Lang.strecke* komponiert, kann das dabei entstehende Kompositum wie jedes andere Substantiv erneut in einem Kompositionsprozess verwendet werden. Diese Eigenschaft mancher produktiver Prozesse nennt man *Rekursion*, s. Definition 8.5, wobei umstritten ist, ob natürliche Sprache unbegrenzt rekursiv ist. Immerhin ist die Länge (bzw. Komplexität) tatsächlich benutzbarer Komposita stark begrenzt (dazu auch Seite 330).



## Rekursion

## Definition 8.5

Ein produktiver Prozess bzw. eine Regel (im technischen Sinn) ist *rekursiv*, wenn er/sie auf sein/ihr eigenes Ergebnis angewendet werden kann.

Innerhalb der Morphologie muss beachtet werden, dass Flexion im Gegensatz zu Teilen der Wortbildung nicht rekursiv ist. Wenn ein Substantiv einmal nach Kasus und Numerus flektiert wurde, kann dies nicht nochmal geschehen. Gleiches gilt für ein Verb, das nach Modus, Tempus, Person und Numerus flektiert wurde. Es kommt also eine weitere Unterscheidung zwischen Flexion und Wortbildung hinzu, s. Satz 8.2.



### Rekursion in der Morphologie

### Satz 8.2

Wortbildung ist ein (eingeschränkt) rekursiver morphologischer Prozess. Flexion ist ein nicht-rekursiver morphologischer Prozess.

Bei Satz 8.2 ist zu beachten, dass allgemein von Wortbildung gesprochen wird, nicht nur von Komposition. In eingeschränkterem Maß sind Konversion (Abschnitt 8.2) und Derivation (Abschnitt 8.3) ebenfalls rekursiv.

#### 8.1.4 Kompositionsfugen

In Komposita aus zwei Substantiven gibt es in vielen Fällen eine morphologische Markierung an der Grenze zwischen den beiden Gliedern des Kompositums, der sogenannten *Fuge*. Im Kompositum *Brett-er.sammlung* wird das Suffix *-er* an das Vorderglied *Brett* angefügt. Hier ist das sogenannte *Fugenelement* *-er* formal identisch mit der Pluralmarkierung des Wortes *Brett*. Abbildung 8.2 zeigt die Analyse dieses Kompositums mit Fugenelement.

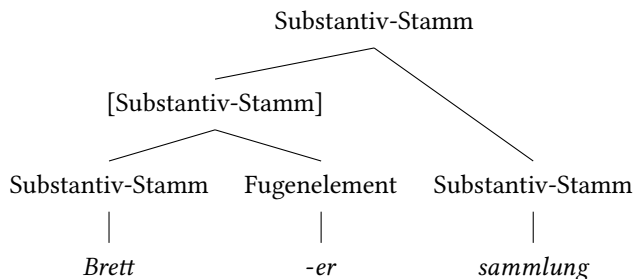


Abbildung 8.2: Kompositionsstruktur mit Fugenelement

In Tabelle 8.1 wird eine Übersicht über alle Fugenelemente, die zwischen zwei Substantiven auftreten können, gegeben. Die Tabelle enthält die prozentuale Typenhäufigkeiten (siehe Seite 11 zum Konzept der Typenhäufigkeit) sowohl für die Komposita als auch

für die Erstglieder mit dem jeweiligen Fugenelement. Die Zahlen basieren auf Schäfer & Pankratz (2018). In diesem Artikel wird unter anderem eine Bestandsaufnahme der Verfügungen auf Basis des DECOW16A-Korpus (Schäfer & Bildhauer 2012) berichtet.

Tabelle 8.1: Übersicht über die Verfügungsmöglichkeiten in Komposita (nach Schäfer & Pankratz 2018);  $\emptyset$  steht für die Fuge ohne zusätzliches Element und ohne Tilgung (Nullfuge); mit \*e wird eine Fuge markiert, bei der ein Schwa im Auslaut des Erstglieds getilgt wird (Tilgungsfuge); die Spalte *gleich Plural* zeigt an, ob die Fuge formal dem Plural des Erstglieds entspricht; die Zahlen sind Prozentangaben und geben an, wieviel Prozent aller unterschiedlichen Komposita bzw. Erstglieder mit der jeweiligen Art von Fuge auftreten (Typenhäufigkeiten, siehe Seite 11); die Prozentwerte basieren auf einer Analyse von 5.659.387 unterschiedlichen Komposita aus dem DECOW16A-Korpus, in denen 44.327 verschiedene Erstglieder vorkamen (Schäfer & Pankratz 2018: Tabelle 2)

Fuge	gleich Plural	Beispiel	Komposita %	Erstglieder %
$\emptyset$		<i>Garten.tür</i>	60.25	41.77
-(e)s		<i>Anfang-s.zeit</i>	23.69	45.74
-n	✓	<i>Katze-n.pfote</i>	10.38	5.29
-en	✓	<i>Frau-en.stimme</i>	3.02	4.19
*e		<i>Kirsch.kuchen</i>	0.78	0.20
-e	✓	<i>Geschenk-e.laden</i>	0.71	1.90
-er	✓	<i>Kind-er.buch</i>	0.38	0.07
~er	✓	<i>Büch-er.regal</i>	0.37	0.11
~e	✓	<i>Händ-e.druck</i>	0.22	0.63
-ns		<i>Name-ns.schutz</i>	0.13	0.04
~	✓	<i>Mütter.zentrum</i>	0.05	0.06
-ens		<i>Herz-ens.angelegenheit</i>	0.03	0.01

Der häufigste Fall ist die einfache Aneinanderreihung der beiden Substantive, die sogenannte *Nullfuge*. Daneben gibt es elf weitere (teilweise seltene) Arten der Verfügung. Das Erstglied hat einen erheblichen Einfluss darauf, welche Fugen möglich oder präferiert sind, und wir diskutieren daher nur Erstglieder. Die sogenannten starken und gemischten Maskulina und Neutra (siehe Abschnitt 9.2) verfügen häufig, aber keinesfalls immer mit -(e)s, also mit einer Form, die ihrem Genitiv Singular entspricht. Substantive, die den Plural auf -s bilden (*Fotos*, *Tees*, *Teams* usw.) verfügen hingegen niemals mit -s. Außerdem haben (überwiegend feminine) abgeleitete Substantive, die auf :heit, :ung, :tum usw. enden, eine starke Tendenz zur Verfügung mit -s (z. B. *Schön:heit-s.wahn*, *Heiz:ung-s.rechnung*, *Eigen:tum-s.verwaltung*). Die Feminina in dieser Gruppe haben in ihrem Flexionsparadigma jeweils überhaupt keine Form, die der Fuge mit -s entspricht. Ähnliche nicht abgeleitete Fälle mit -(e)s oder -ens, die keiner Kasus-Numerus-Form des Erstglieds entsprechen, finden wir zum Beispiel in *Heirat-s.antrag* oder *Schmerz-ens.geld*. Auslautendes Schwa des Erstglieds entfällt oft, zum Beispiel in *Wolle* (*Woll.decke*) oder *Kirsche* (*Kirsch.kuchen*).

Es herrscht Einigkeit darüber, dass Fugenelemente niemals Kasus markieren, auch wenn sie (wie im Fall der starken und gemischten Maskulina und Neutra) formal identisch zum Genitiv sind. Die Gründe sind teilweise theoretischer Natur. Kasus markiert eine Relation zwischen syntaktischen Wörtern, und innerhalb von Wörtern (hier innerhalb eines Kompositums) erwartet man daher keine Kasusmarkierung. Diese Argumentation ist für sich genommen nicht unbedingt überzeugend. Man könnte schließlich entgegen, dass die hypothetischen genitivischen Fugenelemente gerade ein Gegenbeispiel gegen solche Theorien sind. Es gibt aber eine Reihe von funktionalen Argumenten. Erstens ist das Fugen-(e)s auf viele Fälle (bei den abgeleiteten Substantiven sogar sehr systematisch) ausgedehnt worden, in denen es rein formal keinen Genitiv des Erstglieds markieren kann. Zweitens steht es in vielen Fällen, in denen es formal als Genitiv stehen könnte (*Garten.tür*, *Hut.ablage* usw.), nicht. Drittens ist fraglich, welche Funktion der Genitiv im Kompositum überhaupt haben sollte. Es gibt zahlreiche semantische Relationen, die zwischen den Gliedern eines Kompositums bestehen können. Wir analysieren einige hier informell durch Paraphrasierung: eine *Gartentür* ist eine Tür zu einem Garten, eine *Anfangszeit* ist eine Zeit, während derer etwas anfängt, ein *Kirschkuchen* ist ein Kuchen aus Kirschen bzw. aus Kirsch(material), eine *Katzenpfote* ist eine Pfote als Körperteil einer Katze, ein *Kinderbuch* ist ein Buch für Kinder usw. Die meisten von diesen Relationen lassen sich auch durch einen Genitiv ausdrücken, weil der Genitiv selber semantisch sehr unspezifisch ist. Oft, aber nicht immer können wir diese Komposita also durch einen Genitiv paraphrasieren: *Tür des Gartens*, *Zeit des Anfangs*, *\*Kuchen der Kirschen*, *Pfote der Katze*, *?Buch der Kinder*. Die putative Genitivfuge mit -(e)s verteilt sich allerdings überhaupt nicht entsprechend irgendwelcher erkennbarer semantischer Relationen. Sie korreliert auch nicht mit der Paraphrasierbarkeit des Kompositums durch einen selbständigen Genitiv. Es gibt also keinen Grund, anzunehmen, dass bei den genitivähnlichen Fugen auch eine Genitivfunktion vorliegt.

Abschließend diskutieren wir jetzt die größere Gruppe von Fugen, die in Tabelle 8.1 besonders hervorgehoben wurden, weil sie mit den Pluralmarkierungen des Erstglieds identisch sind. Diese Formen haben im Kompositum keine generelle Pluralbedeutung. Im Fall von *Hemdenkauf* handelt es sich zum Beispiel nicht notwendigerweise um den Kauf mehrerer Hemden. In Schäfer & Pankratz (2018) wurde aber mittels einer großen Korpusstudie und eines psycholinguistischen Experiment gezeigt, dass sie unter bestimmten Bedingungen mit Pluralbedeutungen assoziiert sind.<sup>3</sup> Wenn das Zweitglied semantisch etwas bezeichnet, das eine pluralische oder kollektive Bedeutung für das Erstglied erzwingt, dann steht das Erstglied präferiert mit Pluralfuge. Zweitglieder, die eine solche Bedeutung haben, sind zum Beispiel Kollektivbezeichnungen wie *Haufen* oder *Gruppe* (z. B. *Birne-n-haufen*, *Frau-en.gruppe*), Bezeichnungen für wechselseitige Relationen wie *Distanz* oder *Austausch* (z. B. *Bett-en.distanz*, *Gedanke-n.austausch*) und eingeschränkt (nur unter semantischen und kontextuellen Zusatzbedingungen) Behälter-/Sammelbezeichnungen wie *Kiste* oder *Katalog* (z. B. *Schraube-n.kiste*, *Frage-n.katalog*). Im Experiment bevorzugten die Teilnehmenden deutlich *Bäderkooperation* gegenüber

<sup>3</sup> Die Studie hat vor allem Erstglieder betrachtet, bei denen beide Varianten möglich und produktiv sind: eine zum Plural identische Verführung und eine nicht-pluralische Verführung (meistens Nullfuge oder -(e)s-Fuge). Die Produktivität wurde in einer Vorstudie basierend auf Korpusdaten gemessen.

*Badkooperation* (erzwungene Pluralbedeutung), aber *Badeingang* gegenüber *Bädereingang* (keine erzwungene Pluralbedeutung). Ähnlich verhielt es sich bei *Schwertabdruck* gegenüber *Schwertersammlung* usw.

Das Phänomen der Pluralfugen ist aus Sicht der systematischen Grammatik insofern schwierig, als es keine klar benennbare formale Regularität gibt, wann die Pluralfuge stehen muss, und wann sie auf jeden Fall Pluralbedeutung hat. Wenn die Pluralbedeutung sowieso durch das Zweitglied erzwungen wird, dann präferieren wir die Pluralfuge gegenüber anderen Fugen, sofern nicht andere morphosyntaktische Gründe gegen die Pluralfuge sprechen. Die andere Fuge wird dadurch aber nicht ungrammatisch, sondern höchstens ungewöhnlich. Dass die Generalisierung *weich* (also nicht kategorisch im Sinne eines Entweder-Oder) ist, erkennt man auch daran, dass der Effekt umso stärker ist, je eindeutiger die entsprechende Fuge als Pluralkennzeichen erkennbar ist (Schäfer & Pankratz 2018). Dies betrifft vor allem die besonders stark gekennzeichneten Plurale mit Umlaut und mit *-er*. Solche weichen Generalisierungen innerhalb der Grammatik werden in den letzten Jahren bis Jahrzehnten stärker erforscht (siehe Schäfer 2018), und sie stellen eine besondere Herausforderung für die traditionelle Grammatik dar.

Damit sind viele der wesentlichen grammatischen Besonderheiten der Komposition beschrieben. Die in Abschnitt 8.2 und Abschnitt 8.3 diskutierten Wortbildungstypen gehen anders als die Komposition immer von nur einem einzelnen Stamm aus.



### Zusammenfassung von Abschnitt 8.1

Ein morphologischer Prozess ist umso produktiver, je weniger Einschränkung es bezüglich seiner Anwendbarkeit auf die Wörter einer Wortklasse gibt. Ein Prozess ist transparent (ggf. aber nicht produktiv), wenn die Art seiner Bildung deutlich erkennbar ist. Komposita sind Neubildungen eines Worts aus zwei existierenden Wörtern, von denen eins als Kopf die grammatischen Merkmale der Neubildung bestimmt. In der Komposition werden immer zwei Wörter zusammengesetzt, ggf. aber rekursiv. Fugenelemente haben keine eindeutige grammatische Funktion und sind nur teilweise und nicht sicher vorhersagbar. Fugenelemente, die mit dem Plural identisch sind, sind aber tendentiell mit Pluralbedeutung assoziiert.

## 8.2 Konversion

### 8.2.1 Konversionsphänomene

Es wurde im letzten Abschnitt gezeigt, dass der Wortschatz einer Sprache durch Kompositionsbeziehungen zwischen Wörtern besonders strukturiert sein kann. Ähnliche Prinzipien kann man auch in einem anderen Bereich der Wortbildung beobachten. Vergleichen wir dazu die folgenden Beispiele (9).

- (9) a. Simone geht gerne einkaufen.  
b. Das Einkaufen macht Simone Spaß.

Im ersten Satz kommt *einkaufen* als Infinitiv des Verbs (also als Verbform) vor. Im zweiten Satz steht *Einkaufen* mit definitivem Artikel als Subjekt des Satzes, es handelt sich also um ein Substantiv. Die Orthographie verlangt genau wegen dieses Wechsels in die Klasse der Substantive, dass das Wort großgeschrieben wird (mehr in Abschnitt 16.1.2). Da [KLASSE: **subst**] und [KLASSE: **verb**] statische Merkmale sind, kann die Beziehung zwischen den Wortformen *einkaufen* und *Einkaufen* keine Flexionsbeziehung sein, sondern es muss sich um Wortbildung handeln (vgl. Definition 7.9, Seite 211). Es handelt sich also jeweils um die Wortform eines eigenen Wortes (Substantiv bzw. Verb). Trotzdem ist die Beziehung zwischen diesen beiden Wörtern vollständig vorhersagbar, denn fast jedes Verb in seiner Infinitivform kann auf diese Weise als Substantiv mit [GENUS: **neut**] verwendet werden.

Wir führen deshalb mit Definition 8.6 einen neuen Typ von Wortbildungsprozess – die *Konversion* – ein, wobei wir das Wort, das dem Prozess unterzogen wird, als *Ausgangswort* bezeichnen und das Ergebnis als *Zielwort*.



### Konversion

### Definition 8.6

*Konversion* ist ein Wortbildungsprozess, bei dem ein Stamm (*Stammkonversion*) oder eine Wortform (*Wortformenkonversion*) eines Ausgangswortes als Stamm eines Zielworts verwendet wird, wobei Wortklassenwechsel stattfindet.

Diese Definition erfasst zwei verschiedene Fälle, von denen erst einer an Beispielen eingeführt wurde. Der erste ist der, bei dem ein Stamm der Ausgangspunkt des Wortbildungsprozesses ist, und der zweite ist der, bei dem der Ausgangspunkt eine Wortform ist. Illustriert wird der Unterschied durch Satz (10) als Ergänzung zu (9).

- (10) Der Einkauf an Heiligabend hat vier Stunden gedauert.



In diesem Beispiel wird ein zweites Wort verwendet, welches offensichtlich auch in einer Wortbildungsbeziehung zu dem Verb *einkaufen* steht. Dass *Einkauf* nicht dasselbe Substantiv wie *Einkaufen* sein kann, sieht man leicht daran, dass das Genus der Wörter unterschiedlich ist (Maskulinum beziehungsweise Neutrum). Außerdem unterscheiden sich die beiden Substantive darin, ob sie einen Plural bilden können. *Einkauf* kann einen Plural bilden (*Einkäufe*), *Einkaufen* hingegen nicht, vgl. Tabelle 8.2.

Tabelle 8.2: Kasus-Numerus-Paradigma für *Einkauf* und *Einkaufen*

Numerus	Kasus	Stammkonversion (Maskulinum)	Wortformenkonversion (Neutrum)
Singular	Nominativ	Einkauf	Einkaufen
	Akkusativ	Einkauf	Einkaufen
	Dativ	Einkauf	Einkaufen
	Genitiv	Einkauf-s	Einkaufen-s
Plural	Nominativ	Einkäufe	
	Akkusativ	Einkäufe	
	Dativ	Einkäufe-n	
	Genitiv	Einkäufe	

Die beiden Wörter sind also voneinander verschieden, haben unterschiedliche Stämme (*Einkauf* und *Einkaufen*) und eine unterschiedliche Formenbildung. Wir gehen hier daher davon aus, dass sie durch unterschiedliche Konversionsprozesse aus dem Verb gebildet wurden. Im Fall von *Einkaufen* wurde eine Wortform zugrundegelegt, nämlich der Infinitiv. Es handelt sich also um den zweiten Fall aus der Definition, nämlich *Wortformenkonversion*. Im Gegensatz dazu ist bei *Einkauf* der Verbalstamm in einen Substantivstamm konvertiert worden. Bei diesem Konversionstyp entsteht immer ein maskulines Substantiv. Dies entspricht dem ersten Fall aus der Definition, also der *Stammkonversion*. Die Subklassifikation als Stammkonversion und Wortformenkonversion richtet sich dabei nach dem Ausgangspunkt der Konversion. Das Ergebnis der Konversion ist immer ein Stamm, denn es verhält sich wie ein gewöhnliches Wort der Wortklasse, zu der es gehört. Es flektiert also wie jedes andere Verb oder Nomen, oder es ist unveränderlich (falls das Zielwort z. B. ein Adverb ist).

Es muss terminologisch beachtet werden, dass im Falle unregelmäßiger Bildungen, bei denen z. B. im Konversionsprodukt Ablautstufen vorliegen, die es sonst nicht gibt, nicht von Konversion gesprochen werden sollte. Ein Beispiel dafür wäre *schießen* zu *Schuss*. Diese Fälle behandeln wir als unregelmäßige, nicht-produktive Bildungen, und betrachten die Stämme in unserer synchronen Grammatik als nicht aufeinander bezogen. In diesem Fall gibt es trotz der lautlichen Ähnlichkeit und dem eindeutigen semantischen Bezug zwischen *Schuss* und *schießen* keine grammatische Beziehung. Im nächsten Abschnitt folgen nun Beispiele für eindeutige Konversionsprozesse im Deutschen.

## 8.2.2 Konversion im Deutschen

Spezielle Bezeichnungen für Konversionsprozesse werden normalerweise nach der Wortklasse des Zielworts mit *-ierung* gebildet. Eine Konversion, bei der das Zielwort zur Klasse der Adjektive gehört, wird also z. B. als *Adjektivierung* bezeichnet usw. In den Tabellen 8.3 und 8.4 finden sich einige Beispiele, geordnet nach Wortformenkonversion und Stammkonversion sowie der Wortklasse des Zielworts in eindeutigen syntaktischen Kontexten.<sup>4</sup>

Tabelle 8.3: Beispiele für Wortformenkonversion

Typ	Ausgangswort	Zielwort
Adjektivierung	(Der Zaun wurde) ge-strich-en.	(der) gestrichen-e (Zaun)
Substantivierung	(der) gestrichen-e (Zaun)	(der/die/das) Gestrichen-e

Tabelle 8.4: Beispiele für Stammkonversion

Typ	Ausgangswort	Zielwort
Substantivierung	(Wir sollen) lauf-en.	(der) Lauf
Verbalisierung	(der) grün-e (Rasen)	(Der Rasen) grün-t.

Die Wortformenkonversion vom Adjektiv *gestrichen-e* zum Substantiv *Gestrichenes* ist eigentlich ein Sonderfall. Hier wird eine voll flektierte adjektivische Wortform als Substantiv verwendet, denn das Zielwort flektiert nicht wie ein Substantiv, sondern wie ein Adjektiv (vgl. Kapitel 9). Man könnte sagen, dass es sich um eine Konversion von einer Wortform zu einer Wortform handelt und nicht um eine Konversion von einer Wortform zu einem Stamm. Eine andere Lösung wäre es, gar nicht von Konversion auszugehen, sondern von einem Adjektiv, das mit einem nicht ausgedrückten Substantiv oder vor einer leeren Substantiv-Position in der Nominalphrase auftritt (vgl. Abschnitt 12.3). Welche Beschreibung man wählt, ist für unsere Belange nicht sehr zentral.

Zur Notation der Wortanalysen muss noch Folgendes angemerkt werden. Ist vom Infinitiv des Verbs die Rede, handelt es sich um eine Wortform aus einem Verbstamm und einem Flexionssuffix, weswegen der Bindestrich zwischen den Bestandteilen Wortstamm und Suffix stehen muss: *kauf-en*. Sobald die Wortformenkonversion zum Substantiv erfolgt ist, verhält sich das Resultat morphologisch immer wie ein Substantivstamm, und der Bindestrich entfällt: *Kaufen*.

An den Beispielen in Tabelle 8.3 kann man erkennen, dass auch der Prozess der Konversion prinzipiell (aber gegenüber der Komposition eingeschränkt) rekursiv durchführbar ist, denn vom Partizip *ge-strich-en* (zu den Formen des Partizips s. Abschnitt 10.2.5)

<sup>4</sup> Die Beispiele wurden aus Eisenberg (2013a: 280) übernommen.

kann ein Adjektiv *gestrichen* gebildet werden, und von diesem Adjektiv kann wiederum durch Konversion ein Substantiv (*der/die/das*) *Gestrichen-e* gebildet werden. Eine Darstellung in Strukturbäumen findet sich in den Abbildungen 8.3 und 8.4.

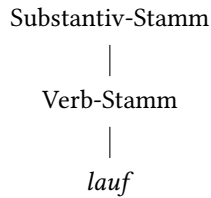


Abbildung 8.3: Einfache Stammkonversion

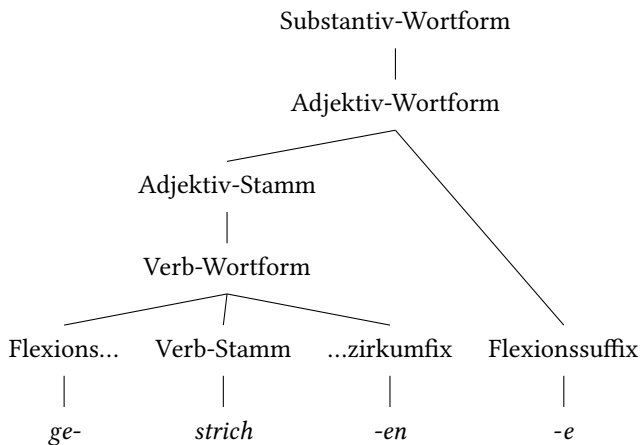


Abbildung 8.4: Schrittweise Wortformenkonversionen



### Zusammenfassung von Abschnitt 8.2

Bei der Konversion werden neue Wörter ohne Formveränderung aus bestehenden Wörtern gebildet.

## 8.3 Derivation

### 8.3.1 Derivationsphänomene

Bei der Konversion findet typischerweise ein Wortklassenwechsel statt, es gibt aber kein Affix, das eine spezifische semantische Veränderung formal markiert. Trotzdem sind die semantischen Folgen eines bestimmten Konversionstypus normalerweise konventionalisiert. Das bedeutet, dass z. B. im Fall der Wortformenkonversion vom verbalen Infinitiv zum Substantiv (*lauf-en* zu *Laufen*) und bei der Stammkonversion (*lauf* zu *Lauf*) per Konvention gut vorhersagbar ist, wie die Bedeutung der jeweiligen Ziel-Substantive aus der Bedeutung des Verbs erschlossen werden kann. In den genannten Fällen bezeichnen die Ziel-Substantive die entsprechende Handlung bzw. den Vorgang (bei dem z. B. jemand läuft). Man erwartet daher als kompetenter Sprachbenutzer, dass ein durch Konversion vom Verb gebildetes Substantiv z. B. nicht im Einzelfall die handelnde (hier also laufende) Person bezeichnet. Die Bildungen in (11) sind hingegen Ableitungen, die unter Verwendung bestimmter Affixe – per *Derivation* – zustandekommen. In diesen Fällen kodiert das konkrete Affix immer eine ganz bestimmte Änderung der Bedeutung bezogen auf das Ausgangswort. Die Doppelpunkte markieren die Grenzen zwischen dem Stamm des Ausgangswortes und den Derivationsaffixen.

- (11) a. Der Läu:er erreichte das Ziel.  
 b. Die Zielmarke ist aus dieser Entfernung schlecht erkenn:bar.  
 c. Die Auszehrung beim Marathon ist schreck:lich.  
 d. Ullis schreck:haft-er Hund hat einen japanischen Namen.

Man erkennt an diesen Beispielen, dass der Beitrag des Affixes zur Bedeutung des Zielworts recht eindeutig ist. Mit *Läu:er* bezeichnet man den Ausführenden einer Handlung des Laufens, und man kann sehr viele Verbalstämme durch Suffigierung von *:er* zu einem Substantiv derivieren, das den Ausführenden der Handlung bezeichnet.<sup>5</sup> Bei *erkenn:bar* wurde ein Verbalstamm *erkenn* durch das Suffix *:bar* zu einem Adjektiv deriviert, das die Eigenschaft ausdrückt, die Rolle des Erkannten bei einem Prozess des Erkennens spielen zu können. Weiterhin ist *schreck:lich* ein mit *:lich* deriviertes Adjektiv zum Substantivstamm *Schreck*, das die Eigenschaft angibt, etwas zu sein, das gewöhnlicherweise Schrecken hervorruft. Im Fall von *schreck:haft* (mit *:haft*) ergibt sich die Bezeichnung der Eigenschaft eines belebten Wesens, sehr leicht erschreckbar zu sein. Allgemein können wir Definition 8.7 aufstellen.

<sup>5</sup> Bei genauem Hinsehen ist der Fall von *:er* eigentlich komplexer, wenn man an Bildungen wie (*Früh.blüh*):er oder (*Ver:lier*):er in Zusammenhang mit der Formulierung *Ausführender der Handlung* denkt. Diese Verben beschreiben eigentlich keine Handlungen eines absichtlich handelnden Menschen.



## Derivation

## Definition 8.7

Die *Derivation* ist ein Wortbildungsprozess, bei dem aus einem Stamm durch Affigierung ein neuer Stamm gebildet wird. Das Resultat gehört zu einem neuen lexikalischen Wort und hat folglich im Vergleich zum ursprünglichen Stamm andere statische Merkmale.

Die Definition des Affixes (Definition 7.7, Seite 207) beinhaltet die Bedingung, dass es nicht selbständig auftreten kann. Es ist *gebunden*. Der Unterschied der Derivation zur Komposition ist also der, dass bei der Derivation nicht zwei unabhängig vorkommende Stämme den Stamm des Zielworts bilden, sondern ein Stamm, der auch unabhängig vorkommen kann, zusammen mit einem Affix, das nicht selbständig vorkommen kann. Definition 8.7 beruft sich auf die Definition der Wortbildung (Definition 7.9, Seite 211). Wir müssen also bei allen Prozessen, die wir als Derivation einstufen, statische Merkmale des Ausgangswortes angeben können, die im Zielwort in ihrem Wert geändert, hinzugefügt oder gelöscht werden. Bei den in (11) angegebenen Beispielen ist dies sehr leicht, da sich in allen Fällen das Merkmal *KLASSE* ändert. Dies muss aber nicht so sein. Im nächsten Abschnitt werden kurz solche Derivationsaffixe vorgestellt, bei denen scheinbar kein Wortklassenwechsel eintritt. Danach erfolgt ein Überblick über Derivationsaffixe mit Wortklassenwechsel und Überlegungen zur Rekursivität von Derivationsprozessen.

### 8.3.2 Derivation ohne Wortklassenwechsel

Wir betrachten zunächst ein Beispiel für ein nominales wortklassenerhaltendes Präfix, nämlich genau das oben erwähnte *un-* als Adjektiv- und Substantiv-Präfix. Das Präfix *un-* hat Negationscharakter, vgl. (12).

- (12) a. Un:mensch, Un:glaube, Un:tiefe  
b. un:bedeutend, un:selig, un:wirsch

Dieses Präfix ist allerdings nicht voll produktiv, und in vielen Fällen ist das Ergebnis der Derivation lexikalisiert. Vor allem bei Substantiven ist die Produktivität eingeschränkt. Bei Adjektiven gilt, dass es nur bei solchen Adjektiven voll produktiv ist, die selbst einem erkennbaren Muster der Adjektivbildung folgen, vgl. (13) und (14). Trotzdem gibt es Fälle, in denen auch ohne solch ein erkennbares Muster Präfigierung mit *un-* möglich ist wie in (13c). Andere Bildungen mit *un-* müssen als lexikalisiert gelten, weil die Stämme der Ausgangswörter selber nicht mehr existieren, wie in (15).<sup>6</sup>

<sup>6</sup> Es ist in den eindeutig lexikalisierten Fällen natürlich fraglich, ob der Doppelpunkt überhaupt immer gesetzt werden sollte. Angesichts der nicht produktiven Bildung dieser Wörter wäre es ebenso legitim, *unwirsch*, *ungestüm*, *unbedarft* (statt *un:wirsch* usw.) zu schreiben.

## 8 Wortbildung

- (13) a. \* un:rot  
b. \* un:schnell  
c. un:wirsch
- (14) a. un:(glaub:lich)  
b. un:(gläub:ig)  
c. un:(beschreib:bar)
- (15) a. un:gestüm  
b. \* gestüm  
c. un:bedarf  
d. \* bedarft

Die verbalen wortklassenerhaltenden Präfixe sind im wesentlichen die *Verbpartikeln* und viele (aber nicht alle) *Verbpräfixe*. Auf einen Unterschied bei der Akzentuierung von Verbpräfixen und Verbpartikeln wurde im Rahmen der Phonologie schon kurz eingegangen (Satz 5.13, Seite 156). Die Unterschiede liegen aber nicht nur im phonologischen, sondern auch im morphologischen und syntaktischen Bereich. Die Verbpartikel erlaubt den Einschub des Partizip-Präfixes *ge-* und ist syntaktisch trennbar. Das Verbpräfix blockiert den Einschub des Partizip-Präfixes und ist nicht trennbar. Diese drei Eigenschaften sind in (16) und (17) beispiele, wobei als Trennzeichen für die Verbpartikeln = verwendet wird.

- (16) a. Das Auto hat den Pfosten um=ge-fahr-en.  
b. Das Auto fährt-t den Pfosten um=.  
c. Ich möchte den Pfosten 'um=fahr-en.
- (17) a. Das Auto hat den Pfosten um:fahr-en.  
b. Das Auto um:fährt-t den Posten.  
c. Ich möchte den Pfosten um:'fahr-en.

Offensichtlich sind aber beide Arten der Bildung für die Flexion transparent, denn sowohl die Unterdrückung des Partizip-Präfixes in (17a) als auch der Einschub des Partizip-Präfixes zwischen Verbpartikel und Verbstamm in (16a) erfordern es, dass die Flexion auf die Grenze zwischen Verbpartikel bzw. Verbpräfix und Stamm zugreifen kann. Das könnte ein Hinweis darauf sein, dass die Bildung der Partizipien besser als Wortbildung statt als Flexion beschrieben werden kann. In morphologischen Theorien wird oft angenommen, dass erst nach dem vollständigen Abschluss der Wortbildungsprozesse die Flexionsprozesse stattfinden, so dass Mischungen von Wortbildungsaffixen und Flexionsaffixen nicht auftreten sollten. Um es genauer zu machen, müsste hier ein opulenteres Theorieangebot gemacht werden, wofür der Platz fehlt. Auf die Möglichkeit, die Bildung von Partizip und Infinitiv als Wortbildung statt als Flexion zu betrachten, gehen wir aber in Abschnitt 10.1.5 (Seite 300) aus unabhängigen Gründen noch einmal ein. Die Benennung als *Verbpartikeln* deutet jedenfalls darauf hin, dass die Verbindung zum Verb bei

ihnen weniger morphologischer (und mehr syntaktischer) Natur ist als bei den Verbpräfixen. Immerhin bilden gemäß den Wortklassenfiltern 6 (Seite 186) und 7 (Seite 187) Partikeln normalerweise eine *Wortklasse* (sind also selbständige syntaktische Einheiten), während Affixe laut Definition 7.7 (Seite 207) unselbständige morphologische Einheiten sind.

Ein Bereich, in den wir hier nicht umfassend einführen können, ist der der Valenzänderungen i. w. S. bei Verbpräfixen und Verbpartikeln. Valenzänderungen i. w. S. findet man bei Präfixverben, vgl. (18) und (19).

- (18) a. Nadezhda klagt über den schlechten Grip der Hantel.  
b. Nadezhda beklagt den schlechten Grip der Hantel.
- (19) a. Jean-Pierre bricht durch die Schallmauer.  
b. Jean-Pierre durchbricht die Schallmauer.

In (18a) hat das Ausgangsverb *klagen* einen Valenzrahmen aus einem Nominativ – hier *Nadezhda* – und einer Präposition bzw. einer *Präpositionalphrase* (vgl. die Abschnitte 12.5 und 14.5.3) – hier *über den schlechten Grip der Hantel*. Die Präfigierung mit *be:* ändert diesen Valenzrahmen. Die Präpositionalphrase von *klagen* taucht als Akkusativ von *beklagen* wieder auf, s. (18b). Durch *be:* entsteht hier also ein transitives Verb. Ganz ähnlich verhält es sich mit *brechen* und *durchbrechen* in (19). Der wesentliche Unterschied ist, dass die von *brechen* regierte Präposition formal dem Präfix entspricht.

Typisch für Verbpartikeln ist hingegen das Tilgen einer Ergänzung wie in (20). Das Verb *schreiben* kann mit einer präpositionalen Ergänzung mit *auf* stehen – in (20a) *auf ein Blatt Papier*.<sup>7</sup> Das Verb *auf=schreiben* wird mit einer gleichlautenden Partikel *auf=* gebildet und tilgt damit gleichsam die präpositionale Ergänzung. Das systematische Bild wird getrübt durch Fälle wie (20c), in denen Partikel und Präposition zusammen auftreten. Solche Sätze sind vielleicht stilistisch nicht als herausragend einzustufen, aber alles andere als inakzeptabel.

- (20) a. Die Trainerin hat alle Ergebnisse [auf ein Blatt Papier] geschrieben.  
b. Die Trainerin hat alle Ergebnisse aufgeschrieben.  
c. Die Trainerin hat alle Ergebnisse [auf ein Blatt Papier] aufgeschrieben.

Dieser Bereich der Valenzänderungen durch Präfixe und Tilgung von Ergänzungen durch Partikeln ist komplex, und es gibt sowohl Unterschiede zwischen Unterklassen der Präfixe und Partikeln als auch individuelle Unterschiede sowie diverse nicht oder nur eingeschränkt produktive Fälle. Man kann nicht erwarten, mit den hier genannten Mustern jedem Präfix- oder Partikelverb beizukommen. Vollständigere Grammatiken wie Eisenberg (2013a) bieten eine gründlichere Gesamtschau.

<sup>7</sup> Ob es eine fakultative Ergänzung oder eine Angabe ist, ist für unsere Zwecke nicht ausschlaggebend.

### 8.3.3 Derivation mit Wortklassenwechsel

Wir wenden uns abschließend der Derivation mit Wortklassenwechsel zu. Zunächst müssen hierzu einige Verbpräfixe gezählt werden, bei denen der Stamm, vor den sie treten, sonst nicht als Verb, aber als Substantiv (21) oder Adjektiv (22) existiert. Die auftretenden Präfixe können i. d. R. ebenso gut als wortklassenerhaltende Präfixe vor Verben treten. Alternativ könnte für die Fälle mit Wortklassenwechsel angenommen werden, dass die nominalen Stämme zunächst per Stammkonversion zu Verbstämmen abgeleitet werden und dann das Präfix hinzutritt.

- (21) a. bebeispielen, bestuhlen, bevölkern  
b. entvölkern, entgräten, entwanzen  
c. verholzen, vernageln, verwanzeln, verzinnen
- (22) a. ergrauen, ermüden, erneuern  
b. befreien, beengen, begrünen

Die weiteren Fälle sind auf Suffixe und wenige Zirkumfixe beschränkt. Ein Beispiel mit Verben als Ausgangswort und Substantiven als Zielwort ist *Ge: :e*. Zu vielen Verben bildet dieses Zirkumfix ein Substantiv, das eine nicht zielgerichtete Ausführung der Handlung bezeichnet und einen abschätzigen Charakter hat, z. B. *Ge:red:e* zum Verb *red-en*. Die wortklassenändernden Affixe werden oft (ähnlich wie schon bei Konversionsprozessen, vgl. Abschnitt 8.2.2) als *-isierungs-Suffixe* bezeichnet. Beispielsweise wäre *:haft* ein *Adjektivierungs-Suffix* oder *adjektivierendes Suffix* für substantivische Ausgangswörter. Nach Eisenberg (2013a: 267) fassen wir in Tabelle 8.5 zunächst einige wichtige Derivationsaffixe des Deutschen sowie die Wortklasse ihrer Ausgangswörter (Zeilen) und Zielwörter (Spalten) zusammen. Die Tabelle deutet durch die relative Anzahl der genannten Affixe an, dass Derivationsaffixe häufig Substantive, seltener Adjektive und noch seltener Verben bilden.

Weiter oben (Satz 8.2, Seite 230) wurde nun festgestellt, dass Wortbildung im Prinzip rekursiv sei. Im Falle der Derivation ist dies prinzipiell auch der Fall, allerdings ist die Kombinierbarkeit der Affixe eingeschränkt. Es sind nur bestimmte Abfolgen möglich, und die möglichen Reihenfolgen der Suffixe sind ebenfalls vergleichsweise festgelegt. Die Gründe hierfür sind überwiegend semantischer Natur, abgesehen davon, dass natürlich z. B. ein einmal zu einem Substantiv abgeleitetes Adjektiv (*Neu:heit*) wie ein substantivisches Ausgangswort fungiert und nicht weiter wie ein Adjektiv abgeleitet werden kann. Jeweils eine – nach Eisenberg (2013a) – mögliche und eine nicht mögliche Bildung finden sich beispielhaft in (23) bis (25) für verschiedene Wortklassen von Ausgangswörtern.

- (23) a. (Schön:heit):chen  
b. \* (Schön:heit):haft
- (24) a. (Verzeih:ung):chen  
b. \* (Verzeih:ung):schaft



Tabelle 8.5: Derivationsaffixe nach Ausgangs- und Zielklasse mit Beispielen

Ausgangsklasse	Substantiv-Affix	Adjektiv-Affix	Verb-Affix
Substantiv	~chen <i>Äst:chen</i>	:haft <i>schreck:haft</i>	
	:in <i>Arbeiter:in</i>	:ig <i>fisch:ig</i>	
	:ler <i>Volkskund:ler</i>	~isch <i>händ:isch</i>	
	:schaft <i>Wissen:schaft</i>	~lich <i>häus:lich</i>	
Adjektiv	:heit <i>Schön:heit</i>	~lich <i>röt:lich</i>	
	:keit <i>Heiter:keit</i>		
	:igkeit <i>Neu:igkeit</i>		
Verb	:er <i>Arbeit:er</i>	:bar <i>bieg:bar</i>	~el <i>kreis:el-n</i>
	:erei <i>Arbeit:erei</i>		
	:ung <i>Les:ung</i>		

- (25) a. (Gärtn:er):in  
b. \*Mensch:in

Die Darstellung bei Eisenberg suggeriert, dass die Suffigierung des sog. Diminutivs (~chen) an Wörter wie *Schön:heit* (Abstrakta) möglich sei. Dies klingt zunächst zweifelhaft, und eine Recherche nach Bildungen auf ~heit:chen oder ~keit:chen im DeReKo ergibt auch, dass im gesamten Korpus lediglich die Wortformen (*Krank:heit*):chen und (*Begeben:heit*):chen vorkommen, und dies nur jeweils einmal.<sup>8</sup> Man kann daher nicht behaupten, dass diese Bildungen sonderlich produktiv sind. Allerdings sind sie als strukturelle Möglichkeit auch nicht ganz ausgeschlossen.

Im nächsten Kapitel geht es um die genauen Flexionsmuster bei den flektierbaren Wörtern. Die ausführliche Diskussion der Flexion ist hier der Wortbildung unter anderem

<sup>8</sup> Anfrage \*heitchen ODER \*keitchen am 03.01.2010 im Archiv W-Öffentlich.

deshalb nachgeordnet, weil es so möglich wird, ggf. zu diskutieren, ob bestimmte Bildungen tatsächlich Flexion oder doch eher Wortbildung sind (z. B. die Komparation, s. Abschnitt 9.4.3).



### Zusammenfassung von Abschnitt 8.3

Derivation ist die Bildung neuer Wörter aus existierenden Wörtern unter Anfügung von Affixen. Verben mit Verbpartikeln und Verbpräfixen unterscheiden sich in ihrer Syntax und ihrer Flexion. Bei der Derivation kann sich die Wortart ändern, muss aber nicht. Wortbildungssuffixe sind nur in bestimmten Abfolgen kombinierbar.

## Rückbildung und Univerbierung

## Vertiefung 8.2

Manchmal werden auch Bildungen wie die in (26) im Rahmen der Wortbildung diskutiert.

- (26) a. Notlandung → notlanden  
b. Zwangsräumung → zwangsräumen  
c. sanftmütig → Sanftmut

Es handelt sich um sogenannte *Rückbildungen*, bei denen ein Ausgangswort um ein Suffix (hier *-ung* und *-ig*) verkürzt wird. Der verkürzte Stamm dient dann als Basis für ein neues Wortbildungssuffix oder wird als Wortstamm in der entsprechenden Klasse des Zielworts verwendet. Dieses Phänomen illustriert, wie schwierig es ist, in der Wortbildung sauber zwischen produktiven und nicht produktiven Prozessen zu trennen. In (26) muss in *allen* Fällen entschieden werden, welches Wort historisch zuerst im Sprachgebrauch war, um überhaupt sicherzustellen, dass nicht eigentlich ganz regulär *Notlandung* aus *notlanden* usw. entstanden ist.<sup>9</sup> Damit haben wir es bei Rückbildungen mit einem *sprachgeschichtlichen* und nicht mit einem produktiven Prozess zu tun.

<sup>9</sup> Bei *sanftmütig* könnte man versuchen, über die Semantik zu argumentieren. Man würde dabei feststellen, dass *Sanftmut* nicht produktiv auf *Mut* bezogen werden kann, und dass deshalb *Sanftmut* nicht direkt produktiv aus *sanft* und *Mut* gebildet worden sein kann. Es handelt sich hier systematisch gesehen um irrelevante Einzelfälle. Damit ist von vornherein ausgeschlossen, dass sie das Ergebnis eines systematischen produktiven Prozesses sind.

Produktiv gesehen gehören z. B. nahezu alle Bildungen mit *-ung* entweder transparent zu einem Verbstamm (wie *anfügen* und *Anfügung*) oder sind intransparente lexikalisierte Wörter wie *Brüstung* oder *Zeitung*. Sprecher bilden in den intransparenten Fällen eben gerade nicht produktiv Verben wie *\*zeiten* oder etwa *\*brüsten*. Es ist nicht einmal klar, was diese Wörter dann bedeuten sollten.<sup>10</sup> Selbst wenn in Fällen wie *notlanden* zuerst *Landung* aus *landen* deriviert, dann mit *Not* zu *Notlandung* komponiert wurde, um schließlich zu *notlanden* rückgebildet zu werden, bedeutet das für das produktive System der Sprecher eigentlich gar nichts. Wir haben am Ende wieder eine Situation, in der das Verb und die Bildung mit *-ung* existieren, und Sprecher haben keinen offensichtlichen Anlass, hier eine Rückbildung zu vermuten.

In (27) sind *Univerbierungen* beispiele. Dieser hypothetische Wortbildungsprozess bildet aus zwei oft nebeneinander stehenden Wörtern ein neues.

- (27) a. kennen lernen → kennenlernen  
 b. auf Grund → aufgrund  
 c. wild geworden → wildgeworden

Auch hier gilt, dass es sich in erster Näherung um einen sprachgeschichtlichen Prozess handelt. Ob Univerbierung stattfindet oder nicht, hängt in starkem Ausmaß von der Häufigkeit der Wortverbindung ab. Größere Häufigkeit führt dann (besonders deutlich z. B. bei neu gebildeten Präpositionen wie *aufgrund*) typischerweise zu einem Verblässen der Semantik der einzelnen Wörter. In Fällen wie *aufgrund* spricht man von *Grammatisierung*, weil das Substantiv *Grund* seine Bedeutung vollständig verliert und sich ein grammatisches Funktionswort bildet.

Allerdings ist durchaus davon auszugehen, dass im Sprechen und Schreiben spontan Univerbierungen vorgenommen werden. In einem psycholinguistischen Experiment zu Substantiv-Verb-Verbindungen, dessen Ergebnisse ich zusammen mit Ulrike Sayatz zur Veröffentlichung vorbereite, konnten wir zeigen, dass die am Experiment Teilnehmenden vor allem dann spontan zur Zusammenschreibung und damit vermutlich zur Univerbierung tendieren, wenn die Konstruktion prototypisch nominal ist. Es wurde also zum Beispiel eher *Einladung zum Spaßhaben* (nominale Konstruktion) geschrieben, aber *Platz machen müssen* (verbale Konstruktion). Außerdem ist die Tendenz zur Zusammenschreibung und damit zur Univerbierung stärker, wenn die Relation zwischen dem Verb und dem Substantiv nicht objektartig ist. In *Mut gemacht haben* verhält sich *Mut* wie ein Objekt zu *machen*, und es wird eher nicht univerbiert. In *probegehört haben* hingegen verhält sich *Probe* nicht wie ein Objekt zu *hören*, und die Tendenz zur Zusammenschreibung ist deutlich stärker. Diese Ergebnisse setzen historische Entwicklungen und psycholinguistische Resultate zueinander in Beziehung. Wie die Tendenzen zur Pluralfuge (siehe Seite 233) handelt es sich aber um weiche Generalisierungen, die in der systematischen Grammatik schwierig zu modellieren sind.

---

<sup>10</sup> Hier würde es sich dann nicht um das Verb *sich brüsten* handeln. Das zu *Brüstung* neu gebildete Verb *brüsten* könnte z. B. *eine Brüstung bauen*, *auf die Brüstung gehen* oder etwas Ähnliches bedeuten.

## Übungen zu Kapitel 8

**Übung 1** ♦♦◇ (Lösung auf Seite 530) Bestimmen Sie für die folgenden Komposita (a) die vollständige morphologische Struktur einschließlich der Fugenelemente (als Baum oder in der linearen Notation, ggf. mit Klammern), (b) den Kopf, (c) den Typus. (d) Welche sind Ihrer Meinung nach produktiv gebildet und welche lexikalisiert? (e) Stellen Sie fest, ob die Ausgangswörter morphologisch komplex sind (z. B. deriviert).

1. Wesenszugsanalyse
2. Einschuböffnung
3. Esstisch
4. Räderwerksreparatur
5. Einschiebeöffnung
6. Großrechner
7. Banknotenfälschung
8. Bergbauwissenschaftsstudium
9. Anschlagvereitelung
10. Bioladen
11. Kindergarten
12. Mitbewohner
13. Absichtserklärungsverlesung
14. Monatsplanung
15. feuerrot
16. Notlaufprogramm

**Übung 2** ♦♦◇ (Lösung auf Seite 530) Bestimmen Sie für die folgenden Derivations- und Konversionsprodukte (a) die morphologische Struktur (als Baum oder in der linearen Notation), (b) die Wortklassen der Ausgangs- und Zielwörter, (c) den Typus (Derivation, Stamm- oder Wortformenkonversion). (d) Liegt Umlaut vor? (e) Welche sind Ihrer Meinung nach produktiv gebildet und welche lexikalisiert?

1. verkäuflich
2. unterwander(n)
3. alternativlos
4. (der) Lauf
5. aufsteig(en)
6. Gebell
7. beschließ(en)
8. begegn(en)
9. Röhrchen
10. (das) Schlingern
11. Geruder
12. Überzocker

13. Gebrüder
14. Mündel
15. schweigsam

**Übung 3 ♦♦♦** (Lösung auf Seite 531) Beschreiben Sie folgende Fälle als Wortbildung. Was könnte ein Problem bezüglich der Struktur des Lexikons im Rahmen des Gesamtsystems der Grammatik sein?

1. (das) Sich-in-die-kosmische-Unendlichkeit-Einfügen
2. (die) Ethanol-haltige-Gefahrstoff-Kennzeichnung
3. (eine) Mehr-als-Beliebigkeit

**Übung 4 ♦♦♦** (Lösung auf Seite 532) Wie sind folgende Fälle gebildet? Wie passen sie in das System der Wortbildung?

1. Lok (Lokomotive)
2. Fundi (eine Person aus dem fundamentalpolitischen Flügel der Partei Bündnis 90/Die Grünen)
3. Vopo (Volkspolizist)
4. Kotti (Kottbusser Tor)
5. Schweini (Schweinsteiger)
6. Poldi (Podolski)



## 9 Nominalflexion

Im Rahmen der Flexion – also der Bildung der Wortformen von lexikalischen Wörtern (vgl. Kapitel 7, Definition 7.10 auf Seite 212) – müssen für das Deutsche die *Nomina* und die *Verben* diskutiert werden. Wortklassenfilter 1 (Seite 182) nahm schon (auf Umwegen) auf die Eigenschaft der Flektierbarkeit dieser beiden Klassen Bezug, ohne dass die genauen Einzelheiten besprochen wurden. In diesem Kapitel geht es daher im Detail darum, wie die Wortformen der Nomina gebildet werden (*Formseite*) und welche Markierungsfunktion diese Bildungen haben (*Funktionsseite*). Dies entspricht unserer Auffassung von Morphologie (Definition 7.1, Seite 198).<sup>1</sup> Die Bedeutung soll so weit wie möglich nicht betrachtet werden (vgl. Abschnitt 1.1.1). Dennoch wird bei der Beschreibung der Kategoriensysteme der Nomina (Abschnitt 9.1) relativ ausführlich auf die Motivation bestimmter Merkmale eingegangen, auch wenn diese Motivation teilweise semantisch ist.

Das Kapitel gliedert sich in die Beschreibung der nominalen Kategorien in Abschnitt 9.1, gefolgt von einer Diskussion der Substantive in Abschnitt 9.2, der Artikel und Pronomina in Abschnitt 9.3 und der Adjektive in Abschnitt 9.4. Der Begriff *Nomen* ist gemäß Kapitel 6 ein Oberbegriff für die Wörter, die zwar flektieren, aber nicht nach Tempus (und anderen typisch verbalen Kategorien). Als Unterklassen werden gewöhnlich Substantive, Artikel, Pronomina und Adjektive definiert. Einerseits müssen wir die Pronomina und die Artikel noch genau voneinander trennen (s. Abschnitt 9.3), andererseits soll hier zunächst überlegt werden, welche Merkmale die Nomina gemeinsam haben, und welchen funktionalen Kategorien oder Bedeutungskategorien diese Merkmale entsprechen. Schon in Kapitel 2 wurden Merkmale wie KASUS und NUMERUS ohne Definition oder argumentative Einführung benutzt. In Abschnitt 9.1 werden daher alle einschlägigen nominalen Merkmale systematisch angesprochen. Zuvor muss allerdings mit Definition 9.1 der Begriff der *Nominalphrase* eingeführt werden, den wir im Rahmen der Flexion als Hilfsbegriff benötigen. In Abschnitt 12.3 wird dann eine allgemeinere Form der Nominalphrase eingeführt.



### Nominalphrase (vorläufig)

### Definition 9.1

Eine *Nominalphrase* (NP) ist eine zusammenstehende Gruppe aus einem Substantiv, eventuell davor stehenden Adjektiven und einem eventuell davor stehenden Artikelwort. Das Vorhandensein von Adjektiven und Artikelwort bedingt sich

<sup>1</sup> Die Nominalflexion wird auch mit dem Begriff der Lateingrammatik als *Deklination* bezeichnet.

nicht gegenseitig. Alle Nomina innerhalb der NP kongruieren in Genus, Kasus und Numerus.

Die in (1) eingeklammerten Gruppen sind also NPs.

- (1) a. [Gewichtheberinnen] haben [ein hartes Trainingsprogramm].
- b. [Trainierte Gewichtheberinnen] haben [Chancen]  
          auf [die Goldmedaille].
- c. [Eine hervorragende Gewichtheberin] wurde [Olympiasiegerin].

## 9.1 Nominale Flexionskategorien

### 9.1.1 Numerus

Fast alle Nomina sind in irgendeiner Weise für NUMERUS spezifizierbar und weisen mehr oder weniger deutliche morphologische Numerusmarkierungen auf. NUMERUS ist ein tendentiell semantisch motiviertes Merkmal mit im Deutschen zwei möglichen Werten, *singular* (*sg*) und *plural* (*pl*). *Semantische Motivation* bedeutet hier, dass es von den zu beschreibenden Sachverhalten in der Welt und nicht von grammatischen Bedingungen abhängt, ob eine Singular- oder eine Pluralform gewählt wird. Die Sätze in (2) sind lediglich durch den Numerus der jeweils zweiten NPs unterschieden, und sie beschreiben genau deswegen zwei verschiedene Sachverhalte. Die Grammatik selbst liefert keine Kriterien zur Entscheidung, welcher der beiden Sätze in einer bestimmten Situation angemessen (oder wahr) ist, weshalb davon auszugehen ist, dass die Kategorie Numerus außerhalb der Grammatik semantisch motiviert ist.

- (2) a. Die Trainerin beobachtet den Wettkampf.
- b. Die Trainerin beobachtet die Wettkämpfe.

Numerus ist bei den Nomina prinzipiell nicht statisch, und Nomina innerhalb von NPs kongruieren in ihren NUMERUS-Merkmalen, vgl. (3) und (4).

- (3) a. Die Trainerin beobachtet [einen guten Wettkampf].
- b. \*Die Trainerin beobachtet [einen guten Wettkämpfe].
- (4) a. Die Trainerin beobachtet [einige gute Wettkämpfe].
- b. \*Die Trainerin beobachtet [einige gute Wettkampf].

Es gibt aber bestimmte Artikel und Pronomina, die statische Singulare oder Plurale sind. Einige Beispiele finden sich in (5)–(8).

- (5) a. ein = [NUMERUS: *sg*]



- b. Die Trainerin beobachtet eine Spielerin.
- (6) a. einige = [NUMERUS: **pl**]  
b. Die Trainerin beobachtet einige Spielerinnen.
- (7) a. zwei = [NUMERUS: **pl**]  
b. Die Trainerin beobachtet zwei Spielerinnen.
- (8) a. viele = [NUMERUS: **pl**]  
b. Die Trainerin beobachtet viele Spielerinnen.

Bestimmte Substantive treten aus semantischen Gründen oder aus *Idiosynkrasie* (wort-spezifische Eigenheit) nur im Singular oder im Plural auf. Man spricht von sogenannten *Singulariatantum* oder *Pluraliatantum*, vgl. (9) und (10).<sup>2</sup>

- (9) a. Die Spielerinnen genießen die Ferien.  
b. \*Die Spielerinnen genießen die Ferie.
- (10) a. Die Spielerinnen erfreuen sich bester Gesundheit.  
b. \*Die Spielerinnen erfreuen sich bester Gesundheit.

Auch wenn NUMERUS ein semantisch motiviertes Merkmal ist, so zeigt sich doch an den in diesem Abschnitt zitierten Beispielen, dass er in diverse grammatische Regularitäten (z. B. Kongruenz) verwickelt ist. Das Merkmal KASUS, um das es im nächsten Abschnitt geht, ist insofern grundlegend anders, als es überwiegend strukturell und in einer geringeren Menge von Fällen semantisch motiviert ist.

## Numeruskongruenz und Koordination

## Vertiefung 9.1

Im Fall einer sog. *Koordinationsstruktur* mit Konjunktionen wie *und* oder *oder* (vgl. Abschnitt 12.2) kongruieren die mit der Konjunktion verbundenen NPs in ihrem Numerus nicht miteinander. In (11) ist *eine Trainerin* eine NP im Singular, *viele Spielerinnen* allerdings eine im Plural.

- (11) [Eine Trainerin] und [viele Spielerinnen] kamen auf den Platz.

Bezüglich Kasus herrscht dennoch Übereinstimmung. Beide mit *und* verbundenen NPs stehen im Nominativ, da sie zusammen auf dieselbe syntaktische Weise auf das Verb *kamen* bezogen sind. Traditionell würde man sagen, dass sie zusammen das Subjekt des Satzes bilden, vgl. Abschnitt 14.3.

<sup>2</sup> Im Singular lauten diese Wörter *Singularietantum* bzw. *Pluraletantum*.

### 9.1.2 Kasus

Die sogenannten *Grammatikerfragen* sind genau wie die Klatschmethode im Bereich der Silbenphonologie (Abschnitt 5.2.2) oder die semantische Wortartenklassifikation (Abschnitt 6.2.1) eine vergleichsweise unzureichende Antwort auf eine grammatische Fragestellung. Hier ist es die Frage nach der Bestimmung der Kasus. Die Grammatikerfragen ermitteln den *Wer-Fall* (Nominativ), *Wen-Fall* (Akkusativ), *Wem-Fall* (Dativ) und den *Wes-Fall* (Genitiv) anhand einer Fragediagnostik wie in (12) und (13).

- (12) a. Der Ball ging ins Aus.  
b. Frage: Wer oder was ging ins Aus?  
Antwort: Der Ball.  
Schlussfolgerung: *Der Ball* steht im Wer-Fall (Nominativ)
- (13) a. Der Ball kollidierte mit dem Pfosten.  
b. Frage: Der Ball kollidierte mit wem oder was?  
Antwort: Dem Pfosten.  
Schlussfolgerung: *dem Pfosten* steht im Wem-Fall (Dativ)

Das Hauptproblem der Grammatikerfragen ist, dass sie eine vollständige Beherrschung der Kasus-Flexion und der Kasusreaktion/Valenz der Verben und Präpositionen voraussetzen. Es ist offensichtlich, dass z. B. Deutschlerner mit den Grammatikerfragen deshalb nichts anfangen können, weil die Beantwortung der Frage voraussetzt, dass der im entsprechenden syntaktischen Kontext geforderte Kasus und die mit diesem Kasus einhergehende Flexion bekannt sind, wenn der Kasus nicht sowieso direkt an der Form der Nomina ablesbar ist. Am Beispiel von (13) könnte man also genauso gut an der Form des Artikels *dem* ablesen, dass es sich um einen Dativ handelt. In dem Moment, wo Informationen wie diese fehlen, kann weder die Grammatikerfrage beantwortet werden, noch die Form *dem Pfosten* gebildet werden.

---

### Satzglieder und Grammatikerfragen

### Vertiefung 9.2

Die Grammatikerfragen setzen zusätzlich eine vollständige syntaktische Analyse voraus, die zumindest an Schulen im ersprachlichen Grammatikunterricht nicht erfolgt. Die Katastrophe in (14) wurde von einem niedersächsischen Lehrer im Fach Deutsch in der Sekundarstufe I (im Jahr 2005) zur Frage, was der Kasus von *Hut* sei, vertreten. Der in der Akkusativ-NP enthaltene Genitiv wird nicht korrekt zugeordnet, weil irgendwie diffus über Bedeutung nachgedacht wird, und weil keine angemessene Konstituentenanalyse vor der Kasusbestimmung durchgeführt wird.

- (14) a. Wir sehen den Hut des Mannes.  
b. Wessen Hut sehen wir? – Den Hut des Mannes. → \*Wes-Fall/Genitiv

Wird der Genitiv in einem pränominalen Relativpronomen versteckt (vgl. Abschnitte 9.3.3 und 13.4.1), ist mit den Grammatikerfragen endgültig nichts mehr anzufangen, die Form *dess-en* ist hingegen für sich genommen eindeutig ein Genitiv, s. (15).

- (15) Ich sehe den Mann, dessen Hut ich geklaut habe.

Die einzig zielführende Variante der Grammatikerfragen ist der Verzicht auf die Fragen an sich. Im besten Fall ist an der Form der Nomina bereits der Kasus eindeutig erkennbar. Dies ist nur bei voll flektierten Pronomina (oder entsprechenden Artikeln bzw. pronominal flektierten Adjektiven) im singularischen Maskulinum der Fall (vgl. Abschnitte 9.3 und 9.4). In allen anderen Fällen muss die Nominalphrase durch ein solches Pronomen (z. B. *diesem*) ersetzt werden, vgl. (16).

- (16) a. Ich danke den Frauen.  
b. Ich danke diesem. → Dativ

Wie man sieht, bleibt die Bedeutung des Satzes nicht vollständig erhalten. Wenn ursprünglich ein Nominativ (Subjekt) im Plural vorliegt, müssen kongruierende Verben angepasst werden.

---

Das Merkmal **KASUS** kann nicht über solche einfachen Fragen zielsicher ermittelt werden, weil seine Werte sehr oft durch Rektion gesetzt werden (vgl. ausführlich Abschnitt 2.2.4). Rektion ist aber in den meisten Fällen arbiträr, es gibt also keine erkennbare allgemeine Motivation für Kasus außer den strukturellen Bedingungen in einer Rektionsbeziehung. Sehr deutlich wird das am Nominativ und Akkusativ bei normalen transitiven Verben, s. (17).

- (17) a. Wir sehen den Rasen.  
b. Wir begehen den Rasen.  
c. Wir sähen den Rasen.  
d. Wir fürchten uns.

In (17) kann man den Kasus keine einheitliche Bedeutung zuordnen.<sup>3</sup> Bei *sehen* ist der im Nominativ bezeichnete Gegenstand bzw. Mensch (*wir*) Empfänger eines Sinneseindrucks, und der im Akkusativ bezeichnete Gegenstand (*den Rasen*) ist bei dem beschriebenen Vorgang das Gesehene, ist also nur mittelbar physikalisch beteiligt und wird nicht berührt oder verändert. Im Fall von *begehen* hingegen ist der vom Nominativ bezeichnete Gegenstand bzw. Mensch (*wir*) aktiv handelnd, und der im Akkusativ bezeichnete Gegenstand (*den Rasen*) ist der Ort des beschriebenen Vorgangs, der direkt physikalisch involviert ist. Bei *sähen* bezeichnet *der Rasen* einen Gegenstand, der durch den Vorgang

---

<sup>3</sup> Die Nominalphrase *den Kasus* steht hier im Dativ Plural. Der Plural von *Kasus* ist *Kasus*, vom Lateinischen inspiriert gerne im Plural mit langem [u:], also *Kasūs*.

bzw. die Handlung erst erschaffen wird. Bei *fürchten* schließlich bezeichnen *wir* und *uns* genau denselben Menschen, der in diesem Fall der Empfänger eines Gefühls ist. Charakteristisch ist wieder, dass das Empfinden von Gefühlen keine willentliche Aktivität darstellt, sondern vielmehr ein Widerfahrnis. Scheinbar naheliegende Charakterisierungen wie *Nominative beschreiben handelnde Personen oder Lebewesen* oder *Akkusative beschreiben von Handlungen betroffene Gegenstände* sind also zum Scheitern verurteilt.

Es gibt Beziehungen zwischen der Verbbedeutung und der grammatischen Kasusfunktion, aber sie sind wesentlich komplexer, als dass man sagen könnte, bestimmte Kasus seien mit einer festen Bedeutung verknüpft. Unter den Kasus gibt es jedoch eine gewisse Hierarchie bezüglich der semantischen Motivation. Einige Verwendungen von Kasus sind semantisch stärker gebunden als andere, ohne dass es eine einfache Eins-zu-Eins-Abbildung gäbe.<sup>4</sup> Eine semantische Funktion haben z. B. bestimmte Dative, die oft als *freie Dative* (also evtl. nicht regierte Dative bzw. Dativ-Angaben) bezeichnet werden.<sup>5</sup>

- (18) a. Sarah backt ihrer Freundin einen Marmorkuchen.  
b. Wir kaufen dir ein Kilo Rohrzucker.
- (19) a. Die Mannschaft spielt mir zu drucklos.  
b. Der Marmorkuchen schmeckt den Freundinnen gut.

In (18) drückt der Dativ einen Profiteur aus, aber dieser Dativ ist mit sehr vielen Verben kombinierbar. In (19) werden die Urheber einer Einschätzung oder Bewertung ausgedrückt. Ohne den Dativ wäre dieser Satz eine uneingeschränkte Aussage über die Welt, aber mit dem Dativ wird eindeutig angegeben, in wessen Urteil die Aussage Gültigkeit hat. Solche Verwendungen des Dativs sind semantisch vergleichsweise spezifisch, vor allem gegenüber z. B. Akkusativen wie denen in (17). Allerdings sind es eben mindestens zwei verschiedene semantische Funktionen, und von einer einheitlichen *Dativbedeutung* kann nicht die Rede sein.

Der Genitiv schließlich kommt selten als verbregierter Kasus vor, hat dafür als sogenannter *Attributgenitiv* eine besondere Funktion innerhalb der Nominalphrase wie in (20).<sup>6</sup> Dabei ist die Bedeutung zwar nicht ganz leicht zu benennen, aber der Interpretationsspielraum ist auf jeden Fall durch den Genitiv vorgegeben und stark eingeschränkt.<sup>7</sup> Der Genitiv wird wie der Akkusativ und Dativ auch durch Präpositionen regiert, wobei wiederum keine spezifische Bedeutung des Genitivs auszumachen ist. Bei Präpositionen wie *aufgrund* oder *außerhalb* wird die gesamte Bedeutung von der Präposition beigesteuert. In (21) findet sich ein Beispiel für einen der seltenen Fälle, in denen ein Genitiv vom Verb regiert wird. Im Grunde passt der Genitiv also gar nicht richtig ins System der typischerweise verbregierten Kasus.

- (20) Der Geschmack des Kuchens ist herrlich.
- (21) Wir gedenken des Sieges gegen Turbine Potsdam.

<sup>4</sup> Einen vertieften Eindruck davon liefert Abschnitt 14.1.

<sup>5</sup> Zur Frage der freien Dative s. Abschnitt 14.5.2.

<sup>6</sup> Die genaue strukturelle Einbindung wird in Abschnitt 12.3 erläutert.

<sup>7</sup> Mögliche Interpretationen sind Besitzanzeige oder Teil-Ganzes-Verhältnisse.

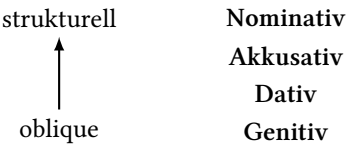


Abbildung 9.1: Kasushierarchie

Auf Basis dieser Überlegungen kommt man zu einer Hierarchie der Kasus bezüglich ihrer *Strukturalität* bzw. *Obliqueheit*. Je prototypischer verbgebunden ein Kasus ist und je weniger semantisch oder funktional spezifisch er ist, desto weiter oben steht er in der Hierarchie bzw. desto *struktureller* ist er. Das Gegenteil von strukturell nennen wir *oblique*.<sup>8</sup> Die Hierarchie wird in Abbildung 9.1 dargestellt, Tabelle 9.1 fasst wichtige Eigenschaften der Kasus zusammen. In Tabelle 9.1 ist mit *eigene Semantik* gemeint, ob die Kasus, wenn sie von Verben abhängen, trotzdem eine eigene Semantik haben.<sup>9</sup> Die Auflistung der Kasus erfolgt in diesem Buch immer in der Reihenfolge der Obliqueheits-hierarchie und nie in der schulgrammatischen Abfolge (Nominativ, Genitiv, Dativ, Akkusativ). Bei der Darstellung der Pronomina und Adjektive wird sich diese Abfolge auch als sehr nützlich erweisen, weil dann die meisten synkretistischen Formen untereinanderstehen.

Tabelle 9.1: Eigenschaften der Kasus

Eigenschaft	Nominativ	Akkusativ	Dativ	Genitiv
verbreitert	fast immer	oft	oft	selten
eigene Semantik	nein	fast nie	manchmal	manchmal
attributiv	nein	nein	nein	ja
präpositionsregiert	nie	oft	oft	oft

Das Merkmal KASUS kommt also exklusiv bei Nomina vor und ist nur bei den obliquen Kasus und auch dort nur mit starken Einschränkungen semantisch motiviert. Es liegt innerhalb von NPs immer Kongruenz bezüglich KASUS vor. Die Werte des Merkmals KASUS sind prototypischerweise – wenn auch nicht ausschließlich – durch Rektion gesetzt.

9.1.3 Person

Das Merkmal PERSON (mit den Werten 1, 2 und 3) ist ein eher semantisch und pragmatisch als strukturell motiviertes Merkmal. Prototypische Träger des Merkmals PERSON sind die sogenannten *Personalpronomina*. Überlegen wir, was mit den Pronomina in (22)

<sup>8</sup> Das Adjektiv *oblique* wird [ʔɒbli:k] ausgesprochen. Das zugehörige Substantiv *Obliqueheit* wird dementsprechend [ʔɒbli:khä̃t] realisiert.

<sup>9</sup> Neben den Beispielen weiter oben ist hierzu auch Abschnitt 14.5 relevant.

kodiert wird, wobei jeweils Singular und Plural zusammengefasst werden und *er*, *sie* und *es* von *sie* vertreten werden.

- (22) a. Ich unterstütze/Wir unterstützen den FCR Duisburg.  
b. Du unterstützt/Ihr unterstützt den FCR Duisburg.  
c. Sie/Diese/Jene/Eine/Man...unterstützt den FCR Duisburg.  
d. Sie/Diese/Jene/Einige/...unterstützen den FCR Duisburg.

Zum Verständnis von Sätzen, die *ich*, *wir*, *du* und *ihr* enthalten, ist es erforderlich, die Sprechsituation des Satzes zu kennen. Nur, wenn diese bekannt ist, kann erschlossen werden, wer oder was mit diesen Pronomina bezeichnet wird. Sprecher *verweisen* mit diesen Pronomina sozusagen auf bestimmte in der Sprechsituation anwesende Dinge, und man spricht von *deiktischen* Ausdrücken gemäß Definition 9.2.



### Deiktischer Ausdruck

### Definition 9.2

*Deiktische Ausdrücke* sind verweisende Ausdrücke, deren Bedeutung nur in einer Kommunikationssituation erschließbar ist.

Da mit deiktischen Ausdrücken auf die Kommunikationssituation Bezug genommen wird, kann man sagen, dass hier eine *pragmatische* Motivation vorliegt. Das Phänomen der Deixis findet man nicht nur bei Personenbezügen in der ersten oder zweiten Person, sondern typischerweise auch bei lokalen Ausdrücken (*hier*, *dort*) und temporalen Ausdrücken (*heute*, *jetzt*, *nächste Woche*).

Die dritte Person ist insofern von der ersten und der zweiten verschieden, als prototypischerweise keine Kenntnis der Kommunikationssituation erforderlich ist, um ihre Bedeutung zu dekodieren. Die kurzen Texte in (23)–(25) zeigen dies.

- (23) Sarah backt ihrer Freundin einen Kuchen.  
Sie verwendet nur fair gehandelten unraffinierten Rohrzucker.  
(24) Sarah backt ihrer Freundin einen Kuchen.  
Er besteht nur aus fair gehandelten Zutaten.  
(25) Sarah backt ihrer Freundin einen Kuchen.  
Sie soll ihn zum Geburtstag geschenkt bekommen.

Die Pronomina nehmen jeweils die Bedeutung einer im Text vorausgehenden NP wieder auf. In (23) bezeichnet *sie* dieselbe Person wie *Sarah* im vorausgehenden Satz usw. Solche Pronomina nennt man *anaphorische Pronomina* oder allgemein *Anaphern* gemäß Definition 9.3.



## Anapher, Antezedens, Korreferenz

## Definition 9.3

*Anaphern* sind Ausdrücke, die die Bedeutung eines im Satz oder Text vorangehenden Ausdrucks (des *Antezedens*) wieder aufnehmen. Anapher und Antezedens sind *korreferent* (Gleiches bezeichnend).

Dass es keine eindeutigen grammatischen Kriterien zur Bestimmung des Antezedens einer Anapher gibt, sieht man an den Beispielen (23) und (25). Das Pronomen *sie* ist hier offensichtlich einmal korreferent mit *Sarah* und einmal mit *ihrer Freundin*. Dass dies so ist, erkennen wir eindeutig an der Gesamtbedeutung der Sätze, nicht etwa an einer Übereinstimmung von Kasus: Hier steht das Antezedens im Nominativ und die Anapher im Dativ. Die mögliche Korreferenz von nominalen Anaphern wird allerdings durch NUMERUS und GENUS eingeschränkt, die bei der Anapher im Normalfall mit dem Antezedens übereinstimmen müssen.

Korreferenz wird mit numerischen *Indizes* (Singular *Index*) notiert, also tiefgestellten Nummern nach der entsprechenden NP, die ggf. eingeklammert werden muss, um anzuzeigen, dass es eine Konstituente aus mehreren Wörtern ist. Wir wiederholen hier die Sätze (23)–(25) als (26)–(28) und setzen die Indizes.

- (26) Sarah<sub>1</sub> backt [ihrer Freundin]<sub>2</sub> [einen Kuchen]<sub>3</sub>.  
Sie<sub>1</sub> verwendet nur fair gehandelten unraffinierten Rohrzucker.
- (27) Sarah<sub>1</sub> backt [ihrer Freundin]<sub>2</sub> [einen Kuchen]<sub>3</sub>.  
Er<sub>3</sub> besteht nur aus fair gehandelten Zutaten.
- (28) Sarah<sub>1</sub> backt [ihrer Freundin]<sub>2</sub> [einen Kuchen]<sub>3</sub>.  
Sie<sub>2</sub> soll ihn<sub>3</sub> zum Geburtstag geschenkt bekommen.

Zwei Ausdrücke mit demselben Index sind korreferent und werden manchmal auch *koindezidiert* genannt. Unabhängig davon, welche Zahl man als Index wählt, werden zwei Ausdrücke mit der gleichen Index-Ziffer immer so gelesen, dass sie die gleiche Bedeutung haben. Mit Bedeutung ist hier gemeint, dass sie auf dieselben Gegenstände (ob abstrakt oder konkret) in der Welt verweisen, bzw. dass sie dieselben Gegenstände bezeichnen. In (26) verweisen *Sarah* und *sie* auf dasselbe Objekt bzw. dieselbe Person.

Die dritte Person ist allerdings nicht immer, sondern nur bei den Personalpronomina typisch anaphorisch. Die Kongruenz mit dem Verb zeigt, dass alle gewöhnlichen Substantive und im Grunde alle Pronomina außer den Personalpronomen der ersten und zweiten Person auch statisch [PERSON: 3] sind, s. (29).

- (29) a. Ich geh-e.  
b. Du geh-st.  
c. Er/sie/es/die Trainerin/Martina/diese geh-t.

Auch die Pronomina der dritten Person, die typisch anaphorisch sind, haben manchmal eine deiktische Lesart, die unter Umständen durch Hinzufügung von Adverbien wie *hier* oder *dort* noch verstärkt wird.

- (30) Er hier hat noch kein Ticket.  
(31) Jene dort ist die Fußballerin des Jahres.

### 9.1.4 Genus

GENUS ist das definierende statische Merkmal der Substantive (s. Abschnitt 6.3.3). Die Betrachtung einiger Beispiele zeigt, dass GENUS keine semantische Funktion hat, (32).

- (32) a. Die Petunie ist eine Blume.  
b. Der Enzian ist eine Blume.  
c. Das Veilchen ist eine Blume.

Das unterschiedliche GENUS-Merkmal der Substantive in (32) hat zur Folge, dass der Artikel (und ggf. auch hinzutretende Adjektive) mit einem kongruierenden GENUS-Merkmal auftreten. Die strukturelle Bedeutung des Genus ist also auf die NP beschränkt. Darüber hinaus haben Genusunterschiede keinerlei Effekt auf den Satzbau, es gibt z. B. keine GENUS-Kongruenz beim Verb. An den Beispielen in (32) ist auch gut erkennbar, dass Genus nicht semantisch motiviert ist. Petunien, Enzian und Veilchen haben nichts *Weibliches*, *Männliches* und *Sächliches* an sich, wie die terminologisch schlechten deutschen Übersetzungen von *Femininum*, *Maskulinum* und *Neutrum* suggerieren.<sup>10</sup> Alle drei können als *Blume* (feminin) bezeichnet werden, ohne dass dies besonders auffallen würde. Lediglich bei Personenbezeichnungen (und eingeschränkt Tierbezeichnungen) gibt es eine überwiegende Übereinstimmung von biologischem Geschlecht und GENUS.

GENUS ist also ein Merkmal, über das in syntaktischen Strukturen Beziehungen hergestellt werden (GENUS-Kongruenz in der nominalen Gruppe), aber es ist in keiner Weise besonders motiviert. Die drei Genera leisten lediglich eine lexikalische Unterklassifikation der Substantive. Da sie relevante Unterschiede im Flexionsverhalten mit sich bringen, wird GENUS in den Abschnitten 9.2 sowie 9.3 und 9.4 weiterhin eine wichtige Rolle spielen.

### 9.1.5 Die nominalen Merkmale im Überblick

Wir deklarieren jetzt abschließend die Merkmale, die im Wesentlichen alle Nomina haben und fassen die wichtigen Ergebnisse zusammen. Die Bezeichnungen der Merkmale und Werte werden im weiteren Verlauf ggf. transparent abgekürzt (NUMERUS zu NUM, *singular* zu *sg* usw.).

- (33) NUMERUS: *singular*, *plural*  
(34) KASUS: *nominativ*, *akkusativ*, *dativ*, *genitiv*

<sup>10</sup> Strenggenommen bedeutet lateinisch *ne-utrum* ungefähr *weder noch*.



(35) PERSON: 1, 2, 3

(36) GENUS: *maskulin, neutral, feminin*

NUMERUS ist semantisch motiviert (Anzahl der bezeichneten Dinge), KASUS ist überwiegend strukturell motiviert (Rektion durch Verben und Präpositionen), PERSON ist wiederum semantisch bzw. pragmatisch motiviert (Deixis und Anaphorik), und GENUS kann bis auf wenige Ausnahmen als nicht motiviert gelten. Statisch ist GENUS beim Substantiv sowie PERSON bei allen Pronomina und Substantiven. Innerhalb einer nominalen Gruppe (typischerweise bestehend aus Artikel, ggf. Adjektiven und dem Substantiv) kongruieren alle Nomina in NUMERUS, KASUS und GENUS. Das nominale Subjekt (vgl. Abschnitt 14.3) kongruiert mit dem Verb in NUMERUS und PERSON. Der Rest dieses Kapitels ist jetzt der Frage gewidmet, durch welche formalen Mittel diese Merkmale eindeutig oder nicht eindeutig an den Nomina markiert werden.



### Zusammenfassung von Abschnitt 9.1

Die verschiedenen nominalen Kategorien (bzw. Merkmale) sind teilweise semantisch/pragmatisch motiviert, teilweise aber eher strukturell bzw. rein grammatisch. Kasus lassen sich in einer Hierarchie anordnen, je nachdem wie stark sie einen eigenständigen semantischen Beitrag leisten (oblique) bzw. nur Rektionsanforderungen erfüllen (strukturell).

## 9.2 Flexion der Substantive

In diesem Abschnitt geht es darum, wie die verschiedenen KASUS-NUMERUS-Formen der Substantive formal gebildet werden, und zwar in Abhängigkeit von ihrer Flexionsklasse, die wiederum stark durch das statische GENUS-Merkmal vorbestimmt wird. Wie eindeutig die Form (z. B. in Form eines Suffixes) dabei tatsächlich KASUS und NUMERUS als Markierungsfunktion hat, wird für die einzelnen Flexionsklassen ebenfalls untersucht.<sup>11</sup>

### 9.2.1 Traditionelle Flexionsklassen

Die traditionellen Flexionsklassen teilen die Substantive zunächst nach Genus und dann innerhalb des Maskulinums und Neutrums weiter nach der sogenannten *Stärke* (*stark*,

<sup>11</sup> Im weiteren Verlauf des Kapitels wird überwiegend vereinfacht von *Kasus*, *Numerus*, *Nominativ*, *Plural* usw. gesprochen, ohne die genauen Merkmalsangaben wie [KASUS: *nom*] usw. zu liefern. Die Merkmalsnotation wird benutzt, wenn die formale Notation für die Argumentation wichtig ist.

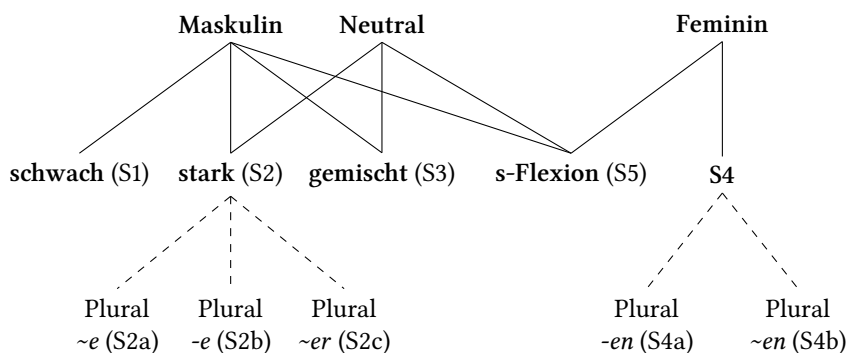


Abbildung 9.2: Traditionelle Flexionsklassen der Substantive

*schwach, gemischt*). Zusätzlich gibt es eine Klasse, die wir hier *s-Flexion* nennen, und in die Substantive aus allen Genera fallen. Abbildung 9.2 zeigt die Zusammenhänge, wobei die gestrichelten Linien Subklassifizierungen unterhalb des traditionellen terminologischen Rasters andeuten. Einen Überblick über die wichtigen Flexionsmuster mit Beispielen gibt Tabelle 9.2. In Tabelle 9.2 ist der Typ S2b (*Gurt, Schaf*) nicht extra aufgeführt, weil er sich von S2a (*Stuhl, Floß*) nur durch das Fehlen des Umlauts im Plural unterscheidet. Innerhalb der Genera sind die Endungen nicht gleichberechtigt. Die meisten Feminina bilden den Plural mit *-en*, die meisten Maskulina und Neutra mit *-e*. Während der Umlaut für das Femininum bei *~e* obligatorisch ist, ist er es bei *-e* bzw. *~e* im Maskulinum und Neutrum nicht.

Tabelle 9.2: Traditionelle Flexionsklassen der Substantive

		Maskulinum schwach (S1)	Maskulinum und Neutrum stark (S2)      gemischt (S3)			Femininum (S4)		s-Flexion (S5)
Sg	Nom	Mensch	Stuhl	Haus	Staat	Frau	Sau	Auto
	Akk	Mensch-en	Stuhl	Haus	Staat	Frau	Sau	Auto
	Dat	Mensch-en	Stuhl	Haus	Staat	Frau	Sau	Auto
	Gen	Mensch-en	Stuhl-es	Haus-es	Staat-(e)s	Frau	Sau	Auto-s
Pl	Nom	Mensch-en	Stühl-e	Häus-er	Staat-en	Frau-en	Säu-e	Auto-s
	Akk	Mensch-en	Stühl-e	Häus-er	Staat-en	Frau-en	Säu-e	Auto-s
	Dat	Mensch-en	Stühl-en	Häus-ern	Staat-en	Frau-en	Säu-en	Auto-s
	Gen	Mensch-en	Stühl-e	Häus-er	Staat-en	Frau-en	Säu-e	Auto-s

Die Unterscheidung nach Stärke betrifft nur die Maskulina und Neutra, dabei aber nicht die s-Flexion. Es reicht im Prinzip die Kenntnis des Genus sowie die Form des Genitiv Singular und des Nominativ Plural, um die traditionelle Flexionsklasse eines Substantivs zu bestimmen. Der Entscheidungsbaum in Abbildung 9.3 zeigt, wie die primäre Flexionsklasse eines Substantivs ermittelt werden kann, wenn man die Formen beherrscht. Als diagnostische Form wird für die Unterscheidung von starken und gemischten Substantiven der Nominativ Plural gewählt. Da der Akkusativ Plural und der

Genitiv Plural gleichlautend mit dem Nominativ Plural sind, könnte man hier genauso gut eine dieser beiden Formen nehmen. Zusammengefasst lässt sich aus Abbildung 9.3 als Faustregel für die Unterscheidung nach Stärke wie in (37) und (38) formulieren.

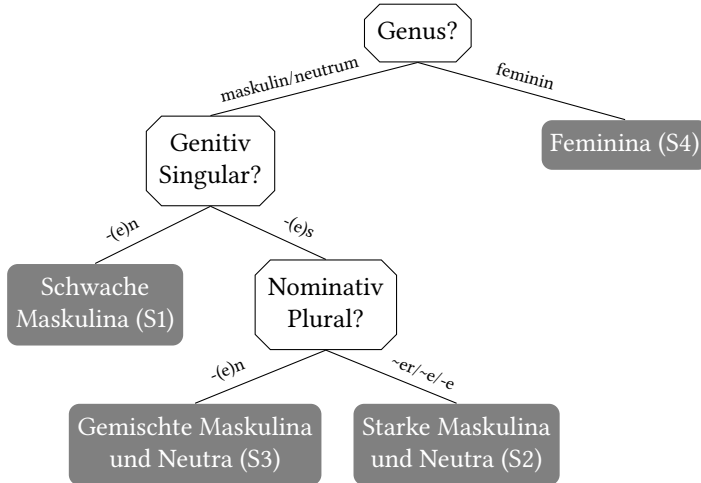


Abbildung 9.3: Entscheidungsbaum für die Flexionsklassenzugehörigkeit

- (37) Maskulinum  
Genitiv Singular *-en*: schwach
- (38) Maskulinum/Neutrum
- Genitiv Singular *-es*, Nominativ Plural *-e/-e/-er*: stark
  - Genitiv Singular *-es*, Nominativ Plural *-en*: gemischt

In dieser etwas unübersichtlichen Darstellung gibt es also die fünf eigenständigen Flexionsmuster S1–S5, bei Zählung der Unterklassen S2a–S2c, S4a und S4b sogar acht. Im Folgenden soll diese scheinbar starke Differenzierung auf das Wesentliche reduziert werden. Dazu fragen wir zunächst, wie Numerus markiert wird (Abschnitt 9.2.2). Getrennt davon fragen wir, wie Kasus markiert wird (Abschnitt 9.2.3). Dann folgt eine kurze Diskussion der besonderen Kasus-Numerus-Markierungen bei den schwachen Substantiven (Abschnitt 9.2.4). Schließlich wird alles in Abschnitt 9.2.5 in einem vereinfachten Klassensystem zusammengefasst.

### 9.2.2 Numerusflexion

Wenn wir Kasusformen gleicher Wörter in Singular und Plural vergleichen, ist die Plural-Form fast immer von der Singular-Form unterscheidbar, wofür einige Beispiele in Tabelle 9.3 gesammelt wurden. Die einzigen Ausnahmen bilden der Akkusativ, Dativ und Genitiv der schwachen Maskulina (S1) und der Genitiv der Maskulina und Neutra der

Tabelle 9.3: Beispiele für die Pluralmarkierung beim Substantiv

Klasse	Kasus	Sg	Pl
S1	Nom	(der) Mensch	(die) Mensch-en
S2a	Gen	(des) Stuhl-es	(der) Stühl-e
S2b	Akk	(den) Gurt	(die) Gurt-e
S2c	Dat	(dem) Haus	(den) Häus-ern
S3	Akk	(den) Staat	(die) Staat-en
S4a	Nom	(die) Frau	(die) Frau-en
S4b	Nom	(die) Sau	(die) Säu-e
S1	Akk	(den) Mensch-en	(die) Mensch-en
S5	Gen	(des) Auto-s	(der) Auto-s

s-Flexion (S5), bei denen die Formen des Singulars und des Plurals identisch sind. Auch diese Fälle sind in Tabelle 9.3 bebeispiel. Eine schwächere Formulierung wäre: Der Plural ist immer gleich stark markiert wie oder stärker markiert als der Singular.

Allein die Tatsache, dass der Plural gegenüber dem Singular i. d. R. gekennzeichnet ist, ist ein Indiz dafür, dass die vorkommenden Affixe NUMERUS als Markierungsfunktion haben. Hinzu kommt, dass der Plural innerhalb jedes Flexionstyps durch ein einheitliches Element gekennzeichnet ist. Diese einheitlichen Elemente sind in Tabelle 9.4 zusammengefasst. Es fällt auf, dass bei allen Flexionsklassen außer den schwachen das Affix eindeutig dem Plural zugeordnet werden kann.<sup>12</sup> Die schwachen Substantive (S1) bilden eine Ausnahme und sollen erst später als solche betrachtet werden (Abschnitt 9.2.4). Bei den schwachen Substantiven kommt dasselbe Affix *-en* auch in allen Formen des Singulars außer im Nominativ vor. Der Vergleich dieser Tabelle mit Tabelle 9.2 zeigt die Einheitlichkeit der Pluralmarkierung in allen Klassen.

Tabelle 9.4: Übersicht über die Plural-Affixe mit Beispielen

Klasse	Mask schwach	Mask/Neut stark			Mask/Neut gem.	Fem	s-Flexion	
Nummer	S1	S2a	S2b	S2c	S3	S4a	S4b	S5
Markierung	<b>-en</b>	<b>~e</b>	<b>-e</b>	<b>~er</b>	<b>-en</b>	<b>-en</b>	<b>~e</b>	<b>-s</b>
Beispiel	Mensch-en	Stühl-e	Gurt-e	Häus-er	Staat-en	Frau-en	Säu-e	Auto-s

Es handelt sich in allen Fällen um Bildungen mittels Affixen. Wie bereits erwähnt ist die prototypische (und häufigste) Pluralbildung bei den Maskulina und Neutra die auf *~e* (seltener ohne Umlaut *-e*) und bei den Feminina die auf *-en*. Einige weitere scheinbare Untertypen der Pluralbildung ergeben sich, wenn Pluralbildungen wie in Tabelle 9.5 hinzugezogen werden. Diese Fälle sind bisher (vor allem in Tabelle 9.2) noch nicht erwähnt worden. Die schwachen Substantive sollen wieder zunächst ignoriert werden.

<sup>12</sup> Bei Genitiven wie *des Auto-s* und *der Auto-s* ist die Zuordnung des *-s* zum Plural zugegebenermaßen

Tabelle 9.5: Volle und um Schwa reduzierte Plural-Affixe

schwach		gemischt		Fem S4a		Fem S4b	
voll	reduziert	voll	reduziert	voll	reduziert	voll	reduziert
Mensch-en	Löwe-n	Staat-en	Ende-n	Frau-en	Nudel-n	Säu-e	Mütter-Ø

Diese vermeintlichen Ausnahmen oder Unterklassen sind nicht zufällig verteilt und können nach einer einfachen Regel vorhergesagt werden. Das Plural-Affix ist bei *Löwe*, *Ende* und *Nudel* jeweils nicht *-en*, sondern *-n*. Bei *Mütter* tritt zwar der Umlaut ein, aber die Endung *~e* wird nicht suffigiert. Hinzu kommen noch Wörter wie *Läufer*, die in die Tabellen nicht aufgenommen wurden, die gar kein Pluralkennzeichen zu haben scheinen. Man kann in diesen Fällen davon ausgehen, dass das Schwa des Suffixes (also *-e* mit oder ohne Umlaut bzw. *-en*) jeweils aus phonotaktischen Gründen ausfällt, nämlich um Doppelungen von Schwa bzw. Schwa-Silben zu vermeiden. Die Formen mit direkter Abfolge von zwei Schwas *\*Löwe-en* und *\*Ende-en* sind im Deutschen phonotaktisch gänzlich ausgeschlossen. *\*Nudel-en*, *\*Mütter-e* oder *\*Läufer-e* wären im Prinzip phonotaktisch möglich (vgl. *ich buttere*). Allerdings bilden die Plurale der einfachen Substantive prototypisch einen trochäischen (also zweisilbigen) Fuß. Deshalb wird bei femininen Substantiven, die auf *el*, *er* und *en* enden, ebenfalls das phonologisch schwache Schwa des Plural-Affixes getilgt. Alle Formen des Paradigmas behalten also eine einheitliche Fußform. Als Besonderheit bleibt dann in der Klasse von *Mutter* nur der Umlaut als sichtbares Pluralkennzeichen, und bei *Läufer* ist der Plural gar nicht formal erkennbar, weil der Umlaut bereits im Singularstamm vorliegt. Satz 9.1 fasst schließlich das Phänomen zusammen.



### Schwa-Tilgung in Flexionssuffixen

### Satz 9.1

Geht der Stamm eines Substantivs auf *e* oder auf *el*, *er*, *en* aus, wird das Schwa in antretenden Flexionsaffixen getilgt. Ein Affix der Form *~e* löst dabei Umlaut aus, auch wenn es selbst vollständig getilgt wird.

Das System der Plural-Markierung ist also insofern relativ klar, als es für jede Flexionsklasse ein eindeutiges Plural-Kennzeichen gibt. Die Affixe in Tabelle 9.4 (evtl. mit Ausnahme des *-en* bei den schwachen) haben die Markierungsfunktion, [NUMERUS: *pl*] anzuzeigen.

nicht ganz eindeutig zwingend, aber dennoch möglich und aus der Betrachtung des Gesamtsystems heraus naheliegend.

### 9.2.3 Kasusflexion

Wenn wir jetzt Tabelle 9.2 als Tabelle 9.6 wiederholen und die Plural-Affixe vom restlichen Material abtrennen, wird schnell klar, dass das verbleibende Affix-Material eine äußerst sparsame Markierung von Kasus darstellt. Zusätzlich wurden die seltenen archaischen Dative auf *-e* bei den starken und gemischten Substantiven aufgenommen.

Tabelle 9.6: Substantive mit Plural und potentiellen Kasus-Affixen

		Maskulinum schwach (S1)	Maskulinum und Neutrum stark (S2)		gemischt (S3)	Femininum (S4)		s-Flexion (S5)
Sg	Nom	Mensch	Stuhl	Haus	Staat	Frau	Sau	Auto
	Akk	Mensch-en	Stuhl	Haus	Staat	Frau	Sau	Auto
	Dat	Mensch-en	Stuhl(-e)	Haus(-e)	Staat(-e)	Frau	Sau	Auto
	Gen	Mensch-en	Stuhl(-e)s	Haus(-e)s	Staat(-e)s	Frau	Sau	Auto-s
Pl	Nom	Mensch-en	Stühl-e	Häus-er	Staat-en	Frau-en	Säu-e	Auto-s
	Akk	Mensch-en	Stühl-e	Häus-er	Staat-en	Frau-en	Säu-e	Auto-s
	Dat	Mensch-en	Stühl-e-n	Häus-er-n	Staat-en	Frau-en	Säu-e-n	Auto-s
	Gen	Mensch-en	Stühl-e	Häus-er	Staat-en	Frau-en	Säu-e	Auto-s

An Tabelle 9.6 ist sofort zu erkennen, welche Kasus beim Substantiv überhaupt markiert werden, zumindest wenn wir die schwachen Substantive außer Acht lassen. Es gibt ausschließlich Markierungen für den Genitiv Singular (*-es*) und den Dativ Plural (*-n*), selten und archaisch auch für den Dativ Singular (*-e*). Im Dativ Plural wird immer *-n* suffigiert, außer das Plural-Affix geht seinerseits bereits auf *n* aus, oder es würden phonotaktisch schlechte Formen entstehen. Formen wie *\*Staat-en-n* und *\*Auto-s-n* sind phonotaktisch im Deutschen inakzeptabel.

Im Genitiv Singular wird also außer bei den Feminina immer *-es* suffigiert. Die Unmarkiertheit des Genitiv Singular der Feminina betrifft auch die s-Flexion, z. B. *die Kekse der Oma*. Ob in den sonstigen Formen Schwa (*-es*) steht oder nicht steht (*-s*), ist wie schon im Plural bei *-en* und *-n* auf Basis der Phonotaktik zu entscheiden. Diese Alternation wurde in Vertiefung 7.1 (vor allem Abbildung 7.4 auf Seite 217) bereits beschrieben. Geht der Stamm auf *el*, *er* oder *en* aus, muss *-s* stehen, z. B. *Mündel-s* und *Eimer-s* (und nicht *\*Mündel-es* und *\*Eimer-es*). In den meisten anderen Fällen ist das Schwa im Suffix optional, es geht also sowohl *Stück-es* als auch *Stück-s*. Eine parallele Regularität gilt für den Dativ Singular auf *-e* (*dem Stück-e* oder *dem Stück*), mit dem Unterschied, dass das Auftreten des Suffixes im Dativ generell sehr selten und stilistisch auffällig ist. Satz 9.2 fasst zusammen.



#### Regelmäßige Kasusmarkierung beim Substantiv Satz 9.2

Nur die obliquen Kasus Dativ und Genitiv werden überhaupt durch Affixe markiert. Die strukturellen Kasus Nominativ und Akkusativ lauten typischerweise

gleich und sind affixlos. Der Dativ Plural wird einheitlich mit *-n* markiert, der Genitiv Singular bei allen Substantiven außer den Feminina mit *-es*.

Die Schwa-Haltigkeit des Affixes entscheidet sich wie schon im Plural anhand einer einfachen phonotaktischen Regel. Die größte Attraktion im System bilden aber die schwachen Maskulina, zu denen jetzt (Abschnitt 9.2.4) noch mehr gesagt wird.

### Eigennamen und s-Flexion

### Vertiefung 9.3

Bei der s-Flexion, besonders auffällig aber bei Verwandschaftsbezeichnungen wie *Oma* und *Opa*, ist die Flexionsklassenzugehörigkeit differenziert zu betrachten. Die Beispiele in (39) und (40) illustrieren dies.

- (39) a. Das Haus der Oma von Mats erinnert ihn an seine Kindheit.  
       b. Die Oma-s von Mats konnten einander nicht ausstehen.  
       c. Oma-s Haus erinnert mich an meine Kindheit.
- (40) a. Das Haus des Opa-s von Mats erinnert ihn an seine Kindheit.  
       b. Die Opa-s von Mats konnten einander nicht ausstehen.  
       c. Opa-s Haus erinnert mich an meine Kindheit.

Die jeweiligen Beispiele in (a) und (b) entsprechen den bisher gefundenen Regeln. In (39a) flektiert *Oma* als Femininum der s-Flexion ohne Genitiv-Suffix (wie alle Feminina), der Plural *Oma-s* in (39b) weist *Oma* aber durchaus als s-Substantiv aus. Das Maskulinum der s-Flexion *Opa* hat das *-s* des Genitivs (40a) und das *-s* des Plurals (40b).

Warum aber ist der Genitiv sowohl in (40c) als auch (39c) mit *-s* markiert? Wenn *Oma* und *Opa* Substantive der s-Flexion sind, sollte nur *Opa* im Genitiv ein *-s* suffigiert werden. Die Lösung wird deutlich, wenn Sätze wie in (41) hinzugezogen werden.

- (41) a. Klara-s Haus erinnert mich an meine Kindheit.  
       b. Tante Klärchen-s Haus erinnert mich an meine Kindheit.  
       c. Mutter-s Plätzchen erinnern mich an Weihnachten.

Eigennamen von Personen flektieren im Prinzip (unabhängig von Geschlecht oder Gender der Person) nach der s-Flexion und nehmen dabei im Genitiv das Suffix *-s*, vgl. (41a). Sogar komplexe Eigennamen wie *Tante Klärchen* in (41b) verhalten sich genau so. In (39c) und (40c) werden nun *Oma* und *Opa* als Eigennamen gebraucht, und daher lautet der Genitiv auch *Oma-s*. Substantive wechseln also ggf. die Flexionsklasse, wenn sie als Eigennamen gebraucht werden, was gerade (aber nicht nur) mit Verwandschaftsbezeichnungen gerne geschieht. Auch Wörter wie *Mutter*, die sonst gar nicht im Verdacht stehen, der s-Flexion zu folgen, werden als Eigennamen s-flektiert, vgl. (41c).

### 9.2.4 Schwache Substantive

Die schwachen Substantive sind neben der s-Flexion der auffälligste Typus in der Flexion der Substantive. Während bei den gemischten das *-en* eindeutig die Markierungsfunktion für Plural und das *-es* im Singular eindeutig die Markierungsfunktion für Genitiv hat, deutet das Formenraster der schwachen Substantive auf eine andere Funktion des einzigen vorkommenden Affixes hin. Wie aus Tabelle 9.6 ersichtlich, gehen alle Formen außer dem Nominativ Singular bei den schwachen Maskulina auf *-en* aus.

Wenn man bei den schwachen Substantiven dem *-en* im Plural die Markierungsfunktion für Plural zusprechen wollte, müsste man im Singular den verschiedenen *-en* einzelne Kasus-Markierungsfunktionen zusprechen. Dann hätten wir einen Flexionstyp, bei dem (als einzigem) der Akkusativ Singular markiert ist, außerdem wäre (ebenfalls synchron so gut wie einzigartig) der Dativ Singular markiert. Der Genitiv Singular wäre dann (wieder einzigartig) mit einem Affix *-en* markiert, obwohl er sonst, wenn er markiert ist, immer mit *-es* markiert ist.

Viel sinnvoller ist es daher, anzunehmen, dass die schwache Flexion ein auffälliger Typus ist, bei dem ein einziges Affix auftritt, das als Markierungsfunktion anzeigt, dass die Wortform nicht Nominativ Singular ist. Funktional betrachtet ist eine solche Flexion zwar nicht unvernünftig, da der am wenigsten oblique Kasus im unauffälligen Numerus (Singular) als einziges ohne Kennzeichnung bleibt, aber im Gesamtsystem macht dieses Verhalten die schwachen Substantive sogar auffälliger als die s-Flexion. Diese hat zwar ein ungewöhnliches Plural-Kennzeichen *-s*, ist aber ansonsten konform zu den Regeln der Kasusmarkierung.

Abschließend können wir aber unabhängig von der Morphologie fragen, was für Wörter überhaupt zu den schwachen Substantiven zählen. Interessanterweise ist nicht jedes Substantiv gleich prädestiniert, ein schwaches Substantiv zu sein. Unter den ungefähr fünfhundert schwachen Substantiven, die im Gebrauch sind, gibt es zwei große Gruppen: (1) ältere (germanische) Wörter, die Menschen oder Lebewesen bezeichnen, (2) Lehnwörter mit charakteristischen Stammauslauten.<sup>13</sup> Noch etwas genauer werden die typischen semantischen und formalen Klassen in (42) bis (45) zusammengefasst. Die Gruppe von Erbwörtern in (42) bezeichnet Menschen, die Erbwörter in (43) bezeichnen andere Lebewesen. In (44) finden sich Herkunfts-/Nationalitätsbezeichnungen, die mit Schwanden. Gruppe (45) umfasst Lehnwörter mit charakteristischen Endungen, die überwiegend Menschen bezeichnen.

- (42) Ahn, Bauer, Bube, Bürge, Bursche, Depp, Erbe, Fürst, Gatte, Gehilfe, Genosse, Graf, Heide, Held, Herr, Hirte, Junge, Knabe, Mensch, Nachbar, Narr, Neffe, Riese, Schurke, Sklave, Tor, Typ, Untertan, Waise, Zeuge, Zwerg

<sup>13</sup> In Schäfer (2016) wurden 553 schwache Substantive im 9,1 Mrd. Wörter und Satzzeichen umfassenden Webkorpus DECOW2012 gefunden und untersucht.



- (43) Affe, Bär, Bulle, Falke, Fink, Hase, Löwe, Ochse, Rabe, Rüde
- (44) Afghane, Alemanne, Bulgare, Chilene, Finne, Franzose, Griechen, Hesse, Jude, Katalane, Kurde, Lette, Nomade, Pole, Rumäne, Schwede, Tscheche, Westfale
- (45) Ignorant, Astronaut, Architekt, Patient, Planet, Paragraf, Linguist, Israelit, Biologe, Astronom, Zyklop, Dramaturg

Es fällt auf, dass sehr viele der Wörter außerdem Endsilbenbetonung haben, vor allem bei den Lehnwörtern (*Lingu'ist*), oder dass sie auf Schwa enden (*Hirte, Nomade*). Man kann also davon ausgehen, dass die schwache Flexion eine besondere Funktion hat, weil sie für bestimmte semantisch und formal eingegrenzte Wörter typisch ist. Diese besondere Funktion könnte wiederum dafür gesorgt haben, dass das Flexionsmuster historisch noch nicht dem allgemeinen Flexionsmuster angepasst wurde.

### Schwankungen der schwachen Substantive

### Vertiefung 9.4

Zu der Auffälligkeit der schwachen Substantive passt es, dass im Dativ und Akkusativ das Suffix oft weggelassen werden kann, also ein Muster wie in (46) zu beobachten ist. In dieser Variante ist das *-en* zwar immer noch nicht das ansonsten normale Kennzeichen *-es* des Genitiv Singular, aber das Paradigma hat dann wenigstens die Markierungen an den sonst üblichen Positionen.

- (46) a. den Mensch
- b. dem Mensch

Eine weitere häufig zu beobachtende Strategie von Sprechern, die Auffälligkeit der schwachen Flexion zu vermeiden und gleichzeitig den Genitiv Singular nach dem allgemeinen Muster zu markieren, ist es, das *-en* als quasi zum Stamm gehörig zu analysieren und wie in (47) zu flektieren.

- (47) a. der Mensch
- b. den Menschen
- c. dem Menschen
- d. des Menschen-s

Auch damit wird das Paradigma nicht vollständig regularisiert, weil der Nominativ nie zu *\*Menschen* angeglichen wird. Ansonsten wäre das Muster dasselbe wie bei *Kuchen*. Es existiert eine weitere Variante. Diese Variante ist der vollständige Übergang des Worts in die gemischte Flexion, also (48).

- (48) a. der Mensch
- b. den Mensch
- c. dem Mensch

d. des Mensch-(e)s

Diese Schwankungen unterstreichen den Außenseiterstatus der schwachen Flexion im deutschen Nominalsystem.

---

### 9.2.5 Revidiertes Klassensystem

Wenn man sich nun abschließend fragt, was von dem eher traditionellen Klassensystem aus Abschnitt 9.2.1 deskriptiv übrig bleibt, kann man feststellen, dass

1. die sogenannten schwachen Substantive eine Sonderklasse bilden,
2. alle anderen Substantivklassen lediglich nach ihrer Pluralbildung unterschieden werden, wobei *-e* (oder *~e*) prototypisch für die Maskulina und Neutra ist und *-en* prototypisch für die Feminina ist,
3. Kasus keine Subklassen definiert, weil er völlig regelhaft (teilweise abhängig vom Genus) gebildet wird.

Die Punkte 2 und 3 gelten insbesondere auch für die *s*-Flexion. Der Plural ist zwar typisch für bestimmte Substantive (vor allem solche, die auf Vollkaval ausgehen), aber von ihrer Formenreihe passt die *s*-Flexion perfekt in das allgemeine Muster. Es ergibt sich Abbildung 9.4, wo im regelmäßigen Bereich nur noch nach Pluralklassen unterschieden wird, die allerdings teilweise prototypisch bestimmten Genera zugeteilt werden können. Die schwachen folgen zwar einem semantischen Prototyp (Personen oder zumindest belebte Wesen) oder haben phonotaktische und prosodische Charakteristika (z. B. Endsilbenbetonung), können aber morphologisch einfach als *en*-Maskulina bezeichnet werden.<sup>14</sup>

Außerdem müssen die Regeln für die Schwa-Tilgung beherrscht werden und die Regeln der Kasusmarkierung im Genitiv Singular und Dativ Plural. Mit diesem Wissen (auch um die prototypischen Verteilungen der Endungen auf die Genera) können die allermeisten Formen deutscher Substantive korrekt gebildet werden. Das Lernen von Paradigmentafeln ist eine unnötige Mühe.

---

<sup>14</sup> Als besonders fruchtlos erweist sich auch der traditionelle Sprachgebrauch von der *gemischten Flexion*, einer Mischung aus einem starken Singular mit *-es* im Genitiv und einem schwachen Plural auf *-en*. In dieser Pseudo-Klasse befinden sich aber einige Neutra wie *Auge* oder *Bett*, wohingegen sich unter den schwachen keine Neutra befinden. Die Benennung ist also durchaus irreführend.



Abbildung 9.4: Reduzierte Klassifikation der Substantive



## Zusammenfassung von Abschnitt 9.2

Substantive müssen nur nach ihrer Pluralbildung (teilweise abhängig vom Genus) unterklassifiziert werden. Das Substantiv hat kaum noch Kasus-Suffixe, und die wenigen verbliebenen werden ausnahmslos regelhaft zugewiesen. Die Flexion der schwachen Substantive (*en*-Substantive) folgt in jeder Hinsicht einem eigenen Schema.

## 9.3 Flexion der Artikel und Pronomina

### 9.3.1 Gemeinsamkeiten und Unterschiede

Der Grund dafür, Artikel und Pronomina gemeinsam zu beschreiben, ist ihre funktionale und formale Nachbarschaft. Pronomina bilden prototypischerweise alleine eine vollständige NP, so wie in (49).

- (49) a. [Der Autor dieses Textes] schreibt [Sätze, die noch niemand vorher geschrieben hat].  
b. Dieser schreibt etwas.

- c. Block: Was ist es mit den Texten?  
Henry: Martin schreibt gerade einen.

Daneben können die Pronomina der dritten Person in vielen Fällen auch als Artikel verwendet werden, und man spricht als Sammelbezeichnung dann vom *Artikelwort*, s. Definition 9.4.



### Artikelwort

### Definition 9.4

Das *Artikelwort* (auch *Determinierer* oder *Determinativ*) ist ein Sammelbegriff für Artikel und Pronomina in Artikelfunktion.

Artikel und Pronomina in Artikelfunktion stehen immer vor dem Substantiv, mit dem sie in Kasus und Numerus kongruieren. Falls Adjektive vor dem Substantiv stehen, steht das Artikelwort immer links von den Adjektiven, vgl. (50).

- (50) a. [Dieser frische Marmorkuchen] schmeckt lecker.  
b. [Eine gute Freundin] hat ihn gebacken.  
c. [Jeder leckere Marmorkuchen] ist mir recht.

Wenn nun Pronomina auch als Artikel verwendet werden können, warum soll dann doch zwischen beiden unterschieden werden? Dafür gibt es zwei Gründe. Einerseits können nur bestimmte Pronomina der dritten Person als Artikel verwendet werden. Pronomina wie *ich* oder *ihr* können dies z. B. nicht. Eine mögliche Ausnahme sind Konstruktionen wie in (51). Hier wäre zu überlegen, ob nicht eine Analyse als Apposition anstatt einer Analyse als Artikel und Substantiv besser wäre. Ein Pronomen wie *man* kann allerdings nicht einmal in solchen Konstruktionen in der entsprechenden Position stehen, s. (52).

- (51) a. [Ich Depp] bin zu spät zum Kuchenessen gekommen.  
b. [Du Holde] backst den leckersten Kuchen.  
(52) a. Man glaubt es nicht.  
b. \* [Man Sportler] glaubt es nicht.

Andererseits gibt es Pronomina und Artikel mit gleichem Stamm, in denen die Formen des Pronomens und Artikels nicht alle identisch sind.

- (53) a. Sie backt [den Freundinnen] einen Marmorkuchen.  
b. Sie backt [denen] einen Marmorkuchen.

- (54) a. [Ein Kind] mochte sogar das Nattō.  
 b. [Eins] mochte sogar das Nattō.
- (55) a. [Ein Kuchen] wurde gleich zu Anfang aufgegessen.  
 b. [Einer] wurde gleich zu Anfang aufgegessen.

Die in Kapitel 6 offen gelassene Unterklassifikation der Artikel und Pronomina kann nun durchgeführt werden. Zunächst definieren wir die Begriffe *Artikelfunktion* (Definition 9.5) und *Pronominalfunktion* (Definition 9.6), um dann den Wortklassenfilter 11 hinzuzufügen.



### Artikelfunktion

### Definition 9.5

Ein Wort hat *Artikelfunktion*, wenn es in der NP vor dem Substantiv und allen Adjektiven steht und mit diesen in Kasus und Numerus kongruiert.



### Pronominalfunktion

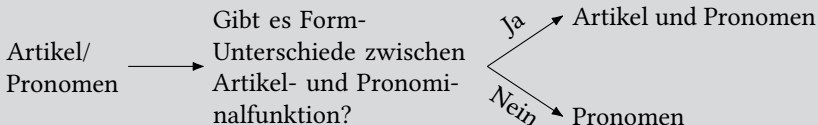
### Definition 9.6

Ein Wort hat *Pronominalfunktion*, wenn es alleine eine vollständige NP bilden kann.



### Artikel und Pronomen

### Wortklassenfilter 11



Damit muss man bei den Stämmen in Tabelle 9.7 zwischen Pronomen und Artikel unterscheiden. Die genauen Flexionsunterschiede werden in den Abschnitten 9.3.3 und 9.3.4 gezeigt. Alle anderen Wörter mit Artikel- und Pronominalflexion sind ausschließlich in die Klasse der Pronomina einzuordnen.

Tabelle 9.7: Echte Artikel und Pronomina mit gleichlautendem Stamm

Stamm	eindeutiges Bsp. für den Artikel	eindeutiges Bsp. für das Pronomen	Kasus/Numerus des Beispiels
d-	d-en Freunden	d-enen	Dat Pl
ein	ein Haus	ein-(e)s	Nom/Akk Neut
kein	kein Haus	kein-(e)s	Nom/Akk Neut
mein	mein Haus	mein-(e)s	Nom/Akk Neut
dein	dein Haus	dein-(e)s	Nom/Akk Neut
sein	sein Haus	sein-(e)s	Nom/Akk Neut
unser	unser Schrank	unser-er	Nom Mask
euer	euer Schrank	eur-er	Nom Mask
ihr	ihr Schrank	ihr-er	Nom Mask

## Possessorkongruenz

## Vertiefung 9.5

Bei den Possessiva kommt die Markierung einer Kategorie hinzu, die sauber von der normalen Genus- und Numerus-Markierung aller Pronomina getrennt werden kann und muss. Die verschiedenen Stämme selber zeigen zusätzlich eine Art Person, Numerus und Genus an. *Mein* markiert z. B. eine Art 1. Person Singular, *sein* markiert 3. Person Singular Maskulinum, *unser* markiert 1. Person Plural usw.

- (56) a. Ich mag mein-en Tofu.  
 b. Ich mag mein-e Reismilch.  
 c. Ich mag mein-en Seitan.  
 d. Ich mag mein-e Cognacs.
- (57) a. Sie mögen sein-en Tofu.  
 b. Sie mögen sein-e Reismilch.  
 a. Sie mögen unser-en Tofu.  
 b. Sie mögen unser-e Reismilch.

Offensichtlich markiert die Wahl der Stämme (*mein*, *sein*, *unser* usw.) aber gerade nicht die normalen Genus- und Numerus-Merkmale, die innerhalb einer NP kongruieren müssen. Sonst könnte in (56) nicht der Stamm konstant *mein* lauten, während sich Genus

und Numerus der kongruierenden Nomina in den Beispielen deutlich unterscheiden. Es handelt sich bei der zusätzlichen Markierung durch die Stämme nicht um strukturell innerhalb der NP motivierte Merkmale, sondern um lexikalische Merkmale des Stammes, die die *Possessorkongruenz* des Stammes markieren. Possessivpronomina zeigen an, dass das, was die NP bezeichnet (z. B. eine bestimmte Sorte Tofu) zu etwas anderem (z. B. mir) – dem *Possessor* – gehört, nicht unbedingt im Sinn einer Besitzrelation. Die Merkmale GENUS, NUMERUS und PERSON des Possessors bestimmen dabei die Wahl des Stammes, nicht der Flexionsendungen.

Es handelt sich nicht um eine grammatische Kongruenz, da der Possessor im Satzkontext nicht immer benannt wird. So müsste in (57) neben *sein-em* und *sein-e* eine andere Einheit vorkommen, die [PERSON: 3, NUMERUS: sg, GENUS: mask] sein müsste, um im Falle von *sein* von grammatischer Kongruenz sprechen zu können.

### 9.3.2 Übersicht über die Flexionsmuster

Innerhalb der Pronomina und Artikel müssen zunächst die gar nicht flektierenden wie *man*, *etwas*, *nichts* oder *einander* abgetrennt werden. Einem völlig eigenen Muster folgen die Personalpronomina wie *ich*, *du* usw., die wir auch nicht weiter betrachten. Hier soll es detailliert nur um die mehr oder weniger systematisch flektierenden Pronomina gehen, die von ihrer Flexion her weitgehend mit den Artikeln zusammenfallen. Im Bereich dieser Artikel und Pronomina sind die Suffixe im Prinzip immer die gleichen. Es gibt aber kleine Unterschiede, die zu einer maximal viergliedrigen Klassifikation führen, die in den folgenden Abschnitten genauer erläutert wird, und die sich überwiegend bereits aus Tabelle 9.7 ergibt.

Die wichtigste Unterscheidung ist die zwischen den *Indefinitartikeln* und *Possessivartikeln* (Stämme *ein*, *mein* usw.) auf der einen Seite und allen anderen auf der anderen Seite. Diese anderen sind die *Definitartikel* *der*, *die*, *das* und fast alle Pronomina wie *jene*, aber eben auch die *Possessivpronomina* wie *mein*, bei denen der Stamm gleichlaufend zum Possessivartikel ist. Die Indefinitartikel/Possessivartikel haben als Charakteristikum drei endungslose Formen verglichen mit den anderen Artikeln/Pronomina (*kein* usw. im Nominativ Maskulinum und Nominativ/Akkusativ Neutrum). Innerhalb der restlichen Artikel und Pronomina muss minimal zwischen den normalen Pronomina (*jenen* usw.) sowie den Definitartikeln mit (*den* usw.) und dem Definitpronomen (*denen* usw.) unterschieden werden. Die Unterschiede sind aber minimal. Abbildung 9.5 zeigt das Klassifikationsschema, die Abschnitte 9.3.3 und 9.3.4 liefern die Formen. An der Abbildung wird deutlich, dass die definiten und indefiniten Artikel von ihrer Flexion her keine ganz kohärente Gruppe bilden. Man kann die Wortklassenunterscheidung gemäß Filter 11 auf Abbildung 9.5 direkt abbilden, was in Satz 9.3 erfolgt.



## Pronomen vs. Artikel

## Satz 9.3

1. Reine Artikel sind der Definitartikel sowie die Indefinitartikel und Possessivartikel (Stämme *der, die, das, ein, kein, mein, dein, sein, ihr, euer, unser*).
2. Reine Pronomina sind Pronomina, für die ein gleichlautender Stamm eines Indefinit-/Possessivartikels existiert (s. Punkt 1).
3. Pronomina, die in Artikelfunktion auftreten können, sind alle anderen normalen Pronomina.

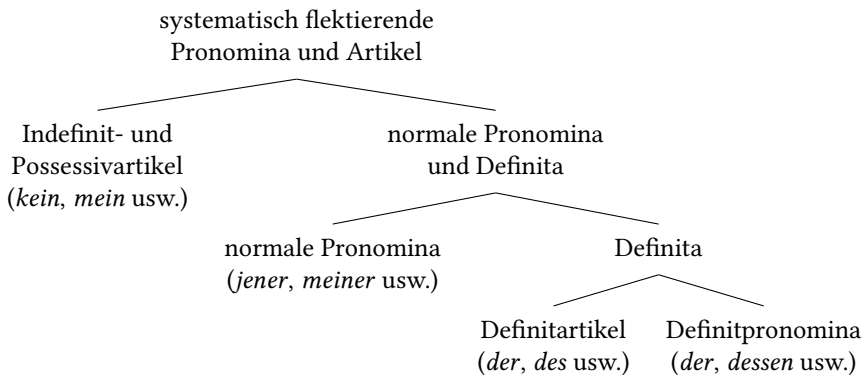


Abbildung 9.5: Klassifikation der Pronomina und Artikel nach ihrem Flexionsverhalten mit charakteristischen Beispielformen

### 9.3.3 Pronomina und definite Artikel

Der Ausgangspunkt der Betrachtung ist das normale Pronomen, also *jener, meiner, dieser* usw. Alle anderen Subtypen aus Abbildung 9.5 können deskriptiv davon abgeleitet werden. Das Paradigma zeigt eine vergleichsweise gute Differenzierung der Kasus-Formen. Dabei wird bei allen Artikeln und Pronomina im Singular zwischen den drei Genera unterschieden, im Plural aber nicht.

Es ergibt sich für die normalen Pronomina das Muster in Tabelle 9.8. In Abbildung 9.6 sind die Synkretismen (also der Zusammenfall von Formen) des Paradigmas zusammengefasst. Man erkennt leicht die Ähnlichkeiten zwischen Maskulinum und Neutrum in den obliquen Kasus, gleichzeitig aber den für das gesamte deutsche Nomen typischen Zusammenfall von Nominativ und Akkusativ im Neutrum, Femininum und Plural. Im



Tabelle 9.8: Flexion der normalen Pronomina

	Mask	Neut	Fem	Pl
<b>Nom</b>	dies-er	dies-es	dies-e	dies-e
<b>Akk</b>	dies-en	dies-es	dies-e	dies-e
<b>Dat</b>	dies-em	dies-em	dies-er	dies-en
<b>Gen</b>	dies-es	dies-es	dies-er	dies-er

	Mask	Neut	Fem	Pl
Nom	-er	-es	-e	
Akk	-en			
Dat	-em		-er	-en
Gen	-es			

Abbildung 9.6: Synkretismen in der Flexion der normalen Pronomina

Femininum und im Plural zeigt sich zusätzlich eine Tendenz zum Zusammenfall der beiden obliquen Kasus Dativ und Genitiv, nur gestört durch den Dativ *-en* und den Genitiv *-er* des Plurals. Femininum und Plural neigen zugleich untereinander zu einer weitgehenden Angleichung der Formen, ebenfalls nur gestört durch den Dativ Plural *-en*. Ein Bewusstsein für diese Synkretismen ist deshalb so wichtig für das Verständnis der deutschen Nominalflexion, weil hier die im Deutschen maximal mögliche Kasus- und Numerusdifferenzierung in einem Paradigma illustriert wird. Alle anderen Paradigmen haben maximal eine so gute Differenzierung wie das Paradigma in Abbildung 9.6. Die Notwendigkeit einer Unterscheidung zwischen Genitiv und Dativ zum Beispiel hängt im Wesentlichen nur noch an diesen Pronominalendungen sowie dem Genitiv Singular der nicht-femininen Substantive auf *-es* und Dativ Plural der Substantive auf *-n*. Aus dem Vergleich der Kasusaffixe beim Substantiv und den Affixen in Abbildung 9.6 kann also zusätzlich abgeleitet werden, dass beim gesamten Nomen *-es* für den Genitiv Singular Maskulinum und Neutrum charakteristisch ist und *-en* für den Dativ Plural. Exklusiv sind die Endungen für diese Positionen im Paradigma freilich nicht.

Der sogenannte *Definitartikel* flektiert weitgehend wie das normale Pronomen, allerdings kommt eine Schwierigkeit bei der Segmentierung von Stamm und Suffix hinzu.<sup>15</sup> Die Formen in Tabelle 9.9 sind so segmentiert, als enthielten sie den Stamm *d-* und der Rest wäre das Affix. Dies ist bei den Formen *d-as* und *d-ie* insofern problematisch, als hier Vollvokale (nicht Schwa) in Flexionssilben vorkommen, was sonst im ganzen deutschen Flexionssystem (einschließlich der Verben) nicht der Fall ist.

<sup>15</sup> Was genau *Definitheit* bedeutet, wird hier nicht diskutiert, da es sich um einen Begriff aus der Semantik handelt. Mit der üblichen Verdeutschung *Bestimmtheit* ist jedenfalls im Sinne einer Erklärung nichts gewonnen. Wir beschränken uns darauf, das Wort in Tabelle 9.9 als definiten Artikel und die Artikel *ein* und *kein* als indefinite Artikel zu bezeichnen. In Erweiterung gilt Gleiches für die Pronomina mit identischen Stämmen.

Tabelle 9.9: Flexion des Definitartikels

	Mask	Neut	Fem	Pl
<b>Nom</b>	d-er	d-as	d-ie	d-ie
<b>Akk</b>	d-en	d-as	d-ie	d-ie
<b>Dat</b>	d-em	d-em	d-er	d-en
<b>Gen</b>	d-es	d-es	d-er	d-er

Außerdem lägen dann beim definiten Artikel im Nominativ und Akkusativ nicht die üblichen pronominalen Suffixe *-es* und *-e* (s. Tabelle 9.8 und Abbildung 9.6) vor, wenn gleich die Affixe *-as* und *-es* sowie *-ie* und *-e* phonologisch aufeinander bezogen werden können.

Eine alternative Segmentierung wären *da-s* und *die* (letzteres also unsegmentiert). In diesem Fall könnte man argumentieren, dass tatsächlich das gewöhnliche Suffix vorliegt, aber aus phonotaktischen Gründen Schwa ausfällt. Zugrundeliegend wäre dann /da-əs/ und /di:-ə/, was beides phonotaktisch im Deutschen unmöglich ist und unter Ausfall des schwächsten Vokals /ə/ als [das] und [di:] realisiert werden könnte. Diese Analyse nähme reguläre Suffixe an, dafür allerdings zwei Stämme innerhalb der Paradigmen, nämlich *da* und *d* beim Neutrum sowie *die* und *d* beim Femininum und im Plural. Wir müssen also festhalten, dass eine eindeutige Segmentierung ohne Annahme von Ausnahmen im Grunde nicht möglich ist.

Noch unklarer ist die Segmentierung des Definitpronomens, wie es in Tabelle 9.10 gezeigt wird. Der Stamm und die primäre Flexion scheinen zunächst vollständig identisch zum Definitartikel zu sein. Es treten allerdings im Dativ Plural und gesamten Genitiv zusätzlich die Endungen *-en* und *-er* an die Formen, also *d-en-en*, *d-er-er* usw. Hier nun Stämme wie *den* zu postulieren (also Analysen wie *den-en*, *der-er* usw.) erscheint mit Blick auf das Gesamtparadigma und im Vergleich mit dem Definitartikel nicht sinnvoll. Analysen auf Basis eines Stamms *d* und einer einfachen Endung (also *d-enen*, *d-erer* usw.) bringen zwar keine exotischen Stämme mit sich, aber dafür sonst völlig ungewöhnliche (zweisilbige!) Affixe *-enen*, *-erer* usw.

Es ist also eine Analyse wie in Tabelle 9.10 zielführend, bei der ein weiteres (in seiner Funktion nicht genau bestimmbares) Affix angenommen wird, das in besonders obliquen Singularformen (Genitiv) und im obliquen Plural (Dativ und Genitiv) des Pronomens an die normale Form des definiten Artikels antritt. Es ist zu beachten, dass die Doppelschreibung *ss* in *d-ess-en* rein graphematische Gründe hat (s. Abschnitt 15.3).

Zu dem Paradigma in Tabelle 9.10 gibt es eine weitere Besonderheit anzumerken. Während im normalen pronominalen Gebrauch die Formen des Genitivs im Femininum und im Plural tatsächlich *d-er-er* lauten wie in (58a), lautet der sogenannte pränominaler Genitiv wie in (58b) *d-er-en*.<sup>16</sup> Der pränominaler Genitiv ist eine statt eines Artikels in einer

<sup>16</sup> Einige Grammatiken beschreiben den Gebrauch auch jenseits des pränominalen Genitivs als schwankend zwischen *d-er-er* und *d-er-en*, so dass *Ich gedenke deren* bildbar sein müsste.

Tabelle 9.10: Flexion des Pronomens *der*, Unterschiede zum definiten Artikel grau hinterlegt

	Mask	Neut	Fem	Pl
<b>Nom</b>	d-er	d-as	d-ie	d-ie
<b>Akk</b>	d-en	d-as	d-ie	d-ie
<b>Dat</b>	d-em	d-em	d-er	d-en-en
<b>Gen</b>	d-ess-en	d-ess-en	d-er-er	d-er-er

Nominalphrase vorangestellte Nominalphrase, wie es sonst mit Eigennamen üblich ist, z. B. in (58c).

- (58) a. Ich gedenke derer, die gedichtet hat.  
b. Ich lese deren Gedichte.  
c. Ich lese Ingeborgs Gedichte.

9.3.4 Indefinite Artikel und Possessivartikel

Die sogenannten indefiniten Artikel mit den Stämmen *ein*, *kein* und die Possessivartikel mit den Stämmen *mein*, *dein*, *sein*, *ihr* (Femininum Singular), *unser*, *euer*, *ihr* (Plural) flektieren anders als die Pronomina mit den identischen Stämmen, die zu den normalen Pronomina zu zählen sind. Genau dies war der Grund, sie in Abschnitt 9.3 als gesonderte Klasse zu definieren. In Tabelle 9.11 sind die wenigen Abweichungen (vgl. zu Tabelle 9.8) grau hinterlegt.

Tabelle 9.11: Flexionsmuster der indefiniten Artikel

	Mask	Neut	Fem	Pl
<b>Nom</b>	kein	kein	kein-e	kein-e
<b>Akk</b>	kein-en	kein	kein-e	kein-e
<b>Dat</b>	kein-em	kein-em	kein-er	kein-en
<b>Gen</b>	kein-es	kein-es	kein-er	kein-er

Im Nominativ des Maskulinums und im Nominativ und Akkusativ des Neutrums sind die Formen endungslos, während sie beim sonst gleichlautenden Pronomen *kein-er* und *kein-es* bzw. *kein-s* lauten. Man könnte sagen, die Reihe der Endungen hat eine Lücke im Nominativ Maskulinum und Nominativ/Akkusativ Neutrum. Diesen Sachverhalt können wir hier nur feststellen, aber nicht erklären. Er spielt aber für die Flexion der Adjektive, der wir uns jetzt zuwenden, eine große Rolle.



### Zusammenfassung von Abschnitt 9.3

Artikel und Pronomina müssen lexikalisch genau dann unterschieden werden, wenn ihre Formen nicht immer übereinstimmen. Die Indefinitartikel und Possessivartikel haben im Nominativ Maskulinum und Neutrum sowie im Akkusativ Neutrum keine Endungen.

## 9.4 Flexion der Adjektive

### 9.4.1 Klassifikation

Von den nominalen Merkmalen (vgl. Abschnitt 9.1) ist beim Adjektiv keins statisch. Das Adjektiv kongruiert typischerweise mit dem Substantiv in Genus und Numerus. Wenn es dies tut, dann liegt es in einer der zwei typischen Verwendungen des Adjektivs vor, nämlich der attributiven Verwendung. Was Attribute sind, wird in Abschnitt 12.3 noch allgemein definiert. Beispiele für attributiv verwendete Adjektive folgen in (59).

- (59) a. [Die nette Trainerin] hofft auf [eine baldige Tabellenführung].  
b. [Roten Likör] trinkt hier niemand.  
c. [Dem ehemaligen Manager] wird ein Skandal angehängt.

Attributive Adjektive stehen – wie man leicht sieht – nach dem Artikel (falls es einen gibt) und vor dem Substantiv. Adjektive sind in dieser Position immer Angaben zum Substantiv, also immer optional.

Viele, aber nicht alle Adjektive können in einer weiteren Position auftreten, nämlich *prädikativ*.<sup>17</sup>

- (60) a. [Die Trainerin] ist nett.  
b. [Der Likör] bleibt rot.

In (60) steht das Adjektiv unflektiert (als reiner Stamm, auch *Kurzform* genannt) außerhalb der NP und tritt immer mit einer Form der sogenannten *Kopulaverben* (vgl. Abschnitt 13.3.4) wie *sein*, *bleiben* oder *werden* auf. Verschiedene Arten von Adjektiven können nicht prädikativ stehen. Die Sätze in (61) sind nicht grammatisch.

- (61) a. \*Die Tabellenführung ist baldig/wird baldig sein.  
b. \*Der Manager ist/wird/bleibt ehemalig.

<sup>17</sup> Mehr zum Begriff des *Prädikativs* in Abschnitt 14.2.2.

Außerdem können Adjektive (mit ähnlichen Einschränkungen je nach Adjektiv wie im Fall der prädikativen Verwendung) in *adverbieller* Position stehen. Sie können also den Platz einnehmen, den sonst Adverbien einnehmen, s. (62).

- (62) a. Der Likör fließt langsam.  
 b. Die Trainerin lachte nett.  
 c. Die Mannschaft ging enttäuscht vom Platz.  
 d. \*Die Trainerin lachte ehemalg.

Die Wörter *langsam*, *nett*, *enttäuscht* und *ehemalg* in (62) stehen weder innerhalb der NP (zwischen Artikel und Substantiv) noch kommen sie mit einem Kopulaverb vor. In ihrer Semantik sind adverbiell verwendete Adjektive ähnlich vielseitig wie echte Adverbien. In (62a) spezifiziert das Adjektiv semantisch den Vorgang des Fließens, in (62c) wird eine Eigenschaft der Mannschaft beim Vorgang des Verlassens des Platzes beschrieben. Auch komparierte Adjektive (vgl. Abschnitt 9.4.3) wie *schneller* und *netter* können adverbiell verwendet werden.

Man klassifiziert Adjektive oft danach, ob sie nur attributiv oder auch prädikativ verwendet werden können. Die Gründe für die verschiedenen Verwendungsmöglichkeiten einzelner Adjektive sind wie erwähnt überwiegend semantischer Natur und interessieren uns daher hier weniger. Adjektive unterscheiden sich aber auch morphologisch. Eine sehr kleine Unterklasse von Adjektiven wie *lila* oder *rosa* wird auch in der attributiven Verwendung nicht flektiert, vgl. (63).

- (63) a. Der lila Trainingsanzug gefiel wider Erwarten allen.  
 b. Den rosa Fußballschuhen konnte aber niemand etwas abgewinnen.

Außerdem lassen sich Adjektive in geringem Umfang nach ihrer Valenz unterklassifizieren. In (64) finden sich Adjektive mit verschiedenen Valenzmustern.

- (64) a. [Der Marmorkuchen] ist lecker.  
 b. [Die Mannschaft] ist [das Regenwetter] leid.  
 c. [Die Studienordnung] ist [den Studierenden] fremd.  
 d. [Die Mannschaft] ist [des Regenwetters] müde.

Während die meisten Adjektive nur genau eine Ergänzung fordern, die in der prädikativen Konstruktion im Nominativ steht wie in (64a), treten auch regierte Ergänzungen in Form von Akkusativen wie in (64b), Dativen wie in (64c) und Genitiven wie in (64d) auf. Wie die Ergänzungen in der attributiven und prädikativen Verwendung genau syntaktisch realisiert werden, wird in den Abschnitten 12.4 und 13.3.4 behandelt. Damit können wir jetzt abschließend zur Flexion der Adjektive übergehen.

### 9.4.2 Nominale Flexion

Betrachtet man die Paare aus Nominativ Singular und Nominativ Plural in (65)–(67), so findet man drei Muster der maskulinen und neutralen Adjektivflexion.

- (65) a. [Heiß-er Kaffee] schmeckt lecker.  
 b. [Heiß-e Kaffees] schmecken lecker.
- (66) a. [Der heiß-e Kaffee] schmeckt lecker.  
 b. [Die heiß-en Kaffees] schmecken lecker.
- (67) a. [Kein heiß-er Kaffee] schmeckt lecker.  
 b. [Keine heiß-en Kaffees] schmecken lecker.

Steht kein Artikel davor, flektiert das Adjektiv im Nominativ Singular/Plural auf *-er* bzw. *-e*. Steht hingegen der definite Artikel oder ein Pronomen in Artikelfunktion davor, flektiert es *-e* bzw. *-en*. Nach dem indefiniten Artikel schließlich lauten die Suffixe *-er* bzw. *-en*. In anderen Kasus gibt es Ähnliches. Traditionell geht man mit diesem Phänomen um, indem man die *starke*, *schwache* und *gemischte* Adjektivflexion postuliert. Tabelle 9.12 zeigt die vollen Paradigmen. Wie bei den Pronomina und Artikeln flektiert das Adjektiv dabei im Singular nach Maskulinum, Neutrum, Femininum, und der Plural hat keine genusdifferenzierten Formen.

Tabelle 9.12: Starke, schwache und gemischte Adjektivflexion (traditionell)

			Mask	Neut	Fem	Pl
stark	Nom	heiß-	er	es	e	e
	Akk		en	es	e	e
	Dat		em	em	er	en
	Gen		en	en	er	er
schwach	Nom	(der) heiß-	e	e	e	en
	Akk		en	e	e	en
	Dat		en	en	en	en
	Gen		en	en	en	en
gemischt	Nom	(kein) heiß-	er	es	e	en
	Akk		en	es	e	en
	Dat		en	en	en	en
	Gen		en	en	en	en

Die gemischte Flexion heißt *gemischt*, weil sie im Nominativ Maskulinum und Neutrum sowie im Akkusativ Neutrum der starken Flexion entspricht (grau hinterlegt in Tabelle 9.12), aber in den restlichen Formen identisch zur schwachen Flexion ist. Da die

gemischte Flexion beim indefiniten Artikel (*ein, kein, mein, dein, sein*) auftritt, liegt zunächst ein Blick auf Tabelle 9.11 (Seite 277) mit den Formen des indefiniten Artikels nahe. An den grau hinterlegten Bereichen in beiden Tabellen wird sofort deutlich, dass die gemischte Flexion genau dort starke Formen hat, wo die indefiniten Artikel endungslos sind. Dies führt zu einer weitreichenden Erkenntnis über die Beziehung von Pronominal- und Adjektivflexion.

Bereits in Abschnitt 9.3.3 wurde herausgestellt, dass die Formendifferenzierung bei den Pronomina und Artikeln relativ gut ist. Der Vergleich der starken Adjektivflexion aus Tabelle 9.12 und der Pronominalflexion aus Tabelle 9.8 (Seite 275) zeigt allerdings, dass es sich dabei im Wesentlichen um denselben Satz von Suffixen handelt. Wenn also kein Artikelwort vor dem Adjektiv steht (starke Adjektivflexion) oder eines ohne Endung (in den drei kritischen Formen der gemischten Adjektivflexion), flektiert das Adjektiv selber wie ein Artikelwort und markiert dadurch in differenzierter Form Kasus und Numerus der NP.

Die Differenzierung der Formen in der schwachen Flexion der Adjektive (wenn also ein Artikelwort davor steht) ist hingegen ausgesprochen dürftig. Es kommen überhaupt nur zwei Suffixe *-e* und *-en* vor, die zudem sehr durchschaubar verteilt sind. Man könnte so weit gehen, zu sagen, dass die schwache Flexion kaum eine echte Kasus- und Numerusmarkierung darstellt (s. unten). Wir stellen Satz 9.4 auf.



### Adjektivflexion

### Satz 9.4

Wenn kein Artikelwort mit Flexionsendung vorangeht, wird die formale Differenzierung von Kasus und Numerus vom Adjektiv übernommen, wozu beim Adjektiv nahezu dieselben Suffixe wie beim Pronomen verwendet werden. Beim indefiniten Artikel, der die sogenannte *gemischte* Flexion auslöst, übernimmt das Adjektiv die Markierung damit in genau den drei Formen, in denen dem indefiniten Artikel die Suffixe fehlen. Der gemischte Flexionstyp ist damit kein eigener Flexionstyp, sondern kann über allgemeine Regularitäten aus der Flexion der Pronomina und der eigentlichen Adjektivflexion abgeleitet werden.

Aus diesen Gründen soll hier die starke Flexion die *pronominale* Flexion (der Adjektive) genannt werden. Die schwache Flexion wird hier die *adjektivale* Flexion genannt. Das System der Nominalflexion zeigt in diesem Sinne die Tendenz zur *Monoflexion*, die in Satz 9.5 formuliert ist.



## Monoflexion

## Satz 9.5

Das Deutsche hat die Tendenz, dass Kasus und Numerus innerhalb der NP im Idealfall nur höchstens einmal – und zwar möglichst weit links – eindeutig markiert werden.

## Monoflexion bei mehreren Adjektiven

## Vertiefung 9.6

Ein Phänomen in NPs mit mehreren Adjektiven, aber ohne Artikel stützt die These der Monoflexion. Wenn mehrere Adjektive vor dem Substantiv ohne Artikel stehen, gibt es zwei Möglichkeiten, wie die Adjektive flektieren, vgl. (68).

- (68) a. Wir machen ihr eine Freude mit kalt-em lecker-em Eis.  
b. Wir machen ihr eine Freude mit kalt-em lecker-en Eis.

Während (68a) zweimal die pronominale Flexion mit *-em* zeigt, liegt in (68b) Monoflexion vor, indem nur das erste Adjektiv pronominal (*-em*) flektiert, das zweite aber adjektival (*-en*). Beide Varianten kommen in Korpora vor. Es scheint also eine eingeschränkte Tendenz zu geben, dass Kasus und Numerus innerhalb einer NP nur einmal markiert werden.

Kommen wir abschließend zur Bewertung der eigentlichen adjektivalen Flexion bezüglich der Markierungsfunktionen der Suffixe. Das Muster ist in Abbildung 9.7 nochmals etwas anders zusammengefasst als in Tabelle 9.12.

	Mask	Neut	Fem	Pl
Nom				
Akk	-en	-e		
Dat				
Gen			-en	

Abbildung 9.7: Synkretismen der adjektivalen Suffixe (vorläufig)

Bis auf das *-en* im Akkusativ des Maskulinums ist die Markierungsfunktion der Affixe eindeutig: Sie stellen die obliquen Kasus und den Plural (*-en*) auf der einen Seite den strukturellen Kasus im Singular (*-e*) auf der anderen Seite gegenüber. Von einem



Vier-Kasus-System kann hier eigentlich nicht mehr gesprochen werden. Da Kasus und Numerus der NP vollständig vom Artikelwort differenziert werden, kann hier das Kategoriensystem im Sinn der Tendenz zur Monoflexion zu einer Numerus- und Obliqueheitsmarkierung reduziert werden, vgl. Abbildung 9.8. Die Markierung erfolgt zudem mit phonologisch sehr leichten Suffixen *-e* und *-en*, die im deutschen Nominalparadigma zu den häufigsten zählen und damit auch die geringste Differenzierungskraft haben (vor allem *-en*).

	Singular	Plural
<b>strukturell</b> – Akk Mask	<i>-e</i>	
<b>oblique</b> + Akk Mask		<i>-en</i>

Abbildung 9.8: Synkretismen der adjektivalen Suffixe

Warum sich der Akkusativ des Maskulinums dieser Systematik widersetzt, kann hier nicht geklärt werden. Schon bei den Pronomina (Tabelle 9.8, Seite 275) und dem definiten Artikel (Tabelle 9.9, Seite 276) fiel aber auf, dass in einem System, in dem die Unterscheidung von Nominativ und Akkusativ sonst fast gar nicht mehr realisiert wird, im pronominalen und adjektivalen Bereich beim Maskulinum der Nominativ und Akkusativ beharrlich unterscheidbar bleiben. Neben dem Genitiv der Maskulina und Neutra in der pronominalen Adjektivflexion (die mit *-en* statt wie erwartet mit *-es* gebildet werden) ist diese Form die einzige echte Unregelmäßigkeit in der Adjektivflexion.

Damit lässt sich die Flexion der Adjektive abschließend mit einer einzigen Fallentscheidung, einer Regularität und zwei Ausnahmen zusammenfassen, s. Abbildung 9.9. Im Grunde müssen außer den zwei Ausnahmen für die Beherrschung der Flexion des Adjektivs keinerlei Formen im Sinne eines vollständigen Kasus-Numerus-Formenrasters gelernt werden, wenn die Pronominalflexion als bekannt vorausgesetzt werden kann. Dies steht im starken Gegensatz zu der traditionellen Annahme von 48 zu lernenden Formen in einem vollen Kasus-Numerus-Raster. Ganz allgemein kann also die gesamte Nominalflexion des Deutschen auf die Pluralklasse der einzelnen Substantive, Tabelle 9.8 (Seite 275) und einige Regularitäten reduziert werden. Paradigmentafeln zeugen dementsprechend davon, dass das System nicht vollständig systematisiert wurde.<sup>18</sup>

### 9.4.3 Komparation

Die Komparationsstufen werden auch *Steigerungsformen* genannt. Vereinfacht gesagt markieren der *Komparativ* (z. B. *höher*) und der *Superlativ* (*höchst*), dass Objekte bezüglich der Bedeutung eines Adjektivs miteinander verglichen werden. Hierzu ist es erforderlich, dass die Bedeutung des Adjektivs *skalar* ist (wie z. B. *hoch* oder *alt*). Skalarität

<sup>18</sup> Es kann selbstverständlich sein, dass Paradigmentafeln z. B. in der Fremdsprachenvermittlung für die Lernbarkeit der Formen dennoch günstiger sind. Hier steht nur die Systembetrachtung, nicht aber die Didaktik zur Diskussion.

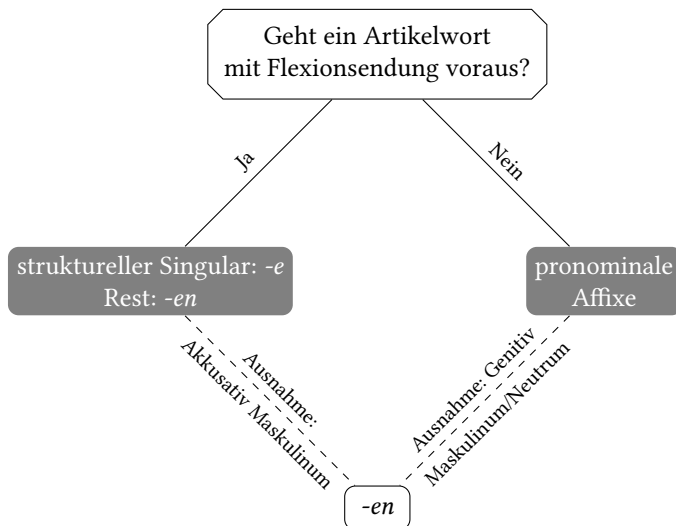


Abbildung 9.9: Regularitäten der Adjektivflexion

bedeutet, dass die Dinge, auf die man sich mit dem Adjektiv beziehen kann, auf einer Skala bezüglich der Bedeutung dieses Adjektivs angeordnet sind. Alter oder Höhe sind z. B. skalare *Qualitäten* von Objekten, weil diese Objekte bezüglich ihres Alters oder ihrer Höhe miteinander verglichen werden können. Dabei ist es nicht relevant, ob die Objekte konkret (z. B. eine Skulptur) oder abstrakt (z. B. eine Idee) sind. Genauso irrelevant ist es, ob das Ausmaß der *Qualität* exakt messbar ist (wie im Fall von Höhe), oder ob es nur subjektiv bewertbar ist (wie Schönheit). Beispiele für Komparative und Superlative mit solchen Adjektiven (hier nur in prädikativer Verwendung) finden sich in (69).

- (69) a. Eine Petunie ist kürzer als eine Palme.  
b. Die italienischen Wasserspringer waren am elegantesten von allen.

Adjektive, die nicht skalar sind, sind von der Komparation (zumindest in der wörtlichen Lesart) ausgenommen, vgl. (70). Da es eher eine semantische Inkompatibilität ist, kennzeichnen wir die Sätze mit # als semantisch schlecht.

- (70) a. # Gemüse ist vom Umtausch ausgeschlossener als andere Waren.  
b. # Martina ist als Trainerin am ehemaligsten von allen.

Die Komparation ist damit nicht grammatisch, sondern semantisch motiviert. Die Bildung von Komparationsstufen hat zwar diverse syntaktische Konsequenzen, aber ob wir eine Komparationsform wählen oder nicht, hängt ausschließlich von der intendierten Bedeutung ab.

Neben der rein komparativen Verwendung gibt es die sogenannte *elativische* Verwendung der Superlativformen. Dabei wird lediglich ein besonders hoher oder extremer

Grad markiert wie in (71). Diese Verwendung verhält sich auch syntaktisch anders als der echte Superlativ.

(71) Deine Blumen sind prächtigst!

Die Formseite der Komparation lässt sich sehr einfach darstellen, weil die Formen gänzlich regulär gebildet werden. Tabelle 9.13 zeigt die formalen Mittel.

Tabelle 9.13: Affixe der Komparation

	Positiv	Komparativ	Superlativ
<b>Suffix</b>	—	-(e)r	-(e)st
<b>Beispiel</b>	schnell / scharf	schnell-er / schärf-er	schnell-st(-en) / schärf-st(-en)

Der Umlaut tritt nur bei bestimmten und nicht bei allen umlautfähigen Adjektivstämmen ein (*trocken*, *trocken-er* aber *scharf*, *schärf-er*), sehr selten hat das Adjektiv zwei phonologisch stärker abweichende Stämme für die Komparationsstufen (*hoch* /ho:χ/, *höh-er* /hœ/). Einige der sehr häufigen Adjektive haben allerdings eigene Stämme für die Komparationsformen, zudem mit unklarer Trennung von Stamm und Suffix: *gut*, *bess-er*, *best* (oder *be-st*). An die Komparationsendungen treten die gewöhnlichen pronominalen oder adjektivalen Affixe in der attributiven Verwendung, vgl. (72a) und (72b). In der prädikativen Verwendung bleibt der Komparativ wie zu erwarten ohne weitere Affixe, s. (72c). Der Superlativ suffigiert ein zusätzliches *-en* und tritt dabei mit der vorangestellten Partikel *am* auf wie in (72d).

- (72) a. Eine elegantere Kunstspringerin als Tania gibt es nicht.  
 b. Die eleganteste Kunstspringerin von allen ist Tania.  
 c. Tanias Auerbach ist eleganter als Jennifers.  
 d. Tanias Auerbach ist am elegantesten von allen.

Man kann sich nun die Frage stellen, ob Komparation ein Fall von Flexion oder Wortbildung ist. Eisenberg (2013a: 177) spricht zu Recht von einer *Scheinfrage*, weil die Kriterien für die Abgrenzung der Flexion und der Wortbildung sowieso oft keine ganz exakten Entscheidungen erlauben. Für die Auffassung der Komparation als Flexion spricht die starke Regelmäßigkeit: Alle skalaren Adjektive können formal die Komparationsstufen bilden, bei anderen (wie *tot* oder *ehemalig*) ist die Komparation lediglich aus semantischen Gründen ausgeschlossen. Die drei Formen bilden weiterhin ein Paradigma, dessen einzelne Formen einen vorhersagbaren Merkmalsunterschied aufweisen, nämlich KOMPARATION mit den Werten *positiv*, *komparativ* und *superlativ*. Diese Paradigmatizität spricht ebenfalls für den Status als Flexion.

Gleichzeitig ist jedoch je nach theoretischer Auffassung eine Valenzänderung zu beobachten, die mit der Komparation einhergeht. Eine Valenzänderung wäre ein eindeutiger Hinweis auf Wortbildung, weil VALENZ ein statisches Merkmal ist. Sie ist in (73) beispiele.

- (73) a. Tantias Auerbach ist elegant.  
b. Tantias Auerbach ist eleganter als andere.  
c. Tantias Auerbach ist am elegantesten von allen.

Die Komparationsformen verlangen offenbar explizit ein Vergleichselement im Satz, wenn es nicht kontextuell gegeben ist. Beim Komparativ wird es typischerweise mit *als* und beim Superlativ mit *von* gebildet. Es gibt aber Möglichkeiten, das Vergleichselement anders zu realisieren, wie z. B. in (74).

- (74) a. Tantias Auerbach ist eleganter, wenn man ihn mit den bisherigen Sprüngen vergleicht.  
b. Tantias Auerbach ist im internationalen Vergleich am elegantesten.

Rektion liegt also definitiv nicht vor, auch wenn man das Vergleichselement als Ergänzung zum Komparativ und Superlativ auffassen möchte. Es kommt hinzu, dass es auch Positivformen in Vergleichskonstruktionen mit *gleich*, *genauso* usw. gibt, wie (75) zeigt. Wir fassen daher hier Komparation als Flexion auf.

- (75) a. Jennifers Auerbach ist genauso elegant wie Tantias.  
b. Einen ähnlich eleganten Auerbach habe ich bei der Weltmeisterschaft 2015 gesehen.



### Zusammenfassung von Abschnitt 9.4

Das attributive Adjektiv übernimmt entweder die Flexionssuffixe der Pronomina (stark), oder es hat einen reduzierten eigenen Satz von Suffixen (schwach) mit *-e* und *-en*. Die Wahl der Suffixe beim Adjektiv ist abhängig davon, ob ein Artikel mit Flexionsendung vorausgeht oder nicht.

## Übungen zu Kapitel 9

**Übung 1** ♦♦◇ (Lösung auf Seite 533) Führen Sie folgende Bestimmungen für die nummerierten Nomina in den unten stehenden Beispielsätzen durch.<sup>19</sup>

- Segmentieren Sie die Nomina. (Trennen Sie Affixe mit Markierungsfunktionen für NUMERUS und KASUS ab.)
  - Bestimmen Sie die genaue Wortklasse.
  - Bestimmen Sie die Werte für KASUS und NUMERUS.
  - Bei den Substantiven bestimmen Sie außerdem die traditionelle Flexionsklasse (stark, schwach, gemischt, feminin, s-Flexion).
  - Bestimmen Sie bei den Adjektiven, ob sie adjektival (schwach) oder pronominal (stark) flektieren.
  - Bei den Artikeln und Pronomina soll ebenfalls der Flexionstyp bestimmt werden (pronominal, definit, indefinit).
1. Dazu kam [1]ein [2]zweites [3]Erbe [4]des [5]Krieges gegen [6]die Rote Armee zum [7]Tragen.
  2. Sie hatte den [1]Wagen übersehen.
  3. Mit [1]einigem [2]guten Willen ließe sich [3]seiner Ansicht nach der Erhebungsaufwand gering halten.
  4. „Und auf Grund [1]meiner [2]Erfahrung, sehe ich oft, wohin sich die [3]Sache entwickelt“, so Schmid.
  5. Frühmorgens zogen die jungen Turnerinnen und Turner durchs Dorf und holten mit [1]grossem Spektakel die Bevölkerung aus dem Schlaf.
  6. Ist [1]das der [2]Fall, wird [3]dem Betrieb ein Siegel in [4]Form des [5]Buchstaben Q verliehen.
  7. Das passt den [1]Mäusen gar nicht.
  8. Mit Phosphorfarbe wird er dann [1]Sätze des [2]Leids auf die [3]Nägel schreiben.
  9. [...] weil Grosskonzerne wie Fiat oder Renault mit [1]entsprechendem [2]technischem Support dahinterstanden.
  10. Schon die erste Nummer des Circus-Theaters Bingo aus Kiew schlägt [1]jenen [2]raschen Rhythmus an, der dieses Programm als ganzes prägt.
  11. Zurzeit nähert man sich dem Abschluss des [1]Buchstabens P.

**Übung 2** ♦♦◇ (Lösung auf Seite 533) Wie werden die Kasus-Numerus-Formen von *Kuchen* gebildet? Welcher Flexionsklasse entspricht dies und was ist auffällig?

**Übung 3** ♦♦◇ (Lösung auf Seite 534) Bilden Sie die Plurale der Wörter *Organismus*, *Drama*, *Firma*. Beschreiben Sie die Bildungen terminologisch präzise (inklusive der Benennung des Musters). Welchem Muster folgt die Kasus-Bildung? Finden Sie weitere Wörter, die sich so verhalten.

<sup>19</sup> Die Beispiele sind dem DeReKo (W-Öffentlich/W) entnommen. Siglen: A10/JAN.00664, A10/JAN.00771, A10/JAN.00007, A10/JAN.00128, NUZ09/SEP.02362, A10/JUN.00218, BRZ10/MAL.06889, E98/MAL.12950, A10/MAL.00221, A09/MAR.00049

**Übung 4** ♦♦◇ (Lösung auf Seite 534) Bilden sie alle möglichen Formen des Genitiv Singulars der Wörter *Häuslein*, *Tisch*, *Stroh*, *Petunie*, *Hindernis*, *Brauchtum*, *Bett*, *Ischariot*. Präzisieren Sie auf Basis der Formen die Beschreibung des Genitiv-Suffixes aus Abschnitt 9.2.3.

**Übung 5** ♦♦◇ (Lösung auf Seite 534) Die Adjektive *lila* und *rosa* werden angeblich auch in attributiver Funktion nicht flektiert. Als Adkopula würden Wörter wie *durch* oder *pleite* sowieso nicht flektiert, da sie nach unserer Definition gar keine attributive Verwendung haben. Was passiert in den folgenden Fällen? Segmentieren Sie die Wortformen und bestimmen Sie den Stamm, die Affixe und die Markierungsfunktionen der Affixe.

1. Als er mit Verona Feldbusch in einem Golf-Cart über die schon pleitene Expo in Hannover rollte [...]<sup>20</sup>
2. durchenes video, aber geht gut ins ohr und fühlt sich lustig im hirn an.<sup>21</sup>
3. Ein Smart fuhr hinter dem Festzelt auf der Rheinwiese vor, und Lieblichkeit erschien in lilanem Kleid und Diadem.<sup>22</sup>
4. Durches Gelaber @ Afterhour<sup>23</sup>
5. In rosaner Pastellrobe ging sie gestern in die Wiener Staatsoper.<sup>24</sup>

Bewerten Sie diese Bildungen aus deskriptiver Sicht. Stärken diese Formen die Regularität des grammatischen Systems des Deutschen oder schwächen sie sie?

**Übung 6** ♦♦♦ (Lösung auf Seite 535) Betrachten Sie das volle Paradigma von *derjenige/diejenige/dasjenige*. Diskutieren Sie, ob diese Pronomina pronominal (stark) oder adjektiv (schwach) deklinieren.

---

<sup>20</sup> [http://www.henryk-broder.de/html/schm\\_ustinov.html](http://www.henryk-broder.de/html/schm_ustinov.html), 11.12.2010

<sup>21</sup> <http://hoerold.wordpress.com/2010/12/11/>, 11.12.2010

<sup>22</sup> DeReKo, M01/SEP.65668

<sup>23</sup> [http://www.youtube.com/watch?v=Wo\\_1cGHFEVI](http://www.youtube.com/watch?v=Wo_1cGHFEVI), 11.12.2010

<sup>24</sup> DeReKo, M10/FEB.04132

# 10 Verbalflexion

Nach der Flexion der Nomina wird in diesem Kapitel nun die Flexion der zweiten Klasse der flektierbaren Wörter besprochen, nämlich die der Verben.<sup>1</sup> Die Verbalflexion ist insofern einfacher als die Nominalflexion, als die Verben weniger Flexionsklassen haben. Im Wesentlichen muss man zwei große Flexionsklassen (*starke* und *schwache* Verben), eine Sonderklasse (sogenannte *präteritalpräsentische* Verben) und einige mehr oder weniger unregelmäßige Verben unterscheiden. Dieses Kapitel ist sehr einfach strukturiert: Nach der Besprechung des Kategorieninventars der Verben (Abschnitt 10.1) folgt die Darstellung der Flexionsbesonderheiten (Abschnitt 10.2).

## 10.1 Verbale Flexionskategorien

Aus der Tatsache, dass das Verb in bestimmten Merkmalen mit dem Subjekt – also prototypisch mit einer NP – kongruiert, folgt, dass es bestimmte Merkmale mit den Nomina gemein haben muss. Dies sind Person und Numerus, die in Abschnitt 10.1.1 nochmals kurz angesprochen werden. Spezifisch verbale Merkmale sind *Tempus* (Abschnitt 10.1.2), *Modus* (Abschnitt 10.1.4) und die *Finitheit* bzw. die Art der *Infinithet* (Abschnitt 10.1.5). In Abschnitt 10.1.6 wird argumentiert, dass das sog. *Genus verbi* (also die Unterscheidung nach *Aktiv* und *Passiv*) zwar eine verbale Kategorie ist, aber im Deutschen nicht als Flexionsmerkmal aufgefasst werden kann.

### 10.1.1 Person und Numerus

In den Abschnitten 9.1.3 und 9.1.1 wurde bereits mit Bezug auf die Nomina über die Merkmale PERSON und NUMERUS gesprochen. Wir verstehen PERSON und NUMERUS als Merkmale, die im Bereich der Nomina motiviert sind und sehen sie bei den Verben als reine Kongruenzmerkmale an. Wie mehrfach erwähnt, kongruiert die Nominativ-Ergänzung mit dem nach Tempus flektierten Verb in Person und Numerus.

Auf eine Besonderheit dieser Merkmale sei hier noch verwiesen. Wie in Abschnitt 13.4.2 ausführlich diskutiert wird, gibt es auch Subjekte, die nicht nominal, sondern satzförmig oder nebensatzförmig sind. Einige Beispiele finden sich in (1) und (2) – jeweils (a) und (b) –, wobei die Subjekte in [] gesetzt sind.

- (1) a. [Dass es schneit] erfreut alle.
- b. \* [Dass es schneit] erfreuen alle.

---

<sup>1</sup> Traditionell bezeichnet man die Verbalflexion auch als *Konjugation*.

- c. [Das Schneiden] erfreut alle.
- (2) a. [Den Schnee zu schieben] macht ihnen Spaß.
- b. \* [Den Schnee zu schieben] machen ihnen Spaß.
- c. [Das Schneeschieben] macht ihnen Spaß.

In (1) ist das Subjekt ein Nebensatz, der mit *dass* eingeleitet wird (ein Komplementsatz bzw. genauer ein Subjektsatz). In (2) handelt es sich bei dem Subjekt um eine Infinitivkonstruktion. In beiden Fällen können wir anstelle des satzförmigen Subjekts auch eine normale NP einsetzen, wie in (1c) und (2c) zu sehen ist.<sup>2</sup>

Bezüglich der verbalen Kongruenzmerkmale ist nun festzustellen, dass sie bei solchen satzförmigen Subjekten immer mit [PERSON: 3, NUMERUS: sg] kongruieren. Mit [NUMERUS: pl] werden die Sätze ungrammatisch wie in (1b) und (2b). Diese Beobachtung bleibt hier rein deskriptiv stehen, da die Annahme, die Sätze trügen diese Kongruenzmerkmale selber, problematisch ist. Dann ist allerdings zu erklären, wie sie in Merkmalen kongruieren können, die sie selber nicht haben. Das Problem ist im gegebenen Rahmen nicht formal lösbar, und wir gehen stattdessen zu den verbalen Kategorien *Tempus* (Abschnitt 10.1.2) und *Modus* (Abschnitt 10.1.4) über.

### 10.1.2 Tempus

In diesem Abschnitt wird sehr kurz auf die semantische Funktion des Tempus eingegangen. Im nächsten Abschnitt werden dann die unterschiedlichen Formen der Realisierung des Tempus im Deutschen dargestellt.

Verben beschreiben alle Arten von Ereignissen oder Zuständen (*fassen, aufblitzen, winken, bauen*). Einfach gesagt stellt ein spezifisches Tempus eine Beziehung zwischen der *Sprechzeit* (S) und der Zeit des im gegebenen Satz beschriebenen Ereignisses – der *Ereigniszeit* (E) – her.<sup>3</sup> Wenn man Beispiele des deutschen *Präteritums* (einfache Vergangenheit) nimmt, ist dies eindeutig, z. B. in (3).

- (3) a. Das Licht blitzte auf.
- b. Kurt fasste den Mörder.

In diesen Beispielen liegt das beschriebene Ereignis vom Äußerungsmoment aus betrachtet in der Vergangenheit. Durch Hinzufügen von vergangenheitsbezogenen Adverbialen wie *gestern, letzte Woche* usw. kann der Zeitpunkt eindeutiger eingegrenzt werden. Selbst wenn gegenwartsbezogene Adverbiale wie *heute* hinzugefügt werden, geben diese Adverbiale zwar einen zeitlichen Rahmen vor, aber das Ereignis bleibt innerhalb des Rahmens in der Vergangenheit lokalisiert. Das Adverb *jetzt* ändert in (4b) seine Bedeutung und verweist nicht mehr auf den aktuellen Sprechmoment, sondern bekommt eine narrative Funktion im Sinne von *in jenem Moment*, während der temporale Bezug auf die Vergangenheit erhalten bleibt.

<sup>2</sup> Zu den syntaktischen Begriffen, die hier verwendet wurden vgl. genauer Kapitel 13 und 14.

<sup>3</sup> Es ist zu beachten, dass die Abkürzungen S und E (und später R) die Zeitpunkte der Sprechhandlung, des Ereignisses usw. bezeichnen, nicht etwa die Sprechhandlung oder das Ereignis selber.



- (4) a. Heute blitzte das Licht auf.  
b. Jetzt fasste Kurt den Mörder.

Wenn wir also den Sprechzeitpunkt mit S und den Ereigniszeitpunkt mit E bezeichnen und die Relation *x liegt zeitlich vor y* mit  $\ll$  angeben, lässt sich das Präteritum als  $E \ll S$ , also als *einfache Vergangenheit* darstellen. Wir führen nun mit Definition 10.1 die Bezeichnung *einfaches Tempus* ein.



### Tempus und einfaches Tempus

### Definition 10.1

*Tempus* ist eine grammatische Kategorie, die am Verb realisiert wird. Sie spezifiziert eine zeitliche Relation zwischen dem Zeitpunkt des beschriebenen Ereignisses E und dem Sprechzeitpunkt S. Ein einfaches Tempus ist eines, bei dem eine direkte Relation zwischen Sprechzeitpunkt S und Ereigniszeitpunkt E hergestellt wird.

Wie ist es nun mit dem sogenannten *Präsens*? Der lateinische Name und die landläufige Auffassung suggerieren, dass es sich um ein Tempus handelt, das Ereignisse beschreibt, die zum Sprechzeitpunkt (zum *Jetzt*) geschehen. In unserer Notation wäre also  $S=E$ . Dass dies nicht so ist, lässt sich mit Beispielen wie denen in (5) zeigen, für die die Relation zwischen S und E angegeben wird.

- (5) a.  $E \ll S$   
Im Jahr 1961 beginnt die DDR mit dem Bau der Mauer.  
b.  $S \ll E$   
Morgen esse ich Maronen.  
c.  $\dots \ll E_1 \ll E_2 \ll S \ll E_3 \ll E_4 \ll \dots$   
Heute ist Mittwoch, und donnerstags kommt die Müllabfuhr.

Das Präsens kann also sowohl für vergangene Ereignisse (5a), als auch für zukünftige oder geplante Ereignisse (5b) verwendet werden. Außerdem gibt es Verwendungen wie in (5c), in denen das Präsens vielmehr anzeigt, dass ein Ereignis immer wieder eintritt und dass der Sprechzeitpunkt irgendwo zwischen einem dieser Wiederholungen des Ereignisses liegt. Diese Interpretationen des Präsens kommen hier durch Adverben (*gestern*, *morgen* und *donnerstags*) zustande, aber es könnte genauso gut der Kontext oder die Situation sein, in denen ein Satz geäußert wird. Auch wenn wir also ein Merkmal *TEMPUS* mit einem Wert *präs(ens)* annehmen, muss festgehalten werden, dass das Präsens im Grunde das Fehlen einer speziellen Zeitrelation markiert. In der Notation führen wir

für die Relation *x steht in keiner spezifischen zeitlichen Folge zu y* das Symbol  $\sim$  ein und stellen das Präsens damit als  $S \sim E$  dar.

Es bleibt von den einfachen Tempora noch das *Futur*. Das Futur scheint Ereignisse in der Zukunft zu beschreiben, diagrammatisch also  $S \ll E$ . An Sätzen wie (6) ist dies auch gut nachvollziehbar.

- (6) a. Es wird regnen.  
b. Ich werde eine Allergierkatze kaufen.

Es wird hier an dieser Interpretation des Futurs festgehalten. Allerdings ist eine prinzipielle Anmerkung zu machen. Während beim Präteritum der Vergangenheitsbezug eindeutig ist, weil wir über die Ereignisse der Vergangenheit zumindest wissen *können*, ob sie stattgefunden haben oder nicht, so liegt es beim Zukunftsbezug in der Natur der Dinge, dass das Eintreten des Ereignisses niemals garantiert werden kann. In Satz (6a) handelt es sich vielmehr um den Ausdruck einer (informierten) Erwartung, dass es regnen wird. In (6b) hingegen wird die Absicht kundgetan, eine Allergierkatze zu kaufen. Auch wenn aufgrund dieser Probleme mit der simplen Interpretation des Futurs teilweise versucht wird, das Futur nicht im Rahmen der Tempuskategorien zu behandeln, bleiben wir hier dabei. Der Grund liegt vor allem darin, dass alle Absichtserklärungen, Vermutungen, Voraussagen usw., die im Futur formuliert werden, letztlich nur dadurch geeint werden, dass sie sich auf zukünftige Ereignisse beziehen. Gerade weil diese verschiedenen Aussagen über die Zukunft unterschiedliche Motivationen haben, wäre es schwer, ein anderes gemeinsames Kriterium für die Definition des Futurs als den Zukunftsbezug zu finden.

Tabelle 10.1 fasst die Relationen zwischen Ereigniszeit und Sprechzeit für die einfachen Tempora zusammen.

Tabelle 10.1: Semantisch einfache Tempora

Tempus	Relation	Beschreibung
Präsens	$S \sim E$	Ereignis- und Sprechzeitpunkt stehen in keiner besonderen Ordnung.
Präteritum	$E \ll S$	Das Ereigniszeitpunkt liegt zeitlich vor dem Sprechzeitpunkt.
Futur	$S \ll E$	Der Sprechzeitpunkt liegt zeitlich vor dem Ereigniszeitpunkt.

Die Rede von den *einfachen Tempora* deutet an, dass es auch *komplexe Tempora* gibt. Der Terminus *komplexes Tempus* bezieht sich hier nicht auf die Unterscheidung von *synthetischen* (morphologischen) und *analytischen* (syntagmatischen) Bildungen (vgl. Abschnitt 10.1.3). Vielmehr geht es um das Tempus in Sätzen wie denen in (7).

- (7) a. Das Licht hatte bereits aufgeblitzt (als der Warnton ertönte).  
b. Kurt wird den Mörder (spätestens nächste Woche) gefasst haben.

In diesen Sätzen liegen das sogenannte *Plusquamperfekt* (7a) und das *Futurperfekt* (auch *Futur II* genannt) (7b) vor. Das Besondere an diesen Tempora ist gegenüber dem Präsens, Präteritum und Futur, dass ein weiterer *Referenzzeitpunkt* (R) eingeführt wird. In (7a) wird von einem Ereignis in der Vergangenheit gesprochen, nämlich dem Ertönen des Warntons. Weiterhin wird ausgesagt, dass zur Zeit dieses Ereignisses ein anderes Ereignis bereits eingetreten war. Die tatsächliche temporale Beziehung von Sprechzeitpunkt und Ereigniszeitpunkt wird also über einen weiteren Referenzzeitpunkt hergestellt, der hier mit einem Temporalsatz (mit *als*) eingeführt wird. Formal muss man also zwei Bedingungen  $R \ll S$  und  $E \ll R$  formulieren. Eine Analyse des Beispiels (7a) ist Abbildung 10.1.

E: Aufblitzen des Lichts       $\ll$       R: Ertönen des Warntons  
R: Ertönen des Warntons       $\ll$       S: Sprechzeitpunkt

Abbildung 10.1: Analyse eines Satzes mit Plusquamperfekt

Beim Futurperfekt haben wir es mit einer ähnlichen Situation zu tun. Über eine Referenzzeit in der Zukunft wird ein Ereignis in der Vergangenheit dieser Referenzzeit verortet. Die Referenzzeit wird in (7b) mit der adverbialen Bestimmung *spätestens nächste Woche* angegeben, das Ereignis ist in der Interpretation von (7b) das Fassen des Mörders. Formal ist die Bedeutung des Futurperfekt also parallel zu der des Plusquamperfekts als  $E \ll R$  und  $S \ll R$  darzustellen. Die Analyse des Beispielsatzes (7b) findet sich in Abbildung 10.2.

E: Fassen des Mörders       $\ll$       R: nächste Woche  
S: Sprechzeitpunkt       $\ll$       R: nächste Woche

Abbildung 10.2: Analyse eines Satzes mit Futurperfekt

Beim Futurperfekt ist also die Relation zwischen S und E nicht direkt spezifiziert, so dass E möglicherweise auch vor S liegen könnte. Intuitiv ist die typische Deutung des Futurperfekt aber vielleicht eher  $S \ll E \ll R$ . Man würde also erwarten, dass der Ereigniszeitpunkt E zwischen Sprechzeitpunkt S und Referenzzeitpunkt R liegt. Angesichts von Sätzen wie (8) wäre dies aber eindeutig zu eng gefasst.

- (8) Im Jahr 2100 wird Helmut Schmidt als Kanzler abgedankt haben.

Wenn wir diesen Satz zu einem Sprechzeitpunkt im Jahr 2010 auswerten, liegt das Ereignis (Abdanken Helmut Schmidts) in der Vergangenheit, nämlich im Jahr 1982. Der Referenzzeitpunkt ist aber deutlich zukünftig, nämlich das Jahr 2100. Im Gegensatz zu Satz (7b) haben wir hier ein Weltwissen, dass uns zu der Annahme zwingt, dass  $E \ll S$ . Die Analyse ist in Abbildung 10.3 angegeben, und sie ist völlig parallel zu Abbildung 10.2.

Bei genauem Hinsehen hat allerdings auch (7b) eine mögliche Interpretation, bei der zum Sprechzeitpunkt der Mörder bereits gefasst ist. Es muss also immer zwischen dem tatsächlichen Bedeutungsbeitrag der sprachlichen Form und zusätzlichen Annahmen (z. B. durch Weltwissen) getrennt werden.

E: Abdanken Schmidts 1982	«	R: 2100
S: 2010	«	R: 2100

Abbildung 10.3: Analyse eines Satzes mit Futurperfekt

An Satz (8) fällt auf, dass nur der Referenzzeitpunkt R und nicht der Ereigniszeitpunkt E in der Zukunft liegt. Damit verschwinden die Unsicherheiten (bzw. die semantischen Spezialisierungen) des Futurs als Bekundung von Absicht, Vermutung usw., denn der Satz ist zum jetzigen Zeitpunkt vollständig auswertbar. Nur wenn  $S \ll E$  vorliegt, ergeben sich die weiter oben beschriebenen Interpretationsprobleme des Futurs.

Wie die Referenzzeit bestimmt wird, ist vielfältig. In (7) liefern Adverbiale i. w. S. die Referenzzeitpunkte, es kann aber genauso gut der Kontext (9a) oder die Äußerungssituation sein. Es können auch Referenzzeitpunkte für Tempora in Nebensätzen aus den zugehörigen Hauptsätzen gewonnen werden (9b), wobei dann bestimmte Anforderungen an die Abfolge der Tempora eingehalten werden müssen (die sog. *Tempusfolge* oder *Consecutio temporum*). Ein Temporalsatz im Plusquamperfekt, der von *nachdem* eingeleitet wird, darf z. B. nicht an einen Hauptsatz im Präsens angeschlossen werden wie in (9c), sehr wohl aber an einen im Präteritum (9b).

- (9) a. Frida nahm das Buch in die Hand. Sie hatte es bereits gelesen.  
 b. Frida legte das Buch weg, nachdem sie es gelesen hatte.  
 c. \* Frida legt das Buch weg, nachdem sie es gelesen hatte.

Wir schließen mit Definition 10.2. Tabelle 10.2 fasst die komplexen Tempora zusammen.



## Komplexes Tempus

## Definition 10.2

Ein *komplexes Tempus* ist ein Tempus, bei dem keine direkte zeitliche Folgerelation zwischen Sprechzeit S und Ereigniszeit E besteht, sondern diese nur mittelbar über eine zusätzliche Referenzzeit R hergestellt wird.

Tabelle 10.2: Semantisch komplexe Tempora

Tempus	R-S-Bedingung	E-R-Bedingung
Plusquamperfekt	$R \ll S$	$E \ll R$
Futurperfekt	$S \ll R$	$E \ll R$

### 10.1.3 Tempusformen

Schulgrammatisch wird oft von den sechs Tempusformen des Deutschen als *Konjugation* gesprochen, und man versteht darunter i. d. R. die Formen in Tabelle 10.3.

Tabelle 10.3: Die sechs funktionalen Tempora des Deutschen

Tempus	Beispiel 3. Person
Präsens	lacht
Präteritum	lachte
Perfekt	hat gelacht
Plusquamperfekt	hatte gelacht
Futur	wird lachen
Futurperfekt	wird gelacht haben

Dass es sich bei diesen sechs Formen um Tempora handelt, soll natürlich nicht bestritten werden. Da die Verbalflexion die Wortformenbildung des Verbs bezeichnet, müssen allerdings alle genannten Tempora bis auf Präsens und Präteritum davon ausgenommen werden. Bei den beiden Perfekta und den beiden Futura handelt es sich offensichtlich um analytische Bildungen, also mehrere Wortformen von Hilfsverben und einem Vollverb, die zusammen einen bestimmten Tempus-Effekt haben. Dass beim deutschen Perfekt, Plusquamperfekt usw. oft fälschlicherweise von Flexion gesprochen wird, liegt historisch an einer starken Anlehnung an die Lateingrammatik. Im Lateinischen wird z. B. das Perfekt als eine Form (von einem eigenen Stamm) gebildet und ist damit eine Flexionskategorie, vgl. (10).

- (10) Et dixit illis angelus: Nolite timere!  
 und hat gesagt ihnen Engel: wollt nicht fürchten  
 Und der Engel sagte zu ihnen: Fürchtet euch nicht. (Lukas 2, 10)

Das deutsche Perfekt wird aus einer Präsensform des Hilfsverbs *haben* oder *sein* und dem *Partizip* (in Tabelle 10.3 *gelacht*) – also einer infiniten Verbform – gebildet.<sup>4</sup> Sämtliche Flexionsmerkmale (Person, Numerus und morphologisches Tempus) werden in den

<sup>4</sup> Finitheit wurde zuerst mit Definition 6.7 auf Seite 182 eingeführt. Zur Formenbildung der infiniten Verben vgl. Abschnitt 10.2.5.

einfachen Fällen wie hier am Hilfsverb markiert, das Partizip flektiert nicht weiter. Das Plusquamperfekt ist dem Perfekt sehr ähnlich, es wird lediglich statt einer Präsensform des Hilfsverbs das Präteritum des Hilfsverbs (hier *hatte*) verwendet. Das einfache Futur (auch *Futur I* genannt) wird aus dem Hilfsverb *werden* und dem Infinitiv (hier *lachen*) gebildet. Das Futurperfekt kombiniert das Hilfsverb *werden*, das Hilfsverb *haben* im Infinitiv und das Vollverb im Partizip.

Wenn wir die Tempora aus Tabelle 10.3 unter dem Gesichtspunkt der Wortformenanalyse betrachten, ergibt sich ein Bild wie in (11), wo die Wortformen mit ihren typischen finiten Flexions-Merkmalen glossiert wurden. Beim Infinitiv und Partizip sind ganz einfach gar keine Tempus- und Kongruenz-Merkmale vorhanden. Wie die analytischen Bildungen genau zusammengefügt sind und was z. B. das Perfekt im Unterschied zum Präteritum bedeutet, wird später noch in Abschnitt 14.7 besprochen. Es sollte hier nur deutlich geworden sein, warum hier im Rahmen der Flexion lediglich die zwei synthetischen Tempora berücksichtigt werden.

- (11) a. lacht  
[TEMP: *präs*, PER:3, NUM:sg]  
b. lachte  
[TEMP: *prät*, PER:3, NUM:sg]  
c. hat gelacht  
[TEMP: *präs*, PER:3, NUM:sg] []  
d. hatte gelacht  
[TEMP: *prät*, PER:3, NUM:sg] []  
e. wird lachen  
[TEMP: *präs*, PER:3, NUM:sg] []  
f. wird gelacht haben  
[TEMP: *präs*, PER:3, NUM:sg] [] []

#### 10.1.4 Modus

Unter der Kategorie *Modus* fasst man für das Deutsche mindestens den *Indikativ* und den *Konjunktiv*, gelegentlich auch den *Imperativ*. Den Imperativ behandeln wir aus Gründen, die in Abschnitt 10.2.6 dargelegt werden, nicht als Modus. Es folgt eine Diskussion des Unterschieds von Indikativ und Konjunktiv. In (12) finden sich einige Beispiele für den sogenannten Konjunktiv I, in (13)–(15) für den Konjunktiv II.<sup>5</sup> Die Konjunktive folgen jeweils den parallelen Beispielen im Indikativ.

- (12) a. Sie sagte, der Kuchen schmeckt lecker. (Ind)  
b. Sie sagte, der Kuchen schmecke lecker. (Konj I)

<sup>5</sup> Manchmal bezeichnet man den *Konjunktiv I* auch als *Konjunktiv Präsens* und den *Konjunktiv II* als *Konjunktiv Präteritum*. Die Gründe liegen in der Formenbildung, vgl. Abschnitt 10.2.3.

- c. Sie sagte, dass der Kuchen lecker schmeckt. (Ind)
- d. Sie sagte, dass der Kuchen lecker schmecke. (Konj I)
- (13) a. Wenn das geschieht, laufe ich weg. (Ind)
- b. Immer, wenn das geschieht, laufe ich weg. (Ind)
- c. Wenn das geschähe, lief ich weg. (Konj II)
- d. \* Immer, wenn das geschähe, lief ich weg. (Konj II)
- (14) a. Ohne Schnee sind die Ferien dieses Jahr nicht so schön. (Ind)
- b. Ohne Schnee wären die Ferien dieses Jahr nicht so schön. (Konj II)
- (15) a. Im Urlaub hat kein Schnee gelegen. (Ind)
- b. Ach, hätte im Urlaub doch Schnee gelegen. (Konj II)

Ohne im Einzelnen auf die Formenbildung einzugehen (dazu Abschnitt 10.2.3), können wir uns überlegen, was der semantische Beitrag der Modusformen in diesen Sätzen ist. (12) zeigt die typische Verwendung des Konjunktivs I. Bei Verben des Sagens (*sagen, erzählen* usw.), der Einschätzung (*denken, glauben* usw.) oder des Fragens (*fragen ob*) kann der Inhalt der Rede, der Einschätzung oder der Frage im Konjunktiv I formuliert werden, um das Gesagte als indirekt zu markieren. Dies ist in (12b) und (12d) der Fall. Mit dem Indikativ in (12a) und (12c) wird der Redehalt eher wie eine wörtliche Rede wiedergegeben und könnte im Falle von (12a) auch in Anführungsstrichen stehen. Wir nennen den Konjunktiv I daher hier den *quotativen Konjunktiv* (zitierenden Konjunktiv).

In (13a) transportiert der Indikativ eine vergleichsweise faktische Aussage über ein typisches oder gewöhnliches Verhalten des Sprechers. Der Satz ist kompatibel mit *immer* wie in (13b). Die Aussage des Satzes in (13c) ist durch den Konjunktiv deutlich relativiert bzw. als hypothetisch gekennzeichnet. Der Sprecher scheint nicht zu erwarten, dass das Ereignis unbedingt eintritt. Ganz ähnlich ist es in (14): Der Indikativ in (14a) ist nur in einer Situation angemessen, in der tatsächlich kein Schnee liegt und der Sprecher daher die Ferien faktisch als nur begrenzt schön einstuft. Der Konjunktiv II in (14b) ist hingegen eine Mutmaßung darüber, wie die Ferien wären, wenn kein Schnee läge, obwohl in der Äußerungssituation Schnee liegt. In (15) schließlich markiert der Konjunktiv den Wunsch, dass eine Sachlage anders hätte sein mögen, als sie es in der Wirklichkeit war. Wir fassen alle Verwendungen des Konjunktivs II wegen ihres nicht-faktischen Charakters als *irrealen Konjunktiv* zusammen.

Der Modus ist also in Teilen eine semantisch motivierte Kategorie (vor allem beim irrealen Konjunktiv). Allerdings gibt es auch grammatisch motivierte Verwendungen des Konjunktivs (beim Vorkommen bestimmter Verben des Zitierens). Definition 10.3 definiert den Begriff *Modus*, und Satz 10.1 formuliert die Bedingungen der Verwendung von Indikativ und Konjunktiv.



## Modus

## Definition 10.3

Der *Modus* ist eine grammatische Kategorie, die am Verb realisiert wird. Der Sprecher markiert durch die verschiedenen Modi unterschiedliche Grade der Faktizität, die er der Satzaussage zuschreibt.



## Indikativ und Konjunktiv

## Satz 10.1

Der Indikativ markiert Satzinhalte als faktisch. Der quotative Konjunktiv markiert Satzinhalte als indirektes Zitat und wird prototypisch (aber nicht nur) in der Umgebung von Verben des Sagens, der Einschätzung oder des Fragens verwendet. Der irrealer Konjunktiv markiert den Satzinhalt als nicht-faktisch bzw. hypothetisch.

Eine gewisse Austauschbarkeit von Indikativ wie in (16a), quotativem Konjunktiv wie in (16b) und irrealer Konjunktiv wie in (16c) ergibt sich in Kontexten, die eigentlich typisch für den quotativen Konjunktiv sind.

- (16) a. Frida behauptet, dass der Mond am Himmel steht.  
b. Frida behauptet, dass der Mond am Himmel stehe.  
c. Frida behauptet, dass der Mond am Himmel stände.

Die Effekte der verschiedenen Formen genau zu trennen, ist schwierig. Es scheint, als mache sich der Sprecher des Satzes (also nicht Frida) die Aussage Fridas durch die verschiedenen Modi unterschiedlich stark zu eigen. Vor allem mit dem irrealen Konjunktiv in (16c) kann der Sprecher andeuten, dass er sich die Äußerung Fridas ausdrücklich nicht zu eigen macht, ohne sie aber notwendigerweise zu verneinen.

### 10.1.5 Finitheit und Infinitheit

Die *infiniten* Verbformen stehen vollständig neben den für Person, Numerus, Tempus und Modus markierten finiten Verbformen. Die zwei einfachen infiniten Formen im Deutschen sind der *Infinitiv* (17) und das *Partizip* (18).<sup>6</sup>

<sup>6</sup> Unser *Partizip* heißt in anderen Texten auch *Partizip Perfekt* oder gar *Partizip Perfekt Passiv*. Es wird oft dem *Partizip Präsens* (ggf. mit dem Zusatz *Aktiv*) gegenübergestellt (*lachend*, *stehend* usw.), das wir nicht



- (17) a. Frida möchte Kuchen essen.  
 b. Frida aß Kuchen, um satt zu werden.  
 c. Maßvoll Kuchen zu essen macht glücklich.
- (18) a. Der Kuchen wird gegessen.  
 b. Frida hat den Kuchen gegessen.

Finite Formen haben gemäß Definition 6.7 auf Seite 182 ein TEMPUS-Merkmal, infinite haben keins. Zusätzlich sind die infiniten Formen von *essen* in (17a), (17c) und (18) – wie schon in Abschnitt 10.1.3 bei analytischen Tempora gezeigt wurde – nicht von der Subjekt-Verb-Kongruenz betroffen und tragen deshalb keine Person/Numerus-Markierung. Da sich Infinitive mit *zu* deutlich anders verhalten als reine Infinitive, und weil die Partikel *zu* nicht als eigenständige Wortform analysiert werden muss (weil sie syntaktisch untrennbar mit dem Infinitiv verbunden ist), wird der *zu-Infinitiv* wie in (17c) als dritte infinite Form angenommen.

Tabelle 10.4: Die Status des infiniten Verbs

Status	Name	Beispiel
1	Infinitiv	essen
2	<i>zu</i> + Infinitiv	zu essen
3	Partizip	gegessen

Da Finitheit gemäß der Definition schlicht die Anwesenheit eines TEMPUS-Merkmals bedeutet, benötigen wir zu ihrer grundsätzlichen Auszeichnung kein eigenes Merkmal. Die drei verschiedenen infiniten Verbformen werden traditionell auch als die *Status* des infiniten Verbs bezeichnet. Dabei gilt Tabelle 10.4. Um die drei Status unterscheiden zu können, muss die Merkmalsausstattung der Verben um ein Merkmal angereichert werden, dass die spezifische infinite Form kodiert, s. (19).

- (19) STATUS: 1, 2, 3

Die Motivation der Unterscheidung von Finitheit und Infinitheit ist vor allem in der besonderen Art zu suchen, auf die das Deutsche bestimmte semantische Kategorien wie Modalität, Tempus (s. Abschnitt 10.1.3) oder Genus verbi (s. Abschnitt 10.1.6) realisiert. Während in anderen Sprachen z. B. der Ausdruck von *Möglichkeit* oder *Notwendigkeit* über spezielle morphologische Verbformen erfolgt, benutzt das Deutsche dafür ein Hilfsverb im weiteren Sinn (*können*, *dürfen*, *müssen* usw.), von dem wiederum das lexikalische Verb (oder Vollverb) syntaktisch abhängt.<sup>7</sup> Es ergeben sich Gefüge wie *laufen können* oder *gehen dürfen*, in denen nur *können* und *dürfen* finit sein können.

als Partizip behandeln. Zu den Gründen dafür und der Bildung der infiniten Formen s. Abschnitt 10.2.5.

<sup>7</sup> Zur Definition der Vollverben usw. s. Abschnitt 10.2.1.

Da Tempus- und Kongruenzmerkmale dabei nur einmal realisiert werden, entsteht ein Bedarf an Verbformen, die gerade keine Tempus- und Kongruenzmerkmale kodieren. Dies sind die infiniten Formen. Dass es davon drei gibt, die jeweils von unterschiedlichen Hilfsverben im weiteren Sinn regiert werden, ist mehr oder weniger Zufall. Grammatisch gesehen handelt es sich bei dem Merkmal STATUS also um ein Rektionsmerkmal.

Man kann sich nun fragen, ob der Übergang vom finiten zum infiniten Verb wirklich Flexion ist, oder ob im Sinne von Definition 7.9 auf Seite 211 (Wortbildung) nicht besser von Wortbildung zu sprechen wäre. Im Grunde wird dies hier vertreten, denn es fallen Merkmale (TEMPUS, PERSON usw.) weg, und es kommt mindestens eins (STATUS) hinzu. Die Bedingung für Wortbildung ist damit eigentlich schon erfüllt. Außerdem ändert sich das syntaktische Verhalten vollständig, denn die Verben können nicht mehr ohne ein Hilfsverb satzbildend eingesetzt werden. Zudem ändert sich in manchen Fällen die Valenz (s. Abschnitt 14.4), die man gewöhnlicherweise als statisch betrachten würde.<sup>8</sup> Die an sich sinnvolle Auffassung der Bildung infiniten Formen als Wortbildung hat den Preis, dass die Infinitivformen einer Wortklasse angehören, in der sich sonst keine Wörter befinden. Das ist aber kein starkes Gegenargument. Trotzdem verfolgen wir aus Gründen der einfacheren Darstellung im weiteren Verlauf diese Idee nicht und behandeln die infiniten Formen als Flexionsformen des Verbs.

### 10.1.6 Genus verbi

Die *Genera verbi* (oder *Diathesen*), die man traditionell für das Deutsche annimmt, sind *Aktiv* (20) und *Passiv* (21).

(20) Frida isst den Kuchen.

(21) Der Kuchen wird (von Frida) gegessen.

Das Passiv wird mit dem Hilfsverb *werden* und dem Partizip des Verbs analytisch gebildet. Wie schon bei den analytischen Tempora ist es nicht sinnvoll, bei der Bildung des Passivs von Flexion (oder Konjugation) zu sprechen. Auch hier basiert der vor allem früher oft übliche inkorrekte Sprachgebrauch auf der Lateingrammatik, in der Passivformen tatsächlich synthetisch gebildet werden, vgl. (22).

(22) mittitur infestos alter speculator in hostes [...]  
wird geschickt feindliche der eine Späher in Feinde  
Der eine Späher wird mitten unter die (feindlichen) Feinde geschickt.  
(Ovid, Amores, 1.9, 17)

Es ist charakteristisch, dass das Subjekt des Aktivs im entsprechenden Passiv ganz weggelassen wird oder mit der Präposition *von* (z. B. *von Frida*) formuliert wird. Das Akkusativobjekt des Aktivs (*den Kuchen* in (20)) wird zum nominativischen Subjekt (*der Kuchen* in (21)) des Passivs. Da Passivbildungen im Deutschen nur analytisch sind, benötigen wir kein Merkmal GENUSVERBI und verschieben die weitere Besprechung des Passivs in die Syntax (Abschnitt 14.4).

<sup>8</sup> Es kommt das auf Seite 240 angeführte Argument bezüglich der Interaktion von Verbpräfixen und Verbpartikeln mit der Partizipbildung hinzu.

### 10.1.7 Die verbalen Merkmale im Überblick

Wir deklarieren jetzt abschließend die Merkmale, die alle Verben haben, und fassen die wichtigen Ergebnisse zusammen. Die Bezeichnungen der Merkmale und Werte werden im weiteren Verlauf ggf. transparent abgekürzt (NUMERUS zu NUM, *singular* zu *sg* usw.). Zunächst hier die Merkmale der finiten Verben.

- (23) NUMERUS: *singular, plural*
- (24) PERSON: 1, 2, 3
- (25) TEMPUS: *präsens, präteritum*
- (26) MODUS: *indikativ, konjunktiv*

NUMERUS und PERSON sind beim Nomen semantisch bzw. pragmatisch motiviert und beim Verb reine Kongruenzmerkmale, die im Rahmen der Subjekt-Verb-Kongruenz gesetzt werden. TEMPUS und MODUS sind semantisch motiviert und steuern Information über die Ereigniszeit und (im weitesten Sinn) das Maß an Hypothetizität bei, das der Sprecher dem Satz zuweist. Bei den infiniten Verben entfallen sämtliche Merkmale aus (23)–(26), und es tritt das Merkmal aus (27) hinzu.

- (27) STATUS: 1, 2, 3

STATUS ist rein strukturell, und die Status-Formen haben nur die Funktion, bestimmte Rektionsanforderungen anderer Verben (z. B. Hilfsverben) zu erfüllen. Genau deswegen ist es auch nicht zielführend, das Partizip *Partizip Perfekt Passiv* o. ä. zu nennen. Der Rest dieses Kapitels ist jetzt der Frage gewidmet, durch welche formalen Mittel diese Merkmale eindeutig oder nicht eindeutig an den Verben markiert werden. Einerseits lassen sich dabei die Merkmale nicht so gut einzelnen Suffixen zuweisen wie beim Nomen, andererseits müssen zunächst die Unterklassen der Verben genauer definiert werden.



#### Zusammenfassung von Abschnitt 10.1

Person und Numerus sind beim Verb reine Kongruenzkategorien. Einfache Tempora kodieren eine Relation zwischen Ereigniszeit und Sprechzeit, komplexe Tempora kodieren eine Relation zwischen diesen beiden und einem zusätzlichen Referenzzeitpunkt. Das Präsens im Deutschen hat keine spezifische Tempusbedeutung.

## 10.2 Verbale Flexion

In diesem Abschnitt wird zunächst der Unterschied zwischen *Vollverben* und anderen Verben definiert, dann werden die Flexionsklassen der Verben eingeführt (Abschnitt 10.2.1). Für die zwei wichtigen Flexionsklassen der schwachen und starken Verben wird dann zunächst die Tempus- und Person-Flexion im Indikativ besprochen (Abschnitt 10.2.2). Davon ausgehend kann der Konjunktiv einheitlich für beide Flexionsklassen diskutiert werden (Abschnitt 10.2.3). Ebenso einheitlich werden dann die infiniten Formen (Abschnitt 10.2.5) und der Imperativ (Abschnitt 10.2.6) behandelt. Das Kapitel schließt mit einer Darstellung einiger kleiner Flexionsklassen und der wenigen echten unregelmäßigen Verben (Abschnitt 10.2.7).

### 10.2.1 Unterklassen

Verglichen mit den Substantiven (Abschnitt 9.2) sind die Verben flexionsseitig einfach untergliedert. Man muss auf der Formseite nur zwischen *starken* Verben wie *laufen* und *schwachen* Verben wie *kaufen* sowie einigen kleinen Klassen wie den *präteritalpräsentischen* Verben wie *können* oder *dürfen* (meistens mit den *Modalverben* gleichgesetzt) und einigen *unregelmäßigen* Verben wie *sein* unterscheiden. Die Unterscheidung zwischen starken und schwachen Verben betrifft die sogenannten *Vollverben*, weshalb zunächst der Unterschied zwischen Vollverben und anderen Klassen von Verben gemacht werden soll. Dazu betrachten wir (28). Die Klassenunterschiede sind teilweise funktional und semantisch. Wir versuchen aber, die Klassen möglichst morphologisch bzw. formal zu erfassen.

- (28) a. Frida isst den Marmorkuchen.  
b. Frida hat den Marmorkuchen gegessen.  
c. Der Marmorkuchen wird gegessen.  
d. Frida soll den Marmorkuchen essen.  
e. Dies hier ist der leckere Marmorkuchen.  
f. Der Marmorkuchen wird lecker.

In (28a) liegt ein *Vollverb* (*isst*) vor. Das Vollverb ist prototypisch dadurch ausgezeichnet, dass es eine nominale Valenz haben kann, dass seine Valenz also durch NPs gesättigt werden kann. In (28a) sind die Valenznehmer *Frida* und *den Marmorkuchen*. Es verlangt typischerweise nicht nach Ergänzungen in Form eines reinen Infinitiv oder eines Partizips.<sup>9</sup> Außerdem ist die Klasse der Vollverben offen, es gibt also eine beliebig große Zahl von Vollverben, wobei jedes Verb eine eigene Semantik mitbringt.

Die Klasse der *Nicht-Vollverben* ist hingegen geschlossen, es kommen also nicht ohne weiteres neue hinzu. Die Nicht-Vollverben sind sämtlich mehr oder weniger als grammatische Hilfsörter bzw. Funktionsörter zu betrachten, die einen schwachen lexikalisch-

<sup>9</sup> In Kapitel 14 werden auch die Fälle besprochen, in denen Verben Ergänzungen in Form eines zu-Infinitivs nehmen. Diese sind besser als Vollverben zu beschreiben.

semantischen Beitrag haben. Man kann die Nicht-Vollverben weiter abgrenzen und unterklassifizieren. Zunächst schauen wir auf (28b) und (28c). In den Beispielen wird einerseits ein Perfekt (*hat gegessen*), andererseits ein Passiv (*wird gegessen*) analytisch gebildet (vgl. Abschnitte 10.1.3 und 10.1.6), wobei ein für diese Bildungen typisches Verb (*sein*, *haben*, *werden*) benutzt wird. Diese Verben, deren Funktion es ist, analytische Tempus- und Passivformen zu bilden, sind die klassischen *Hilfsverben* (die auch *Auxiliare* genannt werden), und sie regieren typischerweise den reinen Infinitiv (*wird essen*, Futur) oder das Partizip (*wird gegessen*, Passiv).

In (28d) ist ein sogenanntes *Modalverb* bebeispiel. Modalverben bilden eine geschlossene Gruppe (*dürfen*, *können*, *mögen*, *müssen*, *sollen*, *wollen*), und sind morphologisch alle *Präteritalpräsentien*, die in Abschnitt 10.2.7 besprochen werden. Morphosyntaktisch gesehen regieren sie immer einen reinen Infinitiv (ohne *zu*) und verhalten sich auch syntaktisch besonders (vgl. Abschnitt 14.8). Außerdem haben sie ähnliche semantische Eigenschaften, die ihnen auch die Benennung als *Modalverben* eingebracht haben, auf die hier aber aus Platzgründen nicht eingegangen werden kann.

In (28e) und (28f) werden schließlich *sein* und *werden* als typische *Kopulaverben* bebeispiel. Das dritte eindeutige Kopulaverb ist *bleiben*. Kopulaverben verbinden sich im prototypischen Fall mit NPs oder Adjektiven (aber auch präpositionalen Gruppen, vgl. Abschnitt 13.3.4), um mit diesen zusammen die Funktion im Satz einzunehmen, die sonst ein einfaches Vollverb einnimmt, und die man traditionell als *Prädikat* bezeichnet. Daher heißen die sich mit Kopulaverben verbindenden Einheiten auch *Prädikatsnomen* oder *Prädikatsadjektiv* usw. Eine ausführlichere Diskussion der syntaktischen Konstruktionen mit vielen Nicht-Vollverben wird in Kapitel 14 geleistet. Hier soll die Subklassifikation der Verben nur das Reden über die Flexionsbesonderheiten der verschiedenen Subklassen von Verben erleichtern. Wir schließen mit Tabelle 10.5, die zur Orientierung die hier diskutierten traditionellen Klassen anhand ihrer morphosyntaktischen Merkmale zusammenfasst. Einige Verben fallen dabei in mehrere Klassen (wie z. B. *sein* oder *werden*), zeigen in den verschiedenen Klassen dann aber auch ein anderes grammatisches Verhalten. Es gibt natürlich auch Verben, die sowohl als Voll- als auch als Hilfsverb fungieren (wie *haben*).

Tabelle 10.5: Traditionelle Verbklassen und ihre Eigenschaften

Klasse	Morphologie	typische Valenz/Rektion	Beispiele
Voll–	stark/schwach	NPs mit Kasus (oder <i>zu</i> -Infinitiv)	<i>laufen</i> , <i>kaufen</i>
Hilfs–	unregelmäßig/stark	Verb im reinen Infinitiv/Partizip	<i>haben</i> , <i>werden</i>
Modal–	präteritalpräsentisch	Verb im reinen Infinitiv	<i>können</i> , <i>dürfen</i>
Kopula–	unregelmäßig/stark	NPs (Nom)/Präpositionen/Adjektive	<i>sein</i> , <i>bleiben</i>

Vor allem für die Vollverben gilt nun die Unterscheidung nach *Stärke*. Dabei handelt es sich schlicht um zwei Flexionsklassen ohne funktionale oder semantische Unterschiede. In Tabelle 10.6 sind die Formen der starken Verben *heben*, *springen*, *brechen* und des schwachen Verbs *lachen* aufgeführt, die den Unterschied illustrieren.

Tabelle 10.6: Beispielformen starker und schwacher Verben

	2-stufig	3-stufig	U3-stufig	4-stufig	schwach
1 Pers Präs	heb-e	spring-e	lauf-e	brech-e	lach-e
2 Pers Präs	heb-st	spring-st	läuf-st	brich-st	lach-st
1 Pers Prät	hob	sprang	lief	brach	lach-te
Partizip	ge-hob-en	ge-sprung-en	ge-lauf-en	ge-broch-en	ge-lach-t

Starke Verben haben das (schon in Abschnitt 7.1.4 besprochene) Merkmal des Ablauts. Die sogenannten *Ablautstufen* sind verschiedene Stämme des Verbs, die in bestimmten Formen des Paradigmas (vor allem im Präteritum und Partizip) verwendet werden. Historisch gehen die Vokalveränderungen der starken Verben auf verschiedene Ursachen zurück. Die Veränderung *spreche* zu *sprichst* würde man z. B. in der historischen Linguistik nicht als *Ablaut* bezeichnen, weil sie anderen Ursprungs ist als die in *spreche* und *sprach*. Da synchron – also für das gegenwärtige Deutsche – diese Phänomene zusammengefasst werden können, wird hier von den *Vokalstufen* der starken Verben gesprochen.

Minimal sind die starken Verben zweistufig, wobei dann entweder Präsens und Partizip oder Präteritum und Partizip dieselbe Stufe haben (*rufe–rief–gerufen* oder *hebe–hob–gehoben*), niemals aber Präsens und Präteritum. Bei dreistufigen Verben sind Präsens, Präteritum und Partizip alle verschieden voneinander (wie *springe–sprang–gesprungen*). Bei vierstufigen Verben gibt es eine zusätzliche Vokalstufe in der zweiten und dritten Person Singular Präsens Indikativ (wie *breche–bricht–brach–gebrochen*). Eine besondere Klasse ist die der dreistufigen Verben, bei denen die zweite Stufe (in der zweiten und dritten Person Singular Präsens) umgelautet ist (*laufe–läufst–lief–gelaufen*). Diese Umlautstufe sollte wegen Besonderheiten der Bildung der Imperative gesondert behandelt werden (vgl. dazu Abschnitt 10.2.6), und wir nennen die entsprechenden Verben *U3-stufig*. Die schwachen Verben haben hingegen nur genau einen Stamm, an den lediglich Affixe angeschlossen werden, vgl. Satz 10.2.



## Starke und schwache Verben

## Satz 10.2

Starke Verben haben mindestens zwei und maximal vier verschiedene durch Vokalstufen unterschiedene Stämme (überwiegend identisch mit den *Ablautstufen*). Wenn es zwei sind, unterscheiden sich immer Präsens- und Präteritalstamm. Schwache Verben haben im gesamten Paradigma nur genau einen Stamm.

Bezüglich des Sprachgebrauchs soll folgende Regelung gelten: Starke Verben haben maximal vier verschiedene Vokalstufen, die sich wie in Tabelle 10.7 verteilen. Auch wenn ein starkes Verb zweistufig oder dreistufig ist, zählen wir terminologisch die Stufen von eins bis vier durch. Dies erlaubt eine kürzere Sprechweise wie *die zweite Vokalstufe* anstelle von *die Vokalstufe der zweiten und dritten Person Präsens Indikativ*.

Tabelle 10.7: Vokalstufen an Beispielen

	Stufe 1 (Präsens, außer 2/3 Sg Indikativ)	Stufe 2 (Präsens, nur 2/3 Sg Indikativ)	Stufe 3 (Präteritum)	Stufe 4 (Partizip)
2-stufig ( <i>heben</i> )	e	e	o	o
3-stufig ( <i>springen</i> )	i	i	a	u
U3-stufig ( <i>laufen</i> )	au	äu	ie	au
4-stufig ( <i>brechen</i> )	e	i	a	o

Die Allerweltsverben sind die schwachen Verben. Verben, die neu in das Lexikon aufgenommen werden, flektieren immer schwach (vgl. ältere oder rezente Entlehnungen wie *rasieren*, *goutieren*, *freeclimben*, *emailen*, *twittern* bzw. *tweeten*). Kinder generalisieren in Phasen des Spracherwerbs das produktive Bildungsmuster der schwachen Verben häufig auf alle Verben (\**er gehte*, \**du schwimmtest*). Während die Klasse der schwachen Verben also eine offene Klasse ist, ist die der starken Verben eine geschlossene Klasse, zu der nie oder fast nie neue Wörter hinzukommen. Im Gegenteil wechseln Verben sogar historisch typischerweise von der starken zur schwachen Flexion (*du bäckst* zu *du backst* und *ich buk* zu *ich backte*).

### 10.2.2 Tempus, Numerus und Person

Tabelle 10.8: Indikativ der schwachen Verben

		Präsens	Präteritum
Singular	1	lach-(e)	lach-te
	2	lach-st	lach-te-st
	3	lach-t	lach-te
Plural	1	lach-en	lach-te-n
	2	lach-t	lach-te-t
	3	lach-en	lach-te-n

Wir beginnen mit der Betrachtung der Formen der schwachen Verben im Präsens und Präteritum und schreiten von dort zu den starken Verben voran. Das vollständige

Formenraster des Indikativs der schwachen Verben findet sich in Tabelle 10.8. Die Markierungsfunktionen der Affixe sind erfrischend klar verteilt. Das Präteritum der schwachen Verben wird einheitlich durch das Affix *-te* markiert, das den Person/Numerus-Endungen vorangeht.<sup>10</sup> Die die Wortform rechts abschließenden Suffixe im Präsens und Präteritum markieren spezifische *Kombinationen* aus Person und Numerus. Es gibt also keine getrennten Person- oder Pluralkennzeichen.

Die Endungssätze des Präsens und des Präteritums unterscheiden sich signifikant nur in der ersten und dritten Person Singular: Die erste Person Singular Präsens ist optional durch Schwa markiert und die dritte Person hat im Präsens ein *-t*. Im Präteritum sind die erste und dritte Person Singular hingegen prinzipiell endungslos. In beiden Tempora sind die erste und dritte Person Plural nie unterscheidbar, und im Präteritum sind wegen der Endungslosigkeit auch die erste und dritte Person Singular nicht unterscheidbar.

Im Vergleich zu den schwachen Verben ergeben sich kaum Unterschiede bei den Endungssätzen der starken Verben, s. Tabelle 10.9.

Tabelle 10.9: Indikativ der starken Verben

		Präsens	Präteritum
Singular	1	brech-(e)	brach
	2	brich-st	brach-st
	3	brich-t	brach
Plural	1	brech-en	brach-en
	2	brech-t	brach-t
	3	brech-en	brach-en

Das *-te* als Präteritalmarkierung ist hier nicht vorhanden, und stattdessen ist die entsprechende Vokalstufe bei den starken Verben das Charakteristikum des Präteritums. Die Person/Numerus-Suffixe unterscheiden sich nicht von denen der schwachen Verben, lediglich die erste und dritte Person Plural Präteritum haben *-en* statt wie bei den schwachen Verben *-n*. Dieser Unterschied wird im Folgenden systematisch erklärt.

Man sieht sofort, dass sich die Suffixreihen stark gleichen. Man kann die Darstellung weiter reduzieren, wenn man Tabelle 10.10 annimmt.

Die verbalen Person/Numerus-Suffixe PN1 werden im Indikativ für das Präsens, die Suffixe PN2 für das Präteritum und – wie sich zeigen wird – alle anderen Formen verwendet. Die unterschiedliche Schwa-Haltigkeit in der Endung bei *lach-te-n* und *brach-en* und ähnlichen Formen lässt sich phonotaktisch als Löschung aufeinanderfolgender Schwas erklären. Wie schon in vielen Fällen in der Nominalflexion wird die Variante

<sup>10</sup> Überwiegend wird das Suffix als *-t* analysiert und das *-e* als Teil des Person/Numerus-Suffixes gesehen. Außerdem wird *-t* manchmal als *Dentalsuffix* bezeichnet, obwohl strenggenommen /t/ ein alveolarer stimmloser Plosiv ist.



Tabelle 10.10: Reduzierte Person/Numerus-Suffixreihen

		PN1	PN2
Singular	1	-(e)	
	2		-st
	3	-t	
Plural	1/3		-en
	2		-t

ohne Schwa, hier also *-n*, gewählt, wenn ein Schwa vorausgeht. Dies ist bei dem vorangehenden Präteritalsuffix *-te* der Fall.<sup>11</sup>

Diese reduzierte Darstellung ist ausgesprochen nützlich: Erstens verdeutlicht sie den hohen Grad der Einheitlichkeit der Person/Numerus-Endungen zwischen starken und schwachen Verben auf der einen Seite und Präsens und Präteritum auf der anderen Seite. Zweitens ist sie aber auch die ideale Basis zur Beschreibung der Konjunktivformen, die im nächsten Abschnitt folgt.

### 10.2.3 Konjunktiv

Bei der Analyse der Konjunktivformen stößt man auf Schwierigkeiten, die genauen Markierungsfunktionen der Affixe und Stammbildungen zu bestimmen. Der Konjunktiv hat formal eine Präsensform (quotativer Konjunktiv) und eine Präteritalform (irrealer Konjunktiv). Die Formen sind allerdings kaum temporal interpretierbar, sondern haben vielmehr die in Abschnitt 10.1.4 beschriebenen Funktionen von Quotativ und Irrealis.

Der fehlende Tempuseffekt beim Konjunktiv zeigt sich z. B. daran, dass mit dem irrealen Konjunktiv (also formal dem Konjunktiv Präteritum) ein Bezug auf Zukünftiges ohne weiteres möglich ist (29a). Mit dem Indikativ Präteritum geht das nicht (29b). Genauso tritt der quotative Konjunktiv (also der formale Konjunktiv Präsens) in Kontexten auf, in denen ein klarer Vergangenheitsbezug vorliegt (29c), ohne dass etwa auf den irrealen Konjunktiv (also Konjunktiv Präteritum) ausgewichen würde.

- (29) a. Falls Frida nächste Woche lachte, würde ich mich freuen.  
 b. \*Frida lachte nächste Woche.  
 c. Letzte Woche dachte ich, der Ast breche unter der Schneelast ab.

Wegen der noch genau zu beschreibenden Parallelen der Formenbildung zwischen Indikativ Präsens und quotativem Konjunktiv auf der einen Seite und Indikativ Präteritum und irrealen Konjunktiv auf der anderen Seite ist es trotzdem sinnvoll, den quotativen Konjunktiv formal als *Konjunktiv Präsens* und den irrealen Konjunktiv formal als *Konjunktiv Präteritum* zu analysieren.

<sup>11</sup> Es ist freilich sinnlos, zu fragen, welches der beiden Schwas in der zugrundeliegenden Form *sie lach-te-en* getilgt wird. Man könnte also *lach-t-en* oder *lach-te-n* analysieren. Vgl. dazu weiter Abschnitt 10.2.4.

Für den Konjunktiv kommen durchweg die Endungen PN2 zum Einsatz. Außerdem tritt zwischen den Stamm und die Endungen, die die Kongruenzmerkmale anzeigen, immer das Suffix *-e*.<sup>12</sup> Die wichtige Frage beim Konjunktiv ist, welcher Stamm verwendet wird, und welche Markierungen zwischen Stamm und *-e* eingeschoben werden. Wir beginnen mit den Formen des Konjunktivs der schwachen Verben, der in Tabelle 10.11 bebeispiel ist.

Tabelle 10.11: Konjunktiv der schwachen Verben

		Präsens	Präteritum
Singular	1	lach-e	lach-t-e
	2	lach-e-st	lach-t-e-st
	3	lach-e	lach-t-e
Plural	1	lach-e-n	lach-t-e-n
	2	lach-e-t	lach-t-e-t
	3	lach-e-n	lach-t-e-n

Der Konjunktiv Präsens basiert auf dem normalen (einzigen) Stamm, an den das Konjunktiv-Suffix *-e* angefügt wird. An dieses *-e* treten die Endungen PN2, die erste und dritte Person Singular sind also endungslos. Im Konjunktiv Präteritum wird das Präteritalsuffix *-te* vor das Konjunktiv-Suffix *-e* eingefügt, und es folgen wieder die Endungen PN2. Das Schwa in *-te* muss nun im Zuge der Schwa-Reduktion gelöscht werden. Oberflächlich ist damit der Indikativ Präteritum nicht vom Konjunktiv Präteritum unterscheidbar. Vermutlich deswegen setzt sich für die Formen des Konjunktiv Präteritums bei den schwachen Verben überwiegend die *würde*-Paraphrase durch, vgl. (30).

- (30) a. Wenn sie lachte, schenkte ich ihr auch ein Lachen.  
 b. Wenn sie lachen würde, würde ich ihr auch ein Lachen schenken.

Satz (30a) ist nicht klar als irrealer Konjunktiv erkennbar, sondern sieht vielmehr wie ein Indikativ Präteritum aus, was zu einer typischen Lesart im Sinne von *immer wenn sie (früher) lachte* führt. Die irrealer Lesart wird in (30b) mit *würde* sichergestellt. Es handelt sich bei der *würde*-Paraphrase also in keiner Weise um schlechten Stil, sondern um eine wichtige Strategie, die eindeutige Markierung der Kategorie des Irrealis im Deutschen für die größte Klasse der Verben (die schwachen) zu erhalten.

Auch bei den starken Verben werden die Konjunktive nach dem Präsens- bzw. dem Präteritalmuster gebildet. Hier wird der Präsensstamm (*brech-*) für den Konjunktiv Präsens verwendet. Der Konjunktiv Präteritum wird vom umgelauteten Präteritalstamm (*bräch*, umgelautet von *brach*) ausgehend gebildet. An beide Stämme wird das *-e* des Konjunktivs angehängt, auf das die Endungen PN2 folgen. Die Übersicht ist in Tabelle 10.12 gegeben.

<sup>12</sup> Das *-e* wird nicht von allen Grammatikern als selbständiges Suffix analysiert. Ein anderer Erklärungsansatz bezieht sich auf die Anforderung, dass Konjunktivformen immer zweisilbig sein müssen, wozu das Schwa dann quasi als Hilfsvokal herangezogen wird.

Tabelle 10.12: Konjunktiv der starken Verben

		Präsens	Präteritum
Singular	1	brech-e	bräch-e
	2	brech-e-st	bräch-e-st
	3	brech-e	bräch-e
Plural	1	brech-e-n	bräch-e-n
	2	brech-e-t	bräch-e-t
	3	brech-e-n	bräch-e-n

### 10.2.4 Zur Schwa-Tilgung

Wir haben uns für eine an der Form orientierte Analyse der Markierungsfunktionen entschieden, die den quotativen Konjunktiv als Konjunktiv Präsens und den irrealen Konjunktiv als Konjunktiv Präteritum beschreibt. Beim Konjunktiv haben wir den Fall, dass die Markierungsfunktion teilweise über mehr als ein einzelnes Affix verteilt ist. Das *-e* ist zwar ein eindeutiges Konjunktivkennzeichen, aber es kommen fallweise zusätzliche Markierungen hinzu, wie z. B. der Umlaut bei den starken Verben. Hier ist oft erst die gesamte Form mit Stammbildung, Affixen und dem besonderen Endungssatz als quotativer oder irrealer Konjunktiv erkennbar. Diese Schwierigkeiten bei der Funktionsbestimmung der Affixe gehören zu den Gründen, warum wir uns in Vertiefung 7.1 (Seite 214) gegen die klassische Morphem-Analyse entschieden haben. Diese würde voraussetzen, dass man bestimmte Allomorphe eines Morphems identifizieren kann, und dass das Morphem eine identifizierbare Funktion hat.

Eine letzte Bemerkung zu den Analysen, wie sie in den letzten Abschnitten vorkamen, schließt jetzt die Diskussion der finiten Flexion. In diesen Analysen wurde meist so getan, als sei es völlig klar, welche Schwas getilgt werden, wenn mehrere Suffixe mit Schwa aufeinandertreffen. Charakteristische Fälle beinhalten das Präteritalsuffix *-te* mit dem Konjunktivzeichen *-e* und folgender PN2-Endung *-en*. Es ergeben sich Analysen ohne Tilgung wie in (31).

- (31) a. *lach-te-en* (1./3. Plural Präteritum Indikativ)  $\Rightarrow$  *lachten*  
 b. *lach-te-e* (1./3. Singular Präteritum Konjunktiv)  $\Rightarrow$  *lachte*  
 c. *lach-te-e-en* (1./3. Plural Präteritum Konjunktiv)  $\Rightarrow$  *lachten*

Im Grunde haben wir es hier mit der Überführung von zugrundeliegenden Formen in Oberflächenformen zu tun, genauso wie es in der Phonologie in Abschnitt 5.1.2 eingeführt wurde. Das System der Grammatik setzt eine Reihe von Morphen aneinander, in denen dann ggf. phonologische Reduktionsprozesse (also Schwa-Tilgung) stattfinden, um eine korrekte Oberflächenform zu erzeugen.<sup>13</sup> Welche Schwas es sind, die getilgt wer-

<sup>13</sup> Ich weise nochmals darauf hin, dass die Darstellung hier gewählt wurde, weil sie eine hohe Beschreibungsökonomie im gegebenen Rahmen ermöglicht. Es handelt sich nicht um mein theoretisches Glaubensbekenntnis.

den, ist im Prinzip egal. Es können also für (31c) die verschiedenen Streichmöglichkeiten in (32) ohne Unterschied im Ergebnis durchgeführt werden.

- (32) *lach-te-e-en*  $\Rightarrow$
- a. *lach-t~~e~~-e-en*
  - b. *lach-t~~e~~-e-~~e~~n*
  - c. *lach-te-~~e~~-~~e~~n*

Hier wurde konsequent Möglichkeit (32b) gewählt, also *lach-t~~e~~-e-~~e~~n* bzw. *lach-t-e-n* als Analyse der 1. und 3. Person Präteritum Konjunktiv. An dieser Analyse kann nämlich nachvollzogen werden, welche Affixe beteiligt sind. Vor allem ist das *-e* des Konjunktivs in der Analyse noch sichtbar, sonst wären das Präteritum Indikativ *lach-te-n* und das Präteritum Konjunktiv *lach-t-e-n* in der Analyse genausowenig unterscheidbar wie die Oberflächenformen. Es wurde also aus Darstellungsgründen so getilgt, dass die Analysen möglichst eindeutig bleiben: Zuerst im Person/Numerus-Suffix *-en*, dann im Präterital-suffix *-te*, aber nie im Konjunktiv-Suffix *-e*. Falsch ist in dieser Hinsicht aber auch keine der anderen möglichen Analysen, es geht nur um eine transparentere Schreibweise.

### 10.2.5 Infinite Formen

Komplett vom bisher besprochenen finiten Paradigma losgelöst sind die infiniten Formen der Verben. Die infiniten Formen bilden ein eigenes Paradigma, in dessen Formen lediglich der Wert des Merkmals STATUS variiert, s. Abschnitt 10.1.5. Beim Verb müssen also mindestens zwei Paradigmen unterschieden werden: das finite und das infinite Paradigma. Einige Beispiele sind in (33) zur Wiederholung angegeben.

- (33) a. Frida hat gelacht.  
 b. Frida wird lachen.  
 c. Frida wünscht zu lachen.

Die Bildung der infiniten Formen ist gegenüber der Bildung der finiten Formen denkbar einfach. Beispiele finden sich in Tabelle 10.13.

Tabelle 10.13: Beispiele für die Bildung der infiniten Verbformen

	Infinitiv	Partizip
<b>schwach</b>	lach-en	ge-lach-t
<b>stark</b>	brech-en	ge-broch-en

Der Infinitiv ist durch *-en* am Präsensstamm gekennzeichnet, das Partizip durch das Zirkumfix *ge- -t* (schwach) bzw. *ge- -en* (stark). Die starken Verben haben entweder eine eigene Vokalstufe für den Partizipstamm (*ge-broch-en*) oder der Partizipstamm ist identisch mit dem Präsensstamm (*ich geb-e, ge-geb-en*) oder er ist identisch mit dem

Präteritalstamm (*soff*, *ge-soff-en*). Als Besonderheit kommt hinzu, dass Präfixverben und Partikelverben bei der Bildung der Partizipien unterschiedlich behandelt werden, vgl. Tabelle 10.14.

Tabelle 10.14: Infinitive Verbformen von Präfix- und Partikelverben

	Präfixverb	Partikelverb
<b>schwach</b>	ver:lach-t	aus=ge-lach-t
<b>stark</b>	unter:broch-en	ab=ge-broch-en

Tabelle 10.15: Bildung der infiniten Verbformen

	Infinitiv	Partizip
<b>schwach</b>	Stamm- <i>en</i>	( <i>ge</i> )-Stamm- <i>t</i>
<b>stark</b>	Präsensstamm- <i>en</i>	( <i>ge</i> )-Partizipstamm- <i>en</i>

Bei den Partikelverben wird die Partikel vor das mit *ge-* *-t* bzw. *ge-* *-en* gebildete Partizip gestellt, bei Präfixverben wird das *ge-* des Zirkumfixes unterdrückt. *ge-* wird in der Zusammenfassung der Bildungsregularitäten in Tabelle 10.15 daher eingeklammert. Das sogenannte *Partizip Präsens*, das mit dem (Präsens-)Stamm und *-end* gebildet wird (*lauf-end*, *brech-end*), wird ausschließlich wie gewöhnliche Adjektive verwendet und wird hier daher nicht zum infiniten Paradigma des Verbs gezählt. Es handelt sich in unserer Auffassung um ein adjektivisches Wortbildungssuffix.

### 10.2.6 Formen des Imperativs

Der *Imperativ* (also die *Aufforderungsform*) bildet strenggenommen das dritte Paradigma des Verbs nach dem finiten und dem infiniten Paradigma.<sup>14</sup> Ein eigenes Paradigma muss dem Imperativ vor allem deshalb zugesprochen werden, weil er nicht nach Tempus, Modus und Person, aber auch nicht nach Status flektiert. Er ist eine reine Aufforderungsform, und auch eine vielleicht zunächst plausibel scheinende Analyse des Imperativs als statisch [PERSON: 2] ist schwierig, weil keine Subjektkongruenz besteht. Es gibt beim typischen Imperativ eben gerade kein grammatisches Subjekt bzw. keine Nominativ-Ergänzung, mit dem er kongruieren könnte. Wenn aber nach unserer Auffassung PERSON ein beim Nomen motiviertes Merkmal ist, das beim Verb als reines Kongruenzmerkmal auftaucht, kann eine prinzipiell subjektlose Verbform nicht nach PERSON spezifiziert sein. Ein Subjekt wird konsequenterweise beim Imperativ nicht realisiert (34a), und in

<sup>14</sup> Manchmal wird er auch als dritter Modus bezeichnet, was das ohnehin schwierig zu beschreibende Modussystem noch komplexer macht.

Beispielen wie (34b), in denen ein scheinbares Subjekt (*du*) auftaucht, kann es als Anredeform (Vokativ) betrachtet werden. Es sind beim Imperativ nur die Singular- und die Pluralform zu unterscheiden, vgl. Tabelle 10.16.

- (34) a. Geh da weg!  
b. Komm du mir nur nachhause!

Tabelle 10.16: Bildung der Imperativformen

	Singular Standard	Nebenform	Plural
<b>schwach</b>	Stamm	Stamm <i>-e</i>	Stamm <i>-t</i>
<b>stark</b>	Stamm 2. Vokalstufe	Stamm 1. Vokalstufe ( <i>-e</i> )	1. Vokalstufe <i>-t</i>

Im Singular gibt es zwei konkurrierende Formen sowohl bei den starken als auch bei den schwachen Verben. Die Form, die im überregionalen Standard üblich ist, ist für die schwachen Verben der Stamm, also *lach*. Falls ein starkes Verb eine von der ersten unterschiedene zweite Vokalstufe hat (die sonst in der zweiten und dritten Person Singular verwendet wird, siehe *ich geb-e*, aber *du gib-st*), wird im Imperativ diese zweite Vokalstufe für die Bildung des Imperativs genommen, also zum Beispiel *gib*. Wenn es sich allerdings nur um eine Umlautstufe handelt (wie in *du läufst*), wird diese im Imperativ nicht verwendet. Dann kommt die erste Vokalstufe zum Einsatz, also *lauf* statt *\*läuf*. Daneben gibt es eine regionale und eher umgangssprachliche Form (siehe *Nebenform* in Tabelle 10.16), die von starken und schwachen Verben identisch gebildet wird. An den Stamm (schwache Verben) bzw. die erste Vokalstufe (starke Verben) wird Schwa angehängt, also *lach-e* und *geb-e*. Im Rahmen dieser Angleichung der Bildung der Imperative kann dann bei den starken das Schwa auch entfallen, so dass nur noch die erste Vokalstufe übrig bleibt (*geb*). Der Plural wird immer durch Anhängen von *-t* an den Stamm (schwache Verben) bzw. die erste Vokalstufe (starke Verben) gebildet. (35) gibt Beispiele für die schwachen Singularformen, (36) für die starken Singularformen, jeweils im Standard und den Nebenformen. (37) zeigt den schwachen und den starken Plural.

- (35) a. Lauf nachhause.  
b. Laufe nachhause.
- (36) a. Brich den Ast nicht ab.  
b. Breche den Ast nicht ab.  
c. Brech den Ast nicht ab.
- (37) a. Lauft nachhause.  
b. Brecht den Ast nicht ab.

Streng vom eigentlichen Imperativ zu trennen sind andere Formen, die im gegebenen Kontext kommunikativ als Aufforderung verwendet werden können. Dies sind z. B. Konstruktionen mit Modalverben (38a), Partizipien (38b), Infinitiven (38c), Konjunktiven (38d), oder gar Fragekonstruktionen im Konjunktiv (38e) oder Indikativ (38f). Sie alle haben nichts mit der morphologischen Kategorie des Imperativs zu tun. Am ehesten sieht noch (38d) wie ein potentieller Imperativ der 3. Person aus. Satz (38e) legt aber nahe, dass generell die Konjunktive als Höflichkeitsmarker in Formen der Aufforderung verwendet werden, und es sich damit in (38d) wahrscheinlich um einen Konjunktiv Präsens in einer speziellen Aufforderungsform handelt. Ein eindeutiger Test, der (38a) und (38d)–(38f) als echte Imperativformen ausschließt, ist das Weglassen des Subjekts. Da beim echten Imperativ nur ein Vokativ als Pseudo-Subjekt stehen kann, muss es immer weglassbar sein, was in diesen Fällen eben nicht geht, vgl. (39).

- (38) a. Du mögest kommen.  
 b. Hiergeblieben!  
 c. Den Eischnee langsam unterheben.  
 d. Seien Sie so nett und schreiben das an die Tafel.  
 e. Wären Sie so nett, das an die Tafel zu schreiben?  
 f. Sind Sie so nett, das an die Tafel zu schreiben?
- (39) a. \* Mögest kommen.  
 b. \* Seien so nett und schreiben das an die Tafel.  
 c. \* Wären so nett, das an die Tafel zu schreiben?  
 d. \* Sind so nett, das an die Tafel zu schreiben?

### 10.2.7 Kleine Verbklassen

Zu den *Modalverben* gehören *dürfen*, *können*, *mögen*, *müssen*, *sollen* und *wollen*. Ihre Präsensbildungen sind in Tabelle 10.17 aufgeführt.

Tabelle 10.17: Präsens der Modalverben

Sg	1/3	darf	kann	mag	muss	soll	will
	2	darf-st	kann-st	mag-st	muss-t	soll-st	will-st
Pl	1/3	dürf-en	könn-en	mög-en	müss-en	soll-en	woll-en
	2	dürf-t	könn-t	mög-t	müss-t	soll-t	woll-t

Diese Verben haben ein sonst im Präsens ungewöhnliches Muster von Vokalstufen, bei dem der Singular und der Plural durch je eine Stufe unterschieden werden. Der Plural hat oft eine eigene Vokalstufe (außer bei *sollen* und *müssen*), und er wird zusätzlich umgelautet (außer bei *sollen* und *wollen*). Im Althochdeutschen hatte allerdings das Präteritum eine Vokalstufe für den Singular und eine für den Plural, so dass hier ein historischer Rest dieses ehemals produktiveren Musters konserviert wurde. Hinzu kommt,

dass bei den Modalverben die sonst im Indikativ für das Präteritum typischen Suffixe PN2 im Präsens verwendet werden. Formal handelt es sich also um eine erstarrte Präteritalbildung mit Präsensbedeutung, und aus diesem Grund nennt man diese Verben *Präteritalpräsentien* (oder *Praeterito-Präsentien*).<sup>15</sup>

Das heutige Präteritum und das Partizip dieser Verben wurde nach dem Muster der schwachen Verben nachgebildet. Dazu wird der zusätzliche Umlaut, der bei *dürfen*, *können*, *mögen* und *müssen* auf der Pluralstufe liegt, rückgängig gemacht und für das Präteritum *-te* sowie die Suffixe PN2 angehängt. Im Partizip wird *ge-* *-t* zirkumfigiert (*ge-durf-t* usw.). Die weitergehende Stammänderung bei *mögen* zu *moch-te* ist eine zusätzliche historische Besonderheit, ähnlich, aber nicht genauso wie bei *bringen* zu *brach-te*. Es ergibt sich Tabelle 10.18.

Tabelle 10.18: Präteritum der Modalverben

Sg	1/3	durf-te	konn-te	moch-te	muss-te	soll-te	woll-te
	2	durf-te-st	konn-te-st	moch-te-st	muss-te-t	soll-te-st	woll-te-st
Pl	1/3	durf-te-n	konn-te-n	moch-te-n	muss-te-n	soll-te-n	woll-te-n
	2	durf-te-t	konn-te-t	moch-te-t	muss-te-t	soll-te-t	woll-te-t

Der Konjunktiv der Modalverben wird ebenfalls im Grunde nach dem Muster der schwachen Verben gebildet. Für den Konjunktiv Präsens wird der Pluralstamm des Präsens (*dürf-*) mit dem *-e* des Konjunktivs und den Suffixen PN2 kombiniert (*ihr dürf-e-t*). Der Konjunktiv Präteritum kombiniert denselben Stamm mit dem Präteritalsuffix *-te*, dem Konjunktivsuffix *-e* und den Endungen PN2 (*ihr dürf-t-e-t*), vgl. Tabelle 10.19 mit Beispielen.

Tabelle 10.19: Beispiele für den Konjunktiv der Modalverben (*können*)

		Präsens	Präteritum
Sg	1/3	könn-e	könn-t-e
	2	könn-e-st	könn-t-e-st
Pl	1/3	könn-e-n	könn-t-e-n
	2	könn-e-t	könn-t-e-t

Lediglich der Konjunktiv Präteritum von *mögen* ist leicht unregelmäßig: *ihr möch-t-e-t*. Aus diesem Konjunktiv Präteritum ist allerdings das defektive Verb zu *ich möchte* hervorgegangen und die Formen sind daher wahrscheinlich als Konjunktiv Präteritum zu *mögen* nur noch eingeschränkt verwendbar.<sup>16</sup> Insofern wäre *mögen* selber defektiv,

<sup>15</sup> Das Verb *wollen* hat sich historisch anders entwickelt, fügt sich aber im heutigen System dem hier beschriebenen Muster.

<sup>16</sup> Flektierbare Wörter nennt man *defektiv*, wenn von ihnen nicht alle theoretisch möglichen Formen gebildet werden können.



indem es keinen Konjunktiv Präteritum mehr hat. Zusammenfassend kann man feststellen, dass die hier besprochenen Verben einem klaren Muster folgen, das auf eine sehr kleine Klasse von Wörtern beschränkt ist. Außerdem kann man dieses Muster als Präteritalpräsens zusätzlich genauer bestimmen.

Abschließend werden nun die besprochenen Verbklassen bezüglich des Grades ihrer Regelmäßigkeit eingeordnet und kurz die echten unregelmäßigen Verben besprochen. Dies ist nötig, weil viel zu schnell von *Unregelmäßigkeit* gesprochen wird, wo einfach nur eine speziellere Regularität zum Zuge kommt. Vollständig regelmäßig sind zunächst einmal die schwachen Verben. Ihre Flexion ist komplett vorhersagbar, sobald ihr (einziger) Stamm bekannt ist. Dazu passt, dass sie die größte Klasse innerhalb der Verben bilden, und dass damit die Beschreibung der schwachen Flexion die weitest reichenden Regularitäten der Verbalflexion im Deutschen abdeckt. Im Sinn von Abschnitt 1.1.5 stellen wir fest, dass die schwachen Verben die höchste Typenhäufigkeit unter allen Verbklassen haben und damit den Kern des Systems bilden.

Kennt man hingegen einen Stamm eines starken Verbs, kann man es nur dann korrekt flektieren, wenn zusätzlich die Vokalreihe bekannt ist, der das Verb folgt. Da auch den Vokalreihen ein System eigen ist, sind diese Verben aber eben nicht *unregelmäßig*, sondern die Regularitäten, die sie betreffen, sind einfach nur von geringerer Reichweite. Das System in den Vokalreihen zeigt sich vor allem daran, dass nicht beliebig viele Vokalreihen vorkommen (können), und dass bestimmte Vokalreihen bevorzugt sind. So ist z. B. die Reihe *ei-i-i* wie in *reiten* (kurzes /ɪ/) oder *bleiben* (langes /i:/) stark präferiert und bei ungefähr vierzig starken Verben zu finden. Andererseits sind die Stufen klar mit bestimmten Funktionen (bzw. Positionen im Paradigma) verknüpft, so dass z. B. niemals eine besondere Vokalstufe für den Konjunktiv existiert. Man kann also von eingeschränkter Regelmäßigkeit sprechen oder – wieder in Anlehnung an Abschnitt 1.1.5 – von einer eingeschränkten Typenhäufigkeit der starken Verben (und ihrer Untertypen je nach Vokalreihe). Starke Verben sind damit weniger nah am Kern als schwache Verben.

Eine Sonderstellung innerhalb der starken Verben haben Verben wie *bringen* (mit dem Präteritalstamm *brach* wie in *brach-te*) oder *denken* (Präteritum *dach-te*). Sie haben zusätzlich zu den Vokalstufen weitere Stammveränderungen, nämlich den Verlust des Nasals im Präteritalstamm und Partizipstamm. Außerdem haben sie zwar zwei Vokalstufen, bilden aber dennoch das Präteritum und das Partizip wie die schwachen Verben zusätzlich mit *-te* bzw. *ge- -t*. Die Gruppe dieser Verben wird daher gelegentlich als *gemischte Verben* bezeichnet und damit durchaus sinnvollerweise zu einer Gruppe mit eingeschränkter Regelmäßigkeit erklärt. Andere Beispiele für gemischte Verben (ohne Nasalverlust) sind *brennen* (Präteritum *brann-te*) oder *senden* (Präteritum *san-dte* mit lediglich orthographischem *d*). Oft existiert (wie bei *senden*) eine vollständig schwache Variante (Präteritum *sende-te*) parallel.

Die Modalverben bilden eine nochmals wesentlich kleinere Flexionsklasse als die starken Verben. Sie folgen eigenen Regularitäten, unter anderem weil ihre Präsensformen formal wie die Präteritalformen starker Verben gebildet werden und sie sowohl Merkmale der starken Verben (Vokalreihen) als auch der schwachen Verben (Bildung von Präteritum und Konjunktiv) zeigen. Trotzdem können wir diese wenigen Verben zu einer Gruppe zusammenfassen, die eigenen, eingeschränkten Regularitäten folgt und damit

keineswegs unregelmäßig genannt werden sollte. Mit einer gegenüber den starken Verben nochmals verringerten Typenhäufigkeit befinden sich die Modalverben recht weit vom Systemkern entfernt.

Darüberhinaus gibt es Verben wie *sein*, das stark *suppletiv* gebildet wird, also mehrere vollständig unterschiedliche Stämme hat und damit tatsächlich *unregelmäßig* ist. In seinen Paradigmen kommen mindestens vier völlig verschiedene Stämme zum Einsatz, und bei vielen Formen ist keine klare Grenze zwischen Stamm und Suffix auszumachen. Tabelle 10.20 illustriert diese Verhältnisse. Es gibt einen *b*-haltigen Stamm (*bin*), außerdem den *sei*-Stamm, eventuell den davon zu unterscheidenden Stamm *is* in *is-t* und einen *w*-haltigen Stamm in *war* und *ge-wes-en*. Bis auf das Präsens ist die Verteilung der Suffixe durchgehend in Ordnung (nur PN2), und es gibt für jede Tempus/Modus-Kombination einen eigenen Stamm bzw. einen umgelauteten Stamm. Sehr schön und fast wieder musterhaft im Stil der starken Verben sind der Indikativ Präteritum und der Konjunktiv Präteritum gebildet.

Tabelle 10.20: Formen von *sein*

		Indikativ		Konjunktiv	
		Präsens	Präteritum	Präsens	Präteritum
Sg	1	bin	war	sei	wär(-e)
	2	bi-st	war-st	sei-(e)st	wär(-e)-st
	3	is-t	war	sei	wär(-e)
Pl	1/3	sind	war-en	sei-e-n	wär-e-n
	2	sei-d	war-t	sei(-e)-t	wär(-e)-t

Andere echte Unregelmäßigkeiten der Stammbildung finden sich bei *haben* (vgl. Formen wie *hab-e* und *ha-st*) oder Verben wie *bringen* (Präteritum *brach-te*). Das Verb zu *ich möchte* ist ein historisch aus dem Konjunktiv Präteritum von *mögen* hervorgegangenes defektives Verb (s. oben). Es hat nur finite Präsensformen, keinen Konjunktiv und auch keine infiniten Formen. Von *Unregelmäßigkeit* lohnt es sich also nur zu sprechen, wenn wie in diesen Fällen ein Verb (oder ganz allgemein ein Wort) zumindest partiell ein grammatisches Verhalten zeigt, das es mit keinem anderen teilt. Die Typenhäufigkeit ist in diesen Fällen genau 1.



## Zusammenfassung von Abschnitt 10.2

Nur Präsens und Präteritum sind morphologische (synthetische) Tempusformen, alle anderen Tempora sind analytische Bildungen. Bei den beiden Konjunktiv-

tiven stimmen die morphologische Bildung (Präsens/Präteritum) und Semantik (quotativ/irreal) nicht überein. Genus verbi (Aktiv/Passiv) ist im Deutschen keine Flexionskategorie. Es gibt zwei kombinierte Person/Numerus-Suffixreihen und ein Konjunktiv-Suffix (-e). Tempus wird bei den schwachen Verben durch ein Suffix (-te), bei den starken durch Vokalstufen markiert. Starke Verben sind nicht unregelmäßig, sondern folgen spezielleren, aber nicht zufälligen Bildungsmustern. Modalverben sind Präteritalpräsentien, weil sie ihre Präsensformen eher wie ein starkes Präteritum bilden.

## Übungen zu Kapitel 10

**Übung 1** ♦♦♦ (Lösung auf Seite 536) Erstellen Sie für die folgenden Sätze Tempusanalysen. Stellen Sie dazu zuerst fest, (a) welche Tempora vorkommen. Dann (b) überlegen Sie, welches Diagramm zu diesem Tempus gehört. Schließlich (c) überlegen Sie, wie die Tempora (wenn es mehrere sind) interagieren bzw. einander die R-Punkte liefern. Erst dann erstellen Sie das Diagramm.<sup>17</sup>

1. Niederösterreich lebt noch.
2. Sie zogen jedoch wieder ohne Beute ab.
3. Nachdem ein erster Angriff nicht erfolgreich gewesen war, setzte sich Näf beim zweiten Versuch zusammen mit Absalon von den Gegnern ab.
4. Ab März beginnt dann die Pflanzzeit für Stauden.
5. Dieselbe Vorgehensweise wird der Schulrat von Rossrüti wählen.

**Übung 2** ♦♦♦ (Lösung auf Seite 536) Finden Sie alle Tempusformen (im Sinn von Tabelle 10.3, Seite 295) in den folgenden Sätzen. Sind die Tempora synthetisch oder analytisch gebildet? Bestimmen Sie bei den analytischen Tempora, was die finiten Verbformen und was die infiniten sind, die zusammen das analytische Tempus ergeben.<sup>18</sup>

1. Das heißt, zahlreiche Straßengegner kamen mit dem Auto.
2. Die Kasse wird bei mir in ebenso guten Händen sein, wie sie es bis jetzt gewesen ist.
3. Die Diskussion hat gezeigt, dass auch hier nicht mehr unbedingt eine heile Welt besteht.
4. Einen solchen Verdacht hatte zuvor schon sein Sprecher geäußert - der hatte von DVDs statt Bier gesprochen.
5. Sie ahnten wohl, was auf sie zukommt.
6. Das Fahrzeug im Wert von 160.000 Euro war verspermt abgestellt gewesen.
7. In Bad Ems wird dies sicher nicht der letzte Auftritt des *Unterhaltungskanzlers* gewesen sein, dem es vortrefflich gelingt, sein Publikum bestens zu unterhalten.
8. Es geht um das Duell zweier Schachspieler, die unterschiedlicher nicht sein können.
9. Ab März beginnt dann die Pflanzzeit für Stauden.
10. Sie hofft, dass es einmal auf den Bühnen der großen weiten Welt leuchten wird.
11. Bei der Wahl wird der Wähler Personen aus zwei Listen wählen können.

**Übung 3** ♦♦♦ Die Sätze in Übung 1 sind bewusst einfach gewählt. Zum Transfer führen Sie die Aufgabenstellung von Übung 1 für die Sätze in Übung 2 durch. Überlegen Sie

<sup>17</sup> Siglen der Belege im DeReKo: NON09/JUN.14285, NON09/JAN.11778, A09/MAI.07721, NON09/FEB.03873, A00/FEB.10444

<sup>18</sup> Siglen der Belege im DeReKo: NON09/FEB.01018, A00/FEB.08209, A0/MAR.15912, HMP08/JUL.00395, RHZ09/MAR.15300, BVZ09/MAI.01348, RHZ09/JUN.22699, BRZ09/MAR.11529, NON09/FEB.03873, M09/MAR.23954, RHZ09/JUN.02920

sich, welche Ereignisse beschrieben werden. Versuchen Sie dann, zu überlegen, wie sie in Relation stehen (es kommen <<, ~ und = infrage).

**Übung 4 ♦♦♦** (Lösung auf Seite 537) Kategorisieren Sie die Verben zu den in den folgenden Sätzen vorkommenden finiten und infiniten Verbformen. Bestimmen Sie dazu (a) den Stamm und (b) ordnen Sie das Verb als schwaches, starkes, präteritalpräsentisches oder unregelmäßiges Verb ein.<sup>19</sup>

1. Also pflege der Sohn einen anderen Führungsstil, sei wohl auch kompromissbereiter.
2. Das Badener Spital sollte um 75 Millionen Euro völlig umgebaut werden.
3. Könnet ihr denn nicht eine Stunde für mich wachen?
4. Da wird Wäsche per Hand gewaschen, gesponnen und Seile gedreht.
5. Er bäckt nun den Apfelkuchen nach meinem Rezept.
6. Mehrere Ideen gibt es nun, wo die Geräte untergestellt werden könnten.
7. Dabei drohte der "Verkäufer" dem alten Mann, ihn zu töten, wenn er die Decke nicht kauft.
8. Die Wahlverlierer CDU und SPD raufte sich zusammen und schmiedeten einen Koalitionsvertrag.
9. Sonst schwängen Machtbeziehungen mit, sonst wären unhinterfragt Klischees und Stereotypen wirksam.
10. Du musst schlauer boxen.

**Übung 5 ♦♦♦** (Lösung auf Seite 537) Führen Sie Formanalysen für die Verbformen aus Übung 4 durch: Segmentieren Sie die Verbformen (nur Flexion). Geben Sie bei Stämmen die Stufe an: schwach oder erste bis vierte Vokalstufe (s. Tabelle 10.7, Seite 305). Geben Sie für die Suffixe an, um welche es sich handelt. Es kommen infrage: Partizip (Zirkumfix), Präteritum der schwachen Verben *-te*, Konjunktiv *-e*, PN1 oder PN2. Bei PN1 und PN2 geben Sie jeweils an, um welche Person/Numerus-Form es sich handelt.

**Übung 6 ♦♦♦** (Lösung auf Seite 539) Verschaffen Sie sich einen Überblick über die Formen des Verbs *wissen* und ordnen Sie es einem der bekannten Flexionstypen zu. Überlegen Sie, was bezüglich unserer Darstellung bzw. Kategorisierung problematisch sein könnte.

---

<sup>19</sup> Siglen der Belege im DeReKo: A01/AUG.22669, NON09/APR.11939, I96/MAR.09729, HMP10/JUN.01005, NON09/APR.03907, BRZ06/SEP.15899, RHZ02/APR.22373, A09/OKT.08867, M06/AUG.60965, HMP10/MAI.00115



## Weiterführende Literatur zu III

**Einführungen und Gesamtdarstellungen** Wie immer kann der *Grundriss* (Eisenberg 2013a) zur Vertiefung verwendet werden, genauso Engel (2009b). Zu allen Aspekten der deutschen Morphologie bietet Hentschel & Vogel (2009) gut lesbare Artikel. Die hier vorgestellte Klassifikation der Wortarten ist eine Vereinfachung zu Engel (2009a) und Engel (2009b). Etwas anders klassifiziert die Duden-Grammatik (Fabricius-Hansen u. a. 2009). Gut lesbare, allerdings nur auf Englisch verfügbare Einführungen in die Morphologie sind Katamba (2006) und Booij (2007).

**Wortbildung** Zur Einführung in die Wortbildung kann Altmann (2011) verwendet werden. Eine Gesamtdarstellung der deutschen Wortbildung ist Fleischer & Barz (1995). Weiterführende Lesevorschläge: Schlücker (2012) zur Komposition; Breindl & Thurmair (1992) gegen die Annahme von nominalen Kopulativkomposita im Deutschen; Fuhrhop (1996); Wegener (2003); Wegener (2005); Nübling & Szczepaniak (2009) zu den Fugenelementen; Eisenberg & Sayatz (2002) zu Reihen von Wortbildungssuffixen.

**Flexion** Einen Überblick über die Flexion des Deutschen bietet Thieroff & Vogel (2009). Der Status von Komparation als Flexion bzw. Wortbildung wird z. B. in der IDS-Grammatik (Zifonun u. a. 1997: 47f.) und Abschnitt 5.2 von Eisenberg (2013a) sowie Abschnitt 12.3 aus Eisenberg (2013b) besprochen.

Weiterführende Lesevorschläge zu Nomina: B. Wiese (2012) zur Substantivflexion; Köpcke & Zubin (1995) zum Genus; Wegener (2004) zu Pluralbildungen von Lehnwörtern; Köpcke (1995) und Thieroff (2003) zu schwachen Maskulina; B. Wiese (2009) und Nübling (2011) zu Aspekten der Adjektivflexion; Vogel (1997) zu unflektierten Adjektiven; Bærentzen (2002) zu *deren* und *derer*. Von besonderer Bedeutung ist schließlich die historische Betrachtung der Morphosyntax deutscher Nomina, da das System auch heute noch im Umbruch ist. Demske (2000) bespricht hierzu eine Fülle von Daten.

Weiterführende Lesevorschläge zu Verben: Helbig & Schenkel (1991) zur Subklassifikation der Verben nach ihren Valenzmustern; B. Wiese (2008) zu Klassifikation des Ablauts.

**Tempus und Modus** Ausführlichere Einführungen zum Tempus sind Rothstein (2007) und Vater (2007). Weiterführende Lesevorschläge: Leirbukt (2011)

zur sogenannten *Höflichkeitsfunktion* des Konjunktivs; Fabricius-Hansen (1997) zum Konjunktiv; Fabricius-Hansen (2000) zur *würde*-Paraphrase.





**Teil IV**

**Syntax**



# 11 Konstituentenstruktur

## 11.1 Syntaktische Struktur

In der Phonologie (Kapitel 5) waren die wichtigsten zwei Fragen, welche Merkmale die phonologischen Bausteine (Segmente) haben, und nach welchen Regularitäten diese Bausteine zu Strukturen (z. B. Silben) zusammengefügt werden.<sup>1</sup> In der Morphologie (Teil III) ging es um morphologische Bausteine (Stämme, Affixe) und wie sie als Konstituenten morphologischer Strukturen (Wörter und Wortformen) fungieren. Auf diesen beiden Ebenen waren auch wichtige klassifikatorische Aufgaben zu erledigen: In der Phonologie hat es sich z. B. als fruchtbringend erwiesen, die Segmente in bestimmte Klassen einzuteilen, die jeweils unterschiedliche Positionen in der Sonoritätshierarchie einnehmen (Abschnitt 5.2.6). In der Morphologie ist die Einteilung der Wörter in Klassen (Kapitel 6) eine Voraussetzung für eine systematische Beschreibung des Wortschatzes. Würde man nicht definieren, was z. B. Nomina und Verben sind, so wäre eine Darstellung dieser Wortklassen (wie in den Kapiteln 9 und 10) nicht möglich.

In diesem Kapitel beginnt nun die Beschreibung der Regularitäten, nach denen Wortformen (also die Ergebnisse der Wortbildung und Flexion) zu größeren Strukturen (Gruppen, Satzgliedern, Sätzen) zusammengesetzt werden. Dabei wird, wie in der Phonologie und Morphologie, eine hierarchische Struktur angenommen, also ein Aufbau von größeren syntaktischen Strukturen aus kleineren syntaktischen Teilstrukturen – den *Konstituenten*. In der Phonologie haben wir Konstituentenstrukturen angenommen, indem z. B. Silben als bestehend aus Anfangsrand, Kern und Endrand analysiert wurden. Silben selber fügen sich zu den nächstgrößeren Einheiten – den phonologischen Wörtern – zusammen, vgl. das Beispiel in Abbildung 11.1.

Auch in der Morphologie haben wir z. B. bei der Bildung von Komposita angenommen, dass Komposita immer zwei Glieder haben, die aber wieder mit anderen Stämmen zu neuen Komposita verbunden werden können, so dass eine mehrschichtige Struktur entsteht. Generell haben wir die gesamte Morphologie (also auch die Derivation und die Flexion) so dargestellt, dass die Konstituentenstruktur innerhalb einer Wortform eindeutig bestimmt werden kann, vgl. Abbildung 11.2 für die Wortform *ver:säg-e-st* (Konjunktiv Präsens 2. Person Singular).

Syntaktische Strukturen werden sehr komplex, und der Analyse der Struktur ist daher in der Syntax eine besonders große Aufmerksamkeit zu widmen. Ganz ähnlich wie dem phonologischen Wort in Abbildung 11.1 und der Wortform in Abbildung 11.2 sollen Sätzen und Satzteilen Konstituentenstrukturen wie in Abbildung 11.3 zugewiesen werden. Es handelt sich um das Baumdiagramm zum Satzteil (1).

---

<sup>1</sup> Zu Beginn dieses Kapitels sollte zunächst Abschnitt 2.3 (Seite 40) wiederholt werden.

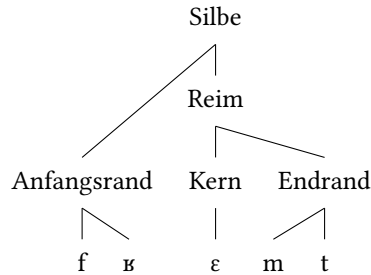


Abbildung 11.1: Beispiel für Konstituentenstruktur in der Phonologie

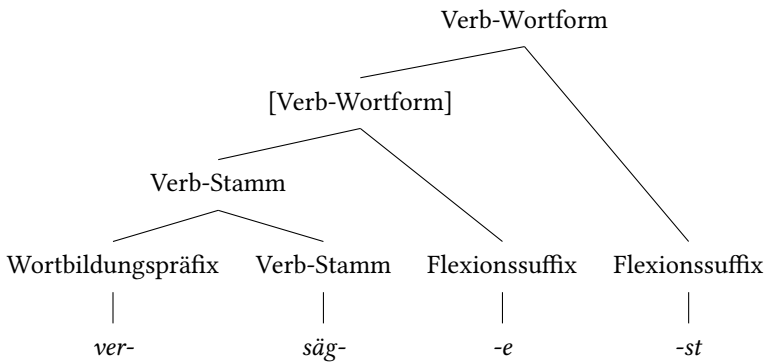


Abbildung 11.2: Beispiel für Konstituentenstruktur in der Morphologie

- (1) rote Zahnbürsten des Königs, die benutzt waren

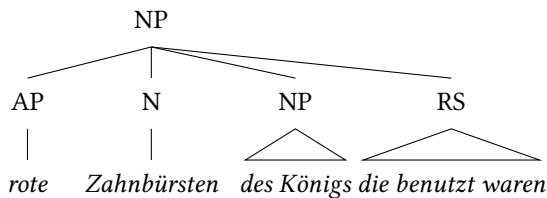


Abbildung 11.3: Vorschau auf Konstituentenstruktur in der Syntax

Im Grunde verwenden wir auf allen Ebenen (Phonologie, Morphologie und Syntax) das gleiche Strukturformat. Die höhere Komplexität der syntaktischen Struktur ist aber offensichtlich, zumal wenn man bedenkt, dass die Dreiecke in Abbildung 11.3 nur Abkürzungen für Teilstrukturen sind und teilweise selber vergleichsweise komplexe Bäume abkürzen. Daher führen wir in diesem Kapitel einerseits in einige Tests ein, mit denen plausible syntaktische Strukturen heuristisch ermittelt werden können. Andererseits werden

Baupläne für syntaktische Konstituentenstrukturen genau angegeben – und zwar wesentlich mehr als in der Phonologie und Morphologie. Um den prinzipiellen hierarchischen Aufbau syntaktischer Struktur geht es jetzt zunächst in diesem Abschnitt. In Abschnitt 11.2 werden einige Tests beschrieben, die helfen können, plausible syntaktische Strukturen zu ermitteln. In Abschnitt 11.3 wird überlegt, wie man die Reihenfolge von Teilkonstituenten in größeren Konstituenten und die hierarchische Struktur beschreiben kann.

Eine Grammatik ist gemäß Definition 1.2 (Seite 5) ein System von Regularitäten, nach denen einfache sprachliche Einheiten zu komplexen Einheiten (Strukturen) zusammengesetzt werden. Die syntaktische Komponente der Grammatik muss also spezifizieren, wie Sätze aus Wortformen (die in der Syntax die einfachsten Einheiten sind) aufgebaut werden, vgl. Definition 11.1.



## Syntax

### Definition 11.1

Die *Syntax* formuliert die Generalisierungen, die genau die Sätze einer natürlichen Sprache (nicht mehr oder weniger oder andere Sätze) beschreiben. Sie trennt zwischen grammatischen und ungrammatischen Sätzen, indem sie grammatischen Sätzen eine Struktur zuweist, ungrammatischen Sätzen aber nicht.

Konkret muss eine Syntaxtheorie für das Deutsche also unter anderem feststellen, dass (2a) grammatisch ist, aber (2b) und (2c) ungrammatisch sind.

- (2) a. Ein Snookerball ist eine Kugel aus Kunststoff.
- b. \* Eines Snookerballs ist eine Kugel aus Kunststoff.
- c. \* Ein eine aus ist Snookerball Kugel Kunststoff.

Die Syntax macht diese Unterscheidung dadurch, dass sie Generalisierungen formuliert, die einem Satz entweder eine Struktur (von der Kategorie Satz) zuweist oder nicht. An den gegebenen Beispielen lässt sich das gut illustrieren. Beispiel (2a) sollte sich durch die Syntax eine Struktur zuweisen lassen, die Wortkette sollte von der Grammatik also als Satz erkannt werden. Anders verhält es sich mit Beispiel (2b). Hier sollte sich zwar einigen Teilen eine Struktur zuweisen lassen, aber in der Syntax sollte es keine Regel geben, die diese zu einem ganzen Satz verbindet, da der Satz von Sprechern des Deutschen i. d. R. nicht als akzeptabel eingestuft wird. Konkret sind [*Eines Snookerballs*] und [*ist eine Kugel aus Kunststoff*] zwar Satzteile, aber sie bilden wegen des Kasus von [*eines Snookerballs*] zusammen keinen Satz. In (2c) gibt es nichtmal zwei Wörter, die sich in der gegebenen Reihenfolge zu einem Satzteil verbinden lassen. Dadurch stellt sich die Frage, ob die gesamte Wortkette einen Satz ergibt, noch weniger als in (2b).

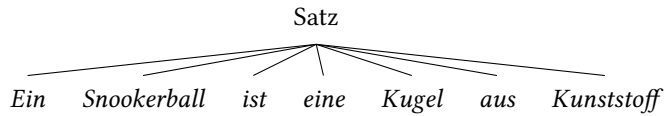


Abbildung 11.4: Naives Satzschema

Man braucht nun für die Grammatik schematische Beschreibungen von allen Ketten von Wörtern, die zusammen in einer bestimmten Reihenfolge Sätze ergeben. Es hat angesichts des in Definition 11.1 formulierten Vorhabens aber wenig Sinn, Sätze in der Syntax einfach im Ganzen als Ketten von Wortformen zu beschreiben. Täte man dies, so müsste eine Grammatik des Deutschen einen Bauplan enthalten, der das konkrete Beispiel (2a) beschreibt. So ein naiver Bauplan für (2a) könnte aussehen wie Abbildung 11.4. Dieser Bauplan besagt, dass eine ganz bestimmte Abfolge von Wortformen (nämlich *ein*, *Snookerball* usw.) ein möglicher Satz ist. Damit erzeugt oder beschreibt dieser Bauplan aber eben auch nur genau einen Satz. Für alle anderen Sätze bräuchte man entsprechend andere Baupläne, und sie alle müssten Teil der Grammatik sein. Auf diese Weise wäre das Erlernen der Baupläne, die die Sätze des Deutschen beschreiben, gleichbedeutend damit, alle Sätze des Deutschen auswendig zu lernen. Da wir kontinuierlich Sätze produzieren, die wir noch niemals zuvor gehört haben, ist auszuschließen, dass ein solcher Ansatz besonders zielführend ist.

Selbst, wenn wir den Bauplan aus Abbildung 11.4 etwas abstrakter gestalten und nicht mehr die Wörter, sondern nur noch die Wortklassen der Konstituenten im Bauplan festlegen wie in Abbildung 11.5, wird die Grammatik nicht viel allgemeiner.

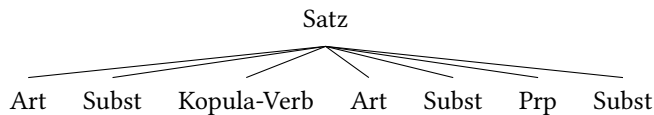


Abbildung 11.5: Abstrakteres naives Satzschema

Der Bauplan in Abbildung 11.5 besagt, dass eine Folge von einem Artikelwort, einem Substantiv usw. ein möglicher Satz ist. Er beschreibt damit immerhin schon wesentlich mehr Sätze als der in Abbildung 11.4, z. B. auch den in (3).

- (3) Der Seitan ist eine Spezialität aus Weizeneiweiß.

Allerdings sind nur sehr wenige deutsche Sätze genau so aufgebaut. Eine Korpusanfrage in einem Archiv des DeReKo-Korpus, das rund eine Milliarde Wörter umfasst, bringt insgesamt die vier Sätze in (4) zu Tage.<sup>2</sup>

<sup>2</sup> Archiv W-TAGGED öffentlich am 11.01.2011. Das Archiv enthielt zu diesem Zeitpunkt 1.024.793.751 Wortformen gemäß der Korpusansicht. Siglen der Belege: RHZ09/JAN.17891, WPD/VVV.02704 AHZ, RHZ08/MAI.22154, M07/FEB.05680.

- (4) a. Die Verlierer sind die Schulkinder in Weyerbusch.  
 b. Die Vienne ist ein Fluss in Frankreich.  
 c. Ein Baustein ist die Begegnung beim Spiel.  
 d. Das Problem ist die Ortsdurchfahrt in Großsachsen.

Der Bauplan erklärt also gerade einmal die Strukturen für 24 Wortformen aus einem Korpus von einer Milliarde Wortformen. Bei dieser Erfolgsquote bräuchte man  $10^9 \div 24 \approx 41,7 \cdot 10^6$  (über 40 Millionen) Satz schemata, um die Grammatik zu spezifizieren, die allen Sätzen im Korpus eine Struktur zuweist.<sup>3</sup>

Es gibt extrem viele verschiedene Arten, Wörter zu einem Satz zusammenzusetzen, dass Baupläne, die Sätze als Reihen von Wortformen beschreiben, nicht allgemein genug sind. Viel effektiver ist die Annahme, dass in der Syntax nicht Wortformen zu Sätzen, sondern Wortformen zu Gruppen zusammengesetzt werden, die wiederum Gruppen bilden, bis hin zur Ebene des Satzes. Diese kleineren Strukturen sind wesentlich allgemeiner beschreibbar als ganze Sätze, und nur so kommt die nötige Abstraktion zustande, um mit relativ wenigen Schemata sehr viele Arten von Sätzen zu beschreiben. Auch aus Sicht der kognitiven Verarbeitung von Sprache durch Sprecher ist es plausibel, anzunehmen, dass sprachliche Informationen in Strukturen verpackt werden, die durch ihren hierarchischen Aufbau mit möglichst geringem Aufwand produziert und verstanden werden können.

Als Beispiel diskutieren wir nun, wie eine entsprechend abstraktere Analyse der Schemata in Satz (2a) aussehen könnte, und welchen Vorteil man dadurch erzielt. Wenn man einige strukturell ähnliche Sätze zu (2a) und (3) hinzunimmt – nämlich die in (5) –, kommt man schnell auf einen allgemeinen Bauplan.

- (5) a. [Dieses Endspiel] ist [eine spannende Partie].  
 b. [Eine Hose] war [eine Hose].  
 c. [Sieger] wurde [ein Teilnehmer aus dem Vereinigten Königreich].  
 d. [Lemmy] ist [Ian Kilmister].

In allen Sätzen in (5) steht jeweils eine NP (ggf. etwas erweitert, wie im Fall von *ein Teilnehmer aus dem Vereinigten Königreich*) am Anfang und am Ende, dazwischen steht eine Form der Kopulaverben *sein* und *werden*. Obwohl sie unterschiedlich aufgebaut sind, verhalten sich die NPs im Satz alle gleich. Wenn man nun also die Bildung dieser NPs möglichst allgemein beschreibt, kann man sich im Bauplan des Satzes auf diese Beschreibung beziehen, ohne auf mögliche verschiedene Strukturen, die NPs intern haben können, dort noch eingehen zu müssen.<sup>4</sup> Genau daraus ergibt sich ein Satzbauschema wie

<sup>3</sup> Dieses Rechenbeispiel ist methodisch sehr naiv und dient vor allem der Illustration und der argumentativen Zuspitzung. Es ist z. B. anzunehmen, dass nicht alle Schemata gleich häufig wären, und dass andere Schemata für wesentlich mehr bzw. sogar weniger Sätze geeignet wären. Auf jeden Fall wären es aber extrem viele Schemata.

<sup>4</sup> Schon in Kapitel 9 (Definition 9.1 auf Seite 249) wurde die (vereinfachte) NP als eine Folge von kongruierendem Artikel, (optionalem) Adjektiv und Substantiv bezeichnet. Um auch Fälle wie *ein Teilnehmer aus dem Vereinigten Königreich* zu erfassen, erweitern wir später die Definition.

in Abbildung 11.6 und eine konkrete hierarchische Struktur wie in Abbildung 11.7. Diese Abbildung ist nur ein Vorschlag. Genaues folgt vor allem in den Kapiteln 12 und 13. Jetzt müsste nur noch ein genauer allgemeiner Bauplan für die NP angegeben werden, was aber ebenfalls verschoben wird (Schema 2 auf Seite 353).

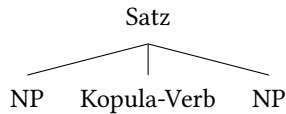


Abbildung 11.6: Hypothetisches Schema für Sätze mit Kopula

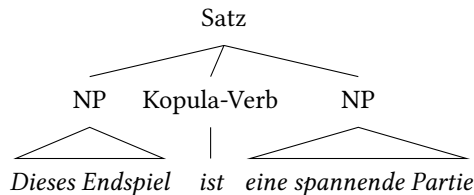


Abbildung 11.7: Denkbare hierarchische Struktur eines Kopulasatzes

Wichtig ist nun die Erkenntnis, dass es durch die Abstraktion von den verschiedenen Arten von NP im Satzbauschema egal ist, wie die NP selber aufgebaut sind. Ob die NP nur aus einem Substantiv besteht wie *Sieger* in (5c) oder aus Substantiv und Artikel wie *eine Hose* in (5b) oder aus Substantiv, Artikel und Adjektiv wie *eine spannende Partie* in (5a) usw. ist belanglos für die Anwendung des Satzbauplans in Abbildung 11.6. Der Bauplan verlangt nur, dass irgendeine NP als Konstituente eingesetzt wird, egal wie diese aussieht. Wir müssen also überlegen, wie sich syntaktische Strukturen effektiv in kleinere Einheiten aufteilen lassen (also eine Konstituentenanalyse oder Satzgliedanalyse betreiben), und die entsprechenden Baupläne angeben.

Dieses Vorgehen verdeutlicht im Übrigen auch ein gewisses Maß an *Rekursion*, wie wir sie schon in der Morphologie (Abschnitt 8.1.3) besprochen haben. Auch Strukturen wie in (6) – eine Wiederholung von (5c) – kann und sollte man als eine NP betrachten.

(6) [ein Teilnehmer aus dem Vereinigten Königreich]

In dieser NP ist allerdings eine weitere NP eingebettet, nämlich [*dem Vereinigten Königreich*]. Es gibt keinen Grund, anzunehmen, dass diese NP nicht wieder eine NP enthalten könnte, usw. Wie in der Morphologie kann also das Ergebnis einer strukturbildenden Operation wieder für dieselbe Operation als Ausgangsmaterial verwendet werden. Ähnlich und noch einfacher ist (7). Hier kann eine ebenfalls rekursive Koordinationsstruktur beliebig fortgesetzt werden.

(7) Dieser Wagen läuft und läuft und läuft und läuft...



Dieser Satz wird angeblich nicht ungrammatisch, egal wie oft man *und läuft* wiederholt. Manchmal wird dies als Beweis genommen, dass es im Prinzip unendlich viele verschiedene Sätze in einer Sprache gibt, im Minimalfall durch endlose Koordination wie in (7). Ein solcher Beweis ist allerdings in Wirklichkeit nicht zu führen, und er beruht auf der Idee einer strikten Trennung zwischen den Möglichkeiten, die das Sprachsystem anbietet (*Kompetenz*) und den Bedingungen, unter denen wir es benutzen (*Performanz*), auf die wir in einem deskriptiven Rahmen nicht eingehen können und müssen. Eine klare Begrenzung der Rekursion für den Menschen ist normalerweise ganz einfach schon dadurch gegeben, dass sehr lange Sätze schlicht nicht mehr verarbeitet werden können. Inwiefern uns jetzt die Feststellung, dass aber *im Prinzip* doch unendlich viele Sätze möglich wären, weiterbringt, ist fraglich. Wir bleiben hier bescheiden und stellen fest, dass eingeschränkt rekursive Strukturen vorkommen (z. B. NPs in NPs), und dass das syntaktische System offensichtlich so gebaut ist, dass wir ständig auf ziemlich viele Sätze treffen, die wir vorher noch nie gehört haben.



### Zusammenfassung von Abschnitt 11.1

Die Syntax (als wissenschaftliche Disziplin) versucht, mit so wenig wie möglich Generalisierungen alle Sätze einer Sprache zu beschreiben. Wenn eine Syntax eine gegebene Folge von Wörtern auf Basis ihrer Generalisierungen als Satz beschreiben kann, gilt der Satz relativ zu dieser Syntax als grammatisch. Idealerweise klassifiziert die Syntax diejenigen Sätze als grammatisch, die auch von Sprechern als akzeptabel klassifiziert werden. Sätze in der Syntax als Folgen von Wörtern zu beschreiben, ist nicht zielführend, weil es viel zu viele verschiedene Arten von Wortfolgen gibt, die grammatische Sätze sind. Man beschreibt zunächst die Struktur kleinerer Konstituenten, aus denen dann größere Konstituenten und schließlich Sätze aufgebaut werden.

## 11.2 Konstituenten

In Abschnitt 11.1 wurde von der komplexen hierarchischen Struktur in der Syntax gesprochen, ohne dass gezeigt wurde, nach welchen Methoden Syntaktiker sich auf ganz konkrete Strukturen zu einigen versuchen. Um herauszufinden, was eventuell als eine syntaktische Konstituente behandelt werden sollte, gibt es eine Reihe von Tests, die hier jetzt besprochen werden. Ein Warnhinweis ist vor der Einführung dieser Tests dringend erforderlich: Die Tests funktionieren nicht immer so, wie Syntaktiker es sich wünschen. Teilweise identifizieren sie Wortgruppen als Konstituenten, die dann doch nicht als Kon-

stituenten betrachtet werden. Andererseits gibt es Fälle, in denen etwas, das gemeinhin als Konstituente betrachtet wird, nur von wenigen Tests oder sogar keinem als Konstituente identifiziert wird. Die Tests sind also nur als heuristisches Verfahren anzusehen. Wenn sich im Laufe der Theoriebildung (im Sinne der Formulierung bzw. Formalisierung einer Syntax) herausstellt, dass es günstiger ist, in einigen Fällen die Ergebnisse der Tests nicht ernstzunehmen, ist dies unproblematisch. Gerade wenn eine Grammatik formal ausgearbeitet ist, kann sie jederzeit einfach daran gemessen werden, ob sie Sätze korrekt als grammatisch oder ungrammatisch klassifiziert (vgl. Definition 11.1 auf Seite 327). Die Konstituentenstrukturen selbst sind Konstrukte unserer Theorie und nicht direkt beobachtbare Objekte.

### 11.2.1 Konstituententests

Im Folgenden werden drei wichtige Konstituententests besprochen. Die Tests beinhalten alle eine Umformung des ursprünglichen Materials (Hinzufügung, Umstellung, Austausch). Die Testanwendung markieren wir mit  $\succ$  *Name des Tests*  $\succ$ . Davor steht der Ausgangssatz und dahinter der umgeformte Satz. Die Umformung muss grammatisch sein, und in den meisten Fällen muss die Bedeutung erhalten bleiben. Wenn ein Test fehlschlägt, steht hinter dem Pfeil ein Asterisk \*. Wir beginnen mit dem *Pronominalisierungstest* (Definition 11.2).



#### Pronominalisierungstest (PronTest)

#### Definition 11.2

Wenn eine Kette von Wörtern in einem Satz durch einen Pronominalausdruck ersetzt werden kann, dann ist sie eine Konstituente.

Beim Pronominalisierungstest sind der Ausgangssatz und der Satz mit der Ersetzung (der Testsatz) nicht bedeutungsgleich, denn durch die Ersetzung ist der Testsatz normalerweise nicht mehr situationsunabhängig eindeutig zu interpretieren. Beispiele folgen in (8).

- (8) a. Maudi isst [den leckeren Marmorkuchen].  $\succ$  *PronTest*  $\succ$  Maudi isst [ihn].  
b. [Maudi isst] den Marmorkuchen.  $\succ$  *PronTest*  $\succ$  \*[Sie] den Marmorkuchen.

Offensichtlich ist [den leckeren Marmorkuchen] gemäß dem Pronominalisierungstest eine Konstituente, aber [Maudi isst] ist keine. Auch deutlich komplexere Strukturen wie mit Konjunktionen können erfolgreich ersetzt werden, wie in (9).

- (9) Maudi isst [den Marmorkuchen und das Eis mit Multebeeren].  
 $\succ$  *PronTest*  $\succ$  Maudi isst [sie].

Typischerweise werden Wörter aus der Klasse der Pronomina eingesetzt. Aber auch andere Arten von Konstituenten können durch Wörter wie *da*, *dann*, *so* usw. ersetzt werden, s. (10) und (11). Bei diesem Test wird also immer ein deiktisches oder anaphorisches Wort (vgl. Definition 9.2 auf Seite 256 und Definition 9.3 auf Seite 257) statt einer semantisch spezifischen Konstituente eingesetzt. Diese Wörter sind hier mit *Pronominalausdruck* gemeint.

- (10) Ich treffe euch [am Montag] [in der Mensa der FU].  
 > *PronTest* > Ich treffe euch [dann] [dort].
- (11) Er liest den Text [auf eine Art, die ich nicht ausstehen kann].  
 > *PronTest* > Er liest den Text [so].

Als nächstes folgt der *Vorfeldtest* in Definition 11.3.



### Vorfeldtest (VfTest)

### Definition 11.3

Wenn eine Kette von Wörtern in einem Satz vorfeldfähig ist, dann ist sie eine Konstituente.

Dieser Test bezieht sich auf die Definition von Vorfeldfähigkeit (Definition 6.9 auf Seite 187). Dort wurde die Vorfeldfähigkeit einzelner Wörter benutzt, um Adverbien und Partikeln definitorisch voneinander zu trennen. Hier geht es nicht nur um einzelne Wortformen, sondern auch um komplexere Konstituenten. Vorfeldfähig ist eine Konstituente genau dann, wenn sie alleine vor dem finiten Verb stehen kann. Bei der Anwendung dieses Tests auf sprachliches Material muss man ggf. also eine strukturelle Veränderung durchführen, wenn die zu untersuchende Konstituente nicht ohnehin schon alleine vor dem finiten Verb steht. Wichtig ist, dass sich die Bedeutung nicht ändern darf, und dass kein Material weggelassen oder hinzugefügt werden darf.

- (12) a. Sarah sieht den Kuchen [durch das Fenster].  
 > *VfTest* > [Durch das Fenster] sieht Sarah den Kuchen.
- b. Er versucht [zu essen]. > *VfTest* > [Zu essen] versucht er.
- c. Sarah möchte gerne [einen Kuchen backen].  
 > *VfTest* > [Einen Kuchen backen] möchte Sarah gerne.
- d. Sarah möchte [gerne einen] Kuchen backen.  
 > *VfTest* > \*[Gerne einen] möchte Sarah Kuchen backen.

Dieser Test bereitet Schwierigkeiten, wenn das finite Verb des Hauptsatzes nicht richtig ermittelt wird. In den Sätzen in (13) ist trotz großer oberflächlicher Ähnlichkeit das

finite Verb des Hauptsatzes jeweils ein anderes finites Verb an zwei völlig verschiedenen Stellen. In (13a) ist *glaubt* das finite Verb des Hauptsatzes, in (13b) ist es *irrt*.

- (13) a. [Wer] glaubt, dass Tiere im Tierheim ein schönes Leben haben?  
b. [Wer glaubt, dass Tiere im Tierheim ein schönes Leben haben], irrt.

(13b) ist ein Beispiel, das auch ohne Umstellung (also ohne Anwendung des Tests) zeigt, dass [*wer glaubt, dass Tiere im Tierheim ein schönes Leben haben*] eine Konstituente ist, weil es sowieso schon im Vorfeld steht. Um dies zu erkennen, darf aber *glaubt* auf keinen Fall fälschlicherweise als finites Verb des Hauptsatzes identifiziert werden. Zu diesem Problem kann hier nur auf Kapitel 13 (besonders Abschnitt 13.2.3) verwiesen werden, in dem Diagnoseverfahren für das sogenannte Feldermodell angegeben werden.

Den Vorfeldtest kann man im Prinzip zu einem *Bewegungstest* verallgemeinern, denn im Deutschen können auch innerhalb des Satzes Konstituenten relativ leicht umgestellt werden (*Scrambling*, s. Abschnitt 12.8.1). In (14) werden die drei Konstituenten zwischen *hat* und *gewonnen* bewegt. Sie sind zur Verdeutlichung in [ ] gesetzt. Dass diese Tests im Deutschen funktionieren, illustriert im Übrigen die enorm flexible Wortstellung des Deutschen.

- (14) a. Gestern hat [Elena] [im Turmspringen] [die Goldmedaille] gewonnen.  
b. Gestern hat [im Turmspringen] [Elena] [die Goldmedaille] gewonnen.  
c. Gestern hat [im Turmspringen] [die Goldmedaille] [Elena] gewonnen.

Als dritten und letzten Test betrachten wir den *Koordinationstest* in Definition 11.4.



### Koordinationstest (KoorTest)

### Definition 11.4

Wenn eine Kette von Wörtern in einem Satz mit einer anderen Kette von Wörtern und einer Konjunktion (z. B. *und*, *oder*) verbunden werden kann, dann ist sie eine Konstituente.

Der Name des Koordinationstests kommt daher, dass man Strukturen, die das Muster [A Konjunktion B] haben, *Koordinationen* oder *Koordinationsstrukturen* nennt. Da man bei diesem Test Material hinzufügen muss, muss sich zwangsläufig die Bedeutung ändern. Dieser Test ermittelt erfolgreich alles als Konstituente, was man normalerweise auch als eine solche auffasst. Außerdem zeigt er gleichzeitig, dass die Wortkette, die man

hinzufügt, ebenfalls eine Konstituente ist, und dass die gesamte Koordinationsstruktur auch eine Konstituente ist. Daher klammern wir immer z. B. [[A] *und* [B]]. In (15) finden sich Beispiele.

- (15) a. Wir essen [einen Kuchen].  
       > *KoorTest* > Wir essen [[einen Kuchen] und [ein Eis]].
- b. Wir [essen einen Kuchen].  
       > *KoorTest* > Wir [[essen einen Kuchen] und [lesen ein Buch]].
- c. Sarah hat versucht, [einen Kuchen zu backen].  
       > *KoorTest* > Sarah hat versucht, [[einen Kuchen zu backen] und [heimlich das Eis aufzuessen]].
- d. Wir sehen, [dass die Sonne scheint].  
       > *KoorTest* > Wir sehen, [[dass die Sonne scheint] und [wer alles seinen Rasen mäht]].
- e. Wir sehen, dass [die Sonne scheint].  
       > *KoorTest* > Wir sehen, dass [[die Sonne scheint] und [Mausi den Rasen mäht]].

Wie oben gesagt, ist der Koordinationstest im Grunde in allen Fällen erfolgreich, in denen man dies auch möchte. Leider ist er gleichzeitig der Test, der wahrscheinlich auch die meisten Fehler produziert, bei denen Wortketten als Konstituenten ausgewiesen werden, die dies nach allgemeiner Auffassung nicht sind. Man kann eine volle Koordinationsstruktur nicht immer von einer Struktur unterscheiden, in der durch *Ellipse* (Auslassung) ein Wort oder mehrere Wörter getilgt wurden, die die Konstituente vervollständigen würden. So ist z. B. (16) ein Beispiel, in dem der Test erfolgreich ist, es aber idealerweise nicht sein sollte.

- (16) Der Kellner notiert, dass [meine Kollegin einen Salat] möchte.  
       > *KoorTest* > Der Kellner notiert, dass [[meine Kollegin einen Salat] und [mein Kollege einen Sojaburger]] möchte.

Die meisten Syntaktiker würden Wortfolgen wie z. B. [meine Kollegin einen Salat] und [mein Kollege einen Sojaburger] nicht als eine Konstituente betrachten, sondern als zwei, die höchstens zusammen mit einem Verb eine *Verbphrase* bilden könnten (s. Abschnitt 12.8). Das *und* kann dann hier so analysiert werden, dass es die vollständige Verbphrase [mein Kollege einen Sojaburger möchte] und die unvollständige [meine Kollegin einen Salat] koordiniert. In der ersten Verbphrase findet dabei eine *Ellipse* (Weglassung) des Verbs statt, um eine Wiederholung zu vermeiden. Der Test wird damit aber durch theoriespezifische Zusatzannahmen modifiziert, die an gegebenen Sätzen nicht immer leicht umzusetzen sind.

Bei der Anwendung des Koordinationstests kann es außerdem zu Fehlern kommen, weil nicht eindeutig erkennbar ist, welche potentiellen Konstituenten genau koordiniert werden. In (17) ist genau so ein Fall illustriert.

- (17) Sie isst [einen leckeren großen Kuchen].
- a.  $\triangleright$  *KoorTest*  $\triangleright$  Sie isst [[einen leckeren großen Kuchen] und [eine Orange]].
  - b.  $\triangleright$  *KoorTest*  $\triangleright$  \*Sie isst [[einen leckeren großen Kuchen] und [geht später joggen]].

Die Beispiele in (17) sehen so aus, als könne man zwei völlig verschiedene Dinge mit [einen leckeren großen Kuchen] koordinieren, nämlich [eine Orange] und [geht später joggen]. Die vermeintliche Koordination mit [geht später joggen] ist eine ungünstige Annahme. Obwohl der Satz in (17b) als Folge von Wortformen völlig grammatisch ist, ist die Klammerung in (17b) nicht plausibel. Eigentlich wird in diesem Fall nämlich das erste Verb *isst* in die Koordination einbezogen, und die Klammerung müsste wie in (18) gesetzt werden. Wie man solche Fälle entscheidet, wird in den folgenden Kapiteln klar werden.

- (18) Sie [[isst einen leckeren großen Kuchen] und [geht später joggen]].

### 11.2.2 Konstituenten und Satzglieder

Damit sind einige wichtige Tests auf Konstituenz eingeführt. Eine Unterscheidung zwischen verschiedenen Satz-Konstituenten, die in der Schulgrammatik eine größere Rolle spielt, kann man mit den Tests allerdings auch noch zeigen. Die Sätze in (19) und (20) illustrieren das Phänomen.

- (19) a. Sarah riecht den Kuchen [mit ihrer Nase].  
 $\triangleright$  *VfTest*  $\triangleright$  [Mit ihrer Nase] riecht Sarah den Kuchen.
- b.  $\triangleright$  *KoorTest*  $\triangleright$  Sarah riecht den Kuchen [[mit ihrer Nase] und [trotz des Durchzugs]].
- (20) a. Sarah riecht den Kuchen [mit der Sahne].  
 $\triangleright$  *VfTest*  $\triangleright$  \*[Mit der Sahne] riecht Sarah den Kuchen.
- b.  $\triangleright$  *KoorTest*  $\triangleright$  Sarah riecht den Kuchen [[mit der Sahne] und [mit den leckeren Rosinen]].

Beide Ausgangssätze sehen zunächst strukturell identisch aus. Der Koordinationstest gelingt auch in beiden Fällen, aber der Vorfeldtest scheitert in (20a). Dies hat nun nicht etwa rein semantische Gründe, sondern strukturelle. In (19) ist [mit ihrer Nase] ein *Satzglied* des Satzes, und in (20) ist [mit der Sahne] dann eben kein Satzglied des Satzes. Manchmal sagt man, die Satzglieder seien die *unmittelbaren Konstituenten* des Satzes und die Nicht-Satzglieder seien mittelbare Konstituenten (vgl. Abschnitt 2.2.3 zu diesen Begriffen). Vereinfacht sähen die Strukturen also so aus wie in den Abbildungen 11.8 und 11.9.

Die Auffassung, Satzglieder seien die unmittelbaren Konstituenten des Satzes, bringt einige Probleme mit sich. Später (Kapitel 12 und 13) werden wir aus gutem Grund Strukturen annehmen, die anders aussehen, und in denen Satzglieder nicht automatisch unmittelbare Konstituenten des Satzes sind. Auf jeden Fall ist aber die Erkenntnis korrekt,

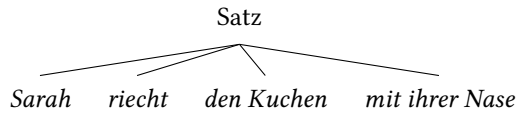


Abbildung 11.8: Ein Satzglied als unmittelbare Satzkonstituente

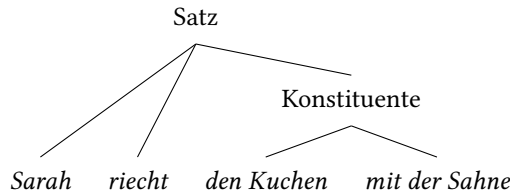


Abbildung 11.9: Ein Nicht-Satzglied als mittelbare Satzkonstituente

dass Nicht-Satzglieder normalerweise strukturell zu tief eingebettet sind, um z. B. vorangestellt (oder erfragt) werden zu können. Wir definieren die Satzglieder also nicht als unmittelbare Konstituenten des Satzes, sondern sind etwas vorsichtiger, s. Definition 11.5.



### Satzglied

### Definition 11.5

Ein *Satzglied* ist eine Konstituente im Satz, die vorfeldfähig ist.

Die Definition ist nicht ganz wasserdicht, weil auch Material ins Vorfeld gestellt werden kann, das traditionell nicht als Satzglied angesehen wird. Auf Seite 428 gibt es dafür das Beispiel (7) und eine kurze Diskussion. Vgl. auch Übung 3. Der Begriff wurde hier vor allem wegen seiner Relevanz in der Didaktik aufgenommen. Eine weitere besondere Art von Konstituenten brauchen wir übrigens nicht erst zu testen, weil sie als trivial gegeben angesehen werden kann: die Wortform (vgl. schon Abschnitt 6.1.1). Die Wortform als minimale syntaktische Einheit wird in Definition 11.6 eingeführt.



## Atomare syntaktische Konstituenten

## Definition 11.6

Die *atomaren syntaktischen Konstituenten* (die kleinsten nicht weiter analysierbaren Einheiten in der Syntax) sind die syntaktischen Wörter.

Definition 11.6 sagt also aus, dass unabhängig davon, wie komplex die hierarchische Struktur eines Satzes ist, jeder Satz letztendlich aus Wörtern besteht. Diese Wörter können sehr mittelbare (indirekte) Konstituenten sein, aber sie sind immer Konstituenten. Im Gegensatz dazu sind Segmente, Silben, Stämme oder Suffixe keine (auch nicht atomaren) Konstituenten des Satzes, weil die Regularitäten, nach denen sie zusammengefügt werden, nicht die der Syntax sind.

Damit haben wir eine Reihe von Tests an der Hand, die nicht nur Konstituenten an sich ermitteln, sondern sogar unterschiedliche Status von Konstituenten aufzeigen können. Wenn mit diesen Tests Konstituentenstrukturen ermittelt wurden, können sie in der Syntax als allgemeine Baupläne kodiert werden, wozu irgendeine Art von Formalismus benötigt wird. Wir verwenden hier keinen rigiden Formalismus, sondern machen uns nur möglichst vollständige Gedanken über lineare Abfolgen und eventuell nötige minimale hierarchische Gliederungen von Konstituenten. Mit der Annahme, dass in der Syntax hierarchische Konstituentenstrukturen aufgebaut werden, lassen sich einige interessante Phänomene erklären. Einem davon, sogenannten *strukturellen Ambiguitäten*, wenden wir uns im nächsten Abschnitt zu.

### 11.2.3 Strukturelle Ambiguität

Nehmen wir einen Satz wie (21).

(21) Scully sieht den Außerirdischen mit dem Teleskop.

Dieser Satz hat zwei mögliche Lesarten. Einerseits kann das Teleskop das Werkzeug sein, das Scully benutzt, um den Außerirdischen sehen zu können. Andererseits beschreibt der Satz auch eine Situation, in der der Außerirdische ein Teleskop dabei hat und Scully ihn ohne Hilfsmittel sieht. Dieser Bedeutungsunterschied kann nun auf einen syntaktischen zurückgeführt werden, die Analysen sind in (22) gegeben.

- (22) a. [Scully sieht [den Außerirdischen] [mit dem Teleskop]].  
 b. [Scully sieht [den Außerirdischen mit dem Teleskop]].

Im ersten Fall bildet *den Außerirdischen mit dem Teleskop* keine Konstituente, sondern [den Außerirdischen] und [mit dem Teleskop] sind separate Satzglieder. Im zweiten Fall ist [den Außerirdischen mit dem Teleskop] als Ganzes ein Satzglied, das [mit dem Teleskop] als Teilkonstituente enthält. Solche strukturellen Ambiguitäten kommen häufig vor, und



alle möglichen Analysen sind aus Sicht der Grammatik jeweils gleichberechtigt, wenn vielleicht auch eine aus rein inhaltlichen Gründen als die naheliegende erscheint und oft die alternativen Analysen deswegen übersehen werden. Es wird Definition 11.7 gegeben.



### Strukturelle Ambiguität

### Definition 11.7

*Strukturelle Ambiguität* liegt dann vor, wenn ein Satz mehrere mögliche Konstituentenanalysen hat. Oft hat dies (wegen des Kompositionalitätsprinzips) auch eine Doppeldeutigkeit in der Bedeutung zur Folge.

Im nächsten Abschnitt wird abschließend die Art und Weise vorgestellt, mit der in den folgenden Kapiteln die deskriptiven Generalisierungen über die Konstituentenstrukturen des Deutschen notiert werden.



### Zusammenfassung von Abschnitt 11.2

Die Konstituententests sind eine Heuristik, mit deren Hilfe man sich einer ziel-führenden Konstituentenanalyse annähern kann. Sie stellen keine notwendige oder hinreichende empirische Grundlage für die Syntax dar. Selbständig bewegbare und vorfeldfähige Konstituenten werden Satzglieder genannt. Eine Folge von Wörtern kann strukturell ambig sein, also mehr als eine angemessene syntaktische Analyse haben.

## 11.3 Analysen von Konstituentenstrukturen

### 11.3.1 Terminologie für Baumdiagramme

Da jetzt vermehrt Baumdiagramme verwendet werden, soll hier kurz eine Terminologie eingeführt werden, mit der man über diese Diagramme redet. Ein Baum besteht aus sogenannten *Knoten*, die durch *Äste* oder *Kanten* verbunden sind. Die Knoten werden mit beliebigen Informationen beschriftet. In diesem Abschnitt sind es der Einfachheit halber abstrakte Großbuchstaben, in konkreten Analysen Namen und Merkmale von

sprachlichen Einheiten. In Abbildung 11.10 ist ein Baum mit den Knoten A, B und C abgebildet. Die Kanten verbinden C und A sowie C und B.

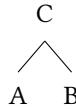


Abbildung 11.10: Einfacher Baum

Die Kanten sind *gerichtet*, zeigen also immer von oben nach unten, wobei der obere Knoten an der Kante *Mutterknoten* und der untere *Tochterknoten* genannt wird. In Abbildung 11.10 ist C der Mutterknoten und A und B sind Tochterknoten. Zwei verschiedene Tochterknoten eines Mutterknotens werden, wie zu erwarten, *Schwestern* genannt (z. B. A und B in Abbildung 11.10). In einem Baum gibt es immer genau einen Knoten (ganz oben) ohne Mutterknoten, die *Wurzel*. Jeder andere Knoten hat genau einen Mutterknoten. In Abbildung 11.11 bis 11.13 finden sich noch ein paar Beispiele für Bäume und Nicht-Bäume.

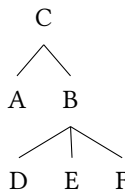


Abbildung 11.11: Komplexerer Baum

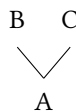


Abbildung 11.12: Beispiel für Nicht-Baum (mehrere Wurzeln, A hat mehrere Mutterknoten)

Schließlich muss erwähnt werden, dass die eckigen Klammern in Textbeispielen eine Konstituentenstruktur genauso wie ein Baum beschreiben können. Was in einem Baum unter einem Knoten hängt, wird im geklammerten Textbeispiel in eine eckige Klammer gesetzt. Ein Baum wie in Abbildung 11.10 entspricht einer Klammerstruktur  $[_C A B]$ . Die Beschriftung des Mutterknotens wird jeweils tiefgestellt an die öffnende Klammer geschrieben. Der Baum in Abbildung 11.11 kann also wie in (23) geschrieben werden.

(23)  $[_C A [_B D E F ]]$

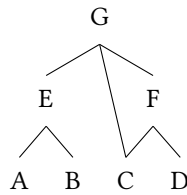


Abbildung 11.13: Anderes Beispiel für Nicht-Baum (C hat mehrere Mutterknoten)

### 11.3.2 Phrasenschemata

Wir müssen nun überlegen, wie wir die Baupläne für Konstituentenstrukturen aufschreiben wollen. Bisher haben wir sowohl für Baupläne als auch für Analysen Baumdiagramme verwendet, z. B. in Abbildung 11.6 (Seite 330) und Abbildung 11.7 (Seite 330). In einem Baum ist es nun immer der Fall, dass die Töchter unter jedem Knoten eine festgelegte Reihenfolge (von links nach rechts) haben, weil sich Kanten nicht überkreuzen dürfen. Wenn die Tochterknoten wiederum Tochterknoten haben, gilt für diese dasselbe, und es ergibt sich insgesamt eine hierarchische Struktur mit einer linearen Ordnung. Wir geben hier als *Phrasenschemata* jeweils Baupläne für einzelne Knoten an, aus denen Bäume in der Analyse zusammengebaut werden dürfen. Phrasenschemata werden als abstrakte Bäume dargestellt, und die Knoten werden in Boxen gesetzt, damit sie von solchen Bäumen unterschieden werden können, die eine Analyse von tatsächlichen Phrasen und Sätzen darstellen. Ein Beispiel ist in Abbildung 11.14 dargestellt.

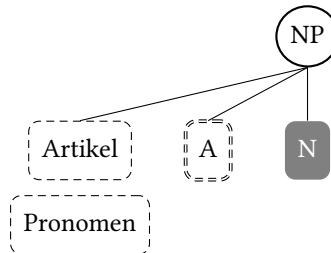


Abbildung 11.14: Vorläufiges Phrasenschema für Nominalphrasen

Das Phrasensymbol (hier NP) wird in einen Kreis gesetzt. Die Kopftochter steht in einer grauen Box, alle anderen Töchter in nicht gefüllten Boxen (hier Artikel, Pronomen, A und N). Wenn der Rahmen der Box gestrichelt (hier Artikel, Pronomen und A) ist, ist die Tochter fakultativ, kann also weggelassen werden. Eine doppelt eingerahmte Box (hier A) signalisiert, dass die Tochter wiederholbar ist. Eine doppelt gestrichelt eingerahmte Box (hier A) steht also für eine Tochter, die gar nicht stehen muss, aber einmal oder mehrmals stehen kann. Wenn es mehrere (einander ausschließende) Möglichkeiten gibt, eine Position zu besetzen, stehen die zwei oder mehr Möglichkeiten in Boxen direkt

untereinander (hier Artikel und Pronomen). In konkreten Analysen werden die Rahmen weggelassen, lediglich das Symbol für den Kopf der Phrase wird fettgedruckt (zum Kopf vgl. Abschnitt 11.3.3).

Mit dem Schema in Abbildung 11.14 definieren wir, dass eine NP aus einem optionalen Artikel oder Pronomen, beliebig vielen optionalen Adjektiven und einem obligatorischen N-Kopf besteht. Damit kann der Baum in Abbildung 11.15 als Analyse für *ein leckerer geräucherter Tofu* gebaut werden.

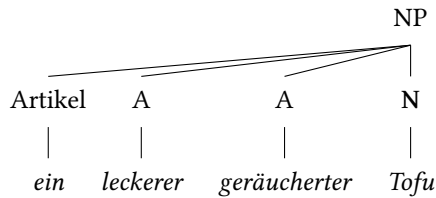


Abbildung 11.15: Nominalphrase (NP), vorläufige Analyse

Schließlich werden in Phrasenschemata Rektionsbeziehungen durch Pfeile angezeigt, und zwar durch einen durchgehenden Pfeil für obligatorische Rektion und einen gestrichelten Pfeil für optionale Rektion. Im vorläufigen Phrasenschema für die Präpositionalphrase in Abbildung 11.16 zeigt der Pfeil also z. B. an, dass der P-Kopf die NP obligatorisch regiert.

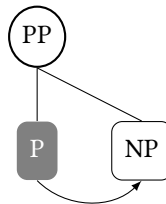


Abbildung 11.16: Vorläufiges Phrasenschema für Präpositionalphrasen

### 11.3.3 Phrasen, Köpfe und Merkmale

Die *Phrase* ist neben dem Wort die wichtigste Einheit in der Syntax. Während die Wörter die kleinsten Konstituenten und die Sätze die größten sind, bilden die Phrasen genau die Zwischenebene, die es uns erlaubt, Sätze eben gerade nicht als Abfolgen von Wörtern zu beschreiben, sondern eleganter und effizienter als aus bereits größeren Konstituenten zusammengesetzt. Die Idee ist dabei, dass (fast) jedes Wort als *Kopf* zunächst eine eigene Phrase bildet, innerhalb derer es diejenigen anderen Wörter bzw. Phrasen zu sich nimmt, die von ihm abhängen. Erst wenn die Phrase vollständig ist, kann sie in Sätze oder andere Phrasen eingesetzt werden. Wir illustrieren zunächst in (24) und (25), was es bedeutet, dass Phrasen oder Wörter von Köpfen abhängen.

- (24) a. Die Bürger gedenken des Absturzes von Hasloh.  
b. Die Bürger stürmen das Kanzleramt.  
c. \* Die Bürger gedenken (des) von Hasloh.  
d. \* Die Bürger gedenken Stockhausens von Hasloh.
- (25) a. Wir nehmen an, dass supermassive schwarze Löcher existieren.  
b. Wir nehmen an, dass es regnet.  
c. \* Wir nehmen an, dass es supermassive regnet.

In (24) ist die Angelegenheit klar. Die NPs *des Absturzes* und *das Kanzleramt* saturieren eine Valenzstelle der jeweiligen Verben *gedenken* und *stürmen*. Ihre Kasus sind regiert, und ihre grammatische Existenz ist damit vollständig bedingt durch die Anwesenheit ihres Kopfes (des Verbs), erst recht in der spezifischen Kasusform. Die von einer Präposition eingeleitete Gruppe *von Hasloh* ist keine Ergänzung oder Angabe zum Verb, aber ihre Anwesenheit im Satz hängt von der Anwesenheit einer Ergänzung des Verbs (*Absturzes*) ab, wie man in (24c) und (24d) sieht. Lässt man das Substantiv weg, wird der Satz ungrammatisch (24c), egal ob der Artikel *des* stehenbleibt oder nicht. Aber auch wenn wie in (24d) die falsche Art von Nomen statt des normalen Substantivs genommen wird (zum Beispiel ein Eigenname), kann man die Präpositionalphrase *von Hasloh* nicht mehr verwenden (zum Begriff der *Präpositionalphrase* vgl. Abschnitt 12.5). Man sollte also *von Hasloh* hier als Ergänzung oder Angabe von *Absturzes* behandeln.

Ähnlich ist es in (25). Das Adjektiv *supermassive* füllt mit Sicherheit keine Valenzstelle von *Löcher*, aber sein Auftreten hängt in dieser Form eindeutig vom Substantiv *Löcher* ab. In einem Satz, in dem kein passendes Substantiv vorkommt, wie in (25b), kann es nicht stehen, was zur Ungrammatikalität von (25c) führt. Ob es sich um Ergänzungen oder Angaben handelt, ist also aus diesem Blickwinkel egal: Fast alle syntaktischen Einheiten in einem Satz hängen von einer anderen Einheit im selben Satz ab, können also nur auftreten, wenn diese andere Einheit auch auftritt. Diese Relation nennt man auch *Dependenz*, s. Definition 11.8.



## Dependenz

## Definition 11.8

Eine Konstituente A ist von einer Konstituente B im selben Satz *abhängig* (*dependent*), wenn die Anwesenheit von B eine Bedingung für die Anwesenheit und/oder die Form von A ist. Dependenz ist nie zirkulär, keine Konstituente ist also von sich selber direkt oder indirekt abhängig.

Als Faustregel kann gelten, dass Ergänzungen zu dem Wort dependent sind, dessen Valenzstelle sie saturieren, so wie *des Absturzes* zu *gedenken* in (24a). Außerdem sind alle

Angaben zu den Wörtern *dependent*, welche sie modifizieren, so wie *supermassive* zu *Löchern* in (25a), wobei im nominalen Bereich im Deutschen dann Kongruenzrelationen bestehen.

Jetzt können wir die *Phrase*, die einfach nur ein besonderer Typ von syntaktischer Konstituente ist, genauer definieren. Der Begriff des *Kopfes* wird zusammen mit dem der *Phrase* in Definition 11.9 definiert, da Phrasen einen Kopf haben.



### Phrase und Kopf

### Definition 11.9

Eine *Phrase* ist eine syntaktische Konstituente, in der genau ein Wort der *Kopf* ist. Innerhalb der Phrase sind alle anderen Wörter und Phrasen zum Kopf *dependent*. Die grammatischen Merkmale der Phrase werden durch die Merkmale des Kopfes bestimmt.

Den sehr wichtigen letzten Satz von Definition 11.9 müssen wir noch illustrieren. Dazu können wir wieder die Beispiele (24) und (25) heranziehen. Zunächst können wir feststellen, dass [*des Absturzes von Hasloh*] eine Konstituente ist.<sup>5</sup> In dieser Konstituente, genauer gesagt in dieser Phrase, kommen *Absturzes* und *Hasloh* als Köpfe infrage. Beide können die nominale Valenzstelle eines Vollverbs saturieren. Nur eines von beiden, nämlich *Absturzes* steht allerdings in dem Kasus, der im Kontext des Satzes der richtige ist, nämlich im Genitiv. Dies bedeutet, dass die gesamte Phrase seinem regierenden Verb nur den Genitiv von *Absturzes* zeigt, nicht etwa den Dativ von *Hasloh*. Dieser Dativ spielt nur innerhalb der Phrase [*des Absturzes von Hasloh*] – genauer sogar nur innerhalb von [*von Hasloh*] – eine Rolle. Die grammatischen Eigenschaften der gesamten Phrase werden hingegen vom Kopf, also *Absturzes* bestimmt.

Aus genau diesem Grund benennen wir eine Phrase auch immer nach der Klasse des Kopfes: Phrasen mit einem Adjektiv (A) als Kopf heißen *Adjektivphrasen* (AP), Phrasen mit einem Verb (V) als Kopf heißen *Verbphrasen* (VP) usw., vgl. Tabelle 11.1. Phrasen mit einem Substantiv oder Pronomen als Kopf heißen *Nominalphrasen* (NP), weil sie sich gleich verhalten und es daher günstiger ist, nicht getrennt von *Substantivphrasen* und *Pronominalphrasen* zu sprechen. Der Kopf einer Phrase ist innerhalb dieser Phrase typischerweise nicht weglassbar.

Wenn wir Wörter und alle anderen Einheiten (auch Phrasen) im Rahmen der Grammatik wieder als eine Menge von Merkmalen und Werten definieren, können ganz allgemeine Prinzipien des Phrasenaufbaus auch anhand von Merkmalen definiert werden. Was Tabelle 11.1 eigentlich illustriert, ist die Merkmalsübereinstimmung zwischen der Phrase und ihrem Kopf. Abbildung 11.17 zeigt schematisch, was gemeint ist. In einer AP *sehr*

<sup>5</sup> Um sich dies zu verdeutlichen, können die besprochenen Tests angewendet werden.

Tabelle 11.1: Phrasenbezeichnungen nach ihren Köpfen

Kopf	Phrase	Beispiel
Nomen (Substantiv, Pronomen)	Nominalphrase (NP)	<i>die tolle Aufführung</i>
Adjektiv	Adjektivphrase (AP)	<i>sehr schön</i>
Präposition	Präpositionalphrase (PP)	<i>in der Uni</i>
Adverb	Adverbphrase (AdvP)	<i>total offensichtlich</i>
Verb	Verbphrase (VP)	<i>Sarah den Kuchen gebacken hat</i>
Komplementierer	Komplementiererphrase (KP)	<i>dass es läuft</i>

*schön* hat der Kopf *schön* den Wert *adj* für KLASSE, weil er ein Adjektiv ist. Beim Aufbau der Phrase muss jetzt einfach nur eine Regel oder ein Schema zum Einsatz kommen, das den Wert des KLASSE-Merkmals der Phrase mit dem des Kopfes gleichsetzt. Der KLASSE-Wert des Nicht-Kopfes (hier *ptkl*) ist völlig unwesentlich, wenn wir einmal auf der AP-Ebene angekommen sind. Es zeigt sich damit auch, dass Bezeichnungen wie *Wortart* oder *Wortklasse* eigentlich zu kurz gegriffen sind, weil es nicht um Wörter, sondern ganz allgemein um Klassen syntaktischer Einheiten geht. Wir bleiben aus Bequemlichkeit bei der Bezeichnung *Wortklasse*.

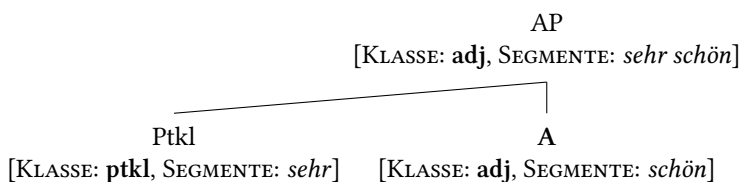


Abbildung 11.17: Merkmalsübereinstimmung zwischen Kopf und Phrase

Es muss aber nicht nur die Wortklasse vom Kopf zur Phrase kopiert werden, sondern auch alle anderen für die weitere Strukturbildung relevanten Merkmale, z. B. Kasus- und Kongruenzmerkmale. Diese Merkmale nennt man *Kopf-Merkmale*. Das entsprechende *Kopf-Merkmal-Prinzip* wird in Definition 11.10 angegeben.



### Kopf-Merkmal-Prinzip

### Definition 11.10

Die Werte der Kopf-Merkmale des Kopfes und der Phrase, die er bildet, sind immer identisch.

Es bleibt anzumerken, dass wir hier davon ausgehen, dass einige *Funktionswörter* wie Partikeln (s. Abschnitt 6.3.8) oder Artikelwörter (s. Definition 9.4 auf Seite 270) keine eigenen Phrasen bilden können und direkt in größere Einheiten eingesetzt werden müssen. Eine Partikel oder ein Artikelwort sind also niemals Köpfe. Auch hierzu (besonders im Fall der Artikelwörter oder *Determinierer*) haben manche Theorien andere Lösungen entwickelt, bei denen auch diese Wörter Köpfe sind und Phrasen bilden. Das kann man im entsprechenden theoretischen Rahmen durchaus so machen, hier wird aber Definition 11.11 zugrundegelegt.



### Funktionswort

### Definition 11.11

Ein *Funktionswort* hat keinen Kopfstatus, bildet keine Phrasen und ist nicht vordfeldfähig. Es ist damit abhängig (unselbständig) in dem Sinn, dass es nicht alleine auftreten kann und keine Rektion bzw. Valenz hat. Als Funktionswörter fassen wir Artikelwörter, Konjunktionen und sonstige Partikeln auf.

Außerdem wird in Kapitel 13 eine Analyse von unabhängigen Sätzen vertreten, bei der der Satz selber zwar einen eigenen Phrasentyp (z. B. Symbol S), aber keinen Kopf hat. Die Gründe dafür liegen in der besonderen Art, wie im Deutschen unabhängige Sätze gebildet werden. In Kapitel 12 geht es jetzt aber zunächst einmal um den Aufbau der kleineren Einheiten, also im Prinzip der Phrasen, die in Tabelle 11.1 genannt sind.



### Zusammenfassung von Abschnitt 11.3

Eine Phrase hat typischerweise einen Kopf, der ihre wesentlichen Merkmale bestimmt: die Kopf-Merkmale. Innerhalb einer Phrase sind alle Konstituenten direkt oder indirekt vom Kopf abhängig (dependent). Funktionswörter sind prinzipiell abhängige Wörter, die keine eigenen Phrasen bilden. Syntaxbäume müssen gewissen Regeln entsprechen, z. B. dass sie nur einen Wurzelknoten haben.



## Übungen zu Kapitel 11

**Übung 1** ♦♦◇ (Lösung auf Seite 540) Führen Sie für die eingeklammerten potentiellen Konstituenten je zwei Konstituententests Ihrer Wahl durch (vgl. Abschnitt 11.2.1, Seite 332) und entscheiden Sie auf Basis dessen, ob es sich um Konstituenten handelt. Dass einige der Sätze vielleicht nicht ganz akzeptabel klingen, ist insofern Absicht, als das die Anwendung der Methode etwas erschwert.<sup>6</sup>

1. So nimmt er sich [während den Spielen] auch zurück, denn die taktischen Anweisungen gibt es vorher.
2. Parteichef wird [sehr wahrscheinlich Sigmar Gabriel].
3. Ein Vermieter kann mittels eines Formularvertrags keine Betriebskosten für die Reinigung eines Öltanks [auf den Mieter umlegen].
4. Die beste Möglichkeit vergab ein [Gäste-Stürmer, dessen Schuss knapp am Gehäuse drüber ging].
5. Die vier Musiker lösen ihre Band nach dreieinhalb Jahren auf, [weil sich der Sänger musikalisch verändern will].
6. In der Gemeindestube weiß man von diesen konkreten Plänen [überhaupt nichts].
7. Wagas suchte eifrig nach einem dickeren Ast, [um zu helfen].
8. Wagas suchte eifrig [nach einem] dickeren Ast, um zu helfen.
9. Auch viele Beobachter sprachen von einer sterilen Debatte [ohne spannende Passagen].

**Übung 2** ♦♦◇ (Lösung auf Seite 541) Die in folgenden Sätzen eingeklammerten Wörter sind Konstituenten. Sind sie Satzglieder oder nicht? Verwenden Sie nach dem Muster des ersten Beispiels nur den Vorfeldtest, um die Frage zu entscheiden.<sup>7</sup>

1. Es wird spannend sein, [den Wahlabend so direkt zu verfolgen und den direkten Kontakt mit dem Wähler zu erleben].
  - $\succ$  *VfTest*  $\succ$  [Den Wahlabend so direkt zu verfolgen und den direkten Kontakt mit dem Wähler zu erleben], wird spannend sein.
2. Es wird spannend sein, den Wahlabend so direkt zu verfolgen und den direkten Kontakt [mit dem Wähler] zu erleben.
3. So nimmt [er] sich während den Spielen auch zurück, denn die taktischen Anweisungen gibt es vorher.
4. Dann hätten die 37 [sehr wahrscheinlich] problemlos in Deutschland Asyl erhalten.
5. Ein Vermieter kann mittels eines Formularvertrags keine Betriebskosten für die Reinigung eines Öltanks auf [den Mieter] umlegen.

<sup>6</sup> Siglen der Belege im DeReKo: A09/DEZ.02319, BRZ09/SEP.15424, HMP08/FEB.00096, NON07/OKT.07665, A97/DEZ.42679, K97/MAI.35888, DIV/APS.00001, DIV/APS.00001, NUZ06/MAR.01677

<sup>7</sup> Siglen der Belege im DeReKo: BRZ06/MAI.05936, A09/DEZ.02319, RHZ04/JUL.20475, HMP08/FEB.00096, NON07/OKT.07665, A97/DEZ.42679, K97/MAI.35888, K97/MAI.35888, DIV/APS.00001, RHZ98/AUG.01367, K98/SEP.69009

6. Die beste Möglichkeit vergab [ein Gäste-Stürmer, dessen Schuss knapp am Gehäuse drüber ging].
7. Die vier Musiker lösen ihre Band nach dreieinhalb Jahren auf, [weil sich der Sänger musikalisch verändern will].
8. In [der Gemeindestube] weiß man von diesen konkreten Plänen überhaupt nichts.
9. In der Gemeindestube weiß man [von diesen konkreten Plänen] überhaupt nichts.
10. Wagas suchte eifrig nach einem dickeren Ast, [um zu helfen].
11. Dort erwarteten sie [außer Kaffee und Kuchen] gekühlte Getränke und Leckerer vom Grill.
12. Alle [bis auf den Pürrierstab-Kollegen] grinsten oder kudderten.

**Übung 3 ♦♦♦** (Lösung auf Seite 542) Diskutieren Sie (1) aus De Kuthy (2002: 1–2) im Kontrast zu (19) und (20) auf Seite 336 als Problem für den Satzgliedbegriff (Definition 11.5 auf Seite 337). Gehen Sie dabei davon aus, dass der Satz akzeptabel bzw. grammatisch ist.

- (1) Über Syntax hat Sarah sich ein Buch ausgeliehen.

# 12 Phrasen

## 12.1 Bäume und Klammern

Dieses Kapitel ist sehr einfach aufgebaut. Es wird für die wichtigen Phrasentypen des Deutschen der jeweilige Aufbau besprochen und das allgemeine Phrasenschema explizit gegeben. Die Bäume werden dabei prinzipiell so angefertigt, dass die Wortklassen der Wörter als erste Analyseebene eingefügt werden. Dann wird nach den vorhandenen Phrasenschemata eine Phrasenanalyse von unten nach oben aufgebaut. Die Wortklassen und alle Merkmale eines Wortes bestimmen sein syntaktisches Verhalten, und daher ist das Herausfinden der Wortklasse aller Wörter eines Satzes Grundvoraussetzung für seine Analyse. Der Baum baut sich über dem Kopf gerade nach oben auf, zu ihm dependente Konstituenten werden seitlich hinzugefügt. Insgesamt kann so in der praktischen Analyse immer mit einem linear aufgeschriebenen Satz begonnen werden, über dem dann der Baum konstruiert wird. In Abschnitt 12.9 wird zum Schluss dieses Kapitels noch eine kleine Anleitung gegeben, wie Analysen von Konstituentenstrukturen in diesem Sinn systematisch konstruiert werden können.

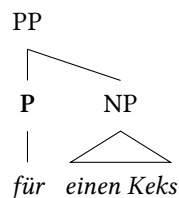
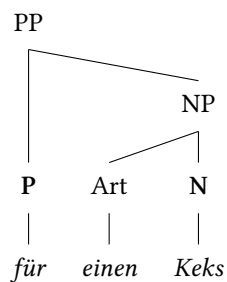


Abbildung 12.1: Beispiel für einen vollständigen Baum (oben) und eine mögliche Abkürzung (unten)

Wir benutzen in Baumdiagrammen außerdem eine oft gesehene Notation mit Dreiecken. Mit diesen Dreiecken kann man die Strukturen abkürzen, die zum gegenwärtigen Zeitpunkt noch nicht analysierbar sind, oder die gerade nicht im Detail von Interesse sind. Abbildung 12.1 zeigt ein Beispiel, bei dem eine PP einmal vollständig analysiert wurde. Außerdem wird dieselbe Struktur in einer abgekürzten Form dargestellt, bei der die interne Struktur der NP nicht weiter analysiert wird. Das Dreieck zeigt an, dass die NP zwar eine Struktur hat, diese aber hier nicht dargestellt wird. In der Klammerschreibweise entsprechen die Dreiecke einfach weggelassenen Klammern. Besonders bei der Klammerschreibweise ist das strategische Weglassen von Klammern oft essentiell, um die Übersichtlichkeit zu gewährleisten. Zum Beispiel kann man mit (1) gut illustrieren, dass *wahrscheinlich dem Arzt heimlich das Bild schnell verkauft* im Ganzen eine Konstituente ist, und dass innerhalb dieser Konstituente *dem Arzt* und *das Bild* Konstituenten aus je zwei Wörtern sind. Da *wahrscheinlich*, *heimlich*, *schnell* und *verkauft* Konstituenten aus je einem Wort sind, kann die Klammerung entfallen. Mit einer Näherungsweise vollständigen Klammerung ergäbe sich die recht unübersichtliche Darstellung in (2a), mit beschrifteten Klammern die nahezu unbrauchbare in (2b).

- (1) Ischariot hat [wahrscheinlich [dem Arzt] heimlich [das Bild] schnell verkauft].
- (2) a. [[Ischariot] [hat] [[wahrscheinlich] [[dem] [Arzt]] [heimlich] [[das] [Bild]] [schnell] [verkauft]]].
- b. [<sub>S</sub> [<sub>NP</sub> Ischariot] [<sub>V</sub> hat] [<sub>VP</sub> [<sub>Adv</sub> wahrscheinlich] [<sub>NP</sub> [<sub>Art</sub> dem] [<sub>Subst</sub> Arzt]] [<sub>A</sub> heimlich] [<sub>NP</sub> [<sub>Art</sub> das] [<sub>Subst</sub> Bild]] [<sub>A</sub> schnell] [<sub>V</sub> verkauft]]].

## 12.2 Koordination

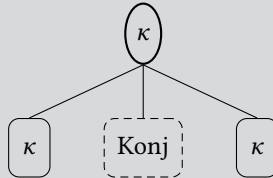
Das erste Schema beschreibt Strukturen mit Konjunktionen wie *und* oder *oder*. Zwei Wortformen oder zwei Phrasen können jederzeit mit einer Konjunktion verbunden werden, vorausgesetzt, dass beide denselben Typ haben (N und N oder AP und AP usw.). Schema 1 erlaubt nun die Verbindung von irgendeiner syntaktischen Einheit vom Typ  $\kappa$  mit einer anderen Einheit vom Typ  $\kappa$ , wobei wieder eine Einheit vom Typ  $\kappa$  herauskommt.<sup>1</sup> Wir benutzen die Variable  $\kappa$  hier stellvertretend für Kategoriensymbole wie N, NP, A usw. Für die Konjunktion werden keine konkreten Wortformen wie *und* explizit im Schema genannt, sondern das Wortklassensymbol Konj. Es kann also irgendeine Konjunktion eingesetzt werden.

<sup>1</sup> Der Koordinationstest (Abschnitt 11.2.1) beruht auf der hier angenommenen Flexibilität dieses Schemas.



## Koordination

## Phrasenschema 1



Das Schema bietet damit Analysen der Koordinationen in (3) an, vgl. die Abbildungen 12.2 bis 12.4. Die koordinierten Teilstrukturen werden an dieser Stelle dabei jeweils nicht weiter analysiert und mit einem Dreieck abgekürzt.<sup>2</sup>

- (3) a. Ihre Freundin möchte [Kuchen und Sahne].  
 b. [[Es ist Sonntag] und [die Zeit wird knapp]].  
 c. Hast du das Teepulver [auf oder neben] den Tatami-Matten verstreut?

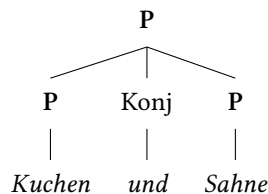


Abbildung 12.2: Koordination von Substantiven

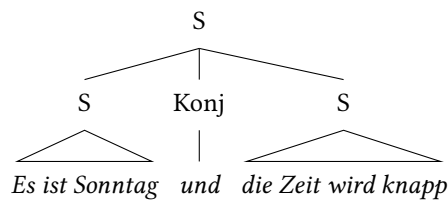


Abbildung 12.3: Koordination von Sätzen

<sup>2</sup> Das Symbol S für Satz wird in Kapitel 13 eingeführt.

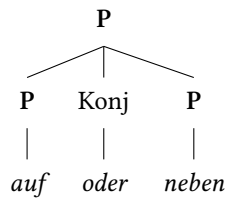


Abbildung 12.4: Koordination von Präpositionen

Die Optionalität der Konjunktion – sie ist im Schema eingeklammert – trägt Fällen wie in (4) Rechnung, in denen die Konjunktion weggelassen werden kann.

(4) Ich sehe [[Wörter, Sätze] und Texte].

Für das Weglassen der Konjunktion gelten zusätzliche Bedingungen. Eine solche Bedingung ist, dass die letzte Koordination in einer längeren Kette von Koordinationen nahezu immer explizit mit einer Konjunktion verbunden wird. Die weiteren Bedingungen können aus Platzgründen und wegen der eingeschränkten Ausdrucksfähigkeit der Phrasenschemata hier nicht detailliert formuliert werden. Zu Koordinationen ohne Konjunktion (bzw. mit Komma) s. aber auch Abschnitt 12.3.4 und Abschnitt 16.2.1.



### Zusammenfassung von Abschnitt 12.2

Koordinationsstrukturen haben in unserer Analyse keinen Kopf, sondern sie verbinden lediglich zwei Einheiten der gleichen Kategorie, wobei sich das Ergebnis wieder wie eine Einheit dieser Kategorie verhält.

## 12.3 Nominalphrase

### 12.3.1 Die Struktur der NP

Das Phrasenschema für die NP, wie es jetzt hier vorgestellt wird, unterscheidet sich deutlich von den bisher definierten provisorischen NPs (vor allem Definition 9.1 auf Seite 249 und Abbildung 11.14 auf Seite 341), weil es der Versuch ist, alle möglichen NPs in einem Schema zu beschreiben. Zunächst folgt die Definition des *Attributbegriffs* (Definition 12.1), den wir im weiteren Verlauf benötigen.



## Attribut

## Definition 12.1

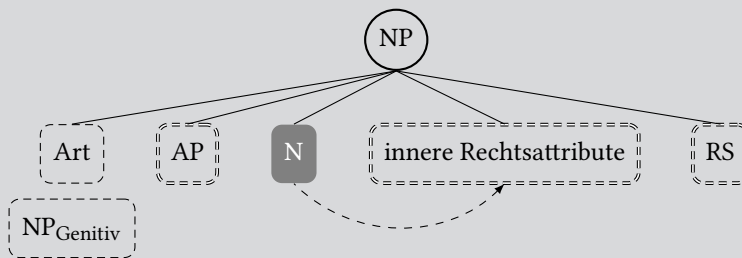
*Attribute* sind alle unmittelbaren Konstituenten der Nominalphrase außer dem Artikelwort und dem nominalen Kopf.

Artikelwörter, links stehende Genetivs, Adjektive und Relativsätze zählen also zu den Attributen. In unserer Auffassung ist der Attributbegriff also ein struktureller und kein funktionaler, und Attribute in der NP können sowohl (regierte) Ergänzungen als auch Angaben sein. Die NP wird durch Schema 2 beschrieben.



## Nominalphrase (NP)

## Phrasenschema 2



Das Schema ist komplex, denn die NP hat nahezu dieselbe Komplexität wie ganze Sätze. Eine NP besteht – in Worten ausformuliert – aus:

1. einem *Nomen* (Substantiv oder Pronomen) als Kopf,
2. keiner, einer oder mehreren links stehenden *Adjektivphrasen* (AP, vgl. Abschnitt 12.4),
3. einem optionalen links (von allen Adjektiven) stehenden *Artikelwort* oder einer *Nominalphrase im Genitiv* (dem sogenannten *pränominalen Genitiv*), hier als NP<sub>Genitiv</sub> abgekürzt.

4. keinem, einem oder mehreren rechts stehenden *inneren Attributen* (Ergänzungen oder Angaben von heterogener Form, vgl. Abschnitt 12.3.2),<sup>3</sup>
5. keinem, einem oder mehreren rechts von den rechten Attributen stehenden *Relativsätzen* (RS, vgl. Abschnitt 13.4.1),

Zunächst ist die Frage zu beantworten, warum überhaupt das Symbol N für den Kopf solcher Phrasen verwendet wird, und nicht Subst. Immerhin wurde in Kapitel 6 besonders betont, dass Substantive und Nomina nicht dasselbe sind. Die Klassifikation der Nomina als Oberklasse aus Kapitel 6 (Wortklassenfilter 2, Seite 183) zählt sich hier aus. Einerseits sind das Kategoriensystem und die Flexion der verschiedenen Nomina einheitlich bzw. ähnlich. Andererseits fungieren sie als Kopf von Phrasen, die sich im weiteren Strukturaufbau gleich verhalten – und daher auch gleich bezeichnet werden sollten. Insbesondere sind die Pronomina genauso wie die Substantive typische Köpfe von Nominalphrasen. Als wichtiger Unterschied gilt, dass bei Pronomina als NP-Kopf sämtliche Positionen links vom Kopf (also Artikelwörter und APs) nicht besetzt werden können. Im Bereich der inneren Rechtsattribute und der Relativsätze gibt es auch Einschränkungen, wenn ein Pronomen der Kopf ist, aber wir belassen es bei dieser Feststellung und geben die Abbildungen 12.5 und 12.6 als Analysen der NPs aus (5).

- (5) a. [Dieser] schmeckt besonders lecker mit Sahne.
- b. [Einen [mit Sahne]] würde ich schon noch essen.

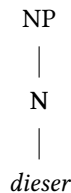


Abbildung 12.5: NP mit pronominalem Kopf

Die einfachste Struktur einer NP mit einem substantivischen Kopf wird in Abbildung 12.7 gezeigt, und sie ähnelt Abbildung 12.5. Wenn dies aber die minimale Struktur einer substantivhaltigen NP ist, ist unsere Annahme, dass das Substantiv hier der Kopf ist, sehr naheliegend.<sup>4</sup> In den folgenden Unterabschnitten werden die einzelnen Attribute und die Artikel diskutiert. Die Relativsätze werden später in Abschnitt 13.4.1 besprochen.

<sup>3</sup> *Innere Rechtsattribute* ist hier ein Sammelbegriff, da die Auflistung aller möglichen Typen von Konstituenten, die an der entsprechenden Position stehen können, im Schema unübersichtlich wäre. Außerdem würde eine Auflistung nicht der Tatsache gerecht, dass bestimmte Attribute nur dann stehen können, wenn der Kopf sie auch regiert (s. u.). Solche Sammelbegriffe tauchen auch in weiteren Schemata wieder auf (z. B. *Modifizierer*), werden dann im Schema kursiv gesetzt und im Text näher erläutert.

<sup>4</sup> Wie bereits auf Seite 344 argumentiert wurde, sind Elemente einer Phrase, die niemals weggelassen werden können, sehr gute Kandidaten für den Kopf-Status. Wenn es nur ein solches Element gibt, ist es in der hier vertretenen Art der Grammatikschreibung nahezu zwangsläufig als Kopf aufzufassen.



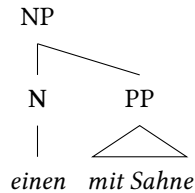


Abbildung 12.6: NP mit pronominalem Kopf

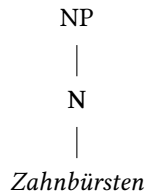


Abbildung 12.7: Minimale NP mit substantivischem Kopf

### 12.3.2 Innere Rechtsattribute

Die inneren Rechtsattribute treten in verschiedenen Formen auf. In einem sehr typischen Fall steht eine PP oder eine NP im Genitiv rechts direkt neben dem nominalen Kopf. Die Sätze in (6) werden in den Abbildungen 12.8 und 12.9 analysiert. Da wir PP-Strukturen noch nicht beschrieben haben (s. Abschnitt 12.5), wird die PP mit einem Dreieck abgekürzt.

- (6) a. Man hat [Zahnbürsten [vom König]] im Hotel gefunden.  
 b. Man hat [Zahnbürsten [des Königs]] im Hotel gefunden.

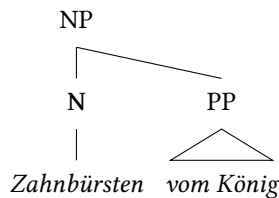


Abbildung 12.8: NP mit PP

Die dem Kopf nachgestellte Genitiv-NP und die *von*-PP konkurrieren in einer gewissen Weise, weil sie funktional ähnlich sind. Dies sieht man deutlich in (6), wo beide eine Besitzrelation zwischen den Zahnbürsten und dem König kodieren. Neben der PP mit *von* können aber viele andere Arten von PPs (und auch mehrere) eingesetzt werden, die nicht wie die *von*-PP dem Genitiv funktional ähnlich sind, vgl. (7) und Abbildung 12.10.

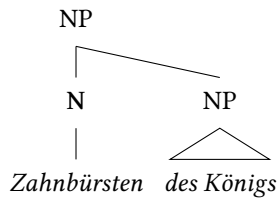


Abbildung 12.9: NP mit Genitiv-NP

- (7) a. Ich sammle [Zahnbürsten [aus Silber]].  
 b. Ich sammle [Zahnbürsten [von Königen]].  
 c. Ich sammle [Zahnbürsten [von Königen] [aus Silber]].  
 d. Ich sammle [Zahnbürsten [in Reise-Etuis]].

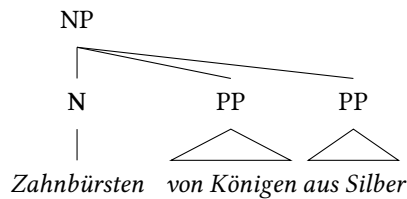


Abbildung 12.10: NP mit zwei inneren PP-Rechtsattributen

In den Sätzen in (7) besteht definitiv keine Valenz- oder Rektionsanforderung seitens des N-Kopfes (entsprechend der Definition in Abschnitt 2.3). Diese PPs können mit beliebigen Substantiven kombiniert werden, solange PP und Substantiv semantisch kompatibel sind.

### 12.3.3 Rektion und Valenz in der NP

Es gibt einige Konstruktionen, in denen Valenz und Rektion von nominalen Köpfen angenommen werden muss. Einerseits gibt es den Fall, dass Ergänzungen von Verben bei Nominalisierungen als Ergänzung des Substantivs wieder auftauchen. Dies ist in den Sätzen (b) in (8) und (9) der Fall.

- (8) a. Wir glauben [an das Gute im Menschen].  
 b. [Unser Glaube [an das Gute im Menschen]] ist oft irrational.
- (9) a. Liv vermutet, [dass der Marmorkuchen sehr lecker ist].  
 b. [Livs Vermutung, [dass der Marmorkuchen sehr lecker ist]], liegt nah.

In (8b) wird die Valenz des Verbs *glauben* bei der Substantivierung *Glaube* beibehalten. Die PP [*an das Gute im Menschen*] steht sowohl beim Verb als auch beim Substantiv. Die Rektionsanforderung, dass die PP die Präposition *an* enthalten muss, wird ebenfalls vom Verb zur Substantivierung mitgenommen. Ähnlich verhält es sich mit dem *dass*-Satz (einem *Komplementsatz*, vgl. Abschnitt 13.4.2), der sowohl von dem Verb *vermuten* als auch der Substantivierung *Vermutung* regiert wird. Präpositionen wie *an* haben hier genau wie beim Verb nicht ihre eigentliche Bedeutung, die im Fall von *an* räumlich oder direktional wäre (s. auch Abschnitt 2.3 und Abschnitt 14.5.3). Dafür, dass hier Valenz und Rektion am Werk sind, spricht auch, dass diese Attribute nicht mit beliebigen Substantiven kombinierbar sind. An den nicht akzeptablen NPs in (10) ist dies deutlich zu sehen. Die Substantive in der PP wurden hier ausgetauscht, um zu zeigen, dass nicht etwa die Bedeutung das Problem ist.

- (10) a. \* [der Kuchen [an den Kuchenteller]]  
 b. \* [die Überzeugung [an das Regierungsprogramm]]  
 c. \* [die Verlässlichkeit [an meine Freunde]]

Bei der Substantivierung transitiver Verben (solche, die einen Nominativ und einen Akkusativ regieren) entspricht einem vom Verb regierten Akkusativ regelmäßig ein vom Substantiv regierter Genitiv, vgl. (11b). Alternativ ist auch wie in (11c) die *von*-PP möglich (ggf. umgangssprachlich).

- (11) a. Sarah verziert [den Kuchen].  
 b. [Die Verzierung [des Kuchens] [durch Sarah]] erfolgt unter höchster Geheimhaltung.  
 c. [Die Verzierung [von dem Kuchen] [durch Sarah]] erfolgt unter höchster Geheimhaltung.

Der Genitiv tritt hier als inneres Rechtsattribut auf, konkret als *postnominaler Genitiv*. Die Genitive, die auf diese Weise auf Akkusative bezogen sind, nennt man *Objektsgenitive*. Wir nennen hier den Objektsgenitiv und die ähnliche *von*-PP zusammen *Objektsattribute*. Der Nominativ des Verbs kann in beiden Fällen zusätzlich als PP mit *durch* (hier *durch Sarah*) realisiert werden, ähnlich wie bei einem verbalen Passiv (s. Abschnitt 14.4).

Statt den Nominativ des Verbs in eine *durch*-PP zu überführen, kann er aber mit Einschränkungen auch als pränominaler Genitiv auftauchen wie in (12) und Abbildung 12.11. Ausführliches zur Artikelposition folgt in Abschnitt 12.3.4.

- (12) a. [Sarah] rettet [den Kuchen] [vor dem Anbrennen].  
 b. [Sarahs Rettung] [des Kuchens] [vor dem Anbrennen]] war heldenhaft.

Der Nominativ von intransitiven Verben kann ebenfalls als Genitiv (pränominal oder postnominal) bei einer Nominalisierung des Verbs auftauchen, vgl. (13). In ihrer Verwendung eingeschränkt, aber möglich ist auch hier die *von*-PP (13c). Man nennt diesen Genitiv den *Subjektsgenitiv*, zusammen mit der entsprechenden *von*-PP sprechen wir vom *Subjektsattribut*.

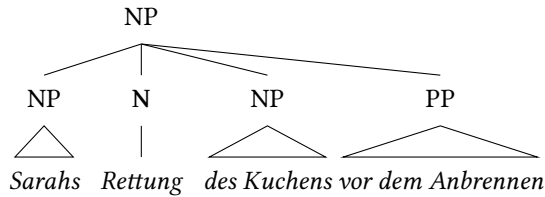


Abbildung 12.11: NP mit pränominalem Subjektsgenitiv

- (13) a. [Die Schokolade] wirkt gemütsaufhellend.  
 b. [Die Wirkung [der Schokolade]] ist gemütsaufhellend.  
 c. ? [Die Wirkung [von der Schokolade]] ist gemütsaufhellend.  
 d. ? [[Der Schokolade] Wirkung] ist gemütsaufhellend.

Die eventuellen Probleme mit Beispiel (13d), die durch das Fragezeichen angedeutet werden, rühren daher, dass der pränominale Genitiv generell nur noch eingeschränkt verwendet wird. Uneingeschränkt verwendbar ist er nur noch mit *s*-Genitiven von Eigennamen.

Wenn bei der Nominalisierung eines transitiven Verbs ein Genitiv oder eine *von*-PP realisiert wird, die den Akkusativ des Verbs vertritt, ohne dass der Nominativ des Verbs in der NP repräsentiert wird, entspricht die gesamte NP eher einem Passiv, da beim Passiv der Nominativ des Aktivs ebenfalls nicht realisiert wird (vgl. zum Passiv Abschnitt 14.4). In (14) wird dies durch einen Passivsatz und eine entsprechende NP illustriert.

- (14) a. Sarah wurde gerettet.  
 b. [Sarahs Rettung] war erfolgreich.

Zur abschließenden Illustration der funktionalen Nähe des Genitivs und der *von*-PP dienen nun (15)–(17), in denen nochmals gezeigt wird, dass beide zur Kodierung der Subjekts- und Objektsfunktion verwendet werden können, auch wenn die *von*-PP in der Funktion des Subjekts- und Objektsattributs von einigen Sprechern als umgangssprachlich eingestuft wird. Beispiel (17b) wird der Systematik halber gezeigt, ist aber wegen des Eigennamens im nachgestellten *s*-Genitiv ziemlich inakzeptabel. Tabelle 12.1 fasst die typischen Korrespondenzen zusammen, die zwischen den Valenzen eines Verbs und seiner Nominalisierung bestehen.

- (15) a. [Mein Hund] bellt.  
 b. [das Bellen [meines Hundes]]  
 c. [das Bellen [von meinem Hund]]
- (16) a. Pavel verziert [den Kuchen].  
 b. [die Verzierung [des Kuchens]]  
 c. [die Verzierung [von dem Kuchen]]

- (17) a. Pavel rettet Sarah.  
 b. \* [Pavels Rettung [Sarahs]]  
 c. [Pavels Rettung [von Sarah]]

Tabelle 12.1: Valenz-Korrespondenzen bei substantivierten Verben

beim Verb	in der NP	Beispiel
Nominativ-NP	postnominaler Genitiv	<i>die Schokolade wirkt</i> ⇒ <i>die Wirkung der Schokolade</i>
	pränominaler Genitiv (Eigennamen)	<i>Pavel rettet (den Kuchen)</i> ⇒ <i>Pavels Rettung (des Kuchens)</i>
	postnominale von-PP (bei manchen Sprechern)	<i>Sarah läuft.</i> ⇒ <i>Sarahs Lauf</i>
	postnominale durch-PP (zusammen mit Objektsgenitiv)	<i>die Schokolade wirkt</i> ⇒ <i>die Wirkung von der Schokolade</i> <i>Sarah rettet den Kuchen</i> ⇒ <i>die Rettung des Kuchens durch Sarah</i>
Akkusativ-NP (Passiv-Lesart)	postnominaler Genitiv	<i>(jemand) backt den Kuchen</i> ⇒ <i>das Backen des Kuchens</i>
	pränominaler Genitiv (Eigennamen) von-PP	<i>Pavel rettet Sarah</i> ⇒ <i>Sarahs Rettung (durch Pavel)</i> <i>jemand backt den Kuchen</i> ⇒ <i>das Backen von dem Kuchen</i>
PP	PP (unverändert)	<i>(jemand) glaubt an das Gute</i> ⇒ <i>der Glaube an das Gute</i>
Satz	Satz (unverändert)	<i>(jemand) vermutet, dass es lecker ist</i> ⇒ <i>die Vermutung, dass es lecker ist</i>

### 12.3.4 Adjektivphrasen und Artikelwörter in der NP

Eine AP links vom Kopf ist niemals eine Ergänzung und niemals regiert.<sup>5</sup> Dies kann man leicht daran erkennen, dass beliebig viele von ihnen vorkommen können, vgl. (18) und die Analysen dazu in den Abbildungen 12.12 und 12.13. In den Beispielen sieht man auch, dass das Vorhandensein der PP oder NP rechts keinen Einfluss auf die Anwesenheit der AP hat oder umgekehrt. Beide sind völlig unabhängig voneinander.

- (18) a. Man hat [rote Zahnbürsten [des Königs]] im Hotel gefunden.  
 b. Man hat [freundliche ehemalige Präsidenten] geehrt.

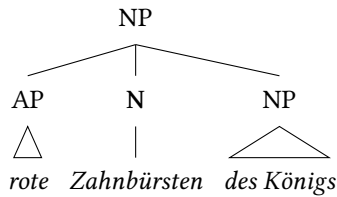


Abbildung 12.12: NP mit AP und Rechtsattribut

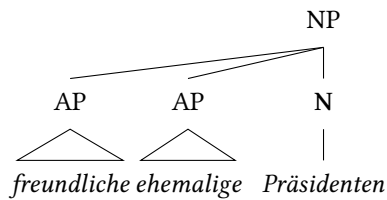


Abbildung 12.13: NP mit mehreren Adjektivphrasen

In Abbildung 12.13 wurden die APs getrennt in den NP-Baum eingefügt, was laut Schema 2 erlaubt ist. Man kann mehrere APs in der NP aber auch als Koordination von APs ohne Konjunktion analysieren (vgl. Abschnitt 12.2, insbesondere Seite 352). Diese Struktur ist in Abbildung 12.14 zu sehen, wo informell die fehlende Konjunktion von einem Komma vertreten wird. Das Adjektiv *ehemalig* wurde bewusst gegen *nett* ausgetauscht.

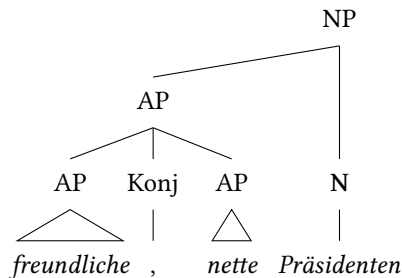


Abbildung 12.14: NP mit koordinierten Adjektivphrasen

Wenn die Analyse in Abbildung 12.14 plausibel sein soll, dann sollte zumindest im Prinzip eine Konjunktion stehen können. Wie in (19) gezeigt wird, ist dies abhängig von der Wahl der Adjektive manchmal, aber eben nicht immer der Fall.

<sup>5</sup> Hier werden nur APs gezeigt, die aus einem einfachen A ohne weitere Konstituenten bestehen, da die Struktur der AP erst in Abschnitt 12.4 erklärt wird. Das Abkürzungsdreieck muss trotzdem stehen, da wir die einzelnen Adjektive nicht als Wörter in die größere Phrase einbinden, sondern als vollständige Phrase. Würden wir statt des Dreiecks hier eine einfache Linie nehmen, käme das der Behauptung gleich, die Adjektive seien schon im Lexikon eine AP.

- (19) a. \* [Die [freundlichen und ehemaligen] Präsidenten] wurden geehrt.  
 b. [Die [freundlichen und netten] Präsidenten] wurden geehrt.

In Fällen, wo eine Konjunktion einsetzbar ist, steht prototypischerweise ein Komma. Wir nehmen nur in Fällen, wo eine Konjunktion einsetzbar ist, eine Koordinationsstruktur wie in Abbildung 12.14 an. In allen anderen Fällen kommt nur die Struktur in Abbildung 12.13 als Analyse infrage.

Schließlich können optional noch Artikelwörter oder NPs im Genitiv ganz links eingesetzt werden, vgl. (20) und Abbildung 12.15.

- (20) a. Man hat [die roten Zahnbürsten [des Königs], [die benutzt waren]], im Hotel gefunden.  
 b. Man hat [Elins Zahnbürste, die benutzt war], im Hotel gefunden.

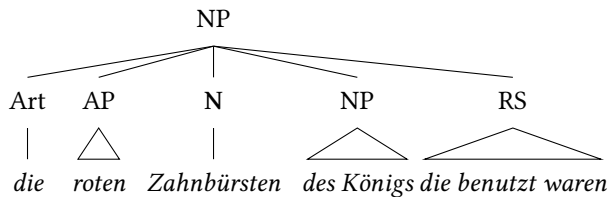


Abbildung 12.15: NP mit Artikelwort und Relativsatz

Dank der Weglassbarkeit aller Teile der Phrase zwischen Artikel und Substantiv werden aber auch viel einfachere Strukturen vom Phrasenschema beschrieben, z. B. (21) und Abbildung 12.16.

- (21) Man hat [einige Zahnbürsten] im Hotel gefunden.

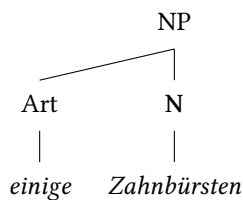


Abbildung 12.16: NP mit N und Art

Bei sogenannten *Stoffsubstantiven* (Substantiven, die nicht-zählbare Substanzen bezeichnen) steht im Singular kein Artikel (22a). Im Plural steht in indefiniten NPs auch kein Artikelwort (22b), wenn nicht auf Pronomina wie *einige* ausgewichen wird (22c). Dem Artikel *ein* im Singular entspricht im Plural also typischerweise die Artikellosigkeit.

- (22) a. Wir trinken [Tee].  
b. Wir lesen [Bücher].  
c. Wir lesen [einige Bücher].

Ein pränominaler Genitiv (s. schon Abschnitt 12.3.3) und ein Artikelwort können nicht gleichzeitig vorkommen. Daher ist die Annahme plausibel, dass sie dieselbe nicht wiederholbare Position in der Struktur einnehmen. Genau deswegen besetzen das Artikelwort und NP[Kas:gen] im Phrasenschema dasselbe Feld.

- (23) a. [Elins große Kaffeetasse]  
b. [die große Kaffeetasse]  
c. \* [Elins die große Kaffeetasse]  
d. \* [die Elins große Kaffeetasse]



### Zusammenfassung von Abschnitt 12.3

Die NP ist im Aufbau komplex. Sie wird links vom Artikelwort begrenzt, das genauso wie eventuell zwischen Artikel und Kopf stehende APs mit dem Kopf in Genus, Numerus und Kasus kongruiert. Statt eines Artikelworts kann auch ein pränominaler Genitiv stehen, der aber nur noch bei Eigennamen wirklich produktiv ist. Rechts vom NP-Kopf stehen Genitiv-NPs, PPs, Nebensätze, Relativsätze. Nominalisierungen von Verben behalten die Valenz des Verbs, wobei Nominative und Akkusative des Verbs zu Subjekts- und Objektsgenitiven des Substantivs werden.

## 12.4 Adjektivphrase

Wir besprechen in diesem Abschnitt nur Fälle, in denen die AP attributiv verwendet wird. Prädikative APs werden in Abschnitt 13.3.4 diskutiert. Eine attributive AP besteht laut Schema 3 aus einem Adjektiv und einem optionalen davor stehenden *Gradierungselement* (z. B. *sehr*). Davor stehen (ebenfalls optional) verschiedene Arten von Ergänzungen sowie Modifizierer.<sup>6</sup> Welche Ergänzungen vorkommen, wird (im Sinn der Definition von Valenz und Rektion, s. Kapitel 2) durch das jeweilige Kopf-Adjektiv bestimmt.

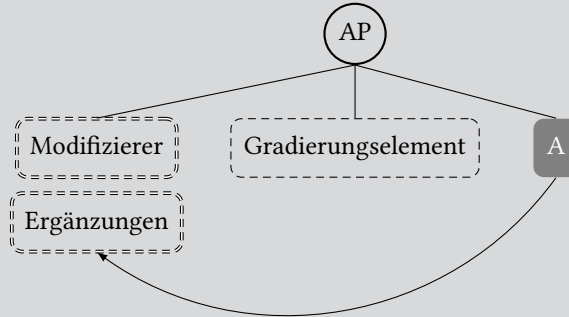
<sup>6</sup> *Gradierungselement* und *Modifizierer* sind wieder Sammelbegriffe wie *innere Rechtsattribute* in Schema 2 auf Seite 353.





## Adjektivphrase (AP), nur attributiv

## Phrasenschema 3



Unter dem semantischen Begriff *Gradierung* wird hier eine Verstärkung (wie bei *sehr* oder *überaus*) oder eine Abschwächung (wie bei *weniger* oder *nicht*) verstanden. Häufig sind Gradierungselemente einfach Partikeln oder Adverbien (bzw. Adverbphrasen, s. Abschnitt 12.6), wobei es gelegentlich schwer ist, sich bei den letztgenannten auf eine konkrete Wortklasse (Partikel oder Adverb) festzulegen. Beispiele sind *hochgradig*, *marginal*, *nicht*, *sehr*, *überaus*, *voll*, *wenig* oder *ziemlich*, vgl. (24).

- (24) a. die [sehr angenehme] Stimmung  
 b. die [ziemlich angenehme] Stimmung  
 c. die [wenig angenehme] Stimmung

Gradierungselemente treten wie in (25a) aber auch in Form von PPs (z.B. *über alle Maßen*, *in keiner Weise*) oder anderen – teilweise erheblich komplexen – Konstituenten auf, deren syntaktischer Status ggf. schwer zu bestimmen ist, wie in (25b).

- (25) a. die [[über alle Maßen] angenehme] Stimmung  
 b. die [[heute ja mal wieder so rein gar nicht] angenehme] Stimmung

Typische Modifizierer sind temporale oder lokale PPs wie in (26). Es ist erforderlich, zwei verschiedene strukturelle Positionen in der AP links vom Kopf anzunehmen, weil sich Gradierungselemente und Ergänzungen nicht vermischen. Im Vergleich von (26a) und (27) wird die Nichtvertauschbarkeit der Modifizierer und Gradierungselemente illustriert. Eine Analyse von (26a) in Baumform findet sich in Abbildung 12.17.<sup>7</sup>

<sup>7</sup> Man kann sich hier streiten, ob *seit gestern* wirklich als Modifizierer in der AP steht, oder ob er nicht auch *sehr* modifizieren könnte. Eine Modellierung, in der dieser Unterschied eine erkennbare Rolle spielt, würde eine voll ausgearbeitete Syntax- und Semantik-Theorie voraussetzen.

- (26) a. die [[seit gestern] sehr angenehme] Stimmung  
 b. das [[in Hessen] überaus beliebte] Getränk  
 (27) \* die [sehr [seit gestern] angenehme] Stimmung

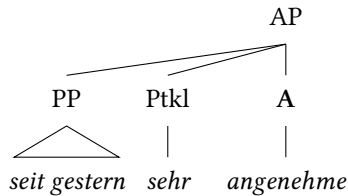


Abbildung 12.17: AP mit Modifizierer und Gradierungselement

Wie erwähnt können in der ersten Position innerhalb der AP auch regierte Ergänzungen stehen (vgl. auch Abschnitt 9.4.1). Einige Adjektive regieren eine NP im Genitiv, z. B. *ähnlich*, *gewahr*, *müde*, *überdrüssig*. Andere regieren eine PP mit einer bestimmten Präposition, z. B. *verwundert (über)*, *stolz (auf)*, *ansässig* (irgendeine lokale PP oder AdvP, die eventuell nicht im engeren Sinne regiert ist, vgl. Vertiefung 2.2 auf Seite 46). Die Beispiele (28) zeigen, dass in attributiven APs die Ergänzungen genau wie die nicht-regierten Modifizierer immer vor dem Adjektiv stehen. Eine Konstituentenanalyse von (28a) liefert Abbildung 12.18. Eine maximale AP, die eine Angabe in Form einer PP (*seit gestern*), eine Ergänzung in Form einer PP (*auf ihre Tochter*) und einem Gradierungselement (*sehr*) enthält, ist in Abbildung 12.19 dargestellt. In prädikativen APs sind die Stellungsmöglichkeiten etwas anders (Abschnitt 13.3.4).

- (28) a. die [[auf ihre Tochter] stolze] Frau  
 b. \* die [stolze [auf ihre Tochter]] Frau  
 c. die [[über ihre Tochter] verwunderte] Frau  
 d. \* die [verwunderte [über ihre Tochter]] Frau  
 e. die [[ihres Lieblingseises] überdrüssige] Frau  
 f. \* die [überdrüssige [ihres Lieblingseises]] Frau

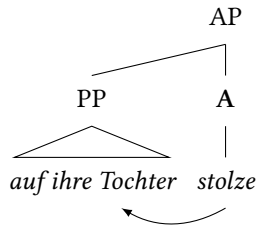


Abbildung 12.18: AP mit Ergänzung

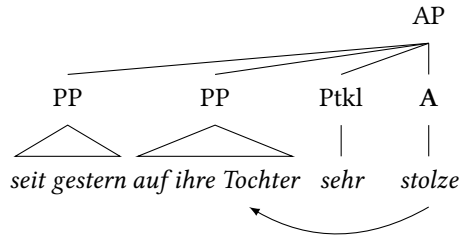


Abbildung 12.19: AP, in der alle Positionen gefüllt sind

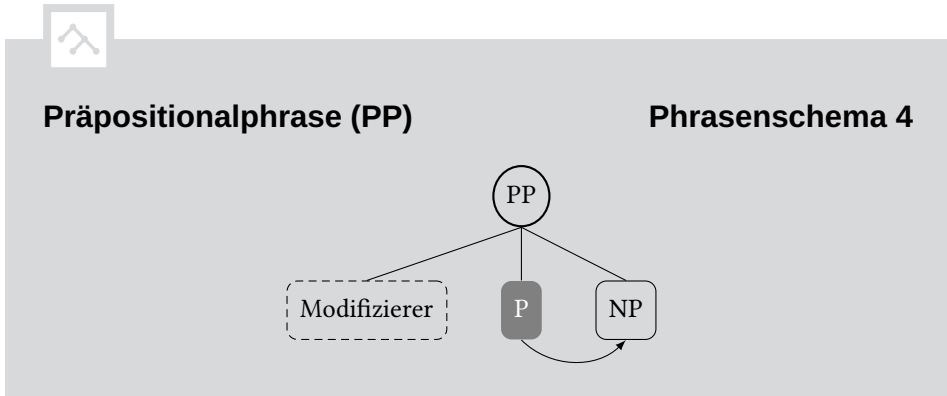


## Zusammenfassung von Abschnitt 12.4

Modifizierer und Ergänzungen in der attributiven AP stehen immer links vom Kopf. Optionale Gradierungselemente stehen nach ihnen und damit immer direkt vor dem adjektivischen Kopf.

## 12.5 Präpositionalphrase

### 12.5.1 Normale PP



Alle Präpositionen haben eine strikt einstellige Valenz. Sie nehmen genau eine niemals fakultative NP als Ergänzung und regieren ihren Kasus. Außerdem können sie von *Modifizierern* wie NPs (darunter Maßangaben im Akkusativ), PPs, APs, AdvPs oder Partikeln modifiziert werden, die immer links stehen und nie regiert sind. Entsprechende Beispiele und Strukturen finden sich in (29) und den Abbildungen 12.20 und 12.21. Einen Modifizierer in Form eines Adjektivs (*weit*) zeigt (30).

- (29) a. [Auf [dem Tisch]] steht Ischariots Skulptur.  
 b. [[Einen Meter] unter [der Erde]] ist die Skulptur versteckt.
- (30) Seit der EM springt Christina [weit über [ihrem früheren Niveau]].

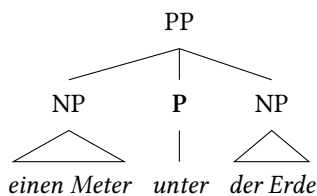


Abbildung 12.20: PP mit NP-Maßangabe

Für die im Deutschen sehr seltenen *Postpositionen* (z. B. *wegen*, *halber*) wird aus Platzgründen kein gesondertes Schema angegeben. Die regierte NP steht bei ihnen vor dem Kopf statt nach dem Kopf. Ein Beispiel ist (31), wobei *wegen* sowohl eine präpositionale als auch eine postpositionale Variante hat. Für die postpositionale Variante s. auch Abbildung 12.22.

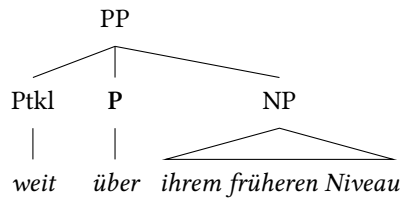


Abbildung 12.21: PP mit Modifizierer

- (31) [[Der Sprechstunde] wegen] habe ich mein Training verpasst.

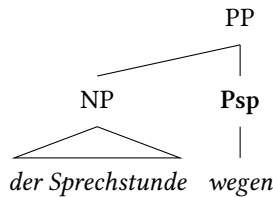


Abbildung 12.22: Postpositionsstruktur

### 12.5.2 PP mit flektierbaren Präpositionen

Einen Problemfall stellen die flektierbaren Präpositionen wie *zur*, *am* dar, die diachron betrachtet Verbindungen aus einer Präposition und einem Artikelwort sind. Eine Möglichkeit wäre, sie nicht als eine, sondern zwei Wortformen zu analysieren. Das sähe dann aus wie in Abbildung 12.23.

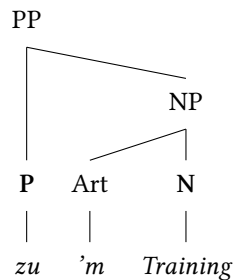


Abbildung 12.23: Flektierbare Präpositionen als zwei Wortformen

Die zweite Möglichkeit ist die Analyse der flektierbaren Präposition als eine Wortform. Für diese muss man dann annehmen, dass sie eine NP ohne Artikelwort regiert.

Außerdem werden in dieser die GENUS- und NUMERUS-Werte der NP von der Präposition regiert, denn *zum* kann z. B. nur mit Maskulina und Neutra im Dativ Singular kombiniert werden. Eine solche Analyse wird in Abbildung 12.24 gezeigt. Wir entscheiden uns hier für die Variante, die nicht willkürlich Wörter in mehrere Wörter zerlegt, also Abbildung 12.24.

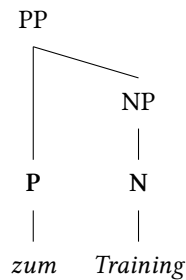


Abbildung 12.24: Flektierbare Präpositionen als eine Wortform (präferiert)



### Zusammenfassung von Abschnitt 12.5

Präpositionen haben immer eine einstellige Valenz und regieren den Kasus einer obligatorischen NP. Optional stehen Modifizierer vor der Präposition.

## 12.6 Adverbphrase



**Adverbphrase (AdvP)**

**Phrasenschema 5**

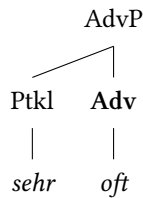
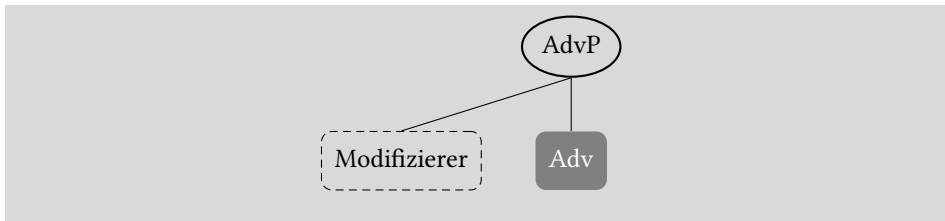


Abbildung 12.25: AdvP mit Modifizierer

Adverben verhalten sich bezüglich der Phrasenbildung wie Präpositionen ohne Valenz, also ohne die NP-Ergänzung. Auch bei ihnen sind Maßangaben und andere Modifizierer möglich, wie in (32). Vgl. auch Abbildung 12.25. Allerdings ist die Modifizierbarkeit semantisch stark eingeschränkt. Adverben wie *einst*, *gestern*, *dort*, *ansonsten*, *wo*, *weshalb* usw. sind kaum oder gar nicht modifizierbar.

- (32) a. Ischariot malt [sehr oft].  
 b. Ischariot schwimmt [weit draußen].  
 c. Ischariot verweist [sehr wahrscheinlich].



### Zusammenfassung von Abschnitt 12.6

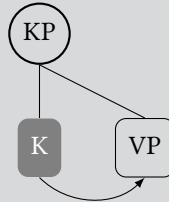
AdvPs sind ähnlich wie PPs strukturiert, nur dass Präpositionen immer eine obligatorische einstellige Valenz, Adverben aber niemals eine Valenz haben.

## 12.7 Komplementiererphrase



## Komplementiererphrase (KP)

## Phrasenschema 6



Die *Komplementiererphrase* (KP) entspricht im Wesentlichen dem sogenannten *Nebensatz* (s. auch Abschnitte 6.3.7 und 13.4), und sie ist denkbar einfach strukturiert. Jeder Komplementierer K (*dass*, *wenn*, *damit*, *obwohl* usw.) verlangt als Valenzanforderung immer eine VP (s. Abschnitt 12.8), die rechts von ihm steht. Die grammatischen und ungrammatischen Beispielsätze in (33) illustrieren dies. Vgl. auch Abbildung 12.26.

- (33) a. Der Arzt möchte, [dass [der Kassenpatient geht]].  
 b. \* Der Arzt möchte, [dass].  
 c. \* Der Arzt möchte, [dass [der Kassenpatient]].

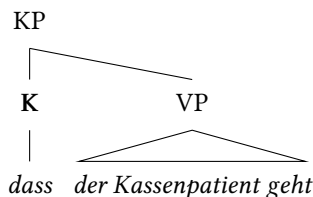


Abbildung 12.26: Komplementiererphrase

Innerhalb der Verbphrase, die von einem Komplementierer regiert wird, steht das finite Verb immer ganz rechts. Es liegt also die sogenannte *Verb-Letzt-Stellung* (s. Kapitel 13) vor wie in (34a). Dies ist im unabhängigen Aussagesatz (ohne Komplementierer) nicht der Fall. Dort liegt die sogenannte *Verb-Zweit-Stellung* vor, wobei das finite Verb nach einem beliebigen anderen Satzglied an zweiter Stelle steht. Diese Stellung ist in einer VP innerhalb einer KP aber ausgeschlossen, wie (34b) zeigt. Auch die im Ja/Nein-Fragesatz obligatorische Verb-Erst-Stellung ist innerhalb der KP nicht möglich, s. (34c).

- (34) a. Der Arzt möchte, [dass [der Privatpatient die Rechnung bezahlt]].  
 b. \* Der Arzt möchte, [dass [der Privatpatient bezahlt die Rechnung]].



- c. \* Der Arzt möchte, [dass [bezahlt der Privatpatient die Rechnung]].

Die KP wurde hier vor der VP eingeführt, weil die Einbettung der VP in die KP eine besondere Ordnung innerhalb der VP (Verb-Letzt-Stellung) sicherstellt, die es in anderen Satzarten nicht gibt. Im nächsten Abschnitt wird also zunächst nur die Variante der VP, die im eingeleiteten Nebensatz (der KP) vorkommt, besprochen, ohne auf andere mögliche Konstituentenstellungen einzugehen. Um diese geht es in Kapitel 13.



## Zusammenfassung von Abschnitt 12.7

Komplementierer bilden mit einer VP eine KP, wobei in der VP das finite Verb ganz rechts steht. Die KP ist die typische Nebensatzstruktur.

## 12.8 Verbphrase und Verbkomplex

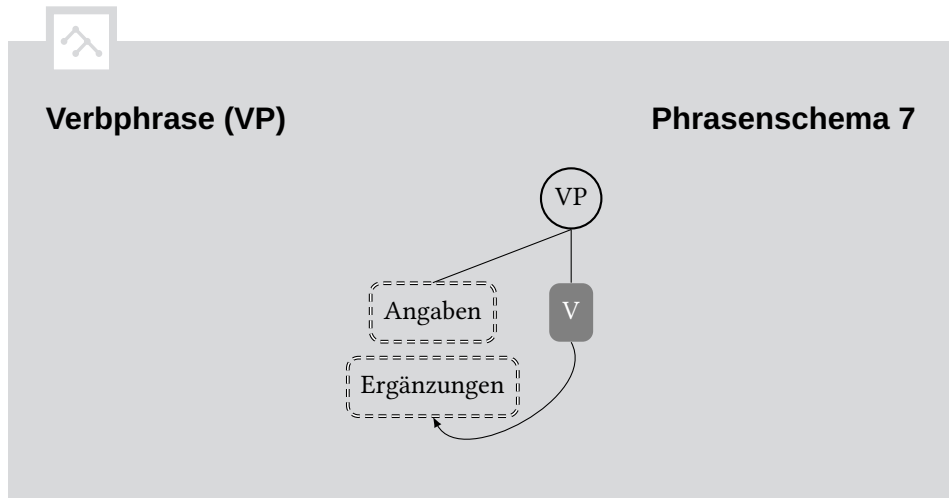
Wie im letzten Abschnitt bereits gezeigt wurde, steht in der Verbphrase das Verb (bzw. der *Verbkomplex*, s. u.) als Kopf immer strikt am rechten Rand. Links davon stehen die Ergänzungen (typischerweise, aber nicht ausschließlich NPs und PPs) und Angaben des Verbs (sehr typisch z. B. PPs, AdvPs, seltener auch NPs usw.). Das Schema für die *Verbphrase* (VP), das in Abschnitt 12.8.1 eingeführt wird, regelt im Wesentlichen diese Stellung des Verbes am rechten Rand.

Darüberhinaus wird ein Schema für den *Verbkomplex* in Abschnitt 12.8.2 eingeführt. Wie schon unter anderem in Abschnitt 10.1.3 und Abschnitt 10.1.5 besprochen wurde, verlangen Hilfsverben, Modalverben und ähnliche Nicht-Vollverben per Valenzanforderung nicht NPs, PPs, Nebensätze usw., wie es die Vollverben tun. Sie haben stattdessen genau ein anderes Verb auf ihrer Valenzliste, und sie regieren dessen Status (z. B. *laufen wollen* mit *wollen* als regierendes Verb oder *gelaufen sein* mit *sein* als regierendes Verb). Verben, die auf diese Weise regiert werden, können selber wieder andere Verben regieren, so dass sich durch Rektion zusammengehaltene Ketten von Verben ergeben (z. B. *gelaufen sein wollen* oder *laufen lassen müssen werden*). In der normalen VP (also im Nebensatz) stehen solche Ketten immer zusammen, ohne dass Ergänzungen oder Angaben dazwischen gestellt werden können. Diese Verbketten beschreibt das Schema für den Verbkomplex.

### 12.8.1 Verbphrase

Verben haben eine bestimmte Anzahl von Ergänzungen auf ihrer Valenzliste (im Wesentlichen keine, eine, zwei oder drei), deren relevante Merkmale sie regieren (vgl. Abschnitt 2.3). Da Valenz und Rektion typische Kopfeigenschaften sind, ist es plausibel, alle Strukturen, in denen Verben ihre Valenz und Rektion entfalten, als *Verbphrasen* zu bezeichnen. Es geht hier zunächst nur um VPs in eingeleiteten Nebensätzen (also solche, die in eine KP eingebettet sind). Fürs Erste beschränken wir uns auch auf VPs mit einem einfachen finiten Verb sowie Ergänzungen in Form von NPs und PPs. Hinzukommen können Angaben von stark heterogener Form. Dann erhalten wir Beispiele für VPs wie

in (35), die mit Schema 7 wie in den Abbildungen 12.27 bis 12.30 analysierbar sind.<sup>8</sup>



- (35) a. dass [Ischariot malt]  
b. dass [Ischariot [das Bild] malt]  
c. dass [Ischariot [dem Arzt] [das Bild] verkauft]  
d. dass [Ischariot [wahrscheinlich] [dem Arzt] [heimlich] [das Bild] schnell verkauft]

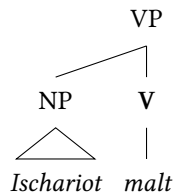


Abbildung 12.27: VP mit einstelliger Valenz

In welcher Abfolge die Ergänzungen und Angaben in der VP stehen, ist syntaktisch nicht festgelegt. Wir haben hier der Einfachheit halber immer die Reihenfolge Nominativ – Dativ – Akkusativ gewählt. Sätze wie in (36) mit Dativ – Nominativ – Akkusativ oder Akkusativ – Nominativ – Dativ usw. sind allerdings genauso grammatisch.

- (36) a. dass [[dem Jungen] [die Mutter] [ein Eis] [geschenkt hat]]

<sup>8</sup> Das Schema erlaubt prinzipiell auch VPs, die nur aus einem V bestehen. Das ist sehr selten der Fall, zumindest aber in Imperativsätzen eine Möglichkeit (z. B. *Geh!*).

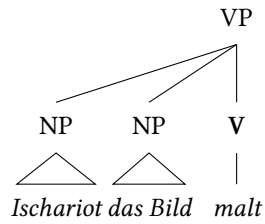


Abbildung 12.28: VP mit zweistelliger Valenz

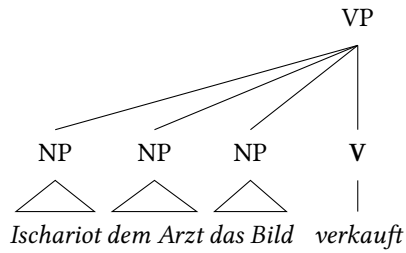


Abbildung 12.29: VP mit dreistelliger Valenz

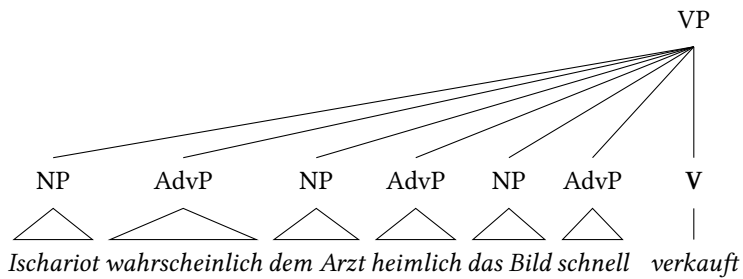


Abbildung 12.30: VP mit dreistelliger Valenz und Adverbialen

- b. dass [[ein Eis] [die Mutter] [dem Jungen] [geschenkt hat]]

Es gibt durchaus Regularitäten, die diese Reihenfolge in konkreten Sätzen beeinflussen, aber diese sind komplex und innerhalb einer eher formbezogenen Grammatik nicht gut beschreibbar. Man nimmt üblicherweise Bezug auf semantische Eigenschaften der Einheiten (z. B. ob es sich um Pronomina oder NPs mit substantivischem Kopf handelt) oder die *Informationsstruktur* des Satzes (z. B. ob die von NPs bezeichneten Gegenstände vorher schon einmal erwähnt wurden oder nicht). Die Eigenschaft der deutschen Syntax, dass die Abfolge der Ergänzungen und Angaben in der VP nicht strikt festgelegt ist, nennt man *Scrambling* (engl. wörtlich *Verrühren*).



### Scrambling

### Definition 12.2

*Scrambling* bezeichnet die Eigenschaft, dass innerhalb der VP die Reihenfolge der Ergänzungen und Angaben syntaktisch nicht festgelegt ist. Die konkrete Reihenfolge wird durch formale, semantische und kontextuelle Faktoren bestimmt.

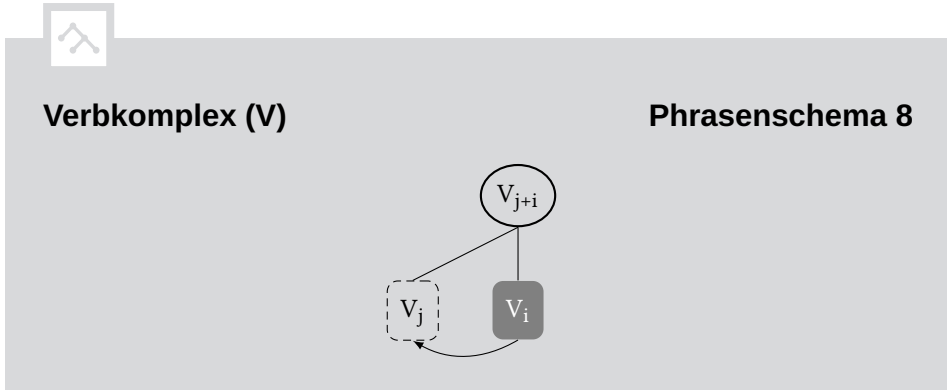
## 12.8.2 Verbkomplex

Wenden wir uns nun dem *Verbkomplex* zu. Alle bisherigen Beispiele zur VP mit Ausnahme von (36) enthielten immer genau ein Verb, und zwar ein finites Vollverb (vgl. Abschnitte 10.1.5 und 10.2.1) wie in (37). Bei analytischen Tempora (Perfekt, Futur), Passiven und einer großen Menge von weiteren Konstruktionen haben wir es jedoch mit einem oder mehreren infiniten Verben und meist einem finiten Verb zu tun. Beispiele dafür werden in (38) gegeben.

- (37) dass der Junge ein Eis [isst]  
 (38) a. dass der Junge ein Eis [essen wird]  
       b. dass das Eis [gegessen wird]  
       c. dass die Freundin das Eis [kaufen wollen wird]

Beispiel (38a) ist ein Futur, (38b) ein Passiv und (38c) ein Futur in Verbindung mit dem Modalverb *wollen*. Das Futur-Hilfsverb *wird* regiert den ersten Status von *essen* in (38a). Das Passiv-Hilfsverb *wird* regiert den dritten Status von *gegessen* in (38b). In (38c) regiert das Futur-Hilfsverb *wird* den ersten Status vom Modalverb *wollen*, das wiederum den ersten Status des lexikalischen Verbs *kaufen* regiert. Es ergeben sich Ketten von durch Rektion verbundenen Verben, und das regierende Verb steht im Normalfall immer rechts vom regierten Verb. Dadurch steht im normalen Nebensatz das höchste Verb in

der Rektionskette – das finite Verb – immer ganz rechts.<sup>9</sup> Schema 8 bildet diesen Sachverhalt ab. Da nicht jedes Verb andere Verben regiert, ist das regierte Verb optional und daher im Schema eingeklammert. Die Indizes stellen sicher, dass die verschiedenen V auseinandergehalten werden können.



Schema 8 ist *rekursiv* (s. Abschnitt 8.1.3), weil es aus mehreren V wieder ein V erzeugt. Dies trägt den Fällen Rechnung, in denen mehr als zwei Verben miteinander zu einem Verbkomplex kombiniert werden (Kettenbildung). Die Notation mit den Indexen hilft, die verschiedenen Verbköpfe auseinander zu halten, wobei  $i$  und  $j$  in konkreten Analysen durch Index-Ganzzahlen ersetzt werden. Die Notation  $V_{j+i}$  soll verdeutlichen, dass der Verbkomplex einen oder mehrere V-Köpfe (im Schema den regierenden Kopf  $V_i$  und den regierten Kopf  $V_j$ ) vereint und selber wie ein Kopf fungiert, der Merkmale und Werte aller an der Verbkomplexbildung beteiligten V-Köpfe einsammelt.<sup>10</sup> Daher sind auch im Schema und in den Analysen alle V-Symbole fettgedruckt.

In den Abbildungen 12.31 bis 12.33 finden sich zunächst Analysen der Verbkomplexe aus (38). Zur Verdeutlichung werden die Indexnummern der V-Köpfe unter den Verben wiederholt. Außerdem zeigen Pfeile die Rektionsbeziehungen an.

**V**  
|  
*isst*

Abbildung 12.31: Maximal einfacher Verbkomplex

<sup>9</sup> Um systematische Abweichungen von dieser Generalisierung geht es in Abschnitt 14.8.1. Außerdem muss angemerkt werden, dass es Konstruktionen gibt, in denen kein finites Verb vorkommt, vgl. Abschnitt 14.7 und Abschnitt 14.9.

<sup>10</sup> In den folgenden Abschnitten lassen wir diese Indexe oft weg, um die Bäume nicht unnötig komplex zu gestalten.

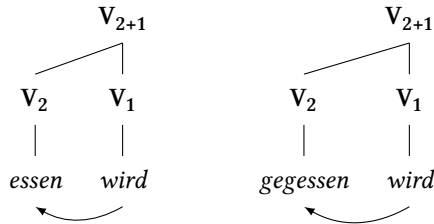


Abbildung 12.32: Verbkomplexe für Futur (links) und Passiv (rechts)

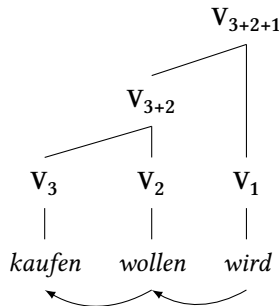


Abbildung 12.33: Futur-Modalverb-Verbkomplex

Gibt man den Verben im normalen Verbkomplex aufsteigende Indexnummern von rechts nach links, beginnend mit 1 (wie in den Abbildungen 12.31 bis 12.33), kann man eine in der germanistischen Linguistik übliche Art und Weise illustrieren, über die Reihenfolge und die Rektionsabhängigkeiten der Verben im Verbkomplex zu sprechen. Die Zahlen folgen dabei der Rektionshierarchie: Das Verb mit Nummer 1 regiert also das Verb mit Nummer 2, welches wiederum das Verb mit Nummer 3 regiert usw.<sup>11</sup> Ein sogenannter *321-Komplex* ist also ein Verbkomplex wie in (38c) bzw. Abbildung 12.33. Dort kommen zwei statusregierende Verben und ein Vollverb vor, die in der Rektionshierarchie von hinten nach vorne angeordnet sind. Die wichtigste Abweichung vom 321-Komplex wird in Abschnitt 14.8.1 besprochen.

Dass das Vollverb in (38c) bzw. Abbildung 12.33 *kaufen* auch Kopfeigenschaften haben muss, sehen wir, wenn wir die restliche VP betrachten, vgl. Abbildung 12.34. Das Verb *kaufen* ist maßgeblich für die An- und Abwesenheit von Ergänzungen und Angaben verantwortlich. Im Vergleichssatz in (39) besteht der Verbkomplex nur aus einem finiten *kaufen*, aber der Rest der VP ist genauso gebaut wie in (38c).

(39) dass die Freundin das Eis kauft

Nach außen wird die Valenz des Verbkomplexes also immer vom lexikalischen Verb bestimmt. Die Kongruenzeigenschaften (Numerus und Person) werden am Verb, das in

<sup>11</sup> Diese Zahlen dürfen nicht mit Bestimmungen des Status verwechselt werden.

der Rektionshierarchie am höchsten steht, realisiert. In (38c) handelt es sich um *wird* und in (39) um *kauft*. Der Verbkomplex verhält sich also in jeder Hinsicht wie ein komplexer V-Kopf. Eine Analyse von (38c), die die Rektionsbeziehungen des lexikalischen Verbs (*kaufen*) sowie des Modalverbs (*wollen*) und des Hilfsverbs (*wird*) illustriert, findet sich abschließend in Abbildung 12.34.

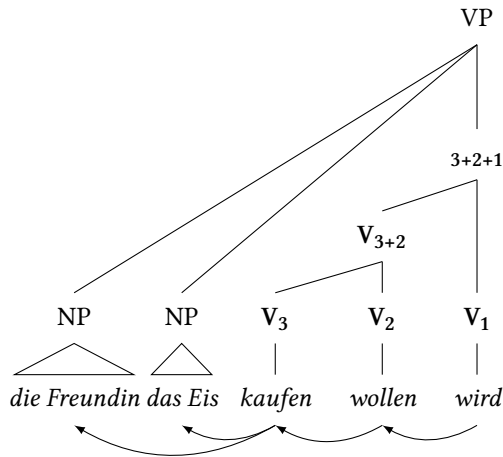


Abbildung 12.34: VP mit komplexem Verbkomplex und Rektionsbeziehungen



## Zusammenfassung von Abschnitt 12.8

Die Abfolge der Ergänzungen und Angaben innerhalb der VP ist nicht nur durch rein formale Prinzipien geregelt (Scrambling). Finite und infinite Verben, die in einer Rektionskette stehen (Statusreaktion), bilden einen Verbkomplex, der sich in gewisser Hinsicht wie ein einziges Verb verhält.



## 12.9 Konstruktion von Konstituentenanalysen

Abschließend wird darauf eingegangen, wie man Analysen von Konstituentenstrukturen konstruktiv durchführt. Einige bereits bekannte syntaktische Prinzipien helfen nämlich bei einer systematischen syntaktischen Analyse: Erstens wird der Aufbau der syntaktischen Struktur durch die Wortklassen der Wörter bestimmt. Zweitens bestimmen Valenz und Rektion in großem Maß die syntaktische Struktur. Drittens gilt, dass wir nur Strukturen annehmen, für die Phrasenschemata definiert wurden. Satz 12.1 gibt die wesentlichen Schritte an.



### Analyse von Konstituentenstrukturen

### Satz 12.1

1. Bestimmung der Wortklassen für alle Wörter.
2. Suche nach und Analyse von eindeutigen Teilkonstituenten (anhand von Kongruenzmarkierungen usw.).
3. Suche nach Valenznehmern zu Köpfen, die Valenz haben.
4. Suche der Köpfe zu den verbleibenden Angaben.

Der Ablauf einer solchen Analyse wird jetzt anhand der KP in (40) Schritt für Schritt illustriert.

(40) dass Frida den heißen Kaffee gerne trinken möchte

Zunächst wird gemäß Punkt 1 aus Satz 12.1 für jedes Wort die Wortklasse bestimmt, s. Abbildung 12.35.

K	N	Art	A	N	Adv	V	V
dass	Frida	den	heißten	Kaffee	gerne	trinken	möchte

Abbildung 12.35: Konstruktion einer syntaktischen Analyse, Schritt 1

Im nächsten Schritt müssen nach Punkt 2 aus Satz 12.1 bereits die Phrasenschemata berücksichtigt werden. Es fällt zunächst auf, dass *Frida* ein Eigenname ist, und dass Eigennamen immer der Kopf einer NP sind, die keine weiteren Konstituenten enthält. Es muss also eine vollständige NP sein. Als nächstes fällt auf, dass ein Adjektiv wie *heißten* immer eine AP bilden muss. Gemäß Schema 3 kann vor einem Adjektiv in einer AP dabei nur ein Gradierungselement und ein Modifizierer stehen. Da vor dem Adjektiv ein Artikel steht, können wir sicher sein, dass die AP hier nur aus dem Adjektiv besteht.

Eine ähnliche Schlussfolgerung kann für das Adverb *gerne* getroffen werden, und wir erhalten Abbildung 12.36.

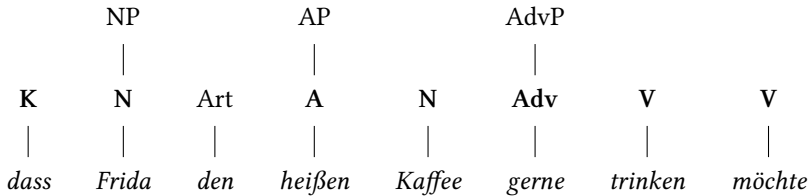


Abbildung 12.36: Konstruktion einer syntaktischen Analyse, Schritt 2

Jetzt ergibt sich in der Mitte des Satzes eine Abfolge aus Art, AP und N. Vor allem, weil Artikel nur in NPs vorkommen, kann die NP *den heißen Kaffee* zusammengesetzt werden. Dass das Symbol Art nur in dem Schema für die NP (Schema 2) vorkommt, kann leicht durch Durchsicht aller definierten Schemata verifiziert werden.<sup>12</sup> Außerdem stehen *den*, *heißen* und *Kaffee* alle im Akkusativ, so dass die NP-interne Kongruenzanforderung damit auch erfüllt ist. Man erhält also im nächsten Schritt Abbildung 12.37.<sup>13</sup>

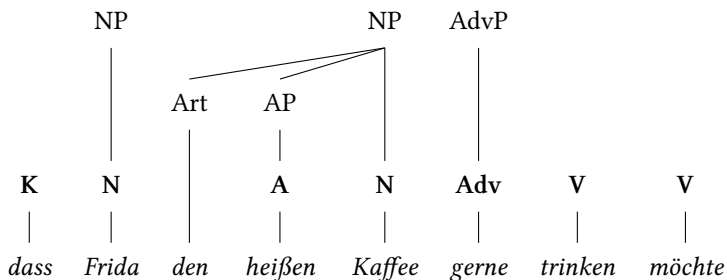


Abbildung 12.37: Konstruktion einer syntaktischen Analyse, Schritt 3

Bei der Suche nach valenzgebundenen Phrasen und ihren Köpfen gemäß Punkt 3 aus Satz 12.1 fällt als nächstes auf, dass mit *trinken möchte* eine Folge aus einem infiniten Vollverb im ersten Status und einem finiten Modalverb vorliegt. Da sonst keine ersten Status im Satz vorkommen, saturiert *trinken* offensichtlich die Valenzanforderung des Modalverbs, und der Verbkomplex aus beiden kann gebildet werden, vgl. Abbildung 12.38.

Da *trinken* ein transitives Verb ist und damit typischerweise eine NP im Nominativ und eine im Akkusativ regiert, ist die weitere Strukturbildung vorgezeichnet. Solche NPs

<sup>12</sup> Hier wird das Verfahren ein bisschen verkürzt, weil man natürlich nicht ohne Betrachtung des Kontexts sehen kann, ob es der Artikel *den* oder das Pronomen *den* ist. Würde man probieren, den Satz mit einem Pronomen *den* zu analysieren, würde man aber am Ende nicht bei einer wohlgeformten Struktur enden und müsste die zweite Option mit *den* als Artikel ausprobieren. In der Praxis muss man das selten tun, weil die Intuition und die Kenntnis der Bedeutung des Satzes hilft, die richtigen Phrasengrenzen zu finden.

<sup>13</sup> Das Symbol Art wird hier aus rein graphischen Gründen höher gesetzt. Die Struktur des Baumes verändert sich dadurch nicht.

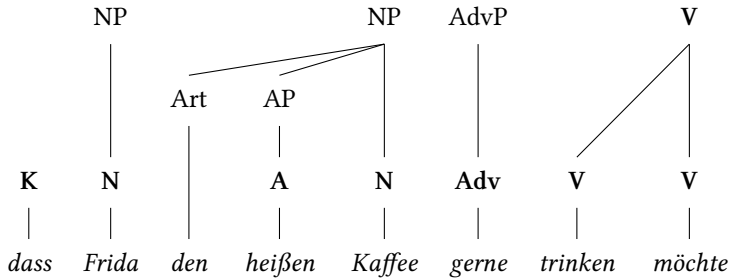


Abbildung 12.38: Konstruktion einer syntaktischen Analyse, Schritt 4

liegen in Form von *Frida* (Nominativ) und *den heißen Kaffee* (Akkusativ) vor. Wir können daher die VP in Abbildung 12.39 annehmen.

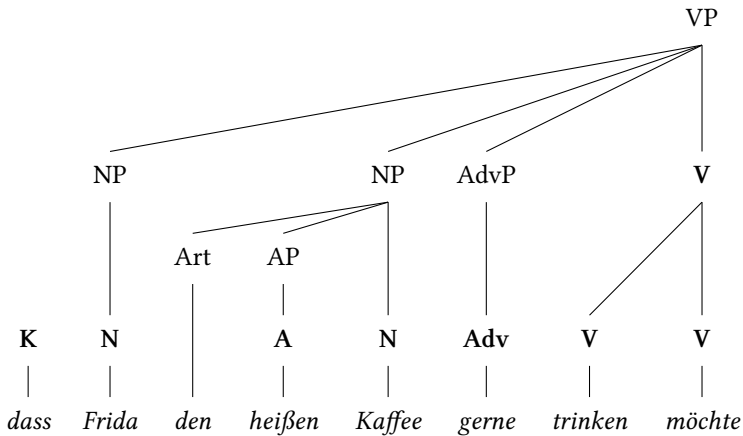


Abbildung 12.39: Konstruktion einer syntaktischen Analyse, Schritt 5

Es bleiben nur noch der Komplementierer *dass* und die AdvP *gerne* unverbunden. Gemäß Punkt 4 können wir die AdvP als Angabe in die VP eingliedern. Da gemäß Schema 6 jede KP aus einem K und einer VP besteht, kann die Analyse abgeschlossen werden. Der Baum in Abbildung 12.40 ist fertig. Dass er fertig ist, erkennt man daran, dass es einen einzigen Wurzelknoten gibt, nämlich den KP-Knoten, und dass alle anderen Knoten genau einen Mutterknoten haben. Für jeden Knoten gibt es außerdem ein Schema, das ihn beschreibt.

Es gibt in der Praxis sicher viele Fälle, in denen die Analyse nicht so einfach ist wie in diesem Beispiel, und auch mit dem hier vorgestellten Verfahren ist oft ein bisschen Ausprobieren vonnöten. Neben einer guten Intuition ist das Verfahren zusammen mit einer strengen Beachtung der Phrasenschemata aber die erfolgversprechendste Methode, Syntaxbäume zu konstruieren.

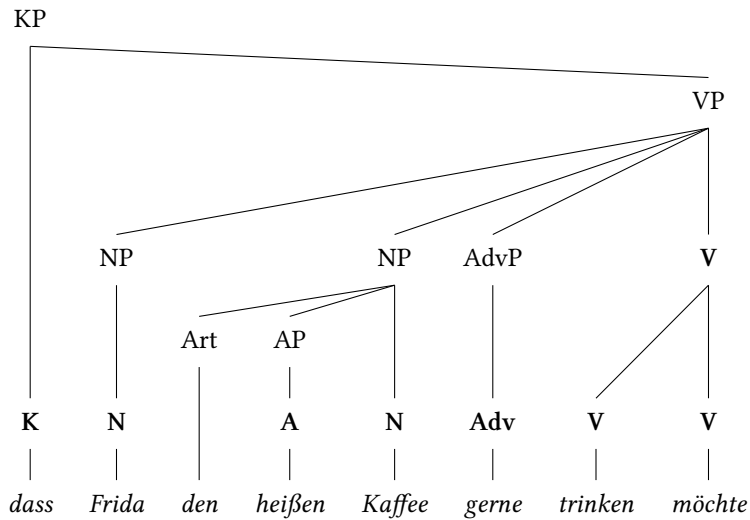


Abbildung 12.40: Konstruktion einer syntaktischen Analyse, Schritt 6



## Zusammenfassung von Abschnitt 12.9

Syntaktische Analysen relativ zu einer gegebenen Grammatik können systematisch aufgebaut werden. Man sucht vor allem nach kongruierenden Einheiten und nach valenzgebundenen Einheiten.

## Übungen zu Kapitel 12

**Übung 1** ♦♦♦ (Lösung auf Seite 543) Analysieren Sie die eingeklammerten NPs und APs als Bäume. Alle eingebetteten Phrasen können Sie mit Dreiecken abkürzen.<sup>14</sup>

1. Nach [dem Führungstreffer durch Winkler] entschied der Schiedsrichter nach einem Tor der Felixdorfer völlig unverständlicherweise auf Abseits.
2. Rimensberger kam zur [Überzeugung, dass dies ein Weisungstraum sei].
3. Der Allradantrieb sorgt für exzellente, zuverlässige Fahreigenschaften auf allen Strassen und zwar vom [trockenen, glatten Asphalt] bis hin zu engen, gewundenen Pfaden mit steilen Kurven.
4. Der Allradantrieb sorgt für exzellente, zuverlässige Fahreigenschaften auf allen Strassen und zwar vom [trockenen, glatten] Asphalt bis hin zu engen, gewundenen Pfaden mit steilen Kurven.
5. Durch die dortige Bautätigkeit bestehe [Unsicherheit, ob entsprechender Platz zur Verfügung stehe].
6. Doch schnell ist die Kaiserin auch hier [der Wiederholung überdrüssig].

**Übung 2** ♦♦♦ (Lösung auf Seite 544) Analysieren Sie die eingeklammerten PPs und AdvPs als Bäume. Alle eingebetteten Phrasen können Sie mit Dreiecken abkürzen.<sup>15</sup>

1. Außerdem dringen die Ausläufer des Pfälzer Waldes [weit in das Land] ein.
2. Wir stehen sogar [sehr unter Druck].
3. Daher glaube ich nicht, dass die Mannschaft [ganz vorne] zu finden sein wird.
4. Gut [zwei Stunden nach dem Diebstahl] meldete sich der reuige Sünder bei der Polizei.
5. Nach dem Führungstreffer durch Winkler entschied der Schiedsrichter nach einem Tor der Felixdorfer [völlig unverständlicherweise] auf Abseits.

**Übung 3** ♦♦♦ (Lösung auf Seite 545) Diskutieren Sie, was angesichts der bisherigen Analyse problematisch ist, wenn man Konstruktionen wie die eingeklammerte in Satz (1) hinzunimmt (Siglen im DeReKo: NUN07/AUG.03639).

- (1) Philly reichte ihr [von unter dem Sitz] die Spucktüte.

**Übung 4** ♦♦♦ (Lösung auf Seite 545) Analysieren Sie die eingeklammerten KPs als Bäume. Die VPs analysieren Sie ebenfalls. Alle in die VP eingebetteten Phrasen können Sie mit Dreiecken abkürzen, ebenso den Verbkomplex.<sup>16</sup>

<sup>14</sup> Siglen der Belege im DeReKo: NON09/OKT.10157, A00/SEP.61566, A00/OKT.71958, A00/OKT.71958, M09/JAN.03401, M09/JUL.58769. Es ist zu beachten, dass die Belege buchstäblich übernommen und orthographisch nicht angepasst wurden.

<sup>15</sup> Siglen der Belege im DeReKo: WPD/SSS.00147, BRZ07/OKT.07777, NON09/AUG.06672, NUZ06/JAN.01852, NON09/OKT.10157

<sup>16</sup> Siglen der Belege im DeReKo: A00/JAN.05123, A09/AUG.03243, A99/DEZ.84493, A09/JUN.08933, RHZ06/APR.03188, A09/DEZ.00327

1. Es ist das erste Mal seit 1962, [dass ein griechischer Aussenminister zu einem offiziellen Besuch in der Türkei weilt].
2. Und ich hoffe, [dass die schweren Fehler so nicht mehr passieren].
3. Unklar sei, [ob ein Casino zum Gesamtkonzept passen würde].
4. Die Kinder waren die grosse Konstante, [obwohl sich auch diese über die Jahrzehnte verändert haben].
5. Eine teure Angelegenheit für die Verursacher, [falls sie ermittelt werden].
6. Ja, haben denn Kleintierhalter 30 000 Franken oder mehr in der Porto-Kasse, nur [weil der Staat ihnen Wölfe und Bären schenkt]?

**Übung 5** ♦♦◇ (Lösung auf Seite 547) Analysieren Sie die eingeklammerten Verbkomplexe als Baumdigramme. Setzen Sie die Nummern der Rektionsfolge. Bestimmen Sie den Status der einzelnen Verbformen.<sup>17</sup>

1. Ich frage mich, welches Chaos bei uns ausbricht, wenn wir mit wirklichen Katastrophen [konfrontiert werden sollten].
2. Wehen gegen Stuttgart, da steckte zwar eine ganz große Portion Aufregung drin, eine Stunde nach Spielende aber hätten sich die Gemüter doch so langsam [beruhigt haben müssen].
3. [...]für jene Person, die beim Zigeunerfest in Allhaming einer Frau 40 Rosen entwendete, die diese von einem Verehrer [geschenkt bekommen hatte].
4. Eine Fachgruppe im Rathaus sucht nach Lösungen, wie das Grillen auf der Mannheimer Rheinwiese doch wieder [erlaubt werden kann].

---

<sup>17</sup> Siglen der Belege im DeReKo: RHZ09/NOV.13071, RHZ07/AUG.05275, X99/JUL.25407, M09/DEZ.00596

# 13 Sätze

## 13.1 Hauptsatz und Matrixsatz

### 13.1.1 Formale Grundbegriffe für Satzstrukturen

Außer dem durch Komplementierer eingeleiteten Nebensatz – also der Komplementiererphrase (KP) mit eingebetteter VP – gibt es weitere wichtige Satztypen im Deutschen, die sich jeweils durch eine besondere Konstituentenstellung auszeichnen. Das sind die des *unabhängigen Aussagesatzes* wie in (1a) und die des *Fragesatzes mit Fragepronomen* (w-Fragesatz) wie in (1b), die des *Entscheidungsfragesatzes* (Ja/Nein-Frage) wie in (1c) und die des *Relativsatzes* wie in (1d) sowie des sehr ähnlichen *eingebetteten w-Fragesatzes* wie in (1e).

- (1) a. Wahrscheinlich hat der Arzt das Bild gekauft.
- b. Was hat der Arzt gekauft?
- c. Hat der Arzt das Bild gekauft?
- d. (Das ist das Bild,) das der Arzt gekauft hat.
- e. (Ischariot fragt sich,) was der Arzt gekauft hat.

Während schon definiert wurde, was wir unter einem Nebensatz verstehen (Definition 6.8 auf Seite 185 und Abschnitt 12.8), wird jetzt definiert, was wir unter einem *unabhängigen Satz* – landläufig *Hauptsatz* – verstehen, vgl. Definition 13.1.



### Unabhängiger Satz

### Definition 13.1

Ein *unabhängiger Satz* (den man auch einen *Hauptsatz* oder abgekürzt einfach einen *Satz* nennt) ist eine Struktur, in der alle Konstituenten mittelbar oder unmittelbar von einem nicht regierten finiten Verb abhängen, und in der alle Valenzanforderungen erfüllt sind.

Folglich ist (2a) ein unabhängiger Satz, weil *ist* ein finites Verb ist, das nicht regiert wird. Außerdem sind offensichtlich alle Valenzanforderungen erfüllt. Hingegen kann

(2b) kein unabhängiger Satz sein, weil zwar genau ein finites Verb vorkommt, dieses aber von *dass* regiert wird. Konstruktionen wie (2c) und (2d) können zwar als Äußerungen verwendet werden, aber in dem hier vertretenen Verständnis sind sie keine Sätze. Aus Sicht der Grammatik ist diese Auffassung durchaus zielführend, weil beide Äußerungen syntaktisch ganz anders aufgebaut sind als (2a).

- (2) a. Die Post ist da.  
 b. dass die Post da ist  
 c. Hurra!  
 d. Nieder mit dem König!

*Hauptsatz* und *Nebensatz* sind zunächst *kategoriale* Begriffe. Sie ordnen syntaktische Strukturen Kategorien zu, die über bestimmte Merkmale (zum Beispiel bestimmte Konstituentenstellungen) definiert sind. Wichtig ist aber außerdem der Begriff der *Matrix* bzw. spezieller der des *Matrixsatzes*. Er wird verwendet, um das Verhältnis von einem Hauptsatz und einem in ihn eingebetteten Nebensatz (oder allgemeiner einer einbettenden und einer eingebetteten Konstituente) zu beschreiben. Der Begriff *Matrix(satz)* ist also ein *relationaler* Begriff, der eine Beziehung zwischen zwei Einheiten beschreibt (in diesem Fall eine Teil-Ganzes-Beziehung), vgl. Definition 13.2.



## Matrix

## Definition 13.2

Die *Matrix* einer Konstituente ist die Konstituente, in die sie unmittelbar eingebettet ist.

In (3) ist zur Illustration die Matrix jeweils in  $[ ]_M$  und die eingebettete Konstituente in  $[ ]_E$  eingeklammert. Die Interpunktion wird im Sinne der Übersichtlichkeit weggelassen.

- (3) a. [Der Arzt weiß [dass Ischariot Maler ist] $]_E ]_M$   
 b. Der Arzt kennt [den Mann [der die Bilder gemalt hat] $]_E ]_M$

Man würde von *Nebensätzen und ihren Matrixsätzen* sprechen. Bei Relativsätzen wie in (3b) würde man von der *Matrix-NP* (hier *den Mann*) sprechen, weil der Relativsatz eine unmittelbare Konstituente dieser NP ist, aber nur eine mittelbare Konstituente des ganzen Satzes. Vgl. auch Abschnitt 13.4.1 zu Relativsätzen. Genauso kann man in (4) von der *Matrix-NP* für die eingebettete PP sprechen.

- (4) [das Pferd [mit der schönsten Mähne] $]_E ]_M$



In diesem Kapitel geht es aber nicht generell um eingebetteten Konstituenten und ihre jeweilige Matrix, sondern vor allem um Nebensätze und unabhängige Sätze. In Abschnitt 13.1.2 und Abschnitt 13.1.3 wird kurz auf die semantischen und kommunikativen Funktionen dieser Einheiten eingegangen.

### 13.1.2 Funktionen von satzartigen Konstituenten

Die hier verwendete Definition von „unabhängigen Sätzen“ bezieht sich ausschließlich auf die syntaktische Unabhängigkeit der Sätze, sie ist also rein formal. Unabhängige und eingebettete Sätze haben außerdem bestimmte kommunikative Funktionen und stilistische oder registerbezogene Eigenschaften. Um diese Funktionen und Eigenschaften geht es in diesem und dem nächsten Abschnitt. Es wird zuerst argumentiert, dass ein Konzept von kommunikativer Unabhängigkeit im Sinn der Sprechaktkonstitution nicht zuverlässig auf syntaktische Unabhängigkeitskonzepte abgebildet werden kann.

Der Unterschied zwischen unabhängigen und eingebetteten Sätzen wird erst dann relevant, wenn das, was ausgedrückt oder erreicht werden soll, komplexer ist, als es ein einzelner einfacher Satz ermöglicht. Man spricht dann von *parataktischen* und *hypotaktischen* Konstruktionen, vgl. Definition 13.3.



#### Parataxe und Hypotaxe

#### Definition 13.3

*Parataxe* (Nebenordnung) ist die Verbindung mehrerer unabhängiger Sätze. *Hypotaxe* (Unterordnung) ist die Verbindung von unabhängigen und abhängigen Sätzen.

Auch mit parataktischen Verbindungen kann man kohärent komplexere Sachverhalte ausdrücken, zum Beispiel durch Verwendung von Adverbien, die auf semantischer oder pragmatischer Ebene syntaktisch unabhängige Sätze verbinden. In (5) wird ein Beispiel gegeben.

- (5) a. Es regnet. Juliette geht trotzdem zum Training.
- b. Obwohl es regnet, geht Juliette zum Training.

Die parataktische Variante in (5a) und die hypotaktische Variante in (5b) bringen ziemlich genau dasselbe zum Ausdruck. Die parataktische verwendet zur Kennzeichnung der argumentativen Relation zwischen den beiden Teil-Sachverhalten (also dem Sachverhalt, dass es regnet, und dem Sachverhalt, dass Juliette zum Training geht) das Adverb *trotzdem*, und in der hypotaktischen Variante kommt der spezielle Komplementierer *obwohl*

zum Einsatz.<sup>1</sup> Man kann also auf keinen Fall sagen, dass die semantischen, kommunikativen, argumentativen (usw.) Funktionen von parataktischen und hypotaktischen Verbindungen scharf getrennt sind. Der Unterschied ist zunächst einmal ganz eindeutig ein formaler.

Bestimmte hypotaktische Verbindungen sind allerdings nicht gut oder nicht ähnlich kompakt durch parataktische Verbindungen paraphrasierbar. Während (6) ein weiteres Beispiel für eine gute parataktische Paraphrasierbarkeit ist, sieht es in (7) schlecht aus.

- (6) a. Es regnet. Deswegen fährt Adrianna noch nicht nachhause.  
b. Weil es regnet, fährt Adrianna noch nicht nachhause.
- (7) a. Kristine bleibt im Garten, damit sie nach der Hitze mehr vom Regen abbekommt.  
b. Kristine bleibt im Garten. Das Ziel ist, dass sie nach der Hitze mehr vom Regen abbekommt.  
c. Kristine bleibt im Garten. Das Ziel ist das Abbekommen von mehr Regen nach der Hitze.

Die Variante in (7b) kommt zwar ohne die ursprüngliche Hypotaxe aus, aber im zweiten Satz wird dann eine neue Hypotaxe (der Komplementsatz mit *dass*) benötigt. Das wird in (7c) zwar vermieden, aber nur um den Preis einer stilistisch extrem holzigen Nominalisierung (*das Abbekommen von mehr Regen*). Welche Mittel die Grammatik für welche semantisch-kommunikativen Verknüpfungen zur Verfügung stellt, ist also erst einmal der Willkür des grammatischen Systems überlassen. Die Beispiele in (5) sind allerdings ein Hinweis darauf, dass Parataxe und Hypotaxe abhängig von Stil und Register unterschiedlich wirken. In vielen Sprech- und Schreibsituationen wären (5a), (6a) und erst recht (7b) und (7c) auffällig. Dies sind vor allem sogenannte *bildungssprachliche* Kontexte, in denen die Kompaktheit und größere Flexibilität hypotaktischer Mittel in der Regel erwünscht ist (siehe Abschnitte 3.1.1 und 3.2.2).

Statt der rein formalen Definitionen von Nebensätzen und unabhängigen Sätzen wie in den Definitionen 6.8 und 13.1 könnte man nun versuchen, den Unterschied über eine pragmatische Basisfunktion zu definieren. Ein unabhängiger Satz könnte einer sein, der selbständig einen *Sprechakt* konstituieren kann. Ein Sprechakt ist eine sprachliche Handlung, die eine bestimmte Wirkung hat, zum Beispiel das Geben einer Anweisung oder eines Versprechens, die Bestätigung einer bestimmten Information oder den Ausdruck von Emotionen. Während das sicherlich eine *prototypische* (also keineswegs eine *notwendige*) Funktion syntaktisch unabhängiger Sätze ist, taugt es nicht als hartes Kriterium zur Unterscheidung der Funktionen von Nebensätzen und unabhängigen Sätzen.<sup>2</sup>

<sup>1</sup> Eine Version von (5a) mit *und* (*Es regnet, und Juliette geht trotzdem zum Training.*) wäre ebenfalls als parataktisch einzuordnen.

<sup>2</sup> Panther & Köpcke (2008) liefern eine Diskussion von Satz-Definitionen, die den notwendigerweise unscharfen Charakter berücksichtigt und von mehr oder weniger *prototypisch* unabhängigen Sätzen spricht. Dazu auch Schäfer & Sayatz (2016).

Die Beispiele in (5) enthalten beide gleichermaßen satz- bzw. nebensatzartige Einheiten, die ohne einen passenden Kontext nicht als Sprechakt taugen. Mit dem entsprechenden Kontext könnten sie aber beide einen Sprechakt konstituieren, weil auch Fragmente wie (8b) in der gesprochenen (oder standardfernen geschriebenen) Kommunikation durchaus als eigenständige Äußerung funktionieren, wie der Dialog in (9) zeigt.

- (8) a. Juliette geht trotzdem zum Training.  
       b. \* Obwohl es regnet.
- (9) Kristine: Ich habe gehört, dass Juliette sogar heute zum Training geht.  
       Adrianna: Obwohl es regnet!

Trotzdem ist (8a) ein syntaktisch vollständiger Satz und (8b) eben nicht. Es stimmt also auch nicht, dass für einen Sprechakt immer mindestens ein vollständiger unabhängiger Satz (im formalen Sinn) vorhanden sein muss. Ein unabhängiger Satz ist also aus Sicht der Grammatik vor allem eine formal zu definierende Einheit, und die kommunikativen Grundfunktionen (also die Eignung oder Nicht-Eignung, selbständig einen Sprechakt zu konstituieren) verteilen sich nicht eins-zu-eins auf unabhängige Sätze und Nebensätze. Präferenzen für Hypotaxe in bestimmten bildungssprachlichen Stilen und Registern sind allerdings offensichtlich.

### 13.1.3 Funktionale Unterschiede zwischen Nebensatztypen

In diesem Abschnitt gehen wir kurz auf die *systeminternen* Funktionsunterschiede zwischen den drei wichtigen Nebensatzarten, die in Abschnitt 13.4 besprochen werden, ein. Unter den Nebensätzen gibt es zunächst eine Zweiteilung in Komplementsätze und Adverbialsätze auf der einen und Relativsätze auf der anderen Seite. Wie im Rest dieses Kapitels mehrfach gezeigt wird, sind Komplement- und Adverbialsätze syntaktisch gleich aufgebaut (eine KP mit eingebetteter intakter VP). Relativsätze werden grundlegend anders konstruiert (als VP, aus der ein Relativelement extrahiert wurde, siehe Abschnitt 13.4.1). Außerdem ist ihre Matrix kein Satz, sondern eine NP, zu der sie ein Attribut bilden.

Alle drei Typen von Nebensätzen sind *konzeptuell unabhängig*. Relativsätze allerdings mit leichten Einschränkungen. Unter *konzeptuell unabhängig* wird hier die Eigenschaft verstanden, alle Konstituenten zu enthalten, aus denen ein vollständiger unabhängiger Satz konstruiert werden könnte. Für die Komplement- und Adverbialsätze trifft das zu, denn man muss nur den Komplementierer weglassen und hat alle nötigen Konstituenten, um einen unabhängigen Satz zu bauen (siehe Abschnitt 13.2.1). Beispiel (10) illustriert diesen Sachverhalt.

- (10) a. Adrianna weiß, [dass es bald regnen wird].  
       b. es bald regnen wird  
       c. Es wird bald regnen.

Den eingeklammerten Komplementsatz aus (10a) können wir herausschneiden und den Komplementierer entfernen. Wir erhalten Beispiel (10b), das durch eine Umstellung

zu dem vollständigen unabhängigen Satz in (10c) wird. Das Gleiche illustriert (11) für einen Adverbialsatz, wobei aufgrund der einfachen Struktur des Nebensatzes nicht einmal eine Umstellung erforderlich ist. Auf der semantischen Seite geht die konzeptuelle Unabhängigkeit damit einher, dass diese Nebensätze genau wie unabhängige Sätze einen Sachverhalt wiedergeben.<sup>3</sup>

- (11) a. Adrianna und Kristine spielen Tennis, [während es regnet].  
b. Es regnet.

Bei Relativsätzen haben wir es mit einer leicht eingeschränkten konzeptuellen Unabhängigkeit zu tun, da dem Relativsatz das Substantiv fehlt, auf das er sich syntaktisch bezieht (siehe auch schon Abschnitt 3.2.2). Wenn wir das Material aus dem Relativsatz in (12a) umstellen, kommt (12b) heraus. Es sind zwar Konstituenten in allen nötigen Kategorien vorhanden, aber das Ergebnis klingt zumindest semantisch unrund oder sogar ungrammatisch.

- (12) a. Kristine trifft später die Freundin, [deren Katze sie verwahren soll].  
b. ? Sie soll deren Katze verwahren.

Die eingebetteten (also abhängigen Nebensätze) sind also alle konzeptuell unabhängig, der Relativsatz allerdings nur mit gewissen Einschränkungen. Die Matrix ist es nicht in jedem Fall, und wir gehen jetzt der Frage nach der konzeptuellen Unabhängigkeit auch für die jeweiligen Matrix-Konstituenten nach. Beim Adverbialsatz ist die Matrix ein Satz und auch ohne den Adverbialsatz vollständig, wie (13) durch die Weglassprobe zeigt.

- (13) a. Adrianna und Kristine spielen Tennis, während es regnet.  
b. Adrianna und Kristine spielen Tennis.

Im Fall von Komplementsätzen funktioniert das sehr oft nicht, wie man in (14) sieht. Dadurch, dass die Komplementsätze oft nicht weglassbare Ergänzungen sind, bleiben bei der Weglassprobe unvollständige Sätze wie in (14b) zurück.<sup>4</sup> Die Matrix ist also nicht konzeptuell unabhängig.

- (14) a. Juliette bemerkte, dass ihre Freundinnen keine Lust auf Tennis hatten.  
b. \* Juliette bemerkte.

Beim Relativsatz ist die Matrix eine NP. NPs sind sowieso nicht konzeptuell unabhängig, und das Weglassen des Relativsatzes ändert nichts daran, wie in (15) demonstriert wird.

<sup>3</sup> Imperative und Fragesätze tun dies nicht. Eine vollständige Beschreibung der Semantik von Imperativ- und Fragesätzen würde hier zu weit führen. Imperative sind zudem auch morphologisch auffällig (siehe Abschnitt 10.2.6).

<sup>4</sup> Sogenannte *Korrelate* (siehe Abschnitt 13.4.2) verändern das Bild etwas.

- (15) a. \* Juliettes Freundinnen, die in den Regen geraten sind.  
 b. \* Juliettes Freundinnen.

Diese Beobachtungen über die Form passen zur Semantik der jeweiligen Konstituenten. Ein unabhängiger Satz drückt prototypischerweise einen Sachverhalt im weiteren Sinn (einschließlich Ereignissen, Zuständen usw.) aus, ein Substantiv verweist prototypischerweise auf (ontologische, nicht grammatische) Objekte. Eine NP mit Relativsatz verweist auf Objekte, und über diese Objekte wird durch den Relativsatz ein zusätzlicher Sachverhalt ausgedrückt. In (15a) sind die Objekte Juliettes Freundinnen, und der zusätzliche Sachverhalt ist, dass sie in den Regen geraten sind. Da die NP als Ganzes aber auf die Objekte und nicht den zusätzlichen Sachverhalt verweist, ist sie auch nicht konzeptuell unabhängig.

Im Fall des Komplementsatzes haben wir es mit *zwei* Sachverhalten zu tun, die von der Matrix und dem Nebensatz ausgedrückt werden. Die Matrix ist aber ohne den Nebensatz deshalb nicht konzeptuell unabhängig, weil der Sachverhalt, den der Nebensatz ausdrückt, Teil des Matrix-Sachverhalts ist. In sehr typischen Fällen von Objektsätzen ist das Verb im Matrixsatz zum Beispiel ein Äußerungsverb wie *sagen*, *ausdrücken*, *schreiben*. Siehe Beispiel (16).

- (16) [Kristine sagt, [dass es bald regnen wird]<sub>E</sub>]<sub>M</sub>.

Hier haben wir es zuerst mit dem Sachverhalt zu tun, dass es bald regnen wird. Dieser muss nicht faktisch sein, aber er ist untrennbar Teil des zweiten Sachverhalts, dass Kristine *sagt*, dass er faktisch ist. Wegen dieser Einschluss-Relation zwischen den Bedeutungen von Matrix und Nebensatz ist beim Komplementsatz die Matrix nicht konzeptuell unabhängig, der eingebettete Nebensatz aber schon.

Bei Adverbialsatzkonstruktionen sind ebenfalls zwei Sachverhalte beteiligt. In Beispiel (17) sind es der Sachverhalt, dass Kristine sich freut, und der, dass es regnet.

- (17) Kristine freut sich, weil es regnet.

Anders als bei der Komplementsatzkonstruktion ist hier keiner der beiden Sachverhalte Teil des anderen. Vielmehr wird durch die Wahl des Komplementierers *weil* zwischen beiden eine besondere argumentative Relation hergestellt, hier eine kausale Relation. Dass es regnet, ist der Grund dafür, dass Kristine sich freut. Die größere semantische Unabhängigkeit passt zu der Tatsache, dass hier Matrix und Nebensatz konzeptuell unabhängig sind.

Die unterschiedlichen systeminternen Funktionen und die semantischen Funktionen passen also bei den drei Nebensatztypen genau zueinander. Tabelle 13.1 fasst alle relevanten Eigenschaften der drei Typen und ihrer Matrix-Einheiten zusammen.

Damit beenden wir die kurzen Betrachtungen zur Funktion von Sätzen und Nebensätzen und wenden uns ganz ihren Formen zu. In Abschnitt 13.2 wird dafür argumentiert, dass man die verschiedenen Konstituentenstellungen wie in (1) mittels *Bewegung* von Konstituenten aus der in Abschnitt 12.8 beschriebenen VP ableiten kann. Außerdem

Tabelle 13.1: Eigenschaften der drei Typen von Nebensätzen und ihrer jeweiligen Matrix; zur syntaktischen Kategorie RS siehe Abschnitt 13.4.1

	Relativsatz	Komplementsatz	Adverbialsatz
syntaktische Kategorie	RS	KP	KP
konzeptuell unabhängig	ja (eingeschränkt)	ja	ja
Semantik	Sachverhalt	Sachverhalt	Sachverhalt
synt. Relation zur Matrix	Attribut	Subjekt/Objekt	Adverbial
synt. Kategorie der Matrix	NP	VP	VP
Matrix konzeptuell unabhängig	nein	nein	ja
Semantik der Matrix	Objekte (ontologisch)	Sachverhalt	Sachverhalt

wird das sogenannte *Feldermodell* eingeführt, das diese Konstituentenstellungen deskriptiv klassifiziert. In Abschnitt 13.3 werden dann Phrasenschemata für Sätze angegeben, die alle wichtigen Varianten der Konstituentenstellung beschreiben. Schließlich wird in Abschnitt 13.4 auf Besonderheiten verschiedener Typen von Nebensätzen eingegangen.



### Zusammenfassung von Abschnitt 13.1

In einem unabhängigen Satz können satzartige Strukturen (Nebensätze) eingebettet sein. Die einbettende Struktur ist die *Matrix* des eingebetteten Satzes. Die Matrix ist für Komplement- und Adverbialsätze der einbettende Satz, für Relativsätze die einbettende NP. Hauptsätze bzw. unabhängige Sätze lassen sich nicht über eine einfache pragmatische Grundfunktion (wie die Fähigkeit, selbständig einen Sprechakt zu konstituieren) definieren oder von Nebensätzen vollständig abgrenzen. Der definitorisch hinreichende Unterschied zwischen Hauptsätzen und Nebensätzen ist ein syntaktischer. Die Bedeutung bzw. Funktion der drei Typen von Nebensätzen (Komplementsatz, Adverbialsatz, Relativsatz) lässt sich auf die Frage zurückführen, ob die Sätze und ihre Matrix konzeptuell unabhängig sind.

## 13.2 Konstituentenstellung und Feldermodell

### 13.2.1 Konstituentenstellung in unabhängigen Sätzen

Die in Abschnitt 12.8 besprochene VP definiert die Abfolge der Konstituenten innerhalb der VP untereinander nicht exakt. Dass man die Abfolge auch nicht spezifizieren muss, zeigen die Beispiele (36) aus Kapitel 12, hier als (18) wiederholt.

- (18) a. dass [[dem Jungen] [die Mutter] [ein Eis] [geschenkt hat]]  
 b. dass [[ein Eis] [die Mutter] [dem Jungen] [geschenkt hat]]

Die Stellung des Verbkomplexes als Ganzes am rechten Ende der VP ist allerdings festgelegt. Im unabhängigen Aussagesatz gilt dies nicht in der gleichen Form. In (20) sieht man an den beispielhaften Umformungen des eingeleiteten Nebensatzes (19) in verschiedene uneingeleitete Sätze (also Hauptsätze), welche zahlreichen Umstellungen möglich sind.

- (19) dass Ischariot wahrscheinlich dem Arzt das Bild verkauft hat  
 (20) a. Ischariot hat wahrscheinlich dem Arzt das Bild verkauft.  
 b. Wahrscheinlich hat Ischariot dem Arzt das Bild verkauft.  
 c. Dem Arzt hat Ischariot wahrscheinlich das Bild verkauft.  
 d. Das Bild hat Ischariot wahrscheinlich dem Arzt verkauft.  
 e. Verkauft hat Ischariot wahrscheinlich dem Arzt das Bild.

Wie bereits mehrfach angemerkt, steht hier das finite Verb immer an zweiter Stelle, und davor steht irgendeine andere Konstituente. Die Optionen der Voranstellung aus (20) werden durch die Voranstellung von komplexeren Satzteilen erweitert, von denen einige in (21) gezeigt werden. Die vor das finite Verb gestellte Konstituente ist eingeklammert.

- (21) a. [Das Bild verkauft] hat Ischariot wahrscheinlich dem Arzt.  
 b. [Dem Arzt das Bild verkauft] hat Ischariot wahrscheinlich gestern.

Im Vergleich zur VP in Nebensätzen ergeben sich mindestens zwei Unterschiede. Einerseits wird das finite Verb alleine (auch wenn es aus einem Verbkomplex mit mehreren Verbformen kommt) nach links gestellt. Sowohl die infiniten Verbformen als auch eventuelle Verbpartikel (nicht aber Verbpräfixe) bleiben als Rest eines Verbkomplexes ohne finite Form am rechten Rand zurück. Außerdem wird eine andere (in erster Näherung beliebige) Konstituente davor gestellt. Beispiel (22) zeigt das Zurückbleiben eines infiniten Verbs, und Beispiel (23) zeigt das Zurückbleiben einer Verbpartikel.

- (22) a. dass Ischariot dem Arzt das Bild verkauft hat  
 b. Ischariot hat dem Arzt das Bild verkauft.  
 c. Das Bild hat Ischariot dem Arzt verkauft.

- (23) a. dass der Arzt Ischariot das Bild gerne abkauft  
 b. Der Arzt kauft Ischariot das Bild gerne ab=.  
 c. Gerne kauft der Arzt Ischariot das Bild ab=.

Innerhalb der Nebensatz-VP ist die Reihenfolge der Teilkonstituenten nicht eindeutig festgelegt. Immerhin ist aber klar, dass alle durch Statusrektion verbundenen Verben einschließlich des finiten Verbs rechts stehen, und dass sämtliche anderen Konstituenten in einer Kette links davon positioniert werden. Im unabhängigen Satz kommen nun die Schwierigkeiten hinzu, dass das finite Verb zwar eine festgelegte Stellung hat, dafür aber der Verbkomplex auseinandergerissen wird, und dass eine beliebige Konstituente außerhalb des VP-Zusammenhangs positioniert wird. Trotz der Flexibilität der Konstituentenstellung (*Scrambling*, s. Abschnitt 12.8.1) ist die Struktur des eingeleiteten Nebensatzes (VP innerhalb einer KP) also einfacher systematisch zu beschreiben als die Struktur des Hauptsatzes. Deswegen beschreiben wir die Konstituentenstellung des Hauptsatzes als Abweichung von der des Nebensatzes, und zwar der Anschaulichkeit halber als Umstellungen bzw. *Bewegungen*.

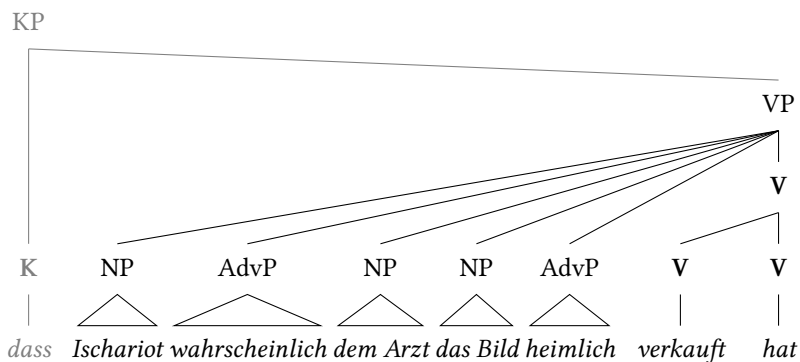


Abbildung 13.1: VP mit dreistelliger Valenz und Adverbialen

Nehmen wir also an, wir hätten eine VP wie in Abbildung 13.1 und sollten angeben, was sich im Vergleich zu dieser im unabhängigen Aussagesatz ändert.<sup>5</sup> Wir sprechen wie soeben erwähnt davon, dass Konstituenten *bewegt* werden. Einige Theorien wie z. B. die *Government and Binding Theory* (GB) oder das *Minimalist Program* (MP) nehmen tatsächlich Bewegung im Sinne eines mehrstufigen Umbaus von Strukturen an. Andere Theorien wie die *Head-Driven Phrase Structure Grammar* (HPSG) modellieren dieselben Phänomene ohne solche Umbau-Operationen, erzielen aber denselben Effekt.<sup>6</sup> Aus unserer deskriptiven Sicht ist der Begriff der *Bewegung* in jedem Fall als Hilfsvorstellung zu betrachten, und wir benutzen ihn, ohne theoretisch Partei nehmen zu wollen. Es geht

<sup>5</sup> Die einbettende KP wird hier nur zur Illustration eines typischen Kontexts für solche VPs gezeigt und ist daher in Grau gesetzt.

<sup>6</sup> In den Literaturhinweisen finden sich Verweise auf Einführungen in diese Theorien.



uns im Prinzip nur darum, die Strukturen im Haupt- und Nebensatz zueinander in Beziehung zu setzen.

Wir wissen, dass das finite Verb im Ergebnis an der zweiten Position im Satz stehen soll. Statt in einem fertigen Satz oder einer fertigen VP die zweite Position zu suchen, gibt es eine einfachere Art, automatisch sicherzustellen, dass das finite Verb am Ende aller Umstellungen an zweiter Position steht und irgendeine andere Konstituente davor positioniert wird. Man führt in dieser Reihenfolge die folgenden beiden Bewegungsoperationen an einer normalen VP durch:

1. Bewege das finite Verb vor die VP.
2. Bewege dann eine andere Konstituente vor das finite Verb.

Aus Abbildung 13.1 ergeben sich gemäß diesen Anweisungen die Möglichkeiten in den Abbildungen 13.2–13.6. Ein unabhängiger Aussagesatz wird allein dadurch hergestellt, dass erst das finite Verb *hat* und dann eine andere Konstituente *Ischariot*, *wahrscheinlich*, *dem Arzt*, *das Bild*, *heimlich* nach links gestellt wurde.<sup>7</sup>

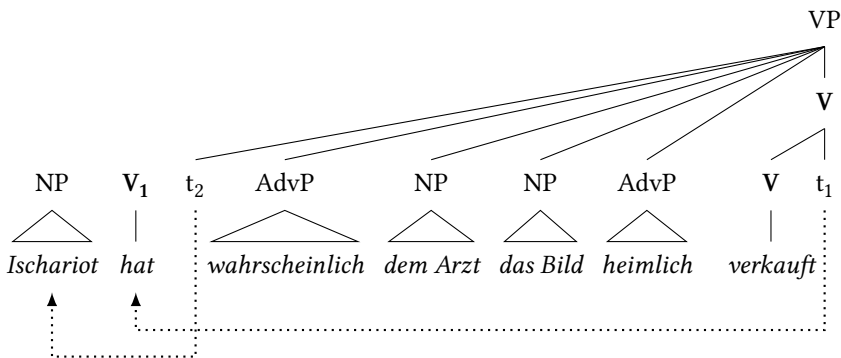


Abbildung 13.2: VP mit hinausbewegten Konstituenten

Wir verstehen die Stellung im Verb-Zweit-Satz (V2) also als das Ergebnis zweier Umstellungsoperationen bzw. Bewegungen. Es bleibt eine VP mit zwei Lücken zurück, wobei diese Lücken in Theorien oft als *Trace* (engl. für *Spur*) bezeichnet und daher meist mit *t* symbolisiert werden. Wenn man die Lücken bzw. Spuren notiert und mit den dazugehörigen bewegten Konstituenten durchnummeriert, sind die Bewegungsoperationen auch am fertigen Umstellungsprodukt eindeutig nachvollziehbar. Die gepunkteten Pfeile, die die Bewegung andeuten, sind dann im Prinzip nicht nötig und dienen hier nur der Verdeutlichung.

### 13.2.2 Das Feldermodell

Unser Ziel ist es nun, diese Strukturen möglichst auch mit Phrasenschemata zu beschreiben, denn in den Abbildungen 13.2–13.6 stehen die bewegten Konstituenten jeweils vor

<sup>7</sup> Es besteht zusätzlich die Möglichkeit, den Rest des Verbalkomplexes *verkauft* herauszustellen.

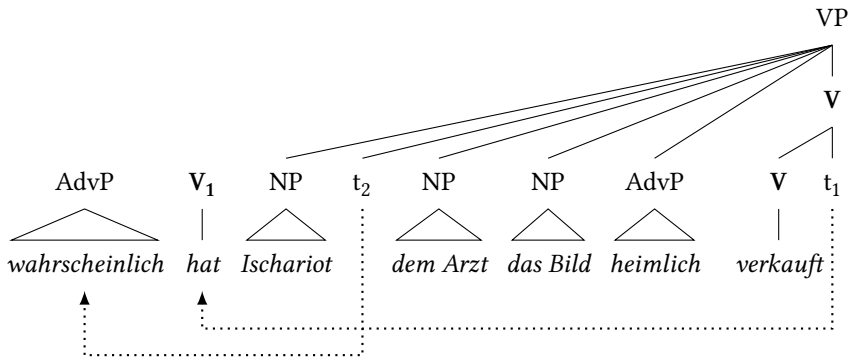


Abbildung 13.3: VP mit hinausbewegten Konstituenten

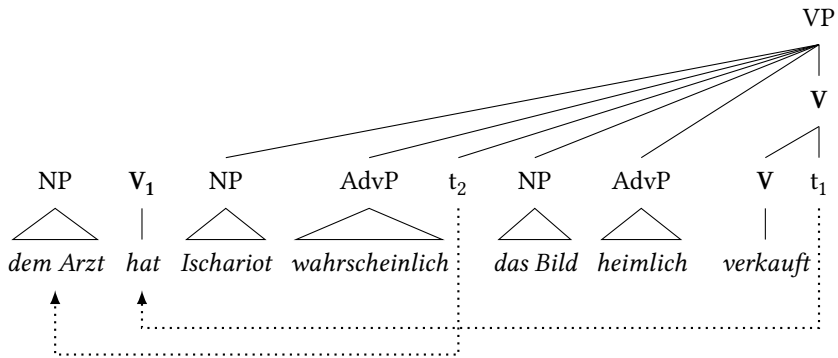


Abbildung 13.4: VP mit hinausbewegten Konstituenten

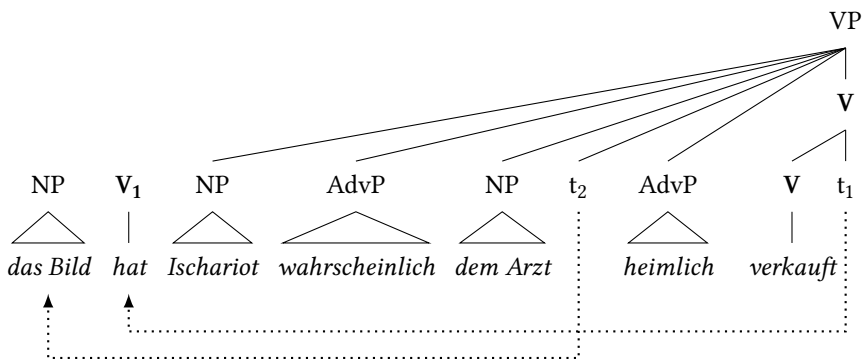


Abbildung 13.5: VP mit hinausbewegten Konstituenten

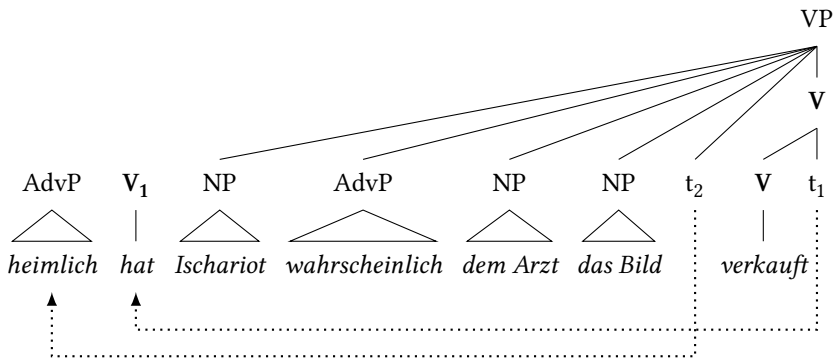


Abbildung 13.6: VP mit hinausbewegten Konstituenten

der eigentlichen Struktur im syntaktischen Nichts. Diese Beschreibung ist insofern problematisch, weil sie keine Baumstruktur ist (vgl. Abschnitt 11.3.1) und wir sie in unserem Strukturformat daher nicht formulieren können. In Abschnitt 13.3 werden Satz schemata vorgestellt.

Vorher wird jetzt aber ein anderes Beschreibungsmodell eingeführt, das oft verwendet wird, um die Regularitäten der Konstituentenstellung im Deutschen zu verdeutlichen. Dieses sogenannte *Feldermodell* liefert eine einfache Terminologie zur Beschreibung der sich durch den Bau der VP und die gerade besprochenen Umsortierungen der Konstituenten im unabhängigen Aussagesatz ergebenden Varianten der Konstituentenstellung. Das Modell bezieht sich dabei gemäß Satz 13.1 nicht auf Konstituentenstrukturen, sondern nur auf die lineare Abfolge der Satzteile.



## Feldermodell

## Satz 13.1

Das Feldermodell ist ein Beschreibungsmodell, das ohne Bezug auf die Phrasenstruktur die lineare Abfolge von Satzteilen beschreibt.

Die erste wichtige Idee des Feldermodells ist es, dass der Verbkomplex in allen Arten von Sätzen wegen seiner Stellung am rechten Rand (der VP) eine gut erkennbare rechte Grenze, die *rechte Satzklammer* (RSK), bildet. Zusätzlich gibt es in allen Arten von (abhängigen und unabhängigen) Sätzen eine gut erkennbare linke Begrenzung. Im eingeleiteten Nebensatz (KP) steht der Komplementierer ganz links, und keine Konstituente des Nebensatzes darf links davon stehen. Im unabhängigen Aussagesatz (ohne Komplementierer) steht das finite Verb links an zweiter Stelle (in unserer Terminologie

links von der VP). Wegen ihrer markanten Position im linken Satzbereich werden der Komplementierer und das links stehende finite Verb im unabhängigen Aussagesatz in der Terminologie des Feldermodells die sogenannte *linke Satzklammer* (LSK) genannt.

Anhand der beiden Satzklammern kann man dann den Rest des Satzes stellungsmäßig aufteilen: Das *Vorfeld* (Vf) ist der Bereich links von der linken Satzklammer. Das *Mittelfeld* (Mf) ist der Bereich zwischen den Satzklammern. Für den durch einen Komplementierer eingeleiteten Nebensatz und den unabhängigen Aussagesatz ergeben sich also die Einteilungen in Felder wie in Abbildung 13.7.

Satztyp	Vf	LSK	Mf	RSK
unabh. Aussagesatz	<i>das Bild</i>	<i>hat</i>	<i>Ischariot wahrscheinlich</i>	<i>verkauft</i>
eingel. Nebensatz		<i>dass</i>	<i>Ischariot das Bild wahrscheinlich</i>	<i>verkauft hat</i>

Abbildung 13.7: Felder im unabhängigen Aussagesatz und im Nebensatz

Das Feldermodell kann auch auf andere Satztypen angewendet werden. Besonders sind hier der *w*-Fragesatz (24a), der Entscheidungsfragesatz (24b) und der Relativsatz (24c) bzw. der eingebettete *w*-Fragesatz (24d) zu behandeln.

- (24) a. Wem hat Ischariot das Bild verkauft?  
 b. Hat Ischariot das Bild verkauft?  
 c. (Das ist der Arzt,) dem Ischariot das Bild verkauft hat.  
 d. (Ischariot weiß,) wer die guten Bilder verkauft.

Der *w*-Fragesatz stellt sich im Grunde wie ein unabhängiger Aussagesatz dar, wobei aber das Fragepronomen (*w*-Pronomen) oder eine größere Frage-Konstituente (wie *welchem dubiosen Arzt*) und nicht irgendeine frei wählbare Konstituente obligatorisch im Vorfeld steht. Wenn die Frage-Konstituente nicht im Vorfeld steht, ergibt sich eine sogenannte *In-Situ-Frage* oder auch *Echofrage* wie in (25a). Der zugehörige Aussagesatz wird in (25b) zum Vergleich angegeben.

- (25) a. Ischariot hat wem das Bild verkauft?  
 b. Ischariot hat [dem dubiosen Arzt] das Bild verkauft.

Bei einer solchen Frage bleibt das *w*-Pronomen an der Stelle, an der die korrespondierende Phrase im zugehörigen Aussagesatz stehen würde. Ins Vorfeld wird dann in der *In-Situ-Frage* eine andere Konstituente gestellt (hier z. B. *Ischariot*). Echofragen sind typisch in Kontexten, in denen der Fragende eine Verständnisfrage stellt, weil er die betreffende Konstituente akustisch nicht verstanden hat.

Falls mehrere *w*-Pronomina (oder komplexe Frage-Konstituenten) im *w*-Fragesatz vorkommen, muss (*In-Situ-Fragen* ausgenommen) eines von diesen in das Vorfeld gestellt werden, die anderen verbleiben in der VP. Dies ist in (26) dargestellt.

- (26) a. Wem hat Ischariot was wie verkauft?  
 b. Wie hat Ischariot wem was verkauft?

## c. Was hat Ischariot wem wie verkauft?

Die *Entscheidungsfrage* in (24b) ist nur teilweise dem unabhängigen Aussagesatz ähnlich. Das finite Verb wird ebenfalls nach links bewegt, allerdings entfällt die Besetzung des Vorfelds, und die linke Satzklammer (in Form des finiten Verbs) bildet die linke Grenze des Satzes.

Der Relativsatz und der eingebettete *w*-Fragesatz werden hier gemeinsam behandelt. Dabei wird exemplarisch nur der Relativsatz besprochen. Der eingebettete *w*-Fragesatz ist dann strukturell völlig identisch. Zur Verwendung des eingebetteten *w*-Fragesatzes s. Abschnitt 13.4.2. Ein Relativsatz wie in (24c) ähnelt dem durch einen Komplementierer eingeleiteten Fragesatz insofern, als der Verbkomplex am rechten Rand intakt bleibt und das finite Verb nicht nach links bewegt wird. Dafür wird das Relativpronomen (hier *wem*) obligatorisch nach links bewegt und steht im Vorfeld. Man kann nun die Satztypen wie in den Abbildungen 13.8 bis 13.11 zusammenfassen.

Vf	LSK	Mf	RSK
eine Konstituente <i>das Bild</i>	finites Verb <i>hat</i>	(Rest) <i>Ischariot wahrscheinlich</i>	infinite Verben <i>verkauft</i>

Abbildung 13.8: Feldermodell: unabhängiger Aussagesatz (V2)

Vf	LSK	Mf	RSK
(leer)	Komplementierer <i>dass</i>	(Rest) <i>Ischariot das Bild wahrscheinlich</i>	Verbkomplex <i>verkauft hat</i>

Abbildung 13.9: Feldermodell: Nebensatz mit Komplementierer (VL)

Vf	LSK	Mf	RSK
(leer)	finites Verb <i>hat</i>	(Rest) <i>Ischariot das Bild</i>	infinite Verben <i>verkauft</i>

Abbildung 13.10: Feldermodell: Entscheidungsfragesatz (V1)

Vf	LSK	Mf	RSK
Relativpronomen <i>dem</i>	(leer)	(Rest) <i>Ischariot das Bild wahrscheinlich</i>	Verbkomplex <i>verkauft hat</i>

Abbildung 13.11: Feldermodell: Relativsatz (VL)

Die Satzarten werden nach der Stellung des finiten Verbs bezeichnet. Man spricht daher vom *Verb-Erst-Satz* oder *V1-Satz* (Entscheidungsfragesatz) sowie vom *Verb-Zweit-Satz* oder *V2-Satz* (unabhängiger Aussagesatz und *w*-Fragesatz) und vom *Verb-Letzt-Satz*

oder *VL-Satz* (eingeleiteter Nebensatz und Relativsatz). All diese Bezeichnungen kategorisieren die Sätze nach der Art, wie die vier primären Positionen Vorfeld, linke Satzklammer, Mittelfeld und rechte Satzklammer gefüllt werden. Neben diesen vier werden noch mindestens zwei weitere Felder angenommen. Zunächst betrachten wir Sätze wie die in (27).

- (27) a. Ischariot hat dem Arzt das Bild verkauft, das er selber gemalt hatte.  
b. Der Arzt hat Ischariot nicht geglaubt, dass das Bild echt war.

In diesen Sätzen stehen einmal ein Relativsatz (27a) und einmal ein Komplementsatz (27b) nach dem infiniten Verb. Im Fall des Relativsatzes kann man besonders gut erkennen, dass dieser nach rechts bewegt wurde, denn die NP, zu der er strukturell gehört (*das Bild*), befindet sich im Mittelfeld, und dadurch sind die NP und der zugehörige Relativsatz durch die rechte Satzklammer (*verkauft*) voneinander getrennt. Man geht im Falle solcher rechts von der rechten Satzklammer positionierten Konstituenten davon aus, dass sie wegen ihrer Länge aus dem Mittelfeld herausbewegt (*rechtsversetzt*) werden. Im Rahmen des Feldermodells nennt man die entsprechende Position das *Nachfeld* (Nf). Eine Analyse wird in Abbildung 13.12 gegeben.

Vf	LSK	Mf	RSK	Nf
<i>Ischariot</i>	<i>hat</i>	<i>dem Arzt das Bild</i>	<i>verkauft</i>	<i>das er selber gemalt hatte</i>

Abbildung 13.12: Felderanalyse mit Nachfeld

Außerdem gibt es vermeintliche Komplementierer wie *denn*, die sich aber anders als echte Komplementierer verhalten, vgl. (28).

- (28) a. Der Arzt ist froh, weil Ischariot ihm das Bild verkauft hat.  
b. Der Arzt ist froh, denn Ischariot hat ihm das Bild verkauft.

Das Wort *denn* kann gemäß unserer Wortklassifikation (s. Kapitel 6) als Partikel oder Konjunktion, aber auf keinen Fall als Komplementierer klassifiziert werden, denn es bettet keinen Nebensatz mit Verb-Letzt-Stellung ein. Nach *denn* steht ein Satz, der wie ein unabhängiger Aussagesatz (V2) strukturiert ist. Solche Partikeln nennt man auch *Konnektoren*, und man kann innerhalb des Feldermodells für sie ein *Konnektorfeld* (Kf) oder *Vor-Vorfeld* ansetzen, das noch vor dem Vorfeld positioniert ist. Eine solche Analyse ist in Abbildung 13.13 angegeben.

Kf	Vf	LSK	Mf	RSK
<i>denn</i>	<i>Ischariot</i>	<i>hat</i>	<i>ihm das Bild</i>	<i>verkauft</i>

Abbildung 13.13: Felderanalyse mit Konnektorfeld

Zwei typische Strukturen werden abschließend in Abbildung 13.14 und Abbildung 13.15 gezeigt. Abbildung 13.14 stellt einen kurzen Hauptsatz dar, in dem die meisten Felder leer

Kf	Vf	LSK	Mf	RSK	Nf
	<i>Ischariot</i>	<i>malt</i>			

Abbildung 13.14: Felderanalyse eines V2-Satzes mit leeren Feldern

Kf	Vf	LSK	Mf	RSK	Nf
	<i>Ischariot</i>	<i>fährt</i>	<i>den Pfosten</i>	<i>um=</i>	

Abbildung 13.15: Felderanalyse eines V2-Satzes mit Verbpartikel

bleiben. Abbildung 13.15 illustriert eine abgetrennte Verbpartikel, die in der rechten Satzklammer steht, während das finite Verb in der linken Satzklammer steht.

Abschließend fasst Tabelle 13.2 die Konstituentenstellungen der primären Satztypen (ohne Konnektorfeld und Nachfeld) gemäß dem Feldermodell nochmals zusammen. Die Tabelle beschreibt damit den Kern des Feldermodells.

Tabelle 13.2: Besetzung der Felder in primären Satztypen laut Feldermodell

Satztyp	Vorfeld	LSK	Mittelfeld	RSK
V2	bel. Satzglied	finites Verb	Rest der VP	infinite Verben
V1	—	finites Verb	Rest der VP	infinite Verben
VL	—	Komplementierer	Rest der VP	Verbkomplex

### 13.2.3 Eingebettete Nebensätze und der LSK-Test

In Abschnitt 11.2.1 wurde im Zusammenhang mit dem Vorfeldtest darauf verwiesen, dass es nicht immer trivial ist, die linke Satzklammer (und damit das Vorfeld) zu identifizieren. Das Problem rührt daher, dass je nach Satzstruktur das erste finite Verb auch das Verb eines eingebetteten Nebensatzes sein kann, wenn dieser Nebensatz z. B. im Vorfeld eines anderen Satzes steht. Die Beispiele in (29) illustrieren das Problem. In (29a) sind sowohl *glaubt* als auch *haben* finit, in (29b) kommt *irrt* hinzu.

- (29) a. [Wer] glaubt, dass Tiere im Tierheim ein schönes Leben haben?  
b. [Wer glaubt, dass Tiere im Tierheim ein schönes Leben haben], irrt.

Im Feldermodell müssen für solche Sätze eine Analyse der Struktur des Matrixsatzes und Analysen aller eingebetteten Nebensätze *getrennt* durchgeführt werden. Dazu muss zunächst die linke Satzklammer des Matrixsatzes gefunden werden. Die hier jetzt vorgestellte Testprozedur zur Ermittlung der linken Satzklammer des Matrixsatzes macht es sich zunutze, dass in der Entscheidungsfrage immer das finite Verb des Matrixsatzes an erster Stelle steht. Entweder ist ein Satz also bereits eine Entscheidungsfrage (oder

w-Frage, s. u.) und wir müssen ihn nur noch als solche erkennen. Oder der Satz muss in eine Entscheidungsfrage umformuliert werden. In beiden Fällen steht dann das finite Verb des Matrixsatzes an erster Stelle. Nehmen wir zunächst einen einfacheren Satz wie (30).

(30) Der Maler hat dem Arzt ein Bild geschenkt, das jetzt in der Praxis hängt.

Es kann entweder *hat* oder *hängt* das finite Verb des Matrixsatzes sein. Da jede Satzstruktur (ob unabhängig oder abhängig) genau ein finites Verb enthält, zu dem alle weiteren Konstituenten dependent sind, muss das andere zu einem tiefer eingebetteten Nebensatz gehören. Formuliert man (30) in eine Entscheidungsfrage um, erkennt man, dass *hat* das finite Verb des unabhängigen Satzes sein muss, s. (31).

(31) Hat der Maler dem Arzt ein Bild geschenkt, das jetzt in der Praxis hängt?

In der Umformung steht *hat* am Satzanfang, und es kann daher geschlossen werden, dass es in (30) die linke Satzklammer besetzt. Dass man mit dem Test die richtige Frage produziert hat, erkennt man daran, dass der ursprüngliche Satz mit vorangestelltem *Ja* eine adäquate (wenn auch umständliche) positive Antwort wäre, hier also (32).

(32) Ja, der Maler hat dem Arzt ein Bild geschenkt, das jetzt in der Praxis hängt.

Wenn wir nun auf (29) zurückkommen, gilt es zunächst zu beachten, dass (29a) bereits eine w-Frage ist. Insofern ist *glaubt* prinzipiell ohne Umstellung als finites Verb (LSK) zu identifizieren, denn im w-Fragesatz ist das Vorfeld immer mit dem w-Pronomen (hier *wer*) besetzt. Die Umformung in eine Entscheidungsfrage ergibt das gleiche Ergebnis, wobei allerdings ein Pronomen ausgetauscht werden muss, nämlich *wer* zu einem Pronomen wie *irgendjemand*, s. (33).

(33) Glaubst irgendjemand, dass Tiere im Tierheim ein schönes Leben haben?

Satz (29b) ist insofern schwierig, als im Vorfeld ein sogenannter *freier Relativsatz* [*wer ... haben*] (vgl. Abschnitt 13.4.1) steht, der wiederum einen Komplementsatz [*dass ... haben*] (vgl. Abschnitt 13.4.2) enthält. Das finite Verb des Matrixsatzes ist dadurch das insgesamt dritte, nämlich *irrt*. Bei der Umformung in eine Entscheidungsfrage müssen nun Pronomina ausgetauscht und hinzugefügt werden, um den Satz völlig akzeptabel zu machen. Die einfache Umstellung (ohne Austausch und Ergänzung von Pronomina), die bezüglich ihrer Grammatikalität etwas fragwürdig ist, findet sich in (34a), die völlig akzeptable Version (mit Austausch/Ergänzung von Pronomina) in (34b). Mit dieser Umformung in eine Entscheidungsfrage ist also auch hier das richtige finite Verb zu identifizieren.

- (34) a. Irrt, wer glaubt, dass Tiere im Tierheim ein schönes Leben haben?  
b. Irrt derjenige, der glaubt, dass Tiere im Tierheim ein schönes Leben haben?



Vf	LSK	Mf	RSK	Nf
Wer	glaubt			dass Tiere im Tierheim ein schönes Leben haben

Abbildung 13.16: Felderanalyse eines V2-Satzes mit Nebensatz

Vf	LSK	Mf	RSK
	dass	Tiere im Tierheim ein schönes Leben	haben

Abbildung 13.17: Felderanalyse für den Nebensatz aus Abbildung 13.16

Vf	LSK	Mf	RSK
Wer glaubt, dass Tiere im Tierheim ein schönes Leben haben	irrt		

Abbildung 13.18: Felderanalyse eines V2-Satzes mit komplexem Vorfeld

Vf	LSK	Mf	RSK	Nf
wer			glaubt	dass Tiere im Tierheim ein schönes Leben haben

Abbildung 13.19: Felderanalyse des komplexen Vorfelds aus Abbildung 13.18

Wie bereits erwähnt, muss für den unabhängigen Satz (Matrixsatz) und die abhängigen Sätze (Nebensätze) je eine Felderanalyse durchgeführt werden. Im Fall von Nebensätzen ist sozusagen eine vollständige Felderstruktur in eine andere eingebettet. Für (29a) sieht das aus wie in den Abbildung 13.16 (Matrixsatz) und Abbildung 13.17 (Nebensatz). Für (29b) erhalten wir Abbildung 13.18 (Matrixsatz) und Abbildung 13.19 (Nebensatz).



## Zusammenfassung von Abschnitt 13.2

Im unabhängigen Aussagesatz steht das finite Verb nicht im Verbkomplex, sondern an zweiter Stelle nach einer (fast) beliebig wählbaren anderen Konstituente (V2-Satz). Ein unabhängiger Aussagesatz kann als VP betrachtet werden, aus dem zuerst das finite Verb und dann eine andere Konstituente nach links hinausbewegt wurde. Das Feldermodell bietet für diese und andere Satzstrukturen eine Oberflächenbeschreibung an, die mit unserer phrasenstrukturellen Darstellung aber nicht direkt kompatibel ist. In Entscheidungsfragesätzen steht das finite Verb an erster Stelle (V1-Satz).

## 13.3 Schemata für Sätze

### 13.3.1 Verb-Zweit-Sätze

Der Bau der Phrasen (Kapitel 12) ist geprägt von einer reichen internen Struktur und von Valenz- und Rektionsbeziehungen. Das Feldermodell hingegen ist ein von diesem Phrasenbau unabhängiges reines Linearisierungsmodell, also eine Beschreibung der Abfolge von Satzteilen, ohne dass deren Struktur weiter betrachtet wird. Das ist der Grund, warum das Feldermodell die üblicherweise angenommene Konstituentenstruktur nicht direkt nachbilden kann. Die Beziehung zwischen Feldermodell und Konstituentenstruktur wird daher jetzt verdeutlicht. Dabei muss berücksichtigt werden, dass die beiden Beschreibungsmodelle (Feldermodell und Phrasenstruktur) zwar denselben Gegenstand beschreiben (deutsche Satzsyntax), aber eigentlich konkurrierende und nicht vereinbare Modelle darstellen. Beide sind ausgesprochen populär, und man kann sie (wie es hier geschieht) miteinander vergleichen. Jedoch haben in einem Phrasenstrukturbaum Bezeichnungen von Feldern nichts verloren, genauso wie in einer Felderanalyse Bezeichnungen von Phrasen nichts verloren haben.

Beginnen wir damit, unter einer Konstituentenanalyse eines V2-Satzes (inklusive Bewegung) zu notieren, welche Felder den Konstituenten entsprechen. In Abbildung 13.20 geschieht dies durch die Boxen mit den Namen der Felder unter dem Baum mit den herausbewegten Konstituenten (vgl. schon die Abbildungen 13.2–13.6). Offensichtlich können bestimmte Knoten im Strukturbaum der VP und die herausgestellten Konstituenten bestimmten Feldern des Feldermodells zugeordnet werden. Das Vorfeld und die linke Satzklammer entsprechen den herausbewegten Konstituenten, das Mittelfeld entspricht der VP ohne Verbkomplex, und die rechte Satzklammer entspricht dem Verbkomplex. Weil der Rest-Verbkomplex aber eben eine Teilkonstituente der VP ist, können wir das Feldermodell phrasenstrukturell nicht genau nachbilden. Sobald wir sagen, *die VP entspreche dem Mittelfeld*, machen wir den Verbkomplex zum Teil des Mittelfelds, obwohl

er eigentlich ein eigenes Feld bildet. Eine hierarchische Phrasenstruktur und das Feldermodell passen nicht wirklich zueinander, und wir versuchen daher jetzt ein rein phrasenstrukturelles Modell des unabhängigen Aussagesatzes zu erarbeiten, das die Grammatik aus Kapitel 11 und Kapitel 12 vervollständigt.

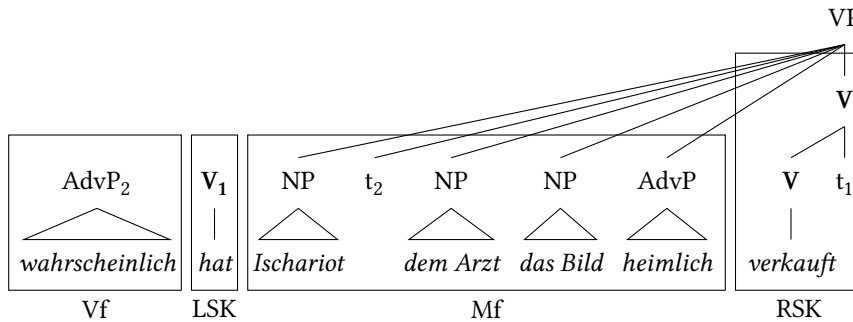


Abbildung 13.20: Zuordnung der Felder zu Konstituenten (V2)

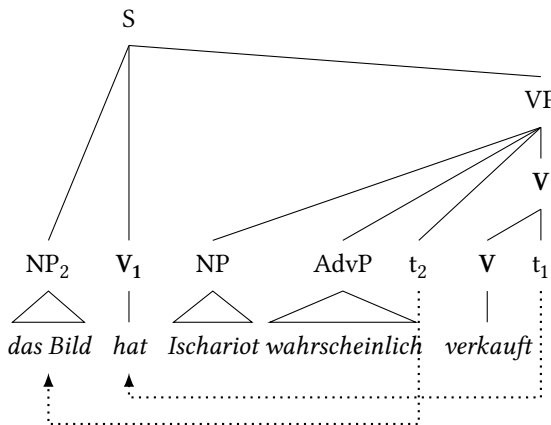


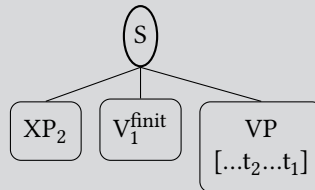
Abbildung 13.21: V2-Satz

Die angestrebte Analyse der Konstituentenstruktur eines V2-Satzes sieht aus wie in Abbildung 13.21. Ein unabhängiger Aussagesatz (Symbol S) wird hier als eine zusammenhängende Konstituente analysiert. Die Konstituenten, die man im Feldermodell dem Mittelfeld und der rechten Satzklammer zuordnet, entsprechen den Resten der VP und des Verbkomplexes. Die Bewegung des finiten Verbs in die zweite Position in S entspricht der Besetzung der linken Satzklammer. Die Bewegung einer beliebigen Phrase (wobei für *beliebige Phrase* üblicherweise XP geschrieben wird) in die linke Position von S entspricht der Besetzung des Vorfelds. Das Schema, das diese Konstituentenstruktur erzeugt, muss die Anforderungen kodieren, dass eine VP mit zwei Spuren (der Spur des

finiten Verbs und der des Vorfeldbesetzers) sich mit den Konstituenten verbindet, die in einer Nebensatz-VP an der Stelle der Spuren stünden.



## V2-Satz (Aussage- und w-Fragesätze) Phrasenschema 9



Im Schema 9 wird die Notation  $VP[ \dots t_2 \dots t_1 ]$  verwendet, um anzuzeigen, dass eine VP mit zwei Spuren eingesetzt werden muss, egal was die VP sonst noch enthält.<sup>8</sup> Die aus den Positionen der Spuren herausbewegten Konstituenten werden vorne in die S-Struktur eingefügt. Über die Konstituente, die zu Spur  $t_1$  gehört, wird gesagt, dass sie ein finites Verb sein muss, was wir mit  $V^{\text{finit}}$  abkürzen. Das Feldermodell kann also vollständig durch eine sehr einfache phrasenstrukturelle Analyse ersetzt werden.

Abschließend sei angemerkt, dass nicht immer davon ausgegangen wird, dass alle Vorfeldbesetzer aus dem Mittelfeld herausbewegt werden. Adverbiale wie *erfreulicherweise* z. B. könnten auch ohne Weiteres direkt in S eingefügt werden, sofern die VP nur die Spur  $t_1$  mit dem finiten Verb enthält. Das sähe dann so aus wie in Abbildung 13.22.<sup>9</sup> Wir gehen hier in den besprochenen Sätzen immer von Bewegung aus, nicht ohne darauf hinzuweisen, dass dies eine zu starke Simplifizierung sein könnte.

Damit haben wir ein Modell der Konstituentenstellung im eingeleiteten Nebensatz (normale KP, vgl. Abschnitt 12.7) und im V2-Satz (unabhängiger Aussagesatz, Schema 9). Der w-Fragesatz benötigt kein eigenes Schema, denn er ist lediglich eine Variante des V2-Aussagesatzes. Die vor das finite Verb bewegte Konstituente muss dabei immer eine Phrase mit einem w-Pronomen sein. Eine Analyse zeigt Abbildung 13.23.

### 13.3.2 Verb-Erst-Sätze

V1-Fragesätze (FS) sind denkbar einfach zu beschreiben, nachdem wir bereits V2-Sätze analysiert haben. Sätze wie (35) werden durch Schema 10 abgebildet, s. Abbildung 13.24.

(35) Hat Ischariot tatsächlich das Bild verkauft?

<sup>8</sup> Die Abkürzung ... zeigt an, dass an ihrer Stelle beliebiges Material stehen kann, aber nicht muss.

<sup>9</sup> Das Schema für S müsste angepasst werden, um auch diesen Fall zu beschreiben.

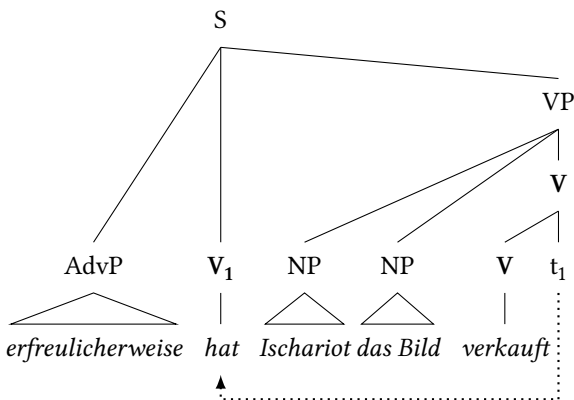


Abbildung 13.22: Konstituentenanalyse bei direkter Vorfeldbesetzung

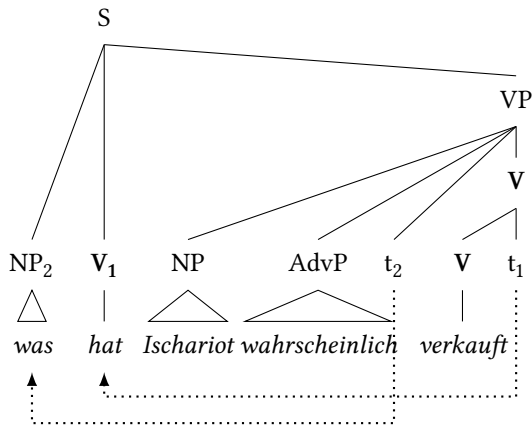
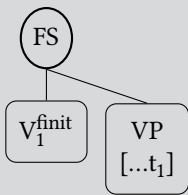


Abbildung 13.23: V2-w-Fragesatz



V1-Satz (Fragesatz)

Phrasenschema 10



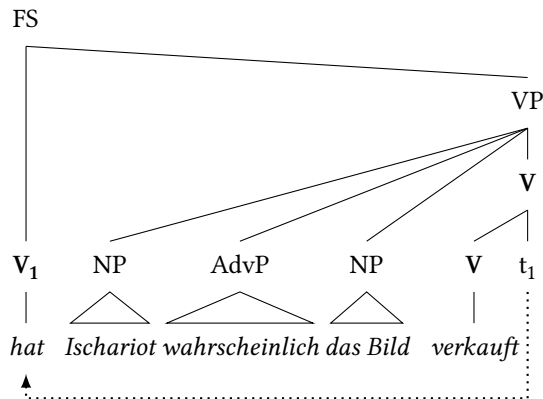


Abbildung 13.24: Entscheidungsfragesatz

Es entfällt bei dem V1-Satz lediglich die Bewegung der zweiten Konstituente nach der Bewegung des finiten Verbs. Nur das finite Verb muss nach links gestellt werden, und das Schema ist damit einfacher als das V2-Schema. Es bleibt anzumerken, dass wir hier die Bezeichnung FS mehr oder weniger informell benutzen. Mit der Beschriftung FS wird die Information kodiert, dass es sich um einen Fragesatz handelt.<sup>10</sup>

Imperativsätze wie (36) sind im Prinzip wie V1-Sätze strukturiert.

(36) Verkauf das Bild.

Es sei allerdings darauf hingewiesen, dass wir in Abschnitt 10.2.6 morphologisch argumentiert haben, dass imperativische Verbformen nicht finit sind. Wenn man dies annimmt, wird in Imperativsätzen eine infinite Verbform herausbewegt. Das müsste in einem Schema für den Imperativsatz ausbuchstabiert werden, was hier aus Platzgründen nicht erfolgt. Alternativ könnten wir Finitheit so definieren, dass Imperative zu den finiten Verbformen zählen und eine angepasste Version von Schema 10 verwenden. Beide Lösungen haben Vor- und Nachteile, und wir legen uns nicht auf eine fest.

Damit sind alle Stellungstypen prinzipiell erklärt. Zu Nebensätzen kann und sollte man allerdings mehr sagen, als einfach ihre Konstituentenstruktur anzugeben. Über Verwendung, Anschluss und Stellung der drei wichtigen Nebensatztypen folgen (nach Bemerkungen zu Partikelverben in Abschnitt 13.3.3 und zu Kopulasätzen in Abschnitt 13.3.4) weitere Überlegungen in Abschnitt 13.4.

### 13.3.3 Syntax der Partikelverben

Durch die Bewegung von finiten Verben ergibt sich eine Besonderheit, wenn wir Partikelverben als eine Wortform analysieren. In einer V2-Struktur bleibt die Partikel zurück, und die Bewegung müsste aus einer Wortform heraus geschehen, vgl. (37).

<sup>10</sup> Man könnte den Status des Satzes als Frage- oder Aussagesatz alternativ (und besser) mittels Merkmalen abbilden. Insofern ist die Bezeichnung FS nur eine Abkürzung für eine bestimmte Merkmalskonfiguration.

(37) Sarah isst den Kuchen alleine auf=.

Das syntaktische Herausbewegen aus einer Wortform ist problematisch, denn Wortformen sollen auf der Ebene der Syntax als atomare Konstituenten gelten. Die Lösung besteht darin, Kombinationen aus Partikel und Verb als syntaktische Struktur zu analysieren wie in Abbildung 13.25. Damit ist es möglich, die Bewegung des finiten Verbs durchzuführen. Eigentlich müsste das Phrasenschema für den Verbkomplex für diesen Zweck erweitert werden. Außerdem würden sich evtl. Änderungen an den Wortklassen bzw. den Aussagen zur Verbmorphologie (z. B. Bildung der Partizipien) ergeben.

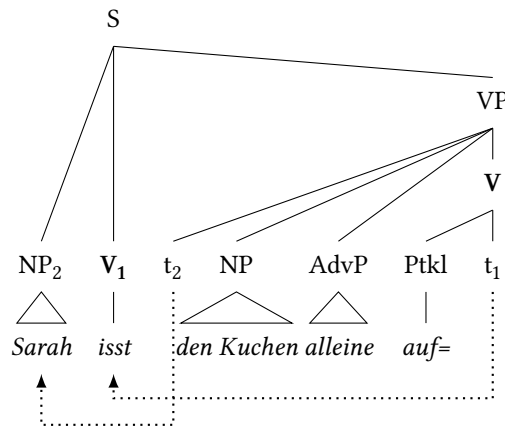


Abbildung 13.25: V2-Satz mit Partikelverb

### 13.3.4 Kopulasätze

Für die Beschreibung von Kopulasätzen wie (38a) müssen keine besonderen Satzstrukturen eingeführt werden. Wir können sie als Ergebnis der üblichen Bewegungsoperationen betrachten und Strukturen wie (38b) zugrundelegen.

- (38) a. Die Frau ist stolz auf ihre Tochter.  
b. dass die Frau auf ihre Tochter stolz ist

Die AP ist hier strukturell etwas anders gebaut als eine attributive AP innerhalb einer NP. Die in der NP prototypische Abfolge *[[auf ihre Tochter] stolze]* wird (zumindest optional) umgekehrt zu *[stolz [auf ihre Tochter]]*. Außerdem besteht keine Kongruenz des Adjektivs zu irgendeinem Bezugsnomen, und das Adjektiv steht in der unflektierten Kurzform (s. Abschnitt 9.4.1). Ansonsten fällt auf, dass die Nominativ-NP *die Frau* mit der Kopula in Person und Numerus kongruiert und frei im Satz bewegt werden kann. Eine besondere morphosyntaktische Beziehung zum Adjektiv hat das Subjekt nicht. Die Konstituente *[stolz auf ihre Tochter]* kann außerdem auch frei bewegt werden wie in (39).

(39) [Stolz auf ihre Tochter] ist die Frau.

Die Analyse in Abbildung 13.26 bietet sich daher an. Dabei regiert die Kopula eine AP, die zwar eine andere Abfolge ihrer Konstituenten realisiert als die AP innerhalb einer NP, die aber aus denselben Konstituenten besteht. Die Kopula regiert außerdem eine NP im Nominativ.

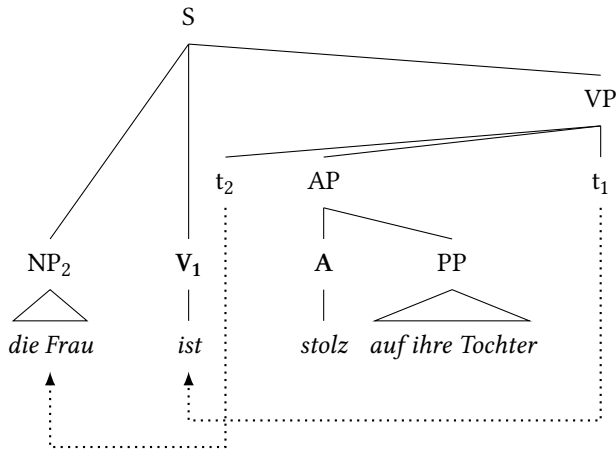


Abbildung 13.26: Analyse eines Kopulasatzes mit AP



### Zusammenfassung von Abschnitt 13.3

Wir stellen Sätze durch Phrasenschemata dar. Sätze haben in der hier vertretenen Analyse aber keinen Kopf. Unabhängige Aussagesätze werden als Umstellung einer VP (wie sie im eingeleiteten Nebensatz vorkommt) abgebildet. Zuerst wird das finite Verb ganz nach links herausgestellt, dann eine beliebige Konstituente aus der VP vor das finite Verb gestellt (Verb-Zweit-Satz). In der Entscheidungsfrage wird nur das finite Verb nach links herausgestellt (Verb-Erst-Satz).

## 13.4 Nebensätze

In diesem Abschnitt werden die verschiedenen Typen von Nebensätzen und ihre Besonderheiten im internen Aufbau und in ihrem externen syntaktischen Verhalten besprochen.



chen. Die Definition des Nebensatzes aus Kapitel 6 (Definition 6.8 auf Seite 185) kann unverändert zugrundegelegt werden. Es handelt sich also um eine Konstituente, die ein finites Verb enthält, in der alle Valenzen gesättigt sind, und die nicht alleine stehen kann. Fälle wie (40a), in denen ein Nebensatz scheinbar alleine steht, analysieren wir als Ellipsen, also Strukturen, in denen eine hauptsatzartige Struktur getilgt wurde, s. (40b).

- (40) a. Ob das wohl stimmt!  
b. Ich frage mich/Ich bin nicht sicher/..., ob das wohl stimmt!

### 13.4.1 Relativsätze

Ein Relativsatz (RS) wie in (41) ist im prototypischen Fall ein Attribut zu einem nominalen Kopf, dem Bezugsnomen (vgl. Abschnitt 12.3). Der Sonderfall des *freien Relativsatzes* wird weiter unten besprochen.

- (41) Einen Tofu, der mir nicht geschmeckt hat, habe ich noch nie gegessen.

Wie schon in Abschnitt 13.2 angedeutet, ist der Relativsatz unter den satzförmigen Strukturen ein Sonderfall bezüglich seiner internen Konstituentenstellung. Das Verb bleibt im Verbkomplex stehen (VL-Satz), und das Relativpronomen – genauer gesagt die *Relativphrase* – wird nach links (in das Vorfeld) bewegt.

Man kann sich die Struktur eines RS wie (42a) verdeutlichen, indem man aus dem Relativsatz und seinem Bezugsnomen einen unabhängigen Satz baut. Man ersetzt das Relativpronomen durch das Bezugsnomen und setzt dabei das Bezugsnomen in den Kasus, den das Relativpronomen hatte, s. (42b). Dann stellt man durch Umstellung des finiten Verbs eine V2-Stellung her, vgl. (42c).

- (42) a. einen Tofu, der mir nicht geschmeckt hat  
b. ein Tofu mir nicht geschmeckt hat  
c. Ein Tofu hat mir nicht geschmeckt.

Der Relativsatz wird durch Schema 11 beschrieben, ein Analysebeispiel liefert Abbildung 13.27. In diesem Satz ist die Relativphrase – die wir im Schema mit  $XP^{\text{relativ}}$  abkürzen – eine NP aus einem einfachen maskulinen Relativpronomen im Nominativ Singular. Für ein Relativpronomen können wir annehmen, dass es im Lexikon bereits durch ein besonderes Merkmal als Relativelement gekennzeichnet ist, und dass die Relativphrase, deren Kopf es ist, dieses Merkmal erbt.



**Relativsatz**

**Phrasenschema 11**

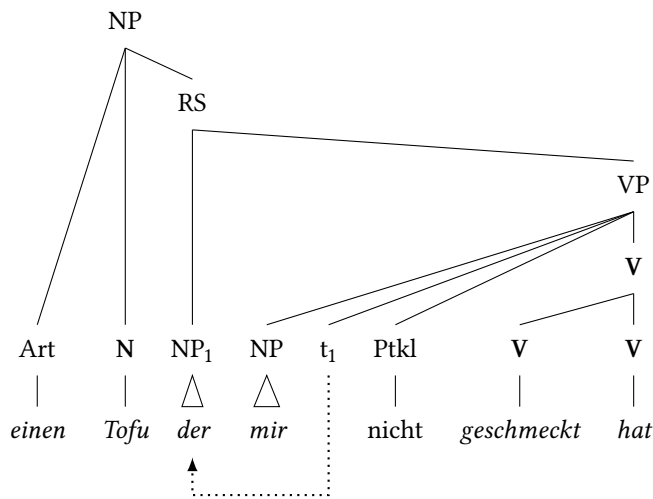
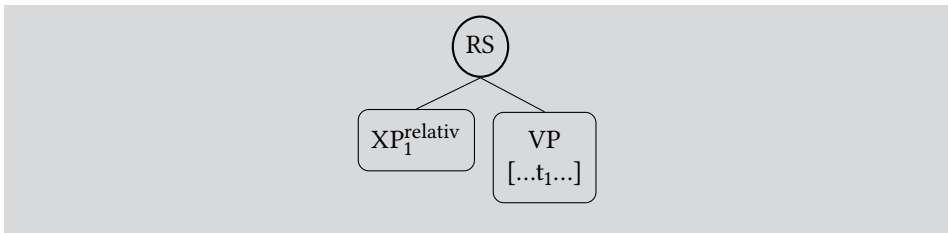


Abbildung 13.27: NP mit Relativsatz

Wir müssen uns nun fragen, welche Form bzw. welche Merkmale die Relativphrase genau hat. Es gelten zwei wichtige Beschränkungen: Erstens kongruiert die Relativphrase mit dem Bezugsnomen in GENUS und NUMERUS. Zweitens erhält sie ihren Wert für KASUS innerhalb des Relativsatzes. In Satz (41) hat *der* das Merkmal [KASUS: *nom*] dank der Rektion durch *geschmeckt*. Dass *der* aber [GENUS: *mask*, NUMERUS: *sg*] ist, kommt durch Kongruenz mit *Tofu* zustande.

Die zweite Bedingung ist etwas zu eng gefasst, weil die Relativphrase nicht unbedingt eine einfache NP sein muss, deren Kasus vom Verb des Relativsatzes regiert wird. Es gibt auch Relativsätze wie in (43a), in denen die Relativphrase komplexer ist. Wenn wir diesen Relativsatz genauso wie in (42) in einen unabhängigen Satz umwandeln, erhalten wir über (43b) schließlich (43c).

- (43) a. der Tofu, [auf den] ich mich freue  
 b. [auf den Tofu] ich mich freue  
 c. [Auf den Tofu] freue ich mich.

Die Relativphrase (im Beispiel eingeklammert) hat die Form einer PP mit einem Relativpronomen als Kopf der von der Präposition regierten NP. Die Präposition bleibt bei der Umwandlung erhalten, die Relativphrase (die PP mit dem eingebetteten Relativpronomen) wird also nur teilweise ersetzt. Da *freue* eine PP mit *auf* regiert, wird der Relativphrase hier offensichtlich nicht einfach ein Kasus per Rektion innerhalb des Relativsatzes zugewiesen, sondern eine präpositionale Form. Eine Relativ-PP muss aber nicht einmal regiert sein. Die PP [*auf der Straße*] (bzw. die Relativphrase [*auf der*]) ist in (44a) keine Ergänzung von *laufen*, sondern eine Angabe.

- (44) a. Die Straße, [auf der] wir den Marathon laufen, ist eine Autobahn.  
       b. [Auf der Straße] laufen wir den Marathon.

In (45a) haben wir es mit einer weiteren Art von Relativphrase zu tun. Dazu zeigt (45b) die Hauptsatz-Umformung.

- (45) a. Der Tofu, [dessen Geschmack] ich mag, ist ausverkauft.  
b. [Den Geschmack [des Tofus]] mag ich.

Das Pronomen *dessen* ist ein pränominaler Genitiv innerhalb der NP [*dessen Geschmack*]. Die Relativphrase ist hier die gesamte NP, innerhalb derer das Pronomen den Kasus (Genitiv) erhält, den auch eine korrespondierende Genitiv-NP in einer unabhängigen NP erhalten würde, vgl. (45b). Hier kongruiert nicht die gesamte Relativphrase (die NP im Akkusativ) in Genus und Numerus mit dem Bezugsnomen, sondern nur die pränominale Genitiv-NP.

In Abbildung 13.28 wird die Struktur dieser Konstruktion abgebildet. Die Rektionsanforderung des Verbs *mag* (Akkusativ) wird durch die NP erfüllt, deren Kopf *Geschmack* ist. Der Kasus von *dessen* ist ein Attributgenitiv und abhängig von *Geschmack*. Das Relativpronomen *dessen* kongruiert mit *Tofu* in Genus und Numerus.<sup>11</sup>

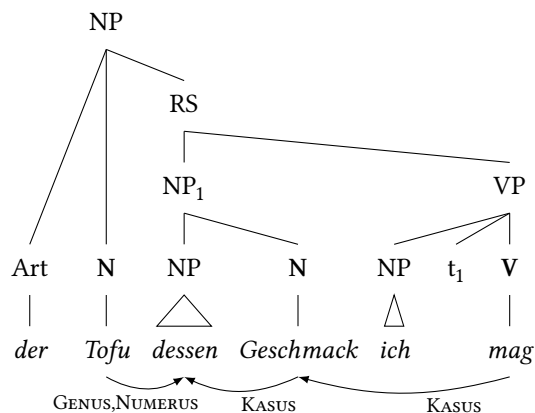


Abbildung 13.28: NP mit Relativsatz mit genitivischer Relativphrase

Neben den normalen Relativpronomina gibt es noch eine Reihe von sogenannten *Relativadverb*en wie *womit*, *worin*, *worauf* usw., die für sich alleine eine Relativphrase bilden.<sup>12</sup> Wie geben hier nur ein Beispiel in (46).

- (46) Alles, womit man rechnet, tritt auch ein.

Eine Sonderklasse von Relativsätzen sind die sogenannten *freien Relativsätze*. Freie Relativsätze sind intern wie jeder andere Relativsatz aufgebaut, beziehen sich aber nicht auf ein Bezugsnomen, sondern nehmen für sich allein den Platz einer NP ein. Diese Art von Relativsatz wird in (47) illustriert.

<sup>11</sup> Der Bewegungspfeil wird der Übersicht wegen weggelassen.

<sup>12</sup> Diese Relativadverbien sind im Grunde *Pronominaladverbien* mit Relativfunktion. Vgl. auch Übung 7 auf Seite 194.

- (47) a. Wer Klaviermusik mag, mag oft auch Chopin.  
 b. Wen man mag, beschenkt man.  
 c. Wir glauben, wem wir Vertrauen schenken.

Im Normalfall muss die Relativphrase den Kasus haben, den auch eine NP an der Position des RS im einbettenden Satz hätte. Dies hat zur Folge, dass der Kasus der Relativphrase im Relativsatz gleich dem externen Kasus sein muss. Abbildung 13.29 zeigt die Kasusanforderungen.<sup>13</sup> Die Ungrammatikalität von (48) rührt aus einer Verletzung dieser speziellen Kasusanforderung her.

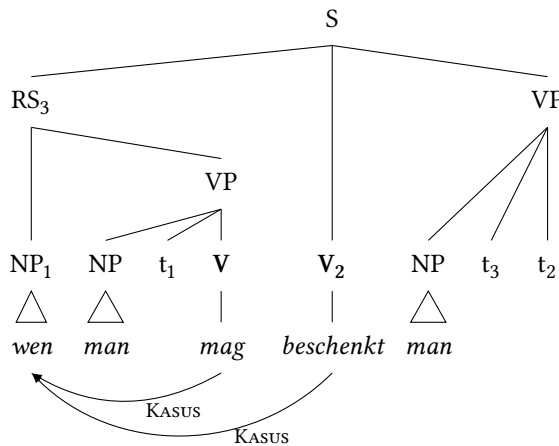


Abbildung 13.29: Satz mit freiem Relativsatz

- (48) \*Wer Klaviermusik mag, beschenkt man mit Konzertkarten.

Um einen Satz wie (48) zu reparieren, muss der Relativsatz an einen pronominalen Kopf als Bezugsnomen angeschlossen werden, der die Kasusanforderung des einbettenden Satzes erfüllen kann. In (49) ist ein solches Pronomen in Form von *denjenigen* eingesetzt. Es erfüllt als Akkusativ die Rektionsanforderung von *beschenkt*, während die Relativphrase *der* die Rektionsanforderung (Nominativ) von *mag* innerhalb des Relativsatzes erfüllt.

- (49) Denjenigen, der Klaviermusik mag, beschenkt man mit Konzertkarten.

Eine andere Möglichkeit ist es, den freien Relativsatz mit *w*-Pronomen vor das Vorfeld zu stellen und ein im Kasus angepasstes korrelierendes Pronomen ins Vorfeld zu stellen, wie in (50).

<sup>13</sup> Es ist eine theoretisch gesehen problematische Annahme, dass eine NP (hier *wen*) von zwei verschiedenen Verben regiert wird. Insofern sind die Pfeile als Veranschaulichung zu verstehen, nicht als theoretische Modellierung im engen Sinn.

- (50) Wer Klaviermusik mag, den beschenkt man mit Konzertkarten.

Manche Sprecher akzeptieren Strukturen wie in (48) allerdings doch, wenn der Kasus der Relativphrase obliquier ist als der durch Rektion im Matrixsatz geforderte, vgl. (51a). Wenn die Relativphrase in einem weniger obliquen Kasus steht, funktioniert das allerdings nicht, wie in (51b).

- (51) a. ? Wen es stört, kann gehen.  
b. \* Wer hier stört, beschenkt man.

Abschließend müssen einige Stellungenbesonderheiten der Relativsätze diskutiert werden. Bezüglich der Stellung der Relativsätze im einbettenden Satz müssen zwei Fälle unterschieden werden. Die Fälle sind in (52) und (53) illustriert.

- (52) a. Die Gavotte, die ich am liebsten mag, hat Ariel gespielt.  
b. Ariel hat die Gavotte, die ich am liebsten mag, gespielt.  
(53) a. Ariel hat die Gavotte gespielt, die ich am liebsten mag.  
b. Ich glaube, dass Ariel die Gavotte gespielt hat, die ich am liebsten mag.

In (52) ist der Relativsatz innerhalb der NP rechts vom Kopf positioniert, also genau dort, wo er gemäß Schema 2 (Seite 353) stehen soll. Dabei ist es egal, ob die NP mit dem Relativsatz ins Vorfeld bewegt wird wie in (52a), oder ob die NP im Mittelfeld verbleibt wie in (52b). Bereits in Abschnitt 13.2.2 (s. vor allem Abbildung 13.12) wurden aber Sätze wie die in (53) gezeigt. Hier wird der Relativsatz nach rechts ins Nachfeld herausgestellt und damit von der NP getrennt. Dies kann sowohl aus unabhängigen Sätzen wie in (53a) als auch aus eingebetteten Sätzen wie in (53b) geschehen. In (53b) wurde der Relativsatz aus dem *dass*-Satz über die rechte Satzklammer seines Matrixsatzes nach rechts ins Nachfeld verschoben.<sup>14</sup>

### 13.4.2 Komplementsätze

*Komplementsätze* oder *Ergänzungssätze* sind Sätze, die als Ergänzung zu Verben fungieren, die also eine Valenzanforderung saturieren.<sup>15</sup> Dabei unterscheidet man gemäß Definition 13.4 *Subjektsätze* und *Objektsätze*.

<sup>14</sup> Wir geben hier keine Strukturen dafür an. Übung 4 auf Seite 422 beschäftigt sich mit der Frage von Konstituentenstrukturen bei Bewegung ins Nachfeld.

<sup>15</sup> Die Begriffe *Komplement* und *Ergänzung* sind weitgehend synonym, vgl. Abschnitt 2.3.



## Komplementsatz

## Definition 13.4

Ein *Komplementsatz* ist eine Ergänzung in Form eines Nebensatzes. Der Untertyp des *Subjektsatzes* nimmt die Stelle ein, die auch von einer NP im Nominativ eingenommen werden könnte. Alle anderen Komplementsätze sind *Objektsätze*.

Wenn wir uns zunächst den Objektsätzen zuwenden, dann müssen wir formal zwei Typen unterscheiden. Das Verb *wissen* in (54) regiert einen *dass*-Satz. In (55a) regiert es einen *w*-Fragesatz und in (55b) einen Fragesatz mit dem Frage-Komplementierer *ob*.

- (54) Michelle weiß, [dass die Corvette nicht anspringen wird].
- (55) a. Michelle will wissen, [wer die Corvette gewartet hat].  
b. Michelle will wissen, [ob die Corvette gewartet wurde].

Verben, die Objektsätze fordern, folgen drei Mustern, je nachdem, mit welchen Arten von Objektsätzen sie stehen können. Entweder stehen sie nur mit *dass*-Sätzen wie *behaupten* in (56), nur mit Fragesätzen wie *untersuchen* in (57) oder mit beidem wie *hören* in (58) oder *wissen* in (54) und (55).

- (56) a. Michelle behauptet, dass die Corvette nicht anspringt.  
b. \*Michelle behauptet, wie/ob die Corvette nicht anspringt.
- (57) a. \*Michelle untersucht, dass der Vergaser funktioniert.  
b. Michelle untersucht, wie/ob der Vergaser funktioniert.
- (58) a. Michelle hört, dass die Nockenwelle läuft.  
b. Michelle hört, wie/ob die Nockenwelle läuft.

Bei *dass*-Sätzen gibt es Alternationen mit Infinitivkonstruktionen mit *zu* (selbständigen infiniten VP) wie in (59). Diese Infinitive werden in Abschnitt 14.9 genauer besprochen.

- (59) a. Michelle glaubt, [dass sie das Geräusch erkennt].  
b. Michelle glaubt, [das Geräusch zu erkennen].

Nach Definition 13.4 nehmen Subjektsätze die Position einer NP im Nominativ ein. Ein Subjektsatz ist in (60a) illustriert. In (60b) ersetzt ein Nominativ den Subjektsatz. Eine solche Ersetzung funktioniert nicht immer, und der Status eines Nebensatzes als Subjektsatz ist nicht an die praktische Möglichkeit der Ersetzung durch eine NP gebunden.

- (60) a. [Dass die Sonne scheint], freut uns.  
b. [Der Sonnenschein] freut uns.

Die bisher besprochenen Komplementsätze standen alle entweder im Vorfeld oder im Nachfeld. Tatsächlich ist es ungewöhnlich (wenn auch je nach Sprecher und Gestalt des Satzes nicht ganz ausgeschlossen), dass Komplementsätze im Mittelfeld stehen, wo sie als Ergänzungen des Verbs eigentlich zu erwarten wären. Die (c)-Sätze in (61)–(63) illustrieren dies.

- (61) a. [Dass sie unseren Kuchen mag], hat Sarah uns nun doch eröffnet.  
b. Sarah hat uns nun doch eröffnet, [dass sie unseren Kuchen mag].  
c. ? Sarah hat uns, [dass sie unseren Kuchen mag], nun doch eröffnet.
- (62) a. [Ob Pavel unseren Kuchen mag], haben wir uns oft gefragt.  
b. Wir haben uns oft gefragt, [ob Pavel unseren Kuchen mag].  
c. ? Wir haben uns, [ob Pavel unseren Kuchen mag], oft gefragt.
- (63) a. [Wer die Rosinen geklaut hat], wollen wir endlich wissen.  
b. Wir wollen endlich wissen, [wer die Rosinen geklaut hat].  
c. ? Wir wollen, [wer die Rosinen geklaut hat], endlich wissen.

Die Komplementsätze werden also überwiegend aus dem Mittelfeld herausbewegt. Wenn ein Objektsatz ins Nachfeld gestellt wird, dann kann wie eine sichtbare Spur ein sogenanntes *Korrelat* im Mittelfeld stehen. Die (b)-Sätze aus (61)–(63) werden in (64) mit dem Korrelat *es* wiederholt.

- (64) a. Sarah hat es uns eröffnet, [dass sie unseren Kuchen mag].  
b. Wir haben es uns gefragt, [ob Pavel unseren Kuchen mag].  
c. Wir wollen es wissen, [wer die Rosinen aus dem Kuchen geklaut hat].

Das Korrelat *es* ist hier optional, muss also nicht stehen. Wenn der Komplementsatz ein Präpositionalobjekt vertritt, wird das Korrelat bei vielen Verben wie *hinweisen* obligatorisch, s. (65). Das Verb *hinweisen* fordert eine NP im Nominativ und eine PP mit *auf*, vgl. (65a). Wenn ein Komplementsatz vorliegt, wird die Komplementstelle formal durch *darauf* im Mittelfeld gesättigt, das in (65b) als Korrelat zum Komplementsatz fungiert. Satz (65c) zeigt, dass das Korrelat nicht fehlen darf.

- (65) a. Ich weise [auf den leckeren Kuchen] hin.  
b. Ich weise darauf hin, [dass der Kuchen lecker ist].  
c. \* Ich weise hin, [dass der Kuchen lecker ist].



Auch Subjektsätze können in Konstruktionen mit Korrelaten stehen wie in (66). Das Korrelat muss dabei immer vor dem Nebensatz stehen.

- (66) a. Es hat uns gefreut, [dass Sarah unseren Kuchen mochte].  
 b. Uns hat es gefreut, [dass Sarah unseren Kuchen mochte].  
 c. Uns hat gefreut, [dass Sarah unseren Kuchen mochte].  
 d. \* [Dass Sarah unseren Kuchen mochte], hat es uns gefreut.

Damit beenden wir die sehr knappe Darstellung der Komplementsätze. Den Komplementsätzen verwandt sind die Adverbialsätze, die sich im Wesentlichen dadurch von den Komplementsätzen unterscheiden, dass sie keine Valenzstelle saturieren.

### 13.4.3 Adverbialsätze

Adverbialsätze sind VL-Sätze, die von einem Komplementierer eingeleitet werden. Sie werden normalerweise nach der semantischen Funktion ihrer Komplementierer unterklassifiziert.<sup>16</sup> Definition 13.5 klärt den Begriff, Beispiele werden dann in (67) gegeben.



#### Adverbialsatz

#### Definition 13.5

Ein *Adverbialsatz* ist ein von einem Komplementierer eingeleiteter VL-Nebensatz, der keine Valenzstelle im Matrixsatz saturiert.

- (67) a. [Weil es regnet], bleibe ich lieber zuhause.  
 b. Wir haben Kaffee getrunken, [nachdem der Kuchen aufgegessen war].  
 c. [Obwohl das Buch interessant ist], ignorieren wir es.

Adverbialsätze lassen sich oft als ein nicht-satzförmiges Adverbial umformulieren, z. B. als PP. Parallel zu (67) sind in (68) solche PPs realisiert.

- (68) a. [Wegen des Regens] bleibe ich lieber zuhause.  
 b. Wir haben [nach dem Kuchenessen] Kaffee getrunken.  
 c. [Trotz unseres Interesses an dem Buch] ignorieren wir es.

Wie die Beispiele in (67) zeigen, stehen Adverbialsätze genauso wie Komplementsätze gerne im Vorfeld oder Nachfeld. Ob sie aus dem Mittelfeld herausbewegt werden, oder ob sie direkt in diese Positionen gestellt werden, kann und muss hier nicht entschieden werden (vgl. zu dieser Frage auch schon Abschnitt 13.3.1, besonders Abbildung 13.22). Satz 13.2 fasst die Erkenntnisse zusammen.

<sup>16</sup> Siehe Abschnitt 13.1.2 für eine kurze funktionale Betrachtung.



## Eigenschaften von Adverbialsätzen

## Satz 13.2

Adverbialsätze lassen sich (im Gegensatz zu Komplementsätzen) oft unter Beibehaltung der Bedeutung in nicht-satzförmige Adverbiale (z. B. PPs) umformen. Sie stehen i. d. R. im Vorfeld oder Nachfeld.

Einen Sonderfall bilden die Konditionalsätze, die normalerweise mit Komplementierern wie *wenn*, *falls*, *sofern* eingeleitet werden, s. (69a). Der Komplementierer kann entfallen. Der Konditionalsatz wird dann als V1-Satz realisiert, der im Vorfeld seines Matrixsatzes stehen muss, vgl. (69b).

- (69) a. [Wenn der Kuchen aufgegessen ist], stürzen wir uns auf die Kekse.  
 b. [Ist der Kuchen aufgegessen], stürzen wir uns auf die Kekse.



## Zusammenfassung von Abschnitt 13.4

In einem Relativsatz bezieht sich das Relativpronomen als Teil der Relativphrase auf das Bezugsnomen und kongruiert mit ihm in Numerus und Genus. Ihren Kasus bzw. ihre Form (z. B. als PP mit einer bestimmten Präposition) erhält die Relativphrase innerhalb des Relativsatzes (per Rektion oder als Angabe). Relativsätze können auch ohne Bezugsnomen als freie Relativsätze auftreten und verhalten sich dann (mit einigen Einschränkungen) wie eine NP. Komplementsätze sind Sätze, die eine Valenzstelle (Subjekt oder Objekt) des Matrixverbs füllen. Adverbialsätze sind Angaben zum Matrixverb. Nebensätze werden typischerweise nach rechts aus dem Satz versetzt (ggf. unter Einsetzung eines Korrelats) oder stehen (stets ohne Korrelat) im Vorfeld.

## Übungen zu Kapitel 13

**Übung 1** ♦♦◇ (Lösung auf Seite 548) Analysieren Sie die eingeklammerten Strukturen im Rahmen des Feldermodells nach dem Muster des ersten Beispiels. Bei den Sätzen 7 und 8 handelt es sich um Transferaufgaben.

1. [Sarah isst den Kuchen alleine auf.]
  - Kf: —
  - Vf: Sarah
  - LSK: isst
  - Mf: den Kuchen alleine
  - RSK: auf
  - Nf: —
2. [Man sollte den Tag genießen.]
3. [Kann mal jemand das Fenster aufmachen?]
4. Das ist das Eis, [das wir selber gemacht haben].
5. [Was hat Ischariot gemalt?]
6. [Gehst du?]
7. [Geh!]
8. Es ist eine tolle Sommernacht, [denn der Mond scheint hell].
9. [Den leckeren Kuchen auf dem Tisch hatte Rigmor sofort entdeckt.]
10. [Obwohl Liv einkaufen wollte], ist nichts im Haus.
11. Kann man feststellen, [wer den Kuchen gegessen hat]?

**Übung 2** ♦♦◇ (Lösung auf Seite 550) Analysieren Sie die folgenden komplexen Sätzen im Rahmen des Feldermodells nach dem Muster des ersten Beispiels. Dabei sind von eingebetteten Nebensätzen keine Analysen durchzuführen.

1. Dass der Kuchen gegessen wurde, bedauern alle sehr, die es erfahren haben.
  - Kf: —
  - Vf: Dass der Kuchen gegessen wurde
  - LSK: bedauern
  - Mf: alle sehr
  - RSK: —
  - Nf: die es erfahren haben
2. Wohin man auch blickt, kann man die Bäume kaum erkennen, denn der Schnee bedeckt alles.
3. Geht derjenige, der kommt, auch wieder?
4. Die Kollegen, denen wir nichts vom Kuchen gegeben haben, schimpfen.
5. Denn ob es Eis gibt, kann nur einer wissen, der Zugang zur Eismaschine hat.
6. Liv will, dass Rigmor ihr von dem Eis abgibt.

**Übung 3** ♦♦◇ (Lösung auf Seite 551) Führen Sie Konstituentenanalysen der folgenden Auswahl einfacher Sätze aus Übung 1 durch (ohne Bewegungspfeile). Für ein Beispiel (erster Satz) vgl. Abbildung 13.25.

1. Sarah isst den Kuchen alleine auf.
2. Man sollte den Tag genießen.
3. Kann mal jemand das Fenster aufmachen?
4. Was hat Ischariot gemalt?
5. Gehst du?
6. Den leckeren Kuchen auf dem Tisch hatte Rigmor sofort entdeckt.

**Übung 4** ♦♦♦ (Lösung auf Seite 553) Führen Sie Konstituentenanalysen für die folgende Auswahl aus den komplexen Sätzen aus Übung 2 durch. Es handelt sich überwiegend um eine Transferaufgabe: Überlegen Sie, wie das Nachfeld in den Konstituentenstrukturen abgebildet werden kann.

1. Dass der Kuchen gegessen wurde, bedauern alle sehr, die es erfahren haben.
2. Die Kollegen, denen wir nichts vom Kuchen gegeben haben, schimpfen.
3. Liv will, dass Rigmor ihr von dem Eis abgibt.

**Übung 5** ♦♦♦ (Lösung auf Seite 555) Analysieren Sie die folgenden NPs mit Relativsatz nach dem Muster von Abbildung 13.27 (s. Seite 412), aber ohne Kongruenz- und Rektionspfeile.

1. [Das Buch, das ich lese], gehört nicht mir.
2. Wir mögen [Menschen, auf die wir vertrauen können].
3. Wir treffen [die Kommilitoninnen, deren Kuchen wir gegessen haben].

**Übung 6** ♦♦♦ (Lösung auf Seite 556) Dialektal gibt es Relativsätze bzw. eingebettete *w*-Sätze wie in (1).

- (1) Ich weiß, [wer dass kommt].

Überlegen Sie, was hier anders ist als im Standard und geben Sie eine Felderanalyse und eine Konstituentenstruktur an.

**Übung 7** ♦♦♦ (Lösung auf Seite 556) Die deutsche Orthographie zeigt viele interessante grammatische Beziehungen auf. Überlegen Sie, warum die Form des Verbs *zurückbleiben* in (2a) zusammengeschrieben, aber in (2b) auseinandergeschrieben wird.

- (2) a. Es ist in Ordnung, wenn der große Schreibtisch zurückbleibt.  
b. Zurück bleibt der Schreibtisch nur, wenn der LKW randvoll ist.

# 14 Relationen und Prädikate

Dieses Kapitel widmet sich einigen ausgewählten Themen, deren Verständnis gute Vorkenntnisse der Morphologie und der Syntax verlangt. Gemein ist allen diesen Themen, dass es entweder um spezielle Relationen zwischen syntaktischen Einheiten oder um die Bildung von komplexen Prädikaten geht. Die Abschnitte 14.1 bis 14.6 behandeln vor allem Themen aus dem Bereich der Ergänzungen und Angaben des Verbs. Zuerst muss in Abschnitt 14.1 ein Konzept aus der Verbsemantik, die *semantische Rolle*, eingeführt werden, weil der Einfluss der Verbsemantik bei vielen der hier besprochenen Themen zu groß ist, um ohne ihre Berücksichtigung adäquate Lösungen vorschlagen zu können. Danach schaffen wir uns in Abschnitt 14.2 den Begriff des *Prädikats* als innerhalb der Formgrammatik nicht präzise definierbaren Begriff aus dem Weg. Dann definieren wir in Abschnitt 14.3, was ein *Subjekt* ist. In Abschnitt 14.4 widmen wir uns *Passivbildungen*. Diese Diskussion bildet die Grundlage für die Behandlung der sogenannten *Objekte* in Abschnitt 14.5. In Abschnitt 14.6 über die *Bindungsrelation* geht es um besondere Effekte der Interpretation von pronominalen und nicht-pronominalen Ergänzungen von Verben. Die restlichen Abschnitte 14.7 bis 14.9 behandeln Konstruktionen, in denen Verben andere Verben regieren (Statusreaktion). Abschnitt 14.7 dreht sich um analytische Tempora, und Abschnitt 14.8 behandelt Besonderheiten der Syntax der Modalverben. Schließlich wird mit der *Infinitivkontrolle* in Abschnitt 14.9 ein Thema diskutiert, das sowohl zum Bereich der Ergänzungen und Angaben des Verbs als auch zum Bereich der Rektion infinitiver Verbformen gehört.

## 14.1 Semantische Rollen

### 14.1.1 Verbsemantik und Rollen

In den folgenden Abschnitten wird es immer wieder nötig sein, auf die Bedeutung von Verben Bezugzunehmen. Es wurde zwar in Abschnitt 9.1.2 abgelehnt, Kasus an sich eine Bedeutung zuzusprechen (besonders für den Nominativ und den Akkusativ, eingeschränkt für den Dativ und Genitiv), aber bestimmte Muster von Kasusverteilungen bei verschiedenen Typen von Verben lassen sich besser verstehen, wenn man ein System zugrundelegt, nach dem die Verbbedeutung die Wahl verschiedener Kasus beeinflusst. Es ändert sich also nichts daran, dass Kasus an sich keine Bedeutung hat, sondern wir systematisieren nur das Verhältnis von Verbbedeutung und Kasusmustern.

Dazu wird ein System von sogenannten *semantischen Rollen* zugrundegelegt, die manchmal auch *thematische Rollen* oder *Theta-Rollen* bzw. *θ-Rollen* genannt werden. Man kann Verben so versteht, dass sie ein Ereignis (z. B. *kaufen*) oder einen Zustand (z. B. *liegen*) bezeichnen, wobei für Ereignisse und Zustände mit einem Sammelbegriff von *Situationen*

gesprochen wird. In einer von einem Verb beschriebenen Situation gibt es typischerweise beteiligte Gegenstände i. w. S. (wie das Gekaufte bei *kaufen*). Diese Gegenstände spielen eine typische *Rolle* in den Situationen, wie sie durch das Verb beschrieben werden. Diese Rolle kann man semantisch spezifizieren. Der Käufer in einer *kaufen*-Situation handelt z. B. aktiv und willentlich, das Gekaufte handelt nicht auf diese Weise, aber es wechselt den Besitzer im Rahmen der Situation. Allgemein soll Definition 14.1 gelten.



### Semantische Rolle

### Definition 14.1

Eine *semantische Rolle* ist die charakteristische Rolle, die ein beteiligter Gegenstand (Mitspieler) in einer von einem Verb beschriebenen Situation spielt. Mitspieler können konkrete oder abstrakte Gegenstände (einschließlich Lebewesen und Menschen), andere Situationen usw. sein.

Typischerweise abstrahiert man von für einzelne Verben spezifischen Rollen (wie *Käufer* und *Gekauftes*) und entwickelt ein reduziertes Inventar von semantischen Rollen, die mit grammatischen Phänomenen in Verbindung stehen. Wie viele und welche dies konkret sind, wird unterschiedlich gesehen. In fast allen Ansätzen gibt es die Rollen *Agens* (den *Handelnden*), *Patiens* (den *Erdulder*) und *Experiencer* (den bewusst *Erlebenden*). Für die hier besprochenen Phänomene reicht es, zwischen Agens, Experiencer und allen anderen Rollen zu unterscheiden.

Was ein Agens ist, haben wir im Grunde schon illustriert. Die Sätze in (1) zeigen die hier vertretene Dreiteilung.

- (1) a. Michelle kauft einen Rottweiler.  
b. Der Rottweiler schläft.  
c. Der Rottweiler erfreut Marina.

In der Bedeutung von (1a) gibt es eine *kaufen*-Situation. Dabei ist Michelle der willentlich handelnde Mitspieler, also ein Agens. Der Rottweiler handelt nicht, und es wird kein besonderer psychischer Zustand in ihm ausgelöst, womit er weder ein Agens noch ein Experiencer ist. Hierbei ist eine wichtige Einschränkung zu beachten: Es wird sicherlich irgendeinen psychischen Zustand beim Hund und bei Michelle auslösen, an dem *kaufen*-Ereignis beteiligt zu sein (z. B. Freude bei Michelle und anfängliche Skepsis bei dem Rottweiler), aber die Bedeutung von *kaufen* enthält keine spezifische Beschreibung solcher Zustände bei den Mitspielern. Es geht bei der Rollenvergabe also nur um den Beitrag der Semantik des konkreten Verbs. Was wir sonst noch bei der Interpretation eines Satzes wissen oder inferieren können, hat nichts mit den semantischen Rollen zu tun.

Die Mitspieler einer *schlafen*-Situation wie in Satz (1b) unterscheiden sich deutlich von denen einer *kaufen*-Situation. Es gibt nur ein beteiligtes Objekt, das weder Agens noch Patiens ist, hier der Rottweiler. In (1c) ist Marina ein Experienter, denn das Verb *erfreuen* bezeichnet Situationen, in denen ein ganz spezifischer psychischer Zustand (der der Freude) ausgelöst wird. Ob der Rottweiler hier ein Agens ist, ist schwieriger zu beurteilen, da nicht ganz klar ist, ob er durch seine schiere Anwesenheit oder durch sein Verhalten erfreut. Selbst wenn es sein Verhalten wäre, wäre fraglich, ob man bei einem Hund von *willentlichem Handeln* sprechen könnte. In Abschnitt 14.4 wird sich eine Lösung für dieses Problem abzeichnen, die gleichzeitig neue Probleme mit sich bringt (vgl. Vertiefung 14.2 auf Seite 441). Die Definitionen 14.2 und 14.3 fassen das bisher Gesagte zusammen.



## Agens

### Definition 14.2

Das *Agens* ist der willentlich handelnde Mitspieler in einer von einem Verb bezeichneten Situation.



## Experienter

### Definition 14.3

Ein *Experienter* ist ein Mitspieler in einer von einem Verb bezeichneten Situation, bei dem ein spezifischer psychischer Zustand ausgelöst wird.

Es ergeben sich nun bestimmte Muster von semantischen Rollen bei Verben, die wir als Liste angeben können. Wir bezeichnen hier dabei alle anderen Rollen außer Agens und Experienter mit dem Platzhalter *Rx* (für *Rolle x* im Sinn von *beliebige andere Rolle*), weil ihre Differenzierung für unsere Zwecke nicht erforderlich ist. In ausführlicheren Analysen stünde statt *Rx* eine größere Anzahl konkreter anderer Rollen. Damit hat z. B. *kaufen* ein Rollenmuster  $\langle \text{Agens}, Rx \rangle$ . Für die bisher besprochenen Verben ergibt sich insgesamt (2).

- (2) a. *kaufen*:  $\langle \text{Agens}, Rx \rangle$
- b. *schlafen*:  $\langle Rx \rangle$
- c. *erfreuen*:  $\langle Rx, \text{Experienter} \rangle$   
          oder vielleicht  $\langle \text{Agens}, \text{Experienter} \rangle$

Die Rollenverteilungen sind bei allen Vorkommen dieser Verben dieselben. Das Rollenmuster ist also eine lexikalische Eigenschaft der Verben, und man kann daher auch von *Verbtypen* sprechen, die durch Rollenmuster definiert werden. Ein Verb wie *erschrecken* hat dann denselben Typ wie *erfreuen*. *anheben* hat denselben Typ wie *kaufen*, usw. Es gibt aber eben kein *kaufen*-Ereignis, bei dem das Gekaufte willentlich handelt, Rollen- oder Sprachspiele ausgenommen.<sup>1</sup> Ein üblicherweise angenommenes Prinzip, das sich zum Beispiel in Abschnitt 14.3.2 als sehr nützlich erweisen wird, besagt dabei, dass ein Verb jede Rolle nur einmal vergeben kann, vgl. Satz 14.1.



### Prinzip der Rollenzuweisung

### Satz 14.1

Jedes Verb kann eine von ihm zu vergebende Rolle nur einmal (also nur an eine Konstituente) vergeben. Nicht alle Rollen müssen in jedem Satz vergeben werden (z. B. bei fakultativen Ergänzungen).

Bisher wurde nur von Verben als Rollen-Zuweiser gesprochen. Das ist ein bisschen zu eng gefasst, da auch lexikalisierte Gefüge wie *zu denken geben*, Adjektive wie *wütend* und Substantive wie *Aufteilung* Rollen vergeben. Obwohl der Prädikatsbegriff nicht leicht präzise zu definieren ist (s. Abschnitt 14.2), kann man allgemeiner davon sprechen, dass Rollen von Prädikaten zugewiesen werden. Unabhängig davon muss man annehmen, dass die Präpositionen in PP-Angaben den regierten NPs eine Rolle zuweisen, und dass der Kasus freier NP-Angaben direkter Ausdruck einer freien Rolle ist. In (3) wird *dem Tisch* die Rolle (der Ort der Situation) von der Präposition *unter* zugewiesen. Die lokale PP *unter dem Tisch* bringt ihre Rolle sozusagen ganz unabhängig vom Verb mit.

- (3) Der Rottweiler schläft [unter dem Tisch].

### 14.1.2 Semantische Rollen und Valenz

Interessant ist für die Grammatik (wie soeben angedeutet) die Verknüpfung der von einem Verb zugewiesenen semantischen Rollen mit seiner Valenz. In Abschnitt 2.3 haben wir uns nicht ganz erfolgreich bemüht, Valenz ohne Bezug zur Semantik zu definieren. Valenz ist laut Definition 2.14 und Definition 2.15 die Liste der von einer Einheit subklassenspezifisch lizenzierten anderen Einheiten. Man kann auch versuchen, den Unterschied zwischen Ergänzungen und Angaben stärker an die Rollensemantik eines Verbs zu knüpfen. Im Vorgriff auf die Abschnitte 14.5.2 und 14.5.3 nehmen wir die Beispiele in (4) und (5).

<sup>1</sup> Solche Spiele leben gerade davon, dass die besprochenen Regularitäten auf kreative Weise gebrochen werden.



- (4) a. Michelle schenkt [ihrer Freundin] die Hundeleine.  
b. Michelle fährt [ihrer Freundin] zu schnell.
- (5) a. Michelle denkt [an Marina].  
b. Michelle rennt [an die Tür].

Beim Dativ zu *schenken* in (4a) und bei der *an*-PP zu *denken* in (5a) würde man von Ergänzungen sprechen. In (4b) und (5b) wird der Dativ bzw. die *an*-PP aber eher als Angabe analysiert. Bemerkenswert ist, dass der Unterschied zwischen Ergänzungen und Angaben hier mit einem Unterschied in der Rollenzuweisung einhergeht. Die Rolle des Geschenk-Empfängers bei *schenken*-Situationen, die immer dem Dativ-Mitspieler zugewiesen wird, wird durch das Verb eindeutig festgelegt. Dasselbe gilt für den *an*-PP-Mitspieler bei *denken*-Situationen wie in (5a). Der Dativ in (4b) hingegen bezeichnet jemanden, der die Situation einschätzt. Die Rolle des Einschätzers wird aber sicherlich nicht von *fahren* zugewiesen, denn es ist nicht Teil der Bedeutung von *fahren*, dass an *fahren*-Situationen ein Mitspieler beteiligt ist, der die Geschwindigkeit beurteilt. Genauso ist die Rolle des *an*-PP-Mitspielers in (5b) nicht wie bei *denken* durch *rennen* festgelegt. Die nicht im Valenzrahmen des Verbs verankerten Angaben haben also eine vom Verb unabhängige Rolle, was besonders für PPs typisch ist, aber eben auch bei nicht regierten Kasus auftritt. Passend dazu verliert die *an*-PP bei *denken* ihre für die Präposition *an* spezifische Rolle (Zielort), da sie eine Ergänzung ist und das Verb die Rollenzuweisung alleine steuert. In weiteren Abschnitten werden diese Verhältnisse immer wieder aufs Tapet kommen. Eine zweifelsfreie Trennung von Ergänzungen und Angaben wird damit zwar besser angenähert, bleibt praktisch aber schwierig. In Abschnitt 14.3.2 werden wir überdies sehen, dass das Pronomen *es* bei Verben wie *regnen* als Ergänzung auftritt, ohne dass ihm eine Rolle zugewiesen wird.



### Zusammenfassung von Abschnitt 14.1

Semantische Rollen klassifizieren die Mitspieler an einer durch ein Verb beschriebenen Situation, z. B. nach Agentivität, aber es gibt keine vom Verbtyp unabhängige Beziehung zwischen Rollen und Kasus.

## 14.2 Prädikate und prädikative Konstituenten

### 14.2.1 Das Prädikat

In diesem Kapitel werden einige besondere Formen von sogenannten *Prädikaten* bzw. deren Bildung angesprochen. Es muss also diskutiert werden, was genau ein Prädikat

eigentlich sein soll, zumal der Begriff ganz nonchalant bereits in vorherigen Kapiteln benutzt wurde und in fast jedem Buch über Grammatik früher oder später auftaucht.

Wenn man einfach so vom *Prädikat* spricht, meint man meist das *Satzprädikat* und nicht andere prädikative Konstituenten, die in Abschnitt 14.2.2 besprochen werden. Der Begriff wird logisch-semantisch traditionell dem Begriff des *Subjekts* gegenübergestellt. Dabei wird die Struktur einer logischen Aussage als zweigeteilt analysiert. Das Prädikat wird verstanden als etwas, das eine Aussage über das Subjekt (einen Gegenstand im weitesten Sinn) formuliert. Definitionen auf Basis solcher Überlegungen sind hier fehl am Platze, da sie viel zu weit in die Semantik und philosophische Logik führen.

Oft wird das finite Verb mit seinen infiniten Ergänzungen als Satzprädikat definiert. In (6) würden also *konnte* und *hören* zusammen das Prädikat bilden. Leider will man üblicherweise auch *ist schön* in (6b) als Prädikat klassifizieren, also ein Kopulaverb mit einem prädikativen Adjektiv. In (6c) müsste man entscheiden, ob *meint* alleine das Prädikat bildet, oder ob *zu hören* oder sogar *die Sonate zu hören* zum Prädikat gehört.

- (6) a. Alma konnte die Sonate hören.
- b. Die Johannes-Passion ist schön.
- c. Alma meint [die Sonate zu hören].

Das Verb *meinen* ist nun aber ohne das Verb im zweiten Status (hier *zu hören*) genauso unvollständig wie Modalverben ohne ein Verb im ersten Status. Aus Gründen, die in Abschnitt 14.8 besprochen werden, kann *die Sonate zu hören* aber auch eine eigenständige Konstituente bilden. Das potentielle Prädikat *meint zu hören* würde sich also nicht als Phrase oder Verbkomplex darstellen lassen, sondern bestünde aus einem finiten Verb und Teilen einer anderen Phrase.

Ein vermeintlich besserer Definitionsversuch bezieht sich auf den Satzgliedstatus von Konstituenten. Das Prädikat bestünde dann aus dem finiten Verb und allen von ihm abhängigen Konstituenten außer den Satzgliedern (vgl. dazu Abschnitt 11.2.2). Ein Satzglied wird üblicherweise als eine Konstituente bezeichnet, die sich eigenständig im Satz bewegen lässt. Das Deutsche erlaubt es allerdings, dass Teile von Verbkomplexen alleine ins Vorfeld gestellt werden, in (7) z. B. *kaufen können*. Damit könnte nach der letztgenannten Definition *kaufen können* nicht Teil des Prädikats sein. Auch mit dieser Definition ist also niemandem verbindlich geholfen.

- (7) [Kaufen können  $t_1$ ]<sub>2</sub> möchte<sub>1</sub> Alma die Woldecke  $t_2$ .

Eine exakte Definition dessen, was Prädikate sind, wird wegen der genannten Probleme hier nicht angeboten. Vielmehr wird der Standpunkt vertreten, dass es sich bei dem Prädikatsbegriff grammatisch gesehen um einen Sammelbegriff handelt, von dem Linguisten ein intuitives Verständnis haben, der aber erst in Zusammenhang mit einer formalisierten Semantik genau definiert werden kann. Die exakte Einführung eines Begriffes hat nur dann einen Nutzen, wenn eine Generalisierung damit erfasst werden kann. Wir müssten also grammatische Eigenschaften finden, die im Rahmen der deskriptiven Grammatik allen sogenannten Prädikaten gemein sind. Dies scheint vergleichsweise schwierig, und für die Fremdsprachenvermittlung oder den Grammatikunterricht an Schulen

ist der Prädikatsbegriff schlicht entbehrlich und kann meist durch *finites Verb*, *finites Verb und davon abhängige infinite Verben* usw. ersetzt werden, je nachdem, was gerade gemeint ist.

Einige andere Konstituenten werden auch als Prädikate oder als prädikative Konstituenten beschrieben. Sie sind vom hier diskutierten Satzprädikat teilweise deutlich verschieden, und deswegen ist ihnen Abschnitt 14.2.2 gewidmet.

### 14.2.2 Prädikative

Ein häufig anzutreffender Begriff, der vom Prädikatsbegriff abgeleitet ist, ist der des *Prädikativums*, der *Prädikativergänzung*, *Prädikativangabe* usw. Man spricht auch davon, Phrasen seien *prädikativ*. Im Prinzip werden als prädikativ gerne die Elemente definiert, die Teil des Prädikats sind, oder die ein eigenes Prädikat bilden. Der Begriff ist damit grammatisch so heterogen wie der Begriff des Prädikats selbst – und im Kern semantisch.

Als *Prädikatsnomen* bzw. *prädikative PP* usw. bei Kopulaverben werden die eingeklammerten Konstituenten in (8) bezeichnet. Sie stellen den Prototyp des Prädikativums bzw. der Prädikativergänzung dar.

- (8) a. Stig wird [gesund].
- b. Stig bleibt [ein Arzt].
- c. Stig ist, [wie er ist].
- d. Stig ist [in Kopenhagen].

Typischerweise ist in einer Struktur mit einem der Kopulaverben *sein*, *bleiben* und *werden* sowie einer Subjekts-NP (im Nominativ) auch eine *Prädikatsergänzung* in Form einer AP, NP, PP usw. zu erwarten. Im Fall, dass eine prädikative NP vorliegt, stehen beide Ergänzungen der Kopula (nahezu immer) im Nominativ. Siehe auch Abschnitt 14.3 und vor allem Vertiefung 14.1 auf Seite 433.

In den jetzt zu beschreibenden anderen Fällen ohne Kopulaverb ist die Diagnose nicht ganz so einfach. Als Faustregel bzw. Behelfstest kann gelten, dass ein Prädikativum P einen semantisch kompatiblen Zusatz in Form von *x sein/werden P* zulassen sollte, wobei *x* hier für eine NP (oder einen Komplementsatz) steht, die im ursprünglichen Satz vorkommt. Der Testsatz wird in den weiteren Beispielen jeweils hinter den ursprünglichen Satz geschrieben (nach →). Als prädikativ werden z. B. Konstituenten bezeichnet, die den Resultatzustand des vom Objekt bezeichneten Gegenstandes spezifizieren. Diese sogenannten *Resultativprädikate* werden in (9) illustriert.

- (9) a. Er fischt den Teich [leer]. → Der Teich wird [leer].
- b. Sie färbt den Pullover [grün]. → Der Pullover wird [grün].
- c. Er stampft die Äpfel [zu Brei]. → Die Äpfel werden [zu Brei].

Der Unterschied zwischen (9a) und (9b) ist, dass *färben* in (9b) auch ohne die AP ein transitives Verb ist, das *den Pullover* als Akkusativ nehmen kann. Folglich ist *grün* hier

auch weglassbar. Bei (9a) ist der Akkusativ ohne die AP so nicht möglich, und es müsste *im Teich* heißen, wenn *leer* weggelassen wird. Weiterhin kann der Zustand des durch ein Subjekt oder Objekt bezeichneten Gegenstandes bei einer Handlung oder einem Vorgang als Angabe zum Verb realisiert werden, vgl. (10). Auch hier benutzt man öfters den Begriff des *prädikativen Adjektivs* oder ähnlich.

- (10) Stig kam [übellaunig] in die Personalversammlung.  
→ Stig war [übellaunig].

Schließlich gelten bestimmte Ergänzungen zu Verben wie *gelten (als)*, *halten (für)* und *schmecken*, die syntaktisch und semantisch heterogen sind, auch oft als Prädikativergänzungen, s. (11).

- (11) a. Ich halte den Begriff [für unnütz].  
→ \*Der Begriff ist/wird [für unnütz].  
b. Sie gelten bei mir [als Langweiler].  
→ \*Sie sind/werden [als Langweiler].  
c. Das Eis schmeckt [toll].  
→ \*Das Eis ist/wird [toll].

Der Test schlägt nicht an. Würde man hier der Motivation der Benennung als *prädikativ* nachgehen, müsste man auf semantische Argumentationen ausweichen. Formgrammatisch betrachtet wäre es völlig ausreichend, in allen Fällen von (9) bis (11) einfach von Adjektivergänzungen usw. zu sprechen und den Begriff des Prädikativums für die zweite Ergänzung der Kopulaverben zu reservieren. Genau das geschieht mit Definition 14.4.



## Prädikativ

## Definition 14.4

Das *Prädikativum* (die *Prädikatsergänzung*) ist die Ergänzung von Kopulaverben, die nicht das Subjekt ist. Die entsprechenden NP, PP usw. werden als *prädikative NP*, *prädikative PP* usw. bezeichnet.

Eng zum Begriff des Satzprädikats gehört der Begriff des *Subjekts*. Dementsprechend verlangt Definition 14.4 nach einer Definition dessen, was ein Subjekt sein soll. Informell wurde der Begriff bereits verwendet, aber Abschnitt 14.3 liefert jetzt eine gründlichere Diskussion.



## Zusammenfassung von Abschnitt 14.2

Das Satzprädikat ist schwer zu definieren (am ehesten noch als die direkt voneinander abhängigen finiten und infiniten Verbformen eines Satzes). Prädikative Konstituenten im weiteren Sinn sind eine heterogene Klasse, lassen sich aber auf den Prototyp der zweiten Kopula-Ergänzung (Nicht-Subjekt) zurückführen.

## 14.3 Subjekte

### 14.3.1 Subjekte als Nominativ-Ergänzungen

In diesem Abschnitt wird der Frage nachgegangen, welchen Stellenwert der traditionelle Begriff des *Subjekts* in einer systematischen Grammatik hat. Immerhin ist der Begriff im Schul- und Fremdsprachenunterricht immer noch zentral. Naiv gedacht könnte man meinen, dass jeder Satz des Deutschen ein Subjekt und ein Prädikat haben muss. Sätze wie (12) zeigen, dass das Weglassen von Subjekten gerne zu Ungrammatikalität führt. Das potentielle Subjekt ist hier jeweils in eckige Klammern gesetzt.

- (12) a. [Frau Brüggelolte] backt einen Kuchen.  
 b. \* Backt einen Kuchen.  
 c. \* Einen Kuchen backt.  
 d. [Herr Uhl] raucht.  
 e. \* Raucht.  
 f. [Es] regnet.  
 g. \* Regnet.

Es existieren zahlreiche Definitionen des Subjektbegriffs, und viele sind semantisch und daher nicht anhand von formgrammatischen Kriterien rekonstruierbar. Die Gegenüberstellung von Subjekt und Prädikat als Begriffspaar ist insofern problematisch, als sie uns zwingt, den Prädikatsbegriff explizit zu machen, was evtl. gar nicht nötig ist, vor allem aber schwieriger als die Explizierung des Subjektbegriffs (s. Abschnitt 14.2). Wenn wir uns ganz pragmatisch anschauen, was normalerweise als Subjekt bezeichnet wird, gibt es eine wesentlich einfachere Definition, die allerdings den Begriff des Subjekts nahezu überflüssig macht.

In (13) erweitern wir die Liste der Beispiele für Subjekte um einige weitere Typen bzw. um dieselben Typen in anderen Konstruktionen.

- (13) a. Zu Weihnachten backt [Frau Brüggelolte] Kekse.

- b. [Herr Oelschlägel] nervt Herrn Uhl.
- c. [Dass Herr Oelschlägel jeden Tag staubsaugt], nervt Herrn Uhl.
- d. [Zu Fuß den Fahrstuhl zu überholen], machte mir als Kind Spaß.

Es gilt zu ermitteln, was alle eingeklammerten Konstituenten auszeichnet. Es fällt sofort auf, dass in allen Beispielen, in denen eine NP im Nominativ vorhanden ist, deren Kasus vom Verb regiert wird, diese immer dem traditionellen grammatischen Subjekt entspricht, vgl. (13a) und (13b). Genau diese NP im Nominativ ist es auch, die mit dem finiten Verb kongruiert.

In den Beispielen (13c) und (13d) gibt es keine NP im Nominativ, sondern satzförmige Ergänzungen, die traditionell auch als Subjekt bezeichnet würden.<sup>2</sup> Wir können in allen Fällen diese satzförmigen Ergänzungen durch ein Pronomen oder eine NP ersetzen, die im Nominativ steht, vgl. (14). Zur Rekonstruktion der Bedeutung muss dann natürlich aus dem Kontext bekannt sein, was das Pronomen semantisch kodiert, was also im gegebenen Kontext seine Bedeutung ist. Der Grammatik ist dies egal. Die Umformungen sind auch außerhalb solcher Kontexte völlig grammatisch. Das Subjekt ist also im Kern mit der Nominativ-Ergänzung des Verbs identisch, s. Definition 14.5.

- (14) a. Das nervt Herrn Uhl.  
b. Das machte mir als Kind Spaß.



## Subjekt

## Definition 14.5

Das *Subjekt* ist die Nominativ-Ergänzung oder eine satzförmige Konstituente, die anstelle einer Nominativ-Ergänzung steht. Die sogenannte *Subjekt-Verb-Kongruenz* besteht zwischen dem regierten Nominativ und dem regierenden finiten Verb. Komplementsätze und Infinitivkonstruktionen als Subjekte (z. B. sog. *Subjektsätze*) haben keine Merkmale, mit denen das finite Verb kongruieren könnte. Das finite Verb steht dann kongruenzlos in der dritten Person Singular.

Nominativ-Ergänzungen bzw. Subjekte haben einige besondere Eigenschaften. Es fällt auf, dass wie in Beispiel (15) im Passiv die Nominativ-Ergänzung des zugehörigen Aktivs wegfällt oder zur optionalen PP mit *von* wird (vgl. Abschnitt 14.4). Außerdem wird im Imperativ (16) das Subjekt unterdrückt.

- (15) a. [Die Mechanikerinnen] reparieren den Fahrstuhl.

<sup>2</sup> Die Konstruktion mit *zu*-Infinitiv wie in (13d) erfüllt eigentlich nicht unsere vielleicht etwas strenge Definition eines Nebensatzes, weil sie kein finites Verb enthält. Solche Infinitive werden in Abschnitt 14.9 besprochen.

- b. Der Fahrstuhl wird repariert.
- (16) a. [Du] reparierst den Fahrstuhl.
- b. Repariere den Fahrstuhl!

Weiterhin gibt es Sätze mit nur einer Ergänzung, die im Dativ oder Akkusativ steht, wie in (17) und (18). Für sie kann ebenfalls die Frage gestellt werden, ob sie ein Subjekt enthalten.

- (17) Mir graut.
- (18) Uns graut.

Die Form *mir* ist eindeutig als Dativ identifizierbar, passt also nicht zu der gegebenen Definition eines Subjekts als struktureller Nominativ. Außerdem ist *graut* dritte Person, es kongruiert also nicht mit *mir*, das statisch erste Person ist. An (18) sieht man außerdem, dass es keine Numeruskongruenz zwischen *uns* (Plural) und *graut* (Singular) gibt. Wir nehmen also an, dass *mir* in (17) nicht als Subjekt betrachtet werden kann, weil ihm die wichtigen definitorischen Eigenschaften fehlen. Es gibt demnach Sätze ohne grammatisches Subjekt. Außerdem ist die Definition des Subjekts im Grunde auf den der Nominativ-Ergänzung (und einen Nebensatz o. Ä. an der Stelle eines Nominativs) reduzierbar, weswegen man eigentlich auch gut ohne den Subjektsbegriff auskommen könnte. Der traditionelle Begriff ist aber zumindest definitorisch gut eingegrenzt worden.

---

## Prädikative Nominative

### Vertiefung 14.1

Bei Nominativen wie *der große Erfolg* in (19) muss man sich nun fragen, ob sie auch Subjekte sind. Immerhin gibt es in diesen Sätzen zwei Nominative.

- (19) a. [Die Reparatur]<sub>S</sub> ist [der große Erfolg]<sub>P</sub>.
- b. [Die Reparatur]<sub>S</sub> wird [der große Erfolg]<sub>P</sub> genannt.

Es wird jetzt vorgeschlagen, dass es sich in Fällen mit Kopulaverben (hier *ist*) und Verben wie *nennen* um strukturell ähnliche Fälle von einem zweiten Nominativ handelt, der keine Subjektseigenschaften hat. Die sogenannten *prädikativen Nominative* sind in (19) mit [ ]<sub>P</sub> markiert, die Subjekte mit [ ]<sub>S</sub>. Es fällt zunächst auf, dass der andere Nominativ *die Reparatur* jeweils in der strukturellen Position steht, in der auch ein satzförmiges Subjekt stehen könnte, wie in (20).

- (20) a. [Dass der Fahrstuhl funktioniert]<sub>S</sub> ist [der große Erfolg]<sub>P</sub>.  
b. [Den Fahrstuhl erfolgreich zu reparieren]<sub>S</sub> wird [der große Erfolg]<sub>P</sub> genannt.

Auch zeigt die Imperativbildung bei Kopulaverben (21), dass es in solchen Konstruktionen einen der beiden Nominative gibt (hier *du*), der dem oben definierten Subjektsbegriff genügt.

- (21) a. [Du]<sub>S</sub> bist [der Assessor]<sub>P</sub>.  
b. Sei [der Assessor]<sub>P</sub>!

Darüber hinaus gibt es Fälle mit zwei NPs, bei denen eine alleine aufgrund der Kongruenz recht deutlich als Subjekt infragekommt, wie in (22).

- (22) [Wir]<sub>S</sub> sind [das Volk]<sub>P</sub>.

Man kann also davon ausgehen, dass einer der Nominative der Subjektsdefinition genügt, der andere jeweils nicht. Besonders Kopulaverben haben also in den hier besprochenen Strukturen nicht zwei gleichartige Nominative, sondern einen subjektartigen und einen prädikativen.

Besonders markant bezüglich (19b) und (20b) ist außerdem, dass sie eigentlich Passive sind, die Aktivsätzen wie denen in (23) entsprechen.

- (23) a. Man nennt [die Reparatur] [den großen Erfolg]<sub>P</sub>.  
b. Man nennt [den Fahrstuhl zu reparieren] [den großen Erfolg]<sub>P</sub>.

Was im Passiv der Subjektsnominativ (*die Reparatur*) und der Prädikatsnominativ (*der große Erfolg*) sind, taucht im zugehörigen Aktivsatz beides als Akkusativ auf. Es ist also gar nicht zielführend, ausdrücklich vom Prädikatsnominativ zu sprechen, denn es handelt sich vielmehr um eine zusätzliche NP-Ergänzung bei bestimmten Verben, deren Kasus durch eine Art von Kongruenz zustande kommt.

---

### 14.3.2 Arten von *es* im Nominativ

Zur Behandlung des Subjekts gehört unbedingt eine Diskussion des Nominativ-Pronomens *es*. Es muss entschieden werden, ob es wesentliche Unterschiede zwischen den verschiedenen Vorkommen des Pronomens *es* im Nominativ in (24) gibt.

- (24) a. Es öffnet die Tür.  
b. Es regt mich auf, dass die Politik schon wieder versagt.  
c. Es öffnet ein Kind die Tür.  
d. Es wird jetzt gearbeitet.  
e. Es friert mich.



- f. Es regnet in Strömen.

Zu beachten ist dabei, dass in (24b) ein Nominativ-*es* zusammen mit einem Subjektsatz vorkommt, der normalerweise die Stelle einer NP im Nominativ besetzt. Beispiel (24c) enthält zwei Nominativ-NPs (eine davon *es*). Die beiden Sätze enthalten aber keine Verben bzw. keine Konstruktionen, in denen sogenannte *Prädikatsnominative* (s. Vertiefung 14.1 auf Seite 433) vorkommen, so dass eine andere Erklärung für den doppelten Nominativ gefunden werden muss.

Die Argumentation soll hier wieder möglichst auf Tests beruhen, die nachvollziehbar zwischen den verschiedenen Verwendungsweisen zu differenzieren helfen. Zuerst wird in (25) getestet, ob *es* durch das Pronomen *dieses* ersetzt werden kann.

- (25) a. Dieses öffnet die Tür.  
 b. \* Dieses regt mich auf, dass die Politik schon wieder versagt.  
 c. \* Dieses öffnet ein Kind die Tür.  
 d. \* Dieses wird jetzt gearbeitet.  
 e. \* Dieses friert mich.  
 f. \* Dieses regnet in Strömen.

Für alle Sätze außer (25a) geht dies nicht. Das liegt daran, dass diese anderen Varianten von *es* semantisch völlig leer sind. Sie verweisen also nicht auf Objekte in der Welt bzw. bezeichnen nichts. Während es also semantisch leere Verwendungen von *es* gibt, hat *dieses* immer eine normale pronominale Semantik. Dem Pronomen wird hier von *öffnen* eine Agens-Rolle zugewiesen.

In (24b) ist *es* offensichtlich ein Korrelat zum Komplementsatz (vgl. dazu Abschnitt 13.4.2). Es nimmt zwar die Rolle auf, die das Verb an sein Subjekt vergibt, reicht sie aber an den Komplementsatz weiter. Das Pronomen *dieses* ist (ganz unabhängig von der Rollenvergabe) kein zulässiges Korrelat, was zur Ungrammatikalität von (25b) führt. Den Status von *es* als Korrelat eines Subjektsatzes kann man gut testen. Einerseits muss überhaupt ein Subjektsatz vorhanden sein. Andererseits muss *es* durch *dieses* ersetzbar sein, vgl. (26) als semantisch äquivalente Umformung von (24b).

- (26) Dass die Politik schon wieder versagt, regt mich auf.

Die Fälle der normalen regierten pronominalen NP in (24a) und des Korrelats in (24b) – beide mit semantischer Rolle – können wir als hinreichend klassifiziert zur Seite legen. Die übrigen *es*, die alle semantisch leer sind, keine eigene Rolle durch das Verb zugewiesen bekommen und deswegen die Ersetzung durch *dieses* auch nicht zulassen, können bezüglich ihres grammatischen Verhaltens weiter differenziert werden.<sup>3</sup> Da diese *es*-Varianten offensichtlich keine Bedeutung i. e. S. haben, könnte es z. B. sein, dass sie weglassbar (optional) sind. Die Weglassprobe wird in (27) durchgeführt.

<sup>3</sup> Die Rollen werden jeweils an andere Konstituenten vergeben wie in (24c) und (24e), oder es wird gar keine Rolle vom Verb vergeben wie in (24d) und (24f).

- (27) a. Ein Kind öffnet die Tür.  
 b. Jetzt wird gearbeitet.  
 c. Mich friert.  
 d. \* In Strömen regnet.

Bei den sogenannten *Wetter-Verben* wie *regnen* (oder *schneien* und *dämmern*, sehr ähnlich auch bei bestimmten Varianten von *klingeln* oder *duften*) ist das Pronomen nicht optional. Daraus kann man schließen, dass *es* bei Wetter-Verben auf jeden Fall regiert und Teil des Valenzrahmens ist. Verben wie *frieren* in (27c) vergeben (anders als Wetter-Verben) immer eine Experiencer-Rolle an eine Ergänzung im Dativ oder Akkusativ (hier *mich*). Anders als bei den Wetter-Verben ist *es* allerdings dabei manchmal fakultativ und manchmal obligatorisch. Bei *frieren* in (24e) bzw. (27c) ist *es* nicht obligatorisch, bei *gehen* in (28) aber schon.

- (28) a. Mir geht es gut.  
 b. \* Mir geht gut.

Die Fälle mit obligatorischem *es* etablieren auch für diese Klasse *es* sicher als Ergänzung und damit als Teil des Valenzrahmens. Wir behandeln daher Experiencer-Verben und Wetter-Verben bezüglich des *es* einheitlich und sagen, dass *es* bei ihnen eine entweder fakultative oder obligatorische Ergänzung ist.

Da *es* hier nicht durch andere Pronomen oder NPs ersetzbar ist, regiert das Verb nicht nur den Kasus, sondern ganz konkret die Form des Pronomens. Die Valenzliste von *regnen* sieht also aus wie in (29).<sup>4</sup> Es fordert eine Ergänzung, die auf das Pronomen *es* festgelegt ist. Besonders ist dabei, dass diesen Ergänzungen vom Verb keine Rolle zugewiesen wird und sie semantisch leer sind.

- (29) *regnen* = [VALENZ: ⟨*es*⟩]

Ein weiterer Test zur Ausdifferenzierung verschiedener Arten von *es* basiert auf dem Versuch, *es* aus dem Vorfeld zu verdrängen. Das sieht dann aus wie in (30), wobei normale Pronomina und Korrelate weiterhin nicht mehr berücksichtigt werden.

- (30) a. \* Ein Kind öffnet es die Tür.  
 b. \* Jetzt wird es gearbeitet.  
 c. Mich friert es.  
 d. In Strömen regnet es.

Bei *frieren* und *regnen* muss *es* nicht im Vorfeld stehen. In diesem Test verhalten sich Experiencer-Verben und Wetter-Verben immer gleich, was die Annahme einer gemeinsamen Klasse weiter rechtfertigt. Das *es* in Sätzen wie (24a) und bei unpersönlichen Passiven ist auf das Vorfeld festgelegt. Da *es* wegfällt, sobald eine andere Konstituente

<sup>4</sup> Die Darstellung ist vereinfacht, da *es* hier nicht als Merkmalsstruktur angegeben wird. Außerdem können alternativ viele Sprecher *das* verwenden, was man ggf. dazuschreiben müsste.

im Vorfeld steht, ist seine einzige Funktion offensichtlich, das Vorfeld zu füllen, wenn Sprecher aus irgendwelchen Gründen nichts anderes ins Vorfeld stellen möchten. Dieses reine Vorfeld-*es* nennt man auch *positionales Es*. Auf die Gründe, warum überhaupt Konstituenten ins Vorfeld gestellt werden, gehen wir nicht ein, weil das im gegebenen Rahmen zu weit führen würde. Intuitiv kann sich aber jeder Erstsprecher des Deutschen wahrscheinlich vorstellen, dass sich die angemessenen Äußerungskontexte für die Satzvarianten in (31) unterscheiden, dass es also einen funktionalen Unterschied zwischen den beiden Sätzen gibt. Anders gesagt ist es keine Zufallsentscheidung von Sprechern, welche Konstituente sie ins Vorfeld stellen, bzw. ob sie ein inhaltlich leeres *es* dort platzieren.

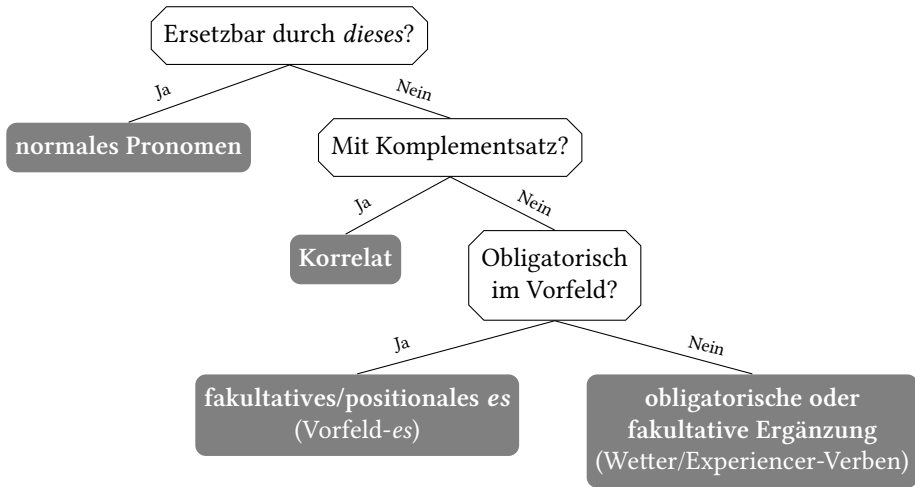
- (31) a. Ein Kind öffnet die Tür.  
b. Es öffnet ein Kind die Tür.

Das Besondere an Sätzen wie (31b) gegenüber unpersönlichen Passiven ist, dass eine weitere NP im Nominativ (hier *ein Kind*) vorhanden ist. Das *es* ist dabei nicht das Subjekt, wie das Kongruenzverhalten in (32) zeigt. Vielmehr ist der andere Nominativ das mit dem Verb kongruierende und vom Verb regierte Subjekt.

- (32) a. Es öffnet eine Frau die Tür.  
b. Es öffnen zwei Frauen die Tür.  
c. \* Es öffnet zwei Frauen die Tür.

Die Tests ergeben die sich unterschiedlich verhaltenden Gruppen im Entscheidungsbaum in Abbildung 14.1. Dem positionalen *es* und der *es*-Ergänzung bei Wetter- und Experienter-Verben wird jeweils keine Rolle zugewiesen, und sie bezeichnen konsequenterweise auch keine Gegenstände in der Welt. Man nennt Pronomina wie diese auch *Expletivpronomina*. Wie auf Seite 156 in Abschnitt 5.3.2 bereits erläutert, sind Expletivpronomina nicht betonbar.

Der große Vorteil an dem hier vertretenen deskriptiven Vorgehen ist, dass kaum spezifische theoretische Begriffe zur Unterscheidung der verschiedenen *es* benötigt werden. Die Tests isolieren eindeutig die unterschiedlichen Verwendungsweisen. Auch wenn die theoretische Interpretation dieses Befundes eine andere wäre, würde sich nichts daran ändern, dass es mindestens vier gut unterscheidbare Verwendungsweisen von *es* gibt.



Abbildungung 14.1: Entscheidungsbaum zur Klassifikation von Nominativ *es*



## Zusammenfassung von Abschnitt 14.3

Subjekte sind die Nominativ-Ergänzungen von Verben oder Nebensätze (und Ähnliches), die deren Stelle einnehmen. Es gibt mindestens vier verschiedene *es* im Nominativ: normales Pronomen, Korrelat, fakultative bzw. obligatorische spezifische Ergänzung und positionales *es*.

## 14.4 Passiv

### 14.4.1 *werden*-Passiv und Verbtypen

Über das *werden*-Passiv (das oft auch nur als das *Passiv* schlechthin oder das *Vorgangspassiv* bezeichnet wird) wurde in diesem Buch schon wiederkehrend gesprochen, z. B. in Abschnitt 10.1.6 oder im Kontext der Subjekts- und Objektsgenitive in Abschnitt 12.3.3. Hier wird die Bildung noch einmal zusammengefasst und vertieft, vor allem indem die Unterklassifikation der Vollverben genauer herausgearbeitet wird. Ausgangspunkt sind die Paare von Aktiv- und Passivsätzen in (33) bis (38).

- (33) a. Johan wäscht den Wagen.  
b. Der Wagen wird (von Johan) gewaschen.

- (34) a. Alma schenkt dem Schlossherrn den Roman.  
 b. Der Roman wird dem Schlossherrn (von Alma) geschenkt.
- (35) a. Johan bringt den Brief zur Post.  
 b. Der Brief wird (von Johan) zur Post gebracht.
- (36) a. Der Maler dankt den Fremden.  
 b. Den Fremden wird (vom Maler) gedankt.
- (37) a. Johan arbeitet hier immer montags.  
 b. Montags wird hier (von Johan) immer gearbeitet.
- (38) a. Der Ball platzt bei zu hohem Druck.  
 b. \* Bei zu hohem Druck wird (vom Ball) geplatzt.
- (39) a. Der Rottweiler fällt Michelle auf.  
 b. \* Michelle wird (von dem Rottweiler) aufgefallen.

Die (b)-Sätze in (33)–(39) sind jeweils Passivbildungen zu den Aktivsätzen in (a). Außer dass das Vollverb im Partizip auftritt (*wäscht–gewaschen* usw.) und das Hilfsverb *werden* als finites Verb hinzukommt, ergibt sich ein relativ klares Muster bezüglich der Valenzänderungen vom Aktivverb zum zugehörigen Passivverb. Wie schon mehrfach erwähnt, wird der Nominativ des Aktivs entfernt, kann aber optional als PP mit *von* formuliert werden. Diese PP kann man als fakultative Ergänzung oder als Angabe analysieren. Wir sagen tendentiell, dass es eine fakultative Ergänzung ist, weil sie spezifisch für eine formal klar abgrenzbare Klasse von Verben ist, nämlich die passivierten Verben.

Wenn das Verb im Aktiv einen Akkusativ hat (wie *waschen*, *schenken*, *bringen*), wird dieser zum Nominativ des Passivs. Falls das aber nicht so ist, ergeben sich im Passiv Sätze ohne Nominativ und damit ohne Subjekt wie (36b), (37b), die manchmal auch *unpersönliches Passiv* genannt werden. Alle anderen Ergänzungen bleiben unverändert, also hier der Dativ von *schenken* (*dem Schlossherrn*), die PP-Ergänzung bei *bringen* (*zur Post*) und der Dativ bei *danken* (*den Fremden*). Diesen Valenzunterschied zwischen Aktiv und Passiv sehen wir bei allen Verben außer *platzen* (38) und *auffallen* (39), die als einzige Verben in den Beispielen überhaupt keine Passivbildung zulassen. Im Gegensatz zur naiven Aussage, nur transitive Verben (also solche mit einer Nominativ- und einer Akkusativ-Ergänzung) könnten ein Passiv bilden, können also z. B. auch Verben, die nur einen Nominativ und einen Dativ regieren (*danken*) passiviert werden. Sogar bestimmte intransitive Verben wie *arbeiten* können passiviert werden, andere allerdings nicht (*platzen*). Auch Verben mit PP-Ergänzungen (*glauben an*) oder Genitiv (*gedenken*), die hier aus Platzgründen weggelassen wurden, sind passivierbar. Das *werden*-Passiv betrifft also vor allem den Nominativ und nur nachrangig den Akkusativ.

Es bleibt die Frage, warum Verben wie *platzen* und *auffallen* nicht passivierbar sind, obwohl sie dasselbe Valenzmuster haben wie *arbeiten* bzw. *danken*. Die Antwort lässt sich auf die Rollenverteilung bei diesen Verben zurückführen. Bei passivierbaren Verben wird dem Nominativ des Aktivs prototypisch vom Verb eine Agens-Rolle zugewiesen. In *platzen*- und *auffallen*-Situationen gibt es aber keinen willentlich Handelnden, die

entsprechenden Situationen sind vielmehr unwillkürliche Widerfahrungen. Es gilt also Satz 14.2, der im Grunde informell eine Lexikonregel beschreibt (vgl. Abschnitt 7.3.3). Eine solche Lexikonregel würde dabei nicht nur Verben mit veränderter Valenzstruktur erzeugen, sondern wäre auch für morphologische Wortformenbildung zuständig.



### werden-Passiv

### Satz 14.2

Das *werden*-Passiv kann prototypisch von Verben mit einem agentiven Nominativ durch Veränderungen der Valenz des Verbs (z. B. durch eine Lexikonregel) gebildet werden. Die Nominativ-Ergänzung des Aktivs wird zu einer fakultativen *von*-PP des Passivs. Falls der Aktiv einen Akkusativ hat, wird er zum Nominativ des Passivs.

Es gibt nach dieser Darstellung zwei Arten von sogenannten intransitiven Verben, nämlich solche, die einen agentiven Nominativ haben (sogenannte *unergative* Verben) wie *arbeiten* und solche, die einen nicht-agentiven Nominativ haben (sogenannte *unakkusative* Verben) wie *platzen*.<sup>5</sup> Als Test bietet sich die Passivierbarkeit an (nur unergative intransitive Verben sind passivierbar). Damit ergibt sich eine Klassifikation für die hier besprochenen Verbtypen wie in Tabelle 14.1, wobei agentive Nominative als *Nom\_Ag* gekennzeichnet sind. Dass Satz 14.2 das Wort *prototypisch* enthält, liegt daran, dass die Generalisierung nur ungefähr zutrifft. Vertiefung 14.2 bespricht eins der Probleme.

Tabelle 14.1: Typen von Vollverben nach Valenz und Agentivität

Valenz	Passiv	Name	Beispiel
Nom_Ag	ja	Unergative	<i>arbeiten</i>
Nom	nein	Unakkusative	<i>platzen</i>
Nom_Ag, Akk	ja	Transitive	<i>waschen</i>
Nom_Ag, Dat	ja	unergative Dativverben	<i>danken</i>
Nom, Dat	nein	unakkusative Dativverben	<i>auffallen</i>
Nom_Ag, Dat, Akk	ja	Ditransitive	<i>geben</i>

<sup>5</sup> Statt von *unergativen* und *unakkusativen* Verben sprechen manche von *unergativischen* und *unakkusativischen* Verben.

## Probleme der Agens-Definition

## Vertiefung 14.2

Die hier verwendeten Definitionen für das Agens und für das *werden*-Passiv erlauben es, die Passivierbarkeit eines Verbs als Zeichen dafür zu interpretieren, dass das Verb ein agentives Subjekt hat. Wir können damit versuchen, zu entscheiden, ob das Subjekt bei *ängstigen* tatsächlich agentiv ist, s. (40). Gleichzeitig tritt aber ein neues Problem auf, das in (41) zu beobachten ist.

- (40) a. Der Rottweiler ängstigt Marina.  
 b. \* Marina wird von dem Rottweiler geängstigt.
- (41) a. Eine Wolke überholt den Pteranodon.  
 b. Der Pteranodon wird von einer Wolke überholt.

(40b) legt nahe, dass man das Subjekt von *ängstigen* eher nicht als Agens klassifizieren sollte, weil das Verb schlecht passivierbar ist. Allerdings lässt sich *überholen* mit dem Subjekt *eine Wolke*, das ganz sicher kein willentlich handelndes Wesen bezeichnet, passivieren. Satz (41b) ist einwandfrei grammatisch. Eine Lösung für dieses Problem zu erarbeiten, würde den hier gegebenen Rahmen sprengen. Sie kann nur darin liegen, den Begriff des Agens nicht über eine einzige Eigenschaft *willentlich handelnd* kategorisch zu definieren. Es wird dringend Dowty (1991) zur Lektüre empfohlen.

### 14.4.2 *bekommen*-Passiv

Das *werden*-Passiv ist nicht die Passivbildung schlechthin im Deutschen. Verschiedene andere Bildungen sind im Prinzip auch Passive, unter anderem das *bekommen*-Passiv in (42).

- (42) a. Mein Kollege bekommt den Wagen (von Johan) gewaschen.  
 b. Der Schlossherr bekommt den Roman (von Alma) geschenkt.  
 c. Mein Kollege bekommt den Brief (von Johan) zur Post gebracht.  
 d. Die Fremden bekommen (von dem Maler) gedankt.  
 e. ? Mein Kollege bekommt hier immer montags (von Johan) gearbeitet.  
 f. \* Mein Kollege bekommt bei zu hohem Druck (von dem Ball) geplatzt.  
 g. \* Michelle bekommt (von dem Rottweiler) aufgefallen.

Hier treten mit kleinen Veränderungen die in Abschnitt 14.4.1 als Beispiele verwendeten Verben in einer Konstruktion mit dem Verb *bekommen* im Partizip auf. Wie beim *werden*-Passiv wird der agentive Nominativ des Aktivs zur fakultativen *von*-PP. Dass *platzen* (42f) und *auffallen* (42g) nicht passivierbar sind, folgt wie beim *werden*-Passiv aus

dem Fehlen eines agentiven Nominativs. Allein diese Ähnlichkeit erklärt bereits, warum die Konstruktion auch *Passiv* genannt wird.<sup>6</sup> Das Subjekt des *bekommen*-Passivs ist aber im Gegensatz zum *werden*-Passiv immer eine NP, die im Aktivsatz als Dativ auftritt. Satz 14.3 formuliert die Charakteristika des *bekommen*-Passivs.



### **bekommen-Passiv**

### **Satz 14.3**

Das *bekommen*-Passiv kann von allen Verben mit einem agentiven Nominativ und einem regierten Dativ gebildet werden. Die obligatorische Nominativ-Ergänzung des Aktivs wird zu einer fakultativen *von*-PP des Passivs. Der Dativ des Aktivs wird zum Nominativ des Passivs.

Im Fall von *schenken* (42b) und *danken* (42d) ist dieser Dativ eindeutig bereits auf der Valenzstruktur des Verbs verankert. Für die Sätze (42a) und (42c) muss man dann Aktivsätze wie in (43) zugrundelegen, die einen oft sogenannten *freien Dativ* enthalten. Der Status solcher Dative wird noch genauer in Abschnitt 14.5.2 diskutiert.

- (43) a. Johan wäscht meinem Kollegen den Wagen.  
b. Johan bringt meinem Kollegen den Brief zur Post.

Es ist bisher nicht ohne Weiteres ableitbar, warum (42e) ungrammatisch oder zumindest fragwürdig sein soll. Der entsprechende Aktivsatz (44) ist es aber auch.

- (44) \* Johan arbeitet meinem Kollegen hier immer montags.

Der Befund deutet darauf hin, dass unergative Verben nicht mit der Art Dativ kombinierbar sind, die man zur Bildung des *bekommen*-Passivs benötigt. Man formuliert hier eher eine *für*-PP wie in (45).

- (45) Johan arbeitet für meinen Kollegen hier immer montags.

Die Dative, die mit unergativen Verben kombinierbar sind, sind sogenannte *Bewertungsdative* wie in (46), die auch bei anderen Verbtypen niemals ein *bekommen*-Passiv erlauben, vgl. (47).

- (46) a. Alma singt meinem Kollegen zu laut.  
b. \* Mein Kollege bekommt von Alma zu laut gesungen.  
(47) a. Alma isst meinem Kollegen den Kuchen zu schnell.

<sup>6</sup> Mit stilistischen Unterschieden können auch *erhalten* und *kriegen* statt *bekommen* verwendet werden.



- b. \* Mein Kollege bekommt den Kuchen von Alma zu schnell gegessen.

An dieser Stelle können wir mit dem Wissen aus dem Abschnitt 14.3 und diesem Abschnitt die Tabelle mit den Eigenschaften der Kasus (Tabelle 9.1 von Seite 255) erweitern, s. Tabelle 14.2. Auch die Verbkongruenz des Nominativs und die Beteiligung an den verschiedenen Passiven zeigen, dass die Kasus nicht alle funktional gleich sind, und dass die Annahme einer Hierarchie der Kasus gut begründbar ist.

Tabelle 14.2: Eigenschaften der Kasus (erweitert)

Eigenschaft	Nominativ	Akkusativ	Dativ	Genitiv
verbregiert	fast immer	oft	oft	selten
Verbkongruenz	ja	nein	nein	nein
passivbeteiligt	ja	ja	ja	nein
eigene Semantik	nein	fast nie	manchmal	manchmal
attributiv	nein	nein	nein	ja
präpositionsregiert	nie	oft	oft	oft

Zu den sogenannten *Objekten* wird jetzt in Abschnitt 14.5 noch mehr gesagt. Insbesondere kommen wir bei den Dativen in Abschnitt 14.5.2 auf die hier zuletzt besprochenen Fälle nochmals zurück.



### Zusammenfassung von Abschnitt 14.4

Passive mit *werden* und *bekommen* können prototypisch von Verben mit agentivem Nominativ gebildet werden, wobei dieser Nominativ zur optionalen von-PP wird und entweder der Akkusativ (bei *werden*) oder der Dativ (bei *bekommen*) zum Nominativ des Passivs wird. Es gibt zwei Arten von intransitiven Verben (einschließlich Nominativ-Dativ-Verben), nämlich Unakkusative mit nicht-agentivem Nominativ wie *platzen* und Unergative mit agentivem Nominativ wie *arbeiten*.

## 14.5 Objekte, Ergänzungen und Angaben

### 14.5.1 Akkusative und direkte Objekte

Das Wesentliche zum Akkusativ wurde bereits in den Abschnitten 9.1.2 und 14.4 gesagt. Die sogenannten *Objektsätze*, also Sätze, die anstelle eines Akkusativs stehen, wurden

in Abschnitt 13.4.2 behandelt. Zu den *Objektinfinitiven* folgt später Abschnitt 14.9. Definition 14.6 setzt nun den Begriff des *direkten Objekts* in Beziehung zum Akkusativ.



### Direktes Objekt (= Akkusativobjekt)

### Definition 14.6

*Direkte Objekte* sind Akkusativ-Ergänzungen von Verben.

Das *direkte Objekt* ist also nur eine terminologische Variante des *Akkusativobjekts*. Es muss an dieser Stelle nur noch auf einen ungewöhnlichen Typ von Verben verwiesen werden. Bei diesen Verben stehen – wie in (48) illustriert – neben dem Nominativ zwei Akkusative (*ihn* und *das Schwimmen*).

- (48) a. Ich lehre ihn das Schwimmen.  
b. \* Das Schwimmen wird ihn gelehrt.  
c. \* Er wird das Schwimmen gelehrt.

Doppelakkusative (neben *lehren* eventuell noch Verben wie *abfragen*) erlauben keine Passivierung, wie (48b) und (48c) zeigen. Andere scheinbare Doppelakkusative sind Spezialfälle, in denen der zweite Akkusativ zwar redensartlich oder idiomatisch gebunden, aber nicht valenzgebunden ist, z. B. *kümmern* mit Akkusativen wie *einen feuchten Kehrlicht*. Zu beachten ist, dass hier keine Situation beschrieben wird, in der tatsächlich ein Kehrlicht existiert, der eine Rolle in einer *kümmern*-Situation spielt. Wir haben es vielmehr mit einer redensartlich festgelegten Angabe mit der Bedeutung von *überhaupt nicht* zu tun.

Gelegentlich treten Akkusative als Angabe auf, wie bei der Zeitangabe im Akkusativ in (49a). Solche Angaben sind nicht passivierbar (49b), nicht subklassenspezifisch, und sie können zu valenzgebundenen Akkusativen hinzutreten (49c). Wie so oft versagt übrigens auch hier die Grammatikerfrage *Wen oder was bin ich geschwommen?*

- (49) a. Ich bin [eine Stunde] geschwommen.  
b. \* [Eine Stunde] ist von mir geschwommen worden.  
c. Ich habe [eine Stunde] [die Stofftiere] geföhnt.

### 14.5.2 Dative und indirekte Objekte

Wie zu den Akkusativen wurde auch zu den Dativen schon fast alles Wesentliche gesagt. Parallel zum direkten Objekt definieren wir das indirekte Objekt mit Definition 14.7 als

Dativ-Ergänzung.<sup>7</sup> Die in der Definition vorkommenden sekundären Begriffe wie *Nutznießerdativ* werden im weiteren Verlauf des Abschnittes eingeführt.



### Indirektes Objekt (= Dativobjekt)

### Definition 14.7

*Indirekte Objekte* sind Dativ-Ergänzungen von Verben. Dies sind der Dativ bei gewöhnlichen dreistelligen Verben, der *Nutznießerdativ* und der *Pertinenzdativ*, nicht aber der *Bewertungsdativ*.

Es muss nun noch der Status verschiedener sogenannter *freier Dative* als Ergänzung oder Angabe diskutiert werden. Für die Dative in (50) soll entschieden werden, ob sie Ergänzungen oder Angaben sind.

- (50) a. Alma gibt ihm heute ein Buch.  
 b. Alma fährt mir heute aber wieder schnell.  
 c. Alma mäht mir heute den Rasen.  
 d. Alma klopft mir heute auf die Schulter.

Über die Frage der freien Dative bzw. Dativ-Angaben wurde viel geschrieben, und ein Großteil der Auseinandersetzung kommt dadurch zustande, dass unterschiedliche oder ungenaue Definitionen von Valenz zugrundegelegt werden. Wir haben das *bekommen*-Passiv in Abschnitt 14.4.2 genauso wie das *werden*-Passiv als Valenzänderung beschrieben. Damit ist die Frage nach dem Ergänzungsstatus der Dative eigentlich leicht zu beantworten. Wir ziehen die versuchten Bildungen von *bekommen*-Passiven in (51) hinzu.

- (51) a. Er bekommt von Alma heute ein Buch gegeben.  
 b. \* Ich bekomme von Alma heute aber wieder schnell gefahren.  
 c. Ich bekomme von Alma heute den Rasen gemäht.  
 d. Ich bekomme von Alma heute auf die Schulter geklopft.

Nach diesem Test kann nur der Dativ in (50b) ein echter freier Dativ (also eine Dativ-Angabe) sein, denn nur bei diesem ist das *bekommen*-Passiv nicht bildbar. Die drei Arten von Dativen in (50b)–(50d) haben eigene Namen gemäß ihrer semantischen Funktion. Dative wie der in (50b) kodieren, dass der im Dativ bezeichnete Mensch sich den Inhalt

<sup>7</sup> Je nachdem werden auch die seltenen Genitivergänzungen wie bei *gedenken*, *bedürfen*, *anklagen*, *verdächtigen* als indirekte Objekte bezeichnet. Darauf können wir hier im einzelnen nicht eingehen, vgl. aber auch Übung 11.

des restlichen Satzes als Bewertung zueigen macht, und wir nennen ihn daher hier den *Bewertungsdativ*. In (50c) wird im Dativ der Nutznießer der im Satz beschriebenen Handlung kodiert, und wir nennen sie hier *Nutznießerdativ*. Der sogenannte *Zugehörigkeitsdativ* oder *Pertinenzdativ* in (50d) kodiert ein Individuum, an dem an einem bestimmten Körperteil eine Handlung durchgeführt wird.

Der Pertinenzdativ kann bei allen semantisch kompatiblen Verben hinzugefügt werden. Der Nutznießerdativ ist kompatibel zu allen Verben, die nicht intransitiv sind und nicht bereits einen Dativ auf ihrer Valenzliste haben. Weil dies sehr viele, aber durch wenige Bedingungen beschreibbare Verben sind, können die Bildung des Nutznießerdativs und des Pertinenzdativs elegant als Valenzanreicherungen analysiert werden, so dass man nicht zu jedem der betreffenden Verben einzeln auf der Valenzliste den (optionalen) Dativ kodieren muss. Eine Lexikonregel fügt dabei der Valenzliste aller semantisch kompatiblen Verben die Nutznießerdativ und Pertinenzdativ hinzu. Ein Satz wie (50c) kommt also zustande, indem einem zweistelligen Verb (Nominativ, Akkusativ) *mähen* zunächst eine Dativ-Ergänzung hinzugefügt wird, wodurch es zu einem Verb mit Nominativ, Akkusativ und Dativ wird. Um (51c) zu erzeugen, muss dann nur nach Satz 14.3 passiviert werden.

Für den Pertinenzdativ liegt diese Analyse sogar noch näher, da hier immer auch noch ein weiteres Element (das den Körperteil bezeichnet) hinzugefügt werden muss, um die Sätze grammatisch zu machen, vgl. (52). Das Valenzmuster des Verbs muss also beim Pertinenzdativ in erheblichem Ausmaß umgebaut werden.

(52) \* Alma klopft mir heute.

Außerdem sind der Nutznießerdativ und der Pertinenzdativ bei Verben nicht möglich, die bereits einen Dativ auf der Valenzliste haben, vgl. (53a). Der Bewertungsdativ erlaubt dies aber, so dass sich Sätze mit zwei Dativen ergeben wie in (53b). Um diese Beispiele noch besser zu verstehen, sollten die Eigenschaften des Bewertungsdativs, die in Vertiefung 14.3 (auf Seite 447) beschrieben werden, berücksichtigt werden. In (53a) ist gemäß dieser Eigenschaften die Interpretation von *mir* als Bewertungsdativ ausgeschlossen. Es wird dann abschließend Satz 14.4 aufgestellt.

(53) a. \* Alma gibt mir [dem Mann] ein Buch.

b. Alma gibt mir [den Kindern] zu viele Schoko-Rosinen.



## Freie Dative als Ergänzungen und Angaben

## Satz 14.4

Von den sogenannten *freien Dativen* ist nur der Bewertungsdativ eine Angabe. Der Nutznießerdativ und der Pertinenzdativ sind Ergänzungen, die durch eine Va-

lenzanreicherung jedem Verb (außer intransitiven Verben und Verben, die schon einen Dativ auf der Valenzliste haben) hinzugefügt werden können.

---

## Eigenschaften des Bewertungsdativs

## Vertiefung 14.3

Der Bewertungsdativ kann nicht an jeder beliebigen Stelle im Satz stehen. Die Sätze in (54) demonstrieren dies im Vergleich zu den anderen Dativen.

- (54) a. Alma gibt heute ihm ein Buch.  
b. \* Alma fährt heute mir aber wieder schnell.  
c. Alma mäht heute mir den Rasen.  
d. Alma klopft heute mir auf die Schulter.

Außer dem Bewertungsdativ in (54b) können alle anderen Dative auch im Mittelfeld weiter hinten stehen. Eventuell muss man die Sätze auf bestimmte Weise betonen (i. d. R. so, dass der Dativ betont bzw. fokussiert wird), aber die Sätze sind auf keinen Fall ungrammatisch. Der Bewertungsdativ ist im V2-Satz auf die Position nach dem finiten Verb (also ganz am Anfang des Mittelfelds) festgelegt (die sog. *Wackernagel-Position*).

Eine weitere wichtige Eigenschaft des Bewertungsdativs ist, dass der Satz entweder eine Vergleichskonstruktion wie *zu laut* (55a) oder eine anderweitige Kennzeichnung als subjektive Äußerung durch Partikeln wie *aber* (55b) enthalten muss, um nicht ungrammatisch zu sein (55c).

- (55) a. Du redest mir zu laut.  
b. Du schreist mir aber ganz schön.  
c. \* Du schreist mir.
- 

### 14.5.3 PP-Ergänzungen und PP-Angaben

Bisher wurde viel über nominale Ergänzungen und Angaben geredet. Aber welche PPs als Ergänzungen (also *Präpositionalobjekte*) und welche als Angabe betrachtet werden sollen, ist noch offen. Auch hierzu gibt es sowohl bei den definitorischen Kriterien als auch bei den Entscheidungen im Einzelfall immer wieder Schwierigkeiten. Eine Tendenz

ist, dass die eigenständige Bedeutung der Präposition in einer PP-Ergänzung (im Gegensatz zur PP-Angabe) nicht mehr besonders deutlich erkennbar ist. Dies hängt damit zusammen, dass der PP-Ergänzung ihre semantische Rolle direkt vom Verb zugewiesen wird und eben nicht die Präposition selber für die Semantik zuständig ist. An *unter* (mit Dativ) in (56) wird dies deutlich.

- (56) a. Viele Menschen leiden unter Vorurteilen.  
b. Viele Menschen schwitzen unter Sonnenschirmen.

Die PP-Ergänzung in (56a) hat keinerlei lokale Bedeutung mehr, und *Vorurteilen* erhält seine Rolle eindeutig durch das Verb *leiden*. In (56b) wird *unter* aber mit seiner eigentlichen räumlichen Semantik verwendet und ist ziemlich sicher selber für die Rollenzuweisung an *Sonnenschirmen* zuständig. Allein diese Beobachtung zeigt, dass es trotz aller Probleme auf keinen Fall aussichtslos ist, die Unterscheidung zwischen Ergänzung und Angabe zu machen.

Es gibt kein strenges Testkriterium, aus dem für alle denkbaren Fälle eine klare Definition abgeleitet werden kann. Eindeutige Fälle von PP-Ergänzungen sind vor allem die, in denen die PP nicht weglassbar ist, wie bei *übergeben* (*an*), aber das sind leider nur wenige. Außerdem gibt es einige Fälle, in denen eine bestimmte PP eine Ergänzung sein muss, weil das Verb zur Bedeutung der Präposition inkompatibel ist. Dies ist z. B. der Fall bei *glauben* (*an* mit Akkusativ), weil das Verb *glauben* gar keine räumlich-direktionale Bedeutung hat wie z. B. *treten* (in *an die Tür treten* usw.).

Ein Test auf den Ergänzungsstatus von PPs benutzt eine bestimmte Art der Paraphrase. Dabei wird die potentielle PP-Ergänzung (PP<sub>i</sub>) aus dem Satz weggelassen und als Zusatz in der Form *dies geschieht* PP<sub>i</sub> an den Satzrest angefügt. Wenn das Resultat grammatisch ist und dieselbe Bedeutung wie der ursprüngliche Satz hat, dann handelt es sich um eine Angabe und nicht um eine Ergänzung. In (57) werden einige solcher Tests durchgeführt.

- (57) a. \* Viele Menschen leiden. Dies geschieht unter Vorurteilen.  
b. Viele Menschen schwitzen. Dies geschieht unter Sonnenschirmen.  
c. \* Mausi schickt einen Brief. Dies geschieht an ihre Mutter.  
d. \* Mausi befindet sich. Dies geschieht in Hamburg.  
e. ? Mausi liegt. Dies geschieht auf dem Bett.

Im Fall von *liegen* (*auf, in, ...* mit Dativ) in (57e) ist das Ergebnis schwierig zu bewerten. Ob der Satz wirklich so akzeptiert würde (und *auf dem Bett* damit eine Angabe wäre), kann jeder Sprecher für sich entscheiden. Trotz der umstrittenen Qualität des Testes ist er das zuverlässigste Kriterium, das existiert.



## Zusammenfassung von Abschnitt 14.5

Dative, mit denen ein *bekommen*-Passiv gebildet werden können (einschließlich Pertinenzdativ und Nutznießerdativ), sind keine Angaben. PPs mit einer nicht vom Verb zugewiesenen Rolle sind Angaben und können mit dem Paraphrasentest aus dem Satz extrahiert werden.

## 14.6 Bindung

In diesem Abschnitt wird eine besondere Relationen zwischen Ergänzungen und Angaben von Verben besprochen, nämlich die sogenannte *Bindung*. Die Bindungsrelation spielte vor allem in den 1980er Jahre in der Syntaxtheorie eine große Rolle, wird inzwischen aber tendentiell auch sehr stark als semantisches Phänomen betrachtet. Hier wird nur der minimale Bereich der Bindungstheorie besprochen, der die Ergänzungen von Verben betrifft. Es geht dabei um die möglichen Interpretation von pronominalen (insbesondere auch reflexiven) und nicht-pronominalen NPs. Die Beispiele in (58) benutzen die Markierung korreferenter NPs, wie sie in Abschnitt 9.1.3 eingeführt wurde. Kurzgefasst sollen in diesen Sätzen NPs mit derselben Indexzahl so gelesen werden, dass sie dasselbe Ding bezeichnen. Wenn in einem Satz *Mausi*<sub>1</sub> und *sie*<sub>1</sub> stehen, dann soll der Satz so verstanden werden, dass mit *sie*<sub>1</sub> auch Mausi gemeint ist.

- (58) a. Maus<sub>1</sub> sieht sich<sub>1</sub>.  
 b. Maus<sub>1</sub> sieht sie<sub>2</sub>.  
 c. Maus<sub>1</sub> sieht Frida<sub>2</sub>.  
 d. \*Maus<sub>1</sub> sieht sich<sub>2</sub>.  
 e. \*Maus<sub>1</sub> sieht sie<sub>1</sub>.  
 f. \*Maus<sub>1</sub> sieht Frida<sub>1</sub>.

Der Befund in (58) deutet auf wichtige grammatische Eigenschaften von verschiedenen Pronomina und nicht-pronominalen NPs hin. Ein sogenanntes Reflexivpronomen wie *sich* kann in Objektposition nur so verstanden werden, dass es dasselbe Ding bezeichnet wie das Subjekt oder ein anderes Objekt, in (58a) also Maus. Würde man versuchen, mit *sich* in diesem Satz nicht Maus zu bezeichnen, gelänge dies nicht, wie das Grammatikalitätsurteil bei (58d) anzeigt. Wird ein normales Personalpronomen (*sie*) – das wir für diesen Zweck ein *freies Pronomen* nennen – in derselben Position verwendet wie in (58b), dann muss es ein anderes Ding (hier eine andere Person) als das Subjekt bezeichnen. Mit *sie* in diesem Satz Maus zu bezeichnen, funktioniert nicht, s. (58e). Etwas trivial ist schließlich die Feststellung zu (58c) und (58f), dass man z. B. mit einem

Eigennamen immer genau den Gegenstand bezeichnet, den man eben damit bezeichnet. Mit *Frida* kann also innerhalb eines Satzes niemals derselbe Gegenstand gemeint sein wie mit *Mausi*. Ausnahmen ergeben sich marginal, wenn eine Person mit zwei Namen bezeichnet wird. Auch dann sind die entsprechenden Sätze eher als Sprachspiele zu bewerten, wie z. B. (59).

(59) Lemmy sieht jeden morgen Ian Kilmister im Spiegel.

Wenn eine NP die Bedeutung für eine pronominale NP liefert (z. B. *Mausi* für *sich*), liegt eine Bindungsrelation vor: Die erste NP *bindet* dann die zweite, vgl. Definition 14.8.



## Bindung

## Definition 14.8

Eine NP<sub>1</sub> *bindet* eine andere NP<sub>2</sub>, wenn NP<sub>2</sub> ihre Bedeutung (auch: Referenz) vollständig von NP<sub>1</sub> übernimmt.

Interessant ist nun die Frage, in welchen syntaktischen Konstellationen eine Einheit die andere binden kann oder sogar muss. Dass Eigennamen bzw. referierende Ausdrücke niemals gebunden sein können, geht aus dem oben Gesagten bereits hervor. Die Konstellationen, in denen freie Pronomina nicht gebunden sein können, aber Reflexivpronomina gebunden sein müssen, sind diejenigen, in denen das zu bindende Pronomen die obliquere Ergänzung eines Verbs als der potentielle Binder ist. Bindung geht also immer abwärts von der strukturelleren zur obliqueren Ergänzung, ganz prototypisch von der Nominativ-Ergänzung zu den Ergänzungen im Akkusativ und Dativ. Für Nominativ und Akkusativ wurde dies bereits gezeigt. Ein Reflexivpronomen im Akkusativ bei einem transitiven Verb wird immer gebunden vom Nominativ desselben Verbs, vgl. in (58a) vs. (58d). Ein freies Pronomen im Akkusativ kann aber niemals vom Nominativ gebunden werden, vgl. (58e) vs. (58b). Für Dative wird dasselbe in (60) gezeigt.

- (60) a. Frida<sub>1</sub> dankt sich<sub>1</sub>.  
 b. \*Frida<sub>1</sub> dankt sich<sub>2</sub>.  
 c. \*Frida<sub>1</sub> dankt ihr<sub>1</sub>.  
 d. Frida<sub>1</sub> dankt ihr<sub>2</sub>.

Sobald die potentiell gebundene Phrase nicht mehr vom selben Verb abhängt wie der potentielle Binder, weil sie z. B. Teil eines Objektsatzes ist, verhalten sich die Pronomina wie in unabhängigen Sätzen, vgl. (61). Das freie Nominativ-Pronomen des Objektsatzes (61a) und das freie Akkusativ-Pronomen an derselben Position (61b) können ohne Weiteres vom Subjekt des Matrixsatzes gebunden werden. Ein Reflexivpronomen im Akkusativ kann aber, wenn es im Objektsatz steht, nicht vom Subjekt des Matrixsatzes gebunden



werden (61c). Es ist sozusagen aus dem Bereich herausgefallen, der für die Bindung eines Reflexivpronomens zulässig ist.

- (61) a. Frida<sub>1</sub> weiß, dass sie<sub>1</sub> glücklich ist.  
 b. Frida<sub>1</sub> weiß, dass [eine Kollegin]<sub>2</sub> sie<sub>1</sub> sehen kann.  
 c. \*Frida<sub>1</sub> weiß, dass [eine Kollegin]<sub>2</sub> sich<sub>1</sub> sehen kann.

Satz 14.5 fasst die rein syntaktische Bindungstheorie zusammen. Man spricht bei den drei Prinzipien auch von *Prinzip A*, *Prinzip B* und *Prinzip C* der Bindungstheorie.



### Syntaktische Bindung

### Satz 14.5

Syntaktisch werden mögliche Bindungsrelationen zwischen Ergänzungen eines Verbs durch die folgenden Prinzipien eingeschränkt:

1. Reflexivpronomina müssen von einer weniger obliquen Ergänzung desselben Verbs gebunden werden.
2. Freie Pronomina dürfen nicht von einer weniger obliquen Ergänzung desselben Verbs gebunden werden, müssen aber von einem anderen Binder (ggf. außerhalb des Satzes) gebunden werden.
3. Referierende Ausdrücke sind nie gebunden.



### Zusammenfassung von Abschnitt 14.6

Die Bindungstheorie beschreibt die Beschränkungen der Interpretationsmöglichkeiten von normalen Pronomina und Reflexivpronomina in bestimmten syntaktischen Strukturen.

## 14.7 Analytische Tempora

Mit diesem Abschnitt beginnt die nähere Betrachtung von Rektionsrelationen zwischen Verben. Dazu gehören Konstruktionen mit Hilfsverben (die in diesem Abschnitt disku-

tiert werden), Modalverben (Abschnitt 14.8) und Verben, die den zweiten Status (*zu*-Infinitiv) regieren (Abschnitt 14.9).

Die analytischen Tempusformen wurden schon in Abschnitt 10.1.3 eingeführt. Bei ihnen wird ein bestimmter Tempuseffekt durch ein Verb und ein Hilfsverb erzeugt. Im einfachen Fall ist das Hilfsverb finit, wie in *hat gekauft* usw. Dieser Abschnitt zeigt vor allem, wie die Bildungen der analytischen Tempora miteinander und mit anderen Hilfsverben i. w. S. kombinierbar sind. Außerdem wird kurz die Bedeutung der Perfekta diskutiert. Zunächst stellt Tabelle 14.3 nochmals die Bildungen der analytischen Tempora auf reduzierte Weise zusammen.

Tabelle 14.3: Analytische Tempora des Deutschen

	Hilfsverb	regierter Status
<b>Futur</b>	<i>werden</i>	1 (Infinitiv)
<b>Perfekt</b>	<i>haben/sein</i>	3 (Partizip)

Die Reduktion auf zwei analytische Tempora in Tabelle 14.3 ist aus schulgrammatischer Sicht ggf. genauso verwunderlich wie die Reduktion auf zwei morphologische Tempusformen (Präsens und Präteritum), die wir in Abschnitt 10.1.3 vorgenommen haben. Der Verbleib des *Futurs II* und des *Plusquamperfekts* ist zu erklären. Die Tempuskonstruktionen in (62) und (63) zeigen, wie die analytischen Tempora aufgebaut sind.

- (62) a. dass der Hufschmied das Pferd [behuft hat]  
       b. dass der Hufschmied das Pferd [behufen wird]
- (63) a. dass der Hufschmied das Pferd [behuft hatte]  
       b. dass der Hufschmied das Pferd [[behuft haben] wird]

In (62a) steht ein einfaches Perfekt mit finitem *hat* im Präsens und abhängigem drittem Status, und in (62b) steht ein einfaches Futur mit finitem *wird* im Präsens und abhängigem erstem Status. Das sogenannte Plusquamperfekt in (63a) entspricht nun genau dem Perfekt, nur dass das Hilfsverb im Präteritum statt im Präsens steht (*hatte*). Das Futurperfekt in (63b) ist bei genauem Hinsehen die Kombination aus dem finiten Futur-Hilfsverb *wird* im Präsens, von dem eine Perfektbildung im Infinitiv abhängt, denn *haben* ist offensichtlich der erste Status des Hilfsverbs *haben*.

Die Konstruktion *behuft haben wird* zeigt also, dass es nicht richtig ist, zu sagen, dass analytische Tempora immer aus genau einem finiten Hilfsverb und genau einem infiniten Vollverb bestünden. Analytisch betrachtet ist das Futurperfekt nichts weiter als eine Kombination aus Futur und Perfekt, weswegen die Bezeichnung *Futurperfekt* auch wesentlich angemessener als *Futur II* ist. Es handelt sich nicht um ein unabhängig zu definierendes Tempus, sondern um eine Kombination zweier analytischer Tempora. Auf ganz ähnliche Weise ist das Plusquamperfekt ein Perfekt im Präteritum. Traditionell als *Perfekt* bezeichnete Formen wie in (62a) heißen korrekt *Präsensperfekt* und stehen neben

dem *Präteritumsperfekt* wie in (63b). Aus Satz 14.6 und dem Wissen aus Kapitel 10 ergibt sich nun, dass Präsens und Präteritum (morphologisch) sowie das Futur (analytisch) die stets finiten Tempora des Deutschen sind. Das Perfekt kann finit und infinit verwendet und mit jedem der drei finiten Tempora kombiniert werden.



### Analytische Tempora und Finitheit

### Satz 14.6

Als analytische Tempora müssen nur das einfache Perfekt und das Futur angenommen werden. Das Perfekt kann (anders als das Futur) bei infinitiver Verwendung des Hilfsverbs (*haben* oder *sein*) selbst von Hilfsverben, Modalverben usw. abhängen. Die traditionell so genannten Bildungen des Perfekts, Plusquamperfekts und Futur II sind lediglich die finiten Perfektbildungen (Präsensperfekt, Präteritumsperfekt, Futurperfekt).

Die Konstituentenklammern in (62) und (63) deuten an, dass es sich hier um Verbkomplexbildung handelt, und dass innerhalb des Verbkomplexes die Verben paarweise kombiniert werden, so dass jedes Hilfsverb mit demjenigen Verb kombiniert wird, dessen Status es regiert. Im Verbkomplex können neben den Tempushilfsverben aber auch andere Hilfsverben, z. B. das Passiv-Hilfsverb *werden*, und Modalverben vorkommen. Die hier gezeigte Analyse, in der das Perfekt selber infinite Formen haben kann, erlaubt nun erst die Analyse von Konstruktionen wie in (64).

- (64) a. dass der Hufschmied das Pferd [[behuft haben] will]  
 b. dass der Hufschmied das Pferd [[[behuft gehabt] haben] will]

In (64a) bettet das Modalverb *wollen* (selber im Präsens) ein infinites Perfekt von *behuften* ein (markiert durch *haben* und das Partizip *behuft*). In (64b) bettet dasselbe Modalverb ein Perfekt (*haben*) von einem Perfekt (*gehabt*) ein, ein sogenanntes *Doppelperfekt*. Bevor kurz die Bedeutung dieser Konstruktionen diskutiert wird, soll betont werden, dass beim Doppelperfekt ganz einfach das Perfekt gemäß Tabelle 14.3 rekursiv eingebettet wird, wie die Analyse in Abbildung 14.2 zeigt.

Die Bedeutung des Präsensperfekts ist nun in erster Näherung genau die des Präteritums, wobei das Präteritum eher der Schriftsprache und das Präsensperfekt eher der gesprochenen Sprache zuzuordnen ist. Einen semantischen Unterschied zwischen (65a) und (65b) auszumachen, fällt schwer.

- (65) a. Das Pferd lief im Kreis.  
 b. Das Pferd ist im Kreis gelaufen.

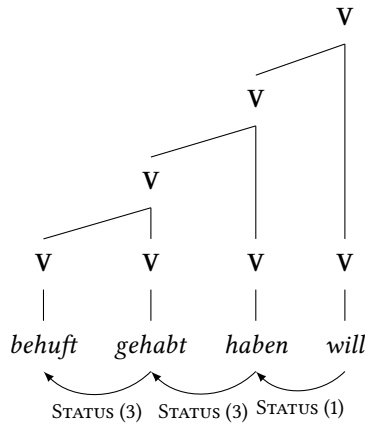


Abbildung 14.2: Verbkomplex mit Modalverb und Doppelperfekt

Neben stilistischen Unterschieden gibt es allerdings bei bestimmten Verbtypen eine semantische Ambiguität des Präsensperfekts, die das Präteritum nicht aufweist. Sie wird in (66) illustriert.

- (66) a. Im Jahr 1993 hat der Kommerz den Techno erobert.  
b. Im Jahr 1993 eroberte der Kommerz den Techno.

Während das Präteritum in (66b) nur so verstanden werden kann, dass es 1993 ein als punktuell betrachtetes Ereignis gab, lässt das Präsensperfekt in (66a) neben dieser Lesart eine zweite zu. Bei dieser zweiten Lesart gab es ein ausgedehntes Ereignis der Eroberung, das bereits vor 1993 begonnen haben könnte, das aber auf jeden Fall 1993 zur Vollendung kam. Die tiefe Verwurzelung dieser Doppeldeutigkeit in der Verbsemantik zeigt sich daran, dass sie nur dann auftritt, wenn das lexikalische Verb von einem bestimmten semantischen Typ ist. Es muss ein Ereignis beschreiben, das eine zeitliche Ausdehnung hat (z. B. das Voranschreiten des Eroberungsprozesses) und dann in einem Zeitpunkt endet, in dem es erfolgreich abgeschlossen ist (die vollständige Eroberung). Genau deswegen entsteht die Doppeldeutigkeit in (65b) nicht, denn solange ein Pferd auch im Kreis läuft, es wird nie zwingend einen abschließenden Punkt geben, an dem das Im-Kreis-Laufen erfolgreich abgeschlossen ist.

Wie ist es nun mit dem Doppelperfekt? Das Doppelperfekt könnte in Beispielen wie (64b) funktional als Ersatz eines infiniten Präteritumsperfekts geeignet sein. Das Präteritumsperfekt ist (als Kombination des immer finiten Präteritums und des Perfekts) immer eine finite Form. Um die Vor-Vorzeitigkeit auch in infiniten Formen zu markieren, könnte also eine zweifache Bildung des Perfekts (doppeltes *haben*) verwendet werden. Es ist allerdings schwer, die entsprechenden Lesarten in Sätzen mit Doppelperfekt zwingend zu erkennen, und das Doppelperfekt kommt eben auch finit vor. Selbst für Dialekte, in denen es (außer bei den Hilfsverben) kein Präteritum mehr gibt, und in denen Doppelperfekta finit vorkommen (*hat behuft gehabt*), ist die Vor-Vorzeitigkeitsbedeutung nicht

zwingend zu erkennen. Das Doppelperfekt wird dort auch gebraucht, wenn nur eine Perfektbedeutung intendiert ist. Wir können hier also die genaue Funktion und Verwendungsweise dieser ungewöhnlichen Bildung nicht ganz klären. Morphosyntaktisch fügt sich das Doppelperfekt aber einwandfrei in das System der analytischen Tempora des Deutschen ein. Nur sehr kurz wird hier angemerkt, dass auch das Passiv infinite Formen hat, wenn das Passiv-Hilfsverb infinit ist. Es ergeben sich infinite Passive wie *behuft werden*, *behuft worden* und *behuft geworden*. Diese können mit temporalen Hilfsverben dann das Perfekt (67a), das Präteritumperfekt (67b), das Futur (67c) oder das Futurperfekt (67d) bilden.

- (67) a. dass Tarek [[behuft worden] ist]  
b. dass Tarek [[behuft worden] war]  
c. dass Tarek [[behuft werden] wird]  
d. dass Tarek [[[behuft geworden] sein] wird]



### Zusammenfassung von Abschnitt 14.7

Futurperfekt und Präteritumsperfekt sind keine eigenständigen Tempora, sondern werden analytisch auf Basis des Perfekts und des Präteritums bzw. des Futurs gebildet.

## 14.8 Modalverben und Ähnliches

In Abschnitt 14.7 wurden Hilfsverben besprochen, die vor allem den dritten Status, aber auch den ersten Status regieren. Ein Modalverb ist hingegen das prototypische Regens des ersten Status. In diesem Abschnitt geht es um besondere Phänomene rund um die Modalverben. Abschnitt 14.8.1 beschreibt eine Stellungsvariante im Verbkomplex, die vor allem mit Modalverben auftritt. In Abschnitt 14.8.2 geht es um die besondere Art der *kohärenten* Verbkomplexbildung, die insbesondere für Modalverben typisch ist. Kohärenz spielt dann auch in Abschnitt 14.8.3 eine große Rolle, in dem eine den Modalverben ähnliche Klasse (die *Halbmodalverben*) diskutiert wird.

### 14.8.1 Ersatzinfinitiv und Oberfeldumstellung

In Abschnitt 12.8.2 wurde gesagt, dass die Rektionshierarchie im Verbkomplex die Reihenfolge der Verben meistens eindeutig bestimmt. Das finite Verb steht am Ende, die von ihm abhängigen infiniten Verben stehen in absteigender Hierarchie davor. Mit der dort eingeführten Numerierung ergeben sich für Verbkomplexe mit drei Verben wie *kaufen*(3) *wollen*(2) *wird*(1) dann Bezeichnungen wie *321-Komplex*. Eine wichtige Ausnahme zu dieser Regularität zeigen Beispiel (68) und die Analyse in Abbildung 14.3.

- (68) dass der Junge [hat [[schwimmen] wollen]]

Unter bestimmten Umständen ist die Rektionsfolge im Verbkomplex mit drei Verben also nicht 321. Es liegt eine sogenannte *Oberfeldumstellung* vor (132), die am typischsten mit dem Perfekt (Hilfsverb *haben*) und Modalverben, aber auch anderen Verben (z. B. *sehen*) auftritt. Dabei regiert dann typischerweise das Perfekt-Hilfsverb nicht den 3. Status (*gesehen*), sondern den 1. Status (*sehen*), den sogenannten *Ersatzinfinitiv*.

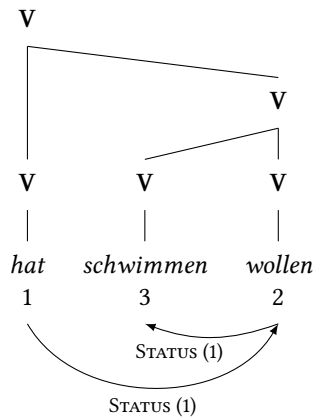


Abbildung 14.3: Verbkomplex mit Oberfeldumstellung



### Oberfeldumstellung und Ersatzinfinitiv

### Satz 14.7

Bei der Oberfeldumstellung wird das finite Verb im Verbkomplex von der letzten an die erste Position des Komplexes umgestellt. Wenn das Perfekt-Hilfsverb auf diese Weise umgestellt wird, regiert es den Infinitiv anstelle des Partizips (Ersatzinfinitiv).

Das Phrasenschema für den Verbkomplex (Schema 8 auf Seite 376) müsste angepasst werden, was hier aus Platzgründen nicht erfolgt. Ebenso kann hier keine besondere Erklärung für diese Ausnahme geliefert werden, und wir betrachten das Phänomen schlicht als Grille des grammatischen Systems. Der Begriff *Oberfeldumstellung* stammt aus einer Erweiterung des Feldermodells für den Verbkomplex, die allerdings längst nicht den intuitiven Charakter hat wie das Feldermodell für Sätze.

### 14.8.2 Kohärenz

Mit *Kohärenz* ist hier nicht der textlinguistische Begriff gemeint, also der inhaltliche Zusammenhang und die argumentative Geschlossenheit eines Textes, sondern ein syntaktisches Phänomen aus dem Bereich der infiniten Verben im Deutschen. Köhärenz (oder eben Inkohärenz) spielt eine Rolle bei der Konstituentenanalyse einer VP mit Modalverben und anderen Verben, die ein infinites Verb regieren. Konkret muss entschieden werden, ob alle Verben, die infinite Verben regieren, mit diesen einen Verbkomplex bilden, oder ob es auch Verben gibt, die andere Phrasenstrukturen realisieren. Dabei stehen

die möglichen Analysen wie in der schematischen Abbildung 14.4 zur Diskussion. Zur Verdeutlichung der Verhältnisse wird die Indexnotation aus Abschnitt 12.8.2 verwendet.

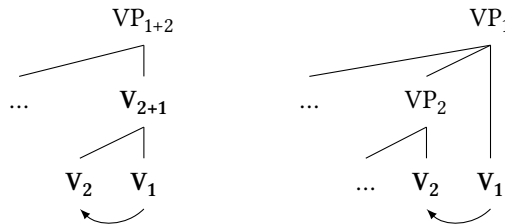


Abbildung 14.4: Kohärente (links) und inkohärente (rechts) Konstruktion

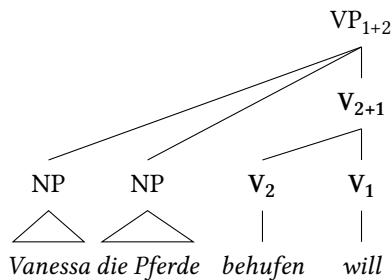


Abbildung 14.5: Kohärente Konstruktion mit *wollen*

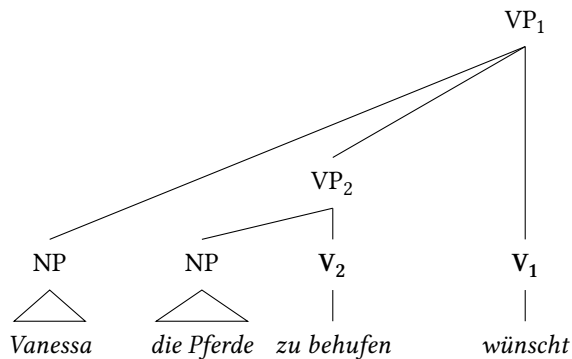


Abbildung 14.6: Inkohärente Konstruktion mit *wünschen*

Entweder bilden Verben, die Statusreaktion haben, mit dem regierten infiniten Verb einen Verbkomplex, der dann den Kopf einer VP bildet und die anderen Ergänzungen regiert. Oder das infinite Verb (mit seinen Ergänzungen und Angaben) bildet zunächst eine



eigene VP, die sich ähnlich wie ein Nebensatz verhält, und die als Ganzes eine Ergänzung zu dem den Status regierenden Verb ist. Hier wird nur eine von mehreren empirischen Beobachtungen erwähnt, die darauf hindeuten, dass die Analyse in Abbildung 14.5 für Modalverben wie *wollen* immer die angemessene ist. Gleichzeitig zeigt sich, dass eine Analyse wie in Abbildung 14.6 für Verben wie *wünschen* als mögliche Alternative zu der in Abbildung 14.5 angenommen werden muss.<sup>8</sup>

Für die Entwicklung eines Tests muss man sich die folgenden Fakten vor Augen führen. Generell können satzähnliche Gruppen im Deutschen nach rechts hinter das finite Verb herausgestellt werden, und zwar auch innerhalb eines Nebensatzes. Bei der Besprechung des Feldermodells wurde dies in Abschnitt 13.2 z. B. für Relativsätze gezeigt. In (69) wird versucht, die potentielle eingebettete VP auf diese Weise herauszustellen.

- (69) a. Oma glaubt, dass Vanessa  $t_1$  wünscht, [die Pferde zu behufen]<sub>1</sub>.  
 b. \*Oma glaubt, dass Vanessa  $t_1$  will, [die Pferde behufen]<sub>1</sub>.

Der Befund ist eindeutig. Das Modalverb erlaubt diese Herausstellung nicht, *wünschen* aber schon. Die größere Bewegungsfreiheit des regierten lexikalischen infiniten Verbs zusammen mit seinen Ergänzungen und Angaben bei Verben wie *wünschen* ist ein guter Hinweis darauf, dass sie eine Konstruktion wie in Abbildung 14.6 erlauben. Das lexikalische Verb bildet in diesen Fällen zunächst eine (subjektlose) VP, die dann als Ganzes eine Ergänzung zu einem anderen Verb ist. Im Gegensatz zur kohärenten Bildung eines Verbkomplexes aus einer finiten und den infiniten Verbformen (wie es bei den Modalverben prinzipiell der Fall ist) nennt man diese Konstruktion dann *inkohärent*. Ob ein statusregierendes Verb inkohärent konstruieren kann (*optional inkohärent*) oder immer kohärent konstruiert (*obligatorisch kohärent*), ist eine lexikalische Eigenschaft.

Als Faustregel gilt, dass Verben, die den ersten und dritten Status regieren (z. B. auch Hilfsverben wie *haben* und *sein* bei Perfektbildungen), typischerweise kohärent konstruieren, während Verben, die den zweiten Status regieren, typischerweise optional inkohärent konstruieren (vgl. aber z. B. Abschnitt 14.8.3). Modalverben konstruieren immer kohärent, weswegen das Phänomen in diesem Abschnitt verortet wurde. Es folgt die entsprechende Definition 14.9.



## Kohärenz

## Definition 14.9

Ein Verb  $V_1$ , das ein (infinites) Verb  $V_2$  regiert, *konstruiert kohärent*, wenn  $V_1$  und  $V_2$  einen Verbkomplex bilden. Bei der *inkohärenten Konstruktion* bildet das abhän-

<sup>8</sup> Der Gesamtheit der Kohärenzphänomene können wir hier nicht im Ansatz gerecht werden. Selbst große wissenschaftliche Grammatiken des Deutschen breiten zu diesem Thema nicht die volle Komplexität der Daten und Tests aus, z. B. der *Grundriss* (Eisenberg 2013b: 359–361) oder die Duden-Grammatik (Fabricius-Hansen u. a. 2009: §1314–§1323). Einen sehr gründlichen theorieneutralen Überblick über die Phänomene, die zu diesem Thema gehören, sowie über die existierende Literatur findet man in Müller (2013b: 253–275).

gige Verb  $V_2$  eine eigene Konstituente (VP), die sich ähnlich wie ein Nebensatz verhält.

Gerne wird noch der Unterschied zwischen *obligatorisch* und *fakultativ kohärent konstruierenden* Verben gemacht. Eine Diskussion dieser Phänomene und Analysen würde hier zu weit führen. Gleiches gilt für die Beschreibung der damit in Verbindung stehenden *dritten Konstruktion*, einer angenommenen weiteren Möglichkeit neben kohärenter und inkohärenter Konstruktion. Dabei können wie in (70) bei bestimmten Verben Teilkonstituenten (hier *die Pferde*) aus einem nach rechts versetzten Infinitiv (hier *gründlich zu putzen*) links vom VK verbleiben.

(70) ? Ich glaube, dass Vanessa die Pferde versucht hat, gründlich zu putzen.

### 14.8.3 Modalverben und Halbmodalverben

Eine Gruppe von Verben, die den zweiten Status regiert (prototypisch *scheinen*), zeigt ein besonderes syntaktisches Verhalten im Kontrast zu den Modalverben einerseits und anderen Verben, die den zweiten Status regieren (z. B. *beschließen*), andererseits. Zunächst fällt auf, dass die Beispielsätze in (71) alle strukturell identisch aussehen.

- (71) a. dass der Hufschmied das Pferd behufen will.  
 b. dass der Hufschmied das Pferd zu behufen scheint.  
 c. dass der Hufschmied das Pferd zu behufen beschließt.

Die Verbformen *will*, *scheint* und *beschließt* kongruieren mit dem Subjekt *der Hufschmied*, was leicht überprüft werden kann, wenn ein anderer Nominativ wie *wir* oder *du* eingesetzt wird. Bezüglich der Kohärenz machen wir wieder nur den einfachen Umstellungstest. Das Verb *scheinen* konstruiert obligatorisch kohärent (die Nachstellung ist nicht möglich) und ist in diesem Test den Modalverben ähnlich, s. (72).

- (72) a. \* dass der Hufschmied will, das Pferd behufen  
 b. \* dass der Hufschmied scheint, das Pferd zu behufen  
 c. dass der Hufschmied beschließt, das Pferd zu behufen

Andere Tests zeigen allerdings eine andere Klassenbildung für diese Verbtypen. Z. B. sind Frage-Antwort-Paare wie in (73) bei den Modalverben und Verben wie *beschließen* möglich, nicht aber bei *scheinen*. Diese Frage-Antwort-Paare deuten auf einen Unterschied in der Rollenzuweisung hin. Während Modalverben und Verben wie *beschließen* eine Rolle an das Subjekt vergeben, vergibt *scheinen* keine Rolle. Das bedeutet, dass man nicht davon sprechen kann, dass es *scheinen*-Situationen gibt, in denen ein Mitspieler die Rolle des Scheinenden spielt.

- (73) a. Frage: Wer will das Pferd behufen?  
Antwort: Der Hufschmied will das.
- b. \* Frage: Wer scheint das Pferd zu behufen?  
Antwort: Der Hufschmied scheint das.
- c. Frage: Wer beschließt, das Pferd zu behufen?  
Antwort: Der Hufschmied beschließt das.

Verben wie *scheinen* verbinden sich mit dem lexikalischen Verb, und die Rektions- und Rollen-Eigenschaften des lexikalischen Verbs bleiben vollständig unberührt. Im Grunde sieht es so aus, dass in Sätzen wie (73a) und (73c) das Prinzip der Rollenzuweisung (Satz 14.1) verletzt wird. Sowohl *behufen* als auch *wollen* haben eine Rolle zu vergeben, das Gleiche gilt bei *beschließen* und *behufen*. Ein anderer Test liefert weitere relevante Beobachtungstatsachen. Es ist der Versuch, ein subjektloses Verb wie *grauen* einzubetten (s. Abschnitt 14.3 und Abschnitt 14.4).

- (74) a. \* Dem Hufschmied will grauen.
- b. Dem Hufschmied scheint zu grauen
- c. \* Dem Hufschmied beschließt zu grauen.

Während *wollen* und *beschließen* nicht funktionieren, wenn das eingebettete Verb kein Subjekt hat, ist dies für *scheinen* kein Problem. Das ist erneut ein Hinweis darauf, dass *scheinen* keinerlei Anforderungen an die Valenzstruktur und an die Rollenvergabe der eingebetteten Verben stellt. Es ergibt sich aus den empirischen Beobachtungen nun eine Dreiteilung in Modalverben wie *wollen*, Halbmodalverben bzw. *Anhebungsverben* wie *scheinen* und Kontrollverben wie *beschließen*. Tabelle 14.4 fasst die relevanten Eigenschaften zusammen, die jetzt noch genauer erläutert werden.

Tabelle 14.4: Modalverben, Halbmodalverben und Kontrollverben

	Status	Kohärenz	eigenes Subjekt	Subjekts-Rolle	Beispiel
<b>Modalverben</b>	1	obl. kohärent	ja	Identität	<i>wollen</i>
<b>Halbmodalverben</b>	2	obl. kohärent	nein	nein	<i>scheinen</i>
<b>Kontrollverben</b>	2	opt. inkohärent	ja	Kontrolle	<i>beschließen</i>

Es dreht sich bei dieser Dreiteilung letztlich alles um die Subjekte und Rollen der regierenden und regierten Verben. Die letzten beiden Spalten vor den Beispielen in Tabelle 14.4 verdienen daher eine explizite Erklärung. Die Modalverben verlangen, dass das regierte Verb ein Subjekt hat und identifizieren ihr eigenes Subjekt bei der Verbkomplexbildung mit dem des regierten Verbs. Man kann dies als eine spezielle Vereinigung der Valenzlisten und der Rollenmuster des Modalverbs und des regierten lexikalischen Verbs betrachten, bei der die Subjektanforderung des Modalverbs und die des infiniten

Verbs zu einer einzigen verschmelzen. Dabei kann man auch die Ausnahme abbilden, dass scheinbar zwei Rollen an das Subjekt vergeben werden (vom Modalverb und vom lexikalischen Verb).

Die Halbmodalverben verlangen beim regierten Verb kein Subjekt und haben selber keins. Sie nehmen bei der Verbkomplexbildung dem regierten Verb seine Valenz und sein Rollenmuster ab. Ein Halbmodalverb verändert also die Valenzstruktur des lexikalischen Verbs gar nicht, sondern kopiert sie nur.

Die Kontrollverben haben ein eigenes Subjekt, konstruieren optional inkohärent und verlangen, dass das regierte Verb eine eigene Subjektkontrolle hat. Die Identität zwischen dem Subjekt des Kontrollverbs und dem nicht ausgedrückten Subjekt des regierten Verbs (*zu*-Infinitiv) kommt nicht über eine Vereinigung der Valenzlisten zustande, sondern über eine besondere Relation (die *Kontrollrelation*), die im folgenden Abschnitt genauer besprochen wird.



### Zusammenfassung von Abschnitt 14.8

In der kohärenten Konstruktion bildet ein regierendes Verb mit seinem regierten infiniten Verb einen Verbkomplex. Bei der inkohärenten Konstruktion bildet das regierte Verb eine eigene VP. Modalverben konstruieren obligatorisch kohärent und verschmelzen typischerweise ihre Subjektanforderung mit der des regierten Verbs. Halbmodalverben (wie *scheinen*) konstruieren obligatorisch kohärent und übernehmen die Kasus- und Rollenanforderung des regierten Verbs vollständig.

## 14.9 Infinitivkontrolle

Das in diesem Abschnitt diskutierte Phänomen betrifft sowohl die Subjekt- und Objektrelationen als auch den Bereich der Rektionsrelationen zwischen Verben. Daher steht dieser Abschnitt am Ende dieses Kapitels. Mehrfach (z. B. in den Abschnitten 13.4.2 sowie 14.8.2 und 14.8.3) wurde schon festgestellt, dass es Vorkommen des 2. Status gibt, bei denen eine unabhängige VP im 2. Status z. B. die Subjekt- oder eine Objektstelle füllt. Beispiele stehen in (75).

- (75) a. [Das Geschirr zu spülen] nervt Matthias.  
b. Doro wagt, [die Küche zu betreten].

Diese Subjekt- und Objektinfinitive verhalten sich im Prinzip wie Subjekt- und Objektsätze. Sie können genau wie diese mit Korrelat auftreten, wie (76) zeigt.

- (76) a. Es nervt Matthias, [das Geschirr zu spülen].  
b. Doro wagt es, [die Küche zu betreten].

Die VP [*die Küche zu betreten*] selber hat nun offensichtlich kein ausgedrücktes Subjekt, was gut zum Fehlen der Kongruenzmerkmale bei *zu betreten* passt. Es muss daher geklärt werden, woher die Bedeutung des fehlenden Subjekts für das Verb *betreten* in diesem und ähnlichen Fällen genommen wird.<sup>9</sup> Einfach gefragt: Was ist der Agens in der von (76b) beschriebenen *betreten*-Situation? Die betreffende Relation ist zwar im Kern semantisch, aber gleichzeitig stark durch die Grammatik konditioniert. Im gegebenen Satz wird das Subjekt von *wagen*, also *Doro*, als Subjekt des Objektinfinitivs (*betreten*) verstanden, und man würde daher von *Subjektkontrolle* (des Objektinfinitivs) sprechen. Subjektkontrolle heißt also immer Kontrolle durch ein Subjekt, und Paralleles gilt für *Objektkontrolle*, also Kontrolle durch ein Objekt. Dabei ist es unerheblich, ob das kontrollierende Element tatsächlich im Satz realisiert ist. Das Passiv von *versuchen* in (77b) zeigt dies. Die PP *vom Installateur* kontrolliert den Infinitiv auch dann, wenn sie weggelassen wird.

- (77) a. Der Installateur hat gestern versucht, die Küche zu betreten.  
b. Gestern wurde (vom Installateur) versucht, die Küche zu betreten.

Die Definition von *Infinitivkontrolle* (Definition 14.10) erfasst jetzt bereits alle wesentlichen Fälle von Kontrolle, von denen einige dann im Folgenden erst bebeispielte werden.



## Infinitivkontrolle

## Definition 14.10

Die *Kontrollrelation* besteht zwischen einer nominalen Valenzstelle eines Verbs und einem von diesem Verb abhängigen (subjektlosen) *zu*-Infinitiv. Die Bedeutung des nicht ausgedrückten Subjekts des abhängigen *zu*-Infinitivs wird dabei durch die mit der nominalen Valenzstelle verbundene Bedeutung beigesteuert.

<sup>9</sup> In manchen Theorien wird ein unsichtbares Subjektpronomen PRO angenommen, das seine Bedeutung vollständig von einer anderen Konstituente im Satz kopiert. Es ergeben sich dann Notationen wie [*PRO die Küche zu betreten*].

Der abhängige *zu*-Infinitiv kann wie in (75b) an der Stelle eines Akkusativs stehen, aber auch an der Stelle eines Nominativs wie in (75a), außerdem als Angabe wie in (78). In diesem Satz kontrolliert *Matthias* als das Subjekt von *spülen* das nicht ausgedrückte Subjekt von *danken*. Derjenige, der dankt, kann in diesem Satz nur Matthias sein.

(78) Matthias spült das Geschirr, um den beiden zu danken.

In erster Näherung liegt es im Fall der regierten *zu*-Infinitive am regierenden Verb und seiner Valenz, von welcher Ergänzung die Kontrolle ausgeht. Dabei gibt es deutlich präferierte Muster, auf die wir uns hier in der Beschreibung beschränken. Wenn ein Subjektinfinitiv vorliegt, ist das kontrollierende Element meist das Objekt, egal ob es ein Akkusativ oder ein Dativ ist. (79) fasst die wichtigen Fälle zusammen.

- (79) a. Das Geschirr zu spülen, nervt ihn.  
 b. Das Geschirr zu spülen, fällt ihm leicht.  
 c. Das Geschirr zu spülen, beschert ihm einen zufriedenen Mitbewohner.  
 d. Sich für Hilfe zu bedanken, freut ihn immer besonders.

In (79a) bis (79c) liegt immer Objektkontrolle des Subjektinfinitivs vor, und zwar durch den Akkusativ eines zweiwertigen Verbs (79a), den Dativ eines zweiwertigen Verbs (79b) und den Dativ eines dreiwertigen Verbs (79c). Zu beachten ist dabei in (79c), dass bei Vorliegen eines Akkusativs und Dativs der Dativ den Vorzug als kontrollierendes Element erhält. In (79d) gibt es für manche Sprecher eine Lesart, in der sogenannte *arbiträre Kontrolle* vorliegt. Dabei kontrolliert keine Ergänzung des einbettenden Verbs den Infinitiv, sondern der Infinitiv wird unpersönlich oder allgemein verstanden, so als stünde das unpersönliche Subjektpronomen *man*. Der Infinitiv hätte dann die Bedeutung von *dass jemand sich für Hilfe bedankt*.

Beim Objektinfinitiv wie in (80a) ist Subjektkontrolle zu erwarten, wenn sonst keine Ergänzungen vorliegen. Wenn aber ein weiterer Akkusativ (80b) oder Dativ (80c) vorkommen, stehen im Prinzip das Subjekt und das andere Objekt als kontrollierende Elemente zur Verfügung. Das Objekt erhält dabei regelmäßig den Vorzug als kontrollierendes Element, sowohl der Akkusativ in (80b) als auch der Dativ in (80c).

- (80) a. Er wagt, die Küche zu betreten.  
 b. Er bittet seinen Mitbewohner, das Geschirr zu spülen.  
 c. Doro erlaubt Matthias, sich den Wagen zu leihen.

Wenn der Infinitiv als Angabe (mit *anstatt*, *ohne*, *um* usw.) vorkommt, liegt fast immer Subjektkontrolle vor wie in (81a)–(81d).

- (81) a. Matthias arbeitet, um Geld zu verdienen.  
 b. Matthias begrüßt Doro, ohne aus der Rolle zu fallen.  
 c. Matthias hilft Doro, anstatt untätig daneben zu stehen.  
 d. Matthias bringt Doro den Wagen zurück, ohne den Lackschaden zu erwähnen.



### **Zusammenfassung von Abschnitt 14.9**

Bei Kontrollverben wird die Bedeutung des nicht ausgedrückten Subjekts der eingebetteten VP von anderen nominalen Valenzstellen des regierenden Verbs beigesteuert. Ob das Subjekt oder ein Objekt die Kontrolle ausübt, hängt hauptsächlich vom Verb(typ) des Kontrollverbs ab.

## Übungen zu Kapitel 14

**Übung 1** ♦♦◇ (Lösung auf Seite 557) Was sind die Subjekte und Objekte in den folgenden Sätzen (nur Matrixsätze)? Differenzieren Sie bei den Objekten nach Akkusativ-, Dativ- und Präpositionalobjekt.

1. Mausi schickt den Brief an ihre Mutter.
2. Es kann nicht sein, dass der Brief nicht angekommen ist.
3. Der Grammatiker glaubt, dass die Modalverben eine gut definierbare Klasse sind.
4. Den Eisschrank zu plündern, ist eine gute Idee.
5. Wen jemand bewundert, bewundert, wer die Bewunderung empfindet.
6. Ich werfe den Dart in ein Triple-Feld.
7. Es düstet die durstigen Rottweiler.
8. Der immer die dummen Fragen gestellt hat, fragte Matthias, ob das wirklich Musik sein soll.
9. Vor dem Hund muss man niemanden retten.
10. Es verschwindet spurlos im Nebel.

**Übung 2** ♦♦◇ (Lösung auf Seite 557) Bestimmen Sie die Typen der folgenden Verben gemäß Tabelle 14.1 auf Seite 440 als unergatives, unakkusatives oder transitives Verb bzw. unergatives oder unakkusatives Dativverb oder ditransitives Verb. Ziehen Sie außerdem die präpositional zwei- und dreiwertigen Verben gemäß Seite 47 hinzu.

1. kreischen
2. schenken
3. nützen
4. trocknen
5. kosten (in der Bedeutung von *Kosten verursachen*)
6. antworten
7. arbeiten
8. bedürfen
9. blitzen
10. verzeihen
11. abtrocknen
12. überlaufen
13. fallen
14. verschieben
15. schwindeln (in der Bedeutung von *Schwindel spüren*)



**Übung 3** ♦♦♦ (Lösung auf Seite 558) Überlegen Sie, wie die Valenz und das Rollenmuster von Verben wie *wiegen* und *wundern* in Sätzen wie (1) ist. Integrieren Sie die Verben in die hier vorgestellten Verbtypen, auch bezüglich ihrer Passivierbarkeit.

- (1) a. Dieser Kuchen wiegt einen Zentner.  
b. Ihr Fehlverhalten wundert mich.

**Übung 4** ♦♦◇ (Lösung auf Seite 558) Klassifizieren Sie die Dative als Nutznießerdative, Pertinenzdative, Bewertungsdative oder andere Dative.

1. Ariel spielt mir die Gavotte.
2. Dem Verein genügt ein zweiter Platz nicht.
3. Die Tochter folgt ihrer Mutter nach Schweden.
4. Dem Grammatiker ist dieser Text zu naiv.
5. Fass unserem Hund bitte nicht an die Nase.
6. Du gibst der Oma dem Hund zu viel Nassfutter.

**Übung 5** ♦♦♦ (Lösung auf Seite 558) Suchen Sie ein Argument gegen die Annahme, dass man Fälle wie (2) aus Eisenberg (2013b: 299) zu den Pertinenzdativen rechnen sollte.

- (2) Man nimmt ihnen den Vater.

**Übung 6** ♦♦◇ (Lösung auf Seite 558) Wenden Sie den Test auf Regiertheit auf die eingeklammerten PPs an. Bewerten Sie die Ergebnisse.

1. Matthias interessiert sich [für elektronische Musik].
2. Die Band spielt [nach den *Verschwundenen Pralinen*].
3. Matthias spielt [für eine Jazzband].
4. Der Rottweiler bewahrte Marina [vor der Langeweile].
5. Doro fragt [nach den verschwundenen Pralinen].
6. Ich bat sie [um einen Rat].
7. Ihr Rottweiler baute sich [vor dem Schrank mit dem Hundefutter] auf.

**Übung 7** ♦♦♦ (Lösung auf Seite 558) Was fällt angesichts der Wortstellung innerhalb des Verbkomplexes in (3) auf?

- (3) Ich weiß, dass der Kollege das Buch wird lesen müssen.

**Übung 8** ♦♦◇ (Lösung auf Seite 559) Welche von den im Nebensatz eingebetteten finiten Verben konstruieren immer kohärent? Schreiben Sie zum Testen explizit den Satz gemäß dem Rechtsversetzungstest hin.

1. Ich glaube, dass Michelle Marina den Hund zu verstehen hilft.
2. Ich glaube, dass Michelle neues Hundefutter holen fährt.

3. Ich glaube, dass Michelle den Hund in Verwahrung zu nehmen verspricht.
4. Ich glaube, dass Michelle sehr gut mit Hunden umgehen kann.
5. Ich glaube, dass Michelle den Hund spielen sieht.
6. Ich glaube, dass Michelle den Hund gut zu erziehen versucht.

**Übung 9** ♦♦◇ (Lösung auf Seite 559) Bestimmen Sie das kontrollierende Element der *zu*-Infinitive. Benennen Sie auch dessen grammatische Funktion (Subjekt, Akkusativ- oder Dativobjekt).

1. Den Wagen zu waschen, scheint Matthias Spaß zu machen.
2. Es versprach Matthias einen anstrengenden Nachmittag, das ganze Geschirr spülen zu müssen.
3. Matthias bittet Doro, ihm den Wagen zu leihen.
4. Doro lädt Matthias in den Klub ein, um abzutanzen.
5. Es ist eine gute Idee von Matthias, den Wagen für Ralf-Erec zur Inspektion zu fahren.

**Übung 10** ♦♦◇ (Lösung auf Seite 559) Welche der folgenden Sätze sind in der gegebenen Indexierung aufgrund der Bindungstheorie ungrammatisch?

1. Michelle<sub>1</sub> freut sich<sub>2</sub> auf nächste Woche.
2. Michelle<sub>1</sub> gibt ihr<sub>2</sub> die CD.
3. Marina<sub>1</sub> freut sich<sub>1</sub>, dass sie<sub>2</sub> sich<sub>2</sub> die CDs gekauft hat.
4. Marina<sub>1</sub> freut sich<sub>1</sub>, dass sie<sub>2</sub> sich<sub>1</sub> die CDs gekauft hat.
5. Michelle<sub>1</sub> will ihr<sub>1</sub> die CDs schenken.
6. Marina<sub>1</sub> hat ihre<sub>2</sub> CDs gehört.
7. Marina<sub>1</sub> hat ihre<sub>1</sub> CDs gehört.
8. Michelle<sub>1</sub> weiß, dass Marina<sub>2</sub> sich mit ihrem<sub>2</sub> Rottweiler angefreundet hat, der ihr<sub>1</sub> zuerst große Angst eingeflößt hatte.
9. Michelle<sub>1</sub> weiß, dass Marina<sub>1</sub> sich mit ihrem<sub>2</sub> Rottweiler angefreundet hat, der ihr<sub>1</sub> zuerst große Angst eingeflößt hatte.

**Übung 11** ♦♦♦ Diskutieren Sie anhand von Verben wie *gedenken*, *bedürfen*, *anklagen* und *verdächtigen* die Rolle von Genitiv-Ergänzungen bei der Passivierung.

**Übung 12** ♦♦♦ Diskutieren Sie die Verwendung von *es* in den Beispielen in (4), die Müller (2013b: 51) aus existierender Literatur zusammengestellt hat. Hinweis: Bestimmen Sie zunächst den Kasus und die Art der Rollenzuweisung. Welche *es* verhalten sich ähnlich, was ist anders?

- (4)
- a. Er hat es weit gebracht.
  - b. Ich habe es heute eilig.
  - c. Sie hat es ihm angetan.
  - d. Er hat es auf sie abgesehen.
  - e. Ich meine es gut mit dir.



## Weiterführende Literatur zu IV

**Einführung und Gesamtdarstellungen** Einführungen in die syntaktische Analyse sind z.B. Dürscheid (2012b), Wöllstein-Leisten u. a. (1997), Eroms (2000), Musan (2009). Zum Feldermodell kann ausführlicher Wöllstein (2010) herangezogen werden. Wenn eine formale Grundlage gewünscht wird, ist Müller (2013b) einschlägig. Eine Einordnung verschiedener Syntaxtheorien in einen größeren theoretischen Kontext bietet Müller (2013a). Mit Engel (2009b) gibt es eine ausführliche Einführung in eine Theorie, in der die Dependenz das zentrale Konzept ist. Eine aktuelle Einführung in die Bindungstheorie, die viele semantische Aspekte berücksichtigt, ist Büring (2005).

**Weiterführende Lesevorschläge** Gallmann (1996) zur Morphosyntax der deutschen Nominalphrase; Fabricius-Hansen (1993) zur Morphosyntax von Nominalisierungen; Lötscher (1981) zur Abfolge von Konstituenten im Mittelfeld; Höhle (1986) zum Feldermodell; Askedal (1986) zu Stellungsfeldern; Pittner (2003) zu freien Relativsätzen; Panther & Köpcke (2008) zu prototypischen Eigenschaften von unabhängigen Sätzen (auf Englisch und zum Englischen, aber wichtig); Schäfer & Sayatz (2016) zu nicht standardkonformen Konstruktionen mit *obwohl* und *weil* und zum Problem der unabhängigen Sätze (auf Englisch, aber zum Deutschen); De Kuthy & Meurers (2001) über Voranstellungen jenseits des hier Besprochenen (anspruchsvoll, auf Englisch); Richter (2002) zu Resultativprädikaten; Dowty (1991) zu thematischen Rollen; Reis (1982) zum Subjekt im Deutschen; Askedal (1990) zum Pronomen *es*; Wegener (1986) und Wegener (1991) zum Dativ und zum indirekten Objekt; Musan (1999) zur Perfektbildung; Hentschel & Weydt (1995) und Leirbukt (2013) zum Dativpassiv; Reis (2001) zur Syntax der Modalverben; Askedal (1991) zum Ersatzinfinitiv; Bech (1983) als einflussreiches Buch zu Infinitiven und Kohärenz; Reis (2005) zu Halbmodalen; Askedal (1988) zu Subjektinfinitiven.



Teil V

# Graphematik



# 15 Phonologische Schreibprinzipien

## 15.1 Status der Graphematik

### 15.1.1 Graphematik als Teil der Grammatik

Der letzte Teil dieses Buchs hat nur zwei Kapitel und wirkt eventuell wie ein Anhang zu den anderen Teilen. Es stellt sich die Frage, ob es legitim ist, die *Graphematik* als Beschreibung und Analyse der Schrift – oder besser der *Schreibung*, also der Art und Weise, wie wir Sprache verschriften – so weit ans Ende zu stellen, und ihnen damit nur geringen Raum und scheinbar geringeres Gewicht zu geben. Hinter dieser Frage verbirgt sich die theoretische Grundsatzentscheidung, ob das System der Schreibungen als Teil eines allgemeinen Systems der Grammatik angesehen werden soll, oder ob es ein zur Grammatik externes System ist, das lediglich starke Verbindungen zur Grammatik aufweist und Phänomene der Grammatik ggf. nachbildet. Dazu muss jetzt etwas ausgeholt werden. Die Beispiele am Ende dieses Abschnitts illustrieren dann die theoretischen Überlegungen.

Um diese Frage irgendwie beantworten zu können, muss zunächst geklärt werden, was prinzipiell zur Grammatik gehören soll und was nicht. Man kann Grammatik so verstehen, dass sie die Erforschung der Regularitäten in sprachlichen Äußerungen ist, ohne dass man dabei unbedingt berücksichtigen muss, wie die Sprache im Gehirn produziert oder verstanden wird. Dabei ist es relativ unproblematisch, sich auf eine (in letzter Konsequenz fiktive) Standardsprache oder Verkehrssprache zu beziehen und als Material auf Sätze aus Textkorpora zurückzugreifen (s. Kapitel 1). Dieses Vorgehen ist typisch für die deskriptive Grammatik, wie sie in diesem Buch verstanden wird. Eine zweite Möglichkeit ist es, Grammatik mit einer Art von *kognitivem Realismus* zu betreiben. Dabei möchte man ein Grammatikmodell entwickeln, das zu dem System im Gehirn individueller Sprecher, das für die Sprache zuständig ist, äquivalent oder zumindest kongruent ist. Beide Auffassungen sind legitim und wichtig, wobei die kognitiv-realistische insofern die anspruchsvollere ist, als sie ohne aufwendige Experimente nicht effektiv zu betreiben ist. Aus diesen zwei Auffassungen von Grammatik bzw. Grammatikforschung ergeben sich nun aber auch zwei Möglichkeiten, die Graphematik einzuordnen.

Wenn die Graphematik unter der kognitiv-realistischen Sichtweise zur Grammatik gehören soll, dann müssten wir Evidenz dafür beschaffen, dass die Produktion von graphischen Einheiten (das *Schreiben*) und deren verstehendes Verarbeiten (das *Lesen*) im Gehirn nach denselben Prinzipien ablaufen wie grammatische Prozesse, also die Bildung von Flexionsformen, die Verarbeitung von verschiedenen Satzgliedstellungen usw. Zu dieser Frage wäre ein scheinbar einschlägiges Argument, dass es viele Sprachen ohne Verschriftung gibt, aber keine Schrift ohne Sprache. Außerdem lernen Kinder zunächst

Sprache ohne Schrift, und die Schrift kommt erst später dazu. Das lässt die Schrift vielleicht zunächst wie ein Epiphänomen erscheinen, also als einen möglichen (nicht notwendigen) Nebeneffekt der Sprache, aber eben nichts, das auf die Sprache oder Sprachfähigkeit zurückwirkt oder gar für die Existenz von Sprache notwendig ist. Entkräftet wird dieses Argument teilweise dadurch, dass dies ja nicht notwendigerweise bedeutet, dass die Schreibung nicht trotzdem nach denselben Prinzipien verarbeitet wird wie die Grammatik. Im Gegenteil wäre es sogar nach allgemeinen Grundsätzen der wissenschaftlichen Reduktion die plausibelste Annahme, solange keine Evidenz gegen diese Annahme vorliegt.

Die zweite Möglichkeit der Einordnung der Graphematik ist für uns interessanter. Wie in Kapitel 1 argumentiert wurde, basiert dieses Buch auf der idealisierten Annahme, dass es eine vergleichsweise einheitliche verschriftete deutsche Verkehrssprache (eine *standardnahe Varietät des Deutschen*) gibt, die weitgehend unabhängig von den Gehirnen ihrer Sprecher untersuchbar ist. Diese Idealisierung sollte keinen normativen bzw. präskriptiven Charakter haben und gerne auch Variation (z. B. die zwei Formen *deren* und *derer* aus Abschnitt 9.3.3) zulassen. Die Grammatik dieses Konstrukts *Standarddeutsch* haben wir näherungsweise beschrieben. Dies geschah auf eine Weise, dass man (vor allem geschriebene) Sätze daraufhin prüfen kann, ob sie dem hier beschriebenen System von Regularitäten genügen (also relativ zu diesem grammatisch sind) oder nicht. In diesem Teil des Buchs wird nun gezeigt werden, dass die Schreibung dieses Standarddeutschen auf sehr systematische Weise der Grammatik folgt, und zwar auf den Ebenen der Phonologie, Morphologie und Syntax. Die Schreibung bringt durchaus zusätzliche eigene Regularitäten mit und erlaubt in Details immer Abweichungen vom System. Letzteres sehen wir aber in der Grammatik auch immer wieder (z. B. echt unregelmäßige Verben wie in Abschnitt 10.2.7) und zweifeln dennoch nicht an ihrem Systemcharakter. Es wäre also überhaupt nicht zielführend, die Graphematik nicht als Teil der Grammatik zu betrachten.

Ganz unabhängig von diesen Überlegungen ist es nicht plausibel, die Erscheinungsform von Sprache in einem bestimmten Medium aus der Sprachbetrachtung auszuschließen.<sup>1</sup> Strukturalistische Sprachwissenschaftler wie Ferdinand de Saussure (1857–1913) und Leonard Bloomfield (1887–1949) haben im zwanzigsten Jahrhundert die (bis heute oft affirmativ weitergegebene) Auffassung vertreten, die Linguistik habe sich nur mit der gesprochenen Sprache zu beschäftigen und die Schriftlichkeit außer Acht zu lassen. Es wurde das Schlagwort vom *Primat der gesprochenen Sprache* in die Welt gesetzt, vgl. Dürscheid (2012a: Kapitel 0) für einen Überblick. Warum aber die Erscheinungsform von Sprache in einem Medium (akustische Symbole) gegenüber der Erscheinungsform in einem anderen Medium (graphische Symbole) höher gewichtet werden sollte, ist nur schwer zu begründen. Ideen wie die von der *größeren Spontaneität* der mündlichen Sprachproduktion und einer damit einhergehenden größeren *Ursprünglichkeit*, größeren *Unverfälschtheit* und *Unabhängigkeit von Normen* ziehen nicht. Erstens gibt es keinen Grund, anzunehmen, dass weniger spontan produzierte Sprache nicht auch eine Form natürlicher Sprache ist. Zweitens müsste wenigstens der Nachweis erbracht werden, dass gesprochene Sprache nicht von Normierungsversuchen betroffen ist. Dieser

<sup>1</sup> Zu einer kurzen Diskussion der Medienspezifik von Sprache s. Abschnitt 4.1.1.



Nachweis ist meiner Überzeugung nach nicht zu erbringen. Drittens sind geschriebene Texte den geringsten Teil der Schriftgeschichte über – zumal in Ermangelung einer Norm – sonderlich normnah gewesen, und schon Handschriften aus dem 19. Jahrhundert können den modernen Leser mit ausufernder Variation in Erstaunen versetzen. Das Gleiche gilt für aktuelle spontan und unter geringem Normdruck produzierte Sprache in Online-Foren, Kurznachrichten usw. Eine umfassende Linguistik und Grammatik sollte kein Medium stigmatisieren, sei es das akustische, das graphische oder z. B. das gesturale im Fall der Gebärdensprache.

Mit den Beispielen in (1) kann man nun zeigen, dass eine Trennung von Grammatik und Graphematik ganz praktisch nicht ans Ziel führt, wenn eine Art der Sprachbeschreibung wie in diesem Buch angestrebt wird.<sup>2</sup>

- (1) a. \* Fine findet, das die Schuhe gut aussehen.
- b. \* Wenn ich Geld hätte, nehme ich den Kopfhörer mit.
- c. \* Um beruflich voranzukommen, nimmt Fine an der Fortbildung Teil.
- d. \* Zurückbleibt der Schreibtisch nur, wenn der LKW randvoll ist.

Relativ zu der in diesem Buch beschriebenen (nicht normativ verstandenen) Grammatik des (in gewissem Maß fiktiven) Standarddeutschen sind diese Sätze nicht in Ordnung. Im Rahmen einer Grundschuldidaktik müsste man sich nun bei jedem dieser Sätze fragen, ob ein *Schreibfehler* oder ein *Grammatikfehler* vorliegt. Das ist eigentlich die völlig falsche Fragestellung, denn man kann sie natürlich alle als simple Verschreibungen klassifizieren. Genauso kann man sie aber wie folgt als ungrammatisch beschreiben, ohne einen einzigen Rechtschreibfehler zu diagnostizieren. In (1a) steht der Artikel oder (Relativ-)Pronomen *das* (Abschnitt 9.3) an einer Stelle, an der gemäß den Schemata für Komplementsätze (Abschnitt 13.4.2) der Komplementierer *dass* stehen müsste. In (1b) steht eine Indikativform *nehme* [ne:me] statt der Konjunktivform *nähme* [nɛ:me]. Alternativ ist statt des Segments /ɛ/ das Segment /e/ geschrieben worden, ggf. weil der Schreiber aus einem Dialektgebiet kommt, wo der entsprechende Unterschied nicht gemacht wird.<sup>3</sup> In (1c) ist das Substantiv *Teil* statt der in der Position erwartbaren Verbpartikel *teil* verwendet worden. Beispiel (1d) ist ein unabhängiger Aussagesatz mit ungefülltem Vorfeld, und das Partikelverb *zurückbleiben* wurde komplett aus dem Verbkomplex herausbewegt, obwohl die Partikel hätte zurückbleiben müssen (Abschnitt 13.3.1, besonders Phrasenschema 9 auf Seite 406). Diese grammatischen Interpretationen ergeben sich nur, weil die Schreibung sehr engmaschig Merkmale aller grammatischer Ebenen kodiert. Daher ist es unmöglich, von einer Trennung von Grammatik und Graphematik zu sprechen, sobald man geschriebene Daten berücksichtigt. Dass die meisten Linguisten sich exzessiv auf geschriebene Daten stützen, macht es umso wichtiger, die Prinzipien der Schreibung als Teil der Grammatik zu berücksichtigen. Natürlich kann man für jedes Beispiel in (1) den Schreiber befragen und versuchen herauszufinden, ob in (1a) ein falsch geschriebener Komplementierer oder ein grammatisch falsch gewähltes Pronomen gemeint ist, usw.

<sup>2</sup> Ein erkenntnisleitendes Gedankenspiel ist bei allen diesen Beispielen, warum Programme zur Rechtschreibprüfung an diesen Sätzen nichts zu monieren hätten.

<sup>3</sup> Diese Formulierung ist absichtlich auf *ein Segment schreiben* zugespitzt, vgl. Abschnitt 15.2.

Das würde aber an den möglichen Interpretationen für die Beispiele, wie sie da stehen, rein gar nichts ändern.<sup>4</sup>

Für Beispiel (2) könnte man nun vermuten, dass hier klar eine einfache Verschreibung vorliegt, die nichts mit dem Verhältnis von Grammatik und Graphematik zu tun hat.

(2) \* Lingusitik ist uninteressant.

Auch das ist ein Trugschluss, denn hier ist regelhaft ein hypothetisches phonologisches Wort /linguzitik/ kodiert worden. Dass es dieses Wort sehr wahrscheinlich nicht gibt, und dass wir das gerade wegen der klaren Beziehung von Buchstabenschrift und Phonologie im Deutschen sofort erkennen, ist prinzipiell unabhängig davon, dass beim Tastaturschreiben ohne Zehnfinger-System oft als reiner Unfall *Lingusitik* statt *Linguistik* herauskommt. Dass Rechtschreibprogramme nur Beispiel (2) und nicht die Beispiele in (1) als falsch klassifizieren würden, liegt eben genau daran, dass diese Programme keinerlei Wissen über Grammatik haben (ausgenommen evtl. eingeschränktes Wissen darüber, wie Komposita gebildet werden), sondern einen simplen Abgleich mit großen Datenbanken bekannter Wörter durchführen.

Um damit nun zur Ausgangsfrage zurückzukommen: Der einzige Grund, warum die Graphematik ganz am Ende des Buchs steht, ist, dass man einen sehr guten Überblick über die gesamte Grammatik haben muss, bevor man die Graphematik verstehen kann. Damit soll also im Rahmen der deskriptiven Grammatik keine Degradierung der Graphematik an sich verbunden sein. Das genaue Gegenteil ist der Fall. Die weiteren Kapitel zeigen hoffentlich eindrucklich, dass dies so ist.

Das Verhältnis der gewachsenen Regularitäten des Schreibsystems und dessen expliziter Normierung – also der *Orthographie* bzw. *Rechtschreibung* – kann hier nicht hinreichend diskutiert werden. Auf keinen Fall ist es so, dass das Schreibsystem in irgendeiner Form geplant oder erdacht wurde. Elemente der gegenwärtigen Schreibung wie die Dehnungs- und Schärfungsschreibungen (vgl. Abschnitt 15.3.1), das Interpunktionsystem mit Punkt und Komma im Zentrum (vgl. Abschnitte 16.2.2 und 16.2.3), die Substantivgroßschreibung (vgl. Abschnitt 16.1.2) und selbst uns so elementar erscheinende Dinge wie die Worttrennung durch Spatien (vgl. Abschnitt 16.1.1) sind das Ergebnis jahrhundertelanger komplexer Entwicklungen. Es ist mitnichten *alles genormt* (und muss es auch nicht sein), und man kann sicherlich den meisten Autoren und Reformatoren von Rechtschreibregeln unterstellen, dass sie lediglich versuchen, unsystematischen historischen Ballast im Sinne der existierenden Schreibprinzipien zu systematisieren.<sup>5</sup> Dass dabei manchmal Uneinigkeit darüber besteht, was die wichtigen Schreibprinzipien sind, und was als unsystematischer historischer Ballast angesehen wird, ist nicht zu ändern. Wir halten uns hier aus Reformdiskussionen daher vollständig heraus.

<sup>4</sup> Abgesehen davon ist es ausgesprochen schwierig, diese Informationen von Schreibern durch explizites Fragen zu erhalten, zumal ohne den Ausgang der Befragung erheblich zu beeinflussen. Man landet dann sehr schnell wieder in einer Situation, in der ein ordentliches und damit in seiner Durchführung anspruchsvolles Experiment vonnöten wäre.

<sup>5</sup> Das ist parallel zur Auffassung von grammatischer Norm als Beschreibung, die in Abschnitt 1.2.3 vorgeschlagen wurde.

In Ansätzen beziehen wir darüber hinaus auch sogenannte *Gebrauchsschreibungen* in die Betrachtung mit ein. In vielen Schreibsituationen (überwiegend Situationen der persönlichen Kommunikation) ist der Normdruck auf die Schreiber gelockert, und sie verwenden grammatische Formen inklusive deren Verschriftungen, die nicht der Norm entsprechen. Ein Beispiel wäre *n* als Indefinitartikel (statt *ein*). Dabei lassen sich besonders gut echte (nicht-normative) Eigenschaften des Schreibsystems beobachten, denn für alles, was morphosyntaktisch nicht dem Standard folgt (in dem es den Artikel *n* gar nicht gibt), gibt es auch keine orthographische Norm. Schreiber wählen dann zwangsläufig eine dem System entsprechende Verschriftung, wobei man im Fall von *n* auch eine graphematisch durchaus erwartbare Variante *nen* (wohlgemerkt statt *ein*) findet. Außerdem ist die Verwendung oder Nicht-Verwendung des Apostrophs graphematisch relevant, also ob *'n* oder *n* geschrieben wird. In vielen Fällen kommt es auch zu Zusammenschreibungen wie *istn* (statt *ist ein*). Für alle diese Varianten gibt es nicht voneinander zu trennende grammatische und graphematische Interpretationen, die helfen, auch das stärker genormte Kernsystem zu verstehen (s. Abschnitt 16.1.4).<sup>6</sup>

Abschließend erfolgt jetzt eine Einordnung des deutschen Schriftsystems in die Schriftsysteme der Welt. Man unterscheidet drei primäre Typen von Schriftsystemen, nämlich *Buchstabenschriften*, *Silbenschriften* und *Wortschriften*. Bei der Buchstabenschrift entspricht im Prinzip jeder Buchstabe einem Laut. Bei der Silbenschrift gibt es für jede Silbe ein Schriftzeichen, und bei der Wortschrift wird jedes Wort mit einem Zeichen (einem sogenannten *Ideogramm*) wiedergeben. Die meisten existierenden Schriften sind allerdings Zwischenformen oder modifizierte Varianten eines der drei Haupttypen. Die Schreibung des Deutschen basiert auf der lateinischen Buchstabenschrift. Als dominantes Prinzip gilt dabei, dass ein Buchstabe ein zugrundeliegendes Segment wiedergibt. Allerdings wird in diesem Kapitel gezeigt, dass einige Buchstaben auch ganz andere systematische Funktionen haben. Außerdem gibt es sowohl systematische als auch idiosynkratische Phänomene, die auf morphologischen und syntaktischen Prinzipien beruhen (Kapitel 16).

### 15.1.2 Ziele und Vorgehensweise

Hier wird methodisch ein anderer Weg gegangen, als es in vielen Einführungen in die Graphematik üblich ist.<sup>7</sup> Alle Abschnitte in diesem und dem nächsten Kapitel fragen, wie bestimmte grammatische Phänomene, die im Buch vorher beschrieben wurden, verschriftet werden. Es wird dabei keine fertige graphematische Theorie angenommen, sondern vielmehr der Erkenntnisprozess in den Vordergrund gestellt, mittels dessen man von den Daten zu einer minimal komplexen Theorie mit maximalem Erklärungsanspruch gelangt. Dementsprechend wird auf Themen wie z. B. die Unterscheidung von *Graphen*

<sup>6</sup> Bei solchen Gebrauchsschreibungen liegt es sehr nah, zu vermuten, dass hier einfach die gesprochene Sprache irgendwie verschriftet wird. Sicherlich sind viele Gebrauchsschreibungen von gesprochener Sprache beeinflusst, aber es ist auf keinen Fall zielführend, hier einfach eine Gleichsetzung vorzunehmen. Immerhin ist schon die Formulierung *Verschriftung gesprochener Sprache* eigentlich ein Widerspruch in sich. Sobald verschriftet wird, unterwirft man sich unausweichlich den Regularitäten des Schreibsystems.

<sup>7</sup> Allerdings ist Kapitel 8 aus Eisenberg (2013a) sehr ähnlich in seinem Herangehen.

und *Graphemen* nicht eingegangen, ebenso wie empirisch weniger offensichtliche Theorien wie die von der *graphematischen Silbe* bzw. dem *graphematischen Fuß*. Auch über die Form der Buchstaben und sonstigen Zeichen sagen wir aus Platzgründen nichts, obwohl die existierende Literatur auch zu diesem Thema viel zu sagen hat. Daraus folgt, dass uns der rein graphische Unterschied von Großbuchstaben (*Majuskeln*) und Kleinbuchstaben (*Minuskeln*) nicht interessiert. Wir schreiben daher bald die Majuskel, bald die Minuskel, ohne einen Unterschied zu machen, außer wenn ausdrücklich grammatische Markierungen durch Majuskelschreibung erfolgen (Abschnitte 15.4 sowie 16.1.2 und 16.2.2). Wir verzichten hier auch darauf, Einheiten der Graphematik wie sonst üblich in < > zu setzen, weil dies optisch sehr ungünstig ist. Stattdessen nehmen wir den kursiven Schriftschnitt.

Bezüglich der beschriebenen Phänomene beschränken wir uns auf den Kernwortschatz. Der Kernwortschatz ist der Teil des Lexikons, der sich nach den primären, elementaren und i. d. R. weittragenden Regularitäten verhält (vgl. Abschnitt 1.1.5). In der Phonologie und damit zu einem großen Teil auch in diesem Kapitel zur Beziehung zwischen Phonologie und dem Schreibsystem bedeutet das, dass wir uns auf die Betrachtung einfacher trochäischer Wörter beschränken, die nicht erkennbar entlehnt sind. Damit gilt das hier Gesagte vor allem für (in dieser Reihenfolge) Substantive, Verben und Adjektive, die überwiegend, aber längst nicht ausschließlich germanischen Ursprungs sind. Besonders in der Silben- und Fußphonologie und der Graphematik gibt es jenseits des trochäischen Kernwortschatzes stärkere Abweichungen in anderen Wortklassen. Da die Substantive, Verben und Adjektive aber die offenen Wortklassen sind (also Wortklassen, in denen sehr viele und potentiell auch immer wieder neue Wörter enthalten sind), stellt die Beschränkung auf ihre Beschreibung kein nennenswertes Problem dar. Dass sich Pronomina, Partikeln oder Präpositionen nicht immer nach diesen Regularitäten verhalten, spielt kaum eine Rolle, da sie sich kompakt und umfassend auflisten und ggf. auch lernen lassen. Mit anderen Worten: Sie haben eine sehr geringe Typenhäufigkeit (s. Abschnitt 1.1.5). Der Bedarf an großer Einheitlichkeit und Regularität entsteht also aus systematischen Gründen vor allem für Substantive, Verben und Adjektive. Auf keinen Fall sollte angenommen werden, dass Wörter außerhalb des Kernwortschatzes irgendwie *falsch* sind, nicht in die Sprache gehören oder gar dem Kern angepasst werden sollten. Genauso wie in der Morphologie die Präteritalpräsentien (Abschnitt 10.2.7) oder die schwachen Substantive (Abschnitt 9.2.4) als kleine Klassen ein vom Typischen abweichendes, aber prinzipiell systemkonformes Verhalten zeigen, gibt es auch Abweichungen in der Phonologie und Graphematik.



### Zusammenfassung von Abschnitt 15.1

In einer Sprache mit einer tief verwurzelten Schreibkultur sind Grammatik und Graphematik nicht voneinander zu trennen. So wie die Phonetik sich mit der Kodierung von Sprache im akustischen Medium beschäftigt, beschäftigt sich die Graphematik mit der Kodierung von Sprache im Schriftmedium.

## 15.2 Buchstaben und phonologische Segmente

### 15.2.1 Konsonantenschreibungen

Anders als das in Kapitel 4 besprochene phonetische Alphabet (IPA), ist das deutsche Alphabet das Produkt einer weitgehend nicht geplanten und gesteuerten Entwicklung. Die Frage soll hier sein, wie bestimmte grammatische Einheiten verschriftet werden, nicht umgekehrt. Daher beginnen wir aber auch nicht mit einer Gesamtdarstellung des deutschen Alphabets, sondern gehen zunächst von den Segmenten der Phonologie des Deutschen (Kapitel 5) aus. Tabelle 15.1 fasst als Erstes zusammen, mit welchen Buchstaben (hier nur die Minuskeln) die zugrundeliegenden konsonantischen Segmente (s. Kapitel 4, genauer Tabelle 4.1 auf Seite 98) primär geschrieben werden. Das heißt nicht, dass für die genannten Buchstaben nicht auch andere systematische oder unsystematische Verwendungen existieren. Zu den Rändern und Ausnahmen der Schreibungen im Kernwortschatz kommen wir weiter unten. Wörter wie *Garage* oder *Chips*, die nicht den allgemeinen phonologischen Regularitäten folgen, werden aus dem gleichen Grund nicht beachtet. Ebenso berücksichtigen wir atypische Schreibungen zunächst nicht, z. B. *Cäsar*, *Charakter* oder *Spaghetti*. (Siehe dazu Abschnitt 15.5.)

In Tabelle 15.1 sind in der ersten Spalte die zugrundeliegenden Segmente (der Übersicht halber ohne / /) aufgelistet sind, und nicht etwa alle möglichen phonetischen Segmente des Deutschen. Für /ç/ müssen also die beiden Realisierungen [ç] und [χ] berücksichtigt werden, usw. Das können wir uns genau deshalb erlauben, weil die Buchstaben gerade den *zugrundeliegenden* Segmenten entsprechen und damit eine *phonologische* und keine *phonetische* Verschriftung darstellen. Auch die Gruppen aus mehreren Buchstaben, die ein einziges Segment kodieren (z. B. *ch* und *sch*), kodieren immer ein zugrundeliegendes Segment, nicht ein rein phonetisches. Tabelle 15.2 zeigt Beispiele für die Unveränderlichkeit (*Invarianz*) der Konsonanten-Buchstaben eines zugrundeliegenden Segments. Segmentale Anpassungen zugrundeliegender Formen wie die Endrand-Desonorisierung (Abschnitt 5.1.3), die Verteilung von [ç] und [χ] (Abschnitt 5.1.5) oder Vokalisierung von /ʁ/ (Abschnitt 5.1.6) werden offensichtlich ganz konsequent in der Buchstabenschrift nicht abgebildet. Sonst müssten wir die fiktiven Schreibungen in der letzten Spalte von

Tabelle 15.1: Konsonantische Segmente und ihre Buchstabenkorrespondenz

Segment	Buchstabe(n)	Beispielwörter
p	p	<i>Plan</i>
b	b	<i>Baum, Trab</i>
pf	pf	<i>Pfad</i>
f	f	<i>Fahrt</i>
v	w	<i>Wand</i>
m	m	<i>Mus</i>
t	t	<i>Tau</i>
d	d	<i>Dach, Bild</i>
ts	z	<i>Zeit</i>
s	s	<i>Los</i>
z	s	<i>Sau</i>
ʃ	sch	<i>Schiff</i>
n	n	<i>Not, Klang</i>
l	l	<i>Lob</i>
ç	ch	<i>Blech, Wacht</i>
j	j	<i>Jahr</i>
k	k	<i>Kiel</i>
g	g	<i>Gans, Weg, König</i>
ʀ	r	<i>Ritt, Tür</i>
h	h	<i>Herz</i>

Tabelle 15.2: Invarianz zugrundeliegender Konsonantenschreibungen

zugr. Segm.	Buchstabe(n)	phonetische Realisierungen		phonologische Schreibungen		phonetische Schreibung
b	b	bāʊm	lo:p	<i>Baum</i>	<i>Lob</i>	* <i>Lop</i>
d	d	daχ	ʀɪnt	<i>Dach</i>	<i>Rind</i>	* <i>Rint</i>
n	n	naχt	klaŋ	<i>Nacht</i>	<i>Klang</i>	* <i>Klaŋ</i>
ç	ch	lɪçt	vaχt	<i>Licht</i>	<i>Wacht</i>	* <i>Waχt</i>
g	g	gans	kø:nɪç	<i>Gans</i>	<i>König</i>	* <i>Könich</i>
ʀ	r	ʀu:m	tœ	<i>Ruhm</i>	<i>Tor</i>	* <i>Toe</i>

Tabelle 15.2 (oder ähnliche Schreibungen) beobachten können. In \**Lop* und \**Rint* wird die Endrand-Desonorisierung in der Schrift abgebildet, in \**Könich* die Frikativierung des /g/ nach /ɪ/. Für phonetische Realisierungen von [ɲ], [χ] und [ʋ] existieren allerdings keine Buchstaben oder Sequenzen von Buchstaben. Die hypothetische Realisierung \**Klan* zeigt, dass für [ɲ] ein Buchstabe eingeführt werden müsste. Ebenso wird in \**Waχt* das χ als möglicher Buchstabe zur Abbildung von [χ] verwendet. Die Schreibung \**Toe* für [tōɐ̯] wäre aus mehreren Gründen ungünstig, stellt aber ebenfalls einen Versuch der Phonetisierung dar. Ganz offensichtlich gibt es keinen Bedarf an solchen Lösungen, weil das phonologische Buchstabensystem, bei dem Buchstaben zugrundeliegenden Segmenten entsprechen, etabliert ist und einwandfrei funktioniert.

Auch im Kernwortschatz gibt es nun segmentale Schreibungen, die von dieser Beschreibung noch nicht erfasst werden. Eine kleiner Sonderfall im System ist die kanonische Schreibung *qu* für /kv/, die historisch, aber nicht synchron im System begründbar ist. Der Buchstabe *q* ist vor /v/ die generelle Vertretung von *k*, und *u* ist die generelle Vertretung von *v* nach /k/. Das ist recht seltsam, denn das *u* (ein Vokalzeichen) kommt sonst nicht im konsonantischen Bereich vor, und *q* gibt es ansonsten gar nicht. Die zwei zugrundeliegenden Segmente korrespondieren also jeweils mit zwei Buchstaben statt nur einem. Die Verteilung ist aber klar (und *komplementär*, vgl. Abschnitt 5.1.1), und das phonologische Schreibprinzip wird dadurch nicht aufgehoben. Das gilt ebenso für *sp* und *st* am Silbenanfang, die statt der direkten Schreibungen \**schp* und \**scht* für /ʃp/ und /ʃt/ stehen.

Weiterhin gibt es systematisch verschiedene Möglichkeiten, die Segmentfolge /ks/ zu schreiben. Diese Abfolge kommt am Silbenanfang im Deutschen im Grunde nicht vor, und in Lehnwörtern wird die besondere Schreibung *x* verwendet (*Xenon* usw.). Am Wortende und an der Silbengrenze wird *ch* für /k/ vor *s* substituiert, vgl. *Wachs* /vaks/ oder *Echse* /ɛksə/. Die naheliegende Schreibung *ks* kommt vor allem (aber nicht nur) in Form von *cks* vor (zum *ck* hier siehe Abschnitt 15.3.1 und Abschnitt 16.1.5). Eher selten ist sie in einfachen (nicht derivierten oder flektierten) Wörtern wie *Keks* oder *zwecks* (historisch nicht einfach) anzutreffen, häufig aber an der Morphgrenze wie in *steckst* oder *Glücks*.

Das Zeichen *s* schließlich ist scheinbar als einziges unter den primären Konsonantenschreibungen doppelt belegt, weil es sowohl für /s/ als auch /z/ verwendet wird. Diese Beobachtung gehört eng zu der Beobachtung des *ß* (also des *scharfen S* oder *Eszett*), das in bestimmten Kontexten für /s/ verwendet wird, vgl. Abschnitt 15.3. Die beiden Segmente sind bezüglich des Wortanlauts und Wortauslauts komplementär verteilt (*Sog* [zo:k], aber *fließ* [fli:s]), was schon in (3) auf Seite 112 festgestellt wurde. Allerdings gibt es Positionen im Wort, in denen sie distinktiv sind, und in denen das *ß* bei der Unterscheidung zwischen /s/ und /z/ hilft, z. B. *Muße* /mu:sə/ und *Muse* /mu:zə/, was in Abschnitt 15.3.1 genauer erklärt wird. Satz 15.1 fasst zusammen.



## Phonologisches Schreibprinzip

## Satz 15.1

Jedes zugrundeliegende Segment korrespondiert primär mit genau einem Buchstaben (mit sehr wenigen Ausnahmen). Die Schreibung ist invariant, auch wenn die zugrundeliegende Form an Strukturbedingungen angepasst wird. Die segmentale Schreibung des Deutschen ist also phonologisch und nicht phonetisch.

### 15.2.2 Vokalschreibungen

Was bei den Konsonanten in Gestalt des *s* ein Sonderfall ist, nämlich dass ein Buchstabe mehreren zugrundeliegenden Segmenten entspricht, ist bei den Vokalen regelmäßig der Fall.<sup>8</sup> In Tabelle 15.3 sind die vokalischen Segmente aus Kapitel 5 (genauer Abbildung 5.1 auf Seite 119) und ihre korrespondierenden Buchstaben aufgelistet.

Tabelle 15.3: Vokalische Segmente und ihre Buchstabenkorrespondenz

Buchstabe	Segment gespannt	Beispiel	Segment ungespannt	Beispiel
i	i	<i>Igel</i>	ɪ	<i>Licht</i>
ü	y	<i>Rübe</i>	ʏ	<i>Rücken</i>
u	u	<i>Mut</i>	ʊ	<i>Butter</i>
e	e	<i>Mehl</i>	ɛ̃	<i>Bett</i>
ö	ø	<i>Höhle</i>	œ	<i>Löffel</i>
o	o	<i>Ofen</i>	ɔ	<i>Motte</i>
ä	ɛ	<i>Gräte</i>	ɛ̃	<i>Säcke</i>
a	a	<i>Wal</i>	ǎ	<i>Wall</i>

Wo im phonologischen System eine gespannte und eine ungespannte Variante eines Vokals existieren, gibt es jeweils nur ein Vokalzeichen. Das ist systematisch so, und Abschnitt 15.3.1 widmet sich diesem Phänomen nochmals aus Sicht der Silbenphonologie und ihrer Verschriftung. Besondere Aufmerksamkeit verdienen hier nur *e* und *ä*. In Abschnitt 5.1.4 (besonders Abbildung 5.1 auf Seite 119) wurde ein Vokalsystem vorgeschlagen, in dem sowohl dem gespannten /ɛ/ als auch dem gespannten /e/ die ungespannte Variante /ɛ̃/ zugeordnet ist. Die Buchstaben *e* (gespanntes /e/ und ungespanntes /ɛ̃/) und *ä* (gespanntes /ɛ/ und ungespanntes /ɛ̃/) verhalten sich entsprechend. Es gibt folgerichtig zwei Varianten für die Verschriftung von /ɛ̃/, nämlich *e* (*Bett*) und *ä* (*Säcke*). Zusätzlich wird *e* für /ə/ verwendet. Im Fall der gespannten /e/, /ɛ/ und der zwei ungespannten /ɛ̃/

<sup>8</sup> In Abschnitt 15.3.2 wird gezeigt, wie man unter Inkaufnahme eines stärkeren Abstraktionsgrades die mehrfache Korrespondenz für *s* ausräumen kann.



ist die Buchstabenschreibung also hochgradig konsequent, und eventuelle Verwirrung kommt nur daher, dass im phonologischen System zwei gespannte Vokale mit demselben ungespannten Vokal korrespondieren.

Wie im Fall von *chs* und *qu* (Abschnitt 15.2.1) gibt es auch bei den Vokalen kleine Extravaganzen zu berücksichtigen. Vor allem sind die Diphthonge *eu* (*Heu*) und *ei* (*frei*) zu nennen. Bei ihnen korrespondieren die Buchstaben des geschriebenen Diphthongs nicht direkt (gemäß der Korrespondenzen aus Tabelle 15.3) mit Segmenten, und man muss sie ähnlich wie *ch* als jeweils eine graphematisch nicht teilbare Einheit auffassen. Nur bei den Diphthongschreibungen *ai*, *au* und *oi* wird im Sinn der Korrespondenzen der Einzelsegmente verschriftet. Allerdings kommen *ai* und *oi* fast nur in Lehnwörtern (*Kaiser*, *Joint*) oder Namen vor, die dialektal beeinflusst sind (*Mainz*, *Moik*). Zu den wenigen Ausnahmen zählt *Waise*. Im Prinzip haben wir es bei *ei* und *eu* mit einer historisch begründeten Sonderentwicklung zu tun (dazu Vertiefung 15.1). Die zu *eu* alternative Schreibung *äu* hat allerdings einen besonderen Stellenwert, der in Abschnitt 16.1.5 besprochen wird.

---

## Vokalzeichen in Diphthongschreibungen

## Vertiefung 15.1

Eisenberg (2013a: 299) zeigt, dass die Schreibungen der Diphthonge nicht völlig willkürlich sind. Es fällt auf, dass *a* sowie *e* nur als Erstbestandteile und *u* sowie *i* nur als Zweitbestandteile von Diphthongen geschrieben werden. Dieser Sachverhalt wäre noch keine Sensation, wenn nicht ein weiterer dazu käme. Die Vokalzeichen *a* und *e* kommen nämlich als Doppelschreibung vor (siehe Abschnitt 15.3 zu den Dehnungsschreibungen). Beispiele sind *Haar*, *Saat*, *Waage* und *Beere*, *leer*, *Meer*. Solche Schreibungen existieren mit *i* und *u* nicht, und sie sehen auch in Phantasiewörtern entsprechend ungewöhnlich aus: *\*Diit*, *\*Kiibe*, *\*Duup*, *\*Kuute*. Deutsche Diphthonge haben also eine ganz bestimmte und gut wiedererkennbare graphematische Form, die eindeutig über das Auftreten von *i* und *u* nach anderen Vokalzeichen definiert wird.

---

Viel mehr muss man für die hier verfolgten Zwecke zu den Schreibungen der Segmente gar nicht sagen, könnte es aber natürlich. Es gibt im Bereich der Verschriftung phonologischer Phänomene im Deutschen allerdings auch Fälle, in denen Buchstaben nicht Segmenten entsprechen, wie *e* in *Knie* oder *c* in *Rock*. Solche Schreibungen haben in den meisten Fällen eine Motivation in der Silbenphonologie, um die es jetzt in Abschnitt 15.3 geht.



## Zusammenfassung von Abschnitt 15.2

Zu jedem zugrundeliegenden Segment des Deutschen korrespondiert eine primäre Buchstabenschreibung (bei den Vokalen jeweils nur eine für den ungespannten und den gespannten Vokal zusammen). Die Schreibung ist also phonologisch und nicht phonetisch.

## 15.3 Graphematik der Silben und Wörter

In diesem Abschnitt geht es nicht um theoretische Konzepte wie die *graphematische Silbe* oder den *graphematischen Fuß*. Solche Einheiten werden in der Literatur aus guten Gründen diskutiert. Hier würde eine Diskussion dieser Theorien zu weit führen, und wir beschränken uns auf die Aspekte der Silbenphonologie, die auf die segmentale Phonologie (vor allem Vokallänge) zurückwirken und systematisch verschriftet werden. Diese Phänomene können gut am konkreten Material illustriert werden, und sie interagieren direkt mit vieldiskutierten Fragen der Orthographie, z. B. *ß*-Schreibungen.

### 15.3.1 Dehnungs- und Schärfungsschreibungen

Besonderheiten der Schreibung auf Silbenebene betreffen vor allem die Länge von Vokalen. In Abschnitt 5.1.4 wurde angenommen, dass zugrundeliegend das Merkmal *LÄNGE* nicht spezifiziert werden muss, weil genau die Vokale, die gespannt und betont sind, lang sind. Im Kernwortschatz tritt Gespanntheit nur mit Betonung zusammen auf, und alle gespannten Vokale sind lang und betont. Wir besprechen jetzt das System der sogenannten *Schärfungsschreibungen* (Definition 15.1) und *Dehnungsschreibungen* (Definition 15.2).<sup>9</sup> Obwohl in der in diesem Buch gewählten Darstellung die Gespanntheit gegenüber der Länge das zentrale Merkmal ist, zielt die etablierte Terminologie vor allem mit der Rede von der *Dehnung* auf die Länge ab, was aber in Zusammenhang mit dem erweiterten Wortschatz (s. Abschnitt 15.5) durchaus Vorzüge hat.



#### Schärfungsschreibung (vorläufig)

#### Definition 15.1

*Schärfungsschreibungen* sind Doppelungen von Konsonantenbuchstaben nach un-

<sup>9</sup> Weil später die Schärfungsschreibungen anders definiert werden, ist Definition 15.1 als vorläufig markiert.

gespannten Vokalen. Sie zeigen die Kürze des vorausgehenden Vokals an.



## Dehnungsschreibung

## Definition 15.2

*Dehnungsschreibungen* sind nach einem Vokal eingefügte Buchstaben, die dessen Länge anzeigen. Sie sind nicht segmental.

Bei den Schärfungsschreibungen fallen vor allem die *Doppelkonsonanz* (*Kinn, knapp*) und die *ck*-Schreibung (*Rock, Knick*) ins Auge. Dehnungsschreibungen gibt es in Form von *h* (*Reh, hohl*), Doppelung (*Schnee, Moor, Aal*) und bei *i* typisch *ie* (*Knie, viel*). Das deutsche Schreibsystem bemüht sich offensichtlich darum, Länge und Kürze zu markieren, auch wenn vor allem die Markierung der Längen im Ergebnis nur sehr inkonsequent durchgeführt wird. Das Lateinische, von dem das Deutsche seine Schrift übernommen hat, hat ebenfalls einen Unterschied von Vokallängen, markiert diesen aber überhaupt nicht in der Schrift. Die Schärfungs- und Dehnungsschreibungen sind also eine historisch gewachsene Erweiterung des aus dem Lateinischen entlehnten Buchstabensystems.

Wie verteilen sich die Dehnungs- und Schärfungsschreibungen? Zunächst betrachten wir Tabelle 15.4. In dieser Tabelle wird nach offenen und geschlossenen Silben gemäß Definition 5.13 klassifiziert.

Tabelle 15.4: Schreibung von Vokallängen in Einsilblern und Erstsilben von trochäischen Zweisilblern mit konsonantisch anlautender Zweitsilbe (nur Kernwortschatz)

		i	u	ɛ	ɔ	ä
ungespannt	gesch.	einsilb.	—	—	—	—
	offen	einsilb.	Li.ppe	Fu.tter	We.cke	offen
	gesch.	einsilb.	Kinn	Schutt	Bett	Rock
	offen	einsilb.	Rin.de	Wun.der	Wen.de	pol.ter
gespannt	gesch.	einsilb.	Knie	Schuh	Schnee, Reh	zäh
	offen	einsilb.	Bie.ne	Kuh.le, Schu.le	we.nig	Äh.re, rä.kel
	gesch.	einsilb.	lieb	Ruhm, Glut	Weg	spät
	offen	einsilb.	(lieb.lich)	(lug.te)	(red.lich)	(wähl.te)
		i	u	e	ɛ	o
		a				

Die Tabelle listet und gruppiert *simplexe* Wörter (also nicht flektierte und nicht durch Wortbildung abgeleitete) einsilbige und trochäische Wörter des Kernwortschatzes.<sup>10</sup> Eine Ausnahme bilden die eingeklammerten Zweisilbler mit langer geschlossener Erstsilbe, die alle nicht simplex sind, weil simplexe Wörter dieses Typs mit wenigen Ausnahmen (z. B. Namen wie *Liedtke* [li:tʰkə] oder *Wiebke* [vi:pʰkə]) nicht existieren. Die zweisilbigen Wörter wurden absichtlich so ausgesucht, dass die zweite Silbe mit einem Konsonant anlautet, was auch der typische und häufige Fall ist (s. aber Abschnitt 15.3.3). Es interessiert jeweils nur die erste (bzw. einzige) Silbe, und ob sie einen gespannten Vokal oder sein ungespanntes Pendant enthält.<sup>11</sup>

Wir wenden uns zunächst den Silben mit langem gespanntem Vokal zu. In offenen Einsilblern findet man nahezu durchweg Dehnungsschreibung wie in *Knie*, *Schnee*, *roh* usw. Ausnahmen findet man vor allem jenseits der Substantive, Verben und Adjektive (z. B. *je*, *zu*) oder in Fachwörtern (z. B. *Re*). In allen anderen Fällen (geschlossene Silben mit langem Vokal und offene Erstsilben im Zweisilbler) ist der Gebrauch der Dehnungsschreibung optional, vgl. *Ruhm* vs. *Glut* oder *Kuh.le* vs. *Schu.le*. Bei geschlossenen Silben mit langem Vokal ist es unerheblich, ob es sich um Einsilbler (*lieb*) oder Mehrsilbler (*lieblich*) handelt.

Bei den Silben mit ungespanntem Vokal wird die Angelegenheit interessanter, weil die Schärfungsschreibungen ins Spiel kommen. Wir wissen aus Kapitel 5, dass es keine kurzen offenen (und damit einmorigen) Einsilbler wie \*[kni] oder \*[ʊə] gibt. In Abschnitt 5.2.8 wurden die entsprechenden Generalisierungen mit Bezug auf das Silbengewicht formuliert. Kurz gesagt sind Silben mit betonbaren Vokalen (also alle Silben außer Schwa-Silben) immer mindestens zweimorig. Passend zum Fehlen der offenen kurzen Einsilbler sind auch Schreibungen wie \**Kni* oder \**Ro* im Prinzip inakzeptabel, und die erste Zeile in Tabelle 15.4 bleibt leer.

Aus den Regularitäten des Silbengewichts kann man ebenfalls ableiten, warum in Wörtern vom Typ *Lippe* die Schärfungsschreibung steht, in denen vom Typ *Rinde* allerdings nicht (\**Rinnde*). Da Silben wie [li], [fʊ], [vɛ] usw. nur einmorig und damit zu leicht wären, bildet der erste Konsonant der zweiten Silbe ein Silbengelenk und macht die erste Silbe zweimorig. Die Schärfungsschreibung ist also eine Silbengelenkschreibung, und in den Beispielen in Tabelle 15.4 kodiert *Lippe* [lɪpə], *Futter* [fʊtɐ], *Wecke* [vɛkə], *offen* [ɔfən] und *wacker* [vakə]. Zur Notation des Silbengelenks vgl. Abschnitt 5.2.8.

In den Wörtern vom Typ *Rinde*, *Wunder*, *Wende* usw. steht nun genau deshalb niemals eine Schärfungsschreibung, weil in diesen Wörtern kein Silbengelenk nötig und möglich ist. Das Silbengelenk tritt schließlich nur genau dann auf, wenn die Erstsilbe ansonsten nicht schwer genug wäre und kein anderes Material verfügbar ist, um den Endrand zu füllen. Die Silbifizierungen *Rin.de*, *Wun.der*, *Wen.de* usw. stellen aber sicher, dass die Erstsilben zweimorig sind, und ein Silbengelenk kommt überhaupt nicht infrage. Wollte man hier mit Silbengelenk silbifizieren, wäre nur \*[xɪndə] möglich, was als \**Rinnde* zu verschriften wäre. Die Silbe [ndə] ist aber nicht wohlgeformt, und sowohl die Silbifizierung als auch die Schreibung sind ausgeschlossen. Es wäre also nicht nur unangemessen,

<sup>10</sup> Simplexe Wörter werden auch *Simplizia* oder *Simplicia* (Singular: *Simplex*) genannt.

<sup>11</sup> Die Vokale /ø/ und /y/ und ihre kurzen bzw. ungespannten Varianten fehlen aus Gründen der Übersichtlichkeit. Vgl. Übung 1.

die Schärfungsschreibung als *Kürzungsschreibung* zu bezeichnen, sondern auch schlicht falsch, weil sie in zahlreichen Silben mit kurzem Vokal gar nicht stehen darf. Es ergibt sich Definition 15.3.



### Schärfungsschreibung

### Definition 15.3

*Schärfungsschreibungen* sind Doppelungen von Konsonantenbuchstaben (im Fall von *k* steht *ck*) nach ungespannten Vokalen. Sie markieren obligatorisch die Position von Silbengelenken.

Es bleiben die Wörter vom Typ *Kinn*, *Schutt*, *Bett* usw. Diese stellen ein Problem dar, wenn Definition 15.3 gelten soll, weil hier eine Schärfungsschreibung erfolgt, die strukturell kein Silbengelenk anzeigen kann, weil es sich um Einsilbler handelt. Während die echte Silbengelenkschreibung aber obligatorisch ist, gibt es Einsilbler wie *hin* [hɪn], *was* [vas] oder *um* [ʊm], in denen keine Schärfungsschreibung erfolgt. In Abschnitt 16.1.5 werden die Verhältnisse auf das Prinzip der *Konstantschreibung* zurückgeführt. Es besagt, dass Formen wie *Bett* deswegen mit Schärfungsschreibung geschrieben werden, weil in anderen Formen des Wortes – wie z. B. *Bettes* – eine Gelenkschreibung erfolgen muss. Die Schreibung *\*Betes* könnte auf jeden Fall nur als [be:təs] interpretiert werden, es muss also *Bettes* geschrieben werden. Die Konstantschreibung verlangt nun als zusätzliches Prinzip, dass alle Formen eines Wortes einander möglichst ähnlich sein sollen. Die Formen *\*Bet* und *Bettes* wären dies aber nur eingeschränkt, so dass *Bett* ohne graphematisch-phonologische Notwendigkeit mit Schärfungsschreibung geschrieben wird. In Fällen wie *hin*, *was* und *um* gibt es keine entsprechenden mehrsilbigen Formen, der Bedarf an einer Konstantschreibung entfällt, und die Schärfungsschreibung erfolgt nicht.

#### 15.3.2 Eszett an der Silbengrenze

Auch die Verwendung des *Eszett* *ß* an der Silbengrenze können wir jetzt einordnen. Aus grammatischer Sicht bietet es sich an, die Frage nach *ss* und *ß* unter Hinzuziehung des einfachen *s* zu erörtern. Die Regel, dass nach langem Vokal *ß* (*Maß*) und nach kurzem Vokal *ss* (*krass*) steht, ist nämlich prinzipiell gar nicht falsch. Aus ihr lässt sich aber nicht ableiten, warum z. B. *Mus* nicht *\*Muß* (vgl. *Fuß*) und *was* nicht *\*wass* (vgl. *Hass*) geschrieben wird.<sup>12</sup> Vor allem für /s/ nach langem Vokal im Wortauslaut ist es schlicht nicht vollständig systematisch (wenn auch systematischer als vor der Reform von 1996) geregelt, ob einfaches *s* steht oder auf *ß* bzw. *ss* ausgewichen wird (aber vgl. auch Abschnitt 16.1.5). Im Rahmen der Silbengelenkschreibungen ist die Betrachtung eines Kon-

<sup>12</sup> Letzteres könnte mit Bezug auf Gelenk- und Konstantschreibung erklärt werden, wie in Abschnitt 15.3.1 angedeutet wurde. Das Problem mit *Mus* und *Fuß* aber nicht.

## *15 Phonologische Schreibprinzipien*

textes, in dem die drei s-Schreibungen jede eine eigene phonologische Variante kodieren, viel interessanter. Es bieten sich die Wörter in (3) in Zusammenhang mit den Analysen in Abbildung 15.1 an.

- (3) a. Busen  
 b. Bussen  
 c. Bußen

Die Theorie vom Silbengelenk erlaubt es uns, anzunehmen, dass es im Deutschen gar keine offenen Silben mit kurzem Vokal (einemorige Silben) gibt. Diese Analyse für *Busen* ist damit insofern in Einklang, als die Erstsilbe zwar offen, aber dank des langen Vokals trotzdem zweimorig ist. Die zweite Silbe [zən] beginnt mit einem stimmhaften /z/. Das ist systemkonform, denn /z/ kann nur im Anfangsrand und /s/ nur im Endrand (oder extrasilbisch danach) stehen.

Im Wort *Bussen* [bʊsən] ist der Vokal der Erstsilbe kurz, die Silbe aber dank Silbengelenk geschlossen und damit zweimorig. Die Silbengelenkschreibung *ss* zeigt genau dies an. In solchen Wörtern sollte ein /z/ nicht möglich sein, denn durch die Silbengelenkposition steht das Segment ja stets in einem Endrand, in dem die Endrand-Desonorisierung wirkt und bewirkt, dass jedes /z/ als [s] realisiert wird (s. auch Abschnitt 5.2.8, besonders Seite 150). Das ist der Grund, warum aus Dialekten stammende Wörter wie *quasseln* mit stimmhaftem /z/ am Silbengelenk so schlecht ins Gesamtsystem passen. *quasseln* sollte angesichts der Schreibung und der phonotaktischen Regularitäten analog zu *prasseln* [pʁasəl̩n] als [kvaʃəl̩n] realisiert werden. Bei vielen Sprechern wird es aber als [kvaʒəl̩n] mit einem aus Sicht des phonologischen Systems nicht möglichen stimmhaften Silbengelenk realisiert. Im Unterschied zu den in Abschnitt 5.2.8 erwähnten Wörtern wie *Bagger* und *Robbe* hat man bei *quasseln* zusätzlich den erheblichen Nachteil, dass für /s/ und /z/ nur ein Buchstabe für die stimmhafte und die stimmlose Variante zur Verfügung steht, für /k/ und /g/ usw. aber zwei, die den Unterschied im Stimmtön anzeigen. Die Nicht-Verfügbarkeit von zwei Buchstaben für /s/ und /z/ können wir nun als starken Hinweis darauf werten, dass wir zumindest für den Kern des phonologischen Systems ohne eine Opposition von /s/ und /z/ auskommen sollten, zumal die Segmente eigentlich nahezu komplementär verteilt sind und damit eventuell auf ein zugrundeliegendes Segment reduziert werden können. Hier wird argumentiert, dass dies möglich ist.

Das eigentliche Problem sind Wörter wie *Bußen*. Hier ist der Vokal lang, und in der Silbifizierung [bu:.sən] erwarten wir daher prinzipiell kein Silbengelenk. Das Ziel ist jetzt also, eine in das System passende Ableitung für [bu:.sən] – ggf. auch eine etwas andere Repräsentation – für diese Wörter zu finden.<sup>13</sup> Wie oben erwähnt, stört die Silbe [sən] aber im System, weil stimmloses [s] hier im Anfangsrand steht, der dabei aber nicht an einem Silbengelenk beteiligt ist. Das graphematische System scheint uns darauf hinzuweisen, dass hier etwas nicht stimmt, weil extra für die sehr spezielle Konstellation (langer Vokal vor der Silbengrenze mit folgendem /s/ im Anfangsrand) ein Buchstabe (nämlich *ß*) existiert.

<sup>13</sup> Die Analyse aus der ersten Auflage dieses Buchs, die ad hoc ein Silbengelenk in Wörtern wie *Bußen* eingeführt hat, wurde in persönlicher Kommunikation mir gegenüber teilweise energisch kritisiert. In der Tat lässt sich ein Silbengelenk nach langem Vokal nicht rechtfertigen, worauf mich Ulrike Sayatz eigentlich auch schon vor der Fertigstellung der ersten Auflage hingewiesen hatte. Die jetzt präsentierte Analyse basiert auf der selben Überlegung, kommt aber ohne unplausible Ad hoc-Annahmen aus.

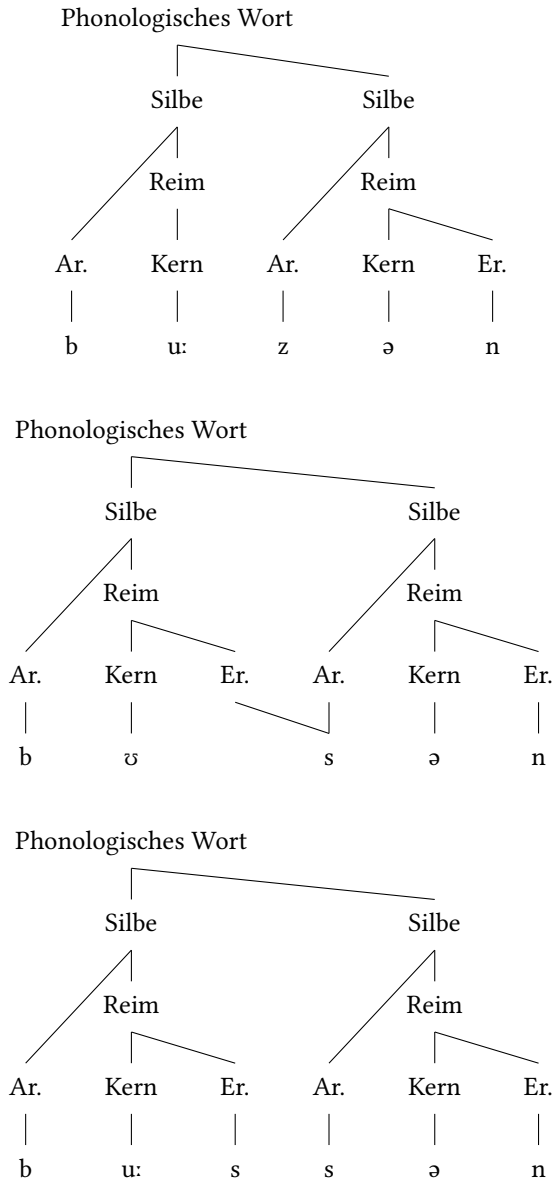


Abbildung 15.1: Analysen der Silbenstruktur Wörter *Busen*, *Bussen* und *Bußen*



Die Lösung ist im Prinzip nicht schwierig. Zunächst verbannen wir aus allen zugrundeliegenden Formen das /s/ und setzen /z/ ein. Das funktioniert gut, weil sich zusammen mit der Endrand-Desonorisierung das normale Verteilungsmuster von [s] und [z] automatisch ergibt, vgl. (4). Im Endrand wird /z/ durch die Endrand-Desonorisierung zu [s]. Das gilt auch am Silbengelenk, s. (6).

(4) /zog/ (*Sog*)  $\Rightarrow$  [zo:k]

(5) /fǎz/ (*Fass*)  $\Rightarrow$

a. [fas]

b. \* [faz]

(6) /bʊzən/ (*Bussen*)  $\Rightarrow$

a. [bʊʂən]

b. \* [bʊzən]

Weiterhin nehmen wir für die problematischen Wörter wie *Bußen* eine zugrundeliegende Form mit zwei /z/ an, also /buzzən/. Das ist – wenn man unbedingt möchte – der einzige Trick an unserer Analyse, der nicht zusätzlich motiviert werden kann. Damit ergäbe sich für *Bußen* eigentlich \*[bu:s.zən], weil die beiden /z/ nicht zusammen in den Anfangsrand der zweiten Silbe passen (\*[zzən]) und auf den Endrand der ersten und den Anfangsrand der zweiten Silbe verteilt werden, hypothetisch als \*[bu:z.zən]. Im Endrand der ersten Silbe muss der Endrand-Desonorisierung genügt werden, so dass \*[bu:s.zən] herauskommt. Das letzte Problem stellt dann der Anlaut der zweiten Silbe dar, weil das Wort eben nicht als \*[bu:s.zən], sondern als [bu:.sən] oder aber – wie hier angenommen wird – [bu:s.sən] artikuliert wird. Das Problem wird mit Blick auf Beispiele wie die in (7) gelöst.

(7) a. /ɛkzə/  $\Rightarrow$  [ʔɛk.sə] (*Echse*)

b. /ɛɪbzə/  $\Rightarrow$  [ʔɛɪp.sə] (*Erbse*)

Wörter wie die in (7a) sind die einzigen anderen Wörter, in denen [s] im Anfangsrand vorkommt, und zwar in direktem Kontakt mit stimmlosen Plosiven in den Endrändern der vorausgehenden Silbe. Offensichtlich wird /z/ hier an die Stimmlosigkeit des vorausgehenden Endrands angepasst (*assimiliert*). Es gibt keinen Grund zur Annahme, dass im Fall von \*[bu:s.zən] nicht genau dasselbe passiert, so dass das untere Diagramm in Abbildung 15.1 die angemessene Analyse darstellt. Die Opposition zwischen /s/ und /z/ ist abgeschafft.<sup>14</sup> In (8) wird die Analyse (unter Verzicht auf [ ] und / /) in Einzelschritten nochmals aufgerollt.

<sup>14</sup> Wir brauchen hier die Zusatzannahme, dass im Deutschen kein hörbarer Unterschied zwischen [bu:s.sən] und [bu:.sən] besteht. Diese Zusatzannahme ist insofern gerechtfertigt, als es im gesamten System keinen Fall gibt, in dem doppelte bzw. lange Konsonanten (sogenannten *Geminaten*) phonetisch realisiert werden.

- (8)
1. buzzən (zugrundeliegende Form)
  2. buz.zən (Silbifizierung)
  3. bu:z.zən (Längung gespannter Vokale)
  4. bu:s.zən (Endrand-Desonorisierung)
  5. bu:s.sən (Assimilation des Anfangsrandes)

Das Eszett kodiert in dieser Analyse einerseits die zwei zugrundeliegenden /z/ und stellt gleichzeitig eine Dehnungsschreibung dar. Alternativ käme die Schreibung mit Doppelkonsonant infrage, bei der dann eine Dehnungsschreibung die Gelenk-Lesart des Doppelkonsonanten blockiert, also \**Buhssen*. Intuitiv wird das von Sprechern auch wie beabsichtigt gelesen (ebenso \**Strahssen* oder \**Straassen* usw.). Mit der *e*-Dehnungsschreibung oder Diphthongen kommt man sogar in den Bereich von normativ zwar falschen, aber hochgradig akzeptablen Schreibungen, z. B. *fliessen* statt *fließen* oder *draussen* statt *draußen*. Der systematische Kern der *ss*- und *ß*-Schreibungen ist damit beschrieben.

### 15.3.3 *h* zwischen Vokalen

Wir schließen den Abschnitt über Silben- und Wortschreibungen mit der Betrachtung einer Besonderheit aus dem Bereich der Dehnungsschreibungen. In Wörtern wie *wehe* /veə/, *Ruhe* /ʁuə/, *fliehe* /fliə/, *Krähe* /krɛə/ usw. wird jeweils ein *h* geschrieben, das genau wie die Schärfungs- und Dehnungsschreibungen nicht segmental gelesen wird. Es entspricht also in der Phonologie nicht einem /h/. Da die Erstsilben in diesen Fällen alle lang sein müssen, weil sie offen sind, könnte man einfach davon ausgehen, dass es eine Dehnungsschreibung ist. Die Tatsache, dass dieses *h* allerdings mit der *e*-Dehnung in *fliehe*, *wiehern* und anderen Wörtern zusammen vorkommt, ist ein Hinweis darauf, dass es als Zusatzfunktion die Silbengrenze zwischen zwei Vokalen markiert. Dieses *h* ist zudem obligatorisch, wenn eine offene Silbe und eine vokalisch anlautende Silbe aufeinandertreffen. Normale Dehnungsschreibungen sind allerdings typischerweise nicht obligatorisch, sondern fakultativ.<sup>15</sup>

Man kann daher annehmen, dass die eigentliche Funktion des *h* hier ist, den Anlaut der zweiten Silbe graphisch zu kennzeichnen. In Schreibungen wie \**wee* (statt *wehe*), \**Rue* (statt *Ruhe*), \**fliee* (statt *fliehe*) und \**Kräe* (statt *Krähe*) wären sonst die Silbengrenzen nicht nur schlecht graphisch markiert, sondern es käme auch zu Ambiguitäten. Zum Beispiel könnte *wee* auch einfach mit *e* als Dehnungsschreibung für /ve:/ stehen (parallel zu *Schnee*). Es bleiben trotzdem Schreibungen wie *fliehst*. Hier steht das *h* als redundante Dehnungsschreibung nicht an der Silbengrenze, und es kann demnach auch nicht die Silbengrenze markieren. Dass es sich trotzdem nicht um eine doppelte Dehnungsschreibung handelt, wird in Abschnitt 16.1.5 gezeigt.

<sup>15</sup> Das *h* wird nach Diphthongen allerdings meist nicht geschrieben, vgl. *Reue*, *Kleie*, *Schreie*, *Säue* usw. Ausnahmen dazu sind z. B. *verzeihen*, *leihen*, *Reihe*, *Weiher*.



### Zusammenfassung von Abschnitt 15.3

Dehnungsschreibungen sind nur in langen offenen Einsilblern zuverlässig anzutreffen, ansonsten eine fakultative Kennzeichnung der Vokallänge. Schärfungsschreibungen stehen immer in kurzen geschlossenen Einsilblern und am Silbengelenk, sonst nie. Wenn *h* an der Silbengrenze zwischen Vokalen steht, markiert es primär den Anfang der zweiten Silbe (ohne Anfangsrand) und ist (wenn überhaup) nur sekundär eine Dehnungsschreibung.

## 15.4 Betonung und Hervorhebung

Über Majuskeln und Minuskeln wurde noch nichts gesagt, weil die Unterscheidung zwischen ihnen für die phonologische Seite der Graphematik kaum eine Rolle spielt (aber s. Kapitel 16). Auf jeden Fall sind die meisten Buchstaben – der Normalfall – in deutschen Texten Minuskeln. Majuskeln sind seltener und markieren stets besondere Funktionen. Im Bereich der Gebrauchsschreibungen gibt es nun Phänomene, die möglicherweise einen phonologischen Effekt kodieren, der in der Standardschreibung niemals markiert wird. Die Beispiele in (9) zeigen das Phänomen.<sup>16</sup>

- (9) a. Genau DAS ist das Problem!<sup>17</sup>
- b. ICH MUSS WEG!<sup>18</sup>
- c. Das war nicht nur auf JUNGpferde bezogen, sondern allgemein auf „Pferde“.<sup>19</sup>

In diesen Sätzen werden ganze Wörter (*DAS*), ganze Sätze (9b) und Teile von Wörtern (*JUNGpferde*) in Majuskeln geschrieben. Das ist auffällig, weil sonst nur einzelne Buchstaben an Wortanfängen als Majuskel geschrieben werden. Hier findet wohl eine Art von Hervorhebung statt, und zwar jenseits der orthographischen Norm, also als *Gebrauchsschreibung*. *Hervorhebung* ist aber ein schlecht definierter Begriff, und man sollte die Funktionen dieser Majuskelschreibungen genauer benennen. In (9a) wird wohl *DAS* (bzw. das, worauf es sich anaphorisch bezieht) als das Thema des Satzes hervorgehoben. In (9b) wird evtl. dem ganzen Satz Emphase verliehen, analog zu lautem Sprechen. In (9c) findet sehr deutlich eine Kontrastierung statt, indem die Jungpferde allen Pferden gegenübergestellt werden. Es gibt also nicht eine Funktion, die man Majuskelschreibungen zuordnen kann, sondern mehrere.

<sup>16</sup> Alle Belege stammen aus dem Korpus DECOW14AX (<https://webcorpora.org>) und sind über die URL darin dauerhaft auffindbar.

<sup>17</sup> <http://forum.rundschau-online.de/archive/index.php/t-321.html>

<sup>18</sup> <http://www.meinliebeskummer.de/forum/archive/index.php/t-41-p-28.html>

<sup>19</sup> <http://www.stallboard.de/archive/t-341.html>

Zumindest wenn wie in (9a) und (9c) einzelne Wörter (oder Wortteile) in Majuskeln stehen, kann man aber einen einheitlichen Bezug zur Phonologie herstellen. Die phonologischen Korrelate würden nämlich in der Aussprache eine prominente Betonung erhalten. So ergäbe sich – wenn auch nur begrenzt systematisch – ein neuer Anknüpfungspunkt zwischen Graphematik und Prosodie. Dieses Phänomen ist allerdings noch nicht hinreichend untersucht. Es zeigt aber, dass unsere Schreibungen nicht nur mechanisch einer Norm folgen oder gegen diese verstoßen, sondern dass Schreiber Möglichkeiten des graphematischen Systems kreativ nutzen, um ihre Sprache möglichst erfolgreich zu kodieren.



### Zusammenfassung von Abschnitt 15.4

Schreiber machen kreativen Gebrauch von den Möglichkeiten des Schreibsystems. Vollständige Majuskelschreibungen korrelieren wahrscheinlich mit Betonung.

## 15.5 Ausblick auf den Nicht-Kernwortschatz

Im Nicht-Kernwortschatz (vgl. auch Abschnitt 1.1.5) finden sich diverse phonologische und graphematische Abweichungen zum Kernwortschatz. Dabei gilt, dass es keine scharfe Trennung zwischen zwei Extremen *Kern* und *Peripherie* im Wortschatz gibt, sondern geringere und größere Nähe zum Kern. Alle Wortformen von Wörtern, die nicht deriviert oder komponiert und dabei nicht einsilbig (*Maus*, *gehst*) oder trochäisch mit Schwa-Zweitsilbe (*backe*, *alten*, *Brüdern*) oder daktylisch mit Schwa-Zweit- und Drittsilbe (*ruderst*, *älteren*) sind, sind zumindest näher an der Peripherie als die Wörter, die diese Bedingungen erfüllen.<sup>20</sup> Bei den Kern-Fußformen muss man zusätzlich zwischen Wortarten und Wortformen unterscheiden. So sind z. B. daktylische Wörter nur im Bereich bestimmter Adjektiv- und Verbformen wirklich im Kern. Daktylische Substantive wie *Charisma* [ka.ʁɪs.ma] (bei vielen Sprechern mit Betonung auf der ersten Silbe) gehören nicht zum Kern. Gleichsam ist bei den Kern-Substantiven der Singular zwar oft einsilbig, der Plural aber immer trochäisch (*Tür* und *Türen*, *Tisch* und *Tische* usw.).

Mit einem so eng gefassten Kern wird man natürlich dem Gesamtsystem nicht wirklich gerecht. Einen erweiterten Kern erhalten wir durch Hinzuziehen von derivierten und komponierten Wörtern. Hier findet man dann vor allem unbetonte Präfixe vor trochäischen und daktylischen Füßen (*veränderst*, *überredetest*), wohingegen sich die Suffixe normalerweise unbetont nach den einsilbigen oder trochäischen Stämmen einsor-

<sup>20</sup> Zu den Fußtypen s. Abschnitt 5.3.2.

tieren und damit neue Trochäen und Daktylen erzeugen (*Haltung, Schreiber, Gläubigkeit*). Präfigierung und Suffigierung treten natürlich auch zusammen auf (*Unterhaltung*). Weiterhin gibt es dann überwiegend mehrfüßige Komposita, die Ergebnisse von Präfigierung und Suffigierung enthalten können (*Häuserfronten, Unterhaltungsführung*). Die Verschriftung dieser Wörter folgt ganz einfach aus den Kernprinzipien, vor allem wegen der in Abschnitt 16.1.5 noch zu beschreibenden Prinzipien der Konstantschreibung.

Weiter vom Kern entfernt sind Simplizia, die mehrere gespannte Vokale enthalten, womit oft eine atypische Fußstruktur einhergeht (*Oma, Politik, Organigramm*). In dieser Gruppe finden wir auch die in Abschnitt 9.2.4 besprochenen entlehnten schwachen Substantive mit betonten Letztsilben wie *Apologet, Ignorant, Demiurg* usw. Zumindest vom Betonungsmuster ähnlich sind die in Abschnitt 5.3.2 kurz diskutierten w-Adverben mit Endbetonung wie *warum, weshalb* usw.

Einen ganz eigenen, dem Kern sehr fernen Bereich erhält man durch Hinzunahme von Wörtern, die Segmente enthalten, die es im Kern gar nicht gibt, oder die es dort in der jeweiligen Position nicht gibt. Hierzu gehören Wörter wie in (10), wo die Transkription sicherheitshalber phonetisch erfolgt, weil die Bestimmung der zugrundeliegenden Form weitere Probleme mitbringt.

- (10) a. Chips [tʃɪps]  
 b. Dschungel [dʒʊŋəl]  
 c. Chuzpe [χʊʃpə]  
 d. Pteranodon [ptɛʁanodɔn]  
 e. mailen [mɛɪlən], [mɛlən]

In (10a) steht [tʃ] in einer Position, in der es überwiegend nicht steht. Einer der Gründe, phonologisch [tʃ] im Deutschen nicht als echte Affrikate zu klassifizieren, ist gerade, dass es zwar im Endrand vorkommt (*Matsch*) aber eben nicht im Anfangsrand. Wenn nicht auf die angepasste Realisierung [ʃɪps] ausgewichen wird, steht *Chips* also außerhalb des Kerns. Noch mehr gilt dies für (10b), weil [dʒ] im Kern in gar keiner Position vorkommt. Das Wort *Chuzpe* hat [χ] im Silbenanlaut, wo es (im Kern) nicht hingehört. Das Plateau [pt] in (10d) ist im Kern völlig ausgeschlossen (und eine typische Realisierung von deutschen Sprechern dürfte daher wahrscheinlich [ptɛʁanodɔn] sein). Schließlich enthält *mailen* (wenn nicht auch hier auf die kommodere Realisierung [mɛ:lən] ausgewichen wird) einen Diphthong, den es im Kernwortschatz nicht gibt.

Man kann an diesen Beispielen gut zeigen, warum man sie nicht in die Beschreibung des Kernwortschatzes aufnehmen sollte. Würde man *Chuzpe* z. B. als konform zu den allgemeinen Generalisierungen beschreiben wollen, müsste man diese Generalisierungen anpassen, und die ansonsten sehr gut funktionierende Beschreibung der Verteilung von [ç] und [χ] wäre dahin. Gerade weil diese Wörter per Definition eine geringe Typenhäufigkeit haben (s. Abschnitt 1.1.5) und oft nur in bestimmten Registern und Stilen vorkommen, wäre dies mehr als ungeschickt.

Es sind nun nicht alle diese Arten von kernfernen Wörtern gleichermaßen anfällig für Anomalien in der Schreibung. Ganz besonders sticht die Gruppe der zu (10) ähnlichen

Lehnwörter heraus, die oft die Schreibung der Gebersprache konservieren. Hierbei ist zu beachten, dass viele Lehnwörter phonologisch Wörter des Kernwortschatzes sind, aber trotzdem eine kernferne Schreibung aufweisen. Ein Wort wie *Christen* (statt \**Kristen*) ist phonologisch in keiner Form auffällig, sticht aber durch die Schreibung [chr] für /kʁ/ heraus. Ähnliches gilt für *Vase* (statt \**Wase*) oder *Beamer* (statt \**Biemer*). Im Bereich der irregulären Schreibungen gibt es eine breite Variation (mit und ohne phonologische Auffälligkeit), die hier nicht in voller Breite besprochen wird (s. Übung 6). Beispiele sind *chthonisch*, *Genre*, *Gonorrhö*, *Pendant*, *Souvenir*, *Shopping*, *Theorie*, *zynisch*.



### Zusammenfassung von Abschnitt 15.5

Zugehörigkeit zum Kernwortschatz ist graduell, und typischerweise gibt es Gruppen von Wörtern, die als kleine Klasse von den Regularitäten des Kernwortschatzes abweichen. Hauptquelle für anomale Schreibungen sind Lehnwörter, die die Schreibung der Gebersprache konservieren, was allerdings nicht notwendig mit einer anomalen Phonologie einhergehen muss.

## Übungen zu Kapitel 15

**Übung 1** ♦♦◇ (Lösung auf Seite 560) In Tabelle 15.4 (Seite 485) fehlen die Vokale /y/, /ɤ/ und /ø/, /œ/. Finden Sie Beispiele für diese Vokale und jede mögliche Zeile der Tabelle.

**Übung 2** ♦♦♦ (Lösung auf Seite 560) Argumentieren Sie dafür, dass die Diphthonge in Tabelle 15.4 (Seite 485) nicht aufgeführt sein müssen.

**Übung 3** ♦♦♦ (Lösung auf Seite 560) Warum ist es angesichts des phonologischen und graphematischen Systems des Deutschen folgerichtig, dass der glottale Plosiv wie in [ʔendə] nicht durch einen Buchstaben verschriftet wird.

**Übung 4** ♦♦◇ (Lösung auf Seite 560) Finden Sie in den folgenden Beispielen alle Dehnungs- und Schärfungsschreibungen. Welche Dehnungsschreibungen sind nach den allgemeinen Regularitäten optional? Schreiben Sie die entsprechenden Wörter jeweils ohne Dehnungsschreibung. Finden Sie außerdem alle Silben, in denen eine Dehnungsschreibung möglich wäre, aber keine steht. Schreiben Sie die entsprechenden Wörter jeweils mit Dehnungsschreibung.

1. Auf dem Wohnungsmarkt ist Entspannung eingekehrt.
2. Der König von Schweden hatte angeblich Kontakte zur Unterwelt.
3. Eine Leseprobe endete in einer wüsten Schlägerei.
4. Unter einer einstweiligen Verfügung kann sich Ischariot nichts vorstellen.
5. Mit Möhren kann Vanessa ihr Pferd glücklich machen.
6. Sie fragen sich jetzt sicher, wer die Stallpflege übernimmt.
7. Passen Sie beim Einsteigen auf Ihr Knie auf.

**Übung 5** ♦♦♦ (Lösung auf Seite 561) Warum können wir davon ausgehen, dass innerhalb des Kernwortschatzes in trochäischen Simplizia außer denen vom Typ *Wehe, Ruhe, Krähe* usw. (Abschnitt 15.3.3) phonologisch der Anfangsrand der zweiten Silbe immer gefüllt ist?

**Übung 6** ♦♦◇ (Lösung auf Seite 561) Was macht die folgenden Wörter zu Schreibungen jenseits des Kerns?

1. chthonisch
2. Genre
3. Gonorrhö
4. Pendant
5. Souvenir
6. Shopping
7. Theorie
8. zynisch

**Übung 7 ♦♦♦** Warum ist in Tabelle 15.1 /ŋ/ nicht enthalten? Argumentieren Sie phonologisch (s. Abschnitt 5.2.7) und graphematisch.

**Übung 8 ♦♦♦** Wie werden *löblich* und *Vertriebler* silbifiziert und warum?

**Übung 9 ♦♦♦** Diskutieren Sie, ob die unterschiedlichen Schreibungen von *Tod* (Substantiv) und *tot* (Adjektiv) systematisch sind.

**Übung 10 ♦♦♦** Diskutieren Sie, ob die unterschiedlichen *s*-Schreibungen *Mus* und *Fuß* anhand von Prinzipien des grammatischen Systems erklärt werden können, oder ob es sich bei einer von beiden Schreibungen um eine Unregelmäßigkeit handelt.



# 16 Morphosyntaktische Schreibprinzipien

## 16.1 Wortbezogene Schreibungen

### 16.1.1 Wörter und Spatien

In diesem Kapitel geht es überblickshaft um Schreibprinzipien, die funktional auf der Wortebene und der Satzebene angesiedelt sind. Das wahrscheinlich wichtigste Prinzip, das vielleicht so selbstverständlich erscheint, dass wir es leicht aus dem Auge verlieren, ist, dass wir syntaktische Wörter (Wortformen) in der Schrift durch *Leerzeichen* (*Spatien*) trennen, vgl. Satz 16.1.



#### Prinzip der Spatienschreibung

#### Satz 16.1

Syntaktische Wörter werden durch Spatien getrennt.

Dieses Prinzip galt historisch im Deutschen nicht immer, und auch viele moderne Sprachen kommen ohne Worttrennung durch Spatien aus (z. B. Chinesisch und Japanisch). Ein Beispiel wie (1) zeigt, dass beim Verzicht auf die Spatien die Lesbarkeit nicht völlig zusammenbricht. Trotzdem ist das Spatium ohne Zweifel eine wichtige Lesehilfe. Offensichtlich ist, dass Elemente der Wortbildung (2a) und Flexion (2b) nicht getrennt werden.

- (1) SiekönneneinenSatzohneSpatienwahrscheinlichtrotzdemlesen.
- (2) a. \*Vanessa hat Gelegen heit, die Schreib ung von Wörtern und Sätzen gründ lich zu unter suchen.  
b. \*Oma koch t der ausgekühlt en Vanessa ein en heiß en Tee.

Andererseits werden Wörter nicht einfach so zusammengeschrieben, z. B. weil sie zusammen eine analytische Tempusform ergeben (3a) oder eine Phrase bilden (3b).

- (3) a. \*Vanessa istgeritten.

b. \* Vanessa reitet indenwald.

Die Wörter *ist* und *geritten* behandeln wir z.B. deshalb als getrennte syntaktische Wörter, weil sie durch einfache Umstellungen im Satz voneinander getrennt werden können. Außerdem haben beide eine klar erkennbare Valenz (*ist* verlangt ein Verb im dritten Status, *geritten* eine NP im Nominativ). Vor allem kann aber *geritten* in diesem Satz durch eine sehr große Menge anderer intransitiver Verben ersetzt werden, die das Perfekt mit *sein* bilden. Außerdem hat *geritten* hier seine ganz normale Bedeutung. Anders gesagt verhalten sich die Wörter erkennbar autonom und haben je eigene Funktionen, Bedeutungen und grammatische Eigenschaften, weswegen wir sie als syntaktische Wörter bezeichnen (vgl. Abschnitt 6.1.2). Genau deswegen können sie eben auch nicht zusammengeschrieben werden.<sup>1</sup>

Das Prinzip aus Satz 16.1 ist einfach, klar und scheinbar unverfänglich. Trotzdem gibt es charakteristische Schwierigkeiten in der Normierung (und sekundär in der Orthographievermittlung) bezüglich der Zusammen- und Getrenntschreibung. Abfolgen von Wörtern, die sich im Gebrauch stark aneinander binden und dabei ihren semantischen Gehalt teilweise verlieren bzw. zu grammatischen Funktionswörtern werden, tendieren dazu, zu einfachen Wörtern zu verschmelzen und damit auch zusammengeschrieben zu werden. Dieser Prozess wird *Univerbierung* genannt, und er wurde bereits in Vertiefung 8.2 auf Seite 244 diskutiert. Typisch für das Deutsche sind z. B. Bildungen von sekundären Präpositionen wie *anstatt* oder *zulasten*. Klassische Zweifelsfälle entstehen auch bei der potentiellen Bildung neuer Verbpartikeln aus Adjektiven wie *weichklopfen* oder *schlechtreden* und im Bereich der Adjektive durch Verschmelzung mit einer vorangestellten Partikel wie im Fall von *nichtöffentlich* statt *nicht öffentlich*. In Vertiefung 8.2 wurde bereits argumentiert, dass es sich um sprachgeschichtlich relevante *Grammatikalisierungen*, nicht aber um produktive Prozesse handelt. Die Zusammenschreibung sollte also umso häufiger werden, je weniger die Wortgruppe noch semantisch transparent ist, und je mehr die beteiligten Wörter als ein prosodisches Wort mit einem Hauptakzent auftreten. Die Normierung setzt also zu spät an, wenn sie sich nur auf die Schreibung bezieht. Vielmehr wird Schreiben mit einer Regelung, die z. B. ausschließlich *zu Lasten* oder *zulasten* erlaubt, statt einer *orthographischen* Form eine bestimmte *morphologische* Form vorgeschrieben. Auch wenn man für die verschiedenen Typen von Univerbierungen gute heuristische Tests ansetzen kann, die die eine oder andere Variante sinnvoller erscheinen lassen, sind wahrscheinlich häufig beide Varianten plausibel und der Streitfall vorprogrammiert. Eine unstrittige Normierung im Sinne einer Empfehlung für den unauffälligen Sprachgebrauch (s. Abschnitt 1.2.3) könnte einzig auf Basis der Verwendungshäufigkeiten erfolgen.

<sup>1</sup> Man könnte zusätzlich noch die Akzentverhältnisse bemühen, da Wörter typischerweise genau einen Hauptakzent haben (vgl. Abschnitt 5.3.2).

### 16.1.2 Die Substantivgroßschreibung als wortklassenbezogene Schreibung

Nachdem wir jetzt festgestellt haben, dass Wörter in der Schreibung dadurch identifiziert werden, dass sie durch Spatien getrennt sind, werden ausgewählte Phänomene auf Wortebene betrachtet. Ein wichtiges Merkmal jedes Wortes ist seine Klassenzugehörigkeit. Im Normalfall gibt es keine direkte Markierung der Wortklasse in der Schreibung. Natürlich sind Schreibungen bestimmter Wörter gut geeignet, die Klassenzugehörigkeit der Wörter anzuzeigen, wie z. B. Wörter, die auf *ig* oder *keit* enden. Solche Situationen kommen nur auf Umwegen zustande. Die Buchstaben kodieren Segmente, die zusammen ein Wortbildungssuffix ergeben, welches wiederum ein Indikator für eine Wortklasse ist, weil es ein wortartveränderndes Suffix ist (s. Abschnitt 8.3). Das hat mit einer spezifisch graphematischen Markierung nichts zu tun.

Neben vereinzelten Markierungen von Wortklassenunterschieden durch Varianten der Schreibung (Komplementierer *dass* und Artikel bzw. Pronomen *das*) gibt es nur eine für das Deutsche charakteristische systematische Wortklassenmarkierung, nämlich die Großschreibung von Eigennamen und Substantiven. Wie in vielen anderen Sprachen werden *Eigennamen* in allen Position großgeschrieben. Die *Substantivgroßschreibung* ist eine Besonderheit des Deutschen, vgl. Satz 16.2.



#### Positionsunabhängige Majuskelschreibung

#### Satz 16.2

Eigennamen und Substantive werden unabhängig von ihrer Position immer mit einleitender Majuskel geschrieben.

Der Kern der Substantivgroßschreibung ist völlig unproblematisch. Was ein Substantiv ist, wird immer (auch mitten im Satz oder in der *Nennform*, in Listen, in Wörterbüchern usw.) großgeschrieben. Gemäß Filter 3 auf Seite 183 wissen wir genau, was ein Substantiv ist, nämlich ein Nomen mit festem Genus. Gemäß der davorstehenden Filter 1 und 2 sind Nomina solche Wörter, die für Numerus spezifiziert sind, aber nicht finit (also für Tempus spezifiziert) sein können. Das beste diagnostische Kriterium dafür, ob die Substantivgroßschreibung greifen sollte oder nicht, ist also, ob ein genusspezifischer Artikel vor einem Wort steht oder stehen kann. Problemfälle mit diesem Test treten vor allem bei Konversionen von Adjektiven auf, vgl. (4).

- (4)
- a. An der Nacht auf dem Land schätze ich vor allem das Dunkle.
  - b. Alle Pferde müssen geputzt werden. Vanessa putzt das schwarze.
  - c. Vanessa trägt in der Oper das Schwarze.

Satz (4a) ist der ganz typische Fall eines substantivierten Adjektivs, weil sich hier auf das Dunkle an sich (die Eigenschaft, dunkel zu sein) bezogen wird. In (4b) liegt eine typische Situation für eine Ellipse vor, also eine Auslassung eines oder mehrerer Wörter in einem Folgesatz (hier das Substantiv *Pferd*), die ansonsten eine Wiederholung darstellen würden. Daher ist das Adjektiv nicht substantiviert und wird nicht großgeschrieben. In (4c) wird *das Schwarze* als Bezeichnung für *das schwarze Kleid* benutzt, und das Adjektiv ist daher substantiviert und wird groß geschrieben. Allerdings ist (4c) ein sehr plakativ gewähltes Beispiel, und der Übergang von Fällen wie (4b) zu solchen wie (4c) ist normalerweise alles andere als scharf. Das Schreibsystem bietet hier zwei Möglichkeiten, genau zwei syntaktische Strukturen zu kodieren, und ein Regelungsbedarf auf Seiten der Orthographie besteht eigentlich nicht. Man muss sich vielmehr bewusst sein, dass die meisten orthographischen Regelungen (wie schon bei den Univerbierungen) eigentlich grammatische Regelungen darstellen.

Schwieriger zu entscheidende Fälle im Bereich der Großschreibung betreffen ehemalige Substantive wie in *im übrigen*, *recht geben* bzw. *rechtgeben*, *instand setzen* bzw. *instandsetzen*, *im trüben fischen*, die hier unabhängig von orthographischen Regeln der Illustration halber alle kleingeschrieben werden. Hier wird Kleinschreibung und ggf. sogar Zusammenschreibung als Zeichen der Univerbierung sinnvoll, weil die Wortsequenzen ihre Eigenständigkeit und ursprüngliche Bedeutung verlieren, so dass man bei *übrigen* und *recht* usw. nicht mehr von Substantiven sprechen kann. Hier gibt es Übergangsbereiche zwischen selbständigen Substantiven, festen Fügungen mit verblassten Substantiven und vollständigen Univerbierungen in Form von Adverbien, Partikelverben usw. Ein Kriterium, das uns entscheiden hilft, ob ein Substantiv noch voll produktiv als Substantiv verwendet wird, ist die morphosyntaktische Kombinierbarkeit des Wortes. In *im übrigen* kann z. B. das potentielle Substantiv *das Übrige* z. B. nicht mehr modifiziert werden, vgl. (5).

- (5) a. \* im literarischen Übrigen
- b. \* Im Übrigen/In dem Übrigen, von dem wir gestern schon gesprochen haben, ist dieses Buch langweilig.

Als alleiniges Argument greift die Modifizierbarkeit hier aber zu kurz. Erstens steht vor *übrigen* ein artikelwertiges Wort (s. Abschnitt 12.5.2), und Artikel können per Definition nur vor Substantiven stehen. Neben seiner Artikelfunktion ist *im* vor allem eine Präposition, die den Dativ zuweist, und die Form von *übrigen* könnte problemlos die eines substantivierten Adjektivs sein. Insgesamt ist *im übrigen* syntaktisch also nicht von einer normalen PP zu unterscheiden. Zweitens handelt es sich bei *im übrigen* um zwei phonologische Wörter, von einer Univerbierung kann also nicht gesprochen werden. Sprecher scheinen keine Bestrebungen zu haben, *im übrigen* so wie *anstatt* phonologisch erkennbar zu univerbieren. Drittens sind in vielen Redensarten und Idiomen Substantive de facto ebenso nicht modifizierbar, wie z. B. in *unter einer Decke stecken*, *Schwein haben* usw. In solchen Fügungen werden die Substantive aber auch nicht kleingeschrieben (\**unter einer decke stecken*, \**schwein haben*), nur weil sie ihre wörtliche Bedeutung verloren haben.

Die Situation bei Verbpartikeln, die sich aus Substantiven oder PPs gebildet haben, ist eindeutiger, also z. B. *rechtgeben* und *instandsetzen*. Modifizierbarkeit ist nicht gegeben, denn weder Artikel und Adjektive noch Relativsätze können *recht* und *stand* noch modifizieren, s. (6).

- (6) a. \*Edgar gab dem Kunden fachmännisches Recht.
- b. \*Edgar setzte den Cadillac in einwandfreien Stand.

In *rechtgeben* und *instandsetzen* bilden alle Bestandteile zusammen (im Gegensatz zu *im übrigen*) außerdem ein einziges prosodisches Wort, innerhalb dessen nur ein Hauptakzent zugewiesen wird, z. B. *in'standsetzen* aus *in'stand* und *'setzen*. Das ist ein guter Hinweis auf eine echte Univerbierung, und im Sinn von Kapitel 8 können wir damit in der Analyse *recht=geben* und *instand=setzen* schreiben. Die Kleinschreibung ist dann insofern plausibel, als im Rahmen der Univerbierung eine echte Verbpartikel entstanden ist, die wie alle Verbpartikeln kleingeschrieben wird. Es kann natürlich nicht ausgeschlossen werden, dass Verfechter von Schreibungen wie *in Stand setzen* in ihrer Varietät des Deutschen hier tatsächlich drei prosodische Wörter realisieren und deswegen zur Großschreibung von *Stand* und damit auch zur Getrenntschreibung der drei Wörter tendieren. Manchen Sprechern erscheinen Beispiele wie (6) auch umso akzeptabler, je öfter sie sie hören bzw. je länger sie darauf starren. Formale Kriterien helfen hier also nur begrenzt weiter und über semantische ist oft nur schwer Einigkeit zu erzielen. Normierungsinitiativen wären gut beraten, einen statistischen Ansatz zu verfolgen und den *üblichen* (also *häufigen*) Gebrauch dieser Einheiten einschließlich ihrer *üblichen* Schreibung zu ermitteln, darauf aufbauend *Empfehlungen* statt verbindlicher Regelungen auszusprechen.

Wir kommen zu den Eigennamen. Für Personennamen wie *Willy Brandt* ist Satz 16.2 völlig unproblematisch, bei potentiellen Namen wie in (7) kommen grammatisch, semantisch und damit auch oft graphematisch mehrere Möglichkeiten infrage.

- (7) a. der Deutsche Bundestag
- b. eine Molekulare Ratsche
- c. am Schwarzen Brett
- d. Das ist Der Spiegel von letzter Woche.

In diesen Fällen geht es vor allem darum, zu entscheiden, ob die jeweiligen Begriffe so speziell gelesen werden, dass sie Eigennamen darstellen. Was genau ein Eigenname ist, ist allerdings (jenseits der Personennamen) nicht einfach zu entscheiden. Als wichtigstes Kriterium gilt gemeinhin, dass mit einem Eigennamen immer genau ein Ding in der Welt bezeichnet wird, und nicht eine Sorte von Dingen. Für den *Deutschen Bundestag* ist dies der Fall, denn es gibt ja nicht mehrere deutsche Bundestage. Bei der *Molekularen Ratsche* ist dies nicht der Fall, denn Molekulare Ratschen könnte es mehrere geben, wenn sie jemand bauen würde. Allerdings handelt es sich nicht um irgendwelche Ratschen, die irgendetwas mit Molekülen zu tun haben, sondern der Begriff *Molekulare Ratsche* ist auf einen sehr spezifischen Apparat festgelegt. Mit der Großschreibung wird hier ggf. diese Spezifität verbunden, also die nicht vollständig kompositionelle Benennung einer recht

spezifischen Sorte von Gegenständen (zum Kompositionalitätsbegriff s. Abschnitt 1.1.1). Das Gleiche gilt für das *Schwarze Brett*, wobei hier sogar die Transparenz der Bildung abhanden gekommen ist (s. Definition 8.3 auf Seite 224), da die betreffenden Objekte nicht einmal schwarz und eigentlich auch kein Brett sein müssen. Die wahrscheinlich zuverlässigste Normierung für alle diese Fälle wäre, bei echten Eigennamen mit singulärem Bezugsobjekt in der Welt die Großschreibung festzulegen (*Deutscher Bundestag*) und alle anderen Adjektive prinzipiell kleinzuschreiben (*schwarzes Brett*, *molekulare Ratsche*).

Ein eher randständiges Problem sind Namen, bei denen der Artikel Teil des Namens ist wie in (7d). Hierbei ist es ungewöhnlich, den Artikel weiter großzuschreiben, wenn er flektiert.

- (8) a. ? Ich lese Den Spiegel.
- b. ? Ich lese Der Spiegel.

Während (8a) wahrscheinlich von vielen Lesern als sehr auffällig empfunden wird, gibt es für (8b) zumindest die Lesart, bei der *Der Spiegel* ohne zu flektieren immer in der Zitatform verwendet wird. Für dieses Problem gibt es vielleicht keine für alle Sprecher zufriedenstellende Lösung, was angesichts seiner Randständigkeit aber sicherlich auch nicht das gesamte System zum Einsturz bringt.

### 16.1.3 Graphematik der Wortbildung

Die in Abschnitt 16.1.2 besprochene Substantivgroßschreibung gehört eigentlich gleichzeitig in diesen Abschnitt, in dem es um Phänomene der Wortbildung geht, die einen Effekt in der Schreibung haben. Konversion zum Substantiv äußert sich in der Großschreibung, z. B. *laufen* als Verb zu *das Laufen* als Substantiv. Im Bereich der Konversion und Derivation sind sonst keine besonderen Anmerkungen innerhalb der Graphematik zu machen.

Für die Komposition gilt dies nicht ganz, denn im Bereich der *Normschreibung* und *Gebrauchsschreibung* gibt es verschiedene Varianten für die Schreibung von Substantiv-Komposita, s. (9).

- (9) a. Abendausritt
- b. Abend-Ausritt
- c. Abend Ausritt
- d. AbendAusritt

Neben der Zusammenschreibung (9a) findet man die Schreibung mit Bindestrich (9b), in der Gebrauchsschreibung aber auch die Spatienschreibung (9c) und die Schreibung mit der sogenannten *Binnenmajuskel* (9d). Da Komposita ein einziges Wort bilden (vgl. Abschnitt 8.1), ist (9a) im Rahmen des Spatienprinzips (Abschnitt 16.1.1) unstrittig. Bei *Abendausritt* handelt es sich um ein Wort, und dementsprechend enthält es keine Spatien.

Für die Beschreibung von (9b) muss zunächst der Bindestrich – ein Nicht-Buchstabe – an sich eingeordnet werden. Er tritt auf in Komposita, als Silbentrennzeichen und in Koordinationen mit Ellipse wie *Luft- und Raumfahrt*. Es ist schwer, eine einheitliche Funktion für den Bindestrich zu finden, aber er kommt ganz offensichtlich nur im Bereich der Wortschreibung zum Einsatz (also nicht als Satzzeichen) und ist damit ein *Wortzeichen*.<sup>2</sup>



## Wortzeichen

## Definition 16.1

*Wortzeichen* sind Nicht-Buchstaben, die im Bereich der Wortschreibungen verwendet werden.

Aus Sicht der Grammatik kommt es infrage, den Bindestrich in Komposita als Markierung der Grenze zwischen den phonologischen Wörtern, die im Kompositum zusammen ein prosodisches Wort bilden, zu analysieren (s. Abschnitt 5.3.3). Dazu passt allerdings nicht, dass er nur sehr sporadisch in dieser Position eingesetzt wird, und dass es vermutlich ganz anders motivierte Faktoren gibt, die die Bindestrichschreibung begünstigen. Die Länge und die Komplexität (Anzahl der Glieder) des Kompositums, Eigennamen- und Lehnwortbeteiligung (*Brandt-Regierung* statt *Brandtregierung* und *Email-Ablage* statt *Emailablage*), seine Häufigkeit bzw. die Produktivität seiner Bildung oder spezifische semantische Relationen zwischen seinen Gliedern spielen eine Rolle bei der Bindestrichsetzung. Komposita wie *Kindergarten* sind z. B. nicht sonderlich produktiv gebildet, und hier scheint *Kinder-Garten* ausgeschlossen.

Die Varianten mit Spatium (9c) und Binnenmajuskel (9d) sind bezüglich ihrer Einordnung problematisch. Die Schreibung mit Spatium verletzt das Prinzip der Spatienschreibung (Satz 16.1), denn Wörter wie *Abendausritt* sind nach der hier vertretenen Grammatik genau ein syntaktisches Wort. Wie in Abschnitt 8.1 gezeigt wurde, haben solche Komposita nämlich eine grammatische Merkmalsausstattung, z. B. nur einen Kasus, ein Genus, ein Numerus. Das Element, das nicht der Kopf ist, verliert seine grammatischen Merkmale und ist damit in der Syntax keine Einheit. Auch wenn sie gelegentlich vorkommt, passt die Spatienschreibung von Komposita also eigentlich nicht ins System. Angesichts der Tendenz des Deutschen, sehr lange Komposita zu bilden, ist allerdings

<sup>2</sup> Diese Aussage beruht auf einer unterstellten Trennung zwischen dem *Bindestrich* - und dem hier gar nicht behandelten *Gedankenstrich* -. Der Gedankenstrich ist zumindest in Druckerzeugnissen länger und hat üblicherweise auch eine feinere Strichstärke. Das typographische Minuszeichen – ist zwar dem Gedankenstrich ähnlich, liegt aber auf einer anderen Höhe, weil es dem horizontalen Strich des Pluszeichens entspricht. Es wird vor allem deshalb selten zwischen diesen drei Zeichen unterschieden, weil handschriftlich die Unterschiede kaum zuverlässig markiert werden können, handelsübliche Schreibmaschinen für alle drei Zeichen nur eine Type hatten, und in Textverarbeitungen der Gedankenstrich und das Minus üblicherweise von Anwendern nicht gefunden werden. Es ist also wahrscheinlich, dass hier für viele Schreiber ein Zeichen mit mehreren Funktionen vorliegt.

auch fraglich, ob sich eine solche Schreibung jemals in größerem Ausmaß durchsetzen könnte, da sie sehr wahrscheinlich zu Ungunsten der Übersichtlichkeit gehen würde. Die Schreibung mit Binnenmajuskel (9d) ist sehr idiosynkratisch. Sie verletzt die Prinzipien der positionsunabhängigen Majuskelschreibung (Satz 16.2) und der Satzschreibung (Satz 16.4 auf Seite 514) insofern, als sie eine neue Umgebung und Funktion für die Majuskel eröffnet. Welche Funktion das genau ist, ist fraglich, aber vermutlich nah an der der Bindestrichschreibung.

### 16.1.4 Abkürzungen und Auslassungen

Zu den Abkürzungen und Auslassungen gehören zunächst echte *Kurzwortbildungen*. Einerseits gibt es sie von einem trunkierenden (abschneidenden) Typus wie *Lok*, *Vopo* oder *Schweini* (vgl. Übung 4 auf Seite 247). Diese Wörter werden graphematisch nicht besonders markiert und verhalten sich grammatisch und graphematisch wie andere Wörter.<sup>3</sup> Den graphematisch interessanten Typus stellen Abkürzungen dar, die aus explizit gelesenen Anfangsbuchstaben von Wortfolgen oder Gliedern von Komposita bestehen (*Akronyme*), z. B. *LKW* [ʔɛlkave:] (*Lastkraftwagen*), *AU* [ʔa:ʔu:] (*astronomische Einheit*), *SHK* [ʔɛshaka:] (*studentische Hilfskraft*). Hierbei handelt es sich um genuine Wörter, die sich zwar aus einer rein graphischen Abkürzungskonvention ergeben, die aber als Klasse klar benennbare grammatische Eigenschaften haben, wie z. B. die Betonung auf der letzten Silbe. In Fällen, wo sich dies anbietet (typischerweise wenn sich eine Folge aus Vokal, Konsonant und Vokal ergibt), werden sie allerdings auch gerne mit Erstsilbenakzent und nicht buchstabierend gelesen, also *ASU* [ʔa:zu] (*Abgassonderuntersuchung*). Der besondere Charakter dieser Bildungen (und ihre Verankerung im grammatischen System) zeigt sich auch an der s-Plural-Bildung, die an die Stelle der Pluralbildung des Vollwortes tritt, also *LKWs*, *AUs*, *SHKs*, *ASUs*. Gelegentliche gespreizte Schreibungen wie *\*den SHKen* für *den studentischen Hilfskräften* sind insofern ungewöhnlich, als es sich bei den betreffenden Wörtern eben nicht um reine Buchstaben-Abkürzungen handelt, denen man die Flexion des zugehörigen Vollwortes verpassen kann, sondern um Kurzwörter, die wie zu erwarten die s-Flexion nehmen. Kaum hört man dementsprechend die Realisierung *\*[ʔɛshaka:ən]*. Mit gleichem Recht könnte man sonst auch *\*den Loken* (für *den Lokomotiven*) oder *\*den Fundin* (für *den Fundamentalpolitikern*) schreiben und sprechen.

Die echten, mit Punkten markierten Schreib-Abkürzungen wie *Abk.*, *usw.* oder *z.H.* sind graphematisch vor allem interessant, weil sie das Funktionsspektrum des Punktes über seine Kernfunktion (Abschnitt 16.2.2) hinaus erweitern. Sie haben in der Regel keine eigene phonologische Korrespondenz und werden beim lauten Lesen zu vollen Wörtern rekonstruiert (also z. B. *usw.* zu *und so weiter*), gelegentliche Späße wie z. B. [ʔʊzəvə] (oder ähnlich) für *usw.* ausgenommen.

Den interessantesten Fall von Abkürzungen im weitesten Sinn findet man in der Form von sogenannten *Klitisierungsphänomenen* und ihrer Verschriftung. Klitisierung ist ein

<sup>3</sup> Mit der Besonderheit, dass viele von ihnen auf Vollvokal enden und damit nicht ganz perfekte Wörter des Kernwortschatzes sind.



Prozess, bei dem Wörter typische Worteigenschaften verlieren und sich eher in die Richtung eines Affixes entwickeln, ohne jedoch (zunächst) ganz dort anzukommen. Sie werden zum Klitikon, vgl. Definition 16.2.



### Klitisierung (Klitikon)

### Definition 16.2

Ein Wort *klitisiert* (wird zum *Klitikon*), wenn es seinen Wortakzent verliert und sich prosodisch einem vorangehenden (*Enklise*) oder folgenden Wort (*Proklise*) anschließt. Morphologisch bleibt es selbständig, wird also nicht zum Affix.

Klitisierungen findet man im deutschen Standard wenige, in der gesprochenen Sprache und in Gebrauchsschreibungen aber durchaus mehr. Relevante Beispiele sind in (10)–(12) zusammengefasst.

- (10) im, zum, zur, ins
- (11) a. durch's, auf's, mit'm, so'n, so'nen  
b. ich's, geht's, hat's
- (12) a. durchs, aufs, mitm, son, sonen  
b. ichs, gehts, hats

In (10) sind bereits vollständig standardisierte Klitisierungsprodukte als Endergebnis einer historischen Entwicklung zu sehen. In diesen Fällen haben sich die Klitika *m*, *r* und *s* (teilweise bereits unsegmentierbar) mit dem vorangehenden Wort verbunden und verhalten sich wie Affixe (s. auch Abschnitt 12.5.2). Auf der Ebene der Schreibung wird dies dadurch abgebildet, dass sie auch wie Affixe (also ohne Spatien oder sonstige Kennzeichen) geschrieben werden. In (11) sind weniger stark standardisierte Klitisierungen mit Apostroph geschrieben. Der Apostroph zeigt hier wahrscheinlich nicht nur das Fehlen von Buchstaben, sondern auch die Stammgrenze an. Wenn wir diese Klitisierungen schreiben wie in (12), sind vor allem Wörter wie *mitm* auffällig, weil sie einen silbischen Nasal (s. Abschnitt 4.6.2) verschriften und dadurch eine Buchstabensequenz ergeben, die sonst nicht vorkommt, und bei der die morphologische Segmentierung recht unklar ist. Obwohl der Apostroph also bei diesen nicht kanonischen Klitisierungen eine gut benennbare und wichtige Funktion hat, findet man in entsprechenden Registern durchaus Schreibungen wie in (12). Falsch sind diese allerdings insofern auch nicht, als die Entwicklung zu einer Situation wie in (10) für einzelne Schreiber unterschiedlich stark fortgeschritten sein kann, so dass (12) die angemessenere Schreibung für sie ist. Wie so oft bieten das grammatische System inklusive der Schreibprinzipien mehrere Möglichkeiten an, und Sprecher bzw. Schreiber bedienen sich ihrer individuell verschieden.

Bezüglich *son* und dem verkürzten Indefinitartikel *n*, *ne*, *nen* usw. hat man im Übrigen festgestellt, dass besondere Entwicklungen innerhalb der Sprecher- und Schreiber-gemeinschaft im Gange sind. Bei *son* ist vor allem die Ausbildung eines Plurals wie in *sone Pferde* markant, der sich nicht auf eine einfache Klitisierung reduzieren lässt, weil *ein* keinen Plural hat (\**so eine Pferde*). Bei *son* handelt es sich also vielmehr um ein neues Pronomen als um das Ergebnis einer Klitisierung, weswegen Schreibungen wie *so'n* nicht (mehr) angemessen sind.

Der Indefinitartikel *n* kommt z. B. auch satzinitial vor, kann also zumindest nicht immer eine Enklise darstellen.<sup>4</sup> Da die Apostrophschreibung mehr ist als eine einfache Markierung von fehlendem Material, sondern eben auch Stammgrenzen markiert, ist besonders die satzinitiale Verwendung von apostrophiertem *n* dem System fremd, vgl. (13). Variante (13b) ist gegenüber (13a) die schlechtere Lösung.

- (13) a. Nen Ausritt hat Vanessa heute nicht mehr geplant.  
b. 'Nen Ausritt hat Vanessa heute nicht mehr geplant.

Außerdem findet man die aufgefüllte Form *nen* wie in *nen Kind*, die ebenfalls dafür spricht, dass es sich nicht mehr nur um einen einfachen Reduktionsprozess handelt (\**einen Kind*). Damit ist also auch bei diesem neuen Artikel die Apostrophschreibung nur noch begrenzt einschlägig. Hinzu kommt, dass die Genitive *nes* und *ner* wie in \**der Mustang nes Freundes* oder \**die Corvette ner Freundin* nicht verwendet werden, obwohl sie im Rahmen eines Klitisierungsprozesses ja durchaus verfügbar sein sollten. Es bildet sich hier vielmehr ein neuer Indefinitartikel heraus, der zunächst umgangssprachlich und in Gebrauchsschreibungen alternativ zum Artikel *ein* existiert und sehr spezifische Eigenschaften hat, die *ein* nicht hat.

Angesichts der genannten Funktion des Apostrophs kann man nun auch das vieldiskutierte apostrophierte *s* in Fällen wie (14) bewerten.

- (14) a. \* Emma's Lebkuchen  
b. \* legendäre Auto's

Dass hier wie manchmal vermutet der Einfluss des Englischen am Werk ist, könnte für (14a) – den sogenannten *sächsischen Genitiv* – eventuell stimmen, aber für (14b) definitiv nicht. Selbst wenn das Englische beim Genitiv das Vorbild wäre, würde uns das noch nichts darüber sagen, ob die Schreibung ins deutsche System passt oder nicht. Allein aus dem deutschen System heraus lässt sich aber argumentieren, dass sie *nicht* hineinpasst.<sup>5</sup> Es handelt sich bei *-s* um Flexionsaffixe, die Genitiv und Plural der *s*-Flexion anzeigen. Wie weiter oben in diesem Abschnitt argumentiert wurde, werden sonst im Deutschen Flexionsaffixe nie durch Apostroph abgetrennt. Es gibt in (14) weder einen Bedarf, die

<sup>4</sup> Proklise wird für das Deutsche weitgehend ausgeschlossen.

<sup>5</sup> Damit sage ich nicht, dass diese Schreibung in irgendeinem Sinn *verboten* gehört (s. Abschnitt 1.2.3). Ich möchte genausowenig voraussagen, dass sie sich nicht durchsetzen könnte. Die linguistisch interessante – hier aus Platzgründen nicht zu führende – Diskussion wäre, inwiefern sich das System verändern würde, falls sie sich durchsetzen könnte.

Stammgrenze zu markieren, noch ist irgendwelches ausgelassenes Material zu rekonstruieren, und der Apostroph wird damit jenseits seiner sonst im System verankerten Funktion verwendet. Das Englische hat im Übrigen eine zusätzliche Motivation, das 's des Genitivs mit dem Apostroph graphematisch besonders zu markieren. Es ist nämlich eigentlich kein Flexionsaffix, sondern eine Art Klitikon, das auch an komplexere NPs angefügt werden kann, vgl. (15) und vor allem (15b).

- (15) a. Emma's gingerbread  
b. the Queen of Denmark's gingerbread

Die Situation ist also eine ganz andere als im Deutschen, wo -s ein ganz normales Flexionsaffix ist.

### 16.1.5 Konstantschreibungen

Im Bereich der Wortschreibungen geht es in diesem Abschnitt abschließend um ein wichtiges Prinzip, mit dem wir uns unter anderem nochmal auf Schärfungs- und Silbengelenkschreibungen sowie *h*-Schreibungen an der Silbengrenze (s. dazu Abschnitt 15.3.1) rückbeziehen. Dort wurde besprochen, dass im Kernwortschatz der kurze geschlossene Einsilbler bis auf wenige Ausnahmen mit Schärfungsschreibung geschrieben wird (*platt*, *Rock*, *Kamm*). Andererseits wurde betont, dass die Schärfungsschreibung vor allem als Silbengelenkschreibung motiviert ist (*platter*, *Röcke*, *Kämme*). Wenn man das Prinzip der Konstantschreibung zugrundelegt, kann man erklären, warum die eigentlich überflüssige Schärfungsschreibung im Einsilbler erfolgt. Es wird Satz 16.3 aufgestellt.



#### Prinzip der Konstantschreibung

#### Satz 16.3

Wortformen eines Stammes (in zweiter Näherung eines Wortes) werden möglichst konstant (also im weitesten Sinn *ähnlich*) geschrieben.

Da nun in Formen wie *platter*, *Röcke* und *Kämme* die Schärfungsschreibung als Gelenkschreibung nötig ist, um die phonetischen Korrelate \*[pla:tə], \*[rø:kə] und \*[kɛ:mə] zu verhindern, kann man dem Prinzip der Konstantschreibung bei diesen Stämmen nur gerecht werden, wenn die einsilbige Form die Schärfungsschreibung übernimmt. Anders gesagt wird *Rock* also vor allem deshalb nicht *\*Rok* geschrieben, weil *\*Røke* nur \*[rø:kə] und nicht [røkə] gelesen werden könnte. Damit kann man die Schärfungsschreibung weitgehend als Silbengelenkschreibung umdeuten (aber siehe Übung 1), und die kurzen geschlossenen Einsilbler mit Schärfungsschreibung gehen auf das Konto der Konstantschreibung.

Mit dem Prinzip der Konstantschreibung lassen sich auch  $\beta$ -Schreibungen wie *aß* (statt \**as* wie in *las*) erklären. Zwar ist *aß* nicht besonders konstant zum Präsensstamm *ess*, aber dieser ist eben auch ein anderer Stamm.<sup>6</sup> Da innerhalb der Formen des Präteritalstamms *aßen* nur mit  $\beta$  geschrieben werden kann, weil sowohl \**asen* als auch \**assen* nicht das gewünschte phonologische Korrelat haben (s. Abschnitt 15.3.1), ist *aß* die konstanteste aller Möglichkeiten. Schreibungen wie \**Fluß* aus der Zeit vor der Orthographiereform von 1996 waren aber die Normierung einer ungrammatischen Form, weil einerseits (untypisch vor  $\beta$ ) ein kurzes /ʊ/ vorliegt, und weil \**Fluß* außerdem keine Konstantschreibung zu *Flüsse* ist.

Formen wie *siehst* sind nun ebenfalls systematisch erklärbar. Das *ie* für /i:/ ist als einzige Dehnungsschreibung nahezu obligatorisch, und das *h* stellt eine Konstantschreibung zu den Formen des Verbs dar, in denen *h* die Silbengrenze markiert (Abschnitt 15.3.3). Es liegt also keine doppelte Dehnungsschreibung vor, sondern eine obligatorische Dehnungsschreibung und eine Konstantschreibung.

Üblicherweise wird auch die starke graphische Ähnlichkeit der Umlautvokale als Zeichen des Prinzips der Konstantschreibung gewertet. Graphisch sind also Wörter wie *öfter* zu *oft* und *brünstig* zu *Brunst* stammkonstanter, als wenn eigene Buchstaben mit stark abweichender Form verwendet würden. Damit argumentiert man allerdings überwiegend historisch (sprachgeschichtlich), weil im gegenwärtigen System schlicht keine Alternativen zu den Buchstaben *ö* und *ü* existieren.<sup>7</sup> Nur *a* und *ä* sowie *au* und *äu* sind im gegenwärtigen System für diese Art der Konstantschreibung relevant. Im Fall von *ä*-Schreibungen, die mit ungespanntem [ɛ] korrespondieren, existiert durchaus die alternative Schreibung *e*. In Stämmen mit umgelauteitem *a* wird allerdings konsequent der ähnlichere Buchstabe *ä* geschrieben (*Säcke* statt \**Secke* zu *Sack*). Für gespanntes [ɛ:] wie in *Stäbe* [ʃte:bə] zu *Stab* [ʃta:p] käme eine *e*-Schreibung allerdings gar nicht infrage, weil \**Stebe* im Standard immer \*[ʃte:bə] entspräche. Die *ä*-Schreibungen für gespanntes [ɛ:] erklären sich in diesem Fall also ohne das Prinzip der Konstanz. Beim umgelauteitem Diphthong *äu* [œ] zu *au* – für den die Alternative *eu* existiert –, wird hingegen im Sinne der Stammkonstanz niemals auf *eu* ausgewichen. Dass man also niemals \**Reume* statt *Räume* oder \**leuft* statt *läuft* schreibt, hat durchaus damit zu tun, dass diese Schreibung konstanter zu denen der Stämme *Raum* und *lauf* sind. Wenn man die Konstanz der Silbengelenkschreibung und der Umlautgraphien zusammen betrachtet, gäbe es ohne das Prinzip der Konstantschreibung im Paradigma eines Wortes also (auf Basis der anderen Schreibprinzipien) ungünstige Schreibungen wie \**Kam* und \**Kemme* statt *Kamm* und *Kämme*. Inwieweit das System der Konstantschreibung im Verbund mit der Schärfungsschreibung als Gelenkschreibung noch eine produktive Regularität des Systems ist, ist allerdings schwierig zu beurteilen. Es ist gut möglich, dass wir in vielen Fällen das Produkt einer historischen Entwicklung beobachten und es sich bei Konstant- und Gelenkschreibung um diachrone Prinzipien handelt (s. auch Übung 1).

<sup>6</sup> Die Schreibprinzipien sind sozusagen nicht dafür verantwortlich, dass es suppletive unregelmäßige Verben mit gibt (vgl. Abschnitt 10.2.7, insbesondere Seite 316). Um ein extremeres Beispiel zu nennen: Es ist sicherlich kein Bruch des Prinzips der Konstantschreibung, dass *war* nicht konstant zu *sei* geschrieben wird. Die Schreibung kann schließlich nicht konstanter sein als die Morphophonologie es erlaubt.

<sup>7</sup> Die Alternative *y* zu *ü* kann vernachlässigt werden, weil sie extrem selten und auf Lehnwörter – in der Regel außerhalb des Kernwortschatzes – beschränkt ist.

Damit endet der (alles andere als vollständige) Überblick über wortbezogene Schreibungen im Deutschen. Wörter wurden in diesem Buch als die kleinsten Einheiten der Syntax behandelt, die Phrasen und Sätze bilden. Ob und wie Phrasen und Sätze in der Schreibung kodiert werden, ist Thema von Abschnitt 16.2.



### Zusammenfassung von Abschnitt 16.1

Spatien trennen syntaktische Wörter. Morphosyntaktische Univerbierung kann zur Zusammenschreibung führen. Wortklassen werden i. d. R. in der Schreibung nicht markiert, außer im Fall der positionsunabhängigen Substantiv- und Eigennamengroßschreibung. Ehemalige Substantive, die ihren Status als Substantiv verloren haben, können dementsprechend kleingeschrieben werden. Aus Buchstaben-Abkürzungen hervorgegangene Wörter wie *LKW*, die komplett in Majuskeln geschrieben werden, sind Kurzwörter mit spezifischen grammatischen Eigenschaften. Klitisierung wird im Deutschen durch den Apostroph markiert, kann bei voranschreitender Konventionalisierung aber auch zu einer Zusammenschreibung führen. Konstantanschreibungen sichern die Wiedererkennbarkeit von Stämmen bei Flexions- und Wortbildungsprozessen – eventuell aber eher als historisches Prinzip. Wir finden sie prominent in Form der Schärfungsschreibungen im Einsilbler.

## 16.2 Schreibung von Phrasen und Sätzen

### 16.2.1 Graphematik der Phrasen

Mit diesem Abschnitt kommen wir zur *Interpunktion*. Innerhalb der Interpunktion beschränken wir uns vor allem auf die zentralen Zeichen *Komma* und *Punkt*. Graphematisch betrachtet ist im Bereich der Phrasen (unterhalb der Nebensatz- und Satzebene) nicht viel zu holen, zumindest wenn man wie hier die Schreibungen von Nebensätzen und ähnlichem in den Bereich der Satzschreibungen (Abschnitte 16.2.2 und 16.2.3) verschiebt. Ein wichtiger Bereich, in dem das Komma eine seiner Kernfunktionen hat, sind allerdings Aufzählungen. In Abschnitt 12.2 wurde argumentiert, dass Konjunktionen zwei Phrasen gleichen Typs (also zwei NPs, zwei APs usw.) zu einer Phrase desselben Typs verbinden können. Obwohl es bisher nicht ausdrücklich erwähnt wurde, gilt dies auch für satzförmige Strukturen wie Komplement- oder Relativsätze. Wie schon in Abschnitt 12.3.4 in der Diskussion von koordinierten APs angedeutet, kann man das Komma in Aufzählungsstrukturen als eine rein graphische Konjunktion betrachten. Wie in

(16) wird dabei die letzte Phrase üblicherweise mit einer normalen Konjunktion statt mit Komma angefügt.

(16) Vanessa putzt Tarek, Bird Brain und Dragonfly.

Zum Komma und seiner Funktion kommen wir in Abschnitt 16.2.3 nochmals zurück. Es gibt diverse weitere Möglichkeiten, Aufzählungen graphisch zu kennzeichnen, die im Kern alle ähnlich wie das Komma funktionieren, aber graphische Besonderheiten aufweisen und teilweise stark auf bestimmte Kontexte oder Schreibstile beschränkt sind. Zu diesen Zeichen zählen das Et-Zeichen &, der Listenstrich – und das Pluszeichen +. Auf jeden Fall ist die Strukturebene, auf der das Komma und die anderen genannten Zeichen angesiedelt sind, nicht das Wort, sondern die Ebene der Phrasen und Sätze. Es sind *syntaktische Zeichen* gemäß Definition 16.3.



### Syntaktisches Zeichen

### Definition 16.3

*Syntaktische Zeichen* sind Nicht-Buchstaben, die im Bereich der Phrasen- und Satzschreibungen verwendet werden.

Im Bereich der Phrasenschreibung sind ansonsten noch *Parenthesen* zu berücksichtigen. Unter Parenthesen verstehen wir hier phrasenförmige Einschübe, die in den Satzzusammenhang gestellt werden, aber zu diesem keine reguläre syntaktische Beziehung haben. Sie sind im Normalfall keine syntaktischen Konstituenten des Satzes. Für Parenthesen kommen verschiedene Markierungen infrage, insbesondere der Gedankenstrich, die Klammer und das Komma. Vgl. die Beispiele in (17).

- (17) a. Emma ist – es war wohl gestern – alleine ausgeritten.  
b. Emma ist (es war wohl gestern) alleine ausgeritten.  
c. Emma ist, es war wohl gestern, alleine ausgeritten.

Der Gedankenstrich in (17a), die Klammern in (17b) und das Komma in (17c) sind für diesen Zweck ähnlich oder gleich gut funktionierende Markierungen der Nicht-Integriertheit der Parenthese in die Syntax des Satzes. Die Parenthese *es war wohl gestern* ist selber ein vollständiger Verb-Zweit-Satz und lässt sich nach den Schemata aus Kapitel 12 und Kapitel 13 nicht in den größeren Satz integrieren. Nach meinem Kenntnisstand ist es empirisch nicht geklärt, welche Markierung für Parenthesen (ggf. abhängig von der Art und Position der Parenthese) Schreiber bevorzugen. Die Rolle des Kommas im Bereich der Satzverknüpfungen ist hingegen relativ klar, und um sie geht es unter anderem in den Abschnitten 16.2.2 und 16.2.3.

### 16.2.2 Graphematik unabhängiger Sätze

Unabhängige Sätze sind in erster Näherung das, was mit Definition 13.1 (Seite 385) eingegrenzt wurde, also ein finites Verb mit all seinen Ergänzungen, das nicht von einer anderen Konstituente abhängt. Während (18) also ein unabhängiger Satz ist, ist das eingeklammerte Material in (19) nach dieser Definition jeweils kein unabhängiger Satz.

- (18) Die Freundinnen reiten aus.
- (19) a. Emma weiß, dass [die Freundinnen ausreiten].  
 b. Emma reitet aus, weil [das Wetter schön ist].  
 c. Emma behauptet, [die Freundinnen reiten aus].

In (19a) und (19b) wird das eingeklammerte Material (jeweils eine VP) von einem Komplementierer regiert. Diese VPs können nur innerhalb eines vollständigen Satzes vorkommen, aber selber keinen bilden. In (19c) hängt eine Hauptsatzstruktur (V2), die völlig identisch zu (18) ist, vom Verb *behaupten* ab. Auch wenn dieser Satz unabhängig sein könnte, ist er es im gegebenen Fall nicht, denn er wird von einem anderen Verb regiert.

Die graphematischen Markierungen unabhängiger Sätze sind bekannt. Einerseits wird im graphematischen unabhängigen Satz das erste Wort positionsbedingt mit einer einleitenden Majuskel geschrieben, andererseits finden wir den Punkt als das wichtigste *Satzendezeichen*. Wird Material, das nicht satzfähig ist, entsprechend markiert, ergeben sich in erster Näherung ungrammatische Konstruktionen wie in (20).

- (20) a. \* Die Freundinnen ausreiten.  
 b. \* Das Wetter schön ist.  
 c. \* Reiten aus.

In (20a) und (20b) handelt es sich um die nicht satzfähigen VPs aus (19). In (20c) ist der Satz nicht vollständig, weil das Subjekt fehlt. Zumindest im Bereich der Gebrauchsschreibungen ist die Angelegenheit allerdings ein bisschen komplexer, worauf am Ende dieses Abschnitts kurz eingegangen wird, z. B. mit Beispiel (26) auf Seite 515.

Alternativ zum Punkt kommt optional das *Ausrufezeichen* als Satzendezeichen infrage. In Fragen ist das *Fragezeichen* obligatorisch. Ausrufezeichen und Fragezeichen haben im Gegensatz zum Punkt zusätzliche semantische bzw. pragmatische Funktionen, prototypisch die Markierung von Ausruf und Frage. Sie können sehr eingeschränkt auch an anderen Positionen vorkommen, vgl. (21).

- (21) a. Emma ist alleine(!) ins Outback geritten.  
 b. Ich habe gehört, Vanessa(?) hätte Tarek geputzt.

Die Verwendungen in (21) können aber im Gegensatz zur Verwendung als Satzschlusszeichen durchaus als randständig bezeichnet werden. Wir gehen also hier ganz klassisch

davon aus, dass der Punkt, das Ausrufezeichen und das Fragezeichen die Satzschlusszeichen sind, und dass die beiden letztgenannten zusätzliche Funktionen haben (und in weiteren Kontexten auftreten) können.

Das bisher besprochene System der syntaktischen Zeichen erlaubt eine Doppeldeutigkeit im Bereich der Satzinterpunktion. Weil das Komma genauso wie Konjunktionen alle Arten von Konstituenten koordinieren kann, sind Alternativschreibungen wie in (22) möglich.

- (22) a. Emma reitet aus, Vanessa putzt Dragonfly.  
b. Emma reitet aus. Vanessa putzt Dragonfly.

Zweifelsohne sind die beiden Sätze vor und nach dem Komma in (22a) nach unserer Definition unabhängig. Außerdem zeigt (22b), dass der Satzende-Punkt hier durchaus eine gute Option ist. Trotzdem kann das Koordinationskomma zum Einsatz kommen, also ein syntaktisches Zeichen, das eigentlich zur Markierung syntaktischer Unabhängigkeit schlechter geeignet ist als die Satzendezeichen. Schreiber haben wahrscheinlich gute Gründe, Variante (22a) oder (22b) zu wählen. Bei der Erklärung ist zu berücksichtigen, dass sich bestimmte Satzpaare besser für eine Kommaschreibung eignen als andere, vgl. (23).

- (23) a. ? Gestern wurden die Pferde neu behuft, die Lichtgeschwindigkeit ist in allen Bezugssystemen konstant.  
b. Gestern wurden die Pferde neu behuft und die Lichtgeschwindigkeit ist in allen Bezugssystemen konstant.

Aus ganz verschiedenen inhaltlichen bzw. semantischen und syntaktischen Gründen eignen sich die Sätze in (23) nicht zur Koordination, wobei die Koordination mit *und* wenigstens näherungsweise grammatisch wirkt, was für die Version mit Komma stark angezweifelt werden kann. Im Vergleich dazu ist (22) ein ideales Beispiel für gut koordinierbare Sätze, weil sich eine Reihe aus zwei syntaktisch und semantisch gleich strukturierten Sätzen ergibt. Der Sprecher oder Schreiber stellt durch die Reihung der Sätze den Kontrast zwischen dem, was Emma tut, und dem, was Vanessa tut, in den Vordergrund. Eine umfassende Beschreibung der Faktoren, die die verschiedenen möglichen Strukturen hier begünstigen, würde den gegebenen Rahmen sprengen. Als Erkenntnis kann aber Satz 16.4 festgehalten werden.



## Graphematisch unabhängiger Satz

## Satz 16.4

Der graphematisch unabhängige Satz wird mit einleitender Majuskel geschrieben und durch ein Satzendezeichen abgeschlossen. Er besteht ggf. aus mehreren



syntaktisch unabhängigen Sätzen, die durch Komma getrennt sind.

Wir haben behauptet, dass die drei Satzendezeichen (in Zusammenarbeit mit der Großschreibung) in ihrer prototypischen Verwendung eine längere Rede in Teile trennen, innerhalb derer die syntaktischen Regularitäten (s. Kapitel 12 bis 14) beobachtbar sind. Jenseits der Satzgrenze – im Schriftmedium markiert durch Satzendezeichen – gelten sie nicht. Man erwartet z. B. nach einem Punkt nicht, dass noch Ergänzungen oder Angaben folgen, die zum abgeschlossenen Satz gehören, vgl. (24). Genauso können Nebensätze zwar ganz ans Ende nach ihren Matrixsatz gestellt werden wie in (25a), aber nicht nach den nachfolgenden Satz wie in (25b).

- (24) \* Wir haben gestern den ganzen Tag behuft. Die Pferde.
- (25) a. Wir haben das Pferd gestern neu behufen lassen, das immer so gerne ins Gelände reitet. Der Hufschmied meinte, es wäre höchste Zeit.  
 b. \* Wir haben das Pferd gestern neu behufen lassen. Der Hufschmied meinte, es wäre höchste Zeit. Das immer so gerne ins Gelände reitet.

Im Gegensatz dazu stellen Beispiele wie die in (26) ein Problem dar, weil hier Satzendezeichen verwendet werden, aber das abgetrennte Material nach unserer Definition nicht satzförmig ist.

- (26) a. Edgar öffnete die Motorhaube. Totalschaden.  
 b. Ich, ein Lügner?  
 c. Raus!

Wir sprechen diese Probleme jetzt eher an, als sie zu lösen. Den Beispielen in (26) fehlt vor allem ein finites Verb. Man kann jetzt versuchen, alle diese Fälle als Ellipsen zu interpretieren und damit zu unterstellen, dass hier Material weggelassen wurde, das man aber rekonstruieren kann, um den Satzstatus sicherzustellen. Es käme so etwas wie in (27) heraus.

- (27) a. Edgar öffnete die Motorhaube. Es war ein Totalschaden.  
 b. Ich soll ein Lügner sein?  
 c. Mach, dass du rauskommst!

Gegen diesen Ansatz als allgemeine Erklärung spricht vor allem, dass er nicht erklärt, warum bestimmte Typen solcher angeblichen Ellipsen bevorzugt sind, andere aber nicht. Die interessante Frage wäre also, warum *Raus!* häufiger ist als *Pullover!* oder *Dürfen!* usw. Hier fehlt der Raum, um auf solche Fragen einzugehen. Sprecher und Schreiber geben hier ganz allgemein gesagt bestimmten Einheiten, die keine prototypischen Sätze sind, durch die graphischen Markierungen eine größere Unabhängigkeit. Damit nehmen diese

Einheiten Züge einer Äußerung an. Mit den grammatischen Eigenschaften eines Satzes hat das Ganze also eventuell nur bedingt zu tun, mit seinen semantischen und pragmatischen Eigenschaften (die in Abschnitt 13.1 kurz angesprochen wurden) aber unter Umständen sehr viel. Mit einer kategorischen Eins-zu-eins-Definition von graphematischen Sätzen oder Interpunktionszeichen kommt man in der Sache auf jeden Fall nicht weiter.

### 16.2.3 Graphematik von Nebensätzen und Verwandtem

Dass Nebensätze mit Komma abgetrennt werden (sollen), ist ein elementarer und jedem Absolventen einer Schule im deutschsprachigen Raum bekannter Grundsatz. Egal, wo sie stehen, werden Nebensätze (zunächst alle Strukturen, die in Abschnitt 13.4 besprochen wurden) links und rechts (falls der linke Rand nicht mit dem Satzanfang bzw. der rechte Rand nicht mit dem Satzende zusammenfällt) mit einem Komma begrenzt, vgl. (28).

- (28) a. Jeder, der gerne reitet, mag eigentlich auch Pferde.  
b. Falls das Wetter gut ist, reiten Emma und Vanessa aus.  
c. Alle wissen, dass Tarek kein Pferd für Anfänger ist.

Dadurch, dass Nebensätze oft im Vorfeld und Nachfeld stehen, ist für diese Feldergrenzen das Komma sehr charakteristisch, aber natürlich kein wirklich zuverlässiges Kennzeichen. Das Nebensatzkomma ist also niemals ein *Felderkomma*, sondern wird durch Satz 16.5 charakterisiert. Die Bezeichnung *Nebensatzkomma* ist dabei nicht optimal, wie sich gleich im Anschluss zeigen wird.



#### Nebensatzkomma

#### Satz 16.5

Das *Nebensatzkomma* markiert Konstituenten, die prototypisch eine VP enthalten und innerhalb ihres Matrixsatzes Satzglieder sind.

Die Frage ist, ob dasselbe in Sätzen wie in (29) gilt. Anders formuliert ist die Frage, ob die Infinitiv-VPs in (29) grammatisch und graphematisch in die Nähe von Nebensätzen mit finitem Verb gestellt werden können.

- (29) a. ob Vanessa öfter auszureiten scheint  
b. ob Vanessa wünscht(,) am Abend auszureiten  
c. ob Emma glaubt, dass Vanessa wünscht, am Abend auszureiten  
d. ob Vanessa Tarek putzt, um später auf ihm auszureiten

In allen Sätzen aus (29) liegen *zu*-Infinitive vor (vgl. Abschnitte 14.8.3 und 14.9). In (29a) regiert das Halbmodalverb *scheinen* diesen *zu*-Infinitiv, der obligatorisch kohärent konstruiert. Im optional inkohärenten Fall mit Kontrollinfinitiven in (29b) scheint das Komma mehr oder weniger optional zu sein. Wenn der *zu*-Infinitiv über eine Nebensatzgrenze nach rechts versetzt wird wie in (29c), was nur mit inkohärenten Infinitiven geht, steht das Komma obligatorisch. Es kann natürlich nicht entschieden werden, ob hier die rechte Grenze des Komplementsatzes markiert wird oder die linke Grenze des Infinitivs. Bei Angaben in Form des *zu*-Infinitivs wie in (29d) ist das Komma im Grunde nicht weglassbar. Diese werden zudem gerne ins Vor- oder Nachfeld und nur selten ins Mittelfeld gestellt.

Der *zu*-Infinitiv hat also eine Nähe zu Nebensätzen, weil er ähnliche Positionen im Satz einnimmt wie diese, und weil er unter Umständen eine eigene Phrase bilden kann, die unabhängig vom Verbkomplex ist. Die wichtigen Unterschiede des *zu*-Infinitivs zum Nebensatz sind, dass das Verb nicht finit ist und dass er prototypisch ohne Komplementierer auftritt. Ob man daher die *zu*-Infinitive zu den Nebensätzen zählen will oder nicht, ist abhängig von der spezifischen Theorie und persönlichem Geschmack. Die Interpunktion hat jedenfalls eine deutliche Tendenz, anhand der Kohärenz des *zu*-Infinitivs zu entscheiden, ob mit Komma getrennt wird oder nicht.

Viele Interpunktionszeichen sind hier aus Platzgründen unberücksichtigt geblieben, z. B. das Semikolon oder der Doppelpunkt. Die weiterführende Literatur hat auch zu ihnen eine Fülle von Daten und theoretischen Analysen parat. Und wie bei allen grammatischen Phänomenen haben wir als Sprecher, Hörer, Schreiber und Leser jederzeit die Möglichkeit, selber nach Regularitäten im Gebrauch zu suchen.



## Zusammenfassung von Abschnitt 16.2

Phrasen werden im Allgemeinen nicht interpunktiert. Ausnahmen können durch parenthetische Phrasen gebildet werden (Gedankenstrich, Klammer, Komma.) Unabhängige Sätze werden durch Satzschlusszeichen und initiale Majuskel markiert. Äußerungsartige Fragmente, die syntaktisch nicht satzfähig sind, können aber ebenfalls wie Sätze interpunktiert werden. Nebensätze und VPs mit Satzgliedstatus (*zu*-Infinitive) werden durch Komma markiert.

## Übungen zu Kapitel 16

**Übung 1** ♦♦♦ (Lösung auf Seite 562) Warum sind Wörter wie *dann* und *wenn* oder *Mett*, *Müll*, *Suff* problematisch, wenn man die Schärfungsschreibung vollständig auf eine Silbengelenkschreibung und Konstantanschreibungen reduzieren möchte?

**Übung 2** ♦♦◇ (Lösung auf Seite 562) Setzen Sie im folgenden Text alle Kommas, die Sie für angemessen halten und bestimmen Sie die Funktion gemäß den in diesem Kapitel genannten Grundsätzen.<sup>8</sup> Bei Nebensätzen stellen Sie zudem fest, ob ein Adverbialsatz, Komplementsatz, Relativsatz eingeleitet wird. Markieren Sie die Kommas, die eine Struktur beenden, gesondert, und geben Sie an, welche Struktur es jeweils ist.

Eine molekulare Ratsche oder auch Brownsche Ratsche ist eine Nanomaschine die aus brown-scher Molekularbewegung (also aus Wärme) gerichtete Bewegung erzeugt. Dies kann nur funktionieren wenn von außen Energie in das System gebracht wird. Solche Systeme werden in der Literatur meistens Brownsche Motoren (siehe Literatur/Links) genannt. Eine molekulare Ratsche ohne von außen zugeführter Energie wäre ein Perpetuum Mobile zweiter Art und funktioniert somit nicht. Der Physiker Richard Feynman zeigte in einem Gedankenexperiment 1962 als erster wie eine molekulare Ratsche prinzipiell aussehen könnte und erklärte warum sie nicht funktioniert.

Eine molekulare Ratsche besteht aus einem Flügelrad und einer Ratsche mit Sperrzahn. Die gesamte Maschine muss sehr klein sein (wenige Mikrometer) damit die Stöße des umgebenden Gases keinen nennenswerten Einfluss auf sie haben. Die Funktionsweise ist denkbar einfach: Ein Gasteilchen das das Flügelrad beispielsweise so trifft wie durch den grünen Pfeil markiert bewirkt ein Drehmoment das sich über die Achse auf die Ratsche überträgt und diese eine Stellung weiterdrehen kann. Ein Teilchen das wie durch den roten Pfeil markiert auftrifft bewirkt keine Drehung da der Sperrzahn die Ratsche blockiert. Die molekulare Ratsche sollte also aus Wärmeenergie eine gerichtete Bewegung erzeugen was aber nach dem zweiten Hauptsatz der Thermodynamik nicht möglich ist.

Der Sperrzahn funktioniert nur wenn er mit einer Feder gegen die Ratsche gedrückt wird. Auch er unterliegt dem Bombardement der Brownschen Molekularbewegung. Wird er durch diese ausgelenkt beginnt er auf die Ratsche zu schlagen was zu einem Nettodrehmoment entgegen der zuvor angenommen Drehrichtung führt. Die Wahrscheinlichkeit für die Auslenkung des Sperrzahns die groß genug ist um eine Ratschenposition zu überspringen ist  $\exp(-\Delta E/k_B T)$  wobei  $\Delta E$  die Energie die benötigt wird um die Feder des Sperrzahns auszulocken ist  $T$  die Temperatur und  $k_B$  die Boltzmann-Konstante. Die Drehung über das Flügelrad muss aber auch die Feder spannen um in die nächste Position der Ratsche zu gelangen das heißt, die Wahrscheinlichkeit ist ebenfalls  $\exp(-\Delta E/k_B T)$ . Folglich dreht sich die Ratsche im Mittel nicht.

Anders sieht es aus wenn ein Temperaturunterschied zwischen Flügelscheibe und Ratsche vorliegt. Ist die Umgebung des Flügelrades wärmer als die der Ratsche dreht sich die molekulare Ratsche wie zuvor angenommen. Ist die Umgebung der Ratsche wärmer dreht sich die Maschine in die entgegengesetzte Richtung.

---

<sup>8</sup> [http://de.wikipedia.org/wiki/Molekulare\\_Ratsche](http://de.wikipedia.org/wiki/Molekulare_Ratsche) vom 21.03.2015, editiert vom Verfasser.

**Übung 3 ♦♦♦** (Lösung auf Seite 563) Vor Wörtern wie *aber* und *sondern* soll nach den Orthographieregeln ein Komma stehen. Ordnen Sie die Wörter in eine Wortart ein und stellen Sie fest, welche syntaktischen Strukturen durch die Regel mit Komma getrennt werden. Wird das Komma hier gemäß seiner in diesem Kapitel etablierten Funktionen verwendet? Recherchieren Sie ggf., wie die Orthographieregel motiviert wird.

**Übung 4 ♦♦♦** Analysieren Sie die Schreibungen der Formen des Verbs *nehmen* mit Bezug auf Dehnungs- und Schärfungsschreibungen sowie das Prinzip der Konstantschreibung.



## Weiterführende Literatur zu V

**Einführungen** Grundlegend zur Einführung in die Schreibprinzipien des Deutschen ist der *Grundriss* (Eisenberg 2013a: Kapitel 8). Eine kurze Einführung in die Orthographie ist Fuhrhop (2015), und Fuhrhop & Peters (2013) verbindet eine ausführliche Einführung in die Phonologie mit einer ausführlichen Einführung in die theoretische Graphematik. Speziell zur Interpunktion gibt Bredel (2011) einen kompakten Überblick, teilweise mit deutlich anderen Erklärungsansätzen als hier. Maas (1992) liefert eine sehr ausführliche deskriptive Bestandsaufnahme zur deutschen Orthographie vor der Reform von 1996. In den angesprochenen Bereich der Eigennamen führt Nübling u. a. (2012) ein. Der hier vertretene Fremdwortbegriff (einschließlich des Begriffs des Kernwortschatzes) ist kompatibel zu Eisenberg (2012). Einen Überblick über die Diskussionen hinter der letzten großen Reform der deutschen Orthographie bietet Augst u. a. (1997). Einen Überblick über Schriftsysteme im Allgemeinen sowie die Geschichte der Schrift findet man in Dürscheid (2012a) und Coulmas (1989).

**Weiterführende Lesevorschläge** Gallmann (1995) zur Substantivgroßschreibung; Eisenberg (1981) zu Problemfällen der Großschreibung mit besonderer Berücksichtigung der Eigennamen; Schäfer & Sayatz (2014) sowohl zu Klitisierungsphänomenen und deren Verschriftung als auch zur empirisch fundierten Erforschung von Gebrauchsschreibungen; Jacobs (2005) zur Getrennt- und Zusammenschreibung; Buchmann (2015) zu den Wortzeichen; Primus (1993) zum Komma; Primus (2008) zu einer klassischen Domäne des Gedankenstrichs.

# Lösungen zu den Übungen

## Zu Kapitel 4

### Übung 1 (Seite 109)

1. Jubel
2. Zahnarzt
3. Unterweisung
4. Chor
5. Liebesbeweis
6. Ehebruch
7. Schlichter
8. Klüngel
9. Rumpelstilzchen
10. Bache
11. Sieb
12. Glaubenskrieg
13. böseartig
14. Sehnsüchte
15. versonnen
16. Gürtel

### Übung 2 (Seite 109)

1. [ʔaʊfgətaʊt]
2. [xɔ:dəlɪn]
3. [ta:k]
4. [ʔʊmtʁi:bɪç]
5. [ve:zən]
6. [ʔanze:ən]
7. [ve:nɪç] ([ve:nɪk] ist dialektal)
8. [ky:l]
9. [fɛʔaɛn]
10. [ʃpy:lə]
11. [tɪʃ]
12. [ve:ən]
13. [ʔɪç]
14. [le:xə] ([le:xə] entspricht *Lehrer*)

15. [kvaək]

### Übung 3 (Seite 110)

1. [ʔʊntəʃlɒpʃ]
2. [ni:zən]
3. [vɪsən]
4. [zaxfehalt]
5. [defɪnɪʃjɔ:n]
6. [feʔæ̃nshaʊs]
7. [klæ̃nɪçkæt]
8. [za:nətɔ̃tə]
9. [hu:stənzaft]
10. [ʔo:nə]
11. [bəʃtɪmʊŋ]
12. [tu:χ]
13. [ʃʊpsən]
14. [bɛ̃əçən]
15. [lo:ppɹæ̃zʊŋ]



## Zu Kapitel 5

### Übung 1 (Seite 163)

Hier wird jeweils nur ein Beispiel angegeben, auch wenn teilweise sehr viel mehr Minimalpaare existieren.

1. Tank, Dank
2. Bass, Bann
3. wann, Mann
4. Bach, bang
5. Rang, Hang
6. Schluss, Schluck
7. Napf, nass
8. Leine, Laune
9. Kieme, Kimme

### Übung 2 (Seite 163)

Vgl. Abschnitt 7.1.4, Seite 202.

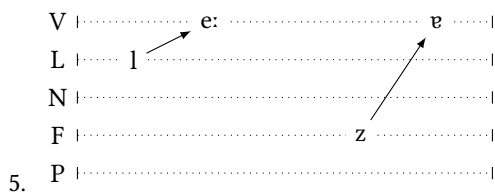
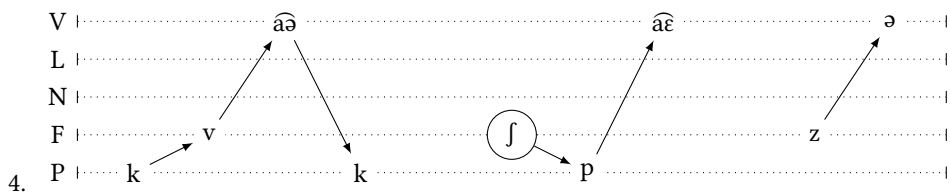
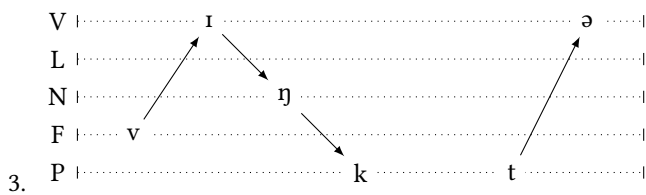
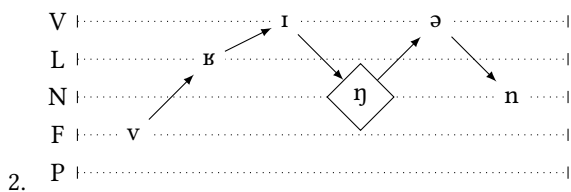
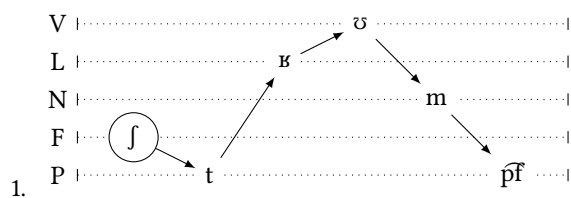
### Übung 3 (Seite 163)

1. In Wörtern wie *Chemie* oder *Chuzpe* kommen [ç] bzw. [χ] (also zugrundeliegendes Segment /ç/) im Anlaut der ersten Silbe des Worts vor. Im Kernwortschatz ist dies keine Umgebung, in der diese Segmente vorkommen. Insofern kann man sagen, dass Realisierungen wie [χʊf̥spə] und [çemi:] im Vergleich zu den meisten Wörtern phonologisch auffällig sind.
2. Realisierungen wie /femi:/ und /kemi:/ setzen ganz andere zugrundeliegende Segmente an und sind bezüglich ihrer Phonotaktik unauffällig, da /f/ und /k/ auch sonst im Anlaut vorkommen. Es wird also im Lehnwort ein zugrundeliegendes Segment substituiert, und das Wort wird damit phonologisch systemkonformer.
3. Dass systemkonforme phonologische Varianten von *Chuzpe* nicht existieren, könnte darauf hindeuten, dass das Wort im allgemeinen seltener, stilistisch eingeschränkter oder schriftsprachlicher ist und damit nicht so gerne den Regularitäten des Kernwortschatzes untergeordnet wird. Zumindest spekulativ wären sonst früher oder später auch /fʊf̥spə/ und /kʊf̥spə/ zu erwarten.

### Übung 4 (Seite 163)

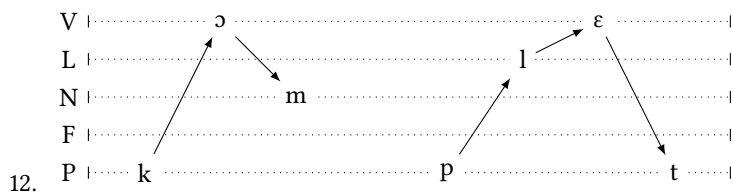
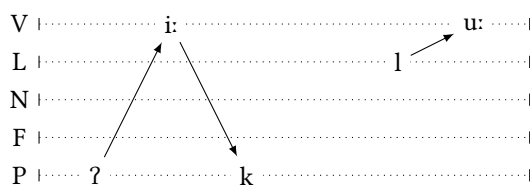
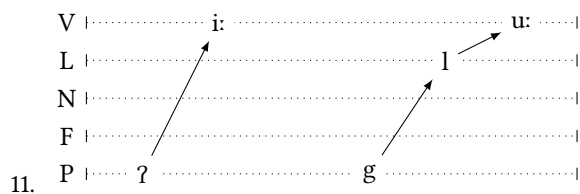
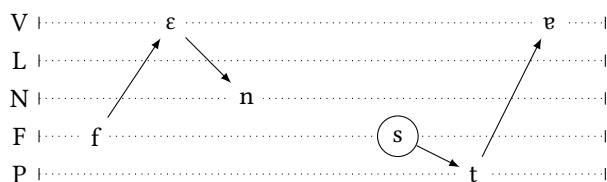
Bei *Fenster* handelt es sich um einen Zweifelsfall. Es kann vor oder nach dem [s] silbifiziert werden. Ähnlich verhält es sich bei *Iglu*, wobei im Fall der (nicht standardkonformen) Silbifizierung nach dem /g/ die Endrand-Desonorisierung zu [k] greift. Es sind jeweils beide Alternativen angegeben.

# Lösungen zu den Übungen





## Lösungen zu den Übungen



## Übung 5 (Seite 164)

1. 'freches
2. 'Klingel
3. 'Opa
4. nach'dem
5. 'Auto
6. 'Autoreifen
7. Be'endigung

8. Me'lone
9. 'rötlich
10. 'Rötlichkeit
11. Pöbe'lei
12. respek'tabel
13. 'Schulentwicklungsplan  
oder Schulent'wicklungsplan (mit Bedeutungsunterschied)

### **Übung 7 (Seite 164)**

Silben mit [ə] oder [ɐ] im Nukleus sind niemals Einsilbler. Außerdem kann [s] nicht im Wortanlaut stehen, sondern nur [z].

## Zu Kapitel 6

### Übung 2 (Seite 192)

1. Im Gegensatz zu *gerne* können Wörter wie *quitt* als Ergänzung zu sogenannten Kopulaverben (*sein, bleiben, werden*) verwendet werden: (i) \**Wir sind gerne*. (ii) *Wir sind quitt*.
2. *Gerne* kann als Antwort auf eine Ja/Nein-Frage verwendet werden: *Kommst du mit? – Gerne*. Mit *erfreulicherweise* geht das aber nicht: *Kommst du mit? – \*Erfreulicherweise*.
3. Beide Arten von Wörtern können als Pronomen wie eine vollständige Nomenphrase verwendet werden: (i) *Ich gehe*. (ii) *Das geht*. Die Personalpronomina (*ich* usw.) können aber nicht wie ein Artikel verwendet werden: (iii) *Der Mann geht*. (iv) \**Ich Mann geht*.
4. Vgl. Abschnitt 9.3

### Übung 3 (Seite 192)

1. Das Wort *statt* kann sich mit allen Arten von Wörtern, Sätzen und Satzteilen verbinden um ein Kontrastelement zu bilden: (i) *Sie will Blumen [statt Böller]*. (ii) *Es ist rot [statt grün]*. (iii) *Er geht [statt zu laufen]*.
2. *Außer* und *bis auf* sind ähnlich wie *statt* und können Ausnahmeelemente mit allen möglichen Satzteilen bilden. Zusätzlich haben diese Wörter die Besonderheit, dass sie manchmal selber den Dativ regieren (i) und manchmal den vom Verb regierten Kasus durchlassen wie in (ii). (i) *Ich begrüße alle [außer dem Präsidenten]*. (ii) *Ich begrüße alle [außer den Präsidenten]*.
3. *Wie* und *als* leiten Vergleichselemente ein: (i) *Der Baum ist größer [als der Strauch]*. (ii) *Die Kiefer ist genauso groß [wie die Platane]*.

### Übung 4 (Seite 192)

Die Beispiele für *eben* in den verschiedenen Wortklassen finden sich in (1). Die verschiedenen Unterklassen von *eben* als Partikel können durch Austausch mit *genau* und *halt* ermittelt werden, vgl. (2).

- (1)
  - a. Die Platte ist eben. (Adjektiv, Synonym zu *glatt, plan*)
  - b. Eben kam der Weihnachtsmann um die Ecke.  
(Adverb, Synonym zu *vorhin, gerade*)
  - c. Dann geht es eben nicht. (Partikel, s. u.)
- (2)
  - a. Und genau dieser Test hat die Studierenden so verwirrt.
  - b. \* Und halt dieser Test hat die Studierenden so verwirrt.
  - c. \* Diese Tests sind genau schwierig.
  - d. Diese Tests sind halt schwierig.

## Übung 5 (Seite 192)

Die orthographischen Hinweise durch Groß/Kleinschreibung wurden hier respektiert. Insofern kann *Abseits* nur ein Substantiv und z. B. kein Adverb sein. Lautlich (aber nicht orthographisch) identisch ist mindestens auch ein Adverb: *Der Stürmer steht abseits*. Auch eine Präposition *abseits* gibt es: *abseits der Menge*.

Bei dem Pronomen *etwas* handelt es sich um einen Problemfall. Diskutieren Sie, warum.

1. Adverb
2. Substantiv
3. Präposition (*während des Spiels*),  
Komplementierer (*während wir spielen*)
4. Pronomen/Artikel (*Ich sehe etwas.*),  
evtl. Adverb (*Etwas kannst du schon zur Seite rutschen.*)
5. Konjunktion (*lecker, aber ungesund*),  
Partikel (*Das geht aber nicht.*)
6. Verb
7. Satzäquivalent
8. Präposition (*Gruppenbild mit Dame*),  
Partikel (*Kommst du mit?*)
9. Adjektiv, Adverb
10. Substantiv
11. Komplementierer
12. Präposition, Adverb
13. Partikel
14. Adjektiv, Adverb
15. Pronomen
16. Partikel
17. Präposition (*durch den Nil*),  
Partikel (*Er ist durch.*)
18. Adjektiv
19. Adjektiv (*das gelungene Bild*), Verb (*Es ist gelungen.*)
20. Adverb (*Ich kann damit nichts anfangen.*),  
Komplementierer (*Ich gebe, damit du gibst.*)
21. Partikel
22. Adverb
23. Verb
24. Substantiv
25. Partikel
26. Adverb

## Zu Kapitel 8

### Übung 1 (Seite 246)

Bei der Analyse wird jeweils nur eine mögliche Klammerung angegeben. Da sich Produktivität und Transparenz nicht exakt bestimmen lassen, handelt es sich bei dieser Teilfrage um eine Diskussionsfrage, für die es keine Musterlösung gibt.

Analyse	Kopf	Typus	Ausgangswort
(Wesen-s.zug)-s.analyse	Analyse	Rek./Det.	simplex
Einschub.öffnung	Öffnung	Rek./Det.	Suffix : <i>ung</i>
Ess.tisch	Tisch	Determinativk.	simplex
(Räder.werk)-s.reparatur	Reparatur	Rektionsk.	Fremdsuffix : <i>tur</i> ?
Einschieb-e.öffnung	Öffnung	Determinativk.	Suffix : <i>ung</i>
Groß.rechner	Rechner	Determinativk.	Suffix : <i>er</i>
(Bank.note)-n.fälschung	Fälschung	Rek./Det.	Suffix : <i>ung</i>
((Berg.bau).wissenschaft)-s.studium	Studium	Determinativk.	Fremdsuffix : <i>um</i> ?
Anschlag-s.vereitelung	Vereitelung	Rektionsk.	Suffix : <i>ung</i> Verbpräfix <i>ver</i> :
Bio.laden	Laden	Determinativk.	simplex
Kind-er.garten	Garten	Determinativk.	simplex
Mit.bewohner	Bewohner	Determinativk.	Suffix : <i>er</i> Verbpräfix <i>be</i> :
(Absicht-s.erklärung)-s.verlesung	Verlesung	Rektionsk.	Suffix : <i>ung</i> Verbpräfix <i>ver</i> :
Monat-s.planung	Planung	Rek./Det.	Suffix : <i>ung</i>
feuer.rot	rot	Determinativk.	simplex
(Not.lauf).programm	Programm	Determinativk.	simplex

Bei *Wesenszugsanalyse* und den anderen, für die Rek./Det. angegeben ist, gibt es jeweils eine Lesart als Determinativkompositum und eine als Rektionskompositum. Wenn z. B. *Planung* als *der Vorgang des Planens* gelesen wird, ist *Monatsplanung* ein Rektionskompositum. Wenn man *Planung* hingegen als *Plan* (z. B. auf dem Papier) liest, ist es ein Determinativkompositum. *Bioladen* ist nur dann ein Kompositum, wenn *Bio* als eigenständiges Wort existiert. Darauf deuten Belege wie *Besseres Bio*.<sup>9</sup>

### Übung 2 (Seite 246)

Da sich Produktivität und Transparenz nicht exakt bestimmen lassen, handelt es sich bei dieser Teilfrage um eine Diskussionsfrage, für die es keine Musterlösung gibt.

<sup>9</sup> <http://www.erdkorn.de/>, 16.01.2011



Analyse	Klasse Ausgangs-/Zielwort	Typ	Umlaut
(ver:käuf):lich	V > V > Adj	Deriv., Deriv.	ja (~lich)
unter:wander	V > V	Deriv.	nein
alternativ:los	Subst > Adj	Deriv.	nein
Lauf	V > Subst	Stammkonv.	nein
auf=steig	V > V	Deriv.	nein
Ge:bell	V > Subst	Deriv.	nein
be:schließ	V > V	Deriv.	nein
be:gegn	V > V	Deriv.	nein
Röhr:chen	Subst > Subst	Deriv.	ja (Rohr) nein (Röhre)
Schlingern	V > Subst	Wfkonv.	nein
Ge:ruder	V > Subst	Deriv.	nein
Über:(zock:er)	V > Subst > Subst	Deriv., Deriv.	nein
Ge:brüder	Subst > Subst	Deriv.	ja?
Münd:el	Subst > Subst	Deriv.	ja?
schweig:sam	V > Adj	Deriv.	nein

Es wurden nur die Stämme analysiert und das Infinitiv-Suffix *-en* weggelassen. Es gilt wieder, dass die Einschätzung der Produktivität in vielen Fällen nicht eindeutig ist. Bei *be:gegn-en* ist aber z. B. eine produktive Bildung auszuschließen, weil *gegn-en* kein selbständiges Verb ist, sondern nur in Verbindungen wie *be:gegn-en* und *ent:gegn-en* vorkommt. Das Problem bei *Gebrüder* ist, dass es sich um ein Pluraletantum handelt. Es gibt kein Wort *\*Ge:bruder*, und *Ge~* ist hier ggf. eine Art unregelmäßiger Pluralbildung, womit der Status als Wortbildung fraglich wäre. Bei *Münd:el* liegt historisch eine Ableitung vor, aber wie transparent diese noch ist, ist fraglich. Wenn die Form aber nicht einmal mehr transparent wäre, könnte man eigentlich auch nicht mehr von einer Umlautung sprechen.

### Übung 3 (Seite 247)

Das Problem ist, dass hier größere syntaktische Strukturen ähnlich einer Konversion wie Wörter verwendet werden. Im Fall von *Mehr-als-Beliebigkeit* muss man z. B. annehmen, dass die syntaktische Einheit *mehr als beliebig* zugrundeliegt. Diese ist normalerweise vom Status her kein Adjektiv bzw. kein Wort, so dass das Wortbildungselement *-keit* eigentlich nicht angeschlossen werden kann. In erster Näherung kann man diese Phänomene als kreativen Sprachgebrauch teilweise von der Kerngrammatik abkoppeln, oder man müsste in der Tat die Grammatik selber flexibler formulieren.

## **Übung 4 (Seite 247)**

Hier liegen sog. Kurzwortbildungen vor. Im Fall von *Lok* oder *Vopo* werden einfach Teile des Wortes weggekürzt. Bei *Fundi* kann man nur schwer von Wortbildung sprechen, da kein eindeutiges Ausgangswort auszumachen ist. Mit ziemlicher Sicherheit ist es keine Bildung zu *Fundamentalist/in*. Bei den Koseformen in *Kotti* usw. wird das Ausgangswort auf eine Silbe verkürzt und ein *-i* angehängt, was ein grundlegend anderer Fall mit eigener Bedeutungskomponente (Verniedlichung o. Ä.) ist. Bei *Poldi* wird zusätzlich der Wortrest verändert (das /l/ von der nächsten Coda in die vorherige geholt, quasi zur *Poldoski*), da wahrscheinlich *Podi* keinen ausreichenden Wiedererkennungswert hätte.

## Zu Kapitel 9

### Übung 1 (Seite 287)

Ob Adjektive pronominal oder adjektivisch flektiert sind, steht bei der Klasse in Klammern dahinter. Es ist zu beachten, dass hier einmal *Buchstabe* (schwach) und einmal *Buchstaben* (gemischt) als Stamm vorkommen.

Analyse	Klasse	KASUS	NUMERUS	Aufgabe 4-6
ein	Art	<i>nom</i>	<i>sg</i>	indef.
zweit-es	Adj (pron.)	<i>nom</i>	<i>sg</i>	pron.
Erbe	Subst	<i>nom</i>	<i>sg</i>	gem./st.
d-es	Art	<i>gen</i>	<i>sg</i>	def.
Krieg-es	Subst	<i>gen</i>	<i>sg</i>	st.
die	Art	<i>akk</i>	<i>sg</i>	def.
Tragen	Subst	<i>dat</i>	<i>sg</i>	gem.
Wagen	Subst	<i>akk</i>	<i>sg</i>	gem.
einig-em	Pron	<i>dat</i>	<i>sg</i>	pron.
gut-en	Adj (adj.)	<i>dat</i>	<i>sg</i>	adj.
sein-er	Art	<i>dat</i>	<i>sg</i>	indef.
mein-er	Art	<i>gen</i>	<i>sg</i>	indef.
Erfahrung	Subst	<i>gen</i>	<i>sg</i>	fem.
Sache	Subst	<i>nom</i>	<i>sg</i>	fem.
gross-em	Subst	<i>dat</i>	<i>sg</i>	pron.
das	Pron	<i>nom</i>	<i>sg</i>	pron.
Fall	Subst	<i>nom</i>	<i>sg</i>	st.
d-em	Art	<i>dat</i>	<i>sg</i>	def.
Form	Subst	<i>dat</i>	<i>sg</i>	fem.
Buchstabe-n	Subst	<i>gen</i>	<i>sg</i>	schw.
Mäus-e-n	Subst	<i>dat</i>	<i>pl</i>	fem.
Sätz-e	Subst	<i>akk</i>	<i>pl</i>	st.
Leid-s	Subst	<i>gen</i>	<i>sg</i>	gem.
Nägel	Subst	<i>akk</i>	<i>pl</i>	st.
entsprechend-em	Adj (pron.)	<i>dat</i>	<i>sg</i>	pron.
technisch-em	Adj (pron.)	<i>dat</i>	<i>sg</i>	pron.
jen-en	Pron	<i>akk</i>	<i>sg</i>	pron.
rasche-n	Adj (adj.)	<i>akk</i>	<i>sg</i>	adj.
Buchstaben-s	Subst	<i>gen</i>	<i>sg</i>	gem.

### Übung 2 (Seite 287)

Alle Formen des Wortes lauten *Kuchen*, außer dem Genitiv Singular, der *Kuchen-s* lautet. Ob der Plural hier *-e* (traditionelle starke Flexion) oder *-en* (traditionelle gemischte Flexion) ist, kann nicht entschieden werden, da sowohl *\*Kuchen-e* als auch *\*Kuchen-en* zu

*Kuchen* reduziert würden. Auffällig ist außerdem, dass die Pseudo-Endung *en* in Wortbildungsprozessen getilgt wird, z. B. *Küch:lein*. Letzteres geschieht aber bei allen ähnlichen Wörtern auf *en* (*Wäglein*, *Gärtchen* usw.).

### Übung 3 (Seite 287)

Die normativ korrekten Plurale verlangen eine Tilgung der (überwiegend) lateinischen Endungen des Nominativ Singulars *-us* bzw. *-a*, um den Stamm freizulegen, an den dann deutsche Pluralendungen treten können. Die Pluralendung ist prinzipiell *-en*, der Dativ im Plural damit nicht sichtbar. Im Singular wird die lateinische Endung nicht gelöscht und konform zum deutschen Kasusystem im Maskulinum und Neutrum ein *-s* im Genitiv suffigiert, wenn das Wort nicht sowieso auf */s/* endet. Rein innerhalb der deutschen Grammatik betrachtet haben wir es hier also mit Substantiven zu tun, die einen Singular- und einen Pluralstamm haben (*Organismus/Organism* usw.), was recht ungewöhnlich ist. Daher kommen die selbstverständlich stilistisch stark umgangssprachlichen Ausgleichsvarianten des Plurals wie *Organismusse* oder *Firmas*.

### Übung 4 (Seite 288)

Es fällt auf, dass wie beschrieben das Femininum keine Genitiv-Markierung hat, also *der Petunie*. Bei den Maskulina und Neutra sind bei *Tisch* und *Bett* wie beschrieben jeweils *des Tisch-s* und *des Tisch-es* bzw. *des Bett-s* und *des Bett-es* möglich, weil die Stämme nicht auf *el*, *er* oder *en* ausgehen. Bei Wörtern auf *lein*, Wörtern mit vokalischem Auslaut, Wörtern auf *tum* und Eigennamen kann aber jeweils nur *-s* verwendet werden, vgl. *\*Häuslein-es*, *\*Stroh-es*, *\*Brauchtum-es*, *\*Ischariot-es*. Für vokalische Auslaute wird manchmal auch *-es* zugelassen, womit *Stroh-es* dann grammatisch wäre. Bei Wörtern, die auf *s* auslauten, kann allerdings nur *-es* verwendet werden, vgl. *\*Hinderniss-s*.

### Übung 5 (Seite 288)

Für *lila* und *rosa* wird ein Stamm auf *n* rekonstruiert, der ein normal flektierendes Adjektiv darstellt, also *rosan-es*, *lilan-em* usw. Durch den Einschub des *n* wird ein Zusammentreffen von Vollvokal und Schwa verhindert: *\*rosa-es*.

*Durch* und *pleite* sind Partikeln, deren Stamm hier entweder einfach als flektierbarer Adjektivstamm verwendet wird (*durch-es*), oder aber um *en* erweitert wird (*durchen-es*). Dass dies passiert, liegt mit hoher Wahrscheinlichkeit an der funktionalen Nähe zu prädikativen Adjektiven. Die attributive Funktion nebst der passenden Flexion wird also analog zu den Adjektiven ergänzt.

Alle diese Bildungen verstärken die Systematizität der Grammatik, da durch sie die Einheitlichkeit der Flexion der Adjektive erhöht wird, und weil die Klasse der Partikeln, die nur bei Kopulaverben vorkommt (*durch*, *pleite* usw.) mit der funktional verwandten Klasse der Adjektive verschmilzt.

## **Übung 6 (Seite 288)**

Bei dem Paradigma von *derjenige* handelt es sich im Wesentlichen um eine Kombination aus einem pronominal/stark flektierenden Definitartikel *der* mit einem adjektival/schwach flektierenden Element *jenig*.

## Zu Kapitel 10

### Übung 1 (Seite 318)

Es werden jeweils die relevanten Zeitpunkte definiert (Variable mit Doppelpunkt und Beschreibung des Zeitpunkts), dann die Relationen angegeben. S muss nicht definiert werden, weil es immer der Sprech-/Schreibzeitpunkt des Satzes ist.

1. E: Niederösterreich lebt.  
S=E (Präsens, als Sonderfall von E~S)
2. E: Sie ziehen ohne Beute ab.  
E<<S (Präteritum)
3. E<sub>1</sub>: Näf setzt sich von seinen Gegnern ab.  
E<sub>2</sub>: Ein erster Angriff ist nicht erfolgreich.  
E<sub>1</sub><<S (Präteritum)  
R=E<sub>1</sub> (Einführung von R für Plusquamperfekt)  
E<sub>2</sub><<R<<S (Plusquamperfekt)
4. E: Die Pflanzzeit für Stauden beginnt.  
S<<E (Präsens, als Sonderfall von E~S)
5. E: Der Schulrat wählt dieselbe Vorgehensweise.  
S<<E (Futur)

### Übung 2 (Seite 318)

In der Tabelle stehen die einzelnen Wortformen analytischer Konstruktionen in der Reihenfolge, wie sie auch im Satz vorkommen.

Form	Bezeichnung	syn./ana.	finit	infinit
heißt	Präsens	syn.	heißt	—
kamen	Präteritum	syn.	kamen	—
wird sein	Futur	ana.	wird	sein
gewesen ist	Perfekt	ana.	ist	gewesen
hat gezeigt	Perfekt	ana.	hat	gezeigt
besteht	Präsens	syn.	besteht	—
hatte geäußert	Plusquamperfekt	ana.	hatte	geäußert
hatte gesprochen	Plusquamperfekt	ana.	hatte	gesprochen
ahnten	Präteritum	syn.	ahnten	—
zukommt	Präsens	syn.	zukommt	—
war gewesen	Plusquamperfekt	ana.	war	gewesen
wird gewesen sein	Futurperfekt	ana.	wird	gewesen, sein
gelingt	Präsens	syn.	gelingt	—
geht	Präsens	syn.	geht	—
können	Präsens	syn.	können	—
beginnt	Präsens	syn.	beginnt	—
hofft	Präsens	syn.	hofft	—
leuchten wird	Futur	ana.	wird	leuchten
wird können	Futur	ana.	wird	können

Zu beachten ist, dass die infiniten Komplemente von Modalverben (z.B. *wählen* in *wird wählen können*) nicht Teil der Tempuskonstruktion sind. Außerdem liegt in *war abgestellt gewesen* ein Plusquamperfekt eines sogenannten Zustandspassivs (*ist abgestellt*) vor. Auch das Partizipkomplement von *sein* ist in diesem Fall nicht unbedingt Teil der Tempuskonstruktion. Genaueres zu diesen Konstruktionen findet sich in Kapitel 14.

### Übung 4 (Seite 319)

1. a) *pfllege*: *pfleg*, schwach  
b) *sei*: *sei*, unregelmäßig (suppletiv)
2. a) *sollte*: *soll*, prätertialpräsentisch  
b) *umgebaut*: *bau*, schwach  
c) *werden*: *werd*, stark
3. a) *könnet*: *könn*, prätertialpräsentisch  
b) *wachen*: *wach*, schwach
4. a) *wird*: *wir*, stark  
b) *gewaschen*: *wasch*, stark  
c) *gesponnen*: *sponn*, stark  
d) *gedreht*: *dreh*, schwach
5. *bäckt*: *bäck*, stark (bei den meisten Sprechern schwach)
6. a) *gibt*: *gib*, stark  
b) *untergestellt*: *stell*, schwach  
c) *werden*: *werd*, stark  
d) *können*: *könn*, prätertialpräsentisch
7. a) *drohte*: *droh*, schwach  
b) *töten*: *töt*, schwach  
c) *kauft*: *käuf*, schwach, hier aber mit Umlautstufe 2./3. Pers Sg Präs Ind
8. a) *rauft*: *rauf*, schwach  
b) *schmiedeten*: *schmiede*, schwach
9. a) *schwängen*: *schwäng*, stark  
b) *wären*: *wär*, unregelmäßig (suppletiv)
10. a) *musst*: *muss*, prätertialpräsentisch  
b) *boxen*: *box*, schwach

### Übung 5 (Seite 319)

Die Analysen der Affixe gemäß der Aufgabenstellung sind jeweils interlinear unter den Stämmen und Affixen angegeben. Für die Stufe des Stamms wird hier – geschrieben, wenn das Verb schwach ist, sonst 1 – 4. Bei vollständig unregelmäßigen Verben und Modalverben steht bei der Stammanalyse +, weil hier die Bestimmung der Stufe auch nicht im Sinn der vier Stufen der starken Verben möglich ist.

*Lösungen zu den Übungen*

- (1) a. pfleg -e  
— Konj  
b. sei  
+
- (2) a. soll -te  
+ Prät  
b. ge- bau -t  
Part — Part  
c. werd -en  
1 Inf
- (3) a. könn -e -t  
+ Konj PN2 (2 Pl)  
b. wach -en  
— Inf
- (4) a. wird  
2  
b. ge- wasch -en  
Part 4 Part  
c. ge- sponn -en  
Part 4 Part  
d. ge- dreh -t  
Part — Part
- (5) bäck -t  
— PN1 (3 Sg)
- (6) a. gib -t  
2 PN1(3 Sg)  
b. ge- stell -t  
Part — Part  
c. werd -en  
1 Inf  
d. könn -t -e -n  
+ Prät Konj PN2 (3 Pl)
- (7) a. droh -te  
— Prät  
b. töt -en  
— Inf  
c. käuf -t  
— PN1 (3 Sg)



- (8) a. rauf -te -n  
       — Prät PN2 (3 Pl)  
     b. schmiede -te -n  
       — Prät PN2 (3 Pl)
- (9) a. schwäng -e -n  
       3+Umlaut Konj PN2 (3 Pl)  
     b. wär -e -n  
       + Konj PN2 (3 Pl)
- (10) a. muss -t  
       + PN2 (2 Sg)  
     b. box -en  
       — Inf

Bei *käuft* liegt eine Umlautstufe vor, obwohl es bei den meisten Sprecher/innen ein schwaches Verb ist. Bei *wird* ist das orthographische *-d* phonologisch /t/. Als zugrundeliegende und phonologisch kompatible Analyse käme daher auch *wird-t* infrage, also mit dem Suffix PN1 3. Pers Sg (-t). Eine alternative Analyse mit einem Stamm *wir* und der Form *wir-d* (-d geschrieben für -t) müsste den Stamm *wir* annehmen. Da dieser für die Form *wir-st* evtl. sowieso benötigt wird, wäre das aber nicht unbedingt ein Problem. In solchen Fällen sind synchron, also jenseits der historischen Entwicklung, die zu diesem Zustand geführt hat, eindeutig die Grenzen der systematischen Segmentierung erreicht.

## Übung 6 (Seite 319)

Das Verb *wissen* flektiert im Wesentlichen als Präteritalpräsens mit einer Singularstufe und einer Pluralstufe im Präsens Indikativ (*weiß* und *wiss*). Das Präteritum und das Partizip geht schwach, wie bei den anderen Präteritalpräsentien, allerdings mit einer eigenen Vokalstufe *wuss*. Problematisch ist das Flexionsverhalten von *wissen* nur dann, wenn die Präteritalpräsentien mit den Modalverben genau identifiziert werden sollen, weil *wissen* sich semantisch anders verhält als die Modalverben, nämlich wie ein Vollverb. Wenn es einen Infinitiv regiert, dann anders als die Modalverben den 2. Status: *Er weiß zu gefallen*. Vgl. Abschnitte 10.2.5 und 12.8.2.

## Zu Kapitel 11

### Übung 1 (Seite 347)

Zu jeder Testserie wird eine Entscheidung getroffen, ob es sich um eine Konstituente handelt.

1. Es handelt sich um eine Konstituente:
  - ➤ *PronTest* ➤ So nimmt er sich [dann] auch zurück ...
  - ➤ *VfTest* ➤ [Während den Spielen] nimmt er sich (so) auch zurück ...
  - ➤ *KoorTest* ➤ So nimmt er sich [[während den Spielen] und [nach den Spielen]] auch zurück ...
2. Es handelt sich nicht um eine Konstituente:
  - ➤ *PronTest* ➤ \*Parteichef wird (wahrscheinlich) [er].  
Bei dieser Anwendung des Tests wird *wahrscheinlich* nicht mitpronominalisiert.
  - ➤ *VfTest* ➤ \*[Wahrscheinlich Sigmar Gabriel] wird Parteichef.
  - ➤ *KoorTest* ➤ Parteichef wird [[wahrscheinlich Sigmar Gabriel] oder [hoffentlich Peer Steinbrück]].
3. Auf Basis der Tests kann man den Status der potentiellen Konstituente nicht eindeutig bestimmen:
  - ➤ *PronTest* ➤ \*Ein Vermieter kann mittels eines Formularvertrags keine Betriebskosten für die Reinigung eines Öltanks [?].
  - ➤ *VfTest* ➤ [Auf den Mieter umlegen] kann ein Vermieter mittels eines Formularvertrags keine Betriebskosten für die Reinigung eines Öltanks.
  - ➤ *KoorTest* ➤ Ein Vermieter kann mittels eines Formularvertrags keine Betriebskosten für die Reinigung eines Öltanks [[auf den Mieter umlegen] oder [steuerlich geltend machen]].
4. Es handelt sich um eine Konstituente:
  - ➤ *PronTest* ➤ Die beste Möglichkeit vergab [einer].
  - ➤ *VfTest* ➤ [Ein Gäste-Stürmer, dessen Schuss knapp am Gehäuse drüber ging] vergab die beste Möglichkeit.
  - ➤ *KoorTest* ➤ Die beste Möglichkeit vergab [[ein Gäste-Stürmer, dessen Schuss knapp am Gehäuse drüber ging] oder [ein anderer Spieler]].
5. Es handelt sich um eine Konstituente, aber aus Gründen, die in Kapitel 13 besprochen werden, muss die Stellung der Pronomina (einschließlich der Fragepronomina) beim *PronTest* verändert werden:
  - ➤ *PronTest* ➤ Die vier Musiker lösen ihre Band nach dreieinhalb Jahren [deswegen] auf.
  - ➤ *VfTest* ➤ [Weil sich der Sänger musikalisch verändern will], lösen die vier Musiker ihre Band nach dreieinhalb Jahren auf.

- > *KoorTest* > Die vier Musiker lösen ihre Band nach dreieinhalb Jahren auf, [[weil sich der Sänger musikalisch verändern will] und [weil sie einander nicht mehr austehen können]].
6. Es handelt sich um eine Konstituente:
- > *PronTest* > In der Gemeindestube weiß man von diesen konkreten Plänen [nichts].
  - > *VfTest* > [Überhaupt nichts] weiß man in der Gemeindestube von diesen konkreten Plänen.
  - > *KoorTest* > In der Gemeindestube weiß man von diesen konkreten Plänen [[überhaupt nichts] oder [alles]].
7. Es handelt sich um eine Konstituente:
- > *PronTest* > \*Wagas suchte eifrig nach einem dickeren Ast [darum].
  - > *VfTest* > [Um zu helfen] suchte Wagas eifrig nach einem dickeren Ast.
  - > *KoorTest* > Wagas suchte eifrig nach einem dickeren Ast, [[um zu helfen] und [um positiv aufzufallen]].
8. Es handelt sich nicht um eine Konstituente:
- > *PronTest* > \*Wagas suchte eifrig [?] dickeren Ast, um zu helfen.
  - > *VfTest* > \*[Nach einem] suchte Wagas eifrig dickeren Ast, um zu helfen.
  - > *KoorTest* > \*Wagas suchte eifrig [[nach einem] und [unter einem]] dickeren Ast, um zu helfen.
9. Es handelt sich um eine Konstituente, obwohl einige Tests fehlschlagen:
- > *PronTest* > \*Auch viele Beobachter sprachen von einer sterilen Debatte [?].
  - > *VfTest* > \*[Ohne spannende Passagen] sprachen auch viele Beobachter von einer sterilen Debatte.
  - > *KoorTest* > Auch viele Beobachter sprachen von einer sterilen Debatte [[ohne spannende Passagen] und [mit viel langweiligem Gefasel]].

In Beispiel 9 liegt das Scheitern der meisten Tests daran, dass die gesuchte Konstituente in eine NP eingebettet ist, vgl. Abschnitt 12.3. Solche Konstituenten kann man nicht einfach so erfragen oder ins Vorfeld stellen.

## Übung 2 (Seite 347)

Ist der VfTest erfolgreich, muss auf Satzgliedstatus der Konstituente geschlossen werden.

1. > *VfTest* > [Den Wahlabend so direkt zu verfolgen und den direkten Kontakt mit dem Wähler zu erleben], wird spannend sein.
2. > *VfTest* > \*[Mit dem Wähler] wird es spannend sein, den Wahlabend so direkt zu verfolgen und den direkten Kontakt zu erleben.
3. > *VfTest* > [Er] nimmt sich (so) während den Spielen auch zurück, denn die taktischen Anweisungen gibt es vorher.

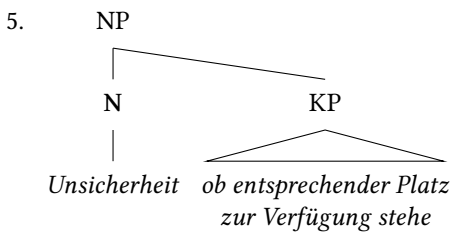
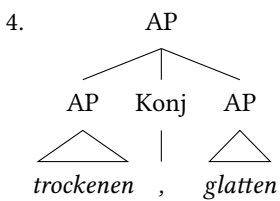
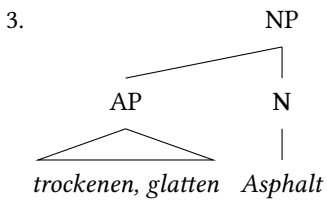
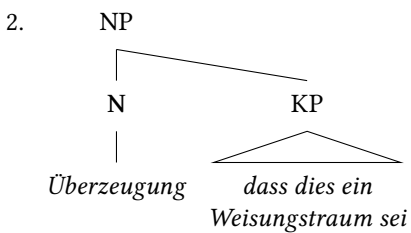
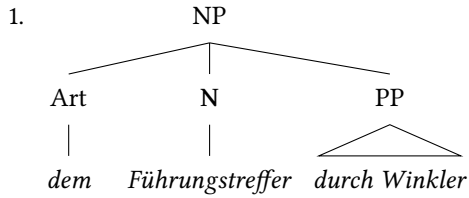
4. > *VfTest* > [Sehr wahrscheinlich] hätten dann die 37 problemlos in Deutschland Asyl erhalten.
5. > *VfTest* > \*[Den Mieter] kann ein Vermieter mittels eines Formularvertrags keine Betriebskosten für die Reinigung eines Öltanks auf umlegen.
6. > *VfTest* > [Ein Gäste-Stürmer, dessen Schuss knapp am Gehäuse drüber ging], vergab die beste Möglichkeit.
7. > *VfTest* > [Weil sich der Sänger musikalisch verändern will], lösen die vier Musiker ihre Band nach dreieinhalb Jahren auf.
8. > *VfTest* > \*[Der Gemeindestube] weiß man in von diesen konkreten Plänen überhaupt nichts.
9. > *VfTest* > [Von diesen konkreten Plänen] weiß man in der Gemeindestube überhaupt nichts.
10. > *VfTest* > [Um zu helfen] suchte suchte Wagas eifrig nach einem dickeren Ast.
11. > *VfTest* > [Außer Kaffee und Kuchen] erwarteten sie dort gekühlte Getränke und Leckerer vom Grill.
12. > *VfTest* > [Bis auf den Pürerstab-Kollegen] grinsten oder kudderten alle.

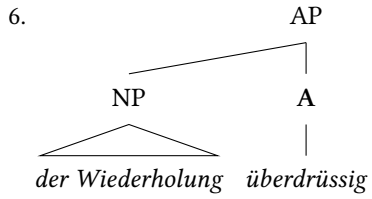
### Übung 3 (Seite 348)

Die Konstituente *über Syntax* wäre nach klassischer Auffassung kein Satzglied und sollte nicht ins Vorfeld gestellt werden können, genauso wie *mit der Sahne* in (20a) auf Seite 336. Man würde erwarten, dass nur *ein Buch über Syntax* ein Satzglied darstellt und ins Vorfeld gestellt werden kann. In De Kuthy (2002) werden semantische und pragmatische Faktoren beschrieben, die diese Konstruktion erlauben oder nicht erlauben. Wenn dieser Sätze akzeptabel sind, stimmt das zum Satzglied Gesagte nicht mehr wirklich, bzw. der Test auf Satzgliedstatus liefert unzuverlässige Ergebnisse.

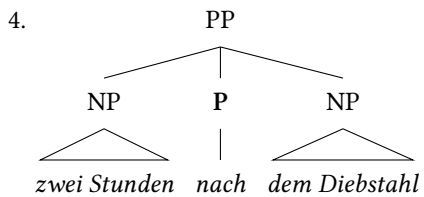
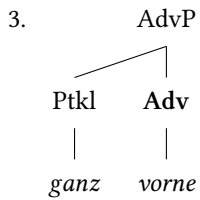
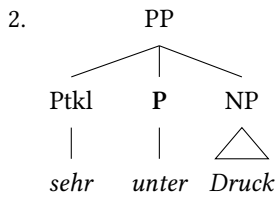
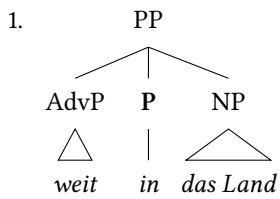
## Zu Kapitel 12

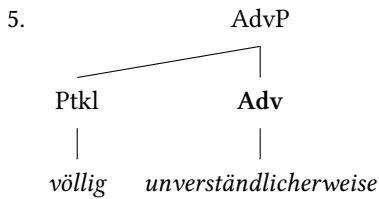
### Übung 1 (Seite 383)





## Übung 2 (Seite 383)

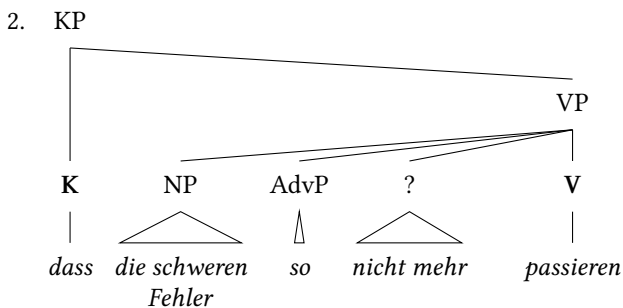
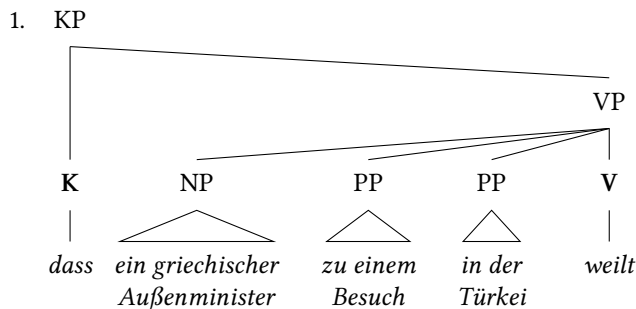




### Übung 3 (Seite 383)

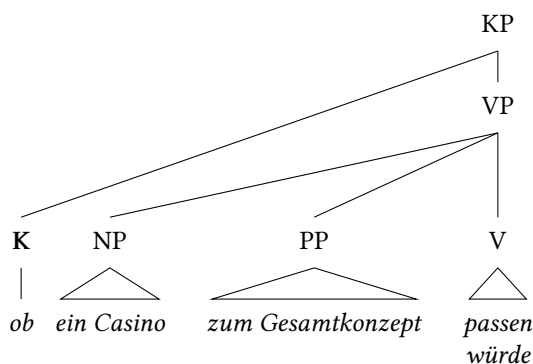
Hier folgen zwei P einander, nämlich *von* und *unter*. Die Phrasenschemata erlauben dies auf keinen Fall. Eine mögliche Analyse mit wenig Aufwand wäre es, *von unter* als komplexe Präposition zu analysieren und an der Syntax gar nichts zu ändern. Dagegen spricht, dass eine PP wie [*von weit unter der Erde*] denkbar ist, bei der der Modifikator *weit* zwischen die beiden Präpositionen tritt. Evtl. ist es auch eine Lösung, mit starken semantischen Einschränkungen ein Schema  $PP = [P PP]$  zuzulassen.

### Übung 4 (Seite 383)

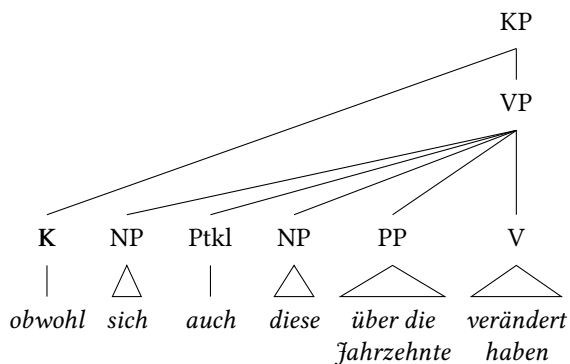


Welchen Status die Konstituente [*nicht mehr*] genau hat, und ob es überhaupt eine Konstituente ist, soll hier nicht interessieren. Mangels Vorfeldfähigkeit kann es keine AdvP sein. Wenn es sich um Partikeln handeln würde, müssten wir erklären, wie zwei Partikeln zusammen eine Konstituente bilden können, denn immerhin wurde dafür kein Phrasenschema angegeben.

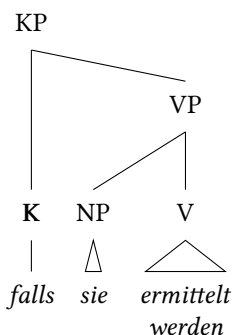
3.



4.

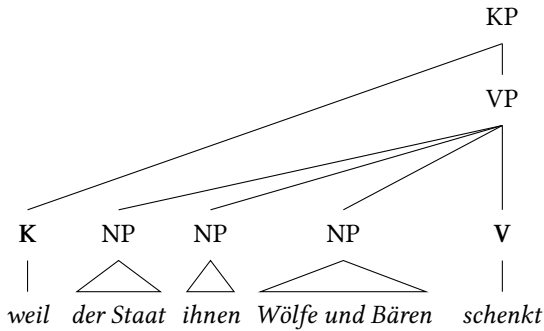


5.





6.



### Übung 5 (Seite 384)

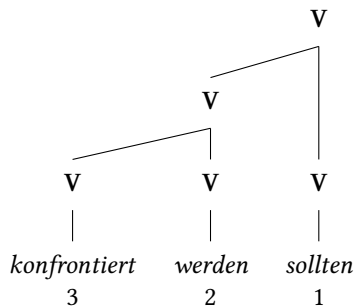


Abbildung 16.1: Nicht umgestellter Verbkomplex mit drei Verben

Der Baum ist für alle Teilaufgaben identisch aufgebaut, siehe Abbildung 16.1. Die Statusreaktion wird jeweils von hinten nach vorne von Verb zu Verb ausgeübt, wobei das letzte Verb (Position 1) stets finit ist und damit keinen Status aufweist. Das mittlere Verb (Position 2) steht immer im ersten Status (Infinitiv), das erste Verb (Position 3) im dritten Status (Partizip).

## **Zu Kapitel 13**

### **Übung 1 (Seite 421)**

1. [Sarah isst den Kuchen alleine auf.]
  - Kf: —
  - Vf: Sarah
  - LSK: isst
  - Mf: den Kuchen alleine
  - RSK: auf.
  - Nf: —
2. [Man sollte den Tag genießen.]
  - Kf: —
  - Vf: Man
  - LSK: sollte
  - Mf: den Tag
  - RSK: genießen.
  - Nf: —
3. [Kann mal jemand das Fenster aufmachen?]
  - Kf: —
  - Vf: —
  - LSK: Kann
  - Mf: mal jemand das Fenster
  - RSK: aufmachen.
  - Nf: —
4. Das ist das Eis, [das wir selber gemacht haben].
  - Kf: —
  - Vf: das
  - LSK: —
  - Mf: wir selber
  - RSK: gemacht haben
  - Nf: —
5. [Was hat Ischariot gemalt?]
  - Kf: —
  - Vf: Was
  - LSK: hat
  - Mf: Ischariot
  - RSK: gemalt?
  - Nf: —

6. [Gehst du?]

- Kf: —
- Vf: —
- LSK: Gehst
- Mf: du?
- RSK: —
- Nf: —

7. [Geh!]

- Kf: —
- Vf: —
- LSK: Geh!
- Mf: —
- RSK: —
- Nf: —

8. Es ist eine tolle Sommernacht, [denn der Mond scheint hell].

- Kf: denn
- Vf: der Mond
- LSK: scheint
- Mf: hell
- RSK: —
- Nf: —

9. [Den leckeren Kuchen auf dem Tisch hatte Rigmor sofort entdeckt.]

- Kf: —
- Vf: Den leckeren Kuchen auf dem Tisch
- LSK: hatte
- Mf: Rigmor sofort
- RSK: entdeckt.
- Nf: —

10. [Obwohl Liv einkaufen wollte], ist nichts im Haus.

- Kf: —
- Vf: —
- LSK: obwohl
- Mf: Liv
- RSK: einkaufen wollte
- Nf: —

11. Kann man feststellen, [wer den Kuchen gegessen hat]?

- Kf: —
- Vf: wer
- LSK: —
- Mf: den Kuchen
- RSK: gegessen hat
- Nf: —

## **Übung 2 (Seite 421)**

1. Dass der Kuchen gegessen wurde, bedauern alle sehr, die es erfahren haben.

- Kf: —
- Vf: Dass der Kuchen gegessen wurde
- LSK: bedauern
- Mf: alle sehr,
- RSK: —
- Nf: die es erfahren haben.

2. Wohin man auch blickt, kann man die Bäume kaum erkennen, denn der Schnee bedeckt alles.

- Kf: —
- Vf: Wohin man auch blickt,
- LSK: kann
- Mf: man die Bäume kaum
- RSK: erkennen,
- Nf: denn der Schnee bedeckt alles.

3. Geht derjenige, der kommt, auch wieder?

- Kf: —
- Vf: —
- LSK: Geht
- Mf: derjenige, der kommt, auch wieder?
- RSK: —
- Nf: —

4. Die Kollegen, denen wir nichts vom Kuchen gegeben haben, schimpfen.

- Kf: —
- Vf: Die Kollegen, denen wir nichts vom Kuchen gegeben haben,
- LSK: schimpfen.
- Mf:
- RSK:
- Nf:

5. Denn ob es Eis gibt, kann nur einer wissen, der Zugang zur Eismaschine hat.

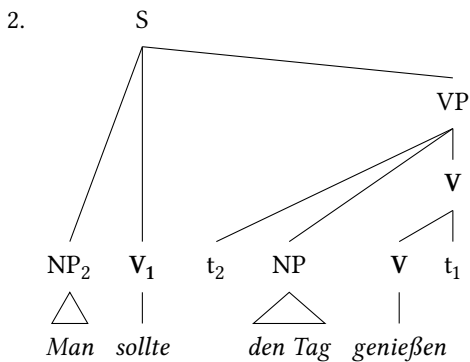
- Kf: Denn
- Vf: ob es Eis gibt,
- LSK: kann
- Mf: nur einer
- RSK: wissen
- Nf: der Zugang zur Eismaschine hat.

6. Liv will, dass Rigmor ihr von dem Eis abgibt.

- Kf: —
- Vf: Liv
- LSK: will,
- Mf: —
- RSK: —
- Nf: dass Rigmor ihr von dem Eis abgibt.

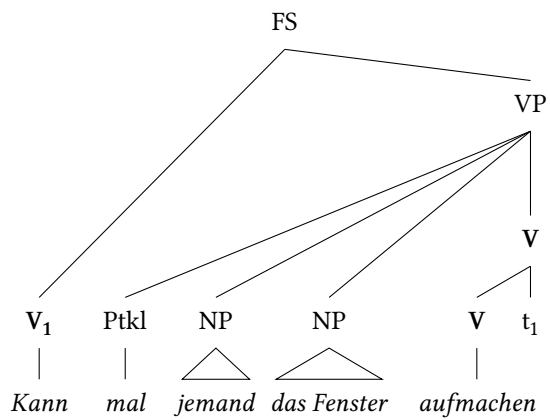
### Übung 3 (Seite 422)

1. Die Lösung entspricht Abbildung 13.25 auf Seite 409.

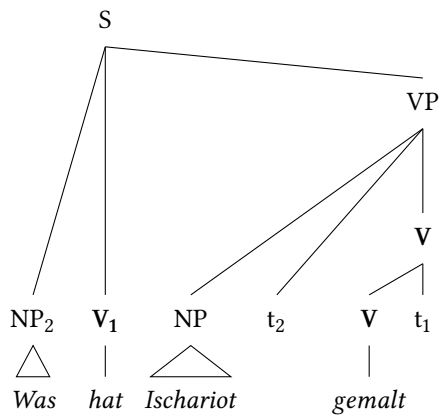


Lösungen zu den Übungen

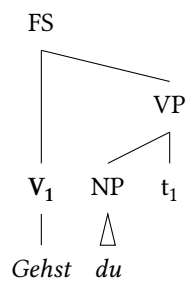
3.

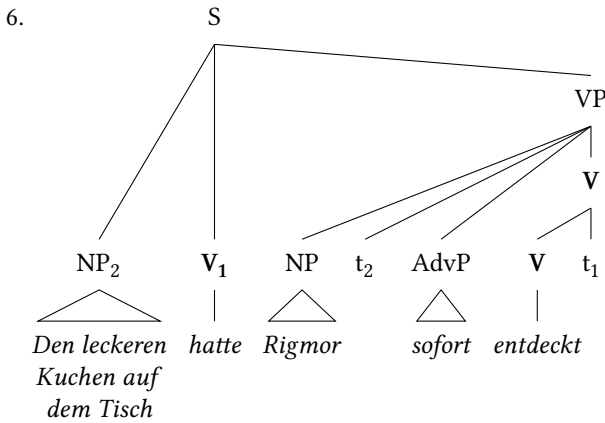


4.

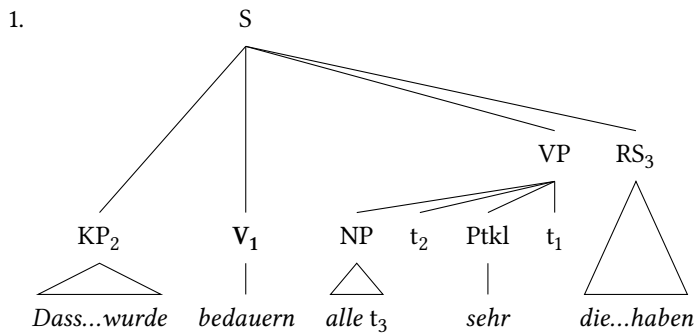


5.

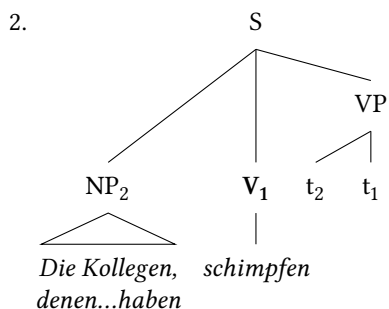




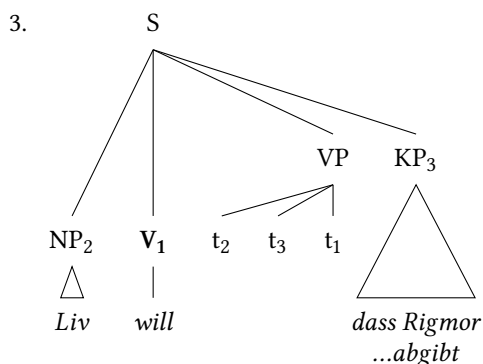
#### Übung 4 (Seite 422)



Hier liegen zwei Komplikationen vor. Einerseits wurde ein Komplementsatz ins Vorfeld gestellt, und es ist zunächst etwas ungewohnt, eine Konstituente als extrahiert zu betrachten, die so gut wie nie in der Basisposition (also nicht extrahiert und damit innerhalb der VP) vorkommt. Außerdem muss aus dem NP-Satzglied in einer zusätzlichen Operation der RS nach rechts (ins Nf) gestellt werden. Dafür gibt es kein Schema, aber wir unterstellen mit dieser Lösung, dass es ein erweitertes S-Schema gibt, dass optional die Bewegung einer dritten Konstituente in eine Nachfeldposition erlaubt. Dass der RS im Diagramm nicht auf der Grundlinie liegt, hat rein darstellungstechnische Gründe.



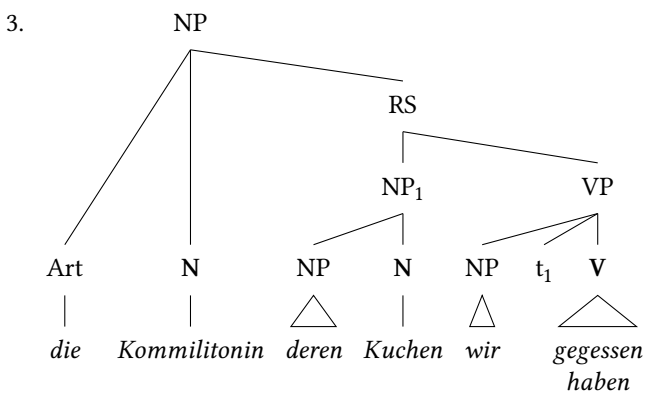
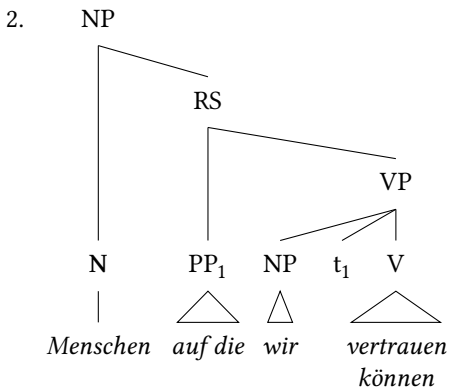
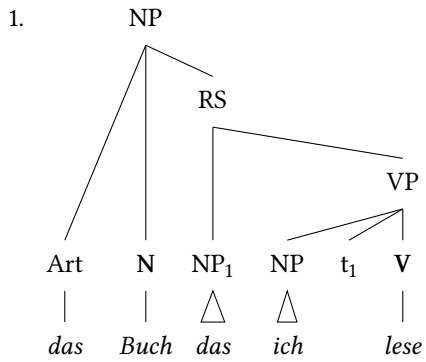
Hier liegt eigentlich nur eine recht lange NP mit RS vor, die ins Vf gestellt wurde. Weil es nur ein finites Verb und sonst keine Ergänzungen und Angaben gibt, bleibt das Mf und die RSK leer. Phrasenstrukturell gesehen haben wir es also mit einer komplett entleerten VP zu tun.



In diesem Fall ist ein Komplementsatz ins Nf gestellt worden. Wir benötigen einen ähnlichen Mechanismus wie in Beispiel 1, in diesem Fall um den Komplementsatz nach rechts zu bewegen. Wie in Beispiel 2 bleibt eine leere VP zurück, was in der Felderanalyse einem leeren Mf und einer leeren RSK entspricht.



## Übung 5 (Seite 422)



## Übung 6 (Seite 422)

Wenn der Relativsatz/eingebettete w-Satz [*wer dass kommt*] lautet, handelt es sich um eine KP, bei der das Relativ-Element über den K hinausbewegt wird. Es wäre also in etwa eine Struktur wie in Abbildung 16.2. Damit ist das Schema für RS in solchen Varianten nicht mehr erforderlich, und man könnte einheitlich Nebensatzbildung als V-Bewegung analysieren, der eine XP-Bewegung folgt, genau wie im unabhängigen Aussagesatz.

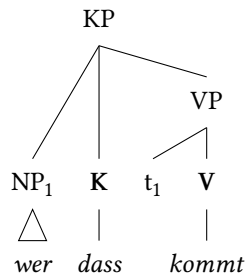


Abbildung 16.2: Analyse eines Relativsatzes mit Komplementierer

## Übung 7 (Seite 422)

Die Sätze zeigen ein perfektes Zusammenspiel von Syntax, Prosodie und Orthographie bzw. Graphematik. Im intakten Verbkomplex stehen Verbpartikel (*zurück*) und Verb (*bleibt*) in einer prosodisch und syntaktisch kohärenten Position und werden dementsprechend zusammengeschrieben. Wurde das Verb in die LSK und die Verbpartikel in das Vf bewegt, wird diese Einheit zerstört und nicht wiederhergestellt, auch wenn sich zufällig dieselbe lineare Abfolge ergibt (*Zurück bleibt ...*). Damit einher geht eine deutliche prosodische Grenze (sehr vereinfacht: eine Pause) zwischen der Partikel und dem Verb.

## Zu Kapitel 14

### Übung 1 (Seite 466)

1. *Mausi*: Subjekt  
*den Brief*: Akkusativobjekt  
*an ihre Mutter*: Präpositionalobjekt
2. *dass der Brief nicht angekommen ist*: Subjekt
3. *Der Grammatiker*: Subjekt  
*dass die Modalverben eine gut definierbare Klasse sind*: Objektsatz
4. *Den Eisschrank zu plündern*: Subjekt
5. *Wen jemand bewundert*: Akkusativobjekt  
*wer die Bewunderung empfindet*: Subjekt
6. *Ich*: Subjekt  
*den Dart*: Akkusativobjekt  
*in ein Triple-Feld*: Präpositionalobjekt
7. *die durstigen Rottweiler*: Akkusativobjekt
8. *Der immer die dummen Fragen gestellt hat*: Subjekt  
*Matthias*: Akkusativobjekt  
*ob das wirklich Musik sein soll*: Objektsatz
9. *Vor dem Hund*: Präpositionalobjekt  
*man*: Subjekt  
*niemanden*: Akkusativobjekt
10. *Es*: Subjekt

### Übung 2 (Seite 466)

1. *kreischen*: unergativ
2. *schenken*: ditransitiv
3. *nützen*: unakkusatives Dativverb
4. *trocknen*: unakkusativ oder transitiv
5. *kosten*: transitiv (mit unagentiver Subjektsrolle)
6. *antworten*: präpositional dreiwertig
7. *arbeiten*: unergativ
8. *bedürfen*: Verb mit unagentivem Nominativ und Genitiv (kein eigener Name)
9. *blitzen*: unakkusativ
10. *verzeihen*: ditransitiv
11. *abtrocknen*: transitiv
12. *überlaufen*: unergativ (im Sinn von Fahnenflucht usw.) oder unakkusativ (im Sinn von übergelaufenen Töpfen usw.)
13. *fallen*: unakkusativ
14. *verschieben*: transitiv oder präpositional dreiwertig (wenn an einen Ort/auf einen Zeitpunkt verschoben wird)
15. *schwindeln*: Verb ohne Subjekt und mit Experiencer-Akkusativ

### Übung 3 (Seite 467)

*Wiegen* ist in dieser Verwendung ein Verb mit einem unagentiven Nominativ und einem Akkusativ. Bei Verben wie *wundern* haben wir einen unagentiven Nominativ und einen Experiencer-Akkusativ. Bei beiden ist der Akkusativ nicht weglassbar und damit valenzgebunden. Mangels eines agentiven Subjekts können die Verben erwartungsgemäß nicht passiviert werden, und man hätte deswegen wahrscheinlich Bedenken, von *transitiven Verben* zu sprechen.

### Übung 4 (Seite 467)

1. *mir*: Nutznießer-Dativ
2. *Dem Verein*: normal regiert
3. *ihrer Mutter*: normal regiert
4. *Dem Grammatiker*: Bewertungsdativ
5. *unserem Hund*: Pertinenzdativ
6. *der Oma*: Bewertungsdativ  
*dem Hund*: anderer Dativ

### Übung 5 (Seite 467)

Beim Pertinenzdativ wird neben dem Dativ im Rahmen der Valenzänderung immer auch die PP hinzugefügt, die das Körperteil bezeichnet. Das ist bei diesem Dativ nicht der Fall. Das wäre zumindest ein Argument, diese Fälle von den Pertinenzdativen zu unterscheiden.

### Übung 6 (Seite 467)

Die Bewertung erfolgt hier durch \* für die Sätze, bei denen der Test nicht anschlägt und von valenzgebundenen PPs ausgegangen werden muss.

1. \* Matthias interessiert sich. Dies geschieht für elektronische Musik.
2. Die Band spielt. Dies geschieht nach den *Verschwundenen Pralinen*.
3. Matthias spielt. Dies geschieht für eine Jazzband.
4. \* Der Rottweiler bewahrte Marina. Dies geschah vor der Langeweile.
5. \* Doro fragt. Dies geschieht nach den verschwundenen Pralinen.
6. \* Ich bat sie. Dies geschah um einen Rat.
7. Ihr Rottweiler baute sich auf. Dies geschah vor dem Schrank mit dem Hundefutter.

### Übung 7 (Seite 467)

Das Hilfsverb *werden* regiert den ersten Status, anders als *haben* (Perfekt), das den dritten Status regiert. Daher ist ein Ersatzinfinitiv in diesem Satz nicht möglich, denn das von *wird* regierte *müssen* könnte ja nie anders als im Infinitiv stehen. Trotzdem liegt hier eine

Oberfeldumstellung vor (132), denn die typische Abfolge wäre *lesen müssen wird* (321). Während der Ersatzinfinitiv also immer die Oberfeldumstellung nach sich zieht, gibt es auch optionale Oberfeldumstellungen ohne Ersatzinfinitiv.

### **Übung 8 (Seite 467)**

1. dass Michelle Marina hilft, den Hund zu verstehen.
2. \* dass Michelle fährt neues Hundefutter holen.
3. dass Michelle verspricht, den Hund in Verwahrung zu nehmen.
4. \* dass Michelle kann sehr gut mit Hunden umgehen.
5. \* dass Michelle sieht den Hund spielen.
6. dass Michelle versucht, den Hund gut zu erziehen.

### **Übung 9 (Seite 468)**

1. *Matthias* (Dativobjekt)
2. *Matthias* (Dativobjekt)
3. *Doro* (Akkusativobjekt)
4. *Doro* (Subjekt) oder *Matthias* (Akkusativobjekt) oder beide
5. *Matthias* (Präpositionalobjekt) oder arbiträre Kontrolle

### **Übung 10 (Seite 468)**

Ungrammatisch sind: 1, 4, 5, 9.

## Zu Kapitel 15

### Übung 1 (Seite 497)

Die Lösung versteht sich als beispielhaft. Die mit \* gekennzeichneten Wörter sind vermutlich die einzigen (oder jeweils eins von wenigen), die alle Bedingungen für die Zellen der Tabelle erfüllen. Die Vokale /ø/ und /œ/ sind also leicht eingeschränkt verteilt.

			/y/, /ʏ/	/ø/, /œ/
kurz	gesch. offen	einsilb.	—	—
		zweisilb.	Mü.cke	Lö.ffel
		einsilb.	dünn	Löss*
		zweisilb.	Mün.del	Mör.tel*
lang	gesch. offen	einsilb.	früh	Bö*
		zweisilb.	Müh.le	Möh.re
		einsilb.	wüst	schön
		zweisilb.	(pflüg.te)	(föhn.te)

### Übung 2 (Seite 497)

Diphthonge sind prinzipiell lang. Damit stellt sich die Frage nach Dehnungs- und Schärfungsschreibungen bei ihnen nie.

### Übung 3 (Seite 497)

Der glottale Plosiv ist in den zugrundeliegenden Formen nicht vorhanden, und die Buchstaben verschriften zugrundeliegende Segmente. Daher ist es plausibel, dass der glottale Plosiv nicht verschriftet wird.

### Übung 4 (Seite 497)

Die Dehnungsschreibungen sind hier in ( ), die Schärfungsschreibungen in [ ] gesetzt. Bei *ha[tt]e* liegt ein etwas anderer Fall vor, als im Buch primär besprochene wurde, weil das Silbengelenk mit der Morphgrenze zusammenfällt und damit nicht innerhalb eines Simplex liegt.

1. Auf dem W(oh)nungsmarkt ist Entspa[nn]ung eingek(eh)rt.
2. Der König von Schweden ha[tt]e angeblich Kontakte zur Unterwelt.
3. Eine Leseprobe endete in einer wüsten Schlägerei.
4. Unter einer einstweiligen Verfügung ka[nn] sich Ischariot nichts vorste[l]len.
5. Mit M(ö)hren ka[nn] Vane[ss]a ihr Pferd glü[ck]lich machen.
6. Sie fragen sich jetzt sicher, wer die Sta[l]lpflege überni[mm]t.
7. Pa[ss]en S(ie) beim Einsteigen auf (Ih)r Kn(ie) auf.

Alle Dehnungsschreibungen bis auf *Sie*, *ihr* und *Knie* sind hier optional. Es könnte also *Wohnungsmarkt*, *eingekert* und *Mören* geschrieben werden. Wenn alle Dehnungsschreibungen obligatorisch wären, ergäbe sich z. B. folgendes Bild.

1. Auf dem Wohnungsmarkt ist Entspannung eingekehrt.
2. Der Köhnig von Schweedden hatte angeblich Kontakte zur Unterwelt.
3. Eine Leeseprobe endete in einer wühsten Schlähgerei.
4. Unter einer einstweiligen Verfügung kann sich Ischariot nichts vorstellen.
5. Mit Möhren kann Vanessa ihr Pferd glücklich machen.
6. Sie frahgen sich jetzt sicher, wer die Stallpfleege übernimmt.
7. Passen Sie beim Einsteigen auf Ihr Knie auf.

### Übung 5 (Seite 497)

Weil das Prinzip der Onset-Maximierung gilt, wird ein einzelner vorhandener Konsonant immer in den Onset der zweiten Silbe gezwungen. Wenn es mehr als einen Konsonanten gibt, kann zwar auch die Coda der Erstsilbe besetzt werden, aber nur nachdem die Coda der Zweitsilbe bereits gefüllt ist.

### Übung 6 (Seite 497)

1. *ch* steht nicht in initialer Position, *th* kommt sonst nur an der Silbengrenze komplexer Wörter (*Buntheit*) vor.
2. Die Schreibung an sich ist eigentlich nicht besonders auffällig. Sie könnte ein Simplex /gen̥ə/ verschriften. Das *g* kodiert hier aber das Segment /ɟ/, das je nach Auffassung nicht zum Kern gehört. Außerdem kodiert das *en* bei vielen Sprechern einen nasalen Vokal, den es im Kern ebenfalls nicht gibt. Auch wenn die Schreibung nicht auffällig aussieht, sind die Korrespondenzen der Buchstaben zu den Segmenten hier dem Kern fremd.
3. Es wird die Realisierung [gon̥ə:] angenommen. Das *rr* wäre im Kern eine Silbengelenkschreibung, ist es hier aber nicht. Das *h* hat hier keine Funktion nach den besprochenen Regularitäten.
4. Je nach Aussprache verschriften hier *en* und *ant* wieder nasale Vokale. Die Situation ist also ähnlich wie bei *Genre*.
5. Die Folge *ou* korrespondiert hier zu /u:/. Außerdem wäre *w* der angemessene Buchstabe für /v/. Wenn [su:vən̥t̪] realisiert wird, ist auch die Korrespondenz des *s* im Wortanlaut nicht konform zum Kern, weil im Wortanlaut *s* immer einen stimmhaften Frikativ verschriftet.
6. Statt *sch* steht *sh*.
7. Wie in *chthonisch* ist *th* auffällig.
8. Der Buchstabe *y* kommt im Kern nicht vor.

## Zu Kapitel 16

### Übung 1 (Seite 518)

Diese Wörter haben alle (ggf. aus verschiedenen Gründen) keine Formen, in denen die Schärfungsschreibung tatsächlich als Silbengelenkschreibung auftritt. Wörter wie *dann* und *wenn* flektieren überhaupt nicht, und *Mett* usw. haben keinen Plural (\**Mette*), so dass keine trochäischen Flexionsformen anzutreffen sind. Interessanterweise gibt es im Bereich der Stoffsubstantive (*Butter*, *Öl*, *Wasser*, *Wein*), die aus semantischen Gründen nur sehr schlecht einen Plural bilden können, kaum kurzvokalische Einsilbler.

### Übung 2 (Seite 518)

In diesem Lösungstext wurden Kommas eingefügt. Hinter jedem Komma steht in eckigen Klammern seine Funktion [*Koord*] für Koordination, [*Inf*] für Infinitiv, [*NS*] für Nebensatz, [*Par*] für Parenthese. Kommas, die das Ende einer Struktur anzeigen, sind mit [*Ende*] markiert, und bei den Nebensätzen ist nach *NS* die Art des Nebensatzes angegeben: *Adv* für Adverbialsätze, *Komp* für Komplementsätze und *Rel* für Relativsätze.

Eine molekulare Ratsche oder auch Brownsche Ratsche ist eine Nanomaschine,[NS Rel] die aus brownischer Molekularbewegung (also aus Wärme) gerichtete Bewegung erzeugt. Dies kann nur funktionieren,[NS Adv] wenn von außen Energie in das System gebracht wird. Solche Systeme werden in der Literatur meistens Brownsche Motoren (siehe Literatur/Links) genannt. Eine molekulare Ratsche ohne von außen zugeführter Energie wäre ein Perpetuum Mobile zweiter Art und funktioniert somit nicht. Der Physiker Richard Feynman zeigte in einem Gedankenexperiment 1962 als erster,[NS Komp] wie eine molekulare Ratsche prinzipiell aussehen könnte,[Koord] und erklärte,[NS Komp] warum sie nicht funktioniert.

Eine molekulare Ratsche besteht aus einem Flügelrad und einer Ratsche mit Sperrzahn. Die gesamte Maschine muss sehr klein sein (wenige Mikrometer),[NS Adv] damit die Stöße des umgebenden Gases keinen nennenswerten Einfluss auf sie haben. Die Funktionsweise ist denkbar einfach: Ein Gasteilchen,[NS Rel] das das Flügelrad beispielsweise so trifft,[Par] wie durch den grünen Pfeil markiert,[Ende:Par] bewirkt ein Drehmoment,[NS Rel] das sich über die Achse auf die Ratsche überträgt und diese eine Stellung weiterdrehen kann. Ein Teilchen,[NS Rel] das wie durch den roten Pfeil markiert auftritt,[Ende:NS Rel] bewirkt keine Drehung,[NS Adv] da der Sperrzahn die Ratsche blockiert. Die molekulare Ratsche sollte also aus Wärmeenergie eine gerichtete Bewegung erzeugen,[NS Rel] was aber nach dem zweiten Hauptsatz der Thermodynamik nicht möglich ist.

Der Sperrzahn funktioniert nur,[NS Adv] wenn er mit einer Feder gegen die Ratsche gedrückt wird. Auch er unterliegt dem Bombardement der Brownschen Molekularbewegung. Wird er durch diese ausgelenkt,[NS Adv] beginnt er auf die



Ratsche zu schlagen,[NS Rel] was zu einem Nettodrehmoment entgegen der zuvor angenommen Drehrichtung führt. Die Wahrscheinlichkeit für die Auslenkung des Sperrzahns,[NS Rel] die groß genug ist,[Inf] um eine Ratschenposition zu überspringen,[Ende:Inf] ist  $\exp(-\Delta E/k_B T)$ ,[NS Adv] wobei  $\Delta E$  die Energie,[NS Rel] die benötigt wird,[Inf] um die Feder des Sperrzahns auszulenken,[Ende:Inf] ist,[Koord]  $T$  die Temperatur und  $k_B$  die Boltzmann-Konstante. Die Drehung über das Flügelrad muss aber auch die Feder spannen,[Inf] um in die nächste Position der Ratsche zu gelangen,[Koord unabhängiger Sätze] das heißt,[NS Komp] die Wahrscheinlichkeit ist ebenfalls  $\exp(-\Delta E/k_B T)$ . Folglich dreht sich die Ratsche im Mittel nicht.

Anders sieht es aus,[Ende:NS Adv] wenn ein Temperaturunterschied zwischen Flügelscheibe und Ratsche vorliegt. Ist die Umgebung des Flügelrades wärmer als die der Ratsche,[NS Adv] dreht sich die molekulare Ratsche wie zuvor angenommen. Ist die Umgebung der Ratsche wärmer,[Ende:NS Adv] dreht sich die Maschine in die entgegengesetzte Richtung.

In den letzten beiden Sätzen sind die Adverbialsätze vorangestellt, und es gibt daher nur eine Markierung ihres rechten Randes.

### Übung 3 (Seite 519)

Die Wörter sind Konjunktionen. *Aber* hat im Grunde syntaktisch dasselbe Verhalten wie *und* (*spät, aber rechtzeitig*). Bei *sondern* muss das erste Konjunkt irgendwie negiert sein (*nicht sauber, sondern rein*), aber ansonsten verbindet es auch einfach zwei syntaktisch gleichartige Konstituenten. Das Komma markiert also am ehesten eine Koordination, tritt aber zusammen mit einer Konjunktion auf. Sonst ist diese doppelte Markierung der Koordinationsstelle nur möglich und üblich, wenn syntaktisch unabhängige Sätze mit Konjunktionen verbunden werden. Es sind bestimmte semantische Klassen, z. B. die adversativen (also gegenüberstellenden) Konjunktionen, die das zusätzliche Komma angeblich verlangen. Das ist eigentlich ungewöhnlich, da diese Regel damit wohl die einzige semantisch motivierte Regel für syntaktische Zeichen im Deutschen ist.



# Literatur

- Albert, Ruth. 2007. Methoden des empirischen Arbeitens in der Linguistik. In Markus Steinbach (Hrsg.), *Einführung in die germanistische Linguistik*, 15–52. Stuttgart: Metzler.
- Altmann, Hans. 2011. *Prüfungswissen Wortbildung*. Göttingen: Vandenhoeck & Ruprecht.
- Askedal, John Ole. 1986. Über Stellungsfelder und Satztypen im Deutschen. *Deutsche Sprache* 14. 193–223.
- Askedal, John Ole. 1988. Über den Infinitiv als Subjekt im Deutschen. *Zeitschrift für Germanistische Linguistik* 16. 1–25.
- Askedal, John Ole. 1990. Zur syntaktischen und referentiell-semantischen Typisierung der deutschen Pronominalform es. *Deutsch als Fremdsprache* 27. 213–225.
- Askedal, John Ole. 1991. Ersatzinfinitiv/Partizipersatz und Verwandtes. *Zeitschrift für Germanistische Linguistik* 19. 1–23.
- Augst, Gerhard, Karl Blüml, Dieter Nerijs & Horst Sitta (Hrsg.). 1997. *Zur Neuregelung der deutschen Orthographie. Begründung und Kritik*. Tübingen: Niemeyer.
- Bærentzen, Per. 2002. Zum Gebrauch der Pronominalformen deren und derer im heutigen Deutsch. *Beiträge zur Geschichte der deutschen Sprache und Literatur* 117. 199–217.
- Bech, Gunnar. 1983. *Studien über das deutsche verbum infinitum*. 2. Aufl. Tübingen: Niemeyer. Zuerst erschienen 1955.
- Berko, Jean. 1974. Das Erlernen der englischen Morphologie durch das Kind. In Wolfgang Eichler & Adolf Hofer (Hrsg.), *Spracherwerb und linguistische Theorien. Texte zur Sprache des Kindes*, 215–242. München: Piper.
- Boettcher, Wolfgang & Horst Sitta. 1978. *Der andere Grammatikunterricht. Veränderungen des klassischen Grammatikunterrichts. Neue Modelle und Lehrmethoden*. München: Urban & Schwarzenberg.
- Booij, Geert. 2007. *The grammar of words. An introduction to morphology*. Oxford: Oxford University Press.
- Bosch, Bernhard. 1984. *Grundlagen des Erstleseunterrichts*. Frankfurt, Main: Arbeitskreis Grundschule.
- Braun, Peter. 1979. Beobachtungen zum Normverhalten bei Studenten und Lehrern. In Peter Braun (Hrsg.), *Deutsche Gegenwartssprache: Entwicklungen, Entwürfe, Diskussionen*, 149–155. München: Fink.
- Bredel, Ursula. 2011. *Interpunktion*. Heidelberg: Winter.
- Bredel, Ursula. 2013. *Sprachbetrachtung und Grammatikunterricht*. 2. Aufl. Paderborn etc.: Schöningh.
- Bredel, Ursula, Nanna Fuhrhop & Christina Noack. 2017. *Wie Kinder lesen und schreiben lernen*. 2. Aufl. Tübingen: Francke.

- Bredel, Ursula & Irene Pieper. 2015. *Integrative Deutschdidaktik*. Paderborn: Schöningh.
- Breindl, Eva & Maria Thurmair. 1992. Der Fürstbischof im Hosenrock – Eine Studie zu den nominalen Kopulativkomposita des Deutschen. *Deutsche Sprache* 92(1). 32–61.
- Bremerich-Vos, Hans. 2016. Ein Studieneingangstest für Lehramtsstudierende im Fach Germanistik? Zwar mit Bauchschmerzen, aber: Ja! *Didaktik Deutsch* 40. 9–12.
- Buchmann, Franziska. 2015. *Die Wortzeichen im Deutschen*. Heidelberg: Winter.
- Büring, Daniel. 2005. *Binding Theory*. Cambridge: Cambridge University Press.
- Busch, Albert & Oliver Stenschke. 2014. *Germanistische Linguistik: Eine Einführung*. 2. Aufl. Tübingen: Narr Francke Attempto.
- Clark, Eve V. 1978. Awareness of language. Some evidence from what children say and do. In Anne Sinclair, Robert J. Jarvella & Willem J. M. Levelt (Hrsg.), *The child's conception of language*, 17–43. Berlin: Springer.
- Coulmas, Florian. 1989. *The writing systems of the world*. Oxford: Wiley-Blackwell.
- Croft, William. 2001. *Radical construction grammar: Syntactic theory in typological perspective*. Oxford: Oxford University Press.
- De Kuthy, Kordula. 2002. *Discontinuous NPs in German: A case study of the interaction of syntax, semantics and pragmatics*. Stanford: CSLI.
- De Kuthy, Kordula & Walt Detmar Meurers. 2001. On Partial Constituent Fronting in German. *Journal of Comparative Germanic Linguistics* 3(3). 143–205.
- Demske, Ulrike. 2000. *Merkmale Und Relationen: Diachrone Studien Zur Nominalphrase Des Deutschen*. Berlin, New York: De Gruyter.
- Dowty, David. 1991. Thematic proto-roles and argument selection. *Language* 67. 547–619.
- Dürscheid, Christa. 2012a. *Einführung in die Schriftlinguistik*. 4. Aufl. Göttingen: Vandenhoeck & Ruprecht.
- Dürscheid, Christa. 2012b. *Syntax: Grundlagen und Theorien*. 6. Aufl. Göttingen: Vandenhoeck & Ruprecht.
- Eisenberg, Peter. 1981. Substantiv oder Eigennamen? Über die Prinzipien unserer Regeln zur Groß- und Kleinschreibung. *Linguistische Berichte* 72. 77–101.
- Eisenberg, Peter. 2004. Wieviel Grammatik braucht die Schule? *Didaktik Deutsch* 17. 4–25.
- Eisenberg, Peter. 2008. Richtig gutes und richtig schlechtes Deutsch. In Marek Konopka & Bruno Strecker (Hrsg.), *Deutsche Grammatik – Regeln, Normen, Sprachgebrauch*, 53–69. Berlin, New York: De Gruyter.
- Eisenberg, Peter. 2012. *Das Fremdwort im Deutschen*. 2. Aufl. Berlin, New York: De Gruyter.
- Eisenberg, Peter. 2013a. *Grundriss der deutschen Grammatik: Das Wort*. 4. Auflage, unter Mitarbeit von Nanna Fuhrhop. Stuttgart: Metzler.
- Eisenberg, Peter. 2013b. *Grundriss der deutschen Grammatik: Der Satz*. 4. Auflage, unter Mitarbeit von Rolf Thieroff. Stuttgart: Metzler.
- Eisenberg, Peter. 2013c. Schulgrammatik – Sprache für Schüler, Sprachwissen für Lehrer. In Klaus-Michael Köpcke & Arne Ziegler (Hrsg.), *Schulgrammatik und Sprachunterricht im Wandel*, 7–13. Berlin: De Gruyter.

- Eisenberg, Peter & Wolfgang Menzel. 1995. Grammatik-Werkstatt. *Praxis Deutsch* 129. 14–23.
- Eisenberg, Peter & Ulrike Sayatz. 2002. Kategorienhierarchie und Genus. Zur Abfolge der Derivationssuffixe im Deutschen. *Jahrbuch der Ungarischen Germanistik*. 137–156.
- Engel, Ulrich. 2009a. *Deutsche Grammatik*. 2. Aufl. München: iudicium.
- Engel, Ulrich. 2009b. *Syntax der deutschen Gegenwartssprache*. 4. Aufl. Berlin: Erich Schmidt Verlag.
- Entwistle, Doris R. 1966. *Word-associations of young children*. Baltimore: Hopkins.
- Ernst, Peter. 2011. *Germanistische Sprachwissenschaft*. 2. Aufl. Wien: Facultas.
- Eroms, Hans-Werner. 2000. *Syntax der deutschen Sprache*. Berlin, New York: De Gruyter.
- Fabricius-Hansen, Cathrine. 1993. Nominalphrasen mit Kompositum als Kern. *Beiträge zur Geschichte der deutschen Sprache und Literatur* 115. 193–243.
- Fabricius-Hansen, Cathrine. 1997. Der Konjunktiv als Problem des Deutschen als Fremdsprache. *Germanistische Linguistik* 136. 13–36.
- Fabricius-Hansen, Cathrine. 2000. Die Geheimnisse der deutschen würde-Konstruktion. In Nanna Fuhrhop, Rolf Thieroff, Oliver Teuber & Matthias Tamrat (Hrsg.), *Deutsche Grammatik in Theorie und Praxis: Aus Anlaß des 60. Geburtstags von Peter Eisenberg am 18. Mai 2000*, 83–96. Tübingen: Niemeyer.
- Fabricius-Hansen, Cathrine, Peter Gallmann, Peter Eisenberg, Reinhard Fiehler & Jörg Peters. 2009. *Duden 04. Die Grammatik*. 8. Aufl. Mannheim: Bibliographisches Institut.
- Feilke, Helmut. 2012. Bildungssprachliche Kompetenzen fördern und entwickeln. *Praxis Deutsch* 233. 4–18.
- Fleischer, Wolfgang & Irmhild Barz. 1995. *Wortbildung der deutschen Gegenwartssprache*. 3. Aufl. Tübingen: Niemeyer.
- Fuhrhop, Nanna. 1996. Fugenelemente. In Ewald Lang (Hrsg.), *Deutsch-typologisch*, 525–549. Berlin: De Gruyter.
- Fuhrhop, Nanna. 2015. *Orthografie*. 2. Aufl. Heidelberg: Winter.
- Fuhrhop, Nanna & Jörg Peters. 2013. *Einführung in die Phonologie und Graphematik*. Stuttgart: Metzler.
- Fuhrhop, Nanna & Oliver Teuber. 2016. Orthographisches Wissen und orthographisches Können. Ist ein sinnvoller Studieneingangstest möglich? *Didaktik Deutsch* 40. 13–25.
- Gallmann, Peter. 1995. Konzepte der Substantivgroßschreibung. In Petra Ewald & Karl-Ernst Sommerfeldt (Hrsg.), *Beiträge zur Schriftlinguistik. Festschrift zum 60. Geburtstag von Prof. Dr. phil. habil. Dieter Nerius*, 123–138. Frankfurt: Lang.
- Gallmann, Peter. 1996. Die Steuerung der Flexion in der DP. *Linguistische Berichte* 164. 283–314.
- Gornik, Hildegard. 2003. Methoden des Grammatikunterrichts. In Ursula Bredel, Hartmut Günther, Peter Klotz, Jakob Ossner & Gesa Siebert-Ott (Hrsg.), *Didaktik der deutschen Sprache*, Bd. 2, 814–829. Paderborn etc.: Schöningh.
- Grewendorf, Günther. 2002. *Minimalistische Syntax*. Tübingen: Francke.
- Häcker, Roland. 2009. Wie viel? Wozu? Warum Grammatik in der Schule? In Marek Konopka & Bruno Strecker (Hrsg.), *Deutsche Grammatik – Regeln, Normen. Sprachgebrauch. Jahrbuch des Instituts für Deutsche Sprache 2008*, 309–332. Berlin, New York: De Gruyter.

- Hall, Tracy Alan. 2000. *Phonologie. Eine Einführung*. Berlin, New York: De Gruyter.
- Helbig, Gerhard & Wolfgang Schenkel. 1991. *Wörterbuch zur Valenz und Distribution deutscher Verben*. 8. Aufl. Tübingen: Niemeyer.
- Hentschel, Elke & Petra Maria Vogel (Hrsg.). 2009. *Deutsche Morphologie*. Berlin, New York: De Gruyter.
- Hentschel, Elke & Harald Weydt. 1995. Das leidige bekommen-Passiv. In Heidrun Popp (Hrsg.), *Deutsch als Fremdsprache. An den Quellen eines Faches. Festschrift für Gerhard Helbig zum 65. Geburtstag*, 165–183. München: iudicum.
- Höhle, Tilman N. 1986. Der Begriff Mittelfeld. Anmerkungen über die Theorie der topologischen Felder. In Walter Weiss, Herbert Ernst Wiegand & Marga Reis (Hrsg.), *Akten des VII. Internationalen Germanisten-Kongresses Göttingen 1985*, Bd. 3, 329–340. Tübingen: Niemeyer.
- Jacobs, Joachim. 2005. *Spatien: Zum System der Getrennt- und Zusammenschreibung im heutigen Deutsch*. Berlin, New York: De Gruyter.
- Karmiloff-Smith, Annette. 1996. *Beyond modularity: A developmental perspective on cognitive science*. Cambridge, MA: Bradford.
- Katamba, Francis. 2006. *Morphology*. 2. Aufl. Houndmills: Palgrave.
- Kessel, Katja & Sandra Reimann. 2010. *Basiswissen deutsche Gegenwartssprache: Eine Einführung*. 3. Aufl. Tübingen: Francke.
- Kluge, Friedrich & Elmar Seebold. 2002. *Etymologisches Wörterbuch der deutschen Sprache*. 24. Aufl. Berlin, New York: De Gruyter.
- Köller, Wilhelm. 1997. *Funktionaler Grammatikunterricht. Tempus, Genus, Modus: Wozu wurde das erfunden?* 4. Aufl. Baltmannsweiler: Schneider Hohengehren.
- Köpcke, Klaus-Michael. 1995. Die Klassifikation der schwachen Maskulina in der deutschen Gegenwartssprache. *Zeitschrift für Sprachwissenschaft* 14. 159–180.
- Köpcke, Klaus-Michael. 2011. Grammatikalität und Akzeptabilität – Zwei für den Grammatikunterricht zentrale Begriffe verstehen lernen. In Klaus-Michael Köpcke & Arne Ziegler (Hrsg.), *Grammatik – Lehren, Lernen, Verstehen*, 287–304. Berlin: De Gruyter.
- Köpcke, Klaus-Michael & Arne Ziegler (Hrsg.). 2011. *Grammatik – lehren, lernen, verstehen. Zugänge zur Grammatik des Gegenwartsdeutschen*. Berlin: De Gruyter.
- Köpcke, Klaus-Michael & Arne Ziegler (Hrsg.). 2013. *Schulgrammatik und Sprachunterricht im Wandel*. Berlin: De Gruyter.
- Köpcke, Klaus-Michael & David A. Zubin. 1995. Prinzipien für die Genuszuweisung im Deutschen. In *Deutsch typologisch: Jahrbuch des Instituts für Deutsche Sprache*, 473–491. Berlin, New York: De Gruyter.
- Krech, Eva-Maria, Eberhard Stock, Ursula Hirschfeld & Lutz Christian Anders (Hrsg.). 2009. *Deutsches Aussprachewörterbuch*. Berlin, New York: De Gruyter.
- Laver, John. 1994. *Principles of phonetics*. Cambridge, MA: Cambridge University Press.
- Leirbukt, Oddleif. 2011. Zur Anzeige von Höflichkeit im Deutschen und im Norwegischen: konjunktivische und indikativische Ausdrucksmittel im Vergleich. *Deutsch als Fremdsprache* 2011(1). 30–38.
- Leirbukt, Oddleif. 2013. *Untersuchungen zum bekommen-Passiv im heutigen Deutsch*. Berlin, New York: De Gruyter.
- Lindner, Katrin. 2014. *Einführung in die germanistische Linguistik*. München: Beck.

- Lötscher, Andreas. 1981. Abfolgeregeln für Ergänzungen im Mittelfeld. *Deutsche Sprache* 9. 44–60.
- Maas, Utz. 1992. *Grundzüge der deutschen Orthographie*. De Gruyter.
- Maas, Utz. 2002. Die Anschlusskorrelation des Deutschen im Horizont einer Typologie der Silbenstruktur. In Peter Auer und Peter Gilles und Helmut Spiekermann (Hrsg.), *Silbenschnitt und Tonakzente*, 11–34. Niemeyer.
- Mangold, Max. 2006. *Duden 06. Das Aussprachewörterbuch*. 6. Aufl. Mannheim: Bibliographisches Institut.
- Meibauer, Jörg, Ulrike Demske, Jochen Geilfuß-Wolfgang, Jürgen Pafel, Karl-Heinz Ramers, Monika Rothweiler & Markus Steinbach. 2015. *Einführung in die germanistische Linguistik*. Jörg Meibauer (Hrsg.). 3. Aufl. Stuttgart: Metzler.
- Menzel, Wolfgang. 2017. *Grammatikwerkstatt – Theorie und Praxis eines prozessorientierten Grammatikunterrichts für die Primar- und Sekundarstufe*. 6. Aufl. Friedrich.
- Müller, Stefan. 2003. Mehrfache Vorfeldbesetzung. *Deutsche Sprache* 31(1). 29–62.
- Müller, Stefan. 2013a. *Grammatiktheorie*. 2. Aufl. Tübingen: Stauffenburg Verlag.
- Müller, Stefan. 2013b. *Head-Driven Phrase Structure Grammar: Eine Einführung*. 3. Aufl. Tübingen: Stauffenburg.
- Müller, Stefan. 2018. *Grammatical theory: From transformational grammar to constraint-based approaches*. 2. Aufl. Berlin: Language Science Press.
- Musan, Renate. 1999. Die Lesarten des Perfekts. *Zeitschrift für Literaturwissenschaft und Linguistik* 113. 6–51.
- Musan, Renate. 2009. *Satzgliedanalyse*. Heidelberg: Winter.
- Nerius, Dieter (Hrsg.). 2007. *Deutsche Orthographie*. 4. Aufl. Hildesheim, Zürich, New York: Olms.
- Nübling, Damaris. 2011. Unter großem persönlichem oder persönlichen Einsatz? Der sprachliche Zweifelsfall adjektivischer Parallel- vs. Wechselflexion als Beispiel für aktuellen grammatischen Wandel. In Klaus-Michael Köpcke & Arne Ziegler (Hrsg.), *Grammatik – lehren, lernen, verstehen. Zugänge zur Grammatik des Gegenwartsdeutschen*, 175–196. Berlin, New York: De Gruyter.
- Nübling, Damaris, Janet Duke & Renata Szczepaniak. 2010. *Historische Sprachwissenschaft des Deutschen. Eine Einführung in die Prinzipien des Sprachwandels*. Tübingen: Narr.
- Nübling, Damaris, Fabian Fahlbusch & Rita Heuser. 2012. *Namen. Eine Einführung in die Onomastik*. Tübingen: Narr.
- Nübling, Damaris & Renata Szczepaniak. 2009. Religion+s+freiheit, Stabilität+s+pakt und Subjekt(+s+)pronomen. Fugenelemente als Marker phonologischer Wortgrenzen. *Germanistische Linguistik* 197–198. 195–222.
- Ossner, Jakob. 2007. Grammatik in Schulbüchern. In Klaus-Michael Köpcke & Arne Ziegler (Hrsg.), *Grammatik in der Universität und für die Schule. Theorie, Empirie und Modellbildung*, 161–184. Tübingen: Niemeyer.
- Panther, Klaus-Uwe & Klaus-Michael Köpcke. 2008. A prototype approach to sentences and sentence types. *Annual Review of Cognitive Linguistics* 6(1). 83–112.
- Papandropoulou, Ioanna & Hermine Sinclair. 1974. What is a word? Experimental study of children's ideas on grammar. *Human Development* 17(4). 241–258.
- Pelz, Heidrun. 1996. *Linguistik: eine Einführung*. Hamburg: Hoffmann und Campe.

- Perkuhn, Rainer, Holger Keibel & Marc Kupietz. 2012. *Korpuslinguistik*. Paderborn: Fink.
- Pittner, Karin. 2003. Kasuskonflikte bei freien Relativsätzen – Eine Korpusstudie. *Deutsche Sprache* 31(3). 193–208.
- Pompino-Marschall, Bernd. 2009. *Einführung in die Phonetik*. 3. Aufl. Berlin: De Gruyter.
- Portmann-Tselikas, Paul. 2011. Spracherwerb, grammatische Begriffe und sprachliche Phänomene. Überlegungen zu einem unübersichtlichen Lernfeld. In Klaus-Michael Köpcke & Arne Ziegler (Hrsg.), *Grammatik – lehren, lernen, verstehen. Zugänge zur Grammatik des Gegenwartsdeutschen*, 71–90. Berlin, Boston: De Gruyter.
- Primus, Beatrice. 1993. Sprachnorm und Sprachregularität: Das Komma im Deutschen. *Deutsche Sprache* 3. 244–263.
- Primus, Beatrice. 2008. Diese – etwas vernachlässigte – pränominale Herausstellung. *Deutsche Sprache* 36. 3–26.
- Reis, Marga. 1982. Zum Subjektbegriff im Deutschen. In *Satzglieder im Deutschen. Vorschläge zur syntaktischen, semantischen und pragmatischen Fundierung*, 171–210. Tübingen: Stauffenburg.
- Reis, Marga. 2001. Bilden Modalverben im Deutschen eine syntaktische Klasse? In Reimar Müller & Marga Reis (Hrsg.), *Modalität und Modalverben im Deutschen*, 287–300. Hamburg: Buske.
- Reis, Marga. 2005. Zur Grammatik der sog. Halbmodale drohen/versprechen + Infinitiv. In Franz Josef D’Avis (Hrsg.), *Deutsche Syntax. Empirie und Theorie. Symposium in Göteborg 13.-15. Mai 2004*, 125–145. Göteborg: Acta Universitatis Gothoburgensis.
- Richter, Michael. 2002. Komplexe Prädikate in resultativen Konstruktionen. *Deutsche Sprache* 30(3). 237–251.
- Rothstein, Björn. 2007. *Tempus*. Heidelberg: Winter.
- Rues, Beate, Beate Redecker, Evelyn Koch, Uta Wallraff & Adrian P. Simpson. 2009. *Phonetische Transkription des Deutschen: Ein Arbeitsbuch*. 2. Aufl. Tübingen: Narr.
- de Saussure, Ferdinand. 2013 [1916]. *Cours de linguistique générale*. Peter Wunderli (Hrsg.). Tübingen: Narr. Zweisprachige kommentierte Ausgabe.
- Schäfer, Roland. 2016. Prototype-driven alternations: The case of German weak nouns. *Corpus Linguistics and Linguistic Theory*. Ahead of print (online).
- Schäfer, Roland. 2018. *Probabilistic German Morphosyntax*. Humboldt Universität zu Berlin. Kumulative Habilitationsschrift.
- Schäfer, Roland & Felix Bildhauer. 2012. Building large corpora from the web using a new efficient tool chain. In Nicoletta Calzolari, Khalid Choukri, Thierry Declerck, Mehmet Uğur Doğan, Bente Maegaard, Joseph Mariani, Jan Odijk & Stelios Piperidis (Hrsg.), *Proceedings of the Eighth International Conference on Language Resources and Evaluation (LREC’12)*, 486–493. Istanbul.
- Schäfer, Roland & Elizabeth Pankratz. 2018. The plural interpretability of German linking elements. *Morphology* online first.
- Schäfer, Roland & Ulrike Sayatz. 2014. Die Kurzformen des Indefinitartikels im Deutschen. *Zeitschrift für Sprachwissenschaft* 33(2). 215–250.
- Schäfer, Roland & Ulrike Sayatz. 2016. Punctuation and syntactic structure in “obwohl” and “weil” clauses in nonstandard written German. *Written Language and Literacy* 19(2). 215–245.



- Schäfer, Roland & Ulrike Sayatz. 2017. Wieviel Grammatik braucht das Germanistikstudium? *Zeitschrift für germanistische Linguistik* 42(2). 221–255.
- Schindler, Kirsten. 2016. Welche Funktion sollten Eingangstests haben? Ein Beitrag aus sprachdidaktischer Perspektive. *Didaktik Deutsch* 40. 16–19.
- Schlücker, Barbara. 2012. Die deutsche Kompositionsfreudigkeit: Übersicht und Einführung. In Livio Gaeta & Barbara Schlücker (Hrsg.), 1–25. Berlin: De Gruyter.
- Schumacher, Helmut, Jacqueline Kubczak, Renate Schmidt & Vera de Ruiter. 2004. *VAL-BU, Valenzwörterbuch deutscher Verben*. Tübingen: Narr.
- Schütze, Carson T. & Jon Sprouse. 2014. Judgment data. In Robert J. Podesva & Devyani Sharma (Hrsg.), *Research Methods in Linguistics*, Kap. 3, 27–50. Cambridge: Cambridge University Press.
- Sievers, Eduard. 1876. *Grundzüge der Lautphysiologie zur Einführung in das Studium der Lautlehre der indogermanischen Sprachen*. Leipzig: Breitkopf und Härtel.
- Spiegel Online. 2007. Das Studium ist dem Genitiv sein Tod. Erschienen am 18. April 2007, abgerufen am 20. September 2016.
- Sprouse, Jon, Carson T. Schütze & Diogo Almeida. 2013. A comparison of informal and formal acceptability judgments using a random sample from Linguistic Inquiry 2001–2010. *Lingua* 134. 219–248.
- Steets, Angelika. 2003. Lernbereich Sprache in der Sekundarstufe I. In Michael Kämper-van den Boogart (Hrsg.), *Deutschdidaktik – Leitfaden für die Sekundarstufe I und II*, 3. Aufl., 210–231. Berlin: Cornelsen.
- Steinbach, Markus, Ruth Albert, Heiko Girnth, Annette Hohenberger, Bettina Kümmerling-Meibauer, Jörg Meibauer, Monika Rothweiler & Monika Schwarz-Friesel. 2007. *Schnittstellen der germanistischen Linguistik*. Markus Steinbach (Hrsg.). Stuttgart: Metzler.
- Steinig, Wolfgang & Hans-Werner Huneke. 2002. *Sprachdidaktik Deutsch – Eine Einführung*. Berlin: Erich Schmidt Verlag.
- Sternefeld, Wolfgang. 2008. *Syntax: Eine morphologisch motivierte generative Beschreibung des Deutschen*. 4. Aufl. Bd. 1. Tübingen: Stauffenburg.
- Sternefeld, Wolfgang. 2009. *Syntax: Eine morphologisch motivierte generative Beschreibung des Deutschen*. 3. Aufl. Bd. 2. Tübingen: Stauffenburg.
- Süddeutsche Zeitung Online. 2007. Germanisten scheitern an Grammatik. Erschienen am 18. April 2007, abgerufen am 20. September 2016.
- Ternes, Elmar. 2012. *Einführung in die Phonologie*. 3. Aufl. Darmstadt: Wissenschaftliche Buchgesellschaft.
- Thieroff, Rolf. 2003. Die Bedienung des Automaten durch den Mensch. Deklination der schwachen Maskulina als Zweifelsfall. *Linguistik Online* 16.
- Thieroff, Rolf & Petra Maria Vogel. 2009. *Flexion*. Heidelberg: Winter.
- Topalovic, Elvira & Susanne Dünschede. 2014. Weil Grammatik im Lehrplan steht. Bundesweite Umfrage zur Grammatik in der Schule. *Der Deutschunterricht* 3. 76–81.
- Vater, Heinz. 2007. *Einführung in die Zeit-Linguistik*. 4. Aufl. Trier: Wissenschaftlicher Verlag.

- Vogel, Petra Maria. 1997. Unflektierte Adjektive im Deutschen. Zum Verhältnis von semantischer Struktur und syntaktischer Funktion und ein Vergleich mit flektierten Adjektiven. *Sprachwissenschaft* 22. 479–500.
- Wegener, Heide. 1986. Gibt es im Deutschen ein indirektes Objekt? *Deutsche Sprache* 14. 12–22.
- Wegener, Heide. 1991. Der Dativ – ein struktureller Kasus? In Gisbert Fanselow & Sascha W. Felix (Hrsg.), *Strukturen und Merkmale syntaktischer Kategorien*, 70–103. Tübingen: Narr.
- Wegener, Heide. 2003. Entwicklung und Funktion der Fugenelemente im Deutschen. Oder: Warum wir keine \*Autosbahn haben. *Linguistische Berichte* 196. 425–456.
- Wegener, Heide. 2004. Pizzas und Pizzen, die Pluralformen (un)assimilierter Fremdwörter im Deutschen. *Zeitschrift für Sprachwissenschaft* 23. 47–112.
- Wegener, Heide. 2005. Das Hühnerei vor der Hundehütte: von der Notwendigkeit historischen Wissens in der Grammatikographie des Deutschen. In Elisabeth Berner, Manueal Böhm & Anja Voeste (Hrsg.), *Ein gross und narhafft haffen: Festschrift für Joachim Gessinger*, 176–187. Potsdam: Universitätsverlag Potsdam.
- Wiese, Bernd. 2008. Form and function of verbal ablaut in contemporary standard German. In Robin Sackmann (Hrsg.), *Explorations in integrational linguistics: Four essays on German, French, and Guarani*, 97–152. Amsterdam: Benjamins.
- Wiese, Bernd. 2009. Variation in der Flexionsmorphologie: Starke und schwache Adjektivflexion nach Pronominaladjektiven. In Marek Konopka and Bruno Strecker (Hrsg.), *Deutsche Grammatik – Regeln, Normen, Sprachgebrauch*, 166–194. Berlin, New York: De Gruyter.
- Wiese, Bernd. 2012. Deklinationsklassen. Zur vergleichenden Betrachtung der Substantivflexion. In Lutz Gunkel & Gisela Zifonun (Hrsg.), *Deutsch im Sprachvergleich. Grammatische Kontraste und Konvergenzen*, 187–216. Berlin, New York: De Gruyter.
- Wiese, Richard. 2000. *The Phonology of German*. Oxford: Oxford University Press.
- Wiese, Richard. 2010. *Phonetik und Phonologie*. Stuttgart: W. Fink.
- Wöllstein-Leisten, Angelika, Axel Heilmann, Peter Stepan & Sten Vikner. 1997. *Deutsche Satzstruktur – Grundlagen der syntaktischen Analyse*. Tübingen: Stauffenburg.
- Wöllstein, Angelika. 2010. *Topologisches Satzmodell*. Heidelberg: Winter.
- Zifonun, Gisela, Ludger Hoffmann & Bruno Strecker. 1997. *Grammatik der deutschen Sprache*. Berlin, New York: De Gruyter.

# Index

- Ablaut, 204, 301
- Adjektiv, 175, 176, 184, 240
  - adjektival, 280
  - adverbial, 277
  - attributiv, 276
  - Flexion, 279, 281
  - Komparation
    - Flexion, 283
    - Funktion, 281
  - Kurzform, 276
  - prädikativ, 276
  - schwach, 278, 279
  - skalar, 281
  - stark, 278, 279
  - Stärke, 184, 278
  - Valenz, 277
- Adjektivphrase, 351, 360
- Adkopula, 187
- Adverb, 187
- Adverbialsatz, 385, 388, 416, 417
- Adverbphrase, 366
- Affigierung, 212
- Affix, 206
- Affrikate, 90, 99
- Agens, 423, 437, 439, 440
- Akkusativ, 196, 198, 251, 355, 432, 441
  - Doppel-, 442
- Akronym, 502
- Akzent, 153
  - Haupt-, 155
  - in Komposita, 155
  - metrisch vs. lexikalisch, 154
  - Neben-, 155
  - Präfixe und Partikeln, 156
  - Schreibung, 488
  - Stamm-, 155
- Akzeptabilität, 6, 7, 12
- Allomorph, 214
- Allophon, 162
- Alphabet
  - deutsch, 475
  - phonetisch, 95
- Alveolar, 97
- Ambiguität, 337
- Anapher, 254
- Angabe, 45, 425
  - Akkusativ-, 442
  - Dativ-, 444
  - präpositional, 424
- Antezedens, 255
- Apostroph, 503
- Approximant, 91
- Artikel
  - definit, 271, 273
  - Flexionsklassen, 271
  - indefinit, 275, 503
  - NP ohne, 359
  - Position, 351
  - possessiv, 275
  - vs. Pronomen, 268
- Artikelfunktion, 269
- Artikelwort, 268, 344, 351
- Artikulationsart, 88
- Artikulator, 88
- Assimilation, 105, 122
- Ast, 337
- Attribut, 351
- Baumdiagramm, 35, 206, 337, 347, 376
- Befragung, 20
- Bewegung, 392, 402

## Index

- Bildungssprache, 50, 52, 54  
Bindestrich, 500  
Bindung, 448  
Bindungstheorie, 449  
Buchstabe, 81  
    konsonantisch, 475  
    vokalisch, 478  
  
Dativ, 198, 262, 442  
    Bewertungs-, 440, 443, 445  
    frei, 425, 443  
    Funktion, 252  
    Nutznießer-, 443  
    Pertinenz-, 443  
Defektivität, 312  
Dehnungsschreibung, 478, 481, 506  
Deixis, 254  
Dekontextualisierung, 51  
Dependenz, 341  
Derivation, 236, 237  
    mit Workklassenwechsel, 240  
    ohne Wortklassenwechsel, 237  
Deutschunterricht, 52  
Diakritikon, 95  
Dialekt, 17, 18  
Diminutiv, 241  
Diphthong, 101  
    Schreibung, 479  
    sekundär, 107, 152  
dritte Konstruktion, 457  
  
Eigename, 263  
    Schreibung, 499  
Einheit, 25  
Einsilbler, 128, 145  
Elativ, 282  
Ellipse, 333  
Empirie, 19  
Endrand  
    Desonorisierung, 105, 113, 116, 475  
Erbwort, 9  
Ereigniszeitpunkt, 289  
Ergänzung, 45, 46, 425  
    Akkusativ-, 442  
    Dativ-, 444  
    fakultativ und obligatorisch, 41  
    Nominativ-, 429  
    PP-, 445  
    prädikativ, 427  
Experienzer, 423  
Experiment, 20  
Extrasilbizität, 137  
    und Flexionssuffixe, 144  
  
Feldermodell, 395  
Filtermethode, 181  
Flexion, 178, 196, 211, 247  
Form und Funktion, 52, 61, 385  
Fremdwort, 9  
Frikativ, 90  
Funktion  
    systemintern und systemintern, 62  
Funktionswort, 344  
Futur, 293  
    Bedeutung, 290  
Futurperfekt, 450  
    Bedeutung, 291  
Fuß, 10, 157  
  
Gaumensegel, 86  
Gebrauchsschreibung, 472, 488, 503  
Gedankenstrich, 508  
Generalisierung, 16  
Genitiv, 262  
    Attributs-, 252  
    Funktion, 252  
    Objekts-, 355  
    postnominal, 353, 355  
    pränominal, 351, 355, 411  
    Subjekts-, 355  
    sächsisch, 504  
Genus, 28, 183, 256, 266  
Glottalplosiv, 96, 115, 158  
Gradierungselement, 360  
Grammatik, 7, 34  
    als Kombinationssystem, 4  
    deskriptiv, 14  
    Ebene, 8

- formbasiert, 5
  - präskriptiv, 14, 59
  - Sprachsystem, 5, 56
  - Unterricht, 53–55, 59, 66
- Grammatik-Werkstatt, 53
- Grammatikalisierung, 243, 496
- Grammatikalität, 7, 12, 325
- Grammatikerfrage, 250, 442
- Graphematik, 9, 80, 83, 470
- Hilfsverb, 300
- homorgan, 90
- Häufigkeit, 11
- Idiosynkrasie, 249
- Imperativ, 309, 430
  - Satz, 405
- Index, 255
- Infinitiv, 31, 512
- Introspektion, 20
- IPA, 95
- Iterierbarkeit, 43
- Kante, 337, 338
- Kasus, 172, 200, 250
  - Bedeutung, 43, 251
  - Funktion, 196
  - Hierarchie, 250
  - oblique, 252
  - strukturell, 252
- Kategorie, 26, 27, 29
- Kehlkopf, 85
- Kern, 9
  - Wortschatz, 9, 146, 474, 489
- Klammer, 508
- Klitikon, 503
- Knoten, 337
  - Mutter–, 338
  - Tochter–, 338
  - Wurzel–, 338
- Kohärenz, 454, 457
  - Schreibung, 512
- Komma, 507
- Komparativ, 283
- Kompetenz, 329
- Komplementierer, 185, 367, 395, 416
- Komplementiererphrase, 367
- Komplementsatz, 355, 387, 398, 414, 430, 512
- Kompositionalität, 4, 222
- Kompositum, 221
  - Ambiguität, 226
  - Determinativ–, 224
  - Fugenelement, 228
  - Pluralfuge, 230
  - Rektions–, 224
  - Schreibung, 500
- Konditionalsatz, 417
- Konditionierung, 214
- Kongruenz, 39
  - Genus–, 276
  - Numerus–, 249, 276
  - Possessor–, 270
  - Subjekt–Verb–, 297, 457
- Konjunktion, 189, 344, 348, 507
- Konnektor, 398
- Konnektorfeld, 398
- Konsonant, 94
  - Schreibung, 475
- Konstituente, 36, 391
  - atomar, 336
  - mittelbar, 36
  - unmittelbar, 36
- Konstituententest, 329
- Kontrast, 113
- Kontrolle, 460
- Konversion, 232, 497
  - im Deutschen, 234
- Koordination, 249, 348
  - Schreibung, 507
- Koordinationstest, 332
- Kopf
  - Komposition, 223
  - Kopf-Merkmal-Prinzip, 343
  - Phrase, 342
- Kopula, 187, 276, 301, 406, 427
  - Satz, 406
- Korpus, 11, 21

## *Index*

- Korreferenz, 255  
Korrelat, 415, 433, 436, 460  
Kurzwort, 245, 502
- Labial, 98  
Laryngal, 96  
Lehnwort, 9, 209  
Lehramt, 59  
Lexem, 214  
Lexikon, 28, 115, 116  
    Regel, 212, 438  
    Unbegrenztheit, 209  
Ligatur, 99  
Lippen, 86  
Liquid, 130, 152  
Lizenzierung, 42  
Luftröhre, 84  
Lunge, 84
- Majuskel, 474, 488, 497, 501  
Markierungsfunktion, 199, 217  
    lexikalisch, 202  
Matrix, 384  
Medium  
    akustisch, 79  
    gestisch, 79  
    schriftlich, 470  
Merkmal, 25, 26, 32, 47  
    Motivation, 33  
    statisch, 208  
Merkmale, 103  
Minimalpaar, 112  
Minuskel, 474  
Mitspieler, 422  
Mittelfeld, 395, 415, 417  
Modifizierer, 361, 364  
Monoflexion, 280  
More, 147  
Morph, 199  
Morphem, 214  
Morphologie, 9, 198  
Mundraum, 85
- Nachfeld, 398, 413, 417
- Nasal, 92  
Nasenhöhle, 86  
Nebensatz, 31, 185, 415, 430  
    Funktion, 387  
    Schreibung, 512  
Neutralisierung, 114  
Nomen, 182, 237  
    vs. Substantiv, 352  
Nominalisierung, 354  
Nominalphrase, 247, 351  
Nominativ, 251, 429, 432  
Numerus, 29, 172, 181, 200, 266  
    Nomen, 248  
    Verb, 287, 304
- Oberfeldumstellung, 453, 454  
Objekt, 197  
    direkt, 442  
    indirekt, 443  
    Infinitiv, 460  
    präpositional, 445  
    Satz, 414  
Obstruent, 89, 94  
Obstruktion, 87  
Orthographie, 80, 472
- Palatal, 97  
Palatoalveolar, 97  
Paradigma, 31, 172, 176, 177  
    Genus-, 33  
    Numerus-, 33  
Parataxe und Hypotaxe, 63, 385  
Parenthese, 508  
Partikel, 186, 344  
Passiv, 298, 430  
    als Valenzänderung, 438, 440  
    bekommen-, 440  
    unpersönlich, 437  
    werden-, 436, 438  
Perfekt, 293  
    Doppel-, 451  
    Semantik, 451  
Performanz, 329  
Peripherie, 9

- Person
  - Nomen, 253
  - Verb, 287, 304
- Phon, 161
- Phonem, 161, 162
- Phonetik, 80
- Phonologie, 9, 116
- phonologischer Prozess, 115
- Phonotaktik, 124
- Phrase, 340
- Phrasenschema, 347
- Plosiv, 89
- Pluraletantum, 249
- Positiv, 283
- Postposition, 364
- Produktivität, 222
- Pronomen, 184
  - anaphorisch, 254
  - definit, 271
  - deiktisch, 254
  - expletiv, 156, 435
  - flektierend, 271
  - Flexion, 272
  - Flexionsklassen, 271
  - nicht-flektierend, 271
  - Personal-, 253, 271
  - positional, 435, 436
  - possessiv, 270
  - reflexiv, 448
  - vs. Artikel, 268
- Pronominaladverb, 194
- Pronominalfunktion, 269
- Pronominalisierungstest, 330
- Prosodie, 152
- Prädikat, 425
  - resultativ, 427
- Prädikativ, 428
- Prädikatsnomen, 427
- Präfix, 206
- Präposition, 184
  - flektierbar, 365
  - Wechsel-, 198
- Präpositionalobjekt, 445
- Präpositionalphrase, 364
- Präsens, 293, 306
  - Bedeutung, 289
- Präsensperfekt, 450
- Präteritalpräsens, 311
- Präteritum, 293, 306
  - Bedeutung, 290
- Präteritumsperfekt, 293, 450
  - Bedeutung, 291
- Punkt, 509
- r-Vokalisierung, 107
  - Schreibung, 475
- Rachen, 85
- Rectum, 38
- Referenzzeitpunkt, 291
- Regel, 15
- Regens, 38
- Regularität, 3, 5, 15
- Rektion, 38, 46
- Rekursion, 226, 227, 373
  - in der Morphologie, 228
  - in der Syntax, 328
- Relation, 37
  - syntaktisch, 37
- Relativadverb, 411
- Relativphrase, 409
- Relativsatz, 351, 388, 397, 398, 409
  - Form und Funktion, 63
  - frei, 412
- Rolle, 44, 422, 424, 458
- Rückbildung, 242
- Satz, 383
  - Echofrage, 396
  - Entscheidungsfrage-, 404
  - Frage-, 396
  - eingebettet, 397
  - graphematisch, 510
  - Koordination, 509
  - Schreibung, 508
  - unabhängig, 386
  - Verb-Erst-, 368, 397, 404, 417
  - Verb-Letzt-, 368, 397
  - Verb-Zweit-, 368, 397, 402

## *Index*

- w-Frage-, 17, 396, 399
- Satzglied, 250, 335, 426
- Satzklammer, 395
- Satzäquivalent, 188
- Schreibprinzip
  - Konstanz, 505
  - phonologisch, 478
  - Spatienschreibung, 495
- Schriftsprache, 50, 51
- Schwa, 101
  - Tilgung, 260, 262, 307
- Schärfungsschreibung, 478, 480, 483
- Scrambling, 372
- Segment, 83, 111
- Silbe, 124, 126
  - Ambisyllabizität, 148
  - Anfangsrand, 127, 148
    - komplex, 138, 140
  - Endrand, 127, 148
    - komplex, 140, 145
  - extrametrisch, 157
  - Gelenk, 148
    - Endrand-Desonorisierung, 150
  - geschlossen, 146
  - Gewicht, 147, 482
  - Grenze, 126, 148, 151, 482, 483, 487
  - Kern, 127
  - Klatschmethode, 125
  - offen, 146
  - Rand, 138
  - Reim, 127
  - Schreibung, 481
  - Silbifizierung, 145
- Simplex, 146, 481
- Singularetantum, 249
- Sonorant, 94
- Sonorität, 133, 134
  - Hierarchie, 133
- Spatium, 495, 501
- Sprachbetrachtung, 51, 54, 57
- Sprache, 3
- Spracherwerb, 50, 57
- Sprechzeitpunkt, 289
- Spur, 393, 402, 415
- Stamm, 202
- Stammkonversion, 232
- Standarddeutsch, 15, 18, 20, 22
- Status, 297, 308, 373, 453
- Stimmbänder, 85
- Stimmhaftigkeit, 81, 88
- Stimmlippen, 85
- Stimmtton, 85
- Stoffsubstantiv, 359
- Struktur, 35
- Strukturbedingung, 115
- Subjekt, 197, 426, 429, 430, 458
  - Infinitiv, 460
  - Satz, 414
- Substantiv, 33, 176, 183, 240
  - Großschreibung, 498
  - Kasusflexion, 262
  - Numerusflexion, 259
  - Plural, 259
  - s-Flexion, 502
  - schwach, 10, 264
  - Stärke, 258, 264
  - Subklassen, 258, 266
- Substantivierung, 497
- Suffix, 206
- Superlativ, 283
- Suppletivität, 314
- Symbolsystem, 3
- Synkretismus, 34
- Syntagma, 32, 172
- Syntax, 9, 325
- Tempus, 182, 289
  - analytisch, 372, 449
  - einfach, 288, 289
  - Folge, 292
  - komplex, 292
  - synthetisch vs. analytisch, 293
- Token, 11
- Transkription, 95, 104
- Transparenz, 223
- Typ, 11



- Umlaut, 203
  - Schreibung, 506
- Univerbierung, 242, 496, 498
- Uvular, 96
- Valenz, 40, 47, 184, 341, 424, 437, 440, 444
  - Adjektiv, 277
  - Substantiv, 354
  - Verb, 369
- Variation, 18, 20
- Velar, 97
- Verb, 176, 182, 238, 240
  - ditransitiv, 47
  - Experiencer-, 434, 436
  - Finithheit, 182, 296
  - Flexion
    - finit, 307
    - Imperativ, 310
    - infinit, 308
    - unregelmäßig, 313
  - Flexionsklassen, 10, 300
  - Futur, 449
    - gemischt, 313
  - Halbmodal-, 459
  - Hilfs-, 449
  - Indikativ, 303, 304
  - Infinitheit, 296
  - Infinitiv, 308, 454
    - Ersatz-, 453, 454
    - zu-, 459
  - intransitiv, 47, 438
  - Konjunktiv, 306
    - Flexion, 305
    - Form vs. Funktion, 305
  - Kontroll-, 459
  - Modal-, 301, 457, 458
    - Flexion, 10, 311
  - Partikel-, 406
  - Partizip, 308, 454
  - Perfekt, 449
  - Person-Numerus-Suffixe, 304
  - Präfix- vs. Partikel-, 309
  - Präsens, 303, 304
  - Präteritum, 303, 304
    - schwach, 303, 306
    - stark, 304, 306
  - Status, 449, 455, 457
  - Stärke, 302, 313
  - transitiv, 47, 437
  - unakkusativ, 438
  - unergativ, 438, 440
  - Vokalstufe, 302
  - Voll-, 300
  - Wetter-, 434, 436
- Verbkomplex, 373, 391, 406, 454
- Verbphrase, 370, 391, 455
- Vergleichselement, 284
- Verteilung, 111, 112, 179
  - komplementär, 113
- Vokal, 92, 99
  - Gespanntheit, 117, 147, 478, 481
  - Höhe, 99
  - Lage, 99
  - Länge, 81, 117, 481
  - Rundung, 99
  - Schreibung, 478
- Vokaltrapez, 100, 108, 119, 203
- Vokativ, 310
- Vorfeld, 17, 186, 187, 395
- Vorfeldtest, 331
- Wackernagel-Position, 445
- Wert, 25
- Wort, 28, 169, 200
  - Bedeutung, 200
  - flektierbar, 29, 181
  - graphematisch, 495
  - lexikalisch, 173
  - phonologisch, 145, 160
  - prosodisch, 160
  - Stamm, 233
  - syntaktisch, 173
- Wortbildung, 178, 210
  - Komparation als -, 283
- Wortformenkonversion, 232

## *Index*

Wortklasse, 29, 208, 232, 237

    morphologisch, 177

    Schreibung, 496

    semantisch, 174

Wortzeichen, 501

Zahndamm, 86

Zeichen

    syntaktisch, 508

    Wort-, 501

Zirkumfix, 206

zugrundeliegende Form, 115, 152

Zunge, 86

Zweisilbler, 145

Zwerchfell, 84

Zähne, 86


Zäpfchen, 86



# Did you like this book?

This book was brought to you for free

Please help us in providing free access to linguistic research worldwide. Visit <http://www.langsci-press.org/donate> to provide financial support or register as a community proofreader or typesetter at <http://www.langsci-press.org/register>.





# Einführung in die grammatische Beschreibung des Deutschen

*Einführung in die grammatische Beschreibung des Deutschen* ist eine Einführung in die Grammatik des gegenwärtigen Deutschen in den Bereichen Phonetik, Phonologie, Morphologie, Syntax und Graphematik. Das Buch ist für alle geeignet, die sich für die Grammatik des Deutschen interessieren, vor allem aber für Studierende der Germanistik bzw. Deutschen Philologie, insbesondere auch für Lehramtsstudierende. Im Vordergrund steht die Vermittlung grammatischer Erkenntnisprozesse und Argumentationsweisen auf Basis konkreten sprachlichen Materials. Es wird kein spezielles theoretisches Modell angenommen, aber alle, die das Buch gelesen haben, sollten in der Lage sein, sowohl deskriptiv ausgerichtete Forschungsartikel als auch theorienahe Einführungen lesen zu können. Das Buch enthält zahlreiche Übungsaufgaben, die im Anhang gelöst werden.

Die vierte Auflage behebt kleinere Fehler und Ungereimtheiten und enthält kleinere Überarbeitungen.

**Roland Schäfer** ist Germanist und Linguist. Er hat an der Philipps-Universität Marburg studiert und war wissenschaftlicher Mitarbeiter an der Georg-August Universität Göttingen und der Freien Universität Berlin. Er hat Professuren in Göttingen (2011/2012) und an der Freien Universität Berlin (2016 und seit 2018) vertreten. Nach seiner Promotion in Göttingen im Jahr 2008 hat er 2018 eine Habilitationsschrift zum Thema *Probabilistic German Morphosyntax* (eine Analyse von sogenannten *Zweifelsfällen* im Rahmen der probabilistischen Grammatik) vorgelegt, auf Basis derer die Humboldt-Universität zu Berlin sein Habilitationsverfahren zur Erlangung der *Venia legendi* für germanistische und allgemeine Sprachwissenschaft eröffnet hat. Seine aktuellen Forschungsschwerpunkte sind die probabilistische Morphosyntax und Graphematik des Deutschen, empirische und statistische Verfahren, Fachdidaktik und Lehramtsausbildung sowie die Korpuserstellung. Von 2015 bis 2018 leitete er erfolgreich das selber eingeworbene DFG-Projekt *Linguistische Web-Charakterisierung und Webkorpuserstellung* an der Freien Universität Berlin.

